第139回 国税庁統計年報

平成25年度版

The 139th

National Tax Agency Annual Statistics Report

FY2013

国 税 庁 National Tax Agency

	目	次		Contents	
国税庁	の統計調査の概要	要		utline of National Tax Agency	
			St	atistical Survey	1
			2 N	otes on Use of Annual Statistics Report	3
平成25	5年度統計調査結	果の概要	6 O	utline of Results of Statistical Survey	
			fo	r FY2013	6
			6 1	Tax and Stamp revenues	
	1/2/1/3/200		8 2	Self-assessment income tax ·····	
	1001114 00		10 3	Withholding income tax ·····	
	,		12 4	Corporation tax ·····	
				Inheritance tax ·····	
6 贈			15 6	Gift tax ·····	
7 消	, , , , , , , , , , , , , , , , , , ,		17 7	Consumption tax	
8 酒		•••••		Liquor tax ·····	
		J税		Tobacco tax and special tobacco surtax	
10 揮系	ě油税及び地方揮発油	1税	19 10	Gasoline tax and local gasoline tax	
11 航空	E機燃料税		19 11	Aviation fuel tax	19
	-		20 12	Liquefied petroleum gas tax	20
13 石油	由石炭税		20 13	Petroleum and coal tax	
			21 14	Stamp tax ·····	21
15 電源	原開発促進税		21 15	Promotion of power-resources development tax	21
16 国利	税 徴 収		22 16	Collection of national tax	22
17 国利	税 滞 納		23 17	Delinquency of national tax	23
18 不朋	B審査・訴訟事件 ··		24 18	Administrative review / Litigation case	24
19 直接	接国税犯則事件 (査察	等事件)	25 19	Direct national tax crime (criminal investigation)	25
		一覧 期間と調査時点	32 S t	st of items of major statistical tablesubjects and periods covered by the survey r major statistical tables	26 32
	(統	計表)		(Statistical tables)	
第I編	。 総 括 編		Pa	art I Overview	
1 4/2	+≠			Overalland	
1 総	括		1	Overview	
1 - 1	租税及び印紙収入			- 1 Tax and Stamp Revenues	
(1)	租税及び印紙収入決	☆ 算額調べ	34	(1) Survey of the Amount settled of Tax and Stamp	
(2)	边管類 (一郎今卦公) の累年比較	36	Revenues	34
(4)	次异似(一	7) 炒糸牛比較	30	(2) Yearly Comparison of Amount settled (for General Account Revenue)	36
(3)	国税収入構成(直接	孫税・間接税等)の累年比較	38	(3) Yearly Conparison of Composition of National Tax	
(4)	国税収入構成(直接	税・間接税等)の国際比較	38	Revenue (Direct tax, Indirect tax)	
(5)	歳出及び歳入に対す	る租税収入の累年比較	39	National Revenue (Direct tax, Indirect tax)	
(0)	<u> 塩田豆ベルキュラーエー</u>	7年4月1日10日11日	20	Annual Revenue and Expenditure	39
(6)	咸出及び蔵人に対す	る租税収入の国際比較	39	(6) International Comparison of Ratio of Tax Revenue to Annual Revenue and Expenditure	39

1 - 2	国民所得に対する租税負担率	1 -	- 2	Ratio of Tax Burden to National Income	
(1)	租税負担率の累年比較	40	(1)	Yearly Comparison of Ratio of Tax Burden	40
(2)	租税負担率の国際比較	40	(2)	International Comparison of Ratio of Tax Burden	40
1 - 3	国税庁機構図	42 1 -	- 3	Organization Chart of National Tax Agency	44
1 - 4	管 区 表	1 -	- 4	Table of District under Jurisdiction	
(1)	都道府県別面積、人口、税務署数等	46	(1)	Area, Population, and Number of Taxation offices by prefecture	4.0
(2)	国税局の管轄区域	47	(2)	District under Jurisdiction of Regional Taxation Bureau	
第Ⅱ編	直接国税編	PA	٩RT	II Direct National Tax	
2 申	告所得税	2	Se	If-assessment Income Tax	
	売計表を見る方のために			the people who use the statistical table	
	利用上の注意		1 [Notes on use ·····	50
2)	人員の集計方法について	50	2 A	Aggregation of number of taxpayers	50
3 ₽	申告所得税の税率等(課税所得金額又は課税退職所得		3 F	Rate of self-assessed income tax to taxable income	
Ś	金額に対して) (平成25年分)	52	or	taxable retirement income (for 2013)	52
4	申告所得税の主な諸控除等(平成25年分)	52		Principal deductions under self-assessed income	
			ta	x (for 2013) ·····	
(1)	所 得 控 除		(1)	Exemption and deduction from income	
(2)	税 額 控 除		(2)	Tax credit ·····	54
5 =	平成25年分申告所得税の青色申告の主な特典	57		Principal benefits of blue returns for self-	
				assessment income tax in 2013	57
2 - 1	課税状況		- 1	Statistics of Taxation	
(1)	申告及び処理の状況		(1)	Statistics of filing returns and cases processed	
(2)	既往年分の課税状況		(2)	Statistics of taxation in preceding years	
(3)	免除状况		(3)	Statistics of exemption	
(4)	都道府県別の課税状況	66	(4)	Statistics of taxation by prefecture	66
2 - 2	所得階級別人員		- 2	Number of Income earners by Income Range	
(1)	所得階級別人員		(1)	Number of income earners by income range	
(2)	青色申告者		(2)	Income earners filing blue returns ·····	
(3)	都道府県別の人員		(3)	Income earners by prefecture	78
2 - 3	所得種類別人員、所得金額	2 -	- 3	Number of income earners by Income Type, and Amount of Income	
(1)	所得種類別內訳	114	(1)		114
(2)	所得種類別人員、所得金額の累年比較		(2)	Yearly comparison of numbers of income earners by	
			i	ncome type and amount of income	116
(3)	都道府県別の人員、所得金額	122	(3)	Number of income earners and amount of income by prefecture	122
(4)	所得種類別(業種別)人員、所得金額	140		Number of income earners and amount of income by	
(-/	77117 1239000 (1812100) 7 9 7 7 7 11 7 2 8 7			ncome type(business type)	140
2 - 4	申告所得税標本調査結果(抜粋)	2 -	- 4	Results of Sample Survey for Self-assessment Income [ax (excerpt)]	
由告記	所得税標本調査の説明	176 F		anation of Sample Survey for Self-assessment Income	
ı 11.	NITA DEMINITURE A MENT		-лрік Гах	anation of Sample Salvey for Sen-assessment income	176
(1)	総 括 表		(1)	Overview	
(2)	所得種類別表		(2)	Table by income type	
(3)	所得控除表		(3)	Table for income deductions	
(4)	税額控除表		(4)	Table for tax credits	
(5)	源泉徵収税額表		(5)	Table for amount of withholding income tax	
(6)	事 従 者 表		(6)	Table for family employee	
(0)	寸 凡 口 扒	100	(0)	rable for fairing employee	100

3	源泉所得税	3 W	ithholding Inc
*	統計表を見る方のために	For	the people who u
1	利用上の注意	1	Notes on use
2	源泉徵収税率(平成25年分)	2	Withholding inco
(1) 利子所得(源泉分離)	(1)	Interest income
(2	2) 配当所得191	(2)	Dividend incom
(;)	3) 割引債の償還差益(源泉分離)191	(3)	Profit from red
			taxation at sour
(4	4) 源泉徴収選択口座内配当等191	(4)	Dividends, etc.
(!	5) 特定口座内保管上場株式等の譲渡所得等 191	(5)	Capital gains o
			account , etc. ··
(6	3) 給与所得191	(6)	Employment in
(7) 退職所得	(7)	Retirement inc
3)	8) 報酬・料金等	(8)	Remuneration,
3 —	1 課税状況	3 - 1	Statistics of Ta
(1) 課税状況	(1)	Statistics of tax
(2	2) 加算税の状況	(2)	Statistics of add
(;)	3) 源泉徴収義務者数193	(3)	Number of with
(4	1) 利子所得等の課税状況	(4)	Statistics of tax
(!	5) 配当所得の課税状況	(5)	Statistics of tax
(6		(6)	Statistics of tax
			from listed share:
(7	7) 給与所得、退職所得の課税状況 196	(7)	Statistics of tax
			retirement incom
(8	8) 給与所得、退職所得の課税状況の累年比較 197	(8)	Yearly compari
			employment inco
(9		(9)	Statistics of tax
(10		(10)	Statistics of tax
(1)		(11)	Breakdown of st
3 —	2 民間給与実態統計調査結果(抜粋)	3 - 2	Results of the S
			for Salary in the
民	間給与実態統計調査の説明	-	anation of the Sta
		1	in the Private Se
(]	1) 源泉徵収義務者数、給与所得者数201	(1)	Number of with
(4	2) 給与額の累年比較	(0)	income earners
	2) 給与額の累年比較		Yearly compari Breakdown of r
(,	5) 柏子陌极加少和子川侍有数、柏子镇 203		earners and amou
(2	4) 国税局別の給与所得者数、給与額	(4)	
		(- /	earners and amou
			Bureaus
(!	5) 給与所得者数、給与総額及び税額の累年比較 205	(5)	Yearly compari
			income earners, t
(amount of tax
(6	6) 給与階級別の給与所得者数、給与総額及び税額 … 206	(6)	
			earners, total am by range of salary
4	法人税	4 C	orporation Tax
*	統計表を見る方のために	For	the people who u
1	利用上の注意 208	1	Notes on use
2	用語の説明	2	Terminology
(1) 法人の種類及び課税の範囲208	(1)	Types of corpor
(2	2) 事業年度	(2)	Fiscal year
(;	3) 資本金の額	(3)	Capital ······

J		vithinolating fricome rax	
	For	the people who use the statistical tables	
	1	Notes on use ·····	192
	2	Withholding income tax rate (for 2013)	
	(1)	, 1	
	(2)	Dividend income	192
	(3)	Profit from redemption of discount bond (separate	
		taxation at source)	192
	(4)	Dividends, etc. in withholding selection account	192
	(5)	Capital gains of listed stocks held in a special	
		account, etc. ·····	192
	(6)	Employment income	192
	(7)	Retirement income	192
	(8)	Remuneration,fee,etc.	192
3	- 1	Statistics of Taxation	
	(1)	Statistics of taxation	193
	(2)	Statistics of additional tax	193
	(3)	Number of withholding agents	193
	(4)		
	(5)	Statistics of taxation on dividends	194
	(6)	Statistics of taxation on capital gains, etc.,	
		from listed shares, etc., kept in special accounts	196
	(7)	Statistics of taxation on employment income and	
		retirement income, etc.	196
	(8)	Yearly comparison of statistics of taxation on	
		employment income and retirement income, etc. $ \cdots $	197
	(9)	Statistics of taxation on remuneration/fee, etc	197
	(10)	Statistics of taxation on non-residents, etc	198
	(11)	Breakdown of statistics of taxation by prefecture	199
3	- 2	Results of the Statistical Survey of Actual Status	
		for Salary in the Private Sector (excerpt)	
		lanation of the Statistical Survey of Actual Status for	
Sa		in the Private Sector	200
	(1)	3 3 1 3	001
	(0)		
	(2) (3)	3	202
	(3)	earners and amount of salary by range of salary	203
	(4)		200
	(- /	earners and amount of pay by Regional Taxation	
		Bureaus	204
	(5)	Yearly comparison of number of employment	
		income earners, total amount of pay and	
	(0)	amount of tax	205
	(6)	1 3	
		earners, total amount of pay and amount of tax by range of salary	206
4		orporation Tax	
	For	the people who use the statistical tables	
	1	Notes on use ····	211
	2	Terminology	
	(1)	51 1 5	
	(2)	,	
	(3)	Capital ·····	211

(.)	5人税の税率	
(1)	各事業年度の所得及び清算所得に対する税率	209
(2)	退職年金等積立金に対する税率	209
(3)	特定信託の各計算期間の所得に対する税率	209
(4)	同族会社及び同族特定信託の留保金に対する 特別税率・・・・・・・・・・・・・・・・・・・・・・・・・・・・・・・・・・・・	209
(5)	各連結事業年度の連結所得に対する税率	
(6)	連結同族会社の連結留保金に対する特別税率	210
4 - 1	課税状況	
(1)	現事業年度分の課税状況	214
(2)	既往事業年度分の課税状況	214
(3)	法人数等の状況	215
(4)	加算税の状況	215
(5)	都道府県別の課税状況	216
(6)	都道府県別の法人数、所得金額	218
4 - 2	法 人 数	
(1)	決算期別の普通法人数	220
(2)	業種別の普通法人数	222
(3)	都道府県別の普通法人数	226
(4)	所得階級・業種別の普通法人数	228
4 - 3	会社標本調査結果(抜粋)	
会社標	票本調査の説明	233
(1)	総 括 表	235
(0)		
(2)	利益及び欠損の状況	236
(3)	利益及び欠損の状況 営業収入金額及び所得率	
(3)	営業収入金額及び所得率	237
		237 238
(3) (4) (5)	営業収入金額及び所得率 益 金 処 分	237 238
(3) (4) (5)	営業収入金額及び所得率	237238239240
(3) (4) (5) (6) (7)	営業収入金額及び所得率 益 金 処 分 交際費等、寄附金、引当金、減価償却費 所得階級別法人数	237 238 239 240 242
(3) (4) (5) (6) (7) (8)	営業収入金額及び所得率 益 金 処 分 交際費等、寄附金、引当金、減価償却費 所得階級別法人数 資本金階級別の同非別、青白別、組織区分別法人数・ 業種別、資本金階級別法人数・ 続 税	237 238 239 240 242
(3) (4) (5) (6) (7) (8) 5 相 ※ 彩	営業収入金額及び所得率 益 金 処 分 交際費等、寄附金、引当金、減価償却費 所得階級別法人数 資本金階級別の同非別、青白別、組織区分別法人数・ 業種別、資本金階級別法人数 続 税 記計表を見る方のために	237 238 239 240 242 243
(3) (4) (5) (6) (7) (8) 5 相 ※ 新 1 系	営業収入金額及び所得率 益 金 処 分 交際費等、寄附金、引当金、減価償却費 所得階級別法人数 資本金階級別の同非別、青白別、組織区分別法人数・ 業種別、資本金階級別法人数 続 税 ご計表を見る方のために 川用上の注意	237 238 239 240 242 243
(3) (4) (5) (6) (7) (8) 5 相 ※ 新 1 系	営業収入金額及び所得率 益 金 処 分 交際費等、寄附金、引当金、減価償却費 所得階級別法人数 資本金階級別の同非別、青白別、組織区分別法人数・ 業種別、資本金階級別法人数 続 税 計表を見る方のために 川用上の注意 引語の説明	237 238 239 240 242 243
(3) (4) (5) (6) (7) (8) 5 相 ※ 新 2 月 (1)	営業収入金額及び所得率 益 金 処 分 交際費等、寄附金、引当金、減価償却費 所得階級別法人数 資本金階級別の同非別、青白別、組織区分別法人数・ 業種別、資本金階級別法人数 続 税 記計表を見る方のために 引用上の注意 引語の説明 相続時精算課税適用財産価額	237 238 239 240 242 243 244
(3) (4) (5) (6) (7) (8) 5 相 ※	営業収入金額及び所得率 益 金 処 分 交際費等、寄附金、引当金、減価償却費 所得階級別法人数 資本金階級別の同非別、青白別、組織区分別法人数・ 業種別、資本金階級別法人数 続 税 記計表を見る方のために 別用上の注意 別語の説明 相続時精算課税適用財産価額 暦年課税分贈与財産価額	237 238 239 240 242 243 244 244
(3) (4) (5) (6) (7) (8) 5 相 ※ 系 2 月 (1) (2) (3)	営業収入金額及び所得率 益 金 処 分 交際費等、寄附金、引当金、減価償却費 所得階級別法人数 資本金階級別の同非別、青白別、組織区分別法人数・ 業種別、資本金階級別法人数 続 税 記計表を見る方のために 引用上の注意 引語の説明 相続時精算課税適用財産価額	237 238 239 240 242 243 244 244 244 244

	3 Tax rates of corporation tax	
	(1) Tax rates on income for each accounting period	
	and liquidation income	212
	(2) Tax rates on retirement pension fund, etc	212
	(3) Tax rates on earning of each accounting period of	
	specific trusts	212
	(4) Special tax rate applied to family business or family special trust retained earnings	010
	special trust retained earnings	212
	consolidated accounting period	213
	(6) Special tax rate applied to group family	
		213
4 -	- 1 Statistics of Taxation	
	(1) Statistics of taxation for the current accounting	
	P. S. C. S.	214
	(2) Statistics of taxation for preceding accounting	
	In the second se	214
	(-)	215
	(4) Statistics of additional tax	
		216
	(6) Breakdown of the number of corporations and	0.1.0
		218
4 -	- 2 Number of Corporations	
	(1) Number of ordinary corporations by settlement term	990
	3 1	
	(3) Number of ordinary corporations by prefecture	226
	(4) Number of ordinary corporations by income	
	value rank and industry type	228
	- 3 Results of the Corporation Sample Survey (excerpt)	
E	Explanation of the Corporation Sample Survey	
	(1) Overview	
	(2) Statistics of profit and loss	236
	(3) Amount of operating revenue and income ratio	
	(4) Disposition of profit	238
	(5) Entertainment and social expenses, etc., Donation,	
	Reserve fund, and Depreciation cost	
	(6) Number of corporations by income range	240
	(7) Number of corporations by capital range, and by classification of family-/non family corporation, by	
	classification of blue/white return, and by organization	
	type	242
	(8) Number of corporations by business type and by	
	capital range	243
5	Inheritance Tax	
_	For the people who use the statistical tables	
	1 Notes on use	245
	2 Terminology	410
	Donated property value (Taxation system for	
	settlement at time of inheritance)	945
	(2) Donated property value (calendar-year taxation) ··· (3) 20% additional tax ···································	
		Z45
	(4) Tax Payment Postponement Amounts for	
	Farmlands, etc.	245

(5)	株式等納税猶予額 244	(5) Tax paym
(c)	山林等納税猶予額	Stocks, etc.
(6)	山林等納税猶予額 244	(6) Tax paym Mountains a
3 ‡	目続税の税率等	3 Tax rate of i
	目続税の主な諸控除	4 Major deduc
(1)	遺産に係る基礎控除	(1) Basic exer
(2)	税 額 控 除	(2) Tax credit
(3)	相続時精算課税分贈与税額控除	(3) Amount o
(0)	Hallon All Denking to the Hallon All Denking	for settle
5 - 1	課税状況	5-1 Statistics
(1)	課税状況	(1) Statistics
(2)	課税状況の累年比較 247	(2) Yearly cor
(3)	国税局別の課税状況 247	(3) Statistics
(4)	申告及び処理の状況	(4) Statistics
(5)	加算税の状況	(5) Statistics
5 - 2	課税価格階級別	5-2 Breakdow
(1)	人員、課税価格、税額 249	(1) Number of
		of tax ······
(2)	法定相続人員別の被相続人数 249	(2) Number of
(3)	国税局別被相続人の数 250	(3) Number of
5 - 3	相続財産種類別	5-3 Breakdow
被木	目続人数、取得財産価額 251	Number o
		acquired ····
6 贈	与 税	6 Gift Tax
※ *	売計表を見る方のために	For the people v
1 禾	1用上の注意	1 Notes on us
2 月	目語の説明	2 Terminology
(1)	農地等納税猶予額 252	(1) Amount o
		land, etc
(2)	株式等納税猶予額	(2) Amount o
(3)	住宅取得等資金の非課税制度 252	(3) Tax exem
	to Laboratoria de la companya de la	by fund don
(4)	教育資金の非課税制度252	(4) Tax exem
	曽 与税の税率等	3 Tax rate of (
(1)	暦年課税 252	(1) Calendar-
(2)	相続時精算課税	(2) Taxation Sy
	着与税の主な諸控除 - 17/18/14 1/2020	4 Major deduc
(1)	配偶者控除 252 基 礎 控 除 252	(1) Exemptio
(2)		(2) Basic exer
(3)	相続時精算課税に係る特別控除252	(3) Speicial e
G 1	課税状況	at time o
6-1 (1)	課税状況254	6-1 Statistics (1) Statistics
(2)	課税状況の累年比較	(2) Yearly cor
(3)	申告及び処理の状況	(3) Statistics
(4)	国税局別の課税状況	(4) Statistics
(5)	加算税の状況	(5) Statistics
6 - 2	贈与財産価額階級別	6 – 2 Breakdow
(1)	人員、取得財産価額、税額 ·············· 257	(1) Number of
(1/	AND AND TALLANDER WATER	Amount of t
(2)	国税局別の人員 257	(2) Number
	贈与財産種類別	6 – 3 Breakdow
		Number of de
~^		1

	(5)	Tax payment Postponement Amounts for	
		Stocks, etc.	245
	(6)	1 3 1	
		Mountains and Forests	
	3	Tax rate of inheritance Tax, etc. ·····	245
	4	Major deductions for inheritance tax	
	(1)	· · ·	
	(2)		245
	(3)	3 (
		for settlement at time of inheritance)	245
5 -	- 1		
	(1)		
	(2)	3 1	
	(3)	3 0	
	(4)	9	
_	(5)		248
Ъ.	-2		
	(1)	•	0.40
	(0)		
	(2) (3)	3	
Б.	(3) - 3	3 0	250
J	J	Number of ancestors, and Value of properties	
		acquired	251
6	G	Sift Tax	201
		the people who use the statistical tables	
	1	Notes on use	253
	2	Terminology	200
	(1)	03	
	(-/		
		1 1 1 3	253
	(2)	land, etc.····	
	(2) (3)	land, etc Amount of postponed tax payment for stocks, etc	
		Amount of postponed tax payment for stocks, etc Tax exemptions for the acquisition of a residence	253
	(3)	Amount of postponed tax payment for stocks, etc Tax exemptions for the acquisition of a residence by fund donation	253
	(3)(4)	Amount of postponed tax payment for stocks, etc Tax exemptions for the acquisition of a residence by fund donation	253 253
	(3) (4) 3	land, etc. Amount of postponed tax payment for stocks, etc. Tax exemptions for the acquisition of a residence by fund donation Tax exemption system for educational funds	253253253
	(3) (4) 3	land, etc	253253253253
	(3) (4) 3 (1)	Iand, etc. Amount of postponed tax payment for stocks, etc. Tax exemptions for the acquisition of a residence by fund donation Tax exemption system for educational funds Tax rate of gift tax, etc. Calendar-Year Taxation	253253253253
	(3) (4) 3 (1) (2)	land, etc	253253253253253
	(3) (4) 3 (1) (2) 4	land, etc	253253253253253253
	(3) (4) 3 (1) (2) 4 (1)	land, etc	253253253253253253
	(3) (4) 3 (1) (2) 4 (1) (2)	land, etc	253253253253253253253253
	(3) (4) 3 (1) (2) 4 (1) (2)	land, etc. Amount of postponed tax payment for stocks, etc. Tax exemptions for the acquisition of a residence by fund donation Tax exemption system for educational funds Tax rate of gift tax, etc. Calendar-Year Taxation Taxation System for Settlement at Time of Inheritance Major deductions for gift tax Exemption for spouse Basic exemption Speicial exemption (taxation system for settlement at time of inheritance)	253253253253253253253253
	(3) (4) 3 (1) (2) 4 (1) (2) (3)	land, etc	253 253 253 253 253 253 253 253
	(3) (4) 3 (1) (2) 4 (1) (2) (3) -1	land, etc	253 253 253 253 253 253 253 253 253
	(3) (4) 3 (1) (2) 4 (1) (2) (3) (-1)	land, etc	253 253 253 253 253 253 253 253 253 253
	(3) (4) 3 (1) (2) 4 (1) (2) (3) -1 (1) (2)	land, etc	253 253 253 253 253 253 253 253 254 255 255
	(3) (4) (3) (4) (3) (1) (2) (4) (1) (2) (3) (1) (1) (2) (3)	land, etc. Amount of postponed tax payment for stocks, etc. Tax exemptions for the acquisition of a residence by fund donation Tax exemption system for educational funds Tax rate of gift tax, etc. Calendar-Year Taxation Taxation System for Settlement at Time of Inheritance Major deductions for gift tax Exemption for spouse Basic exemption Speicial exemption (taxation system for settlement at time of inheritance) Statistics of Taxation Statistics of taxation Yearly comparison of statistics of taxation Statistics of filing returns and cases processed Statistics of taxation by Regional Taxation Bureaus	253 253 253 253 253 253 253 253 254 255 255 256
6 -	(3) (4) 3 (1) (2) 4 (1) (2) (3) (1) (2) (3) (4)	land, etc. Amount of postponed tax payment for stocks, etc. Tax exemptions for the acquisition of a residence by fund donation Tax exemption system for educational funds Tax rate of gift tax, etc. Calendar-Year Taxation Taxation System for Settlement at Time of Inheritance Major deductions for gift tax Exemption for spouse Basic exemption Speicial exemption (taxation system for settlement at time of inheritance) Statistics of Taxation Statistics of taxation Yearly comparison of statistics of taxation Statistics of filing returns and cases processed Statistics of additional tax	253 253 253 253 253 253 253 253 254 255 255 256
6 -	(3) (4) 3 (1) (2) 4 (1) (2) (3) (1) (2) (3) (4) (5)	land, etc	253 253 253 253 253 253 253 253 255 255
6 -	(3) (4) 3 (1) (2) 4 (1) (2) (3) (1) (2) (3) (4) (5) (-2)	land, etc	253 253 253 253 253 253 253 253 255 255
6 -	(3) (4) 3 (1) (2) 4 (1) (2) (3) (1) (2) (3) (4) (5) (-2)	land, etc. Amount of postponed tax payment for stocks, etc. Tax exemptions for the acquisition of a residence by fund donation Tax exemption system for educational funds Tax rate of gift tax, etc. Calendar-Year Taxation Taxation System for Settlement at Time of Inheritance Major deductions for gift tax Exemption for spouse Basic exemption Speicial exemption (taxation system for settlement at time of inheritance) Statistics of Taxation Statistics of taxation Yearly comparison of statistics of taxation Statistics of filing returns and cases processed Statistics of taxation by Regional Taxation Bureaus Statistics of additional tax Breakdown of Donated Property by Value Range Number of persons, Value of properties acquired, Amount of tax	253 253 253 253 253 253 253 253 255 255
6 -	(3) (4) 3 (1) (2) 4 (1) (2) (3) (1) (2) (3) (4) (5) (2) (1)	land, etc. Amount of postponed tax payment for stocks, etc. Tax exemptions for the acquisition of a residence by fund donation Tax exemption system for educational funds Tax rate of gift tax, etc. Calendar-Year Taxation Taxation System for Settlement at Time of Inheritance Major deductions for gift tax Exemption for spouse Basic exemption Speicial exemption (taxation system for settlement at time of inheritance) Statistics of Taxation Statistics of taxation Yearly comparison of statistics of taxation Statistics of filing returns and cases processed Statistics of faxation by Regional Taxation Bureaus Statistics of persons, Value of properties acquired, Amount of tax Number of persons by Regional Taxation Bureaus	253 253 253 253 253 253 253 253 254 255 256 256 256

第Ⅲ編 間接国税編

7	洋	当 書	費 税	Ė	
	*	統計	表を見	見る方のために	
	1	利用	上の注	注意	0
	2	消費	税の概	光 要	
	(1)	消	費税の)創設	0
	(2)	納	税義務	8者	0
	(3)	課	税 標	準 26	0
	(4)	税	額の計	十算	0
	(5)	申	告及ひ	ド納付	0
	(6)	免	税取引	及び非課税取引26	0
	(7)	事	業者の)納税事務負担を軽減するための措置等 26	0
7	消	費	税		
'	(1)	- •	税状	況	:0
	(2)			性者等届出件数	
	(=)	1010	DE 1. N	C 1 (7 m m 1 m 2 m 2 m 2 m 2 m 2 m 2 m 2 m 2 m	
	(3)	税	関分の	>課税状況	3
	(4)	都	道府県	具別課税状況等	4
8	氾	5	税		
				見る方のために	
	1	利用	上の注	注意	
	2	酒税	の概要	Ę 27	0
8	- 1	酒	税関係	系総括表	
			係総括		1
8	- 2		税状		
	(1)		税状		
	(2)			>課税状況27	
_	(3)			製別の課税状況 27	4
8	- 3		成数		•
	(1)		成数		
	(2)			量の累年比較 27	
0	(3) -4			具別の製成数量28 当費)数量	·U
	(1)			マラリー	29
	(2)			当費)数量の累年比較	
	(3)			製別の販売(消費)数量	
8	– 5	,	許場	72.0 = 111.3 17 27	
	(1)			歩 	36
	(2)			ドもろみの製造場数	
	(3)	酒	類販売	ご業免許場数及び酒類販売業者数 28	8
	(4)			女の累年比較	
	(5)	都	道府県	! 別の免許場数29	0

Part III Indirect National Tax

7 Consumption Ta

	FOL (ne people who use the statistical tables	
	1 N	lotes on use ·····	261
	2 C	Outline of consumption tax	
	(1)	Introduction of consumption tax	261
	(2)	Taxpayer ·····	261
	(3)	Tax base	261
	(4)	Calculation of amount of tax	261
	(5)	Filing returns and tax payment	261
	(6)	Tax-exempt transaction or non-taxable transaction	261
	(7)	Measures to reduce tax burden of enterprises	261
7	Cor	nsumption Tax	
	(1)	Statistics of taxation	262
	(2)	Number of notifications of taxable business	
	е	nterprises, etc.	
	(3)	Statistics of taxation for custom house	
	(4)	Statistics of taxation by prefecture	264
8	Lic	quor Tax	
	For t	he people who use the statistical tables	
		lotes on use ······	270
	2 C	Outline of liquor tax	270
8	- 1	Overview Related to Liquor Tax	
	Overv	view related to liquor tax	271
	- 2	Statistics of Taxation	
	(1)	Statistics of taxation	272
	(2)	Statistics of taxation by custom house	273
	(3)	Statistics of taxation by prefectures	
8	- 3	Volume of Production	
	(1)	Volume of production	278
	(2)	Yearly comparison of volume of production	
	(3)	Volume of production by prefectures	
8	-4	Volume of Sales (Consumption)	
	(1)	Volume of sales (consumption) of liquors	282
	(2)	Yearly comparison volume of sales (consumption)	
	(3)	Volume of sales (consumption) by prefectures	
8	- 5	Number of Licensed Sites	
	(1)	Number of licensed sites for manufacturing liquors, etc	286
	(2)	Number of manufacturing factories of yeast mash	
	а	nd unrefined sake	287
	(3)	Numbers of licensed sites to sell liquors and liquors	
	C	distributors	288
	(4)	Yearly comparison of licensed sites	289
	(5)	Number of licensed sites by prefectures	290

9.~	10 用复忧、冶忧以外以间按忧兮衣	9-15 Table for multect tax other than	
		Consumption Tax and Liquor Tax	
*	統計表を見る方のために	For the people who use the statistical tables	
1	利用上の注意292	1 Notes on use	293
2	消費税、酒税以外の間接税の概要	2 Outline of indirect taxes other than consumption tax and liquor tax	Κ
()	1) 9 たばこ税及びたばこ特別税 292	(1) 9 Tobacco tax and Special tobacco surtax	293
(2	2) 10 揮発油税及び地方揮発油税 292	(2) 10 Gasoline tax and Local gasoline tax	293
(3	3) 11 航空機燃料税 292	(3) 11 Aviation fuel tax	
(4	4) 12 石油ガス税	(4) 12 Liquefied petroleum gas tax ······	
	5) 13 石油石炭税292	(5) 13 Petroleum and coal tax	
(6	6) 14 印 紙 税	(6) 14 Stamp Tax	
	7) 15 電源開発促進税	(7) 15 Promotion of power-resources development tax	
9	たばこ税及びたばこ特別税	9 Tobacco Tax and Special Tobacco Surtax	
()	1) 課税状況295	(1) Statistics of taxation	295
(2	2) 免除状况296	(2) Statistics of exemption	296
(;	3) 製造場数296	(3) Number of manufacturing factories	296
10	揮発油税及び地方揮発油税	10 Gasoline Tax and Local Gasoline Tax	
(]	1) 課税状況297	(1) Statistics of taxation	297
(2	2) 税関分の課税状況297	(2) Statistics of taxation for custom house	297
(;	3) 免除状况298	(3) Statistics of exemption	298
(4	4) 関係場数298	(4) Number of related factories, etc	298
(8	5) 国税局別の課税状況	(5) Statistics of taxation by Regional Taxation Bureaus ·	299
11	航空機燃料税	11 Aviation Fuel Tax	
()	1) 課税状況300	(1) Statistics of taxation	
(2	2) 関係場数	(2) Number of related sites	300
12	石油ガス税	12 Liquefied Petroleum Gas Tax	
(]	1) 課税状況301	(1) Statistics of taxation	
(2	2) 免除状況301	(2) Statistics of exemption	
(;	3) 関係場数302	(3) Number of related sites	302
(4	4) 国税局別課税状況	(4) Statistics of taxation by Regional Taxation Bureaus ·	302
13	石油石炭税	13 Petroleum and Coal Tax	
(]	1) 課税状況303	(1) Statistics of taxation	303
(2	2) 税関分の課税状況 303	(2) Statistics of taxation for custom house	303
(;	3) 免除状况304	(3) Statistics of exemption	304
(4	4) 関係場数304	(4) Number of related sites	304
14	印 紙 税	14 Stamp Tax	
()	1) 課税状況305	(1) Statistics of taxation	
(2	2) 課税状況の累年比較	(2) Yearly comparison of statistics of taxation	305
15	電源開発促進税	15 Promotion of Power-Resources Development Ta	
(]	1) 課税状況306	(1) Statistics of taxation	
(2	2) 課税人員306	(2) Number of taxpayers	306

第Ⅳ編 徴 収 編	Part IV Collection	
16~18 徴収関係各表	16-18 Tables Related to Collections	
※ 統計表を見る方のために	For the people who use the statistical tables	
1 利用上の注意	1 Notes on use	
(1) 国税徴収308	(1) National tax collection	. 309
(2) 国税滞納308	(2) National tax delinquency	309
(3) 還付金308	(3) Refunds ·····	309
2 計数間の関係	2 Relations among figures	
(1) 国税徴収308	(1) National tax collection	
(2) 国税滞納308	(2) National tax delinquency	309
16 国税徴収	16 National Tax Collection	
16-1 国税徵収状況	16-1 Statistics of National Tax Collection	
(1) 国税徵収状況	(1) Statistics of national tax collection	310
(2) 国税局別の徴収決定済額	(2) Amount determined for collection by Regional	
	Taxation Bureaus ·····	
(3) 都道府県別の徴収状況 314	(3) Statistics of collection by prefectures	. 314
16-2 物納及び年賦延納	16-2 Payment in Kind and Postponement of Annual Payment	
(1) 物納状況	(1) Statistics of payment in kind	320
(2) 物納財産の内訳	(2) Breakdown of properties paid in kind	. 321
(3) 年賦延納状況	(3) Statistics of postponement of annual payment	
17 国税滞納	17 National Tax Delinquency	
(1) 発生及び整理の状況	(1) Statistics of accrual and procedure for tax	
	delinquency	322
(2) 税目別の発生及び整理の状況 322	(2) Statistics of accrual and procedure by tax type	
(3) 国税局別の発生及び整理の状況 324	(3) Statistics of accrual and procedure by Regional	
	Taxation Bureaus	324
(4) 1 億円以上の整理中のものの業種別状況 324	(4) Statistics of delinquent tax of more than 100 million yen in prosessing by business type	324
18 還 付 金	18 Refunds	
環付金の支払決定の状況 326	Statistics of payment of refund determined	. 326
	otatistics of paymont of Forana actornimoa	020
第Ⅴ編 そ の 他	Part V Others	
19 そ の 他	19 Others	
※ 統計表を見る方のために	For the people who use the statistical tables	
利用上の注意	Notes on use	
1 不服審査	1 Administrative review	329
2 訴訟事件	2 Litigation case	
3 直接国税犯則事件(査察事件)	3 Direct national tax crime (criminal investigation)	
4 間接国税犯則事件	4 Indirect national tax crime	
5 資料収集	5 Information Returns	
6 税務相談	6 Tax consultation ······	
7 税 理 士	7 Certified Public Tax Accountants	
8 電子帳簿保存法に基づく電磁的記録による保存等	8 Statistics of approvals regarding electronic book and	040
の承認状況 329	record keeping based on Law(or Act)on Book and Record	rd
~>/TVIPUT/\\\\\\\\\\\\\\\\\\\\\\\\\\\\\\\\\\\\	Keeping through Electronic Methods······	
	Recepting through Electronic Methods	040

19-1	不服審查	19-1	Administrative Review	
(1)	異議申立て 330	(1)	Request for reinvestigation	330
(2)	審査請求	(2)	Request for reconsideration	332
(3)	国税局別の異議申立て 334	(3)	Request for reinvestigation by Regional Taxation	
			Bureaus	334
(4)	国税不服審判所支部別の審査請求 334	(4)	Request for reconsideration by branches of	
			National Tax Tribunal	334
19-2	訴訟事件	19-2	Litigation Cases	
(1)	国側被告事件 336	(1)	Litigation cases (Government as defendant)	336
(2)	国側原告事件 338	(2)	Litigation cases (Government as plaintiff)	
(3)	国側被告事件の国税局別内訳 339	(3)	Breakdown of litigation cases (Government as	
			defendant) by Regional Taxation Bureaus	339
(4)	国側原告事件の国税局別内訳 340	(4)		
			plaintiff) by Regional Taxation Bureaus	340
19-3	直接国税犯則事件(查察事件)		Direct National Tax Crime (Criminal Investigation)	
(1)	起訴事件数及び有罪に係る人員、金額 342		Numbers of indicted cases, convicted persons and	
			amount of fines ······	342
(2)	犯則者違反行為別件数 342	(2)	Number of cases by type of violation ·····	
19-4	間接国税犯則事件		Indirect National Tax Crime	
(1)	検挙及び処理の状況	(1)	Statistics of arrest and procedure	344
(2)	通告処分及び履行の状況	(2)	Statistics of notification procedure and fulfillment····	
(3)	酒税の違反行為別検挙の状況 348	(3)	Statistics of arrest by type of violation of liquor	
(-)	11100 - 220414 1144004 1 - 1440		tax	348
(4)	酒税以外の間接税の違反行為別検挙の状況 350	(4)	Statistics of arrest by type of violation of indirect	0.10
(1)	TELEBOOT OF INDEX SERVICE MANAGEMENT OF THE		taxes other than liquor tax	350
19 - 5	資料収集		Information Returns	000
(1)	法定資料・法定外資料の資料収集	(1)		
(1)	因是具作 因是开展作业具件从来 001		than information returns	351
(2)	「不動産等の譲受けの対価の支払調書」の	(2)		001
	是出内容の監査事績		"record of payment of compensation for real estate, etc."	351
	税務相談		Tax Consultation	001
(1)	税務相談室における相談等の受理状況 352	(1)	Statistics of reception of tax consultation	352
(2)	タックスアンサーの利用状況	(2)	Statistics of use of "Taxanswer"	
	税 理 士		Certified Public Tax Accountants	002
(1)	税理士試験の受験・合格者数		Numbers of examinees and successful candidates	
(1)	100-11-11-11-11-11-11-11-11-11-11-11-11-		of Certified Public Tax Accountant examination	353
(2)	税理士登録者数	(2)		000
(2)	(花柱工豆)软石 数 504		Accountants	354
(3)	国税局別の通知弁護士数、通知弁護士法人数 355	(3)		JU4
(3)	国忧何别妙超邓开设工数、超邓开设工伍八数 555		,	2
			corporations for each Regional Taxation Bureau ·······	ამმ
10	電子帳簿保存注に其べく電磁的和程にトス保存体	10 0	Statistics of approvals regarding electronic book and	
19 – 8	電子帳簿保存法に基づく電磁的記録による保存等)承認状況		Statistics of approvals regarding electronic book and record keeping based on Law(or Act)on Book and Record	4
U.	ノ/予申む4人1/L 356			
		'	Keeping through Electronic Methods······	აახ
第VI編	様 式 集 359	Dart	VI Styles of Forms	359
ᅒᄭ		rait	41 Styles of Forms	500

国税庁の統計調査の概要

国税庁の統計調査は、「全数調査」と「標本調査」からなっている。

- 1 「全数調査」は、その大部分が各税務署において調査したものを、国税庁及び各国税局で取りまとめて集計したものであるが、これらは、税務署が統計を作成するために特別な調査を行うものではなく、事務処理の過程から派生的に作成されるものである。
- 2 「標本調査」は、「申告所得税標本調査」、「民間給与実態統計調査」及び「会社標本調査」からなっている。
- (1) 「申告所得税標本調査」及び「会社標本調査」は、各税務署等が作成した調査票データ等を、国税庁において集計したものである。
- (2) 「民間給与実態統計調査」は、国税庁において標本の対象となる事業所(源泉徴収義務者)を抽出、標本事業所に 調査票を送付、標本事業所が勤務している給与所得者について調査票を記入し、これを国税庁において集計したもの である。

Outline of National Tax Agency Statistical Survey

The statistical survey of National Tax Agancy consists of "Census surveys" and "Sample surveys".

- Most of the "Census surveys" are conducted by the Tax Offices, which are subsequently compiled by the National Tax Agency and Regional Taxation Bureaus. Statistical data for the surveys are collected not by additional special surveys but using the existing data obtained in the course of the ordinary administration process of Tax Offices.
- 2 "Sample Surveys" comprise "Sample Survey for Self-Assessment Income Tax", "Statistical Survey of Actual Status for Salary in the Private Sector" and "Corporation Sample Survey". All of them are based on the method of sample survey.
 - (1) "Sample Survey for Self-Assessment Income Tax" and "Corporation Sample Survey" are complied by the National Tax Agency based on the summary tables and other data prepared by the Tax Offices.
- (2) "Statistical Survey of Actual Statistics for Salary in the Private Sector" is generated from the following process.

 First, the National Tax Agency extracts business enterprises (withholding tax agents) as objects of a sample survey.

Then the sampled enterprises fill in schedules about their employment income earners. Finally, the National Tax Agency totalizes the schedules.

統計年報利用上の注意

1 統計表の構成

(1) 全体の構成は、「I 総括編」「II 直接国税編」「III 間接国税編」「IV 徴収編」「V その他」「VI 様式集」の 6 編からなっている。

また、「Ⅱ 直接国税編」及び「Ⅲ 間接国税編」については、税目ごとに配列している。

(2) 計数は、原則として全国分を掲載しているが、主な計数については、地方別(国税局及び都道府県別)にも掲げるとともに、累年比較をしている。

2 各表間の関連計数

「Ⅲ 直接国税編」及び「Ⅲ 間接国税編」の各表と「Ⅳ 徴収編、16-1 国税徴収状況、(1) 国税徴収状況、(2) 国税局別の徴収決定済額」欄とは、主として調査期間又は調査時点の相違により、計数は一致しない。

3 単位及び計数の処理方法

- (1) 各表の計数は、単位未満を四捨五入しているので、表の内容と計又は合計が一致しない場合もある。
- (2) 金額は、原則として百万円単位(金額が少額又は精密を要するものについては、千円又は円単位)とし、単位未満の計数は「0」、該当する計数のない場合は「一」、不明の場合は「…」と表示している。
- (3) 表中の「X」は、情報を保護する観点から計数を秘匿したものである。

4 標本調査結果表との関連

この年報では、「申告所得税標本調査」、「民間給与実態統計調査」及び「会社標本調査」の総括的な部分だけを掲載しているので、これらの詳細については、国税庁ホームページの「統計情報」を参照していただきたい。

平成25年分申告所得税標本調査 - 調査結果報告 - 税務統計から見た申告所得税の実態	発表	平成27年2月
平成25年分民間給与実態統計調査	概要発表	平成26年9月
一 調査結果報告 一	統計表発表	〃 11月
平 成 25 年 度 分 会 社 標 本 調 査 - 調査結果報告 - 税務統計から見た法人企業の実態	発表	平成27年3月

5 様式集について

各税目の統計表は主に納税者の申告等のデータを集計したものであり、その申告書等の様式を掲載しているため、年報を見る際の参考としていただきたい。

Notes on Use of Annual Statistics Report

- 1 Composition of Annual Statistics Report
- (1) The statistics report consists of six parts namely, that is, "Part I Overview", "Part II Direct National Tax", "Part IV Collection", and "Part V Others" and "Part VI Styles of Forms".

 "Part II Direct National Tax" and "Part III Indirect National Tax" are arranged by tax item.
- (2) Figures listed are in principle for the whole nation. But with respect important items, figures by regions (by Regional Taxation Bureaus and by prefecture) and yearly comparison of them are listed.

2 Relationship of corresponding figures between tables

The figures in each table of "Part II Direct National Tax", and "Part III Indirect National Tax" are not the same as corresponding figures in "Part IV Collection, 16-1 Statistics of National Tax Collection, (1) Statistics of national tax collection, (2) Amount determined for collection by Regional Taxation Office ", mainly due to the difference in periods covered or the time of survey.

3 Unit and method of rounding fractions

- (1) Since the figures in each table are derived by rounding off, the sum of individual figures in a table may not equal to the subtotal or total.
- (2) The unit of the amount of money listed is 1 million yen in principle (when the amount is small as a whole, or when accuracy is required, 1000 yen or 1 yen will be used as the unit).
 - Fractions are shown as "0", and non-existence of corresponding figures is indicated by "—". Unidentified cases are indicated by "••••".
- (3) "X" in tables means that relevant figures are kept secret to protect information.

4 Relationship with the sample survey result reports

Since this annual report contains only summary parts of "Sample Survey for Self-Assessment Income Tax", "Statistical Survey of Actual Status for Salary in the Private Sector" and "Corporation Sample Survey", please refer to National tax agency homepage " statistics information ".

The result report of Sample Survey for Self-Assessment Income Tax (for 2013)	Report	February, 2015
The actual state of self-assessment income tax seen from the taxation statistics	Керит	r esi dai y, 2013
The result report of Statistical Survey of Actual Status	Outline report	September, 2014
for Salary in the Private Sector (for 2013)	Statistics report	November, 2014
The result report of the Corporation Sample Survey (for FY2013)	Donort	March, 2015
The actual state of corporate enterprises seen from the taxation statistics	Report	IVIAI CII, 2015

5 Styles of forms

Since statistics for each tax items are based on final returns, etc., styles of forms are liseted in "Part VI" for to samples to reffer.

平成25年度

統計調査結果の概要

FY2013

Outline of Results of Statistical Survey

平成25年度統計調査結果の概要

Outline of Results of Statistical Survey for FY2013

1 租税及び印紙収入

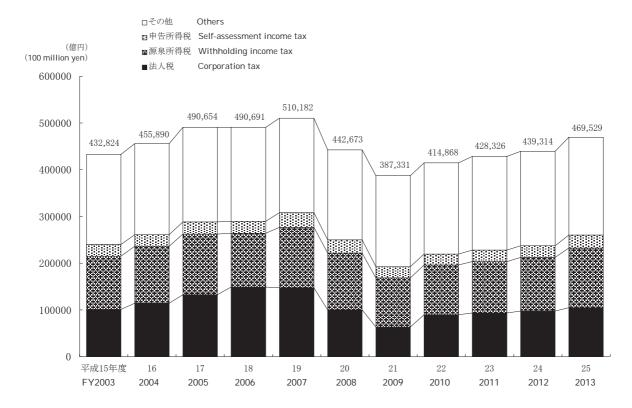
Tax and Stamp revenues

(1) 平成25年度における租税及び印紙収入の決算額(一般会計分)は46兆9,529億円(前年43兆9,314億円)で、前年に比べて3兆215億円(伸び率6.9%)の増加となっている(第1図、第2表参照)。

Total amount settled of tax and stamp revenues of FY2013(for general account) is 46,952.9 billion yen (43,931.4 billion yen for the previous year), an increase of 3,021.5 billion yen (rate of increase: 6.9%) compared to the previous year (see Figure 1 and Table 2).

(第1図) 租税及び印紙収入決算額(一般会計分)の推移

Figure 1: Changes of amounts settled of tax and stamp revenues (for general account)



(2) 租税及び印紙収入の決算額(一般会計分)を税目別にみると、源泉所得税12兆7,592億円(前年11兆4,725億円)、法人税10兆4,937億円(同9兆7,583億円)、消費税10兆8,293億円(同10兆3,504億円)、申告所得税2兆7,717億円(同2兆5,200億円)、相続税1兆5,743億円(同1兆5,039億円)となっており、前年に比べて、源泉所得税、法人税、消費税、申告所得税、相続税はそれぞれ1兆2,866億円(伸び11.2%)、7,354億円(同7.5%)、4,789億円(同4.6%)、2,517億円(同10.0%)、704億円(同4.7%)増加している(第2表参照)。

Tax and stamp duty settled by tax type includes withholding income tax of 12,759.2 billion yen (for the previous year, 11,472.5 billion yen), corporation tax of 10,493.7 billion yen (9,758.3 billion yen), consumption tax 10,829.3 billion yen (10,350.4 billion yen), self-assessment income tax of 2,771.7 billion yen 2,520.0 billion yen), and inheritance tax of 1,574.3billion yen (1,503.9 billion yen). Compared with the previous year, withholding income tax, corporation tax and consumption tax, self-assessment income tax, inheritance tax increased by 1,286.6 billion yen (11.2%), and 735.4 billion yen (7.5%), 478.9 billion yen (4.6%), 251.7 billion yen (10.0%), 70.4 billion yen (4.7%) respectively (see Table 2).

(第2表) 税目別の租税及び印紙収入決算額 (一般会計分)

Table 2: Breakdown of the amount settled of tax and stamp duty by tax type

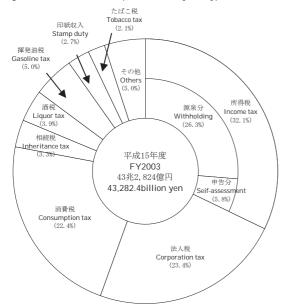
区 分 Type	平成24年度 FY2012	構成比 Component ratio	平成25年度 FY2013	構成比 Component ratio	伸び率 Growth rate
	億円 100 million yen	%	億円 100 million yen	%	%
源泉所得税 Withholding income tax	114, 725	26. 1	127, 592	27. 2	11.2
法 人 税 Corporation tax	97, 583	22. 2	104, 937	22.3	7. 5
消 費 税 Consumption tax	103, 504	23.6	108, 293	23. 1	4.6
申告所得税 Self-assessment income tax	25, 200	5. 7	27,717	5. 9	10.0
相 続 税 Inheritance tax	15, 039	3.4	15, 743	3.4	4.7
そ の 他 Others	83, 262	19.0	85, 248	18. 1	2.4
計 Total	439, 314	100.0	469, 529	100.0	6.9

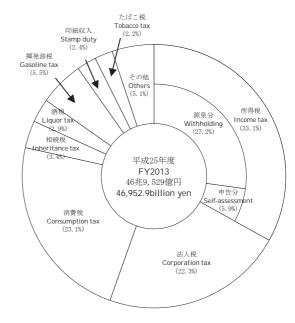
また、これを税目別の構成比でみると、源泉所得税27.2% (前年26.1%)、法人税22.3% (同22.2%)、消費税23.1% (同23.6%)、申告所得税5.9% (同5.7%)、相続税3.4% (同3.4%)となっている(第2表、第3図参照)。

From the viewpoint of the component ratio by tax type, withholding income tax is 27.2% (for the previous year, 26.1%), corporation tax is 22.3% (22.2%), consumption tax is 23.1% (23.6%), self-assessment income tax is 5.9 % (5.7%) and inheritance tax is 3.4 % (3.4%) (see Table 2 and Figure 3).

(第3図) 税目別の構成比

Figure 3: Breakdown of component ratio by tax type



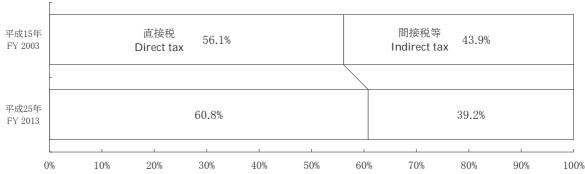


(3) 国税収入の構成を、直接税と間接税等に区分してみると、直接税60.8%(前年58.7%)、間接税等39.2%(同41.3%)で、10年前(平成15年度)に比べて直接税の割合は、4.7ポイント増加している(第4図参照)。

When the national tax revenue is divided into direct tax and indirect tax, the component ratio of direct tax is 60.8% (for the previous year, 58.7%) and that of indirect tax is 39.2% (41.3%). The percentage of direct tax increased by 4.7 points compared to 10 years before (FY 2003) (see Figure 4).

(第4図) 国税収入構成

Figure 4: the composition of national tax revenue



(注) 国税収入には、特別会計分を含んでいる。

Note: national tax revenue includes figures related to special account.

2 申告所得税

Self-assessment income tax

(1) 平成25年分所得税の確定申告書を提出した人員等(以下「確定申告者数」という。)は21,402千人で、申告納税額のあった者は6,227千人、還付申告者は12,385千人となっている。

これを所得者別にみると、事業所得者3,750千人、不動産所得者1,549千人、給与所得者9,252千人、雑所得者6,099千人、他の区分に該当しない所得者752千人となっている(第5表参照)。

The number of Income tax self-assessment.etc (herein after referred to the number of Income tax self-assessment) in 2013 is 21,402 thousand, the number of taxpayers who have income tax self-assessment 6,227 thousand, the number of filing returns for refund 12,385 thousand.

The breakdown of taxpayers by income earner type is as follows: Operating income earners, 3,750thousand; Real estate income earners, 1,549 thousand; Employment income earners, 9,252 thousand; Miscellaneous income earners, 6,099 thousand; Income earners not otherwise classified, 752 thousand (see Table 5).

(第5表) 確定申告者数

Table 5: Number of Income tax self-assessment

			確定申告者 数	申告納税額 のある者	還付申告 をした者	左記以外
区 分 Type			Number of Income tax self- assessment	Number of taxpayers who have income tax self-assessment	Number of filing returns for refund	Others
			千人	千人	千人	千人
			Thousand	Thousand	Thousand	Thousand
事業	\$所得者	Operating income earners	3, 750	1, 612	826	1, 312
その	他所得者	Other income earners	17, 652	4, 615	11, 560	1, 478
	不動産所得者	Real estate income earners	1, 549	1,071	114	364
	給与所得者	Employment income earners	9, 252	2, 364	6, 474	414
	雑所得者	Miscellaneous income earners	6, 099	842	4, 596	662
	他の区分に該当しない所得者	Income earners not otherwise classified	752	338	376	38
	合計	Total	21, 402	6, 227	12, 385	2, 790

⁽注) 平成26年3月31日までに申告又は処理(更正、決定等)した者の6月30日現在の課税の事績を示している。

Note: Figures show Taxation as of June 30 2014, with respect to persons who filed final returns or whose cases processed (correction or determination) were completed by March 31.

また、これに対する総所得金額は74兆4,155億円で、申告納税額のあった者は38兆5,882億円、還付申告者は33兆6,759億円、申告納税額は2兆7,154億円、還付税額は1兆241億円となっている(第6表参照)。

Gross income is 74,415.5 billion yen, taxpayers filing returns and paying tax is 38,588.2billion yen, and taxpayers filing returns for refund is 33.675.9 billion yen.

The amounts of self-assessment income tax is 2,715.4 billion yen, and refund is 1,024.1billion yen (see Table 6).

(第6表)総所得金額、申告納税額、還付税額

Table 6: Gross income and the amounts of self-assessment income tax, refund.

区 分 Type			総所得金額	申告納税額 のある者	還付申告 をした者	申告納税額	還付税額
			Gross income	Taxpayers who have income tax self-assessment	Filing returns for refund	The amounts of self-assessment income tax	The amount of refund
			億円	億円	億円	億円	億円
			100 million yen	100 million yen	100 million yen	100 million yen	100 million yen
事業	美所得者	Operating income earners	89, 948	63, 462	18, 185	5, 585	2, 465
その)他所得者	Other income earners	654, 208	322, 420	318, 575	21, 568	7, 776
	不動産所得者	Real estate income earners	58, 563	54, 825	1, 638	6, 393	80
	給与所得者	Employment income earners	413, 972	166, 918	238, 662	5, 768	5, 144
	雑所得者	Miscellaneous income earners	90, 150	21, 227	66, 554	647	1, 825
	他の区分に該当しない所得者	Income earners not otherwise classified	91, 522	79, 450	11, 721	8, 760	728
	合計	Total	744, 155	385, 882	336, 759	27, 154	10, 241

⁽注) 平成26年3月31日までに申告又は処理(更正、決定等)した者の6月30日現在の課税の事績を示している。

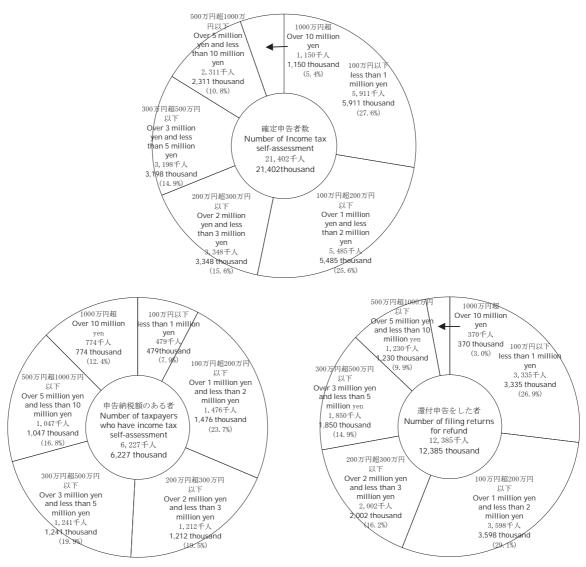
Note: Figures show Taxation as of June 30 2014, with respect to persons who filed final returns or whose cases processed (correction or determination) were completed by March 31.

(2) 確定申告者数を所得階級別にみると、100万円以下の者5,911千人(構成比27.6%)、100万円超200万円以下の者5,485千人(25.6%)、200万円超300万円以下の者3,348千人(15.6%)、300万円超500万円以下の者3,198千人(14.9%)、500万円超1,000万円以下の者2,311千人(10.8%)、1,000万円超の者1,150千人(5.4%)となっている(第7回参照)。

The breakdown of the number of Income tax self-assessment by total net income range is as follows: 5,911 thousand (component rate: 27.6 %) for less than 1 million yen; 5,485 thousand (25.6 %) for over 1 million yen and less than 2 million yen; 3,348 thousand (15.6%) for over 2 million yen and less than 3 million yen; 3,198thousand (14.9 %) for over 3 million yen and less than 5 million yen; 2,311 thousand (10.8 %) for over 5 million yen and less than 10 million yen; and 1,150 thousand (5.4 %) for over 10 million (see Figure 7).

(第7図) 所得階級別の確定申告者数

Figure 7: Number of income earners by income range



(注) 平成26年3月31日までに申告又は処理(更正、決定等)した者の6月30日現在の課税の事績を示している。

Note: Figures show Taxation as of June 30 2014, with respect to persons who filed final returns or whose cases processed (correction or determination) were completed by March 31.

3 源泉所得税

Withholding income tax

(1) 平成25年分の源泉所得税額(復興特別所得税を含む。) は、14兆6,260億円(前年12兆9,430億円)で、前年に比べて1兆6,830億円(伸び率13.0%)増加している。

これを所得種類別に前年と比べると、給与所得は9兆3,530億円(前年8兆9,801億円)で3,729億円(伸び率4.2%)、配当所得は2兆5,769億円(前年1兆8,273億円)で7,496億円(伸び率41.0%)、報酬・料金等所得は1兆1,737億円(前年1兆1,548億円)で189億円(伸び率1.6%)、利子所得等は4,391億円(前年4,318億円)で73億円(伸び率1.7%)、それぞれ増加している(第8表参照)。

The amount of withholding income tax (including special income tax for reconstruction) in 2013 is 14,626.0 billion yen (for the previous year, 12,943.0 billion yen). It increased by 1,683.0 billion yen (rate of increase: 13.0%) compared to the previous year.

According to the breakdown by income type,employment income increased 372.9 billion yen from 8,980.1 to 9,353.0 billion yen (4.2%); dividend income increased 749.6 billion yen from 1,827.3 to 2,576.9 billion yen (41.0%); remuneration, fee, etc. increased 18.9 billion yen from 1,154.8 to 1,173.7 billion yen (1.6%); interest income, etc. increased 7.3 billion yen from 431.8 to 439.1 billion yen (1.7%) (see Table 8).

(第8表) 源泉徴収税額

Table 8: Amounts of withholding income tax

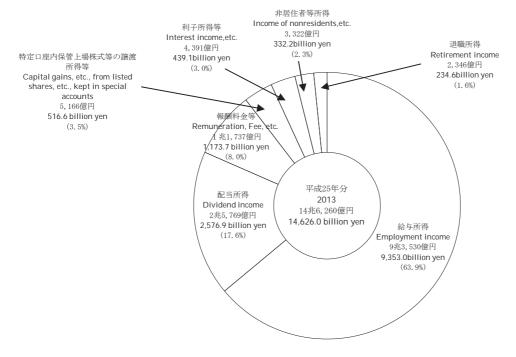
区 分 Type		給与所得 Employment income	配当所得 Dividend income	報酬・料金等 Remuneration, Fee, etc.	利子所得等 Interest income, etc.	その他 Other	計 Total	伸び率 Growth rate
		億円	億円	億円	億円	億円	億円	%
		100 million yen	100 million yen	100 million yen	100 million yen	100 million yen	100 million yen	/0
平成20年分	2008	97, 273	20, 442	11, 701	8, 195	6, 709	144, 320	△ 3.9
21	2009	86, 269	15, 842	11, 499	6, 620	5, 697	125, 926	△12. 7
22	2010	85, 013	16, 411	11, 508	5, 482	5, 619	124, 032	△ 1.5
23	2011	90, 064	16, 701	11, 511	4, 679	5, 522	128, 477	3. 6
24	2012	89, 801	18, 273	11, 548	4, 318	5, 490	129, 430	0. 7
25	2013	93, 530	25, 769	11, 737	4, 391	10,834	146, 260	13.0

また、種類別に構成比を見ると、給与所得63.9%(前年69.4%)、配当所得17.6%(同14.1%)、報酬・料金等所得8.0%(同8.9%)、特定口座内保管上場株式等の譲渡所得等3.5%(同0.3%)となっている(第9図参照)。

The component ratio of each income type is as follows: employment income, 63.9% (for the previous year, 69.4%); dividend income, 17.6% (14.1%); remuneration, fee, etc., 8.0% (8.9%); capital gains, etc., from listed shares, etc., kept in special accounts, 3.5% (0.3%) (see Figure 9).

(第9図) 種類別の源泉徴収税額構成比

Figure 9: Breakdown of the component ratio of amount of withholding income tax by type $\frac{1}{2}$



(2) 源泉徴収義務者数は、 給与所得3,543千件(前年3,561千件)、報酬・料金等所得2,819千件(同2,827千件)、配当所得131千件(同129千件) となっている(第10表参照)。

The number of withholding agents is 3,543 thousand (3,561 thousand) for employment income, 2,819thousand (2,827 thousand) for remuneration, fee, etc., and 131 thousand (129 thousand) for dividend income (see Table 10).

(第10表) 種類別の源泉徴収義務者数

Table 10 Number of withholding agents by type

区 分 Type		給与所得 Employment income	報酬・料金等 Remuneration, Fee, etc.,	配当所得 Dividend income	その他 Others
		千件	千件	千件	千件
		Thousand	Thousand	Thousand	Thousand
平成20年分	2008	3, 746	2, 990	130	81
21	2009	3, 682	2, 930	127	77
22	2010	3, 621	2, 884	126	78
23	2011	3, 584	2, 849	127	77
24	2012	3, 561	2, 827	129	79
25	2013	3, 543	2, 819	131	82

(注)各年分とも、翌年6月30日現在の源泉徴収義務者数を示している。

Note: Figures for each year show the number of withholding agents as of June 30 of the following year.

(3) 平成25年分の民間給与実態統計調査結果からみると、1年を通じて勤務した給与所得者数は46,454千人(前年45,556千人)で、その平均給与は男性5,113千円(同5,020千円)、女性2,715千円(同2,678千円)となっている(第11表参照)。

According to the results of the Statistical Survey of Actual Statistics for Salary in the Private Sector in 2013, the number of employment income earners who worked through a year was 46,454 thousand (for the previous year, 45,556 thousand), and the average pay was 5,113 thousand (for the previous year, 5,020 thousand yen) for men, and 2,715 thousand yen (2,678 thousand yen) for women (see Table 11).

(第11表) 給与所得者数、平均給与

Table 11: Number of employment income earners, and average pay

区分		給与所得者数 Number of			平均給与 Average pay		
Туре	Type employm ear		伸び率 Growth rate	男 Male	女 Female	計 Total	
		千人	%	千円	千円	千円	
		Thousand		Thousand yen	Thousand yen	Thousand yen	
平成20年分	2008	45, 873	1.0	5, 325	2, 710	4, 296	
21	2009	45, 056	△1.8	4, 997	2, 631	4, 059	
22	2010	45, 520	1.0	5, 074	2, 693	4, 120	
23	2011	45, 657	0.3	5, 038	2, 679	4, 090	
24	2012	45, 556	△0.2	5, 020	2, 678	4, 080	
25	2013	46, 454	2.0	5, 113	2, 715	4, 136	

(注) 1年を通じて勤務した給与所得者について示している。

Note: Figures are concerning employment income earners in the private sector who worked through a year.

1年を通じて勤務した給与所得者46,454千人のうち、源泉徴収により所得税を納税している者は38,969千人となっている。税額は8兆2,907億円であり、納税者の給与総額に対する税額の割合は4.31%となっている(第12表参照)。

Among 46,454 thousand employment income earners, the number of those who paid withholding income tax was 38,969 thousand. The amount of tax is 8,290.7 billion yen which stands for 4.31% of the total amounts of salary of taxpayers (see Table 12).

(第12表) 給与所得者数、給与総額、税額

Table 12: Number of employment income earners, Total amounts of pay, and Amount of tax

区 Typ	分 e	給与所得者数「 Number of employment income earners ①	内 納税者数 Number of taxpayers ②	納税者割合 Percentage of taxpayers ②/①	給与総額 Total amounts of pay	内 納税者 For taxpayers	税 額 Amount of tax	税額割合 Ratio of tax amounts against total amounts of salary	納税者の 税額割合 Ratio of tax amounts against total amounts of salary of taxpayers
		千人	千人	%	億円	億円	億円	%	%
		Thousand	Thousand		100 million yen	100 million yen	100 million yen		
平成20年分	2008	45, 873	38, 365	83. 6	1, 970, 670	1, 814, 087	85, 551	4.34	4. 72
21	2009	45, 056	36, 829	81. 7	1, 828, 745	1, 654, 595	71, 240	3. 9	4. 31
22	2010	45, 520	37, 547	82. 5	1, 875, 455	1, 699, 764	72, 473	3.86	4. 26
23	2011	45, 657	38, 533	84. 4	1, 867, 459	1, 729, 218	75, 529	4.04	4. 37
24	2012	45, 556	38, 375	84. 2	1, 858, 508	1, 721, 294	72, 977	3. 93	4. 24
25	2013	46, 454	38, 969	83. 9	1, 921, 498	1, 787, 114	82, 907	4. 31	4. 64

⁽注) 1年を通じて勤務した給与所得者について示している。

Note: Figures are concerning employment income earners in the private sector who worked through a year.

4 法人税

Corporation tax

(1) 法人数は300万7,011社(前年298万5,176社)となっている。

また所得金額は52兆8,512億円(同44兆8,493億円)で、これに対する税額は10兆8,207億円(同9兆8,884億円)となっている(第13表参照)。

The number of corporations is 3,007,011 (for the previous year, 2,985,176). The amount of income is 52,851.2 billion yen (44,849.3 billion yen in the previous year), and the amount of tax is 10,820.7 billion yen (9,888.4) (see Table 13).

(第13表) 法人数、所得金額、税額

Table 13: Number of corporations, Amount of income, and Amount of tax

区 分 Type		法人数 Number of corporations	伸び率 Growth rate	所得金額 Amount of income	伸び率 Growth rate	税 額 Amount of tax	伸び率 Growth rate
		社	%	億円	%	億円	%
		Number		100 million yen		100 million yen	
平成20年度	FY2008	3, 001, 886	△ 0.0	371, 681	△ 36.0	94, 737	△ 33.8
21	2009	2, 998, 089	△ 0.1	332, 592	△ 10.5	85, 528	△ 9.7
22	2010	2, 977, 852	△ 0.7	356, 851	7. 3	92, 383	8.0
23	2011	2, 976, 513	△ 0.0	368, 086	3. 1	93, 957	1.7
24	2012	2, 985, 176	0.3	448, 493	21.8	98, 884	5. 2
25	2013	3, 007, 011	0.7	528, 512	17.8	108, 207	9.4

⁽注) 1 各年度とも、翌年6月30日現在における法人数及びその年の4月1日から翌年3月31日までに事業年度が終了した法人の所得金額及び税額について示している。

Note:1 For each year, the number of corporations as of June 30 of the following year, and income and tax amount of the corporation whoseadministrative business year ended between April 1 of the year and March 31 of the following year are described.

2 The number of corporations was identified by the Corporate Taxation Division.

² 法人数は法人課税課調

法人数300万7,011社のうち、内国法人は300万1,443社(前年297万9,666社)で、これを種類別にみると、普通法人 289万3,509社(同287万3,203社)、協同組合等4万4,206社(同4万4,704社)、公益法人等4万9,992社(同4万8,622社)となっている(第14表参照)。

Among 3,007,011 corporations, domestic corporations amount to 3,001,443 (for the previous year,2,979,666) which includes 2,893,509 (2,873,203) ordinary corporations, 44,206 (44,704) cooperative associations, etc., and49,992 (48,622) corporation in public interest, etc. (see Table 14).

(第14表) 種類別法人数

Table 14: Number of corporations by type

区 分 Type		内国法人 Domestic corporations	普通法人 Ordinary corporations	協同組合等 Cooperative associations, etc.	公益法人等 Corporation in public interest, etc.	人格のない社 団等 Association without judicial personality , etc.
		社	社	社	社	社
		Number	Number	Number	Number	Number
平成20年度	FY2008	2, 995, 952	2, 890, 928	47, 635	44, 331	13,058
21	2009	2, 992, 221	2, 886, 807	46, 882	45, 490	13, 042
22	2010	2, 972, 238	2, 866, 659	45, 956	46, 665	12, 958
23	2011	2, 971, 035	2, 865, 264	45, 227	47, 585	12, 959
24	2012	2, 979, 666	2, 873, 203	44, 704	48, 622	13, 137
25	2013	3, 001, 443	2, 893, 509	44, 206	49, 992	13, 736

資料:法人課税課調

Source: Identified by the Corporate Taxation Division

(2) 平成25年度分の会社標本調査結果からみると、稼働中の内国普通法人は259万5,903社(前年253万5,272社)となっている。平成25年度分の 法人259万5,903社から、連結子法人(10,171社)を除いた258万5,732社のうち、欠損法人は176万2,596社(前年177万6,253社)で、その割合 (欠損法人割合)は68.2%となっている(第15表参照)。

According to the results of the 2013 Corporation Sample Survey, the number of operating domestic ordinary corporations was 2,595,903(2,535,272 in the previous year).1,762,596 corporations out of 2,585,732 which is the total 2,595,903 corporations in 2013 minus 10,171 consolidated subsidiaries, are in deficit (1,776,253 in the previous year). The percentage of corporations in deficit is 68.2%(see Table 15).

(第15表) 法人数、欠損法人、欠損法人割合

Table 15: Number of corporations, Corporations in deficit, and Deficit corporation ratio

区 Typ	分 pe	法人数 Number of corporations	利益法人数 Number of corporations in profit	欠損法人数 Number of corporations in deficit	欠損法人 割 合 Deficit corporation ratio
		社 Number	社 Number	社 Number	%
平成20年度	FY2008	2, 597, 108	740, 533	1, 856, 575	71.5
21	2009	2, 610, 709	710, 552	1, 900, 157	72.8
22	2010	2, 580, 354	702, 553	1, 877, 801	72.8
23	2011	2, 570, 490	711, 478	1, 859, 012	72. 3
24	2012	2, 525, 984	749, 731	1, 776, 253	70. 3
25	2013	2, 585, 732	823, 136	1, 762, 596	68. 2

- (注) 1 各年分とも、稼働中の内国普通法人について示している。
 - 2 連結申告を行った法人については、1グループを1社として集計している。

Note: 1 Figures for each year are concerning domestic corporations in operation.

2 A corporate group is considered as a corporation for those corporations that have adopted the consolidated declaration system.

営業収入金額は1,493兆4,688億円(前年1,386兆1,038億円)で、このうち、利益計上法人についてみると、営業収入金額は1,138兆1,711億円(前年1,018兆1,159億円)、所得金額は49兆7,926億円(同40兆7,636億円)、営業収入金額に対する所得金額の割合(所得率)は4.4%となっている(第16表参照)。

The amount of operating revenue is 1,493,468.8 billion yen (1,386,103.8 billion yen in the previous year). With respect to corporations with declared profit, the amount of operating revenue is 1,138,171.1 billion yen (1,018,115.9 billion yen in the previous year), and the amount of income is 49,792.6 billion yen (40,763.6 billion yen in the previous year). The ratio of the amount of income to the amount of operating revenue (income ratio) is 4.4% (see Table 16).

(第16表) 営業収入金額、所得金額、所得率

Table 16: Amount of operating revenue, Amount of income, and Income ratio

区分			営業収入金額 Amount of operating revenue		うち利益計上法人 Corporations with declared profit						
区 Typ		Amount of ope.	世界 は 対象 は 対		伸び率 Growth rate	所 得 金 額 Amount of income	伸び率 Growth rate	所得率 Income ratio			
		億円	%	億円	%	億円	%	%			
		100 million yen		100 million yen		100 million yen					
平成20年度	FY2008	14, 195, 138	△ 9.2	8, 345, 336	△ 27.0	352, 209	△ 36.2	4. 2			
21	2009	13, 241, 457	△ 6.7	7, 415, 003	△ 11.1	303, 024	△ 14.0	4. 1			
22	2010	13, 531, 278	2. 2	7, 548, 459	1.8	324, 351	7. 0	4. 3			
23	2011	12, 756, 237	△ 5.7	7, 670, 968	1.6	339, 403	4.6	4. 4			
24	2012	13, 861, 038	8. 7	10, 181, 159	32. 7	407, 636	20. 1	4.0			
25	2013	14, 934, 688	7. 7	11, 381, 711	11.8	497, 926	22. 1	4. 4			

5 相続税

Inheritance tax

(1) 平成25年分の相続人数は15万2,638人(前年14万7,920人)、被相続人は5万4,421人(同5万2,572人)で、前年に比べて相続人は4,718人(伸び率3.2%)増加し、被相続人は1,849人(同3.5%)増加している。

また、相続税の課税価格は11兆6,381億円(前年10兆7,718億円)、納付税額は1兆5,366億円(同1兆2,446億円)で、前年に比べて課税価格は8,663億円(伸び率8.0%)、納付税額は2,920億円(同23.5%)増加している(第17表参照)。

For 2013, the number of heirs is 152,638, which is 4,718 more (rate of increase: 3.2%) than the previous year (147,920) and the number of ancestors is 54,421, which is 1,849 more (rate of increase: 3.5%) than the previous year (52,572).

The taxable amount of inheritance tax is 11,638.1 billion yen, which is 866.3 billion yen more (rate of increase: 8.0%) than the previous year (10,771.8 billion yen) and the amount of tax payment is 1,536.6 billion yen, which is 292.0 billion yen more (rate of increase: 23.5%) than the previous year (1,244.6 billion yen) (see Table 17).

(第17表) 相続人数、課税価格、納付税額、被相続人数

Table 17: Number of heirs, Taxable amount, Amount of tax payment, and Number of ancestors

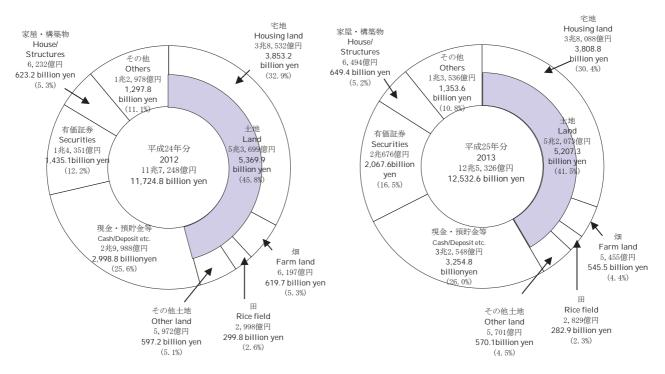
区	分	相続人	(h < 1) ±	課税価格	(d. 7 t) 22	納付税額 Amount of tax	(d- <)) ==	被相続人数 Number of	(h < p = z
Тур	e	Number of heirs	伸び率 Growth rate	Taxable amount	伸び率 Growth rate	payment	伸び率 Growth rate	ancestors	伸び率 Growth rate
		人	%	億円	%	億円	%	人	%
		Person		100 million yen		100 million yen		Person	
平成20年分	2008	139, 695	1.3	107, 482	0.9	12, 517	△ 1.2	48, 016	2. 6
21	2009	134, 493	△ 3.7	101, 230	△ 5.8	11, 632	△ 7.1	46, 439	△ 3.3
22	2010	143, 287	6. 5	104, 630	3.4	11, 753	1.0	49, 891	7. 4
23	2011	146, 270	2. 1	107, 468	2. 7	12, 516	6. 5	51, 559	3. 3
24	2012	147, 920	1. 1	107, 718	0.2	12, 446	△ 0.6	52, 572	2.0
25	2013	152, 638	3. 2	116, 381	8.0	15, 366	23. 5	54, 421	3. 5

(2) 相続税の取得財産価額を種類別に見ると、土地 5 兆2,073億円(構成比41.5%)、現金・預貯金等 3 兆2,548億円(同26.0%)、有価証券 2 兆676億円(同16.5%)となっている (第18図参照)。

Breakdown of the values of properties acquired as inheritance tax base by type is as follows: land, 5,207.3 billion yen (component ratio: 41.5%); cash, deposit, etc., 3,254.8 billion yen (26.0%); securities, 2,067.6 billion yen (16.5%) (see Figure 18).

(第18図) 相続税の種類別取得財産価額

Figure 18: Breakdown of the values of properties acquired as inheritance tax base by type



6 贈与税

Gift tax

(1) 平成25年中に贈与を受けた者は40万1,716人(前年35万5,924人)で、前年に比べて4万5,792人(伸び率12.9%)増加している。 また、贈与税の取得財産価額は1兆8,592億円(前年1兆5,798億円)、納付税額は1,690億円(同1,288億円)で、前年に比べて取得財産価額は2,794億円(伸び率17.7%)増加、納付税額は402億円(同31.2%)増加している(第19表参照)。

The number of persons who received gifts during 2013 is 401,716, which is 45,792 more (rate of increase: 12.9%) than the previous year (355,924). The amount of values of properties acquired as gift is 1,859.2 billion yen, which is 279.4 billion yen more (rate of increase: 17.7%) than the previous year (1,579.8 billion yen) and the amount of tax payment is 169.0 billion yen, which is 40.2 billion yen more (rate of increase: 31.2%) than the previous year (128.8 billion yen) (see Table 19).

(第19表) 贈与を受けた者数、取得財産価額、納付税額

Table 19: Number of recipients of gifts, Amount of values of properties acquired, and Amount of tax payment

E.C.	/\	贈与を受		取得財産価額	Ą	納付税額	
区 分 Type		けた者数 Number of recipients of gifts	伸び率 Growth rate	Amount of values of properties acquired	伸び率 Growth rate	Amount of tax payment	伸び率 Growth rate
		人	%	億円	%	億円	%
		Person		100 million yen		100 million yen	
平成20年分	2008	325, 060	△ 9.4	17, 581	△ 14.4	1, 039	△ 3.2
21	2009	310, 944	△ 4.3	16, 299	△ 7.3	1, 018	△ 2.1
22	2010	310, 324	△ 0.2	15, 291	△ 6.2	1, 292	26. 9
23	2011	340, 243	9.6	16, 248	6. 3	1, 362	5. 4
24	2012	355, 924	4.6	15, 798	△ 2.8	1, 288	△ 5.5
25	2013	401, 716	12.9	18, 592	17. 7	1,690	31.2

(2) 贈与税の取得財産価額を種類別に見ると、暦年課税分は土地3,252億円(構成比26.5%)、現金・預貯金等4,825億円(同39.4%)、有価証券2,936億円(同24.0%)、相続時精算課税分は土地2,527億円(同39.9%)、現金・預貯金等2,299億円(同36.3%)、有価証券989億円(同15.6%)となっている(第20図参照)。

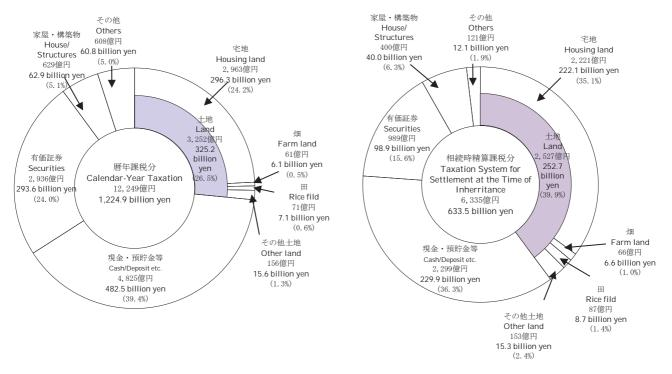
Breakdown of the values of properties acquired as gift tax base by type is as follows:

Calendar-Year Taxation: land, 325.2 billion yen (component ratio: 26.5%); cash, deposit, etc., 482.5 billion yen (39.4%); securities, 293.6 billion yen (24.0%).

Taxation System for Settlement at the Time of Inheritance: land, 252.7 billion yen (component ratio: 39.9%); cash/deposit, etc., 229.9 billion yen (36.3%); securities, 98.9 billion yen (15.6%)(see Figure 20).

(第20図) 贈与税の種類別取得財産価額

Figure 20: Breakdown of the values of properties acquired as gift tax base by type



7 消費税

Consumption tax

平成25年度分の消費税の納税申告件数は2,958千件(前年2,986千件)、納税申告額は9兆3,826億円(同9兆3,135億円)となっている。 一方、還付申告件数は145千件(同138千件)、還付税額は2兆544億円(同1兆9,181億円)となっている。

また、平成26年3月末現在の消費税の課税事業者届出件数は3,149千件(同3,173千件)、課税事業者選択届出件数は85千件(同81千件)、新設法人に該当する旨の届出件数は13千件(同13千件)となっている(第21表参照)。

The number of tax returns of consumption tax for FY 2013 is 2,958 thousand (for the previous year, 2,986 thousand) and the amount of declared tax is 9,382.6 billion yen (9,313.5 billion yen).

The number of refund returns is 145 thousand (138 thousand), and the amount of refund tax is 2,054.4 billion yen (1,918.1 billion yen).

As of March 31 in 2014, the number of notifications of taxable enterprises status for Consumption tax is 3,149 thousand (3,173 thousand), the number of notifications of choosing taxable enterprises status for Consumption tax is 85 thousand (81 thousand), and the number of notifications of being qualified for a newly established corporation is 13 thousand (13 thousand) (see Table 21).

(第21表) 消費税の申告件数、納税申告額、還付税額、課税事業者等届出件数

Table 21: Number of tax returns, Amount of declared tax, Amount of refund tax, and Number of taxable enterprises status for Consumption tax, etc.

区 分 Type		納 税 申告件数 Number of tax returns	納税申告額 Amount of declared tax	還 付 申告件数 Number of refund returns	還付税額 Amount of refund tax	課税事業者 届出件数 Number of notifications of taxable enterprises status for Consumption tax	課税事業者 選択届出件数 Number of notifications of choosing taxable enterprises status for Cnsumption tax	新設法人に該当す る旨の届出件数 Number of notifications of being qualified for a newly established corporation
		千件	億円	千件	億円	千件	千件	千件
		Thousand	100 million yen	Thousand	100 million yen	Thousand	Thousand	Thousand
平成20年度	FY2008	3, 377	97, 264	161	24, 801	3, 524	87	25
21	2009	3, 332	96, 484	161	18, 252	3, 406	89	18
22	2010	3, 234	95, 145	151	20, 271	3, 271	84	15
23	2011	3, 066	93, 039	143	20, 190	3, 197	80	13
24	2012	2, 986	93, 135	138	19, 181	3, 173	81	13
25	2013	2, 958	93, 826	145	20, 544	3, 149	85	13

(注) 処理事積を含む。

Note: Cases processed (correction, determination, etc.) are included

8 酒 税

Liquor tax

(1) 平成25年度における酒税の税額は1兆2,899億円 (前年1兆2,710億円) で、前年に比べて189億円 (伸び率1.5%) 増加している。また、販売 (消費) 数量は 859万k1 (前年854万k1)で、前年に比べて5万k1(伸び率0.6%) 増加している (第22表参照)。

The amount of liquor tax for FY 2013 is 1,289.9 billion yen, which is 18.9 billion yen more (rate of increase:1.5%) than the previous year (1,271.0 billion yen). The volume of sales (consumption) is 859 million kl, which is 5 million kl more (rate of increase:0.6%) than the previous year (854 million kl) (see Table 22).

(第22表) 酒税の税額、販売(消費) 数量

Table 22: Amount of liquor tax , Volume of sales (consumption)

区 分 Type		Growth rate		販売数量 (消 費) Volume of sales (consumption)	伸び率 Growth rate	
		億円	%	K1	%	
		100 million yen				
平成20年度	FY2008	14, 074	△ 4.3	8, 518, 989	△ 2.8	
21	2009	13, 599	△ 3.4	8, 537, 132	0.2	
22	2010	13, 258	△ 2.5	8, 514, 765	△ 0.3	
23	2011	12, 939	△ 2.4	8, 501, 212	△ 0.2	
24	2012	12, 710	△ 1.8	8, 537, 587	0.4	
25	2013	12, 899	1.5	8, 591, 118	0.6	

(2) 税額を品目等別に前年と比べると、ビールは6,075億円から6,162億円(構成比47.8%)と87億円(伸び率1.4%)、しょうちゅうは2,110億円から2,128億円(構成比16.5%)へと18億円(伸び率0.9%)リキュールは1,548億円から1,634億円(構成比12.7%)へと86億円(伸び率5.6%)、清酒は671億円から675億円(構成比5.2%)へと4億円(伸び率0.6%)、ウイスキー及びブランデーは320億円から341億円(構成比2.6%)へと21億円(伸び率6.6%)増加している。

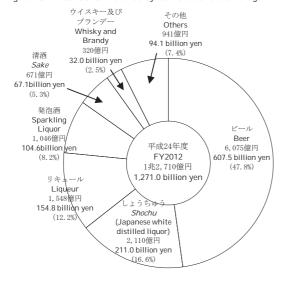
これに対し、発泡酒は1,046億円から1,014億円(構成比7.9%)へと32億円(伸び率△3.1%)減少している(第23図参照)。

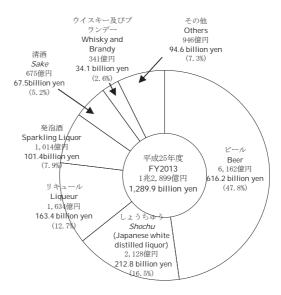
Compared to the previous year, the amount of tax revenue by item of alcoholic beverage changed as follows: Beer increased by 8.7 billion yen (rate of increase: 1.4 %) from 607.5 billion yen to 616.2 billion yen (component ratio: 47.8 %); Shochu (Japanese white distilled liquor) increased by 1.8 billion yen (rate of increase: 0.9 %) from 211.0 billion yen to 212.8 billion yen (component ratio:16.5 %); liquor increased by 8.6 billion yen (rate of increase: 5.6 %) from 154.8 billion yen to 163.4 billion yen (component ratio: 12.7 %); Sake increased by 0.4 billion yen (rate of increase: 0.6 %) from 67.1 billion yen (omponent ratio: 5.2%); Wisky and Brandy increased by 2.1 billion yen (rate of increase: 6.6 %) from 32.0 billion yen (component ratio: 2.6 %).

Sparkling liquor decreased by 3.2 billion yen (rate of increase: -3.1 %) from 104.6 billion yen to 101.4 billion yen (component ratio: 7.9 %). (see Figure 23).

(第23図) 品目等別の税額

Figure 23: Amount of tax revenue by item of alcoholic beverage





(3) 販売 (消費) 数量の状況を品目等別に前年と比べると、リキュールは197万k1 から210万k1 (構成比24.5%) へと13万k1 (伸び率6.6%)、しょうちゅうは90.8万k1 から91.1万k1 (構成比10.6%) へと0.3万k1 (伸び率0.4%)、ウイスキー及びブランデーは10.6万k1 から11.5万k1(構成比1.3%) へと0.9万k1 (伸び率8.0%)増加している。

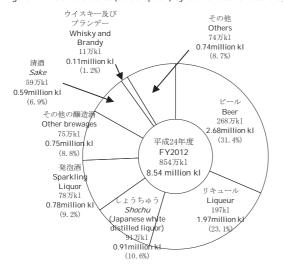
これに対し、ビールは268万k1 から266万k1 (構成比31.0%) ~と2万k1 (伸び率 \triangle 0.7%) 、発泡酒は78万k1 から75万k1 (構成比8.7%) ~と3万k1 (伸び率 \triangle 4.3%) 、その他の醸造酒は75万k1 から70万k1 (構成比8.1) ~と5万k1 (伸び率 \triangle 7.5%) 、清酒は59万k1 から58万k1 (構成比6.8%) ~と1万k1 (伸び率 \triangle 2.0%) 減少している(第24図参照)。

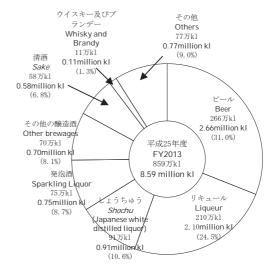
Compared to the previous year, the volume of sales (consumption) by item of alcoholic beverage changed as follows: Liqueur increased by 0.13 million kl (rate of increase: 6.6 %) from 1.97 million kl to 2.10 million kl (component ratio: 24.5 %); Shochu increased by 0.003 million kl (rate of increase: 0.4 %) from 0.908 million kl to 0.911 million kl (component ratio: 10.6 %); Wisky and Brandy increased by 0.009 million kl (rate of increase: 8.0 %) from 0.106 million kl to 0.115 million kl (component ratio: 1.3%).

Beer decreased by 0.02 million kI (rate of increase: -0.7 %) from 2.68 million kI to 2.66 million kI (component ratio: 31.0 %); Sparkling liquor decreased by 0.03 million kI (rate of increase: -4.3 %) from 0.78 million kI to 0.75 million kI (component ratio: 8.7 %); Other brewed liquors decreased by 0.05 million kI (rate of increase: -7.5 %) from 0.75 million kI to 0.70 million kI (component ratio: 8.1 %); Sake decreased by 0.03 million kI (rate of increase: -2.0 %) from 0.59 million kI to 0.58 million kI (component ratio: 6.8 %)(see Figure 24).

(第24図) 品目等別の販売(消費) 数量

Figure 24: Volume of sales (consumption) by item of alcoholic beverage





9 たばこ税及びたばこ特別税

Tobacco tax and special tobacco surtax

平成25年度におけるたばこ税及びたばこ特別税(税関分を除く。)の課税数量は、1,177億本(前年1,169億本)、税額は6,927億円(同6,902億円)で、前年に比べて課税数量で8億本(伸び率0.7%)、税額で25億円(同0.4%)増加している(第25表参照)。

Taxable quantity of tobacco tax and special tobacco surtax (figures for custom house are not included) in FY 2013 is 117.7 billion pieces, which is 0.8 billion pieces more (rate of increase:0.7 %) than the previous year (116.9 billion pieces).

And the amount of tax is 692.7 billion yen, which is 2.5 billion yen more (0.4 %) than the previous year (690.2 billion yen)(see Table 25).

(第25表) たばこ税及びたばこ特別税の課税数量、税額

Table 25: Taxable quantity of tobacco tax and special tobacco surtax

区 Tyl	分 pe	課税数量 Taxable quantity	伸び率 Growth rate	税 額 Amount of tax Growth ra		
		億本	%	億円	%	
		100 million pieces		100 million yen		
平成20年度	FY2008	1,617	△ 4.6	6, 985	△ 4.6	
21	2009	1, 528	△ 5.5	6, 598	△ 5.5	
22	2010	1, 391	△ 8.9	6, 590	△ 0.1	
23	2011	1, 098	△ 21.1	6, 504	△ 1.3	
24	2012	1, 169	6. 6	6, 902	6. 1	
25	2013	1, 177	0. 7	6, 927	0.4	

10 揮発油税及び地方揮発油税

Gasoline tax and local gasoline tax

平成25年度における揮発油税及び地方揮発油税(税関分を除く。)の課税数量は、52,527千k1(前年53,283千k1)、税額は 2 兆8,213億円(同 2 兆 8,620億円)で、前年に比べて課税数量で756千k1(伸び率 \triangle 1.4%)減少し、税額で407億円(同 \triangle 1.4%)減少している(第26表参照)。

Taxable quantity of gasoline tax and local gasoline tax (except for that of the custom house) in FY 2013 is 52,527 thousand kl (for the previous year, 53,283 thousand kl), which is 756 thousand kl less (rate of increase -1.4 %) than the previous year. And the amount of tax is 2,821.3 billion yen, which is 40.7 billion yen less (-1.4%) than previous year (2,862.0 billion yen) (see Table 26).

(第26表) 揮発油税及び地方揮発油税の課税数量、税額

Table 26: Taxable quantity and Amount of tax of gasoline tax and local gasoline tax

区 分 Type		課税数量 Taxable quantity	伸び率 Growth rate	税 額 Amount of tax	伸び率 Growth rate
		千k1	%	億円	%
		Thousand KL		100 million yen	
平成20年度	FY2008	55, 680	△ 4.2	28, 472	△ 8.8
21	2009	55, 646	△ 0.1	29, 892	5.0
22	2010	55, 992	0.6	30, 077	0.6
23	2011	54, 145	△ 3.3	29, 084	△ 3.3
24	2012	53, 283	△ 1.6	28, 620	△ 1.6
25	2013	52, 527	△ 1.4	28, 213	△ 1.4

11 航空機燃料税

Aviation fuel tax

平成25年度における航空機燃料税の課税数量は4,938千k1 (前年4,700千k1) 、税額は777億円 (同741億円) で、前年に比べて課税数量で237千k1 (伸び率5.1%) 、税額で35億円 (同4.7%) 増加している (第27表参照) 。

Taxable quantity of aviation fuel tax in FY 2013 is 4,938 thousand kl, which is 237 thousand kl more (rate of increase:5.1 %) than the previous year (4,700 thousand kl). And the amount of tax is 77.7 billion yen, which is 3.5 billion yen more (4.7 %) than the previous year (74.1 billion yen)(see Table 27).

(第27表) 航空機燃料税の課税数量、税額

Table 27: Taxable quantity and Amount of tax of aviation fuel tax

Table 27. Taxable qualitity and 7 mount of tax of a viation facilities									
区 分 Type		課税数量 Taxable quantity		税 額 Amount of tax	伸び率 Growth rate				
		千k1	%	億円	%				
		Thousand KL		100 million yen					
平成20年度	FY2008	5, 024	△ 4.4	1, 154	△ 4.8				
21	2009	4, 761	△ 5.2	1,090	△ 5.6				
22	2010	4, 571	△ 4.0	1,043	△ 4.2				
23	2011	4, 445	△ 2.8	726	△ 30.4				
24	2012	4, 700	5. 7	741	2. 1				
25	2013	4, 938	5. 1	777	4.7				
	区 Ty 平成20年度 21 22 23 24	区分 Type 平成20年度 FY2008 21 2009 22 2010 23 2011 24 2012	区分 Type 課税数量 Taxable quantity	選税数量	正分				

12 石油ガス税

Liquefied petroleum gas tax

平成25年度における石油ガス税の課税数量は1,177千t(前年1,231千t)、 税額は206億円(同215億円)で、前年に比べて課税数量で53千t(伸び率公4.3%) 、税額で9億円(同公4.3%)減少している(第28表参照)。

Taxable quantity of Liquefied petroleum gas tax in FY 2013 is 1,177 thousand ton, which is 53 thousand ton less (rate of increase:-4.3 %) than the previous year (1,231 thousand ton). And the amount of tax is 20.6 billion yen, which is 0.9 billion yen less (-4.3 %) than the previous year (21.5 billion yen) (see Table 28).

(第28表) 石油ガス税の課税数量 税額

Table 28: Taxable quantity of Liquefied petroleum gas tax

区 分 Type		課税数量 Taxable quantity 伸び率 Growth rate		税 額 Amount of tax	伸び率 Growth rate
		手 t	%	億円	%
		Thousand ton		100 million yen	
平成20年度	FY2008	1, 486	△ 5.4	260	△ 5.3
21	2009	1, 409	△ 5.1	247	△ 5.1
22	2010	1, 370	△ 2.8	240	△ 2.8
23	2011	1, 295	△ 5.5	226	△ 5.8
24	2012	1, 231	△ 5.0	215	△ 4.6
25	2013	1, 177	△ 4.3	206	△ 4.3

13 石油石炭税

Petroleum and coal tax

平成25年度における石油石炭税 (税関分を除く。) の課税数量は、原油分が680千k1 (前年779千k1) 、ガス状炭化水素分が3,197千t (同3,406千t) 、石炭分が1,753千t (同1,849千t) で、前年に比べて原油分は98千k1 (伸び率 \triangle 12.6%) 減少し、ガス状炭化水素分は209千t (同 \triangle 6.1%) 減少し、石炭分は96千t (同 \triangle 5.2%) 減少している。税額は原油分が15.6億円 (前年16.7億円) 、ガス状炭化水素分が42.8億円 (同40.7億円) 、石炭分が16.1億円 (同14.5億円) で、前年に比べて原油分は1.1億円 (伸び率 \triangle 6.7%) 減少し、ガス状炭化水素分は2.2億円 (同5.3%) 増加し、石炭分は1.6億円 (同10.9%) 増加している (第29表参照)。

The taxable quantity of petroleum and coal tax (figures for custom house not included) for FY 2013 is as follows: crude oil decreased by 98 thousand kiloliter (rate of increase of -12.6%) from 779 thousand kiloliter in the previous year to 680 thousand kl; gaseous hydrocarbons decreased by 209 thousand tons (-6.1%) from 3,406 thousand tons in the previous year to 3,197 thousand tons; coal decreased by 96 thousand tons (-5.2%) from 1,849 thousand tons in the previous year to 1,753 thousand tons. The tax amounts are as follows: crude oil decreased by 0.11 billion yen (rate of increase -6.7%) from 1.67 billion yen in the previous year to 1.56 billion yen; gaseous hydrocarbons increased by 0.22 billion yen (5.3%) from 4.07 billion yen in the previous year to 4.28 billion yen; coal increased by 0.16 billion yen (10.9%) from 1.45 billion yen in the previous year to 1.61 billion yen (see Table 29)

(第29表) 石油石炭税の課税数量、税額

Table 29: Taxable quantity of Petroleum and coal tax

区分 type		課税数量 Taxable quantity	伸び率 Growth rate	税 額 Amount of tax	伸び率 Growth rate
原 油		千k1	%	億円	%
crude oil		Thousand KL		100 million yen	
平成20年度	FY2008	988	△ 0.0	20. 2	△ 0.0
21	2009	929	△ 6.0	19.0	△ 6.0
22	2010	861	△ 7.3	17. 6	△ 7.3
23	2011	845	△ 1.8	17. 3	△ 1.8
24	2012	779	△ 7.9	16. 7	△ 3.2
25	2013	680	△ 12.6	15. 6	△ 6.7
ガス状炭化水素		千t	%	億円	%
gaseous hydrocarbons		Thousand ton		100 million yen	
平成20年度	FY2008	2, 761	△ 1.1	29.8	△ 0.1
21	2009	3, 134	13. 5	33. 9	13. 6
22	2010	3, 339	6. 5	36. 1	6. 5
23	2011	3, 180	△ 4.7	34. 6	△ 4.0
24	2012	3, 406	7. 1	40.7	17.5
25	2013	3, 197	△ 6.1	42.8	5. 3
石 炭		手t	%	億円	%
coal		Thousand ton		100 million yen	
平成20年度	FY2008	1, 891	12. 9	13. 2	16.8
21	2009	1, 587	△ 16.1	11. 1	△ 16.1
22	2010	1, 534	△ 3.3	10.7	△ 3.3
23	2011	1,825	18. 9	12.8	18. 9
24	2012	1, 849	1. 3	14. 5	13. 9
25	2013	1, 753	△ 5.2	16. 1	10. 9

14 印紙税

Stamp tax

平成25年度における印紙税 (現金納付分) の税額は1,891億円 (前年1,896億円) 、 納税人員は166千人 (同165千人) で、前年に比べて税額で5億円 (伸び率 \triangle 0.3%) 減少し、納税人員で1.8千人 (同1.1%) 増加している (第30表参照) 。

The amount of stamp tax (for the part paid in cash) in FY 2013 is 189.1 billion yen, which is 0.5 billion yen less (rate of increase: -0.3 %) than the previous year (189.6 billion yen).

The number of taxpayers increased by 1.8 thousand from the previous year (165 thousand) to 166 thousand (see Table 30).

(第30表) 印紙税の税額、納税人員

Table 30: Amount of stamp tax and Number of taxpayers

区 分 Type		税 額 Amount of tax		納税人員 Number of taxpayers	伸び率 Growth rate
		億円	%	千人	%
		100 million yen		Thousand	
平成20年度	FY2008	2, 148	0. 2	189	0. 1
21	2009	2,001	△ 6.9	171	△ 9.5
22	2010	1, 964	△ 1.8	166	△ 3.0
23	2011	1, 916	△ 2.5	166	△ 0.4
24	2012	1, 896	△ 1.0	165	△ 0.7
25	2013	1, 891	△ 0.3	166	1. 1

15 電源開発促進税

Promotion of power-resources development tax

平成25年度における電源開発促進税の課税電力量は8,735億kWh(前年8,800億kWh)、税額は3,276億円(同3,300億円)で、前年に比べて課税電力量で65億kWh(伸び率 \triangle 0.7%)、税額で24億円(同 \triangle 0.7%)減少している(第31表参照)。

Taxable quantity of electricity sold of promotion of power-resources development tax in FY 2013 is 873.5 billion kWh, which is 6.5 billion kWh less (rate of increase:-0.7%) than the previous year (880.0 billion kWh).

And the amount of tax is 327.6 billion yen , which is 2.4 billion yen less (-0.7 %) than the previous year (330.0 billion yen)(see Table 31).

(第31表) 電源開発促進税の電力量、税額

 $Table \ 31: Taxable \ quantity \ of \ electricity \ sold \ and \ Amount \ of \ promotion \ of \ power-resources \ development \ tax$

区分 type		販売電気 の電力量 Taxable volume of electricity sold		税 額 Amount of tax	伸び率 Growth rate
		億kWh	%	億円	%
		100 million kWh		100 million yen	
平成20年度	FY2008	9, 172	△ 1.8	3, 439	△ 2.4
21	2009	8, 736	△ 4.8	3, 276	△ 4.8
22	2010	9, 318	6. 7	3, 494	6. 7
23	2011	8, 870	△ 4.8	3, 326	△ 4.8
24	2012	8, 800	△ 0.8	3, 300	△ 0.8
25	2013	8, 735	△ 0.7	3, 276	△ 0.7

16 国税徴収

Collection of national tax

(1) 平成25年度における国税の徴収決定済額は、52兆156億円(前年48兆8,608億円)で、前年に比べて3兆1,548億円(伸び率6.5%)増加している(第32表参照)。

The amount determined for collection of national tax in FY 2013 is 52,015.6 billion yen, which is 3,154.8 billion yen more (rate of increase: 6.5 %) than the previous year (48,860.8 billion yen) (see Table 32).

(第32表) 国税の徴収決定済額

Table 32: Amount determined for collection of national tax

区 分 Type	平成24年度 FY2012	構成比 Component ratio	平成25年度 FY2013	構成比 Component ratio	伸び率 Growth rate
	億円 100 million yen	%	億円 100 million yen	%	%
源泉所得税及復興特別所得税 Withholding Income Tax and Special Income Tax for Reconstruction源泉所得税 Withholding Income tax	} 135, 382	27.7	} 150, 903	29.0	11.5
消費税及地方消費税 Consumption tax and local consumption tax 消费税 Consumption tax	} 130, 295	26.7	} 130, 458	25. 1	0.1
法 人 税 Corporation tax	110, 410	22.6	116, 750	22. 4	5. 7
揮発油税及地方揮発油税 Gasoline tax and local gasoline tax 揮発油税及地方道路税 Gasoline tax and local road tax	30, 988	6. 3	} 30, 674	5. 9	△ 1.0
申告所得税及復興特別所得税 Self-assessed Income Tax and Special Income Tax for Reconsutruction 申 告 所 得 税 Self-assessment income tax	} 30, 466	6. 2	} 33, 435	6. 4	9. 7
相 続 税 Inheritance tax	17, 541	3.6	18, 218	3. 5	3.9
酒 税 Liquor tax	12, 729	2.6	12, 905	2. 5	1.4
そ の 他 Others	20, 797	4.3	26, 813	5. 2	28.9
計 Total	488, 608	100.0	520, 156	100.0	6. 5

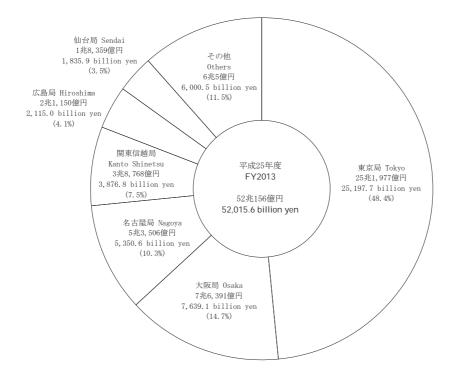
(注) 「相続税」には贈与税を含む。 Note: Inheritance tax includes gift tax.

(2) 国税局別に徴収決定済額をみると、東京国税局25兆1,977億円 (構成比48.4%)、大阪国税局7兆6,391億円 (14.7%)、名古屋国税局5兆3,506億円 (10.3%)、関東信越国税局3兆8,768億円 (7.5%)となっている (第33図参照)。

Breakdown of the amount determined for collection of national tax by Regional Taxation Bureaus is as follows: Tokyo, 25,197.7 billion yen (component ratio: 48.4 %); Osaka, 7,639.1 billion yen (14.7 %); Nagoya, 5,350.6 billion yen (10.3 %); Kanto Shinetsu, 3,876.8 billion yen (7.5 %) (see Figure 33).

(第33図) 国税局別の徴収決定済額

Figure 33: Breakdown of the amount determined for collection of national tax by Regional Taxation Bureaus

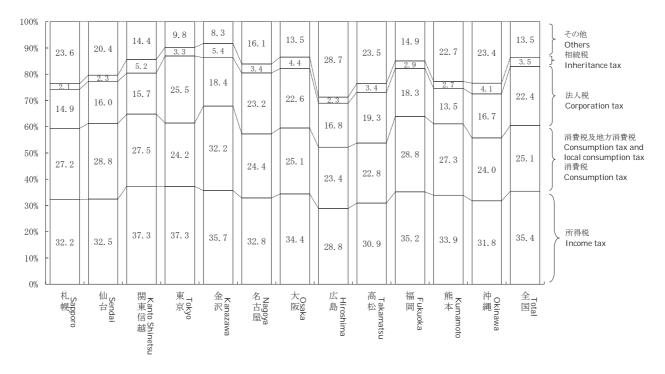


また、国税局別に主要税目の構成をみると、各国税局とも所得税が最も高い比率となっている(第34図参照)。

Breakdown of the composition of major tax types by Regional Taxation Bureaus shows that income tax represents the highest component rate in each Regional Taxation Bureau (see Figure 34).

(第34図) 国税局別徴収決定済額の構成

Figure 34: Composition of the amount determined for collection of national tax by Regional Taxation Bureaus



17 国税滞納

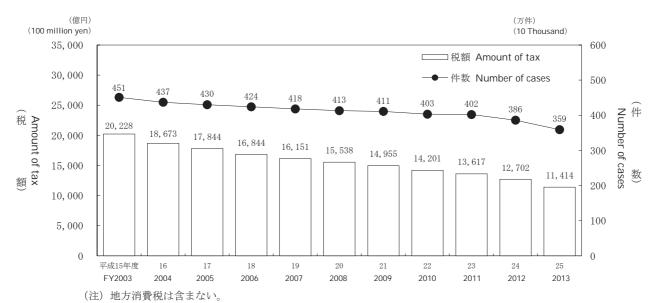
Delinquency of national tax

(1) 平成25年度末における国税の整理中の滞納は、359.4万件(前年度385.7万件)1 1 1 1 1,414億円(同1 1 2,702億円)であり、前年に比べ件数は26.3万件(伸び率 1 6.8%)減少しており、税額も1,288億円(同 1 10.1%)減少している(第35図参照)。

As of the end of FY 2013, the number of tax delinquencies in processing is 3,594 thousand (for the previous fiscal year, 3,857 thousand) and the amount of arrears is 1,141.4 billion yen (1,270.2 billion yen). Compared to the previous year, they decreased by 263 thousand (rate of increase: -6.8 %), and by 128.8 billion yen (-10.1 %) respectively (see Figure 35).

(第35図) 年度末における整理中の滞納の件数、税額の推移

Figure 35: Number of tax delinquencies and Amount of arrears as of the end of the fiscal year, and Changes of amount of tax



Note: Excluding local consumption tax.

(2) 平成25年度末における整理中の滞納額を税目別にみると、消費税3,564億円(前年度3,960億円)、申告所得税3,320億円(同3,520億円)、源泉所得税2,145億円(同2,402億円)の順になっている(第36表参照)。

Breakdown of the amount of arrears in processing by tax type is as follows: consumption tax, 356.4 billion yen (for the previous fiscal year 396.0 billion yen); Self-assessment income tax, 332.0 billion yen (352.0 billion yen); withholding income tax, 214.5 billion yen (240.2 billion yen) (see Table 36).

(第36表) 税目別の年度末における整理中の滞納

Table 36: Amount of arrears in processing by tax type

区分	平成24年度 FY2012		平成25年度 FY2013					
Туре	件 数 Number of cases	税 額 Tax of amount	件 数 Number of cases	税 額 Tax of amount	税額の伸び率 Growth rate			
	千件	億円	千件	億円	%			
	Thousand	100 million yen	Thousand	100 million yen				
源泉所得税 Withholding income tax	723	2, 402	672	2, 145	△ 10.7			
申告所得税 Self-assessment income tax	1,506	3, 520	1, 399	3, 320	△ 5.7			
法 人 税 Corporation tax	138	1,635	126	1, 419	△ 13.2			
相 続 税 Inheritance tax	25	1, 156	22	936	△ 19.1			
消費税 Consumption tax	1, 459	3, 960	1,361	3, 564	△ 10.0			
そ の 他 Others	6	28	13	29	6.6			
合 計 Grand total	3, 857	12, 702	3, 594	11, 414	△ 10.1			

- (注)1 「源泉所得税」には源泉所得税及復興特別所得税を含む。
 - 2 「申告所得税」には申告所得税及復興特別所得税を含む。
 - 3 「相続税」には贈与税を含む。
 - 4 地方消費税は含まない。
 - 5 「税額の伸び率」は百万円単位により計算している。

Note: 1 "Withholding Income Tax" includes Withholding Income Tax and Special Income Tax for Reconstruction.

- 2 "Self-assessed Income Tax" includes Self-assessed Income Tax and Special Income Tax for Reconsutructionr.
- 3 Inheritance tax includes gift tax.
- 4 Excluding local consumption tax.
- 5 "Increase rate of tax amount" is calculated by million yen.

18 不服審査・訴訟事件

Administrative review/ Litigation case

(1) 平成25年度中の異議申立の発生件数は2,358件(前年度3,424件)で前年度に比べて1,066件(伸び率△31.1%)減少している。前年度から繰り越された816件を含む要処理件数3,174件のうち、処理済件数は2,534件で、このうち異議申立人の請求が一部又は全部認められた請求認容件数は253件(前年度325件)、割合は10.0%(前年度9.9%)となっている(第37表参照)。

The number of the requests for reinvestigation in FY 2013 is 2,358 which is 1,066 less (rate of increase: △31.1%) than the previous fiscal year (3,424).

Out of 3,174 cases necessary to dispose including 816 cases carried over from the previous year, 2,534 cases are already processed. From the viewpoint of disposition type, the number of cases where a part or all of claims of demurrers were accepted is 253 (for the previous fiscal year, 325), which accounts for 10.0% (9.9%) of all cases (see Table 37).

(第37表) 異議申立ての状況

Table37: Disposition of requests for reinvestigation

	区分		申立て件数		処理済件数	請求認容件数	
	ム ス Type	r	Number of the requests for	伸び率	Number of	Number of claim	割合
Туре			reinvestigation	Growth rate	already processed	accepted	Percentage
			件	%	件	件	%
			Case		Case	Case	
平成2	0年度	FY2008	5, 359	14. 3	5, 313	468	8.8
2	1	2009	4, 795	△ 10.5	4, 997	591	11.8
2	2	2010	5, 103	6.4	4, 746	476	10.0
2	3	2011	3, 803	△ 25.5	4, 511	375	8.3
2	4	2012	3, 424	△ 10.0	3, 286	325	9.9
2	5	2013	2, 358	△ 31.1	2, 534	253	10.0

(2) 平成25年度中の審査請求の発生件数は2,855件(前年度3,598件)で前年度に比べて743件(伸び率△20.7%)減少している。前年度から繰り越された 2,788件を含む要処理件数5,643件のうち、処理済件数は3,073件で、このうち審査請求人の請求が一部又は全部認められた認容件数は236件(前年度 451件)、割合は7.7%(同12.5%)となっている(第38表参照)。

The number of the requests for reconsideration in FY 2013 is 2,855, which is 743 less (rate of increase: \triangle 20.7%) than the previous year (3,598).

Out of 5,643 cases necessary to dispose including 2,788 cases carried over from the previous year, 3,073 cases are already processed. From the viewpoint of disposition type, the number of cases where a part or all of claims of demurrers were accepted is 236 (for the previous year, 451), which accounts for 7.7% (12.5%) of all cases (see Table 38).

(第38表) 審査請求の状況

Table38: Disposition of requests for reconsideration

区 分 Type	}	審査請求件数 Number of requests for reconsideration	伸び率 Growth rate	処理済件数 Number of already processed	認容件数 Number of claim accepted	割合 Percentage
		件	%	件	件	%
		Case		Case	Case	
平成20年度	FY2008	2, 835	2.9	2, 814	415	14. 7
21	2009	3, 254	14.8	2, 593	384	14.8
22	2010	3, 084	△ 5.2	3, 717	479	12.9
23	2011	3, 581	16. 1	2, 967	404	13.6
24	2012	3, 598	0.5	3, 618	451	12. 5
25	2013	2, 855	△ 20.7	3,073	236	7.7

(3) 平成25年度中に国側を被告とした訴訟の発生件数は290件(前年度340件)で、前年度に比べて50件(伸び率△14.7%)減少している。訴訟が終結した件数は328件で、このうち原告が一部又は全部勝訴した原告勝訴件数は24件(前年度24件)、割合は7.3%(前年度6.3%)となっている (第39表参照)。

The number of tax litigations brought against the government (as defendant) in FY 2013 was 290 (compared to 340 in the previous year), \triangle 50 year-on-year (\triangle 14.7% year-on-year).

During the fiscal year, final court decisions were made on 328 cases, of which court decisions partly or fully in favor of plaintiffs were made in 24 cases (compared to 24 cases in the previous year), accounting for 7.3% (up from 6.3% in the previous year) of all cases (see Table 39).

(第39表) 国側を被告とした訴訟状況

Table39: Disposition of litigation cases (government as defendant)

区 分		訴訟提起件数		訴訟終結件数	原告勝訴件数	
区 分 Type	r	Number of filed litigation cases	伸び率 Growth rate	Number of processed litigation cases	Number of decisions in favor of plaintiffs	割合 Percentage
		件	%	件	件	%
		Case		Case	Case	
平成20年度	FY2008	355	2.9	356	38	10. 7
21	2009	339	△ 4.5	320	16	5. 0
22	2010	350	3. 2	354	27	7. 6
23	2011	391	11.7	380	51	13. 4
24	2012	340	△ 13.0	383	24	6. 3
25	2013	290	△ 14.7	328	24	7. 3

19 直接国税犯則事件(査察事件)

Direct national tax crime (criminal investigation)

(1) 平成25年度における直接国税犯則事件に係る一審判決の件数は116件で、そのうち有罪件数は115件(有罪率99.1%)である(第40表参照)。 The number of first trials related to Direct National Tax Crime in FY 2013 is 116, of which the number of conviction cases is 115 (rate of conviction ruling: 99.1%) (see Table 40).

(第40表) 一審判決数及び有罪件数・率の累年比較

Table 40: Number of first trials, Comparison of the number and rate of conviction rulings by FY

le:	Λ.	判決件数	有 Convictio	罪 on ruling
Σ T	分 ype	Number of first trials	件数 Number of conviction ruling	率 Rate
		件	件	%
		Case	Case	
平成20年度	FY2008	154	154	100.0
21	2009	141	141	100.0
22	2010	152	152	100.0
23	2011	150	150	100.0
24	2012	120	119	99. 2
25	2013	116	115	99. 1

(注) 件数には、上級審からの差戻し件数を含む。

Note: The number of cases contains the sending back number of cases from the higher court.

(2) 平成25年度における査察事件に係る脱税額は145億円で、前年度より60億円 (△29.4%) 減少し、1件あたりの脱税額は78百万円 (前年度107百万円) となっている (第41表参照)。

The amount of tax evasion involved in criminal investigation cases in FY 2013 is 14.5 billion yen, which is 6.0 billion yen less (29.4 %) than the previous year. Average amount of tax evasion per case prosecuted is 78 million yen (for the previous year, 107 million yen) (see Table 41).

(第41表) 査察事件の脱税額、1件あたりの脱税額(処理した事件に係る脱税額)

Table 41: Amount of tax evasion involved in criminal investigation cases and Amount of tax evasion per case.

区 Typ	分 pe	脱税額 Amount of tax evasion	伸び率 Growth rate	1件あたりの 脱税額 Amount of tax evasion per case
		億円	%	百万円
		100 million yen		million yen
平成20年度	FY2008	351	△ 0.8	169
21	2009	290	△17. 2	138
22	2010	248	△14. 5	115
23	2011	192	△22. 6	102
24	2012	205	6. 5	107
25	2013	145	△29. 4	78

資料:查察課調

Source: Criminal Investigation Division

主な統計表の収録項目一覧

List of items of major statistical tables

申告所得税

Self-Assessment Income Tax

Sell-MS	sessment income rax												
					Ħ	朋	查 Sur	ey ite	項 ems	E			
ページ Page	統 計 表 Type of sta	の 種 類 istical table	分類方法 Method of classification	①人員	得金	③所得控除額	課税所	6 税額控除額	源泉徴収	税	⑨軽減 (免除) 税額	⑩専従者給与(控除)額	調査方法 Method of survey
	2-1 課税状況	Statistics of Taxation											
58	(1) 申告及び処理の状況	Statistics of filing returns and cases processed		0	0								1)
64	(2) 既往年分の課税状況	Statistics of taxation in preceding years	申告及び処理の	0	0								全数調査
65	(3) 免除状况	Statistics of exemption	区分 Division of returns	0	0						0		Complete
66	(4) 都道府県別の課税状況	Statistics of taxation by prefecture	and cases processed	0	0								enumeration
	2-2 所得階級別人員	Number of Income earners by Income Range											
73	(1) 所得階級別人員	Number of income earners by income range	合計所得階級	0									全数調査
76	(2) 青色申告者	Income earners filing blue returns	Total income range	0									Complete
78	(3) 都道府県別の人員	Number of income earners by prefecture		0									enumeration
	2-3 所得種類別人員、所得金額	Number of income earners by Income Type, and Amount of Income											
114	(1) 所得種類別内訳	Breakdown by income type		0	0								
116	(2) 所得種類別人員、所得金額の 累年比較	Yearly comparison of number of income earners by income type, and amount of		0	0								
122		income Number of income earners and amount of income by prefecture	所得の種類 Income type	0	0								全数調査 Complete enumeration
140	(4) 所得種類別(業種別)人員、	Number of income earners by income type		0	0								
140	所得金額	(business type)											
	2-4 申告所得税標本調査結果 (抜粋)	Results of Sample Survey for Self- Assessment Income Tax (excerpt)	,)
177		Overview)		0		0	olo	10				1)
178		Table by income type		0	0								
180		Table for income deductions	合計所得階級	0									標本調査
186		Table for tax credits	Total income range						, [Sample
187		Table for amount of withholding income tax		0									survey
188		Table for family employee		0									J
		*	17										•

① Number of taxpayers

⑥ Amount of tax credit ② Amount of income

3 Amount of deduction

 $\ensuremath{ \textcircled{7}}$ Amount of withholding income tax ® Amount of self-assessment income tax

④ Amount of taxable income Amount of reduced (exempt) tax

⑤ Amount of calculated tax

 ${\scriptsize \textcircled{10}}$ Amount of salary (deduction) for family employee

源泉所得税

Withholding Income Tax

vitnno	olding Income Tax													
						i	調	查 Sur	/ey it	項 tems	E	1		
ページ Page	統 計 表 Type of sta	の 種 類 tistical table	М	分類方法 lethod of classification	①源泉徴収義務者数	② 人員	③支払金額	⑤ 人 糸	合与所の合うにより	7) (8)	9 税額	⑩譲渡利益総額		調査方法 Method of survey
	3-1 課税状況	Statistics of Taxation								-			_	
193		Statistics of taxation	1)
193		Statistics of additional tax												
193	(3) 源泉徴収義務者数	Number of withholding agents												
194		Statistics of taxation on interest income, etc.	,				0				0			
194	 (5) 配当所得の課税状況	Statistics of taxation on dividends												
196		Statistics of taxation on capital gains, etc., from listed shares, etc., kept in special accounts		所得種類別							0	0		全数調査
196	(7) 給与所得、退職所得の課税状 況	Statistics of taxation on employment income and retirement income, etc.	t	By income type			0			С	0			> Complete enumeration
197	(8) 給与所得、退職所得の課税状 況の累年比較	Yearly comparison of statistics of taxation or employment income and retirement income etc.					0			C	0			
197	(9) 報酬・料金等の課税状況	Statistics of taxation on remuneration/fee, etc.	.				0				0			
198	(10) 非居住者等の課税状況	Statistics of taxation on non-residents, etc.	.				0				0			
199	(11) 都道府県別の課税状況	Breakdown of Statistics of taxation by prefecture									0			
	3-2 民間給与実態統計調査結果 (抜粋)	Statistics for Salary in the Private Sector												
201	(1) 源泉徵収義務者数、給与所得者数	(excerpt) Number of withholding agents and employment income earners			0			0						
202	(2) 給与額の累年比較	Yearly comparison of amount of salary						(
203	(3) 給与階級別の給与所得者数、 給与額	Breakdown of number of employment income earners and amount of salary by range of salary		規模別、業種別				0						標本調査
204	(4) 国税局別の給与所得者数、給 与額	Breakdown of number of employment income earners and amount of salary by Regional Taxation Bureaus		成侯が、耒僅が By scale and by type of business				0						宗本嗣宜 Sample survey
205	(5) 給与所得者数、給与総額及び 税額の累年比較	Yearly comparison of number of employment income earners, total amount of salary and amount of tax						0		С	0			
206		Breakdown of number of employment income earners, total amount of salary and amount of tax by range of salary						0		С	0			
	A North of Godden and the	© Colorian and Allerman												

① Number of withholding agents ② Number of taxpayers ② Bonus

③ Amount paid

(a) Employment income (b) Amount of tax (c) Number of employees (d) Amount of capital Amount of Capita

® Pay

(II) Amount of capital gains

orpora	ration Tax													
					Ē	調	了 Su		آِ iter ر	-	E			
ページ Page	統 計 表 Type of stat	の 種 類 istical table	分類方法 Method of classification	① (申告)法人数	年	③所得金額	④ 欠	⑤営業収入金額	⑥資本金額	⑦支払配当	8 留保金額	⑨交際費・寄附金	^⑩ 税額	調査方法 Method of survey
	4-1 課税状況	Statistics of Taxation												
214	(1) 現事業年度分の課税状況	Statistics of taxation for current accounting period				0							0	
214	(2) 既往事業年度分の課税状況	Statistics of taxation for preceding accounting periods			0	0							0	
215	(3) 法人数等の状況	Statistics of the number of corporations etc.	法人の種類別 By corporation type	0	0	0	0							全数調査 Complete enumeration
215	5 (4) 加算税の状況	Statistics of additional tax											0	
216	(5) 都道府県別の課税状況	Statistics of taxation by prefecture			0	0							0	
218	(6) 都道府県別の法人数、 所得金額	Breakdown of the number of corporations and amount of income by prefecture		0		0								
	4-2 法人数	Number of Corporations												
220	(1) 決算期別の普通法人数	Number of ordinary corporations by settlement term	資本金階級別 By settlement term and	0	0	0	0							
222	2(2) 業種別の普通法人数	Number of ordinary corporations by business type	資本金階級別 By business type and by	0	0	0	0							全数調査
226	(3) 都道府県別の普通法人数	Number of ordinary corporations by prefecture	資本金階級別 By prefecture and by	0	0	0	0							主教调宜 Complete enumeration
228	3 (4) 所得階級・業種別の 普通法人数	Number of ordinary corporations by income value rank and business type	capital range 業種別、 所得階級別 By business type and by income range	0	0	0	0							
	4-3 会社標本調査結果(抜粋)	Results of the Corporation Sample Survey (excerpt)												
235	(1) 統括表	Overview)	0		0	0	0	0				0)
236	5(2) 利益及び欠損の状況	Statistics of profit and loss	//2 → V 11/2 111	0		0	0							
237	7(3) 営業収入金額及び所得率	Amount of operating revenue and income ratio	資本金階級別 業種別 By capital range			0		0						
238	3 (4) 益金処分	Disposition of profit	and by business							0	0		0	
239	(5) 交際費等、寄附金、引当金、 減価償却費	Entertainment and social expenses, Donation, Reserve fund, and Depreciation cost	range									0		標本調査
240	(6) 所得階級別法人数	Number of corporations by income range	所得階級別 By income range	0										Sample survey
242	2 (7) 資本金階級別の同非別、 青白別、組織区分別法人数	Number of corporations by capital range and by classification of family-/non family corporation, by classification of blue/white return, by organization type	資本金階級別 By capital range	0										
243	(8) 業種別、資本金階級別法人数	Numbers of corporations by business type and by capital range	業種別、 資本金階級別 By business type and by capital range	0										

1)	Number	of corpora	ations	(those	filed	returns)

 Amount of capital ② Number of accounting periods ① Dividend paid

3 Amount of income

® Retained income

④ Amount of loss

9 Entertainment and social expenses / Donation

⑤ Amount of operating revenue

(II) Amount of tax

相 続 税 Inheritance Tax

~						調		ırvey		ms	E Co	9	
ージPa	統計表	の種類	分類方法	①被相続	続人	③ 取得 財	課税	⑤税額控除	⑥相続税	⑦納付(⑧ 法定相	加算税	調査方法
Page	<i>J.</i>	istical table	Method of classification	人数	数	産価額	格	除	額	還付) 税額	続人		Method of survey
	5-1 課税状況	Statistics of Taxation											,
246		Statistics of taxation	申告及び処理の		0	0		0	0	0			
247		Yearly comparison of statistics of taxation	合計	0	0			0	0	0			
247	(3) 国税局別の課税状況	Statistics of taxation by Regional Taxation Bureaus	Total of filing returns and cases processed	0	0		0			0			全数調查
248	(4) 申告及び処理の状況	Statistics of filing returns and cases processed	申告及び処理の 区分 Classification of returns and cases prosessed	0	0		0			0			主教明直 Complete enumeration
248	(5) 加算税の状況	Statistics of additional tax	処理 Cases processed		0							0	
	5-2 課税価格階級別	Breakdown of Taxable amount class											
249	(1) 人員、課税価格、税額	Number of persons, Taxable amount, and Amount of tax	課税価格階級別 By taxable value range	0			0			0	0		
249	(2) 法定相続人員別の被相続人数	Number of ancestors by number of legal heirs	法定相続人員別 By number of legal heirs	0							0		全数調査 Complete
250		Number of ancestors by Regional Taxation Bureaus	課税価格階級別 By taxable value range	0									enumeration
251	5-3 相続財産種類別 被相続人数、取得財産価額	Breakdown of Inherited Property by Type Number of ancestors, aud Value of properties acquired	取得財産の種類別 By type of inherited property	0		0	0						全数調査 Complete enumeration

- ① Number of ancestors
- ② Number of heirs
- ③ Amount of value of properties acquired
- ④ Taxable value
- ⑤ Tax credit

- Amount of inheritance tax
- ⑦ Amount of tax payment / Amount of refund
- 8 Legal heir
- Additional tax

贈与税

Gift Tax

						調		査 urvey	آِ y iter		目		
ページ Page	統 計 表 Type of sta	の 種 類 tistical table	分類 方法 Method of classification	①人員	②取得財産価額	③税額控除	④ 納付税額	⑤加算税	⑥外国税額控除後の額	⑦住宅取得等資金の額		M	調査方法 lethod of survey
	6-1 課税状況	Statistics of Taxation											
254	(1) 課税状況	Statistics of taxation	申告及び処理の合計	0	0	0	0		0	0			
255	(2) 課税状況の累年比較	Yearly comparison of statistics of taxation	Total of filing returns and cases processed	0	0		0						
255	(3) 申告及び処理の状況	Statistics of filing returns and cases processed	申告及び処理の 区分 Classification of returns and cases processed	0	0		0						全数調査 Complete
256	(4) 国税局別の課税状況	Statistics of taxation by Regional Taxation Bureaus	· ·	0	0		0						enumeration
256	(5) 加算税の状況	Statistics of additional tax	処理 Cases processed	0				0					
	6-2 贈与財産価額階級別	Breakdown of Donated Property by Value Range											
257	(1) 人員、取得財産価額、税額	Number of persons, Value of properties acquired, Amount of tax	申告 (修正申告を除	0	0		0		0				全数調査
257	.,,,,,,,,,,,,,,,,,,,,,,,,,,,,,,,,,,,	Number of persons by Regional Taxation Bureaus	Returns (except for amended returns)	0									Complete enumeration
258	6-3 贈与財産種類別 受贈人員、取得財産価額	Breakdown of Donated Property by Type Number of donees and value of properties acquired	申告 (修正申告を除く。) Returns (except for amended returns)	0	0							Co	e数調査 omplete numeration

① Number of persons

⑤ Additional tax

- $\ensuremath{@}$ Amount of value of properties acquired
- $\ensuremath{\textcircled{\texttt{6}}}$ Amount of tax after credit for foreign tax
- ③ Tax credit ④ Amount of tax payment
- $\ensuremath{{\ensuremath{\overline{\bigcirc}}}}$ Value of the acquisition of a residence by fund donation

消費税 Consumption Tax

						調		查 urvey	項 items	E	1	
% ─ ່>> Page		統 計 表 Type of sta	の 種 類 tistical table	分類方法 Method of classification	申告及び	②納税申告額	屋 届出					調査方法 Method of survey
	7	消費税	Consumption Tax									
262	(1)	課税状況	Statistics of taxation		0	0 0						
263	(2)	課税事業者等届出件数	Number of notifications of taxable business enterprises, etc.	申告の種類別 By type of return			0					全数調査 Complete
263	(3)	税関分の課税状況	Statistics of taxation for custom house	by type of return	0	0						enumeration
264	(4)	都道府県別課税状況等	Statistics of taxation by prefecture	J	0							J

- ① Number of filing returns and cases processed
- ③ Amount of refund tax
- ② Amount of tax declared
- ④ Number of notifications

酒 税

Liquor Tax

									i	調	∄ Su	_	項 iter	-	目		
°⟨ — ¨>⟩ Page		統	計 表 Type of stat	の 種 類 istical table	M	分類力 lethod of clas		①課税数量	② 税額	③製成数量	④販売(消費)数量	⑤製造場数	売	⑦製造者数	⑧ 販売者数	N	調査方法 fethod of survey
271	8 - 1	酒税関係総括表	ŧ	Overview Related to Liquor Tax)			0	0	0	0	0	0)	
272	8 - 2	課税状況		Statistics of Taxation		酒類の種	重類数	0	0								
278	8 - 3	製成数量		Volume of Production	- 17	By type of	liquor			0							^ *L=m -L
282	8 - 4	販売(消費)数	女量	Volume of Sales (Consumption)							0					\	全数調査 Complete
286	8 – 5	免許場数		Number of Licensed Sites	免 B	類の種類 許の種類 y type of liqu v type of licer	別 ior,					0	0	0	0		enumeration

- ① Taxable volume
- ② Amount of tax
- $\ensuremath{\ensuremath}\amb}\amb}\amb}}}}}}}}}}}}}}$
- 4 Volume of sales (consumption)
- ⑤ Number of licensed manufacturing factories
- ⑥ Number of licensed sites to sell liquors
- ⑦ Number of licensed manufacturers
- ® Number of licensed distributors

その他の間接税

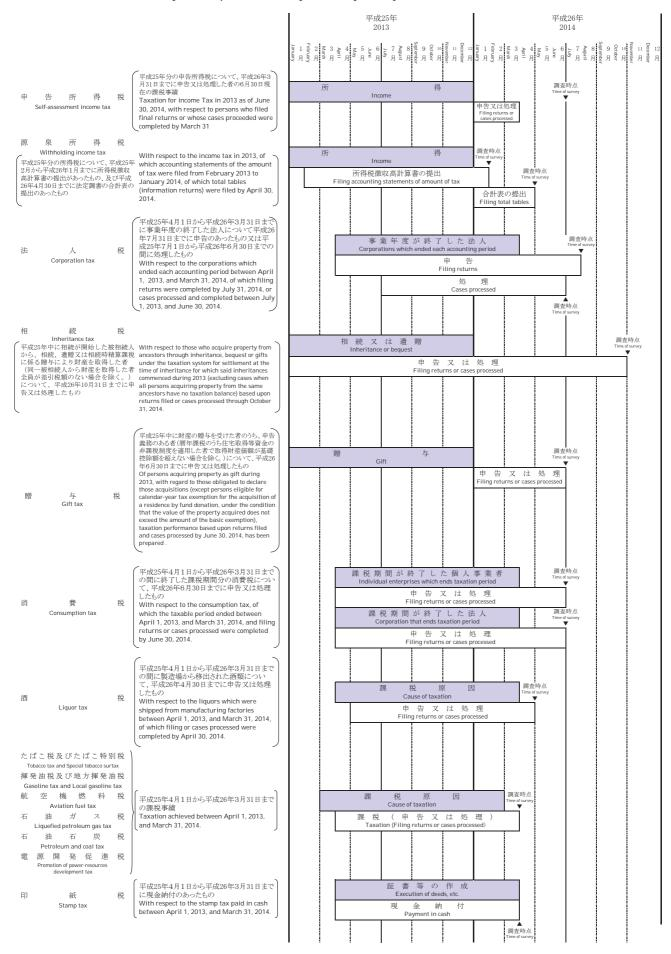
Other Indirect Taxes

	mancet raxes										
					訓		査 Surve	項 y iter	-	目	
$\langle - \rangle$ Page	統 計 表 の 種 類 Type of statistical table	int.	分類方法 Method of classification	状況	課税状	③ 免除 状況 等 一 一 一 一 一 一 一 一 一 一 一 一 一	税関分の	税局別			調查方法 Method of survey
295	9 たばこ税及びたばこ特別税 Tobacco Tax and Sp	ecial Tobacco Surtax		0	0		0				
297	10 揮発油税及び地方揮発油税 Gasoline Tax and Lo	ocal Gasoline Tax		0	0		0	0			
300	11 航空機燃料税 Aviation Fuel Tax			0	0						
301	12 石油ガス税 Liquefied Petroleum	n Gas Tax		0	0			0			全数調査
303	13 石油石炭税 Petroleum and Coal	Tax		0							Complete
305	14 印紙税 Stamp Tax			0	0						CHAINCIALION
306	15 電源開発促進税 Promotion of Power Development Tax	-Resources		0	0						

- ① Statistics of taxation
- Statistics of taxation for custom house
- ② Yearly comparison of statistics of taxation
- ⑥ Statistics of taxation by Regional Taxation Bureaus
- $\ensuremath{\ensuremath}\amb}\amb}\amb}}}}}}}}}}}}}}$
- ④ Number of involved places, etc.

主な統計表の調査対象期間と調査時点

Subjects and periods coverd by the survey for major statistical tables



第 I 編 総 括 編 Part I Overview

1 総 括 Overview

1 総

括

Overview

1-1 租税及び印紙収入

Tax and Stamp Revenues

租税及び印紙収入決算額調べ

Survey of the Amount settled of Tax and Stamp Revenues

	nt settled of Tax and Stamp		徴収決定済額 determined for co	llection			
区 Typ	分 e	本年度発生分	前年度分 繰越等	計	収納済額 Collected amount	不納欠損額 Loss through non-payment	収納未済額 Amount in arrears
.55		Accrual in current fiscal year	Amount carried forward from the previous fiscal year, etc.	Total (1)	2		(3)
平成15年度	FY2003	47, 220, 245	3, 494, 282	50, 714, 527	46, 985, 095	276, 977	3, 452, 454
16	2004	49, 902, 439	3, 121, 290	53, 023, 729	49, 657, 990	175, 363	3, 190, 376
17	2005	54, 049, 032	2, 905, 462	56, 954, 494	53, 968, 367	174, 573	2, 811, 553
18	2006	56, 515, 533	2, 635, 570	59, 151, 104	56, 417, 213	166, 014	2, 567, 877
19	2007	55, 210, 880	2, 458, 512	57, 669, 392	55, 120, 938	176, 238	2, 372, 215
20	2008	49, 064, 379	2, 302, 927	51, 367, 306	48, 877, 807	188, 437	2, 301, 062
21	2009	44, 496, 689	2, 209, 740	46, 706, 429	44, 372, 729	131, 978	2, 201, 722
22	2010	45, 062, 308	2, 149, 716	47, 212, 024	44, 939, 222	130, 919	2, 141, 883
23	2011	45, 264, 133	2, 092, 409	47, 356, 542	45, 262, 168	118, 951	1, 975, 423
24	2012	46, 921, 671	1, 939, 095	48, 860, 765	46, 917, 960	114, 521	1, 828, 285
25	2013	50, 201, 614	1, 813, 970	52, 015, 584	50, 180, 052	137, 284	1, 698, 249
源泉所得税	Withholding tax	14, 531, 168	255, 740	14, 786, 908	14, 537, 180	26, 836	222, 893
所 得 税 申告所得税	Self-assessment tax	2, 907, 956	377, 097	3, 285, 053	2, 914, 099	21, 659	349, 295
Income tax 計	Total	17, 439, 124	632, 838	18, 071, 962	17, 451, 279	48, 495	572, 188
	Corporation tax	11, 480, 900	194, 143	11, 675, 044	11, 468, 895	27, 334	178, 814
	Inheritance tax	1, 674, 539	147, 214	1, 821, 753	1, 629, 323	20, 198	172, 232
	Land value tax	-	1, 270	1, 270	116	296	857
消 費 税	Consumption tax Consumption tax and local consumption	1	14, 578	14, 579	927	1, 761	11, 892
消費税及地方消費税	tax	12, 447, 401	583, 865	13, 031, 266	12, 480, 911	39, 068	511, 287
(消費税分)	Consumption tax	-	-	-	9, 991, 893	-	-
	Local consumption tax	-	-	-	2, 489, 017	-	-
	Liquor tax	1, 290, 115	417	1, 290, 532	1, 290, 132	8	392
	Tobacco tax	612, 516	10	612, 526	612, 518	1	7
1	Gasoline tax	2, 556, 997	213, 885	2, 770, 883	2, 549, 380	-	221, 503
	Liquefied petroleum gas tax	10, 266	117	10, 383	10, 268	2	112
	Aviation fuel tax	52, 376	11	52, 387	52, 372	-	15
	Petroleum and coal tax Promotion of power-resources	5, 303	177	5, 479	5, 295	-	184
电 你 用 光 化 连 忧	development tax	328, 292	_	328, 292	328, 292	-	_
	Motor vehicle tonnage tax	4,760	0	4, 760	4, 760	0	0
	Customs duty	_	_	_	_	-	_
	Tonnage tax Others	_	865	865	- 6	35	824
	Stamp revenue	327, 339	623	327, 962	327, 537	17	408
	Total for General Account	48, 229, 928	1. 790. 013	50, 019, 941	48, 212, 012	137, 214	1, 670, 714
地方道路税(特)	Local road tax (SA)	- 40, 220, 020	3	3	10, 212, 012	107, 214	1, 070, 714
地方揮発油税(特)		273, 588	22, 881	296, 470	272, 773	_	23, 696
石油ガス税(譲与分)(特)	Liquefied petroleum gas tax	10, 266	117	10, 383	10, 268	2	112
航空機燃料税(譲与分)(特)	(transferred) (SA) Aviation fuel tax (transferred) (SA)	14, 965	3	14, 968	14, 964	0	4
自動車重量税(譲与分)(特)	Motor vehicle tonnage tax (transferred)	-	0	3, 267		0	-
	(SA) Special tempage tay (SA)	3, 267	"	3, 407	3, 267	ا	U
特別とん税(特)地方法人特別税(特)	Special tonnage tax (SA) Special Local Corporation tax (SA)	_	_	_	_	_	_
たばこ特別税(特)	Special tobacco surtax (SA)	94, 775	0	94, 775	94, 775	_	0
復興特別所得税(特)	Special Income Tax for Reconstruction (SA)	361, 829	12	361, 841	360, 707	1	1, 134
復興特別法人税 (特)	Special Corporate Income Tax for Reconstruction (SA)	1, 212, 997	940	1, 213, 937	1, 211, 285	67	2, 585
総計	Grand Total	50, 201, 614	1, 813, 970	52, 015, 584	50, 180, 052	137, 284	1, 698, 249
	Grand lotal から平成26年3月31日	50, 201, 614	1, 813, 970	52, 015, 584	50, 180, 052	137, 284	1, 098, 24

調査期間:平成25年4月1日から平成26年3月31日

- 調査期間: 平成25年4月1日から平成25年3月31日 (注)1 「徴収決定済額」の「前年度分機越等」欄は、前年度分の収納未済額のほか、過年度に係る延納許可の取消等、延滞税の発生、減額更正等による徴収決定済額の異動を含んだものである。 2 「相続税」には、贈与税が含まれている。 3 記号※は、「区分」欄の「消費税」及び「消費税及び地方消費税」の合計から地方消費税分を除いたものである。このため、「一般会計」及び「総計」欄においては②一④=⑤とはならない。 4 「区分」欄の「地方道路税(特)」以下は、特別会計分である。 5 上記⑦欄以外の「一般会計」と「特別会計」の計数は、便宜上各税目の合計額を按分したものである。

(単位:百万円、%) (In millions of yen, %)

						(In millions of yen, %)
\m / A - L /			4W HH () 4W 75 (IA ()		国税庁	
還付金支払	収納未済	国税庁分歳入	税関分・総務省分 郵便事業株式会社分	租税及び印紙収	決算額	
決定済額 Amount	額割合	決算額	歳入決算額	入決算額	の割合	
determined for	Ratio of loss	Amount settled of	Amount settled of	Amount settled of	Ratio of	区 分
payment of	through non- payment	NTA revenue	Custom house and MIC	Tax and Stamp revenues	Amount settled of	Туре
refund	payment		and Japan Post	revenues	NTA revenue	
(4)	3/1	5 (2-4)	6	7 (5+6)	5/7	
5, 285, 294	6.8	39, 724, 768	5, 644, 602	45, 369, 370	87. 6	平成15年度 FY2003
5, 336, 624	6. 0	42, 335, 084	5, 767, 846	48, 102, 930	88. 0	16 2004
5, 970, 528	4. 9	45, 946, 097	6, 344, 405	52, 290, 502	87. 9	17 2005
7, 121, 525	4. 3	47, 359, 774	6, 757, 082	54, 116, 856	87. 5	18 2006
7, 542, 349	4. 1	45, 738, 468	6, 917, 337	52, 655, 804	86. 9	19 2007
7, 898, 700	4. 5	39, 205, 946	6, 624, 939	45, 830, 885	85. 5	20 2008
8, 544, 292	4. 7	33, 927, 991	6, 315, 277	40, 243, 269	84. 3	21 2009
6, 598, 481	4. 7	36, 461, 715	7, 245, 717	43, 707, 432	83. 4	22 2010
	4. 3					
6, 249, 782		37, 166, 749	8, 008, 648	45, 175, 396	82. 3	23 2011
6, 180, 157	3. 7	38, 877, 503	8, 171, 739	47, 049, 242	82. 6	24 2012
6, 211, 046	3. 3	42, 100, 868	9, 126, 570	51, 227, 438	82. 2	25 2013
1, 778, 024	1. 5	12, 759, 155	_	12, 759, 155	100.0	
142, 442	10.6	2, 771, 658	_	2, 771, 658	100.0	申告所得税 Self-assessment tax 所 得 税 Income tax
1, 920, 466	3. 2	15, 530, 813	-	15, 530, 813	100. 0	計 Total
975, 178	1.5	10, 493, 718	-	10, 493, 718	100.0	
54, 988	9. 5	1, 574, 336	-	1, 574, 336	100.0	相 続 税 Inheritance tax
0	67. 5	116		116	100.0	地 価 税 Land value tax
7	81. 6	※ 7, 474, 519	3, 354, 782	※ 10, 829, 301	※ 69.0	消 费 税 Consumption tax
3, 139, 174	3. 9					消費税及地方消費税 Consumption tax and local consumption
2, 518, 294	_					(消 費 税 分)Consumption tax
620, 880	_					(地方消費税分)Local consumption tax
208	0.0	1, 289, 924	80, 928	1, 370, 852	94. 1	酒 税 Liquor tax
14	0.0		*		59. 0	
		612, 504	425, 043	1, 037, 548		
12	8. 0	2, 549, 368	24, 895	2, 574, 263	99.0	
3	1. 1	10, 265	_	10, 265	100.0	F- 1
185	0.0	52, 188	-	52, 188	100.0	
71, 859	3. 4	△ 66, 564	666, 037	599, 473	_	石 油 石 炭 税 Petrolem and coal tax
_	0.0	328, 292	-	328, 292	100.0	電源 開発 促進 税 Promotion of power-resources development tax
6, 253	0.0	△ 1,492	382, 849	381, 356	-	自動車重量税 Motor vehicle tonnage tax
_	_	_	1, 034, 379	1, 034, 379	-	関 税 Customs duty
_	_	_	9,972	9, 972	_	と ん 税 Tonnage tax
_	95. 3	6	_	6	100.0	
4, 520	0.1	323, 017	803, 052	1, 126, 069	28. 7	
6, 172, 865	3. 3	40, 171, 010	6, 781, 937	46, 952, 947	85. 6	
_	99. 8	0		0	100. 0	
1	8. 0	272, 772	2,664	275, 436		地 方 揮 発 油 税 (特) Local gasoline tax (SA)
			2,004	•		
3	1. 1	10, 265	-	10, 265	100.0	石油ガス税(譲与分) (特) Liquefied petroleum gas tax (transferred) (SA)
53	0.0	14, 911	_	14, 911	100.0	航空機燃料税(譲与分)(特) Aviation fuel tax (transferred)(SA)
4, 291	0.0	△ 1,024	262, 765	261, 740	-	自動車重量税(譲与分)(特) Motor vehicle tonnage tax (transferred) (SA)
_	_	_	12, 465	12, 465	_	特別とん税 (特) Special tonnage tax (SA)
_	_	_	2, 000, 989	2, 000, 989	_	地方法人特別税 (特) Special Local Corporation tax (SA)
0	0.0	94, 775	65, 751	160, 526		たばこ特別税(特)Special tobacco surtax (SA)
			33,101			Constal Income Tourism
26, 860	0. 3	333, 847		333, 847	100.0	復興特別所侍悅(特) Reconstruction (SA)
6, 973	0.2	1, 204, 313	_	1, 204, 313	100.0	復興特別法人税 (特) Special Corporate Income Tax for Reconstruction (SA)
6, 211, 046	3. 3	42, 100, 868	9, 126, 570	51, 227, 438	82. 2	Reconstruction (SA)
0, 211, 040	ა. ა	42, 100, 000	9, 120, 370	J1, ZZ1, 430	0Z. Z	IND DI GIANU IULAI

6, 211, 046 3.3 42, 100, 808 8

Period covered by Survey: From April 1, 2013, to March 31, 2014

Note: 1 "Amount carried forward from the previous fiscal year, etc." in the column of "Amount determined" for collection includes the changes of amount determined for collection for the past fiscal years due to cancelling approval of postponing of tax payment, accrued delinquent tax, correction for reduction, etc. other than amount in arrears for the previous fiscal year.

 $^{\,2\,}$ The gift tax is included in the inheritance tax.

^{3 (※)} shows the amount of consumption tax included in the column "Consumption tax and Local consumption tax". Therefore, it does not become ② — ④ = ⑤ in "General account" and "Total" columns.

^{4 &}quot;SA" in the column " Type (SA) " and others shows Special Account revenue.

⁵ Figures of "General Account" and "Special Account" except for the column of 🛈 are computed proportionally from the total of each tax item for convenience.

(2)決算額 (一般会計分) の累年比較

Yearly Comparison of Amount settled (for General Account Revenue)

禾	ž I	平成15 ² FY200		16 FY200	14	17 FY200	15	18 FY200	16	19 FY200	17
12	Tax Items	決 算 額 Amount settled	構成比 Component ratio	決 算 額 Amount settled	構成比 Component ratio	決 算 額 Amount settled	構成比 Component ratio	決 算 額 Amount settled	構成比 Component ratio	決 算 額 Amount settled	構成比 Component ratio
所	(源泉所得税	11, 392, 631	26. 3	12, 184, 627	26. 7	12, 955, 818	26. 4	11, 494, 252	23.4	12, 928, 501	25. 3
1 得	申告所得税	2, 521, 976	5. 8	2, 485, 870	5. 5	2, 630, 095	5. 4	2, 559, 842	5. 2	3, 151, 542	6. 2
税	計	13, 914, 607	32. 1	14, 670, 498	32. 2	15, 585, 913	31.8	14, 054, 094	28. 6	16, 080, 043	31.5
2 法	人	兑 10, 115, 194	23. 1	11, 443, 691	25. 1	13, 273, 567	27. 1	14, 917, 877	30. 4	14, 744, 398	28. 9
3 相	続	兑 1,442,531	3. 3	1, 446, 457	3. 2	1, 565, 678	3. 2	1, 518, 585	3. 1	1, 502, 560	2.9
4 地	価	兑 298	0.0	227	0.0	167	0.0	685	0.0	224	0.0
5 消	費	兑 9,712,817	22. 4	9, 974, 306	21.9	10, 583, 409	21.6	10, 463, 331	21.3	10, 271, 861	20. 1
6 酒	;	兑 1,684,183	3. 9	1, 659, 860	3.6	1, 585, 339	3. 2	1, 547, 297	3. 2	1, 524, 183	3.0
7 た	ばこ	903, 158	2. 1	909, 737	2.0	886, 737	1.8	927, 169	1.9	925, 346	1.8
8 揮	発 油	党 2, 182, 106	5. 0	2, 191, 036	4.8	2, 167, 598	4. 4	2, 117, 375	4.3	2, 110, 543	4. 1
9 石	油ガス	兑 14,272	0.0	14, 332	0.0	14, 231	0.0	13, 973	0.0	13, 666	0.0
10 航	空機燃料	90,950	0. 2	88,006	0.2	88, 589	0.2	90, 493	0.2	88, 039	0.2
11 石	油石炭	478, 339	1. 1	480, 274	1.1	493, 126	1.0	511, 726	1.0	512, 851	1.0
12 電	源開発促進	兑 -	_	_	_	-	_	-	-	352, 157	0.7
13 自	動車重量	兑 767,086	1.8	748, 847	1.6	757, 420	1. 5	734, 953	1.5	739, 857	1. 5
14 関	;	第02,860	1. 9	817, 659	1.8	885, 669	1.8	944, 021	1.9	940, 991	1.8
15 と	<i>λ</i>	党 8,809	0.0	9, 036	0.0	9, 116	0.0	9, 306	0.0	9, 645	0.0
16 そ	0	也 113	0.0	24	0.0	48	0.0	43	0.0	38	0.0
17 印	紙収	1, 165, 079	2. 7	1, 135, 024	2.5	1, 168, 832	2. 4	1, 218, 125	2.5	1, 201, 845	2. 4
18	合 計	43, 282, 403			100.0	49, 065, 439		49, 069, 052	100.0	51, 018, 246	100.0

(注) この表は、「(1)租税及び印紙収入決算額調べ」の「租税及び印紙収入決算額で」欄の一般会計分の累年比較を示したものである。

2 Corporation tax 3 Inheritance tax

4 Land value tax

5 Consumption tax 6 Liquor tax

9 Liquefied petroleum gas tax

10 Aviation fuel tax

11 Petroleum and coal tax

12 Promotion of power-resources

development tax

14 Customs duty

15 Tonnage tax

16 Others 17 Stamp revenue

18 Grand Total

¹ Income tax (withholding tax, 7 Tobacco tax self-assessment tax, Total)

8 Gasoline tax
2 Corporation tax

¹³ Motor vehicle tonnage tax

(単位:百万円、%) (In millions of yen, %)

20 FY200	8	21 FY200	9	22 FY201	0	23 FY201	1	24 FY201	2	25 FY201	3	税	
決 算 額 Amount settled	構成比 Component ratio	Tax Items											
12, 161, 180	27. 5	10, 499, 519	27. 1	10, 677, 036	25. 7	11, 010, 764	25. 7	11, 472, 513	26. 1	12, 759, 155	27. 2	源泉所得	税
2, 823, 894	6. 4	2, 414, 368	6. 2	2, 307, 316	5. 6	2, 465, 427	5.8	2, 519, 974	5. 7	2, 771, 658	5. 9	申告所得	税
14, 985, 074	33. 9	12, 913, 887	33. 3	12, 984, 351	31. 3	13, 476, 192	31.5	13, 992, 487	31.9	15, 530, 813	33. 1	所 得 税	計
10, 010, 600	22.6	6, 356, 407	16. 4	8, 967, 688	21.6	9, 351, 426	21.8	9, 758, 311	22. 2	10, 493, 718	22. 3	法人	税
1, 454, 907	3. 3	1, 349, 778	3. 5	1, 250, 439	3.0	1, 474, 381	3.4	1, 503, 946	3. 4	1, 574, 336	3. 4	相続	税
121	0.0	43	0.0	56	0.0	145	0.0	15	0.0	116	0.0	地 価	税
9, 968, 893	22. 5	9, 807, 541	25. 3	10, 033, 311	24. 2	10, 194, 597	23.8	10, 350, 429	23.6	10, 829, 301	23. 1	消費	税
1, 461, 367	3. 3	1, 416, 756	3. 7	1, 389, 290	3. 3	1, 369, 318	3. 2	1, 349, 638	3. 1	1, 370, 852	2. 9	酒	税
850, 859	1. 9	822, 383	2. 1	907, 671	2. 2	1, 031, 547	2.4	1, 017, 942	2. 3	1, 037, 548	2. 2	たばこ	税
1, 889, 385	4. 3	2, 715, 189	7.0	2, 750, 101	6.6	2, 648, 399	6.2	2, 621, 915	6.0	2, 574, 263	5. 5	揮 発 油	税
12, 976	0.0	12, 324	0.0	11, 888	0.0	11, 301	0.0	10, 713	0.0	10, 265	0.0	石油ガス	、税
83, 578	0.2	79, 266	0.2	74, 931	0. 2	46, 247	0.1	49, 360	0. 1	52, 188	0. 1	航空機燃料	斗税
511, 044	1. 2	486, 791	1.3	501, 932	1. 2	519, 103	1.2	566, 946	1. 3	599, 473	1. 3	石油石炭	税
340, 472	0.8	329, 277	0.9	349, 166	0.8	331, 379	0.8	328, 049	0.7	328, 292	0. 7	電源開発促達	進税
717, 047	1.6	635, 112	1.6	446, 541	1. 1	447, 754	1.0	396, 894	0.9	381, 356	0.8	自動車重量	 赴税
883, 109	2.0	731, 880	1.9	785, 881	1. 9	874, 227	2.0	897, 230	2.0	1, 034, 379	2. 2	関	税
9, 427	0.0	8, 851	0.0	9, 512	0.0	9, 681	0.0	9, 829	0.0	9, 972	0.0	とん	税
22	0.0	20	0.0	14	0.0	32	0.0	27	0.0	6	0.0	その	他
1, 088, 425	2. 5	1, 067, 572	2.8	1, 024, 021	2. 5	1, 046, 873	2.4	1, 077, 676	2. 5	1, 126, 069	2. 4	印紙 収	入
44, 267, 304	100. 0	38, 733, 076	100.0	41, 486, 794	100. 0	42, 832, 602	100.0	43, 931, 407	100.0	46, 952, 947	100. 0	合 計	

Note: This table shows yearly comparison of the part for general account revenues in the column of "Amount settled of Tax and Stamp revenues "O" of "Survey of the Amount settled of Tax and Stamp Revenues".

国税収入構成(直接税・間接税等)の累年比較 (3)

Yearly Comparison of Composition of National Tax Revenue (Direct tax, Indirect tax)

			玉	National tax	税				 税・地方税計 ational tax and L		
年 Fisca	度 il Year	直接税	間接税等	計	割 Percer	合 itage	直接税	間接税等	#	割 Percer	合
		Direct tax	Indirect tax	Total	直接税 Direct tax	間接税等 Indirect tax	Direct tax	Indirect tax	Total	直接税 Direct tax	間接税等 Indirect tax
		億円	億円	億円	%	%	億円	億円	億円	%	%
		100 million yen	100 million yen	100 million yen			100 million yen	100 million yen	100 million yen		
平成15	FY2003	254, 727	198, 967	453, 694	56. 1	43.9	524, 493	255, 858	780, 351	67. 2	32.8
16	2004	279, 858	201, 171	481, 029	58.2	41.8	556, 131	260, 286	816, 417	68. 1	31.9
17	2005	315, 413	207, 492	522, 905	60.3	39. 7	605, 181	265, 769	870, 949	69. 5	30.5
18	2006	335, 007	206, 162	541, 169	61.9	38. 1	640, 998	265, 233	906, 231	70. 7	29. 3
19	2007	323, 273	203, 285	526, 558	61.4	38.6	668, 234	260, 992	929, 226	71. 9	28. 1
20	2008	264, 507	193, 802	458, 309	57.7	42.3	606, 048	247, 845	853, 894	71.0	29. 0
21	2009	212, 941	189, 492	402, 433	52.9	47.1	513, 770	240, 492	754, 262	68. 1	31.9
22	2010	246, 255	190, 849	437, 074	56. 3	43.7	536, 362	243, 875	780, 237	68. 7	31.3
23	2011	258, 581	193, 173	451, 754	57. 2	42.8	547, 423	246, 046	793, 468	69. 0	31.0
24	2012	276, 251	194, 241	470, 492	58. 7	41.3	567, 792	247, 309	815, 100	69. 7	30.3
25	2013 叶水小	311, 381	200, 893	512, 274	60.8	39. 2	611, 064	254, 952	866, 017	70. 6	29. 4

資料:財務省主税局調 (注) 1 国税、地方税ともに決算額である。 2 国税収入には特別会計分を含んでいる。

Source: Tax Bureau, Ministry of Finance

Note: 1 Both figures of National and Local tax are settlements. 2 National tax revenue includes Special Account Revenue.

(4)国税収入構成(直接税・間接税等)の国際比較

(単位:%) (In Percent)

International Comparison of Composition of National Revenue (Direct tax, Indirect tax)

		ar our parison or composition or vational nevertae (En out tax, man out tax)											
		日	本	アメ			リス		イツ		シス		リア
年	度	Jap	oan	U.S	S.A.	U	.K.	Gerr	nany	Fr	ance	It	aly
1 '	戌 Il Year	直接税 Direct tax	間接税等 Indirect tax	直接税 Direct tax	間接税等 Indirect tax	直接税 Direct tax	間接税等 Indirect tax	直接税 Direct tax	間接税等 Indirect tax	直接税 Direct tax	間接税等 Indirect tax	直接税 Direct tax	間接税等 Indirect tax
平成15	FY2003	56. 1	43. 9	91.6	8. 4	56. 3	43. 7	41.7	58. 3	42.8	57. 2	51. 5	48.5
16	2004	58. 2	41.8	91.8	8. 2	57.1	42. 9	41.2	58.8	41.2	58.8	50.6	49. 4
17	2005	60.3	39. 7	92.7	7. 3	59. 2	40.8	41.4	58.6	41.1	58.9	50.7	49.3
18	2006	61.9	38. 1	93. 5	6. 5	60.0	40.0	43.4	56. 6	41.9	58. 1	52.2	47.8
19	2007	61.4	38.6	94. 5	5. 5	59.6	40. 4	43.7	56. 3	42.0	58.0	53.6	46.4
20	2008	57.7	42.3	94.0	6. 0	61.3	38. 7	44.9	55. 1	42.4	57.6	55. 1	44. 9
21	2009	52. 9	47.1	92. 7	7. 3	59.7	40.3	41.6	58. 4	40.6	59. 4	55.0	45.0
22	2010	56. 3	43.7	92. 3	7. 7	58. 5	41.5	41.3	58. 7	43.0	57.0	53.4	46.6
23	2011	57.2	42.8	92.6	7. 4	56.3	43. 7	42.4	57. 6	41.1	58.9	52. 5	47.5
24	2012	58. 7	41.3	92. 7	7. 3	56.0	44. 0	43.9	56. 1	42.6	57.4		
25	2013	60.8	39. 2	93. 3	6. 7	54. 1	45. 9	45.0	55. 0	43.9	56. 1		
<i>が</i> たいい . 日	け数少十年	× □ ⇒□											

資料:財務省主税局調

Source: Tax Bureau, Ministry of Finance

歳出及び歳入に対する租税収入の累年比較

Yearly Comparison of Ratio of Tax Revenue to Annual Revenue and Expenditure

		一般会計歳出総額 Total of General Account Expenditure	一般会計歳入総額 Total of General Account Revenue	租税及び印紙収入 Tax and Stamp revenues	割 Percer	合ntage
		1	2	3	3 / 1	3 / 2
		億円	億円	億円	%	%
		100 million yen	100 million yen	100 million yen		
平成15	FY2003	824, 160	856, 228	432, 824	52. 5	50. 6
16	2004	848, 968	888, 975	455, 890	53. 7	51.3
17	2005	855, 196	890, 003	490, 654	57.4	55. 1
18	2006	814, 455	844, 127	490, 691	60. 2	58. 1
19	2007	818, 426	845, 535	510, 182	62.3	60.3
20	2008	846, 974	892, 082	442, 673	52. 3	49. 6
21	2009	1, 009, 734	1,071,142	387, 331	38. 4	36. 2
22	2010	953, 123	1, 005, 346	414, 868	43.5	41.3
23	2011	1, 007, 154	1, 099, 795	428, 326	42.5	38. 9
24	2012	970, 872	1,077,620	439, 314	45. 2	40.8
25	2013	1, 001, 889	1, 060, 447	469, 529	46. 9	44. 3
	平成15 16 17 18 19 20 21 22 23 24	平成15 FY2003 16 2004 17 2005 18 2006 19 2007 20 2008 21 2009 22 2010 23 2011 24 2012	年度 Fiscal Year Total of General Account Expenditure ① 億円 100 million yen 824, 160 16 2004 848, 968 17 2005 855, 196 18 2006 814, 455 19 2007 818, 426 20 2008 846, 974 21 2009 1,009, 734 22 2010 953, 123 23 2011 1,007, 154 24 2012 970, 872	年度 Fiscal Year	年度 Fiscal Year	年度 Fiscal Year

資料:財務省主税局調

(注) 各年度とも決算額である。

Source: Tax Bureau, Ministry of Finance

Note: Figures for each fiscal year are settlements.

歳出及び歳入に対する租税収入の国際比較

International Comparison of Ratio of Tax Revenue to Annual Revenue and Expenditure

国 Name of the	名	歳 出 額 Amount of Annual Expenditure	歳 入 額 Amount of Annual Revenue ②	国 税 収 入 National Tax Revenue ③	割 Percet	
					3 / 1	3 / 2
		億ドル	億ドル	億ドル	%	%
アメリカ	U.S.A.	100 million dollars	100 million dollars	100 million dollars		
		34, 546	18, 273	17, 246	49. 9	94. 4
		百万ポンド	百万ポンド	百万ポンド		
イギリス	U.K.	Million pounds	Million pounds	Million pounds		
		516, 532	446, 549	383, 625	74. 3	85. 9
		百万ユーロ	百万ユーロ	百万ユーロ		
ドイツ	Germany	Million euros	Million euros	Million euros		
		308, 201	308, 201	281, 967	91. 5	91. 5
		百万ユーロ	百万ユーロ	百万ユーロ		
フランス	France	Million euros	Million euros	Million euros		
		462, 883	387, 446	370, 220	80.0	95. 6
		百万ユーロ	百万ユーロ	百万ユーロ		
イタリア	Italy	Million euros	Million euros	Million euros		
		548, 638	464, 823	410, 775	74. 9	88. 4

資料:財務省主税局調

- (注) 1 平成25年分(年度) 2 アメリカは、会計年度(10月~9月)計数(歳入額及び国税収入は社会保障税を控除した額)である。
 - 3 イギリスは、年度実績額である。
 - ドイツは、暦年計数である。 4
 - フランスは、会計年度(1月~12月)の実績見込額である。 5

 - イタリアは、決算額である。 アメリカ、イギリス、フランスについては、歳入額に公債発行による収入を含めていない。

Source: Tax Bureau, Ministry of Finance

Note: 1 2013 (FY).

- 2 With respect to the US, the figures are computed by fiscal year (from October to September). (As for the Amount
- of Annual Revenue and National Tax Revenue, social security tax is deducted from these amounts.).
- 3 The figures of the UK are provisional appraisals by calendar year.
- 4 With respect to Germany, the figures are computed by calendar year.
- 5 The figures of France are estimates for the fiscal year (from January to December).
- 6 The figures of Italy are settlements.
- 7 The income by public debt issue is not included in the amount of the annual revenue for the United States, United Kingdom, and France.

1-2 国民所得に対する租税負担率

Ratio of Tax Burden to National Income

租税負担率の累年比較

Yearly Comparison of Ratio of Tax Burden

				税 負 担 ount of Tax Bur	額 den		担率 ax Burden		Amount of Ta	租税負担額 ax Burden per pita	
年 J Fiscal Y	度 /ear	国民所得 National Income	国 税 National Tax	地方税 Local Tax	国 税、 地方税計 Total of National Tax and Local Tax	国 税 National Tax	国 税、 地方税計 Total of National Tax and Local Tax	1人当たり 国民所得 National Income per Capita	国 税 National Tax	国 税、 地方税計 Total of National Tax and Local Tax	人 口 Population
		億円	億円	億円	億円	%	%	円	円	円	万人
		100 million yen	100 million yen	100 million yen	100 million yen			Yen	Yen	Yen	10 thousand
平成15 F	Y 2003	3, 681, 009	453, 694	326, 657	780, 351	12.3	21.2	2, 882, 996	355, 337	611, 177	12, 768
16	2004	3, 701, 166	481,029	335, 388	816, 417	13.0	22. 1	2, 897, 195	376, 539	639, 074	12, 775
17	2005	3, 741, 251	522, 905	348, 044	870, 949	14.0	23.3	2, 928, 114	409, 255	681, 654	12,777
18	2006	3, 781, 903	541, 169	365, 062	906, 231	14. 3	24.0	2, 957, 384	423, 185	708, 657	12, 788
19	2007	3, 812, 392	526, 558	402, 668	929, 226	13.8	24.4	2, 978, 431	411, 373	725, 958	12,800
20	2008	3, 550, 380	458, 309	395, 585	853, 894	12.9	24. 1	2, 772, 651	357, 914	666, 844	12,805
21	2009	3, 443, 848	402, 433	351, 830	754, 263	11.7	21.9	2, 689, 876	314, 327	589, 129	12,803
22	2010	3, 527, 028	437, 074	343, 163	780, 237	12.4	22. 1	2, 754, 845	341, 384	609, 417	12,803
23	2011	3, 495, 971	451, 754	341, 714	793, 468	12.9	22.7	2, 736, 786	353, 651	621, 159	12,774
24	2012	3, 519, 578	470, 492	344, 608	815, 100	13.4	23. 2	2, 760, 453	369, 013	639, 294	12,750
25	2013	3, 620, 550	512, 274	353, 743	866, 017	14. 1	23.9	2, 844, 555	402, 478	680, 403	12, 728

資料:財務省主税局調

- (注) 1 国民所得は、内閣府の「国民経済計算(93SNA)」による実績値である。 2 人口は、毎月全国推計人口(総務省)の年度平均である。

Source: Tax Bureau, Ministry of Finance

Note: 1 Figures for national income are actual amounts computed on the basis of "National Economic Accounting (93 System of National Accounts: 93SNA) by Cabinet Office.

2 Figures for population are averages for the fiscal year derived from "Monthly Estimate of National Population" (Ministry of Internal Affairs and Communications).

(2)

租税負担率の国際比較 International Comparison of Ratio of Tax Burden

		租	税負担	額	負	担率		1 人 当 た り	租税負担額	
		.—	nount of Tax Bur	75.1		Tax Burden		Amount of Tax B		
国 名 Name of the country	国民所得 National Income	国 税 National Tax	州税、 地方税 State Tax and Local Tax	国税、州税 地方税計 Total of National Tax and State Tax and Local Tax	国 税 National Tax	国税、 州税 地方税計 Total of National Tax and State Tax and Local Tax	1人当たり 国民所得 National Income per Capita	国 税 National Tax	国税、州税 地方税計 Total of National Tax and State Tax and Local Tax	人 口 Population
	億ドル	億ドル	億ドル	億ドル	%	%	ドル	ドル	ドル	万人
アメリカ	100 million	100 million	100 million	100 million			Dollars	Dollars	Dollars	10 thousand
U.S.A.	dollars	dollars	dollars	dollars			41, 086	5, 256		
	128, 976	16, 501	14, 103	30, 603	12.8	23. 7	(4,766,024)	(609, 753)		31, 391
	百万ポント゛	百万ポンド	百万ポンド	百万ポンド			ポンド	ポンド	ポンド	
1 1 7 7 7 1	Million pounds	Million pounds	Million pounds	Million pounds			Pounds	Pounds	Pounds	
U.K.							19, 449	6, 581	7,001	
	1, 230, 050			442, 745	33.8	36.0	(3, 559, 217)	(1, 204, 234)	(1, 281, 107)	6, 324
	百万ユーロ	百万ユーロ	百万ユーロ	百万ユーロ			ユーロ	ユーロ	ユーロ	
ドイツ	Million euros	Million euros	Million euros	Million euros			Euros	Euros	Euros	
Germany							25, 099	3, 907	7, 553	
	2, 056, 377				15.6	30. 1	(3, 639, 294)	(566, 530)	(1,095,255)	8, 193
	百万ユーロ	百万ユーロ	百万ユーロ	百万ユーロ			ユーロ	ユーロ	ユーロ	
フランス	Million euros	Million euros	Million euros	Million euros			Euros	Euros	Euros	
France							23, 154	7, 210	9, 120	
	1, 470, 706	458, 002	121, 296	579, 298	31.1	39.4	(3, 357, 298)	(1,045,519)	(1, 322, 411)	6, 352
	百万ユーロ	百万ユーロ	百万ユーロ	百万ユーロ			ユーロ	ユーロ	ユーロ	
イタリア	Million euros	Million euros	Million euros	Million euros			Euros	Euros	Euros	
Italy							18, 661	6, 227	8, 142	
	1, 111, 049	370, 773	113, 982	484, 755	33.4	43.6	(2,705,779)	(902, 957)	(1, 180, 542)	5, 954

資料:財務省主税局調

(注) 1 各国とも平成24年分(年度)である。 2 ()内は日本円に換算したものである。

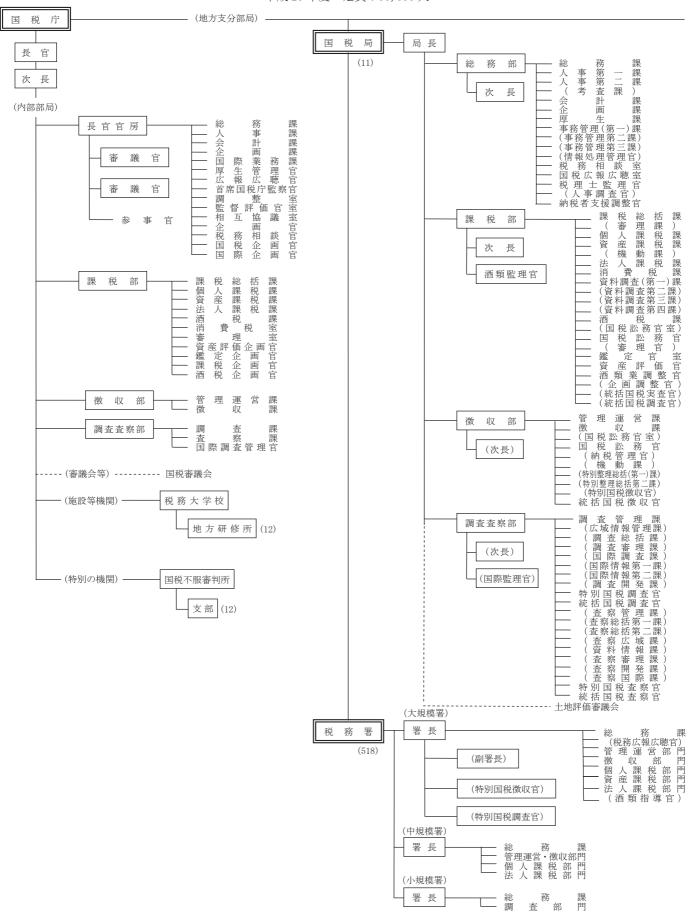
Source: Tax Bureau, Ministry of Finance

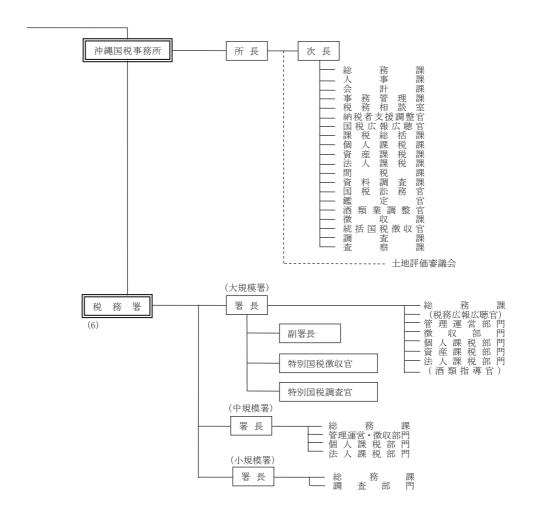
Note: 1 Figures for 2012 (FY2012) are shown for each country.

2 Figures in brackets are converted into yen.

1-3 国税庁機構図

平成 25 年度 定員:55,856 人





- (注) 1 金沢国税局、高松国税局及び熊本国税局以外の国税局の課税部は、課税第一部、課税第二部に分かれている。
 - 2 東京国税局、名古屋国税局及び大阪国税局の調査査察部は、次のとおり分かれている。

東京国税局 調査第一部、調査第二部、調査第三部、調査第四部、査察部

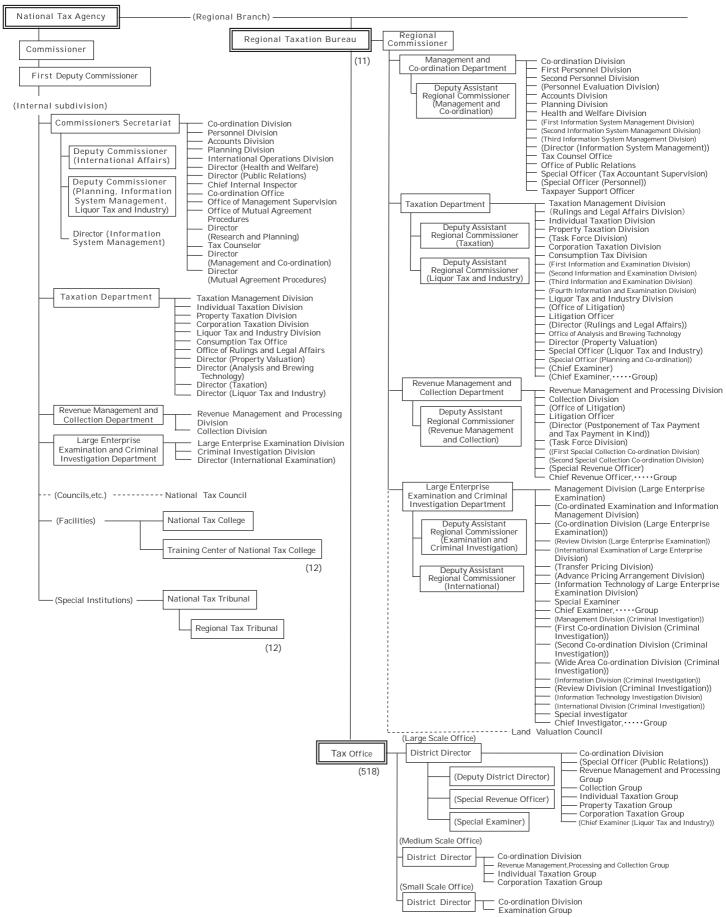
名古屋国税局 調査部、査察部

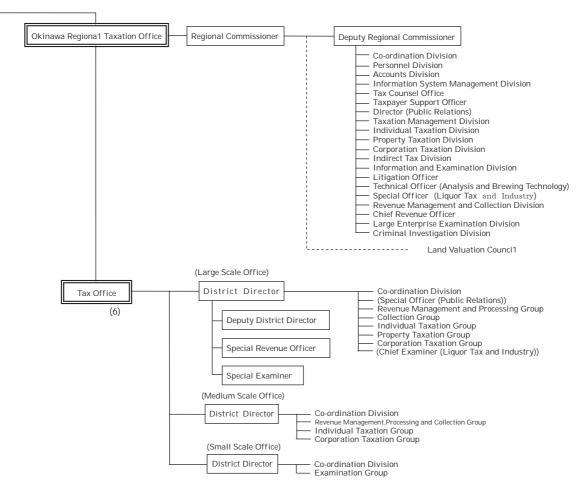
大阪国税局 調査第一部、調査第二部、査察部

3 ()書きの機構は、一部の国税局、税務署に設置されているものを示す。

1-3 Organization Chart of National Tax Agency

(FY2013) (Number of persons: 55,856)





Note

- 1 The Taxation Departments of Regional Taxation Bureaus other than Kanazawa, Takamatsu, and Kumamoto are composed as follows: First Taxation Department, and Second Taxation Department
- 2 The Examination and Criminal Investigation Departments of Tokyo, Nagoya and Osaka Regional Taxation Bureaus are composed as follows: Tokyo: First Examination Department, Second Examination Department Third Examination Department, Fourth Examination Department, and Criminal Investigation Department

Nagoya: Examination Department and Criminal Investigation Department

 $Osaka: First\ Examination\ Department,\ Second\ Examination\ Department,\ and\ Criminal\ Investigation\ Department$

3 Organization of Regional Taxation Bureau and Taxation Office written in brackets are those which are not located in every Bureau/Office.

1-4 管 区 表

Table of District under Jurisdiction

(1) 都道府県別面積、人口、税務署数等

Area, Population, and Number of Taxation offices by prefecture

	opulation, a	na namber of	Taxation offices by			47/ 76 III 1//				1.1 187
国税	局・都道府	:県	面 積	世帯数	人口	税務署数	市 数	B	叮 数	村数
Regional Taxa	ation Bureau /	Prefecture	Area	Number of Households	Population	Number of Taxation Offices	Number of Cities	Nun	nber of Town:	Number of Villages
			km ²	千世帯	千人	Taxacion Onicos	Special ward	Ward		Vinages
			KIII	Thousand	Thousand		oposiai wai a	l vara		(0.1)
札幌								_		(21)
Sapporo	北海道	Hokkaido	83, 424	2, 727	5, 463	30	35	区	10 12	9 15
	青 森	Aomori	9, 645	585	1,368	7	10		2	2 8
	青岩宮城	Iwate	15, 275	516	1,311	9	14			5 4
仙台	宮城	Miyagi	6, 859	951	2, 329	10	13	区		1 1
Sendai	秋田	Akita	11, 638	425	1,070	8	13			9 3
	山形福島	Yamagata Fukushima	6, 652 13, 784	407 760	1, 151 1, 976	8 10	13 13			9 3 1 15
	計	Total	66, 947	3, 644	9, 206	52	76	区	5 11	
	茨 城	Ibaraki	6, 097	1, 187	2, 994	8	32	_		
	栃 木 馬	Tochigi	6, 408	793	2,010	8	14			0 2 2 - 5 8
関東信越	群馬	Gunma	6, 362	808	2,020	9	12		1	5 8
Kanto Shinetsu	埼玉	Saitama	3, 768	3, 086	7, 289	15	40			2 1
	新潟長野	Niigata	10, 364	875	2, 355	13	20	区		6 4
	大 野 計	Nagano Total	13, 104 48 , 811	846 7, 596	2, 161 18, 828	10 63	19 137	区		3 35 8 50
	千 葉	Chiba	5, 083	2, 704	6, 248	14	37	区		6 1
# 4	東京	Tokyo	2, 106	6, 700	13, 202	48	特区 23 26			5 8
東京	神奈川	Kanagawa	2, 416	4, 114	9, 101	18	19	区		3 1
Tokyo	山梨	Yamanashi	4, 201	350	862	_4	13	_		8 6
	計	Total	14, 229	13, 868	29, 412	84	特区 23 95	区		2 16
金沢	富山石川	Toyama Ishikawa	2, 046 4, 186	406 466	1, 092 1, 163	4 5	10			4 1 -
SEZ 1/C Kanazawa	福井	Fukui	4, 190	285	808	6	11 9			8 -
Ranazawa	m 升 計	Total	12, 624	1, 157	3. 063	15	30			0 1
	岐阜	Gifu	9, 769	793	2,098	7	21			9 2
名古屋	静岡	Shizuoka	7, 254	1, 519	3, 803	13	23	区		2 -
Nagoya	愛知言重	Aichi	5, 123	3, 097	7, 479	20	38	区		4 2
. 3. 3.		Mie	5, 759 29, 347	769 6 , 177	1, 869 15 , 249	8 48	14 96	区		5 – 0 4
	<u>計</u> 滋 賀	Total Shiga	3, 767	548	15, 249	7	13	스		6 -
	京都	Kyoto	4, 612	1, 176	2, 586	13	15	区		0 1
大阪	京大兵庫	Osaka	1, 905	4, 118	8,879	31	33			9 1
Osaka	兵 庫	Hyogo	8, 401	2, 460	5, 655	21	29	区		2 -
Osaka	奈_良	Nara	3, 691	578	1, 403	4	12			5 12
	和歌山	Wakayama	4, 725	438	1,012	7	9	_		0 1 2 15
	<u>計</u> 鳥 取	Total Tottori	27, 351 3, 507	9, 318 233	20, 957 587	83	111	区		2 15 4 1
	島根	Shimane	6, 708	285	711	7	8			0 1
広 島	岡山	Okayama	7, 011	817	1, 945	13	15	区		0 2
Hiroshima	広 島	Hiroshima	8, 479	1, 273	2,876	16	14	区		9 -
	山口	Yamaguchi	6, 112	657	1, 443	11	13	_		6
	計	Total Tokushima	31, 922	3, 264	7, 563	50	54	区		9 4 5 1
	徳 島 香 川	Kagawa	4, 147 1, 863	330 427	782 1,010	6 6	8			5 1 9 -
高 松	愛媛	Ehime	5, 676	645	1, 437	8	11			9 -
Takamatsu	愛 高 知	Kochi	7, 104	353	754	6	11		1	7 6
	計	Total	18, 804	1, 756	3, 983	26	38		5	0 7
T= 120	福岡	Fukuoka	4, 854	2, 296	5, 119	18		区		0 2
福 岡 Fukuoka	佐 賀	Saga	2, 441	321	852	5	10			0 -
FUKUUKA	長崎計	Nagasaki Total	4, 132 11, 559	626 3 , 244	1, 425 7, 396	8 31	13 51	区		8 2
	熊本	Kumamoto	7, 272	757	1, 826	10	14	区	5 2	3 8
熊本	大 分	Oita	5, 100	526	1, 198	9	14			8 2 3 8 3 1 4 3 0 4
Kumamoto	宮崎	Miyazaki	6, 794	516	1, 142	6	9			4 3
	鹿児島	Kagoshima	9, 044	803	1, 703	11	19			0 4
沖縄	計	Total	30, 673	2, 602	5, 869	36		区		0 16
作 相 Okinawa	沖縄	Okinawa	2, 281	601	1, 448	6	11		1	1 19
	•									(189)
全 国	計 Gran	nd Total	377, 972	55, 952	128, 438	524	特区 23 790	区	175 74	
		・ 也理院調べに。			国税局計、全国					

- (注) 1 面積は、国土地理院調べによる(平成26年10月1日現在)。国税局計、全国計が内訳と不突合であるのは、境界未定分を国税 局計、全国計に含めたためである。
 - 2 世帯数、人口は総務省調べによる(平成26年1月1日現在)。
 - 3 税務署数は、平成26年7月10日現在による。
 - 4 市、町、村数は、総務省調べによる(平成26年4月1日現在)
 - 5 「市数」及び「町数」欄の「特区」及び「区」の計数は本書には含まれていない。
 - () 内は、北方領土を含んだ計数である。

Note:1 Figures for area are based on the survey by the Geographical Survey Institute, Ministry of Land infrastructure and Transport (as of October 1, 2014).

The discrepancy between total by Regional Taxation Bureaus or grand total and total of specific figures comes from the fact that total by Regional Taxation Bureaus or grand total include figures for areas with borders undetermined.

- 2 The numbers of households and population are based on the survey by the Ministry of Internal Affairs and Communications (as of January 1, 2014).
- $\, 3 \,$ The numbers of taxation offices as of July 10, 2014, are listed.
- 4 The numbers of cities, towns and villages are based on the survey by the Ministry of Internal Affairs and Communications (as of April 1, 2014).
- 5 Figures for "Special ward" and "ward" in the columns of "Number of Cities" and "Number of Towns" are Extra in this book.
- 6 Figures in brackets include the six villages of the Northern Territories.

(2)国税局の管轄区域 District under Jurisdiction of Regional Taxation Bureau 所 在 名 Locatio 東京都千代田区霞が関3丁目1番1号 玉 税 庁 National Tax Agency 0 0 札幌国税局 札幌市中央区大通西10丁目 北方領土 Sapporo Regional Taxation Bureau 10 Odori-nishi, Chuo Ku, Sapporo City The northen territori 仙台市青葉区本町3丁目3番1号 仙台国税局 Sendai Regional Taxation Bureau 3-3-1 Honcho, Aoba Ku, Sendai City 関東信越国税局 さいたま市中央区新都心1番地1 札幌国税局 Sapporo Regional Taxation Bureau 海 道 北 1-1 Shin-toshin, Chuo Ku, Saitama City Hokkaido 東京都中央区築地5丁目3番1号 東京国税局 Tokyo Regional Taxation Bureau 5-3-1 Tsukiji,Chuo Ku,Tokyo 金沢国税局 金沢市広坂2丁目2番60号 Kanazawa Regional Taxation Bureau 2-2-60 Hirosaka, Kanazawa City 名古屋国税局 名古屋市中区三の丸3丁目3番2号 Nagoya Regional Taxation Bureau 3-3-2 Sannomaru, Naka Ku, Nagoya City 大阪国税局 大阪市中央区大手前1丁目5番63号 1-5-63 Otemae, Chuo Ku, Osaka City 青森 広島国税局 広島市中区上八丁堀6番30号 Hiroshima Regional Taxation Bureau 6-30 Kami-Hacchobori Naka Ku Hiroshima City 高松国税局 高松市天神前2番10号 秋田 岩手 福岡国税局 福岡市博多区博多駅東2丁目11番1号 Fukuoka Regional Taxation Burea 2-11-1 Hakataeki-higashi, Hakata Ku, Fukuoka City 熊本国税局 熊本市西区春日2丁目10番1号 山形 ngata 宮城 moto Regional Taxation Burea 2-10-1 Kasuga, Nishi Ku, Kumamoto City 仙台国税局 沖縄国税事務所 那覇市旭町9番地 Sendai Regional Taxation Bureau 9 Asahicho, Naha City Okinawa Regional Taxation Offic 福島 金沢国税局 新潟 Fukushima Kanazawa Regional Taxation Bureau 関東信越国税局 大阪国税局 栃木 証 群馬 Kanto Shinetsu Regional Taxation Bureau Osaka Regional Taxation Bureau 石川 To 長野 0 茨城 広島国税局 ''' 福井 Hiroshima Regional Taxation Bureau 山梨 千·道 東京国税局 鳥取 Tokyo Regional Taxation Bureau 京都 属 Kyoto Gifu Tottor 島根 Shimane 岡山 Okayan 丘庫 愛知 静岡 Shizuok 広島 Hiroshin 福岡国税局 Fukuoka Regional Taxation Bureau Yamaguchi 0 徳島 Toku 愛媛 和歌山 高知 名古屋国税局 Nagoya Regional Taxation Bureau 高松国税局 Taxation Bureau 長崎 宮崎 熊本国税局 amoto Regional Taxation Bureau 縕 0 Okinawa 0 沖縄国税事務所 .00 Okinawa Regional Taxation Office

?

B

第Ⅱ編 直接国税編

PART II Direct National Tax

2 申告所得税 Self-assessment Income Tax

3 源泉所得税 Withholding Income Tax

4 法 人 税 Corporation Tax

5 相 続 税 Inheritance Tax

6 贈 与 税 Gift Tax

2 申告所得税 Self-assessment Income Tax

統計表を見る方のために For the people who use the statistical table

1 利用上の注意

Notes on use

この章は、平成25年1月1日から12月31日までの間の所得について、平成26年3月31日までに申告又は処理(更正、決定等)した者の6月30日現在の課税の事績を、全数調査の方法で調査・集計したものである。したがって、給与所得者等で源泉徴収による納税額があっても確定申告等を要しない者は、調査の対象から除かれている。

This section shows the statistics of taxation for the income earned between January 1 and December 31 in 2013 as of June 30, 2014, with respect to persons who filed final returns or whose cases processed (correction or determination) were completed by March 31. Figures were surveyed and computed based on the method of complete survey.

Therefore, the people who do not need to file final returns after the payment through withholding system are not subject to the survey.

2 人員の集計方法について

Aggregation of number of taxpayers

「2-1 課税状況」及び「2-2 所得階級別人員」
 "2-1 Statistics of Taxation" and "2-2 Number of Taxpayers by Income Range"

所得者区分 Type of income earners	所得者の定義 Definition of income earners
事業所得者	各種所得の金額のうち事業所得の金額が他の各種所得の金額の合計額より大きい者を掲げた。
Operating income earners	Income earners whose operating income is larger than the total of all other income.
その他所得者	各種の所得を有する者で、事業所得者以外の者を掲げた。
Other income earners	Income earners not classified as operating income earners.
不動産所得者	その他所得者で、利子所得、配当所得、給与所得、退職所得、山林所得、譲渡所得、一時所得、雑所得の 金額のいずれよりも不動産所得の金額の方が大きい者を掲げた。
Real estate income earners	Other income earners whose real estate income is larger than any one of the following: interest income, dividend income, employment income, retirement income, forestry income, capital gains, occasional income, and miscellaneous income.
給与所得者	その他所得者で、利子所得、配当所得、不動産所得、退職所得、山林所得、譲渡所得、一時所得、雑所得 の金額のいずれよりも給与所得の金額の方が大きい者を掲げた。
Employment income earners	Other income earners whose employment income is larger than any one of the following: interest income, dividend income, real estate income, retirement income, forestry income, capital gains, occasional income, and miscellaneous income.
維所得者	その他所得者で、利子所得、配当所得、不動産所得、給与所得、退職所得、山林所得、譲渡所得、一時所 得の金額のいずれよりも雑所得の金額の方が大きい者を掲げた。
Miscellaneous income earners	Other income earners whose miscellaneous income is larger than any one of the following: interest income, dividend income, real estate income, employment income, retirement income, forestry income, capital gains, and occasional income.
他の区分に該当しない所得者	その他所得者のうち、不動産所得者、給与所得者、雑所得者以外の者を掲げた。
Income earners not otherwise classified	Other income earners not classified as real estate earners, employment income earners or miscellaneous income earners.

(注) 上記の判定を行う場合の各種所得の金額について

- 1 各種所得の金額の計算上生じた損失額がある場合には、その損失額はないものとした。
- 2 総合課税の長期譲渡所得の金額又は一時所得の金額がある場合には、それぞれその金額の2分の1に相当する金額とした。
- 3 分離課税の譲渡所得の金額がある場合には、その金額から譲渡所得の特別控除額を控除した後の金額とした。

(Note) Computation of income for the purpose of the above classifications

- 1. No amount of loss has been considered for the purpose of computing each income.
- 2. Only 50% of long-term capital gains subject to comprehensive taxation or occasional income have been considered for the purpose of computing such gains or income.
- 3. Capital gains subject to separate taxation are considered after subtracting the special deduction applicable to such capital gains.

(2) 「2-3 所得種類別人員、所得金額」 "2-3 Number of income earners by Income Type, and Amount of Income"

所得区分	主たるもの	従たるもの
Type of income	Main	Secondary
事業所得	営業等所得及び農業所得の人員の合計を掲げた。	各種所得金額を有する者を掲げた(主たるものに計
Operating income	Total number of business income earners and farm earner.	上される場合を除く。)。
営業等所得	各種所得の金額のうち営業等所得の金額が他の各種所得の金額 のいずれよりも大きい者を掲げた。	Number of each type of income earner (except for those counted as "main").
Business income	Number of income earners whose business income is the largest of all types of income.	
農業所得	各種所得の金額のうち農業所得の金額が他の各種所得の金額のいずれよりも大きい者を掲げた。	
Farm income	Number of income earners whose farm income is the largest of all types of income.	
利子所得	各種所得の金額のうち利子所得の金額が他の各種所得の金額の いずれよりも大きい者を掲げた。	
Interest income	Number of income earners whose interest income is the largest of all types of income.	
配当所得	各種所得の金額のうち配当所得の金額(申告分離課税を選択した上場株式等にかかる配当所得を含む。)が他の各種所得の金額のいずれよりも大きい者を掲げた。	
Dividend income	Number of income earners whose dividend income (including those arising from listed shares for which separate self-assessment taxation is elected) is the largest of all types of income.	
不動産所得	各種所得の金額のうち不動産所得の金額が他の各種所得の金額 のいずれよりも大きい者を掲げた。	
Real estate income	Number of income earners whose real estate income is the largest of all types of income.	
給与所得	各種所得の金額のうち給与所得の金額が他の各種所得の金額の いずれよりも大きい者を掲げた。	
Employment income	Number of income earners whose employment income is the largest of all types of income.	
総合譲渡所得	各種所得の金額のうち総合譲渡所得の金額が他の各種所得の金額のいずれよりも大きい者を掲げた。	
Comprehensive capital gains	Number of income earners whose comprehensive capital gains is the largest of all types of income.	
一時所得	各種所得の金額のうち一時所得の金額が他の各種所得の金額のいずれよりも大きい者を掲げた。	
Occasional income	Number of income earners whose occasional income is the largest of all types of income.	
維所得	各種所得の金額のうち雑所得の金額が他の各種所得の金額のいずれよりも大きい者、またはいずれにも該当しない者を掲げた。	
Miscellaneous income	Number of income earners whose miscellaneous income is the largest of all types of income, or those not classified as any other type of income earner.	
分離短期譲渡所得	各種所得の金額のうち分離短期譲渡所得の金額が他の各種所得 の金額のいずれよりも大きい者を掲げた。	
Short-term separate capital gains	Number of income earners whose short-term separate capital gains is the largest of all types of income.	
分離長期譲渡所得	各種所得の金額のうち分離長期譲渡所得の金額が他の各種所得 の金額のいずれよりも大きい者を掲げた。	
Long-term separate capital gains	Number of income earners whose long-term separate capital gains is the largest of all types of income.	
株式等の譲渡所得等	各種所得の金額のうち株式等の譲渡所得等の金額が他の各種所 得の金額のいずれよりも大きい者を掲げた。	
Capital gains of stocks, etc.	Number of income earners whose capital gains of stocks, etc. is the largest of all types of income.	
山林所得	各種所得の金額のうち山林所得の金額が他の各種所得の金額の いずれよりも大きい者を掲げた。	
Timber income	Number of income earners whose timber income is the largest of all types of income.	
退職所得	各種所得の金額のうち退職所得の金額が他の各種所得の金額の いずれよりも大きい者を掲げた。	
Retirement income	Number of income earners whose retirement income is the largest of all types of income.	

3 申告所得税の税率等(課税所得金額又は課税退職所得金額に対して)(平成25年分) Rate of self-assessed income tax to taxable income or taxable retirement income (for 2013)

課税所得金額	税率	控 除 額
Amount of taxable income	Tax rate (%)	Amount of deduction (yen)
195 万円未満の場合 Under 1.95 million yen	5%	0 円
330 " Under 3.3 million yen	10	97, 500
695 " Under 6.95 million yen	20	427, 500
900 " Under 9 million yen	23	636, 000
1, 800 " Under 18 million yen	33	1, 536, 000
1,800 万円以上の場合 More than 18 million yen	40	2, 796, 000

4 申告所得税の主な諸控除等(平成25年分)

(1) 所得控除

 イ 基礎控除
 380,000円

 ロ 配偶者控除
 380,000円

 ただし、

ハ 配偶者特別控除

配偶者の合	控 除 額				
380, 00	0円				
380,001円から	380,001円から 399,999円まで				
400,000円から	449,999円まで	360,000円			
450,000円から	499,999円まで	310,000円			
500,000円から	260,000円				
550,000円から	210,000円				
600,000円から	649,999円まで	160,000円			
650,000円から	699,999円まで	110,000円			
700,000円から	749,999円まで	60,000円			
750,000円から	759,999円まで	30,000円			
760, 00	760,000円以上				

 ニ 扶養控除
 380,000円

 ただし、

- ホ 雑損控除 …… 次の (イ)又は (ロ)のいずれか多い方の 金額
 - (イ) 災害等の損失額で総所得金額等の 10%を超える金額
 - (n) 災害関連支出の金額で50,000円を 超える金額
- へ 医療費控除 …… 支払った医療費から 100,000円と総所 得金額等の5%とのいずれか少ない方の

金額を控除した金額 (最高 200万円)

- ト 生命保険料控除 …… 次の(イ)から(ハ)までによる各保険 料控除の合計(適用限度額12万円)
- (イ) 平成24年1月1日以後に締結した保険契約等に係る控除

A 生命保険料 支払保険料等の金額に応じて次の区分の金額

a 20,000円以下の場合

全額

- 4 Principal deductions under self-assessed income tax (for 2013)
- (1) Exemptions and deductions from income

C. Special spousal exemption

Spouse's total income	Amount of deduction
Up to 380,000 yen	0 yen
From 380,001 yen to 399,999 yen	380,000 yen
From 400,000 yen to 449,999 yen	360,000 yen
From 450,000 yen to 499,999 yen	310,000 yen
From 500,000 yen to 549,999 yen	260,000 yen
From 550,000 yen to 599,999 yen	210,000 yen
From 600,000 yen to 649,999 yen	160,000 yen
From 650,000 yen to 699,999 yen	110,000 yen
From 700,000 yen to 749,999 yen	60,000 yen
From 750,000 yen to 759,999 yen	30,000 yen
More than 760,000 yen	0 yen

D. Standard dependency exemption380,000 yen

E. Casualty loss deduction

The larger of either of the following amounts:

- (a) The portion of casualty loss that exceeds 10% of total net income $\,$
- (b) The portion of expenses related to casualty loss, etc. that exceeds 50,000 yen
- F. Deduction for medical expenses

Actual medical expenses minus the smaller of the following amounts (maximum deduction of: 2 million yen):

- (a) 100,000 yen
- (b) 5% of total net income
- G. Deduction for life insurance premiums

Total calculated deductions for each type of premiums from (a) to (c) (maximum 120,000 yen)

- (a) Deduction for contracts, etc. concluded on and after January $1,\,2012$
 - (i) Life insurance premium
 - ① Premiums paid up to 20,000 yen: the full amount

- b 20,000円を超え40,000円以下の場合 支払保険料等×1/2+10,000円
- c 40,000円を超える場合

支払保険料等×1/4+20,000円(最高4万円)

- B 個人年金保険料
 - Aの計算に同じ
- C 介護医療保険料 Aの計算に同じ
- (n) 平成23年12月31日以前に締結した保険契約等に係る控除 A 生命保険料

支払保険料等の金額に応じて次の区分の金額

a 25,000円以下の場合

全額

- b 25,000円を超え50,000円以下の場合 支払保険料等×1/2+12,500円
- c 50,000円を超える場合

支払保険料等×1/4+25,000円(最高5万円)

B 個人年金保険料

Aの計算に同じ

- (n) (イ)と(n)の双方について保険料控除の適用を受ける場合 の控除額の計算
 - A 生命保険料

(イ) Aと(p) Aの合計 (最高4万円)

B 個人年金保険料

(イ) Bと(p) Bの合計 (最高4万円)

- チ 社会保険料控除 …… 支払った社会保険料の全額
- リ 地震保険料控除
- (イ) 地震保険料

支払保険料の金額に応じて次の区分の金額

- A 50,000円以下の場合 全額
- B 50,000円を超える場合 50,000円
- (1) 旧長期損害保険料

支払保険料の金額に応じて次の区分の金額

- A 10,000円以下の場合 全額
- B 10,000円を超え20,000円以下の場合 支払保険料 × 1/2 + 5,000円
- C 20,000円を超える場合 15,000円
- (ハ) (イ)と(ロ)がある場合

(イ)と(ロ)の合計 (最高5万円)

ヌ 小規模企業共済等掛金控除 …… 支払った小規模企業共 済掛金 (旧第2種共済掛 金を除く。)、確定拠出 年金法の企業型年金掛金 及び個人型年金加入者掛 金、心身障害者扶養共済 掛金の合計額

ル 障害者、寡婦、寡夫、勤労学生控除 …… 270,000円

ヲ 寄附金控除

震災関連寄附金以外の 震災関連 特定寄附金の額の合計額+寄附金の額の (注1) 合計額 (注2)

- (注1) 所得金額の合計額の40%相当額を限度とする。
- (注2) 所得金額の合計額の80%相当額を限度とする。

② Premiums paid between 20,000 and 40,000 yen: premiums paid × 1/2 + 10,000 yen

③ Premiums paid over 40,000 yen: premiums paid × 1/4 + 20,000 yen (maximum 40,000 yen)

(ii) Personal pension insurance premium The same calculation method as (i)

- (iii) Medical care insurance premiums
- The same calculation method as (i) (b) Deduction for contracts, etc. concluded on and before December $\,$
 - 31, 2011 (i) Life insurance premium
 - ① Premiums paid up to 25,000 yen:

the full amount

② Premiums paid between 25,000 and 50,000 yen:

premiums paid \times 1/2 + 12,500 yen

③ Premiums paid over 50,000 yen: premiums paid × 1/4 + 25,000 yen (maximum 50,000 yen)

(ii) Personal pension insurance premium
The same calculation method as (i)

- (c) Calculation for deduction in the case that the taxpayer want to take deduction for both (a) and (b)
 - (i) Life insurance premium

 Total calculated deductions from (i)① and (ii)① (maximum 40,000 yen)
- (ii) Personal pension insurance premium Total calculated deductions from (i)② and (ii)② (maximum 40,000 yen)
- H. Deduction for social insurance premiums

The full amount of social insurance premiums paid

- I. Deduction for earthquake insurance premiums
 - (a) Standard earthquake insurance premiums
 - (i) Premiums paid up to 50,000 yen: the full amount
 - (ii) Premiums paid over 50,000 yen: 50,000 yen
 - (b) Previous long-term casualty insurance premiums
 - (i) Premiums paid up to 10,000 yen: the full amount
 - (ii) Premiums paid between 10,000 and 20,000 yen: premiums paid × 1/2 + 5,000 yen
 - (iii) Premiums paid over 20,000 yen: 15,000 yen
 - (c) In the case where both (a) and (b) have been paid Total calculated deductions from (a) and (b)

(maximum: 50,000 yen)

J. Deduction for premiums paid into mutual aid societies for small businesses, etc.

The total amount of premiums paid into mutual aid societies for small businesses (contracts with the previous Type 2 Aid Corporation are not included), or with corporate pension premiums and personal pension premiums based on the Defined Contribution Pension Act, or premiums paid into mutual aid societies for people with disabilities

K. Exemption for persons with disabilities,

severe disabilities......

evere disabilities 750,000 yen

Exemption for designated widows 350,000 yen

L. Deductions for donations

Amount of donation other Amount of than that of earthquake +earthquake -related donation (note:1) -related donation (note:2)

(note:1) The maximum amount is set at the amount equivalent to 40% of the total income.

(note:2) The maximum amount is set at the amount equivalent to 80% of the total income.

(参考) 震災関連寄附金

国又は東日本大震災により著しい被害が生じた地方公共団 体に支出した寄附金及び東日本大震災に関連する寄附金で 一定の要件を満たすものとして財務大臣が指定した寄附金を

(2) 税額控除

イ 配当控除 … 原則として、①剰余金の配当等に係る配当 所得の金額の10%と、②特定証券投資信託の 収益の分配に係る配当所得の金額の5%との 合計額(課税総所得金額が1,000万円を超え る場合、その超える金額に対応する配当につ いては、①は5%、②は2.5%)。

> ただし、基金利息、特定外貨建等証券投資 信託の収益の分配金、投資法人の投資口の配 当等、外国法人からの配当金や確定申告しな いこと又は申告分離課税を選択した配当所得 等は配当控除の対象とならない。

ロ 外国税額控除 … 外国所得税のうち、次の算式により計 算した控除限度額までの金額

その年分の国外所得総額 その年分の 控除限度額= 所得税額 その年分の所得総額

住宅借入金等特別控除

家屋の新築・購入・増改築をした場合に次のとおり適用され

平成11年1月1日から平成13年6月30日までの間に居住の 用に供した場合

住宅の取得等に係る 100円未満の 借入金又は債務の年 $\times 0.5\%$ 端数切捨て 末残高 5,000万円以 下の部分の金額 (最高25万円)

B 平成16年中に居住の用に供した場合

住宅の取得等に係る 借入金叉は債務の年 100円未満の × 1 %···→ 末残高 5,000万円以 端数切捨て 下の部分の金額 (最高50万円)

C 平成17年中に居住の用に供した場合

住宅の取得等に係る 借入金又は債務の年 100円未満の $\times 0.5\% \cdots -$ 末残高 4,000万円以 端数切捨て 下の部分の金額 (最高20万円)

D 平成18年中に居住の用に供した場合

住宅の取得等に係る 100円未満の 借入金又は債務の年 ×0.5%···· 端数切捨て 末残高 3,000万円以 下の部分の金額 (最高15万円) (Reference) Earthquake related donation

Donations made to the government of Japan or local authorities of areas that suffered significant damage from the Great East Japan Earthquake and donations in connection with the Great East Japan Earthquake, which satisfy certain conditions designated by the Minister of Finance.

(2) Tax credits

A. Tax credit for dividends

In principle, the tax credit for dividends is the total of (1) 10% of dividend income from profits and (2) 5% of dividend income from revenue on specific securities investment funds. (If total taxable income exceeds 10 million yen, the tax credit for dividends on the portion of income over 10 million yen is 5% for (1) and 2.5% for (2).) However, interest on endowment, dividends of profits from specified securities in foreign currency investment funds, dividends of profits from securities investment trusts (except for specified securities investment trusts), dividends of profits from investments by investment firms, dividends from foreign corporations, and dividend income not reported in a final return cannot be used to calculate the tax credit for dividends

B. Foreign tax credit

The portion of foreign income tax up to the deduction limit computed according to the following formula:

Total income from sources Amount of outside Japan for the year Deduction limit= income tax for X Total income for the year the year

C. Special credit for loans relating to a dwelling

This credit is for housing loans toward the construction of, purchase of, or additions and improvements to a dwelling (referred to in the calculations as "acquisition, etc."), and applies as follows.

(a) For housing loans acquired between January 1, 1999, and June 30, 2001

The year-end balance up to 50 million yen of borrowings or debt Rounded down tothe $\times 0.5\% \cdots$ nearest 100 yen incurred toward acquisition, etc. of a (250,000 yen maximum) residence

(b) For housing loans acquired in 2004:

The year-end balance up to 50 million yen of borrowings or debt Rounded down to the ×1%···nearest 100 yen incurred toward (500,000 ven maximum) acquisition, etc. of a

(c) For housing loans acquired in 2005:

The year-end balance up to 40 million yen of Rounded down to the borrowings or debt ×0.5%···· nearest 100 yen incurred toward acquisition, etc. of a residence (200,000 yen maximum)

(d) For housing loans acquired in 2006:

The year-end balance up to 30 million yen of Rounded down to borrowings or debt ×0.5%···the nearest 100 yen incurred toward acquisition, etc. of a (150,000 yen maximum) residence

E 平成19年中に居住の用に供した場合 (Fを選択する場合を除く。)

- 住宅の取得等に係る 借入金又は債務の年 末残高 2,500万円以 下の部分の金額 ×0.5%···→ [100円未満の 端数切捨て] (最高12万5千円)

F 平成19年中に居住の用に供し、Eに代えて控除額の特例 を選択する場合

G 平成20年中に居住の用に供した場合 (Hを選択する場合を除く。)

- 住宅の取得等に係る 借入金又は債務の年 末残高 2,000万円以 下の部分の金額 × 1 %···→ [100円未満の 端数切捨て (最高20万円)

H 平成20年中に居住の用に供し、Gに代えて控除額の特例 を選択する場合

I 平成21年1月1日から平成22年12月31日までの間に居住 の用に供した場合

J 平成23年中に居住の用に供した場合

・住宅の取得等に係る 借入金又は債務の年 末残高 4,000万円以 下の部分の金額 × 1%…→ [100円未満の 端数切捨て] (最高40万円)

K 平成24年中に居住の用に供した場合

(住宅の取得等に係る 借入金又は債務の年 末残高 3,000万円以 下の部分の金額 × 1%…→ [100円未満の 端数切捨て] (最高30万円)

L 平成25年中に居住の用に供した場合

(e) For housing loans acquired in 2007 (excluding cases where this is to be calculated based on (f), below):

The year-end balance up to 25 million yen of borrowings or debt incurred toward acquisition, etc. of a residence $\times 0.5\% \cdots \rightarrow \begin{bmatrix} \text{Rounded down to the nearest 100 yen} \\ (125,000 \text{ yen maximum}) \end{bmatrix}$

(f) For housing loans acquired in 2007 in specific cases where the taxpayer chooses to take a credit in lieu of (e), above:

The year-end balance up to 25 million yen of borrowings or debt incurred toward acquisition, etc. of a residence $\times 0.6\% \cdots \rightarrow \begin{bmatrix} \text{Rounded down to the nearest 100 yen} \\ \text{(150,000 yen maximum)} \end{bmatrix}$

(g) For housing loans acquired in 2008 (excluding cases where this is to be calculated based on (h), below):

The year-end balance up to 20 million yen of borrowings or debt incurred toward acquisition, etc. of a residence

×1%···→

Rounded down to the nearest 100 yen |

(200,000 yen maximum)

(h) For housing loans acquired in 2008 in specific cases where the taxpayer chooses to take a credit in lieu of (g), above:

The year-end balance up to 20 million yen of borrowings or debt incurred toward acquisition, etc. of a residence $\times 0.6\% \cdots \rightarrow \begin{bmatrix} \text{Rounded down to} \\ \text{the nearest 100 yen} \\ \text{(120,000 yen maximum)} \end{bmatrix}$

(i) For housing loans acquired between January 1, 2009, and December 31, 2010:

The year-end balance up to 50 million yen of borrowings or debt incurred toward acquisition, etc. of a residence

× 1%····→

Rounded down to the nearest 100 yen |

(500,000 yen maximum)

(j) For housing loans acquired in 2011:

The year-end balance up to 40 million yen of borrowings or debt incurred toward acquisition, etc. of a residence

X 1%····→

Rounded down to the nearest 100 yen (400,000 yen maximum)

(k) For housing loans acquired in 2012:

(I) For housing loans acquired in 2013:

The year-end balance up to 20 million yen of borrowings or debt incurred toward acquisition, etc. of a residence

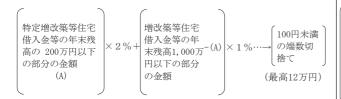
The year-end balance up to 20 million yen of borrowings or debt incurred toward acquisition, etc. of a residence

X 1%····→

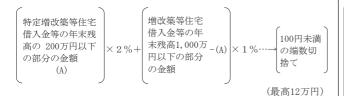
Rounded down to the nearest 100 yen (200,000 yen maximum)

二 特定增改築等住宅借入金等特別控除

A 家屋の高齢者等居住改修工事等をして、ハのI~Kに代えて選択する場合に適用される。



B 家屋の断熱改修工事等をして、ハの $I\sim K$ に代えて選択する場合に適用される。



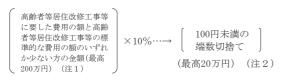
ホ 住宅耐震改修特別控除□

平成21年1月1日から平成25年12月31日の間に居住の用に供した場合に適用できる。

へ 住宅特定改修特別税額控除

家屋について高齢者等居住改修工事等又は一般断熱改修工事 等を含む増改築等をして、平成21年4月1日から平成25年12月 31日までに居住の用に供した場合に適用される。

A 高齢者等居住改修工事等を行った場合



(注1) 平成24年中に居住の用に供した場合は、最高150万円 (注2) 平成24年中に居住の用に供した場合は、最高15万円

B 家屋の一般断熱改修工事等を行った場合

一般断熱改修工事等に要 した費用の額と一般断熱 改修工事等の耐震工事の 標準的な費用の額のいず れか少ない方の金額(最 高200万円、(太陽光発電 設備設置工事等を含む場 合は、最高300万円))

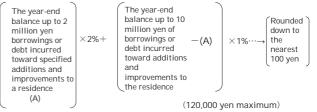
(最高20万円 (太陽光発電設備設置工事等を含む場合は、最高30万円))

- D. Special credit for housing loans used for specified additions and improvements
 - (a) This credit is for housing loans toward renovations such as those for making a dwelling barrier free, and applies in cases where the taxpayer elects to take this credit in lieu of the credit under items from (i) to (k) in section C above:



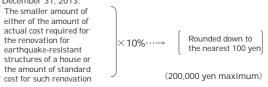
(120,000 yen maximum)

(b) This credit is for housing loans toward renovations such as those for energy saving, and applies in cases where the taxpayer elects to take this credit in lieu of the credit under items from (i) to (k) in section C above:



E. Special deduction for renovation for earthquake-resistant structures of houses

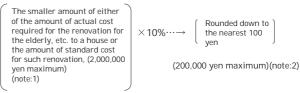
(a) For housing loans acquired between January 1, 2009, and December 31, 2013:



 ${\rm F.}$ Special tax credit for specified renovation of houses

When a person has implemented an extension and/or alteration, including renovation for the elderly, etc. or a general insulation retrofit, to his/her house and used the house as residence during the period from April 1, 2009, to December 31, 2013, a special tax credit is available.

(a) When having implemented renovation for the elderly, etc. to a house:



(note:1) For housing loans acquired in 2012, 1,500,000 yen maximum (note:2) For housing loans acquired in 2012, 150,000 yen maximum

(b) When having implemented general insulation retrofit, etc.:

The smaller amount of either of the amount of actual cost required for the general insulation retrofit, etc. or the amount of standard cost for such construction (2,000,000 yen maximum [when including the installation of a photovoltaic facility, 3,000,000 yen maximum])



(200,000 yen maximum [when including the installation of a photovoltaic facility, 300,000 yen maximum])

卜 認定長期優良住宅新築等特別税額控除

認定長期優良住宅の新築をし又は新築で購入をして、 平成21年6月4日以後に居住の用に供した場合で一定 の要件を満たすときに適用できる。

 認定長期優良住宅の 認定基準に適合する ために必要となる標 準的なかかり増し費 用の額(最高500万円) (注2)
 (注1)

(注1) 平成23年12月31日以前に居住の用に供した場合は、最高1,000万円 (注2) 平成23年12月31日以前に居住の用に供した場合は、最高100万円 G. Special tax credit for new construction, etc. of approved excellent long-term houses

If you built or purchased a newly built certified long-life quality house and that house was used as a dwelling on or after June 4, 2009, a special tax deduction is available provided that certain conditions are met.

The amount of the standard additional cost required for complying with the criteria for approved excellent long-term houses (5,000,000 yen maximum) (note:1)

×10%···→ Rounded down to the nearest 100 yen (500,000 yen maximum) (note:2)

(note:1) Before a person implemented before December 31, 2011 10,000,000 yen maximum

(note:2) Before a person implemented before December 31,2011 1,000,000 yen maximum

5 平成25年分申告所得税の青色申告の主な特典 Principal benefits of blue returns for self-assessment income tax in 2013

[減価償却費等関係]

- 1 耐用年数の短縮
- 2 機械装置の増加償却
- 3 エネルギー環境負荷低減推進設備等を取得した場合の特別償却
- 4 中小企業者が機械等を取得した場合の特別償却
- 5 沖縄の特定中小企業者が経営革新設備等を取得した場合の特別償却 (平成24年3月31日以前に経営革新計画につき所定の承認を受けた 個人が平成25年3月31日以前に取得等した場合に限る。)
- 6 特定中小企業者が経営改善設備を取得した場合の特別償却 (平成25年4月1日以後に取得等した場合に限る。)
- 7 特定設備等の特別償却
- 8 集積区域における集積産業用資産の特別償却
- 9 特定農産加工品生産設備等の特別償却
- 10 特定地域における工業用機械等の特別償却
- 11 医療用機器等の特別償却
- 12 障害者を雇用する場合の機械等の割増償却
- 13 支援事業所取引金額が増加した場合の3年以内取得資産の割増償却
- 14 次世代育成支援対策に係る基準適合認定を受けた場合の建物等の割 増償却
- 15 特定再開発建築物等の割増償却
- 16 倉庫用建物等の割増償却

[引当金]

- 1 貸倒引当金の設定
- 2 返品調整引当金の設定
- 3 退職給与引当金の設定

[準備金等]

- 1 金属鉱業等鉱害防止準備金の積立て
- 2 特定災害防止準備金の積立て
- 3 特定船舶に係る特別修繕準備金の積立て
- 4 探鉱準備金の積立て
- 5 新鉱床探鉱費の特別控除
- 6 農業経営基盤強化準備金の積立て
- 7 青色申告特別控除
- 8 中小企業者の少額減価償却資産の取得価額の必要経費算入の特例

[Related to Depreciation]

- 1 Shortening of useful life
- 2 Extra depreciation for machinery and equipment operated for longer than average (additional depreciation)
- 3 Special depreciation for acquisition, etc. of equipment to promote environmental loading reduction of energy
- 4 Special depreciation for acquisition, etc. of machineries by small and medium-size enterprises
- 5 Special depreciation in such cases as specified small and medium-sized enterprises in Okinawa acquiring management innovation facilities, etc. (in case a person who gets permission to an management innovation plan on or before March 31,2012, aquired, etc. before March 31, 2013)
- 6 Special depreciation for acquisition, etc. of management improvement facilities by specified small and medium-size enterprises (in case a person aquired,etc. after April 1,2013).
- 7 Special depreciation for specified facilities, etc.
- 8 Special depreciation for clustered industrial-use assets in cluster zones
- 9 Special depreciation for facilities to produce rice products for new use
- 10 Special depreciation of industry-use machinery and the like in specified areas
- 11 Special initial depreciation on equipment for medical treatment, etc.
- 12 Special additional depreciation on machineries in the case of employment of handicapped person
- Special additional depreciation for assets acquired within three years in the case where the transaction amount has increased at an assisted business office
 Special additional depreciation on buildings, etc. of approved adaptability of
- 15 Special additional depreciation on specified redeveloped buildings, etc.
- 16 Special additional depreciation on buildings for storage, etc

advancement to support rising next-generation children

Reserve fund

- 1 Setting of reserve for bad debts
- 2 Setting of reserve loss on goods unsold
- 3 Setting of reserve for retirement allowance

[Provision]

- 1 Savings of reserve for prevention of mine pollution from metal mining, etc.
- 2 Savings of reserve for prevention of specified disaster
- 3 Savings of reserve for extraordinary repair of specified vessel
- 4 Savings of reserve for mine prospecting
- 5 Special deduction for expenditure in prospecting for mineral deposit
- 6 Savings of reserve for bolstering base for agricultural businesses
- 7 Special deduction for blue return
- 8 Special treatment on accounting for small and medium-sized enterprises (Acquisition value of small amount depreciable assets included in necessary expense)

2-1 課 税 状 況

Statistics of Taxation

申告及び処理の状況 (その1:合計) (1)

Statistics of filing returns and cases processed (Part 1: Total)

	9		23304 (1 41 1 1 1 1 1 1 1	- /	合 計	Total			
					·	Total			
区	分	人員	申告納税額のある者	還付申告を した者	総所得金額等	申告納税額のある者	還付申告を した者	申告納税額	還付税額
	Туре	Number of Income tax self-assessment	Number of taxpayers who have income tax self-assessment	Number of filing returns for refund	Amount of total net income, etc.	Number of taxpayers who have income tax self-assessment	Number of filing returns for refund	Amount of self- assessment income tax	Amount of refund
		人 Person	人 Person	人 Person	百万円 Million yen	百万円 Million yen	百万円 Million yen	百万円 Million yen	百万円 Million yen
平成20年分	2008	23, 692, 519	7, 522, 978	12, 835, 522	78, 481, 534	39, 593, 998	35, 709, 069	2, 649, 460	968, 521
21	2009	23, 673, 901	7, 176, 061	12, 993, 086	73, 187, 564	35, 386, 457	34, 583, 246	2, 272, 510	977, 809
22	2010	23, 149, 999	7, 021, 145	12, 672, 643	71, 212, 343	34, 695, 774	33, 546, 713	2, 243, 113	958, 111
23	2011	21, 853, 494	6, 071, 242	12, 791, 783	70, 148, 209	33, 679, 014	34, 090, 237	2, 309, 271	995, 314
24	2012	21, 494, 899	6, 092, 502	12, 561, 848	70, 416, 129	34, 694, 459	33, 483, 445	2, 405, 645	980, 966
25	2013	21, 402, 336	6, 227, 270	12, 385, 211	74, 415, 540	38, 588, 172	33, 675, 947	2, 715, 356	1, 024, 050
確定申台	告 Final return	20, 944, 784	6, 015, 317	12, 156, 279	72, 166, 562	37, 158, 762	32, 883, 947	2, 609, 253	999, 096
修正申台	告 Amended return	257, 464	125, 087	122, 169	1, 372, 514	889, 892	464, 497	69, 977	14, 818
決定・増額更	Determination or correction for increase	90, 526	46, 914	41,844	338, 514	210, 721	125, 091	9, 378	2517
減額更	E Correction for reduction	29, 006	8, 967	19, 108	117, 473	61, 379	54, 406	4, 713	1,778
更 正 請 3	求 Request for correction	80, 556	30, 985	45, 811	420, 476	267, 419	148, 007	22, 036	5, 842
異議申立決定等	Determination for request for reinvestigation	_	_	-	-	_	-	-	_
計	Total	実 Actual 21, 402, 336	実 Actual 6, 227, 270	実 Actual 12, 385, 211	74, 415, 540	38, 588, 172	33, 675, 947	2, 715, 356	1, 024, 050
	こ Amount of tax by Sec. 額 103 of Income Tax Law	23, 869	23, 869	-	-	-	-	12, 310	-
合 計	Total	21, 426, 205	6, 251, 139	12, 385, 211	-	_	-	2, 727, 667	1, 024, 050
過少申告加算和	Additional tax for	内 Including	内 Including	内 _ Including	-	-	=	-	-
週ッケロル昇1	understatement	_	_	_	-	_	_	-	_
無申告加算和	Additional tax for	内 Including 228	内 Including 228	内 Including	-	_	=	-	-
/// Tr II //# 奔 //	failure to file	235	235	_	-	_	=	16	-
重 加 算 和	Additional tax for	内 _	内 Including	内 Including	-	_	_	-	_
<u></u>	fraud case	_	_	_	-	_	_	-	-
	Total amount of tax	_	_	_	-	_	_	2, 727, 683	1, 024, 050
泗 本	成25年分の申告所得	ガレヘいて 東成96	年3月31日までに目	3告マは処理(更正	決定等) した者	の6月30日現在の	課的の重結を示1	たまのでなる	

調査対象等:平成25年分の申告所得税について、平成26年3月31日までに申告又は処理(更正、決定等)した者の6月30日現在の課税の事績を示したものである。 ただし、法第103条による税額、過少申告加算税、無申告加算税及び重加算税は3月31日現在の課税の事績を示している。 (注) 1 「人員」欄の「実」は実人員を示す。 2 加算税の「人員」欄は延人員を掲げ、内書は加算税の全額が異動したものを掲げた。 3 平成23年分以前については、3月31日現在の課税事績を示している。

Subject of survey: Taxation for Income Tax in 2013 as of June 30, 2014, with respect to persons who filed final returns or whose cases processed (correction or determination) were completed by March 31, 2014 is shown.

However amount of tax by Sec.103 of Income Tax Law, Additional tax for understatement, Additional tax for failure to file and Additional tax for fraud case is shown as of March 31.

Note: 1 "Actual" in the column of "Number of taxpayers" means actual number.

- 2 "Number of taxpayers" in the column of additional tax shows total number and the column of "including" shows the number of taxpayers for whom total amount of additional tax has changed.
- 3 Taxation for Income Tax until 2011 is shown as of March 31.

(1)申告及び処理の状況 (その2:事業所得者)

Statistics of filing returns and cases processed (Part 2: Operating income earners)

Ţ.	'	所 得	者 者		内 訳	Breakdown by income	earners	
			事 業	所 得 者 Ope	rating income earners			
区 分	人員	申告納税額 のある者	還付申告を した者	総所得金額等	申告納税額のある者	還付申告を した者	申告納税額	還付税額
Туре	Number of Income tax self-assessment	Number of taxpayers who have income tax self-assessment	Number of filing returns for refund	Amount of total net income, etc.	Number of taxpayers who have income tax self-assessment	Number of filing returns for refund	Amount of self- assessment income tax	Amount of refund
	人 Person	人 Person	人 Person	百万円 Million yen	百万円 Million yen	百万円 Million yen	百万円 Million yen	百万円 Million yen
平成20年分 2008	4, 043, 165	1, 658, 222	827, 466	9, 597, 592	6, 458, 746	1, 942, 019	528, 199	252, 329
21 2009	3, 932, 773	1, 471, 946	843, 837	8, 794, 256	5, 717, 918	1, 884, 162	485, 260	247, 756
22 2010	3, 799, 177	1, 429, 101	829, 813	8, 600, 658	5, 634, 641	1, 841, 354	487, 340	243, 948
23 2011	3, 806, 998	1, 540, 875	828, 120	8, 708, 448	5, 947, 381	1, 807, 457	515, 129	240, 468
24 2012	3, 788, 666	1, 595, 294	830, 359	8, 940, 535	6, 236, 111	1, 819, 576	539, 835	241, 465
25 2013	3, 750, 190	1, 612, 275	825, 641	8, 994, 776	6, 346, 215	1, 818, 486	558, 530	246, 458
確 定 申 告 Final return	3, 659, 068	1, 543, 887	808, 552	8, 689, 520	6, 094, 487	1, 770, 732	537, 066	240, 673
修 正 申 告 Amended return	51, 183	39, 513	9, 045	181, 137	149, 711	29, 219	13, 249	3, 659
決定・増額更正 Determination or correction for increase	e 19,608	16, 710	1, 968	53, 322	47, 582	4,657	2, 260	465
減 額 更 正 Correction for reduction	4, 215	2, 535	1, 323	10, 432	7, 242	2, 586	344	290
更 正 請 求 Request for correction	16, 116	9, 630	4, 753	60, 365	47, 192	11, 292	5, 611	1, 372
Determination for request for reinvestigation	_	_	-	_	_	_	_	_
計 Total	実 Actual 3, 750, 190	実 Actual 1, 612, 275	実 Actual 825, 641	8, 994, 776	6, 346, 215	1, 818, 486	558, 530	246, 458

- 用語の説明: 1 総所得金額等とは、総所得金額(利子、配当、不動産、事業、給与、譲渡、一時、雑の各所得金額の合計)、分離譲渡所得、株式等に係る譲渡所得等、 場株式等の配当等に係る配当所得、先物取引に係る雑所得等、山林所得、退職所得の各金額の合計額をいい、損益通算、純損失及び雑損失の繰越控除後の金 額をいる
 - ・ 申告納税額とは、総所得金額等から所得控除した後の課税所得金額に、所定の税率を乗じて計算した税額から、税額控除、源泉徴収税額等を控除した後の
 - 2 中音納税額とは、総所特金額等から所特定はした後の課税所得金額に、所定の税率を乗じて計算した税額がら、税額程序、原来領収税額等を控除した後の 納付すべき税額(平成25年分は、復興特別所得税を含む。)をいう。 3 更正請求とは、納税義務者の申告をした課税標準又はこれに対する税額の計算に誤りがあったことにより納付すべき税額が過大であるとき等、一定の理由 に限り一定期間内に更正(改め直すこと)の請求をすることをいう。 4 法第103条による税額とは、確定申告書の提出がないために、予定納税額が年税額となった税額をいう。

 - 加算税とは、法定申告期限までに適正な申告がない場合において、その申告を怠った程度に応じて課する税であって一種の行政罰の性格を有するものをい
 - (1) 過少申告加算税……期限内の申告が過少であった場合に課されるもの
 - (2) 無申告加算税……申告が期限後になった場合に課されるもの
 - (3) 重 加 算 税……所得の計算において事実を隠ぺい又は仮装していた場合に、過少申告加算税又は無申告加算税に代えて課されるもの
 - Terminology: 1 Total net income, etc. means the sum of total net income (total of interest income, dividend income, real estate income, business income, capital gains, occasional income, and miscellaneous income), amount of capital gains for the separate transfer and stocks, income from dividends of listed stock type, miscellaneous income, etc. that lie forward business, timber income, and retirement income, which is the total income after the deduction of the carried-over aggregation of profit and loss, net loss, and casualty loss.
 - 2 Amount of self-assessment income tax means the amount of tax to be paid, which is computed by deducting tax credit and amount of withholding income tax from the amount of tax or taxable income multiplied by tax rate(special income tax for reconstruction is included in 2013).
 - 3 Request for correction means to request for correction by specified reasons within the limited period when the amount of tax to be paid is excessive because the tax base or the calculation on it in the
 - returns filed by a taxpayer was incorrect.

 4 Amount of tax by Sec. 103 of Income Tax Law means the amount of tax converted from estimated tax prepayment due to no filing of final returns.
 - 5 Additional tax means the tax imposed according to the degree of negligence when returns are not filed, which is in nature a penalty for administrative offence.
 (a) Additional tax for understatement
 - It is imposed when self-assessment filed within the limited period was too small.
 - (b) Additional tax for failure to tax It is imposed when returns were filed after the limited period
 - (c) Additional tax for fraud case
 - It is imposed when facts were hidden or disguised in computing the income, instead of additioal tax for understatement or additional tax for failure to file.

(1) 申告及び処理の状況(その3:不動産所得者) Statistics of filing returns and cases processed (Part 3:Real estate income earners)

Statis	tics of filing return	s and cases proce							
		所 得 者 別 内 訳 Breakdown by income earners							
			不 動 産 所 得 者 Real estate income earners						
区	分								
		人員	申告納税額 のある者	還付申告を した者	総所得金額等	申告納税額 のある者	還付申告を した者	申告納税額	還付税額
	Туре	Number of Income tax self-assessment	Number of taxpayers who have income tax self-assessment	Number of filing returns for refund	Amount of total net income, etc.	Number of taxpayers who have income tax self-assessment	Number of filing returns for refund	Amount of self- assessment income tax	Amount of refund
		人 Person	人 Person	人 Person	百万円 Million yen	百万円 Million yen	百万円 Million yen	百万円 Million yen	
平成20年分	2008	1, 537, 998	1, 088, 327	95, 250	6, 174, 572	5, 824, 708	133, 282	710, 333	6, 463
21	2009	1, 560, 871	1, 081, 791	106, 358	6, 065, 414	5, 693, 853	145, 980	681, 951	7, 600
22	2010	1, 551, 068	1, 062, 298	110, 525	5, 884, 461	5, 504, 113	153, 501	648, 836	7, 407
23	2011	1, 552, 148	1, 057, 230	116, 006	5, 796, 601	5, 410, 304	162, 838	630, 516	7, 802
24	2012	1, 555, 847	1, 070, 758	115, 276	5, 838, 626	5, 466, 095	159, 562	629, 803	7, 663
25	2013	1, 549, 151	1, 071, 402	113, 940	5, 856, 308	5, 482, 508	163, 782	639, 310	8, 017
確定申	告 Final return	1, 514, 452	1, 040, 033	111,870	5, 685, 983	5, 317, 566	159, 433	620, 053	7, 774
修 正 申	告 Amended return	19, 796	18, 064	1,060	105, 061	102, 211	2, 402	13, 048	149
決定・増額更	IE Determination or correction for increase	7, 419	7, 123	181	26, 160	25, 649	399	1, 784	15
減 額 更	IE Correction for reduction	1, 409	1, 192	154	6, 211	5, 860	267	559	10
更 正 請	求 Request for correction	6,075	4, 990	675	32, 893	31, 222	1, 280	3, 866	68
異議申立決定	Determination for 等 request for reinvestigation	_	-	-	_	_	_	_	_
計	Total	実 Actual 1, 549, 151	実 Actual 1, 071, 402	実 Actual 113, 940	5, 856, 308	5, 482, 508	163, 782	639, 310	8, 017

(1) 申告及び処理の状況 (その4:給与所得者)

Statistics of filing returns and cases processed (Part 4: Employment income earners)

Statistics of Hilling Feturis	s and cases proce	所 得			内訳	Breakdown by income	earners	
			給 与 j	听 得 者 Empl	oyment income earners	5		
区分	r							
	人員	申告納税額 のある者	還付申告を した者	総所得金額等	申告納税額 のある者	還付申告を した者	申告納税額	還付税額
Туре	Number of Income tax self-assessment	Number of taxpayers who have income tax self-assessment	Number of filing returns for refund	Amount of total net income, etc.	Number of taxpayers who have income tax self-assessment	Number of filing returns for refund	Amount of self- assessment income tax	Amount of refund
	人 Person	人 Person	人 Person	百万円 Million yen	百万円 Million yen	百万円 Million yen	百万円 Million yen	百万円 Million yen
平成20年分 2008	9, 955, 027	2, 550, 986	6, 859, 664	45, 035, 087	17, 832, 701	25, 828, 777	645, 282	516, 853
21 2009	9, 763, 658	2, 393, 997	6, 829, 277	41, 970, 232	16, 078, 243	24, 688, 061	558, 728	517, 277
22 2010	9, 276, 095	2, 290, 441	6, 463, 189	40, 261, 199	15, 473, 202	23, 658, 765	531, 368	495, 291
23 2011	9, 459, 372	2, 304, 349	6, 711, 438	40, 948, 103	15, 499, 521	24, 533, 555	525, 506	532, 056
24 2012	9, 332, 978	2, 316, 494	6, 589, 115	40, 654, 603	15, 682, 237	24, 078, 187	524, 261	516, 301
25 2013	9, 252, 114	2, 363, 919	6, 474, 343	41, 397, 244	16, 691, 803	23, 866, 185	576, 751	514, 362
確 定 申 告 Final return	9, 072, 407	2, 296, 811	6, 368, 023	40, 295, 285	16, 118, 629	23, 355, 417	554, 130	501, 673
修正 申告 Amended return	100, 977	39, 698	56, 558	671, 899	357, 685	300, 637	15, 392	7, 484
決定・増額更正 Determination or correction for increase	33, 825	14, 778	18, 579	180, 329	101, 353	77,610	3, 024	1, 268
減 額 更 正 Correction for reduction	11, 433	2, 545	8, 621	55, 285	19, 772	34, 699	746	972
更 正 請 求 Request for correction	33, 472	10, 087	22, 562	194, 445	94, 363	97, 823	3, 459	2, 966
Determination for 異議申立決定等 request for reinvestigation	-	-	-	_	_	_	_	_
計 Total	実 Actual 9, 252, 114	実 Actual 2, 363, 919	実 Actual 6, 474, 343	41, 397, 244	16, 691, 803	23, 866, 185	576, 751	514, 362

(1) 申告及び処理の状況(その5:雑所得者) Statistics of filing returns and cases processed (Part 5: Miscellaneous income earners)

		Sta	tistic	s of filing return	s and cases proc	essed (Part 5:Mis						
						所 得	者		内 訳	Breakdown by income	earners	
							雑 所	得 者 Miscellar	neous income earners			
		X		分								
					人員	申告納税額 のある者	還付申告を した者	総所得金額等	申告納税額 のある者	還付申告を した者	申告納税額	還付税額
			Ту	ре	Number of Income tax self-assessment	Number of taxpayers who have income tax self-assessment	Number of filing returns for refund	Amount of total net income, etc.	Number of taxpayers who have income tax self-assessment	Number of filing returns for refund	Amount of self- assessment income tax	Amount of refund
					人 Persor		人 Person	百万円 Million yen		百万円 Million yen	百万円 Million yen	百万円 Million yen
	平成	20年:	分	2008	7, 618, 234	1, 965, 641	4, 817, 392	11, 754, 655	4, 071, 886	7, 326, 137	74, 141	165, 880
		21		2009	7, 918, 363	2, 016, 988	4, 966, 610	12, 006, 361	4, 072, 071	7, 373, 956	72, 455	176, 162
		22		2010	8, 003, 221	2, 014, 246	5, 011, 984	11, 905, 619	4, 013, 245	7, 431, 445	70, 738	181, 650
		23		2011	6, 516, 006	939, 979	4, 877, 953	9, 647, 572	2, 281, 144	7, 107, 696	62, 891	184, 674
		24		2012	6, 274, 962	860, 326	4, 765, 731	9, 260, 504	2, 089, 859	6, 947, 157	49, 835	181, 688
		25		2013	6, 099, 189	841, 552	4, 595, 533	9, 015, 049	2, 122, 661	6, 655, 403	64, 737	182, 458
硝	定	申	告	Final return	5, 965, 564	807, 767	4, 498, 606	8, 719, 163	2, 021, 321	6, 462, 838	60, 272	177, 993
催	E	申	告	Amended return	74, 161	20, 860	51, 373	175, 942	67, 684	106, 882	3, 398	2, 412
Ħ	定・	増額	更正	Determination or correction for increase	28, 888	7, 737	20, 908	60, 545	18, 850	41, 559	367	721
海	太 額	更	正	Correction for reduction	10, 489	1,849	8, 461	19, 904	4, 740	15, 028	146	387
更	正	請	求	Request for correction	20, 087	3, 339	16, 185	39, 495	10, 065	29, 096	555	945
昪	議申	立決	定等	Determination for request for reinvestigation	-	_	-	_	_	-	-	_
		計		Total	実 Actual 6, 099, 189	実 Actual 841, 552	実 Actual 4, 595, 533	9, 015, 049	2, 122, 661	6, 655, 403	64, 737	182, 458

(1) 申告及び処理の状況(その6:他の区分に該当しない所得者) Statistics of filing returns and cases processed (Part 6:Other income earners)

Statist	acs of fiffing return	s and cases proce	essed (Part 6:Oth						
			所 得	, н		**	Breakdown by income	earners	
			他の区	分 に 該 当	しない所	得 者 Income ear	ners not otherwise cla	ssified	
区	分		г						
		人 員	申告納税額 のある者	還付申告を した者	総所得金額等	申告納税額 のある者	還付申告を した者	申告納税額	還付税額
	Туре	Number of Income tax self-assessment	Number of taxpayers who have income tax self-assessment	Number of filing returns for refund	Amount of total net income, etc.	Number of taxpayers who have income tax self-assessment	Number of filing returns for refund	Amount of self- assessment income tax	Amount of refund
		人 Person	人 Person	人 Person	百万円 Million yen	百万円 Million yen	百万円 Million yen	百万円 Million yen	百万円 Million yen
平成20年分	2008	538, 095	259, 802	235, 750	5, 919, 628	5, 405, 957	478, 855	691, 506	26, 997
21	2009	498, 236	211, 339	247, 004	4, 351, 301	3, 824, 372	491, 088	474, 117	29, 013
22	2010	520, 438	225, 059	257, 132	4, 560, 406	4, 070, 573	461, 648	504, 831	29, 814
23	2011	518, 970	228, 809	258, 266	5, 047, 485	4, 540, 664	478, 691	575, 229	30, 314
24	2012	542, 446	249, 630	261, 367	5, 721, 861	5, 220, 158	478, 962	661, 910	33, 850
25	2013	751, 692	338, 122	375, 754	9, 152, 164	7, 944, 987	1, 172, 092	876, 028	72, 755
確定申	告 Final return	733, 293	326, 819	369, 228	8, 776, 611	7, 606, 758	1, 135, 527	837, 733	70, 983
修正申	告 Amended return	11, 347	6, 952	4, 133	238, 475	212, 601	25, 356	24, 890	1, 113
決定・増額更	Determination or correction for increase	786	566	208	18, 159	17, 286	866	1,943	48
減額更	E Correction for reduction	1, 460	846	549	25, 641	23, 765	1,826	2, 919	119
更 正 請 :	Request for correction	4, 806	2, 939	1,636	93, 278	84, 577	8, 516	8, 544	492
異議申立決定	Determination for request for reinvestigation	-	_	-	_	_	-	_	_
計	Total	実 Actual 751, 692	実 Actual 338, 122	実 Actual 375, 754	9, 152, 164	7, 944, 987	1, 172, 092	876, 028	72, 755

既往年分の課税状況 (2)

Statistics of taxation in preceding years

		510	atistics of tax	ation in proc	l Jean's							
		区	分		人 員	申告納税額のある者	還付申告をした者	総所得金額等	申告納税額のある者	還付申告を した者	申告納税 額	還付税額
			Туре		Number of Income tax self-assessment	Number of taxpayers who have income tax self-assessment	Number of filing returns for refund	Amount of total net income, etc.	Number of taxpayers who have income tax self-assessment	Number of filing returns for refund	Amount of self- assessment income tax	Amount of refund
				·	人	人	人	百万円	百万円	百万円	百万円	百万円
					Person	Person	Person	Million yen	Million yen	Million yen	Million yen	Million yen
	申告込る増減		処理によ	Increase and decrease by filing returns or	内 845, 398 Including	203, 679	598, 599					
	つ増加	戍左	役	cases processed	1, 139, 649	362, 319	734, 132	2, 223, 171	942, 007	1, 236, 175	53, 040	34, 305
平	Amo		過少申告加 算 税	Additional tax for understatement	内 23,454 Including	23, 454	_					
成	ŭ	加	加升加	understatement	23, 604	23, 604	-	_	_	-	1, 427	_
2 4	Amount of increase and decrease additional tax	算 税	無申告加算税	Additional tax for failure to file	内 45,151 Including	45, 151	_					
年分	'eas	の増	>1 >0		46, 786	46, 786	_	_	_	_	1,635	
73	increase and c additional tax	減	重加算税	Additional tax	内 2,800 Including	2, 800	_					
	i dec	差		for fraud case	2,822	2, 822	_	-	_	_	902	-
	reas	額	_,		内 71,405	71, 405	_					
2012	e in		計	Subtotal	Including	70.010					0.004	
2		 合	計	Total	73, 212	73, 212	_		_	_	3, 964 57 , 004	34, 305
\vdash				Increase and	内 359,750	57, 539	287, 257				07,004	04, 000
	甲告とる増減		処理によ 額	decrease by filing returns or	Including	ŕ						
	シーロル	~Æ	HA	cases processed	530, 630	156, 126	359, 394	1, 345, 956	402, 350	906, 321	37, 570	15, 851
平	Amoi		過少申告 加 算 税	Additional tax for understatement	内 34, 369 Including	34, 369	_				0.150	
成	Į.	加			35, 285	35, 285	_		_	_	2, 170	
2 3 年	Amount of increase and decrease in additional tax	算税の	無 申 告加 算 税	Additional tax for failure to file	内 24, 391 Including	24, 391	_				1 400	
年分	ease	の増			25, 682 内 7, 908	25, 682 7, 908	_	_	_	_	1, 489	
以	and al tax	減差	重加算税	Additional tax for fraud case	Including	ŕ						
前	decr	差額-			8,010	8, 010	-	_	_	_	2,717	
To 2011	ease ir	HAR	計	Subtotal	内 66,668 Including	66, 668	_					
)11		\perp	≑1		68, 977	68, 977	_	_	_	_	6, 377	15 051
		合	計	Total Increase and	内 1, 205, 148	961 919	995 956		_	_	43, 947	15, 851
			処理によ	decrease by filing returns or	内 1,205,148 Including	261, 218	885, 856					
	る増減		的	cases processed	1, 670, 279	518, 445	1, 093, 526	3, 569, 127	1, 344, 357	2, 142, 496	90, 611	50, 155
	Amı		過少申告加 算 税	Additional tax for	内 57,823 Including	57, 823	_					<u> </u>
	ount	加	//II 介 17元	understatement	58, 889	58, 889	_	_	_	_	3, 597	_
合計	Amount of increase and decrease in additional tax	算 税	無申告加算税	Additional tax for failure to file	内 69,542 Including	69, 542	_					
計	eas itior	の増	*** >F \D		72, 468	72, 468	_	_	_	_	3, 124	
	e and nal tax	増減差	重加算税	Additional tax for fraud case	内 10,708 Including	10, 708	_					
	decr	差額			10, 832	10, 832	_	_	_	_	3, 619	_
Total	rease ii	ня	計	Subtotal	内 138,073 Including	138, 073	_					
=			=1		142, 189	142, 189	-	_	_	_	10, 340	-
	ŕ	<u></u>	計	Total	_	_	_	_	_	_	100, 951	50, 155

調査対象等:平成24年分以前の申告所得税の確定申告をした者について、平成25年4月1日から平成26年3月31日までの間の 申告又は処理(更正、決定等)による課税事績を示した。 「人員」欄はそれぞれ延人員を掲げ、内書は本税又は加算税の全額について異動を生じたものを掲げた。

Subject of survey: With respect to the persons filing income tax returns before 2012, status of taxation by returns filed or cases processed (correction or determination) conducted between April 1, 2013, and March 31, 2014, is shown.

Note: "Number of taxpayers" in the column of additional tax shows total number and the column of "including" shows the number of taxpayers

for whom total amount of principal tax and additional tax has changed.

⁽注)

(3) 免除状况 Statistics of exemption

区 分	人 員	総所得金額等	軽減又は免除税額
Туре	Number of taxpayers	Total net income	Amount of tax reduced or exempted
	人	百万円	百万円
	Person	Million yen	Million yen
租税特別措置法第25条《肉用牛の売却による農業所得の課 税の特例》の規定によるもの			
Exemption pursuant to Sec.25 (Tax exemption of farm income from selling of beef cows) of Special Taxation Measures Law	19, 692	45, 757	6, 908
災害被害者に対する租税の減免、徴収猶予等に関する法律第 2条《所得税》の規定によるもの			
Exemption or Reduction pursuant to the provisions of Sec. 2 (Exemption or Reduction of tax) of "Law of Exemption, or Reduction or Deferment of Taxes for those who Suffered from Disaster"	95	268	8
슴 計 Total	実 Actual 19, 785	46, 026	6, 916

調査対象等: 平成25年分の申告所得税について、平成26年3月31日までに確定申告により所得税を軽減又は免除(軽減又は免除により納付税額のなくなった者を含む。) した事績を示した。

(注) 「人員」欄の「実」は実人員を示す。

Subject of survey: As of March 31, 2014, statistics of those whose income taxes for 2013 were reduced or exempted by final returns (including those whose tax to pay became null due to exemption or reduction) is shown.

Note: " Actual" in the column of "Total" means actual number.

(4) 都道府県別の課税状況(その1:合計)

Statistics of taxation by prefecture (Part 1 : Total)

国税局・都道府 Regional Taxation E 札 幌 Sapporo 仙 台 Sendai	Rureau / Prefect 北 青岩宮秋山福 計 城	区 分 Type Hokkaido Aomori Iwate Miyagi Akita Yamagata Fukushima	人 員 Number of Income tax self-assessment 人 Person 811, 653 213, 557 240, 807 412, 276 183, 907	申告納税額 のある者 Number of taxpayers who have income tax self-assessment 人 Person 228, 105	合 環付申告 をした者 Number of filing returns for refund 人 Person 475, 017	総所得金額等 Total net income, etc. 百万円 Million yen	申告納税額 のある者 Number of taxpayers who have income tax self-assessment 百万円 Million yen	還付申告 をした者 Number of filing returns for refund 百万円
Regional Taxation E 札 幌 Sapporo 仙 台	Rureau / Prefect 北 青岩宮秋山福 計 城	Type Hokkaido Aomori Iwate Miyagi Akita Yamagata	Number of Income tax self-assessment	のある者 Number of taxpayers who have income tax self-assessment 人 Person 228, 105 55, 267	をした者 Number of filing returns for refund 人 Person	金額等 Total net income, etc. 百万円 Million yen	のある者 Number of taxpayers who have income tax self-assessment	をした者 Number of filing returns for refund 百万円
Regional Taxation E 札 幌 Sapporo 仙 台	Rureau / Prefect 北 青岩宮秋山福 計 城	Hokkaido Aomori Iwate Miyagi Akita Yamagata	Number of Income tax self-assessment	のある者 Number of taxpayers who have income tax self-assessment 人 Person 228, 105 55, 267	をした者 Number of filing returns for refund 人 Person	金額等 Total net income, etc. 百万円 Million yen	のある者 Number of taxpayers who have income tax self-assessment	をした者 Number of filing returns for refund 百万円
Regional Taxation E 札 幌 Sapporo 仙 台	Rureau / Prefect 北 青岩宮秋山福 計 城	Hokkaido Aomori Iwate Miyagi Akita Yamagata	太 Person 811 , 653 213, 557 240, 807 412, 276	Number of taxpayers who have income tax self-assessment A Person 228, 105 55, 267	Number of filing returns for refund 人 Person	Total net income, etc. 百万円 Million yen	Number of taxpayers who have income tax self-assessment	Number of filing returns for refund
Regional Taxation E 札 幌 Sapporo 仙 台	Rureau / Prefect 北 青岩宮秋山福 計 城	Hokkaido Aomori Iwate Miyagi Akita Yamagata	太 Person 811 , 653 213, 557 240, 807 412, 276	who have income tax self-assessment 人 Person 228, 105 55, 267	for refund 人 Person	百万円 Million yen	who have income tax self-assessment 百万円	for refund 百万円
札 幌 Sapporo 仙 台	北青岩宮秋山福 茨 森手城田形島 城	Hokkaido Aomori Iwate Miyagi Akita Yamagata	太 Person 811 , 653 213, 557 240, 807 412, 276	人 Person 228, 105 55, 267	for refund 人 Person	百万円 Million yen	self-assessment 百万円	for refund 百万円
Sapporo 仙 台	青岩宮秋山福	Aomori Iwate Miyagi Akita Yamagata	Person 811, 653 213, 557 240, 807 412, 276	人 Person 228 , 105 55, 267	Person	Million yen	百万円	
Sapporo 仙 台	青岩宮秋山福	Aomori Iwate Miyagi Akita Yamagata	Person 811, 653 213, 557 240, 807 412, 276	Person 228, 105 55, 267	Person	Million yen		
Sapporo 仙 台	青岩宮秋山福	Aomori Iwate Miyagi Akita Yamagata	811, 653 213, 557 240, 807 412, 276	228 , 105 55, 267		_	Million yen	MIIIIam
Sapporo 仙 台	青岩宮秋山福	Aomori Iwate Miyagi Akita Yamagata	213, 557 240, 807 412, 276	55, 267	475, 017	_	,	Million yen
仙台	青岩宮秋山福	Aomori Iwate Miyagi Akita Yamagata	213, 557 240, 807 412, 276	55, 267	473, 017	2, 347, 338	1, 199, 902	-
	岩宮秋山福 茨 計 城田形島	Iwate Miyagi Akita Yamagata	240, 807 412, 276	,	·			1, 077, 126
	宮 秋 山 福 計 城 田 形 島 一 茨	Miyagi Akita Yamagata	412, 276		126, 018	503, 732	242, 178	241, 333
	秋 田 山福 計 茨 城	Akita Yamagata		62, 661	145, 429	561, 602	274, 894	266, 532
Sendai	山 形 福 島 計 茨 城	Yamagata		104, 588 45, 559	250, 435 115, 313	1, 141, 962 425, 312	566, 613 185, 844	539, 099 224, 884
	福 計 茨 城		204, 676	56, 839	118, 935	503, 642	241, 269	240, 729
	<u>計</u> 茨 城		309, 049	98, 672	168, 655	864, 005	472, 314	362, 037
	茨 城	Total	1, 564, 272	423, 586	924, 785	4, 000, 254	1, 983, 112	1, 874, 614
		Ibaraki	484, 564	130, 615	295, 692	1, 430, 691	656, 407	729, 711
	栃 木	Tochigi	314, 578	90, 626	183, 834	962, 351	480, 885	452, 016
関東信越	群馬	Gunma	315, 025	94, 322	175, 655	946, 375	498, 643	415, 324
Kanto Shinetsu	埼玉	Saitama	1, 193, 516	351, 589	708, 346	4, 133, 917	2, 046, 187	1, 963, 224
	新潟	Niigata	394, 116	107, 679	232, 002	1, 045, 751	489, 872	517, 361
	長 野 計	Nagano Total	371, 822 3, 073, 621	107, 435 882 , 266	214, 567 1, 810 , 096	1, 001, 786 9. 520. 870	492, 758 4 , 664 , 752	474, 851 4, 552, 486
	<u> </u>	Chiba	1, 044, 832	289, 146	633, 148	3, 717, 359	1, 725, 899	1, 884, 116
	東京	Tokyo	2, 665, 822	873, 904	1, 494, 749	14, 466, 461	8, 505, 127	5, 684, 984
東京	神奈川	Kanagawa	1, 610, 153	466, 583	979, 094	6, 618, 108	3, 207, 552	3, 248, 170
Tokyo	山梨	Yamanashi	149, 554	45, 964	78, 045	399, 494	206, 109	176, 142
	計	Total	5, 470, 361	1, 675, 597	3, 185, 036	25, 201, 423	13, 644, 687	10, 993, 411
	富山	Toyama	187, 697	53, 396	112, 375	530, 532	255, 498	259, 492
金沢	石川	Ishikawa	195, 362	57, 625	110, 696	589, 933	308, 824	261, 825
Kanazawa	福井	Fukui	136, 622	41, 695	74, 809	396, 697	207, 075	175, 883
	<u>計</u> 岐 阜	Total Gifu	519, 681 366, 651	152, 716 108, 366	297, 880 209, 604	1, 517, 162 1, 074, 450	771, 397 538, 506	697, 201 499, 823
	静岡	Shizuoka	652, 984	208, 242	358, 141	2, 062, 645	1, 098, 635	900, 378
名古屋	愛知	Aichi	1, 252, 826	401, 492	710, 651	4, 897, 770	2, 724, 357	2, 059, 365
Nagoya	三重	Mie	313, 282	85, 184	189, 013	934, 187	433, 725	470, 638
	計	Total	2, 585, 743	803, 284	1, 467, 409	8, 969, 052	4, 795, 222	3, 930, 203
	滋賀	Shiga	229, 370	59, 391	143, 883	723, 811	325, 010	376, 581
	京都	Kyoto	429, 863	120, 537	241, 925	1, 450, 760	760, 015	642, 769
大 阪	大阪	Osaka	1, 374, 529	377, 062	787, 280	4, 877, 135	2, 460, 717	2, 250, 131
Osaka	兵 庫 奈 良	Hyogo Nara	928, 410 230, 637	233, 075 57, 145	574, 550	3, 286, 392	1, 552, 186 353, 980	1, 639, 253
	和歌山	Wakayama	164, 948	44, 382	141, 547 88, 804	775, 422 441, 905	221, 079	397, 576 199, 215
	計	Total	3, 357, 757	891, 592	1, 977, 989	11, 555, 425	5, 672, 986	5, 505, 524
	鳥取	Tottori	99, 396	25, 387	59, 724	238, 724	110, 974	118, 938
	島根	Shimane	125, 444	35, 177	74, 308	307, 158	151, 857	144, 964
広 島	岡山	Okayama	315, 827	89, 051	185, 604	940, 135	484, 009	427, 270
Hiroshima	広 島	Hiroshima	491, 751	148, 720	279, 636	1, 485, 750	764, 501	675, 271
	山 =	Yamaguchi	253, 938	73, 067	147, 443	653, 684	315, 864	316, 376
	計	Total	1, 286, 356	371, 402	746, 715	3, 625, 451	1, 827, 205	1, 682, 819
	徳 島香 川	Tokushima Kagawa	115, 180 161, 870	31, 227 46, 780	65, 329 94, 290	339, 193 480, 124	167, 979 243, 419	157, 456 222, 263
高 松	愛 媛	Ehime	205, 872	59, 734	112, 115	571, 807	295, 336	252, 663
Takamatsu	高知	Kochi	110, 821	34, 528	57, 791	287, 831	159, 569	116, 693
	計	Total	593, 743	172, 269	329, 525	1, 678, 955	866, 303	749, 076
	福岡	Fukuoka	770, 422	210, 849	446, 545	2, 401, 898	1, 219, 614	1, 105, 013
福岡	佐 賀	Saga	148, 205	40, 161	87, 415	366, 572	177, 064	175, 547
Fukuoka	長崎	Nagasaki	221, 999	63, 704	120, 598	544, 387	273, 653	246, 401
	計	Total	1, 140, 626	314, 714	654, 558	3, 312, 857	1, 670, 331	1, 526, 962
	熊本	Kumamoto	269, 880	78, 931	148, 418	724, 487	380, 357	315, 868
熊本	大 字 崎	Oita Miyazaki	166, 499 163, 005	47, 483 48, 832	91, 775 84, 922	442, 208 412, 992	223, 284 224, 708	201, 335 170, 249
Kumamoto	B 呵 鹿児島	Kagoshima	228, 242	70, 792	118, 878	605, 890	329, 741	252, 065
	ルガ あった	Total	827, 626	246, 038	443, 993	2, 185, 577	1, 158, 090	939, 517
沖 縄 Okinawa	沖縄	Okinawa	170, 897	65, 701	72, 208	501, 176	334, 186	147, 008
全 国	計 Grand	Total	21, 402, 336	6, 227, 270	12, 385, 211	74, 415, 540	38, 588, 172	33, 675, 947
				りに示したもので		.,,	-5, 550, 172	

(注) この表は「(1)申告及び処理の状況」を都道府県別に示したものである。 Note: This table shows "(1) Statistics of filing returns and cases processed" by prefecture.

	合 割	Total		区 分	
申告納税額	対前年増減	伸び率	還付税額	Туре	
Amount of self- assessment income tax	Compared to the previous year	Growth rate	Refund		紀局・都道府県 tion Bureau/Prefecture
百万円	百万円	%	百万円		
Million yen	Million yen		Million yen		
74, 997	10, 815	16. 9	28, 240	北海道 Hokkaido	札 幌 Sapporo
15, 084 16, 840	933 2, 069	6. 6 14. 0	5, 926 7, 036	青 森 Aomori 岩 手 Iwate	
39, 248	3, 561	10. 0	16, 712	宮 城 Miyagi	仙台
9, 803	199	2. 1	5, 329	秋 田 Akita	Sendai
12, 640 29, 054	1, 057 4, 458	9. 1 18. 1	5, 669 9, 862	山 形 Yamagata 福島 Fukushima	
122, 670	12, 278	11. 1	50, 533	計 Total	
41, 052	4, 178	11.3	19, 039	茨 城 Ibaraki	
28, 945 29, 524	3, 557 4, 395	14. 0 17. 5	12, 723 12, 219	栃木 Tochigi 群馬 Gunma	
150, 084	15, 319	11. 4	55, 512	時	関東信越
25, 852	1, 957	8. 2	12, 742	新 潟 Niigata	Kanto Shinetsu
25, 844	4, 108	18. 9	13, 335	長野 Nagano	
301, 301 117, 443	33, 514 10, 907	12. 5 10. 2	125, 570 51, 611	<u>計 Total</u> 千 葉 Chiba	
722, 055	120, 748	20. 1	220, 247	東京 Tokyo	
247, 877	29, 801	13. 7	89, 830	神奈川 Kanagawa	東京 Tokyo
11, 581	927	8.7	5, 248	山 梨 Yamanashi	Tokyo
1, 098 , 956 14, 342	162, 383 1, 059	17. 3 8. 0	366, 936 7, 267	計 Total 富 山 Toyama	
19, 474	3, 039	18. 5	7, 556	苗 田 Toyania 石 川 Ishikawa	金 沢
10, 977	1, 425	14. 9	5, 018	福 井 Fukui	Kanazawa
44, 793	5, 523	14. 1	19, 842	計 Total	
31, 220 70, 992	1, 663 6, 408	5. 6 9. 9	13, 679 24, 983	岐 阜 Gifu 静 岡 Shizuoka	
197, 166	11, 849	6.4	58, 472	愛知 Aichi	名古屋
26, 612	2, 189	9. 0	12, 541	三 重 Mie	Nagoya
325, 990	22, 110	7.3	109, 675	計 Total	
19, 722 51, 775	2, 256 4, 219	12. 9 8. 9	10, 188 21, 410	滋 賀 Shiga 京 都 Kyoto	
181, 329	15, 623	9. 4	75, 987	大阪 Osaka	1. 77
109, 391	9, 407	9. 4	48, 778	兵庫 Hyogo	大 阪 Osaka
22, 202	1, 406	6.8	12, 125	奈良 Nara	Osaka
13, 757 398, 177	33. 028	0. 9 9. 0	5, 972 174, 459	和歌山 Wakayama 計 Total	
5, 614	861	18. 1	3, 238	鳥取 Tottori	
7, 651	851	12. 5	3, 580	島 根 Shimane	
27, 955	6, 314	29. 2	12, 148	岡 山 Okayama	広 島
46, 675 15, 690	2, 570 778	5. 8 5. 2	18, 390 8, 283	広島 Hiroshima 山口 Yamaguchi	Hiroshima
103, 585	11, 374	12. 3	45, 640	計 Total	
9, 583	1, 247	15. 0	4, 435	徳 島 Tokushima	
12, 911 15, 777	2, 127 348	19. 7 2. 3	7, 044 7, 145	香 川 Kagawa 愛 媛 Ehime	高 松
15, 777 8, 975	966	12. 1	3, 407	高 知 Kochi	Takamatsu
47, 246	4, 688	11.0	22, 031	計 Total	
82, 533	6, 099	8. 0	35, 255	福 岡 Fukuoka	万 四
9, 698 14, 781	$\triangle 1, 152$	7.7 △ 7.2	4, 908 6, 923	佐 賀 Saga 長 崎 Nagasaki	福 岡 Fukuoka
107, 013	5, 643	5. 6	47, 086	計 Total	. andona
21, 324	986	4.8	9, 721	熊 本 Kumamoto	
11, 816	1, 076	10.0	5, 849	大 分 Oita	熊本
13, 352 17, 864	1, 643 1, 364	14. 0 8. 3	5, 026 7, 815	宮 崎 Miyazaki 鹿児島 Kagoshima	Kumamoto
64, 356	5, 069	8. 5	28, 410	計 Total	
26, 273	3, 287	14. 3	5, 628	沖 縄 Okinawa	沖 縄 Okinawa
2, 715, 356	309, 711	12. 9	1, 024, 050	全 国 計	Grand Total

(4)

都道府県別の課税状況(その2:事業所得者) Statistics of taxation by prefecture (Part 2: Operating income earner

Statistics	of taxation b	y prefecture (F	(Part 2 : Operating income earners) 所得者別内訳 Breakdown by income earners								
		二八月(千米二					Operating incon				
		所得種類 Income type			* *	1/1 1/1 1/1	Operating meon	nic carriers	1		
		meome type	人員	申告納税額	還付申告	総所得	申告納税額	還付申告	申告納税額	還付税額	
			人員	のある者	をした者	金額等	のある者	をした者	中口附近旬	逐门忧餓	
国税局・都道府				Number of	20721		Number of	20/21			
四が何 相成色/M Regional Taxation E		cture	Number of Income	taxpayers	Number of filing	Total net income,	taxpayers	Number of filing	Amount of self-	Refund	
3			tax self-assessment	who have income tax	returns for refund	etc.	who have income tax	returns for refund	assessment income tax	Retuna	
			1	self-assessment	Ĭ.	百万円	self-assessment	百万円	77m	조구	
			人 Person	人 Person	人 Person	日ガ円 Million yen	百万円 Million yen	日ガ円 Million yen	百万円 Million yen	百万P Million ye	
札幌	小汽	I I - I - I - I - I - I - I				_	323. 527	_		-	
Sapporo	北海道	Hokkaido	156, 251	71, 932	33, 115		,	61, 370	27, 950	6, 09	
	青 森岩 手	Aomori	46, 440	19, 002	9, 491	97, 246	73, 106	14, 372		1, 28	
	岩 宮 城	Iwate Miyagi	41, 564 63, 781	17, 042 26, 463	10, 464 14, 786		68, 515 115, 606	14, 541 25, 847	6, 678 11, 706	1, 28 2, 86	
仙台	秋田	Akita	34, 620	14, 202	8, 389	70, 263	51, 554	12, 162	4, 494	1, 00	
Sendai	山形	Yamagata	42, 841	18, 435	9, 550	89, 117	64, 191	15, 055		1, 12	
	福島	Fukushima	59, 748	29, 383	11, 191	145, 688	114, 613	19, 139		1, 78	
	-	Total	288, 994	124, 527	63, 871	645, 915	487, 586	101, 116		9, 35	
	茨 栃 木	Ibaraki Tochigi	86, 396 59, 774	40, 693 27, 208	15, 009 12, 072		151, 465 99, 593	28, 671 23, 731	12, 616 8, 090	3, 31 2, 71	
BB-1-7-7-7	が 群 馬	Gunma	63, 075	27, 208	12, 072	136, 619	99, 593 98, 527	23, 731	8, 090 7, 659	2, 71	
関東信越	埼 玉	Saitama	183, 431	86, 785	41, 027	446, 191	309, 244	93, 814		12, 10	
Kanto Shinetsu	新 潟	Niigata	69, 835	29, 674	14, 553	145, 666	102, 980	27, 086	7, 416	2, 69	
	長野	Nagano	67, 160	29, 786	13, 946		101, 682	25, 350	7, 364	2, 86	
	<u>計</u> 千 葉	Total	529, 671 155, 702	242, 082	108, 441	1, 204 , 832 371, 773	863, 492	221, 034	67, 138	26, 36	
	千 東 京	Chiba Tokyo	411, 626	69, 083 164, 636	34, 832 142, 286		258, 356 848, 323	78, 307 402, 259		10, 06 69, 30	
東京	神奈川	Kanagawa	204, 336	92, 301	54, 190		383, 070	131, 648		18, 37	
Tokyo	山梨	Yamanashi	35, 758	15, 334	5, 797	71, 960	51, 622	11, 339	3, 800	1, 36	
	計	Total	807, 422	341, 354	237, 105	2, 322, 953	1, 541, 371	623, 552	147, 499	99, 11	
Δ 2Π	富山	Toyama	32, 693	15, 764	6, 343	80, 157	60, 239	13, 607	4, 953	1, 42	
金 沢 Kanazawa	石 川 福 井	Ishikawa Fukui	38, 173 27, 747	17, 303 12, 414	7, 437 5, 259	88, 467 56, 146	64, 474 39, 839	15, 348 10, 158		1, 75 1, 10	
Ranazawa	計	Total	98, 613	45, 481	19, 039		164, 552	39, 112	13, 644	4, 28	
	岐阜	Gifu	67, 476	31, 152	12, 360		116, 614	25, 841	9, 786	3, 12	
名古屋	静岡	Shizuoka	121, 847	57, 772	23, 173		220, 755	48, 710	18, 344	5, 39	
和口座 Nagoya	愛 知 三 重	Aichi	196, 951	97, 144	38, 867	,	437, 886	96, 027	44, 695	12, 63	
		Mie	55, 028 441 , 302	25, 819	9, 606 84, 006		105, 414 880 , 669	20, 744 191, 322	10, 150 82 , 975	2, 50 23 . 66	
	<u>計</u> 滋 賀	Total Shiga	36, 448	211, 887 15, 739	7, 276	87, 748	62, 312	15, 954		1, 99	
	京都	Kyoto	81, 766	30, 132	15, 978		114, 993	34, 772		5, 18	
大阪	大 阪	Osaka	274, 101	107, 029	52, 277	608, 908	404, 168	129, 059	37, 062	21, 19	
Osaka	兵 庫	Hyogo	152, 659	60, 714	30, 399	370, 615	261, 055	70, 219	26, 861	10, 14	
	奈 良	Nara	38, 433	13, 549	7, 323	79, 757	52, 768	16, 276	4, 717	2, 32	
	和歌山 計	Wakayama Total	43, 471 626 , 878	16, 784 243 , 947	6, 547 119, 800	86, 336 1, 404, 571	61, 458 956, 755	12, 184 278, 464	5, 172 89, 398	1, 38 42 , 23	
	鳥 取	Tottori	18, 260	7, 492	3, 963	35, 218	24, 865	6, 758	1,796	66	
	島根	Shimane	22, 620	9, 906	4, 928	45, 444	33, 264	7, 671	2, 435	70	
広 島	岡山	Okayama	51, 747	22, 071	10, 587	108, 337	75, 382	21, 379	5, 212	2, 44	
Hiroshima	広 島	Hiroshima	77, 323	33, 956	16, 081	183, 020	132, 649	33, 927	11, 970	4, 02	
	山 計	Yamaguchi Total	43, 849 213 , 799	20, 339 93 , 764	8, 114 43 , 673	92, 764 464 , 784	68, 999 335 , 160	15, 128 84, 863	4, 964 26 , 377	1, 57 9, 41	
	 徳 島	Tokushima	24, 285	93, 764	43, 073	45, 396	30, 337	8, 375	20, 377	9, 41	
	香 川	Kagawa	27, 720	12, 074	5, 699	59, 299	41, 117	11, 919	2,810	1, 43	
高 松 Takamatsu	愛媛	Ehime	42, 968	17, 086	8, 564	78, 916	52, 910	15, 216	3, 198	1, 65	
rakamatsa	高 知	Kochi	27, 937	11, 985	5, 125		38, 493	8, 650	2, 666	88	
	一計 田田	Total	122, 910	50, 908	23, 610		162, 856	44, 160	10, 739	4, 91	
福岡	福 岡佐 賀	Fukuoka Saga	154, 201 31, 137	61, 408 13, 335	33, 318 6, 897	325, 394 65, 853	220, 803 47, 425	69, 907 11, 710	18, 461 3, 435	9, 42 1, 17	
TEE IIIIJ Fukuoka	長崎	Nagasaki	49, 702	19, 658	9, 344		65, 447	15, 785		1, 71	
	計	Total	235, 040	94, 401	49, 559	484, 488	333, 675	97, 402	26, 971	12, 31	
	熊本	Kumamoto	61, 965	25, 824	13, 368	125, 211	88, 711	22, 264	5, 787	2, 40	
熊本	大分	Oita	34, 954	13, 944	6, 904	64, 526	43, 648	12,718	2, 938	1, 40	
Kumamoto	宮崎田田島	Miyazaki Kagoshima	41, 755	17, 514	7,686	79, 404	57, 160 67, 103	12, 632	4, 217	1, 27	
	鹿児島 計	Kagoshima Total	52, 673 191, 347	22, 002 79 , 284	9, 173 37 , 131	95, 803 364 , 944	67, 193 256, 713	16, 834 64, 448	4, 475 17, 417	1, 86 6, 95	
沖 縄 Okinawa	沖縄	Okinawa	37, 963	12, 708	6, 291	60, 108	39, 860	11, 642	3, 424	1, 74	
全国	計 Grand	Total	3, 750, 190	1, 612, 275	825, 641	8, 994, 776	6, 346, 215	1, 818, 486	558, 530	246, 45	
		及び処理の状		<u>'</u> 果別に示したゞ				<u> </u>		•	

(注)この表は「(1) 申告及び処理の状況」を都道府県別に示したものである。 Note: This table shows "(1) Statistics of filing returns and cases processed" by prefecture.

都道府県別の課税状況(その3:不動産所得者)

Statistics of taxation by prefecture (Part 3 : Real estate income earners)

Statistics	UI LAXALIUII D	y prefecture (i	Part 3 : Real es	tate income ear		別内訳	Breakdown by inc	ome earners		
		所得種類			不動産					
		別付性類 Income type			, ,,,	721 14 1				
		31	人 員	申告納税額のある者	還付申告 をした者	総 所 得金 額 等	申告納税額のある者	還付申告 をした者	申告納税額	還付税額
国税局・都道府 Regional Taxation B		cture	Number of Income tax self-assessment	Number of taxpayers who have income tax	Number of filing returns for refund	Total net income, etc.	Number of taxpayers who have income tax	Number of filing returns for refund	Amount of self- assessment income tax	Refund
				self-assessment			self-assessment			
			人 Person	人 Person	人 Person	百万円 Million yen	百万円 Million yen	百万円 Million yen		百万円 Million ye
札 幌 Sapporo	北海道	Hokkaido	49, 111	27, 745	5, 492	123, 456	109, 063	5, 611	10, 321	17:
	青森岩手	Aomori Iwate	10, 844 11, 936	6, 321 7, 466	951 1, 330	25, 610 31, 390	22, 733 28, 426	937 1, 325	1, 764 2, 282	3 4
仙台	宮城	Miyagi	24, 038	15, 921	2,094	85, 575	80, 278	2, 263	9, 298	9
7Ш 🖂 Sendai	秋 田	Akita	7, 171	4, 166	959	17, 261	15, 534	733		1
	山形	Yamagata	10, 165	6, 304	1, 150	28, 203	25, 370	1, 146		3
	福 計	Fukushima Total	17, 897 82, 051	12, 029 52 , 207	1, 510 7, 994	54, 372 242 , 411	50, 115 222, 456	1, 720 8, 124		5 27
	茨 城	Ibaraki	27, 202	18, 617	2, 110	88, 685	82, 592	2, 649		14
	栃木	Tochigi	19, 515	13, 058	1,690	61, 574	56, 947	2,043		8
関東信越	群馬	Gunma	21, 703	14, 542	1, 556	61, 617	56, 341	2, 064	4, 353	7
労用行越 Kanto Shinetsu	埼 玉	Saitama	88, 221	64, 346	5, 382	379, 451	360, 465	8, 008		32
	新潟	Niigata	21, 129	13, 195	2, 255	62, 316	56, 614	2, 563		7
	長 野 計	Nagano Total	22, 552 200 , 322	14, 799 138, 557	2, 287 15, 280	59, 196 712, 840	53, 303 666 , 262	2, 824 20 , 147	3, 658 72, 854	10 80
	千 葉	Chiba	67, 999	47, 055	4, 207	263, 215	248, 127	6, 134		29
* *	東京	Tokyo	295, 324	214, 428	18, 949	1, 362, 195	1, 293, 094	31, 968		2, 47
東京 Tokyo	神奈川	Kanagawa	135, 727	98, 185	8, 682	616, 290	586, 508	13, 548	81, 714	64
Tokyo	山 梨	Yamanashi	10, 106	6, 437	648	27, 292	24, 824	855		2
	計	Total	509, 156	366, 105	32, 486	2, 268, 991	2, 152, 554	52, 506		3, 44
金沢	富 山石 川	Toyama Ishikawa	7, 087 10, 683	4, 686 7, 294	751 861	22, 537 35, 825	20, 543 33, 195	1, 087 1, 232	1, 804 2, 980	4
Kanazawa	福井	Fukui	7, 398	4, 939	708	22, 800	20, 939	867	1,651	2
	計	Total	25, 168	16, 919	2, 320	81, 162	74, 677	3, 185		11
	岐阜	Gifu	23, 033	15, 516	1, 978	70, 607	64, 692	2, 703	5, 183	9
名古屋	静岡	Shizuoka	50, 844	34, 463	4, 423	168, 803	155, 408	6, 151	14, 411	18
Nagoya	愛知三重	Aichi	102, 693	75, 816	7, 297	410, 399	387, 489	10, 999		44 7
	二里計	Mie Total	15, 375 191, 945	10, 270 136, 065	1, 340 15, 038	48, 063 697, 871	43, 987 651 , 577	1, 857 21, 710	3, 743 63 , 732	79
	滋賀	Shiga	10, 320	7, 268	844	37, 651	35, 127	1, 243		4
	京 都	Kyoto	31, 075	21, 346	2, 372	120, 644	112, 621	3, 744		19
大 阪	大阪	Osaka	103, 062	72, 075	6, 481	442, 782	417, 935	10, 984		62
Osaka	兵	Hyogo	53, 909	35, 775	4, 298	200, 314	185, 891	6, 725		33
	宗 和歌山	Nara Wakayama	13, 923 9, 966	9, 191 6, 030	1, 064 830	49, 138 28, 951	45, 385 26, 050	1, 769 1, 145		9 5
	計	Total	222, 255	151, 685	15, 889	879, 479	823, 009	25, 611	94, 737	1, 35
	鳥取	Tottori	4, 581	2, 881	414	11, 986	10, 740	524	743	1
	島根	Shimane	5, 640	3, 774	575	16, 180	14, 824	646		1
広島	岡山	Okayama	19, 043	13, 015	1, 524	58, 058	53, 075	2, 372		8
Hiroshima	広 島	Hiroshima	37, 504	25, 880	2,720	126, 943	118, 378	3, 637		13
	山 計	Yamaguchi Total	13, 717 80 , 485	8, 787 54 , 337	1, 116 6, 349	36, 393 249 , 560	33, 040 230 , 057	1, 371 8, 551	2, 471 20, 402	4 29
	徳島	Tokushima	6, 350	4, 318	488	20, 280	18, 638	671	1, 550	2
高 松	香 川	Kagawa	9, 759	6, 836	800	30, 388	27, 995	1, 145		3
同 1公 Takamatsu	愛 媛	Ehime	13, 784	9, 197	998	40, 568	36, 892	1, 391	2, 943	4
	高知	Kochi	7,629	5, 142	578	23, 308	21, 415	752		2
	<u>計</u> 福 岡	Total Fukuoka	37, 522 50, 200	25, 493 33, 567	2, 864 3, 756	114, 544 184, 701	104, 940 171, 928	3, 958 5, 426		
福岡	佐 賀	Saga	6, 850	4, 410	667	19, 622	17, 761	829		3
Fukuoka	長崎	Nagasaki	13, 844	8, 641	1, 029	34, 929	31, 214	1, 316		4
	計	Total	70, 894	46, 618	5, 452	239, 253	220, 903	7, 571	23, 846	35
	熊本	Kumamoto	16, 766	10, 952	1, 389	48, 968	44, 488	1,701	3, 671	7
熊本	大 分 宮 崎	Oita	10, 470	6, 883	725	28, 875	26, 219	956		4
Kumamoto	宮 崎 鹿児島	Miyazaki Kagoshima	8, 901 13, 249	5, 802 8, 330	599 881	24, 532 32, 995	22, 301 29, 342	757 1,310	1, 835 2, 102	1 5
	施光局 計	Total	49, 386	31, 967	3, 594	135, 370	122, 349	4, 725		18
沖 縄 Okinawa	沖縄	Okinawa	30, 856	23, 704	1, 182	111, 371	104, 660	2, 083		10
全 国	計 Grand		1, 549, 151	1,071,402	113, 940	5, 856, 308	5, 482, 508	163, 782	639, 310	8, 01

(注) この表は「(1)申告及び処理の状況」を都道府県別に示したものである。 Note: This table shows "(1) Statistics of filing returns and cases processed" by prefecture.

都道府県別の課税状況(その4:給与所得者) (4)

Statistics of taxation by prefecture (Part 4 : Employment income earners)

Statistics	UI LAXALIUIT L	y prefecture (I	Part 4:Employment income earners) 所 得 者 別 内 訳 Breakdown by income earners								
		所得種類					Employment inco				
		川待悝與 Income type			7/H 3	/// 14 14					
			人 員	申告納税額のある者	還付申告 をした者	総 所 得金 額 等	申告納税額のある者	還付申告 をした者	申告納税額	還付税額	
国税局・都道府 Regional Taxation		cture	Number of Income tax self-assessment	Number of taxpayers who have income tax	Number of filing returns for refund	Total net income, etc.	Number of taxpayers who have income tax	Number of filing returns for refund	Amount of self- assessment income tax	Refund	
			人	self-assessment 人	人	百万円	self-assessment 百万円	百万円	百万円	百万円	
			Person	Person	Person	Million yen	Million yen	Million yen		Million yen	
札 幌 Sapporo	北海道	Hokkaido	353, 113	88, 501	250, 240	1, 299, 130	520, 822	754, 568	15, 797	15, 236	
	青森	Aomori	99, 124	21, 837	73, 058	292, 556	111, 542	174, 892	3, 451	3, 354	
	岩 手宮 城	Iwate Miyagi	117, 421 201, 885	28, 002 44, 130	83, 288 146, 467	331, 909 676, 671	128, 778 263, 889	195, 508 398, 368		4, 164 9, 901	
仙 台 Sandai	秋田	Akita	89, 345	20, 517	65, 420	264, 305	95, 736	163, 570		3, 107	
Sendai	山形	Yamagata	91, 965	23, 544	63, 900	295, 841	116, 124	172, 476	3, 103	3, 047	
	福島	Fukushima	139, 149	38, 979	93, 495	483, 269	211, 000	262, 157		5, 669	
	<u>計</u> 茨 城	Total Ibaraki	738, 889 211, 679	177, 009 48, 426	525, 628 155, 226	2, 344 , 552 813, 684	927, 069 292, 294	1, 366 , 970 504, 035		29, 240 10, 266	
	栃木	Tochigi	141, 116	35, 434	100, 324	561, 058	224, 699	325, 864		6, 910	
関東信越	群馬	Gunma	135, 168	35, 571	93, 800	526, 337	224, 193	291, 530	6, 916	6, 535	
Kanto Shinetsu	埼 玉	Saitama	539, 154	130, 791	383, 104	2, 288, 604	831, 634	1, 400, 218		29, 087	
	新潟長野	Niigata Nagano	179, 640 154, 925	45, 953 40, 637	125, 234 107, 290	631, 781 561, 277	249, 834 223, 110	368, 028 326, 355		6, 623 6, 537	
	計	Total	1, 361, 682	336, 812	964, 978	5, 382, 741	2, 045, 763	3, 216, 029		65, 958	
	千 葉	Chiba	471, 788	109, 755	340, 163	2, 140, 964	745, 720	1, 344, 971		27, 192	
東京	東京	Tokyo	1, 273, 230	343, 363	875, 520	7, 946, 283	3, 443, 704	4, 364, 547		107, 344	
Tokyo	神奈川 山 梨	Kanagawa Yamanashi	729, 502 61, 000	176, 109 16, 482	520, 346 41, 637	3, 776, 443 218, 819	1, 345, 538 91, 312	2, 344, 456 122, 551	46, 150 2, 753	46, 806 2, 556	
	計	Total	2, 535, 520	645, 709	1, 777, 666	14, 082, 508	5, 626, 274	8, 176, 525		183, 897	
	富山	Toyama	78, 321	21, 427	53, 880	299, 773	120, 448	173, 888		3, 507	
金沢	石 川	Ishikawa	82, 173	22, 229		325, 260	136, 439	182, 570		3, 809	
Kanazawa	福 井	Fukui Total	56, 208 216, 702	16, 033 59, 689	37, 765 148, 019	225, 379 850 , 412	97, 960 354, 847	123, 143 479 , 601	2, 973 10, 481	2, 509 9, 825	
	岐阜	Gifu	156, 654	40, 660	109, 788	609, 561	246, 307	351, 679		6, 790	
名古屋	静岡	Shizuoka	266, 330	73, 380	182, 098	1, 097, 039	456, 440	619, 409		12, 327	
有百座 Nagoya	愛 知 三 重	Aichi	532, 640	145, 513	366, 836	2, 633, 157	1, 134, 903	1, 452, 956		29, 548	
3 3	三重	Mie Total	127, 653 1, 083 , 277	31, 695 291 , 248	90, 690 749 , 412	518, 022 4 , 857 , 779	196, 291 2 , 033 , 941	311, 696 2 , 735 , 740		5, 961 54, 626	
	滋賀	Shiga	100, 042	23, 536		418, 009	148, 064	261, 031		5, 169	
	京 都	Kyoto	175, 048	46, 200		798, 422	337, 949	444, 315		10, 544	
大 阪	大 阪	Osaka	570, 879	131, 664	411, 413	2, 676, 703	1, 030, 830	1, 585, 242		35, 767	
Osaka	兵 庫 奈 良	Hyogo	388, 496	87, 635	283, 581	1, 861, 320	686, 959	1, 137, 499		24, 272	
	京 及 和歌山	Nara Wakayama	90, 391 56, 543	21, 147 14, 478	65, 245 39, 103	428, 400 226, 388	163, 123 95, 750	256, 894 125, 489		5, 580 2, 754	
	計	Total	1, 381, 399	324, 660	992, 269	6, 409, 242	2, 462, 675	3, 810, 470		84, 087	
	鳥取	Tottori	40, 970	10, 029	28, 974	135, 163	52, 860	79, 365		1, 588	
产 自	島根	Shimane	52, 324	14, 486	35, 666	172, 044	72, 409	96, 394		1, 778	
広 島 Hiroshima	岡山広島	Okayama Hiroshima	129, 175 198, 550	35, 026 57, 339	88, 443 132, 079	518, 037 829, 129	218, 259 360, 340	289, 776 451, 638		6, 033 8, 913	
	山口	Yamaguchi	93, 302	27, 828		350, 733	153, 673	190, 452		3, 870	
	計	Total	514, 321	144, 708	346, 368	2, 005, 105	857, 541	1, 107, 624	25, 841	22, 181	
	徳島	Tokushima	45, 483	11, 805	31, 367	190, 138	80, 318	105, 623		2, 101	
高 松	香川愛媛	Kagawa Ehime	63, 956 76, 614	18, 306 22, 672	43, 007 49, 804	263, 776 316, 149	115, 862 149, 414	143, 274 159, 681	3, 646 4, 826	2, 924 3, 321	
Takamatsu	高知	Kochi	37, 740	11, 852	24, 156	147, 036	73, 635	70, 624		1, 481	
	計	Total	223, 793	64, 635	148, 334	917, 099	419, 229	479, 201	13, 718	9, 828	
石 四	福岡	Fukuoka	309, 526	78, 317	217, 103	1, 322, 768	553, 467 80, 825	744, 592		16, 819	
福 岡 Fukuoka	佐 賀 長 崎	Saga Nagasaki	64, 209 85, 828	15, 930 24, 767	45, 412 56, 508	205, 153 297, 879	80, 825 132, 800	119, 951 158, 339		2, 424 3, 346	
	計	Total	459, 563	119, 014	319, 023	1, 825, 801	767, 092	1, 022, 883		22, 589	
	熊本	Kumamoto	108, 106	29, 302	73, 432	397, 999	178, 177	211, 897	5, 801	4, 956	
熊本	大分	Oita	62, 943	17, 533	42, 195	244, 116	111, 204	127, 876		2, 792	
Kumamoto	宮 崎 鹿児島	Miyazaki Kagoshima	61, 046 89, 262	17, 029 27, 248	40, 653 57, 545	217, 019 341, 494	102, 250 168, 918	110, 031 165, 687		2, 455 3, 970	
	底光局 計	Total	321, 357	91, 112	213, 825	1, 200, 627	560, 549	615, 491	18, 870	14, 173	
沖 縄 Okinawa	沖縄	Okinawa	62, 498	20, 822	38, 581	222, 247	115, 999	101, 084		2, 722	
全 国			9, 252, 114	2, 363, 919		41, 397, 244	16, 691, 803	23, 866, 185	576, 751	514, 362	
(注)この表は	- 1 (1) 由生7	はてばかれ 理の出	湿」 を報道 庭川	県別に示した t	、のである						

(注) この表は「(1) 申告及び処理の状況」を都道府県別に示したものである。 Note: This table shows "(1) Statistics of filing returns and cases processed" by prefecture.

(4) 都道府県別の課税状況 (その5:雑所得者)

Statistics of taxation by prefecture (Part 5 : Miscellaneous income earners)

Statistics	or taxation t	y prefecture (Part 5 : Miscell	aneous income		別内訳I					
			·								
		所得種類			雑 所	得 者 Mis	cellaneous income	e earners			
		Income type									
`			人員	申告納税額	還付申告	総所得	申告納税額	還付申告	申告納税額	還付税額	
				のある者	をした者	金額等	のある者	をした者	1 11/1/1/1/1/1/1/1/1/1/1/1/1/1/1/1/1/1/	ZE117010X	
 国税局・都道府	t III			Number of			Number of				
Regional Taxation		cture	Number of Income	taxpayers	Number of filing	Total net income,	taxpayers	Number of filing	Amount of self-		
Togronar random	Daroua, 11010		tax self-assessment	who have income tax	returns for refund	etc.	who have income tax	returns for refund	assessment income tax	Refund	
	•			self-assessment			self-assessment				
			人	人	人	百万円	百万円	百万円	百万円	百万円	
T1 TB			Person	Person	Person	Million yen	Million yen	Million yen	Million yen	Million yen	
札幌	北海道	Hokkaido	229, 713	28, 564	175, 553	305, 079	64, 477	231, 031	1, 505	5, 319	
Sapporo	青 森	Aomori	52, 209	5, 767	40, 303	59, 296	11,807	45, 396	244	1, 015	
	岩手	Iwate	64, 355	7, 687	47, 967	65, 595	15, 244	48, 032	285	1, 274	
Mr A	宮城	Miyagi	111, 763	12, 691	82, 653	130, 988	29, 665	97, 177	770	2, 937	
仙 台 Sendai	秋 田	Akita	49, 446	5, 141	38, 981	55, 936	10, 078	43, 929	199	990	
Schaar	山形	Yamagata	54, 948	6, 485	41, 995	61, 988	12, 244	47, 097	222	1, 209	
	福島	Fukushima	79, 821	10, 849	58, 835	93, 880	22, 243	68, 014	502	1, 815	
	計	Total	412, 542	48, 620	310, 734	467, 682	101, 280	349, 645	2, 222	9, 241	
	茨 城 栃 木	Ibaraki Tochigi	146, 280	16, 544	117, 375	214, 506 114, 033	40, 275 23, 659	170, 348 87, 626	958 590	4, 224 2, 231	
	が 不 群 馬	Gunma	85, 340 85, 281	10, 459 11, 184	65, 870 64, 275	114, 033	23, 659	87, 626 85, 433	626	2, 231 2, 218	
関東信越	埼玉	Saitama	342, 689	50, 048	260, 330	541, 478	125, 380	404, 121	3, 216	10, 676	
Kanto Shinetsu	新潟	Niigata	113, 262	14, 628	84, 550	135, 648	29, 528	100, 736	641	2, 559	
	長 野	Nagano	116, 714	17, 633	85, 690	149, 702	38, 290	106, 615	882	3, 047	
	計	Total	889, 566	120, 496	678, 090	1, 269, 172	282, 324	954, 879	6, 912	24, 955	
	千 葉	Chiba	312, 196	46, 114	235, 724	529, 495	121, 193	396, 617	3, 159	10,620	
東京	東京	Tokyo	572, 618	99, 190	401, 891	1, 005, 522	324, 584	657, 937	16, 151	25, 179	
Tokyo	神奈川	Kanagawa	477, 603	71, 485	363, 947	876, 696	207, 727	653, 295	6, 369	18, 053	
	山梨	Yamanashi	38, 769	5, 693	28, 328	49, 440	12, 755	35, 230	295	976	
	富山	Total Toyama	1, 401 , 186 63, 058	222, 482 9, 160	1, 029 , 890 47, 516	2, 461 , 153 83, 420	666, 260 18, 958	1, 743 , 078 61, 799	25, 975 411	54, 828 1, 684	
金沢	石川	Ishikawa	57, 812	7, 843	42, 806	73, 583	16, 872	53, 944	369	1, 443	
Kanazawa	福井	Fukui	40, 773	6, 486	28, 652	50, 868	13, 689	35, 029	322	946	
	計	Total	161, 643	23, 489	118, 974	207, 871	49, 519	150, 772	1, 102	4, 073	
	岐 阜	Gifu	106, 520	15, 625	78, 518	143, 447	35, 846	103, 150	858	2, 590	
名古屋	静岡	Shizuoka	189, 535	31, 472	136, 338	273, 995	72, 530	193, 348	1,897	5, 134	
和口座 Nagoya	愛 知 三 重	Aichi	361, 379	57, 668	265, 985	562, 884	142, 753	406, 271	3, 748	10, 228	
		Mie	103, 754	13, 109	80, 680	153, 708	30, 723	119, 093	779	3, 011	
	計	Total	761, 188	117, 874	561, 521	1, 134 , 034 112, 626	281, 851	821, 862	7, 282	20, 963	
	滋賀京都	Shiga Kyoto	75, 090 125, 184	9, 606 16, 037	59, 307 94, 098	183, 275	23, 258 43, 517	87, 051 134, 621	546 1, 951	2, 321 3, 826	
	大阪	Osaka	375, 037	45, 886	288, 537	575, 843	123, 746	437, 648	4, 095	12, 291	
大阪	兵庫	Hyogo	296, 148	34, 519	235, 134	466, 547	94, 908	361, 677	3, 761	9, 558	
Osaka	奈 良	Nara	77, 110	9, 459	61, 365	132, 078	25, 668	103, 954	710	2, 852	
	和歌山	Wakayama	49, 393	4, 982	39, 190	64, 221	11, 821	50,674	318	1, 240	
	計	Total	997, 962	120, 489	777, 631	1, 534, 589	322, 917	1, 175, 626	11, 381	32, 087	
	鳥取	Tottori	33, 033	3, 983	24, 986	38, 159	8, 157	28, 554	161	776	
# #	島根	Shimane	41, 817	5, 757	31, 522	49, 399	11, 518	36, 124	214	843	
広島 Hiroshima	岡山	Okayama	105, 152	14, 279	79, 494	135, 075	31,644	99, 008	792	2,669	
Billingoniti	広 島 山 口	Hiroshima Yamaguchi	163, 118 96, 008	25, 129 13, 206	120, 637 73, 259	228, 302 133, 143	56, 520 28, 644	164, 828 100, 511	1, 250 548	4, 030 2, 266	
	計	Total	439, 128	62, 354	329, 898	584, 078	136, 484	429, 025	2, 966	10, 583	
	徳島	Tokushima	34, 455	3, 435	26, 779	44, 287	7, 601	35, 200	184	901	
宁 4小	香川	Kagawa	52, 831	7, 121	39, 897	70, 953	16, 430	52, 379	420	1, 435	
高 松 Takamatsu	愛媛	Ehime	65, 557	7, 793	49, 160	86, 414	17, 624	65, 351	438	1, 551	
ranaillaisu	高 知	Kochi	34, 291	4, 280	26, 177	42, 192	8, 965	31, 862	216	782	
	計	Total	187, 134	22, 629	142, 013	243, 847	50, 621	184, 791	1, 258	4, 669	
년 F2	福岡	Fukuoka	233, 215	26, 211	181, 742	327, 313	62, 881	254, 781	1,828	6, 778	
福 岡 Fukuoka	佐 賀 長 崎	Saga Nagasaki	42, 506	4, 812	32, 854	50, 354	10, 018	38, 627	208 327	1, 022	
1 ukuuka	· 大 崎	Nagasaki Total	67, 600 343 , 321	8, 208 39, 231	51, 486 266 , 082	85, 779 463 , 446	17, 457 90, 357	65, 340 358, 748	2, 363	1, 469 9, 270	
	熊本	Kumamoto	75, 371	8, 865	57, 029	93, 552	19, 001	71, 568	422	1, 818	
4E -L-	大分	Oita	53, 671	6, 734	40, 195	71, 453	14, 462	54, 473		1, 319	
熊 本	宮崎	Miyazaki	46, 274	5, 662	34, 239	55, 236	11, 586	41, 662	226	1, 032	
Kumamoto	鹿児島	Kagoshima	66, 222	9, 167	49, 001	84, 120	20, 088	61, 259	459	1, 490	
	計	Total	241, 538	30, 428	180, 464	304, 361	65, 138	228, 962	1, 369	5, 659	
沖 縄 Okinawa	沖縄	Okinawa	34, 268	4, 896	24, 683	39, 736	11, 435	26, 984	402	811	
全 国			6, 099, 189	841, 552	4, 595, 533	9, 015, 049	2, 122, 661	6, 655, 403	64, 737	182, 458	
(注)この表は	[(1)申告]	及び処理の状	湿」を都道府!	限別に示したも	いいである。						

(注) この表は「(1)申告及び処理の状況」を都道府県別に示したものである。 Note: This table shows "(1) Statistics of filing returns and cases processed" by prefecture.

都道府県別の課税状況(その6:他の区分に該当しない所得者) Statistics of taxation by prefecture (Part 6: Other income earners) (4)

株の地域 地域 地域 地域 地域 地域 地域 地域	Statistics	or taxativil t	y prefecture (Part 6 : Other income earners) 所得者別内訳 Breakdown by income earners									
Robert December Product Pr			所得種類		他の)区分に該当し	ない所得者	Income earners n	ot otherwise class	sified			
1							(n) === (II						
Number of From Perform Perform	·			人 員			総所得金額等			申告納税額	還付税額		
April			eture		taxpayers who have income			taxpayers who have income		assessment income	Refund		
H.		<u> </u>			self-assessment	1		self-assessment			エモロ		
Segregation							,				日刀円 Million yer		
借音 音		北海道	Hokkaido	1	11, 363	10, 617	207, 446	182, 012		19, 423	1, 422		
6日 台 宮 城 所 2008 19,809 19,809 19,809 19,508 19,08 19 58 58 58 58 11 元子 2017 1月 15,444 19 1,323 20 20 20 20 20 20 20 20 20 20 20 20 20		青森									238		
March Name	<i>t</i> 1. <i>t</i> 2	宮 城									908		
出版 Namagasta 4,757 2,971 2,971 23,949 23,941 4,995 2,440 25 44 24 48 759 25 44 24 48 759 25 44 24 48 759 25 44 24 48 759 25 44 24 48 759 25 44 24 48 759 25 44 24 48 759 25 44 24 48 759 25 44 24 48 759 25 25 44 24 48 759 25 25 44 24 48 759 25 25 44 24 48 759 25 25 25 25 25 25 25		秋 田					,				20-		
情報 Total	Benuar		_	1							25		
原東信越													
勝京代				· · · · · · · · · · · · · · · · · · ·						-	1, 088		
解析 日本語 会		栃木	Tochigi	8, 833	4, 467	3, 878	89, 067	75, 987	12, 756	8, 241	79		
接面は Shinetau	関東信越	群馬		1			,				710		
長野 Nagamo 10,471 4,580 5,354 90,507 76,373 13,766 7,685 77,697		埼 玉 毎					,						
京子 Tokal 92、380 44, 319 43,307 951,285 806,911 140,396 93,186 7.4 3.4 3.5 3.4 3.5 3.5 3.4 3.5		利 偽 長 野	_	1									
子葉 Chuba											7, 49		
押泉川 Kanagawa 62,985 28,503 31,929 791,838 684,709 105,223 78,671 5,94 70tal 1,94 70tal 217,077 99,947 107,889 4,056,818 3,658,229 397,750 401,375 25,65 6 6,168 2,804 2,80				1	17, 139	18, 222		, , , , , , , , , , , , , , , , , , ,		· · · · · · · · · · · · · · · · · · ·	3, 438		
	東京		=								15, 947		
			_	1						· · · · · · · · · · · · · · · · · · ·			
常川 Toyama 6,538 2,359 3,885 44,645 35,309 9,112 3,837 561 54													
Amazawa				· · · · · · · · · · · · · · · · · · ·							610		
## Total											503		
## 日本日曜	Kanazawa												
## 日本													
日本	2 1 P	静岡				,					1, 94		
計 Total 108,031 46,210 57,432 1,111,113 947,184 159,569 105,428 9,62 注 質 Shiga		愛 知	Aichi			31, 666	716, 225			69, 305	5, 614		
接 賀 Shiga	rugoju										990		
大阪 Osaka 51,450 20,408 28,572 572,900 484,039 87,197 53,697 6,100 Osaka 51,450 20,408 28,572 572,900 484,039 87,197 53,697 6,100 Osaka 51,450 20,408 28,572 572,900 484,039 87,197 53,697 6,100 Osaka 51,450 20,408 28,572 572,900 484,039 87,197 53,697 6,100 Osaka 51,450 20,408 28,572 572,900 484,039 87,197 53,697 6,100 Osaka 51,450 20,408 21,138 387,596 323,372 63,133 35,260 4,460 52,231 32,370 563,133 35,260 4,460 12,100 12,1													
大阪 Osaka				1						· · · · · · · · · · · · · · · · · · ·	1, 659		
Osaka	→ KE	大 阪		1			,				6, 109		
和歌山 Wakayama 15,575 2,108 3,134 36,009 25,999 9,723 2,715 53 11,000		兵 庫		1		,	,				4, 462		
Protaing 129, 263 50, 811 72, 400 1, 327, 544 1, 107, 630 215, 354 121, 207 14, 690 14, 351 3, 738 1, 403 190 190, 842 4, 129 1, 839 244 1, 617 24, 091 19, 842 4, 129 1, 839 244 1, 617 24, 091 19, 842 4, 129 1, 839 244 1, 617 24, 091 19, 842 4, 129 1, 839 244 1, 617 24, 091 19, 842 4, 129 1, 839 244 1, 617 24, 091 19, 842 4, 129 1, 839 244 1, 617 24, 091 19, 842 4, 129 1, 839 244 1, 617 24, 091 19, 842 4, 129 1, 839 244 1, 617 24, 091 19, 842 4, 129 1, 839 244 1, 617 24, 091 19, 842 4, 129 1, 839 244 1, 617 24, 091 19, 842 4, 129 1, 839 244 1, 617 24, 091 19, 842 4, 129 1, 839 244 1, 269 1, 761 18, 357 96, 613 21, 240 10, 458 1, 284 1, 284 1, 284 1, 284 1, 284 1, 284 1, 284 1, 284 1, 284 1, 295 267, 963 52, 757 28, 000 3, 167 1, 295 267, 963 52, 757 28, 000 3, 167 1, 295 267, 963 52, 757 28, 000 3, 167 1, 295 2, 473 39, 091 31, 084 7, 588 3, 026 455 455 1, 295 2, 430 2, 443 4, 887 55, 709 42, 015 13, 547 3, 823 1, 22 234 1, 269 1, 755 21, 975 17, 061 4, 806 1, 752 233 1, 244 1, 269 1, 755 21, 975 17, 061 4, 806 1, 752 233 1, 244 1, 269 1, 755 21, 975 17, 061 4, 806 1, 752 233 1, 244 1, 269 1, 755 21, 975 17, 061 4, 806 1, 752 233 1, 244 1, 269 1, 755 24, 721 210, 535 30, 307 24, 118 1, 961 4, 461 2, 389 1, 566 33, 239 27, 752 3, 30, 307 24, 118 1, 961 4, 461 2, 389 1, 756 33, 239 27, 752 5, 312 2, 966 299 24, 244 24, 24, 244 24, 244 24, 244 24, 244 24, 244 24, 244 24, 24, 244 24, 244 24, 244 24, 244 24, 244 24, 244 24, 24													
点 取			·										
広島 開山 Okayama 10,710 4,660 5,556 120,627 105,648 14,735 10,982 91: 11/10 10 17 yamaguchi 7,062 2,907 3,748 40,650 31,509 8,915 3,318 53: 計 Total 38,623 16,239 20,427 321,925 267,963 52,757 28,000 3.16: 計 Total 38,623 16,239 20,427 321,925 267,963 52,757 28,000 3.16: 計 Total 38,623 16,239 20,427 321,925 267,963 52,757 28,000 3.16: 景松 清水 Total 38,623 16,239 20,427 321,925 267,963 52,757 28,000 3.16: 景松 清水 Total 4,667 1,906 2,473 39,091 31,084 7,588 3,026 45: 十五 Total 22,384 8,604 12,704 166,535 128,656 36,966 12,973 2,488											19		
Hiroshima 広島 Hiroshima 15, 256 6, 416 8, 119 118, 357 96, 613 21, 240 10, 458 1, 286 1 1 1 1 1 1 1 1 1		島根									240		
山 口 Yamaguchi 7,062 2,907 3,748 40,650 31,509 8,915 3,318 53.													
計 Total 38, 623 16, 239 20, 427 321, 925 267, 963 52, 757 28, 000 3, 16 高松 徳島 Tokushima 4, 607 1, 906 2, 473 39, 091 31, 084 7, 588 3, 026 45. 香川 Kagawa 7, 604 2, 443 4, 887 55, 709 42, 015 13, 547 3, 823 1, 22 Takamatsu 優媛 Be lime 6, 949 2, 986 3, 589 49, 760 38, 496 11, 024 4, 373 577 高知 Kochi 3, 224 1, 269 1, 755 21, 975 17, 061 4, 806 1, 752 23 計 Total 22, 384 8, 604 12, 704 166, 535 128, 656 36, 966 12, 973 2, 489 福岡 Ét g Saga 3, 503 1, 674 1, 585 25, 589 21, 034 4, 430 2, 320 256 Fukuoka 長崎 Nagasaki 5, 025 2, 430 2, 231 32,559 26, 735	nirosnima												
徳島 Tokushima 4,607 1,906 2,473 39,091 31,084 7,588 3,026 45.5		1 '	_								3, 16		
Takamatsu 愛媛 Ehime 6,949 2,986 3,589 49,760 38,496 11,024 4,373 570 1		徳島		4, 607	1, 906	2, 473	39, 091	31, 084	7, 588	3, 026	45		
Takamatsu 愛媛 Ehime 6,949 2,986 3,889 49,760 38,496 11,024 4,373 576 高知 Kochi 3,224 1,269 1,755 21,975 17,061 4,806 1,752 23 a Total 22,384 8,604 12,704 166,535 128,656 36,966 12,973 2,485 a a b Fukuoka 1,674 1,585 25,589 21,034 4,430 2,320 255 Fukuoka E Magasaki 5,025 2,430 2,231 32,559 26,735 5,621 2,891 34 f Total 31,808 15,450 14,442 299,869 258,304 40,358 29,328 2,560 f x k k k k k m m 4,461 2,389 1,756 33,239 27,752 5,312 2,966 29 f x x k x x x x x x x x x x x </td <td>高 松</td> <td></td> <td>-</td> <td></td> <td></td> <td></td> <td></td> <td></td> <td></td> <td></td> <td>1, 22</td>	高 松		-								1, 22		
計 Total 22, 384 8, 604 12, 704 166, 535 128, 656 36, 966 12, 973 2, 488 福 岡 Fukuoka 23, 280 11, 346 10, 626 241, 721 210, 535 30, 307 24, 118 1, 962 E													
福 岡 Fukuoka 23, 280 11, 346 10, 626 241, 721 210, 535 30, 307 24, 118 1, 966													
福 岡 佐 賀 Saga 3,503 1,674 1,585 25,589 21,034 4,430 2,320 256		福岡								24, 118	1, 962		
熊本 Kumamoto Total 31,808 15,450 14,442 299,869 258,304 40,358 29,328 2,566 熊本 Kumamoto 7,672 3,988 3,200 58,756 49,979 8,437 5,643 46 大分 Oita 4,461 2,389 1,756 33,239 27,752 5,312 2,966 29 宮崎 Miyazaki 5,029 2,825 1,745 36,802 31,410 5,167 3,519 24 鹿児島 Kagoshima 6,836 4,045 2,278 51,479 44,200 6,976 4,981 43 計 Total 23,998 13,247 8,979 180,275 153,342 25,891 17,110 1,439 沙井縄 Okinawa か縄 5,312 3,571 1,471 67,714 62,232 5,215 8,186 24 全国計 Grand Total 751,692 338,122 375,754 9,152,164 7,944,987 1,172,092 876,028 72,755		佐 賀	_								250		
熊本Kumamoto 7,672 3,988 3,200 58,756 49,979 8,437 5,643 46 大分 Oita 4,461 2,389 1,756 33,239 27,752 5,312 2,966 29 宮崎 Miyazaki 5,029 2,825 1,745 36,802 31,410 5,167 3,519 24 鹿児島 Kagoshima 6,836 4,045 2,278 51,479 44,200 6,976 4,981 43 計 Total 23,998 13,247 8,979 180,275 153,342 25,891 17,110 1,439 沙井縄 Okinawa 5,312 3,571 1,471 67,714 62,232 5,215 8,186 24 全国計 Grand Total 751,692 338,122 375,754 9,152,164 7,944,987 1,172,092 876,028 72,755	Fukuoka		_								349		
熊 本 Kumamoto													
席 年 Kumamoto 宮崎 Miyazaki 鹿児島 Kagoshima 5,029 2,825 1,745 36,802 31,410 5,167 3,519 24 鹿児島 Kagoshima ith Total 6,836 4,045 2,278 51,479 44,200 6,976 4,981 43 沖 縄 Okinawa 沖 縄 Okinawa 5,312 3,571 1,471 67,714 62,232 5,215 8,186 24 全 国 計 Grand Total 751,692 338,122 375,754 9,152,164 7,944,987 1,172,092 876,028 72,758	松	大分									293		
庭児島 Kagoshima 6,836 4,045 2,278 51,479 44,200 6,976 4,981 433 計 Total 23,998 13,247 8,979 180,275 153,342 25,891 17,110 1,433 沖縄 Okinawa 沖縄 Okinawa 5,312 3,571 1,471 67,714 62,232 5,215 8,186 24 全国計 Grand Total 751,692 338,122 375,754 9,152,164 7,944,987 1,172,092 876,028 72,758		宮崎	-	5, 029	2, 825	1, 745	36, 802	31, 410	5, 167	3, 519	24		
沖縄 Okinawa 沖縄 Okinawa 沖縄 Okinawa 5,312 3,571 1,471 67,714 62,232 5,215 8,186 24 全国計 Grand Total 751,692 338,122 375,754 9,152,164 7,944,987 1,172,092 876,028 72,758		鹿児島	_								43		
Okinawa	沖縄												
	Okinawa												
							9, 152, 164	7, 944, 987	1, 1/2, 092	8/6, 028	/2, 758		

(注) この表は「(1) 申告及び処理の状況」を都道府県別に示したものである。 Note: This table shows "(1) Statistics of filing returns and cases processed" by prefecture.

2-2 所得階級別人員

Number of income earners by Income Range

(1) 所得階級別人員(その1)

Number of income earners by income range (Part 1)

(単位:人) (In persons)

						所 得 者	別内訳	Breakdown by i	ncome earners	
	ヹ 分	人員			事業			不動産		
	•		申告納税額 のある者	還付申告 をした者	所得者	申告納税額 のある者	還付申告 をした者	所得者	申告納税額 のある者	還付申告 をした者
	Туре	Number of Income tax self- assessment	Number of taxpayers who have income tax self-assessment	Number of filing returns for refund	Operating income earners	Number of taxpayers who have income tax self-assessment	Number of filing returns for refund	Real estate income earners	Number of taxpayers who have income tax self-assessment	Number of filing returns for refund
70万円以	以下 Less than 0.7 million yen	4, 404, 610	183, 582	2, 407, 106	1, 234, 259	77, 221	274, 308	319, 891	30, 325	42, 325
100万円	<i>II</i> 1	1, 506, 484	294, 152	927, 444	345, 120	118, 574	86, 921	119, 938	55, 779	13,004
150万円	// 1.5	2, 969, 264	701, 552	1, 994, 266	466, 844	233, 579	105, 095	168, 029	113, 591	16, 951
200万円	<i>II</i> 2	2, 515, 656	774, 198	1,603,680	367, 497	226, 966	74, 694	134, 723	108, 645	11, 539
250万円	JJ 2.5	1, 935, 225	676, 694	1, 177, 924	293, 991	198,006	58, 094	110, 566	95, 743	8, 417
300万円	<i>II</i> 3	1, 412, 751	535, 574	823, 733	228, 382	161, 357	42, 898	92,668	83, 648	6,099
400万円	<i>II</i> 4	1, 945, 385	746, 245	1, 129, 330	300, 693	217,019	60, 067	151,017	140, 538	8,008
500万円	<i>II</i> 5	1, 252, 437	494, 307	721,003	168, 053	123, 628	36, 977	111, 126	106, 480	3, 847
600万円	<i>II</i> 6	858, 352	348, 474	493, 117	94, 284	69, 431	23, 178	76, 866	74, 992	1,571
700万円	7	581, 874	257, 968	316, 040	57, 557	41,747	15, 353	55, 727	54, 763	805
800万円	<i>II</i> 8	392, 866	188, 853	199, 589	37, 642	26, 537	10, 916	40, 992	40, 456	420
1,000万円	<i>II</i> 10	477, 634	251, 369	221, 697	45, 302	30, 958	14, 143	54, 201	53, 691	422
1,200万円	II 12	284, 490	164, 249	118, 035	26, 365	17,651	8,622	32, 761	32, 505	210
1,500万円	II 15	253, 257	165, 904	85, 782	23, 695	17,070	6, 559	28, 575	28, 409	132
2,000万円	<i>II</i> 20	245, 932	166, 651	78, 327	22, 043	17,623	4, 366	23,680	23, 563	94
3,000万円	<i>II</i> 30	194, 488	136, 718	57, 539	18, 640	16, 336	2, 281	16,604	16, 529	62
5,000万円	<i>II</i> 50	104, 280	83, 064	21,083	12,096	11, 304	757	8, 128	8, 096	25
1億円	${\it H}$ Less than 0.1 billion yen	48, 981	41, 435	7, 481	6,008	5, 704	293	2, 983	2, 975	8
2億円	II 0.2	12, 739	11, 168	1,530	1,395	1, 256	106	568	567	1
5億円	// 0.5	4, 123	3, 698	415	279	264	13	100	99	-
10億円	<i>II</i> 1	928	860	66	29	28	_	8	8	-
20億円	<i>II</i> 2	342	324	17	11	11	_	-	-	-
50億円	<i>II</i> 5	179	174	5	3	3	_	-	-	-
100億円	<i>y</i> 10	41	39	2	2	2	_	-	-	-
100億円	超 Over 10 billion yen	18	18	_	_	ī	-	_	_	-
合	計 Total	内 10,216 Including	内 7,415 Including	内 2,070 Including						
		21, 402, 336	6, 227, 270	12, 385, 211	3, 750, 190	1, 612, 275	825, 641	1, 549, 151	1, 071, 402	113, 940

調査対象等: 平成25年分の申告所得税について、平成26年3月31日までに申告又は処理(更正、決定等)をした者の6月30日現在の総所得金額等により区分して、その分布を示したものである。

- (注) 1 合計欄の内書は、「変動所得及び臨時所得の平均課税」の適用を受けた者を掲げた。
 - 2 「譲渡所得を有する者」及び「山林所得を有する者」欄の人員は、確定申告をした者のうち、譲渡所得(「株式等の譲渡所得等」を除く。)又は山林所得を有する者について、その譲渡所得又は山林所得だけについて所得金額を階級区分して再掲した。

なお、外書は、譲渡所得又は山林所得が損失である者を掲げた。

- 用語の説明:1 **総所得金額等**とは、総所得金額(利子、配当、不動産、事業、給与、譲渡、一時、雑の各所得金額の合計)、分離譲渡所得、株式等に係る譲渡所得等、上場株式等の配当等に係る配当所得、先物取引に係る雑所得等、山林所得、退職所得の各金額の合計額をいい、損益通算、純損失及び雑損失の繰越控除後の金額をいう。
 - 2 変動所得及び臨時所得の平均課税とは、所得税の納税義務者に変動所得(漁獲から生ずる所得、原稿又は作曲の報酬、著作権の使用料による 所得)又は臨時所得(職業野球選手の契約金等で臨時に発生する所得)がある場合の税額計算上の特別な方法である。変動所得の金額は、年に より著しく変動しがちであり、、臨時所得の金額は数年間分に見合う所得の金額が特定の時期に一括して支払われる性質のものであるので、これ らの所得は、毎年ほぼ平均して所得の発生する者と比較すると累進税率の関係から税負担に不均衡が生ずる。この面を調整するため一定の条件 に該当する変動所得又は臨時所得を有する納税義務者については、その納税義務者の選択により、特別な税額の計算が認められている。

Subject of survey: With respect to person who filed final returns or whose cases processed (correction or determination) for Income Tax were completed for 2013 by March 31, 2014, statistics of distribution by range classified by total net income as of June 30 is shown.

- Note: 1 "Including" in the column of "Total" shows the number of taxpayers for whom "Averaging taxation on fluctuating income and temporary income" was applied.
 - 2 Number of income earners in the column of "Capital gains" and "Forestry income" shows the number of those who are listed in the column of "Total net income, etc." and who have capital gains or timber income. Amount of income only for capital gains or timber income is classified. "Excluding" shows the number of those for whom capital gains or timber income was loss.
- Terminology: 1 Total net income, etc. means the sum of total net income (total of interest income, dividend income, real estate income, business income, capital gains, occasional income and miscellaneous income), amount of capital gains for the separate transfer and stocks, income from dividends of listed stock type, miscellaneous income etc. that lie forward business, timber income, and retirement income, which is the total income after the deduction of the carried over aggregation of profit and loss, net loss, and casualty loss.
 - 2 "Averaging taxation on fluctuating income and temporary income" means a special method of computation of amount of income tax for taxpayers who have fluctuating income (such as income from fishing, remuneration for writing or music composition, and royalties for copyright) or temporary income (such as contract money for baseball players). The amount of fluctuating income tends to fluctuate heavily by year and the amount of temporary income is in nature lump sum money which covers income for several years. These income earners suffer unfair burden of tax due to progressive tax rate compared to those who earn rather stable income every year. To adjust this problem, the taxpayers who have fluctuating income or temporary income that meets a certain condition can choose a special computing system of tax.

(1) 所得階級別人員(その2)

(単位:人) Number of income earners by income range (Part 2) (In persons)

				所 得	者 別 内	訳 Breakd	lown by income ea	arners		
区	分	給与						他の区分に		
		所得者	申告納税額 のある者	還付申告 をした者	雑所得者	申告納税額 のある者	還付申告 をした者	該当しない 所得者	申告納税額 のある者	還付申告 をした者
	Туре	Employment income earners	Number of taxpayers who have income tax self-assessment	Number of filing returns for refund	Miscellaneous income earners	Number of taxpayers who have income tax self-assessment	Number of filing returns for refund	Other income earners	Number of taxpayers who have income tax self-assessment	Number of filing returns for refund
70万円以下	Less than 0.7 million yen	1, 017, 507	43,682	832, 273	1, 617, 684	24, 476	1, 078, 520	215, 269	7, 878	179,680
100万円 "	1	449, 764	65, 452	354, 799	559, 942	44, 793	454, 031	31,720	9, 554	18, 689
150万円 "	1.5	1,020,042	190,050	781, 544	1, 269, 663	148, 016	1, 064, 951	44, 686	16, 316	25, 725
200万円 "	2	906, 249	230, 432	639, 518	1,069,847	192, 791	857, 161	37, 340	15, 364	20, 768
250万円 "	2.5	816, 351	211,600	574, 872	683, 285	157, 538	519, 972	31,032	13, 807	16, 569
300万円 "	3	678, 788	174,658	480,008	385, 556	102, 741	280, 910	27, 357	13, 170	13, 818
400万円 "	4	1, 106, 524	273, 780	790, 571	339, 924	90, 883	247, 882	47, 227	24, 025	22, 802
500万円 "	5	828, 783	207, 760	592, 800	104, 484	35, 112	68, 992	39, 991	21, 327	18, 387
600万円 "	6	620, 218	166, 657	439, 133	34, 099	18, 392	15, 542	32, 885	19,002	13, 693
700万円 "	7	427, 501	133, 996	286, 488	13, 859	9,647	4, 119	27, 230	17, 815	9, 275
800万円 "	8	285, 505	101, 494	180, 030	6,667	5, 082	1,553	22,060	15, 284	6,670
1,000万円 "	10	339, 448	137, 790	197, 622	5,650	4, 490	1,077	33, 033	24, 440	8, 433
1,200万円 "	12	198, 699	93, 241	103, 539	2, 493	2,059	388	24, 172	18, 793	5, 276
1,500万円 "	15	172, 210	96, 729	74, 134	1,924	1,704	184	26, 853	21, 992	4, 773
2,000万円 "	20	168, 878	98, 720	69, 406	1,590	1, 443	128	29, 741	25, 302	4, 333
3,000万円 "	30	126, 944	75, 015	51, 843	1, 217	1, 133	75	31,083	27, 705	3, 278
5,000万円 "	50	58, 966	40,615	18, 312	658	624	33	24, 432	22, 425	1, 956
1億円 "	Less than 0.1 billion yen	23, 838	17,679	6, 126	402	386	13	15, 750	14, 691	1,041
2億円 "	0.2	4,636	3, 589	1,043	156	155	-	5, 984	5, 601	380
5億円 "	0.5	1,075	832	242	67	65	2	2,602	2, 438	158
10億円 "	1	143	114	29	17	17	=	731	693	37
20億円 "	2	38	30	8	3	3	-	290	280	9
50億円 "	5	6	3	3	2	2	-	168	166	2
100億円 "	10	1	1	-	-	-	-	38	36	2
100億円 超	Over 10 billion yen	_	_	-	-	-	-	18	18	-
合 計	Total									
		9, 252, 114	2, 363, 919	6, 474, 343	6, 099, 189	841, 552	4, 595, 533	751, 692	338, 122	375, 754

(1) 所得階級別人員(その3:再掲)

(単位:人) (In persons)

Taxpayers by income range (Part 3: retabulated)

区	分	譲渡所得 を有する者			うち短期譲			山林所得 を有する者		
		を有りる有	申告納税額 のある者	還付申告 をした者	渡所得を有 する者	申告納税額 のある者	還付申告 をした者	を有り 公相	申告納税額 のある者	還付申告 をした者
	Туре	Capital gains	Number of taxpayers who have income tax self-assessment	Number of filing returns for refund	Those who have short period capital gains	Number of taxpayers who have income tax self-assessment	Number of filing returns for refund	Forestry income	Number of taxpayers who have income tax self-assessment	Number of filing returns for refund
70万円以下	Less than 0.7 million yen	58, 525	32, 907	14, 656	12, 936	7, 065	3, 551	1,885	975	583
100万円 "	1	16, 532	13, 050	1, 987	2, 437	1,716	442	314	233	42
150万円 "	1.5	20, 363	17,682	1,751	2, 485	1, 914	396	364	289	61
200万円 "	2	17, 542	16, 192	884	1,648	1, 380	186	182	153	22
250万円 "	2.5	13, 989	13, 121	613	1,094	931	115	115	95	17
300万円 "	3	12, 813	12, 246	408	782	669	90	81	73	6
400万円 "	4	20, 843	20, 147	498	1,019	905	89	109	103	4
500万円 "	5	17, 644	17, 051	415	887	708	129	47	42	3
600万円 "	6	13, 703	13, 364	243	490	439	33	32	30	2
700万円 "	7	12, 156	11, 895	160	368	330	29	22	21	-
800万円 "	8	10, 485	10, 288	133	269	244	19	10	9	1
1,000万円 "	10	17, 259	16, 991	160	405	375	22	18	17	1
1,200万円 "	12	12, 639	12, 465	105	284	262	15	10	8	2
1,500万円 "	15	14, 673	14, 517	95	317	302	12	12	11	1
2,000万円 "	20	16, 510	16, 363	73	327	311	9	2	2	=
3,000万円 "	30	17, 661	17, 351	233	316	301	11	3	3	=
5,000万円 "	50	13, 964	13, 839	85	352	308	32	1	1	-
1億円 "	Less than 0.1 billion yen	8, 327	8, 302	21	218	212	5	1	1	-
2億円 "	0.2	2, 578	2, 570	7	85	80	4	-	-	-
5億円 "	0.5	780	745	31	36	30	4	_	-	-
10億円 "	1	99	97	1	5	4	1	-	-	-
20億円 "	2	24	22	1	2	1	_	-	-	-
50億円 "	5	3	3	_	-	-	-	_	-	-
100億円 "	10	_	-	_	=-	-	_	_	-	_
100億円 超	Over 10 billion yen	_		_	=-	-	-	_	-	
		外 57, 539	外 15,912					外 300	外 89	外 173
合 計	Total	Excluding	Excluding	Excluding		40.45-		Excluding	Excluding	Excluding
		319, 112	281, 208	22, 560	26, 762	18, 487	5, 194	3, 208	2, 066	745

(2) 青色申告者

Income earners filing blue returns

			Number of Income tax	Number of taxpayers who have income	Number of filing	Operating income	Number of taxpayers who have income tax	Number of filing	Real estate	Number of taxpayers who have income tax	Number of filing
			self-assessment	who have income tax self-assessment	returns for refund	earners	who have income tax self-assessment	returns for refund	income earners	who have income tax self-assessment	returns for refund
70万円」	以下	Less than 0.7 million yen	1, 310, 396	45, 786	327, 777	654, 830	27, 304	106, 630	167, 598	11, 942	20, 179
100万円	"	1	296, 735	85, 991	90, 110	158, 930	50, 076	33, 023	56, 732	24, 308	6, 272
150万円	"	1.5	454, 522	197, 968	144, 357	226, 643	109, 173	44, 164	84, 873	55, 337	8, 904
200万円	"	2	397, 925	220, 181	120, 944	188, 376	113, 620	36, 178	73, 465	58, 284	6, 678
250万円	"	2.5	340, 358	210, 997	96, 473	156, 857	105, 251	29, 019	63, 679	54, 690	5, 044
300万円	"	3	285, 510	188, 780	76, 144	129, 550	91, 495	23, 577	56, 528	50, 763	3, 848
400万円	"	4	436, 422	300, 233	113, 550	186, 345	134, 965	36, 513	96, 680	89, 677	5, 297
500万円	"	5	307, 237	220, 617	76, 586	116, 384	86, 393	24, 675	75, 857	72, 542	2, 718
600万円	"	6	212, 827	158, 199	50, 561	71, 544	53, 195	17, 058	55, 144	53, 722	1, 189
700万円	"	7	152, 247	116, 462	34, 060	46, 013	33, 526	12, 120	41, 546	40, 763	662
800万円	"	8	111, 813	86, 380	24, 500	31, 352	22, 099	9, 092	31, 479	31, 059	337
1,000万円	"	10	150, 059	116, 818	32, 282	38, 913	26, 441	12, 327	43, 051	42, 616	368
1,200万円	"	12	95, 208	74, 858	19, 879	23, 425	15, 566	7, 784	26, 866	26, 650	183
1,500万円	"	15	88, 915	71, 957	16, 637	21, 487	15, 379	6, 055	23, 992	23, 848	117
2,000万円	"	20	85, 201	70, 453	14, 523	20, 488	16, 305	4, 136	20, 349	20, 246	86
3,000万円	"	30	74, 871	63, 511	11, 282	17, 752	15, 552	2, 182	14, 684	14, 615	60
5,000万円	"	50	49, 325	44, 169	5, 090	11,672	10, 925	714	7, 362	7, 334	23
1億円	"	Less than 0.1 billion yen	25, 587	23, 345	2, 219	5, 850	5, 559	280	2, 729	2, 721	8
2億円	"	0.2	6, 785	6, 186	566	1, 344	1, 208	103	513	512	1
5億円	"	0.5	2, 036	1,874	158	258	244	12	93	92	-
10億円	"	1	390	356	33	26	25	-	8	8	-
20億円	"	2	145	139	5	10	10	=	-	-	=
50億円	"	5	62	59	3	3	3	=	-	_	-
100億円	"	10	20	20	-	2	2	=	=	_	=
100億円	超	Over 10 billion yen	8	8	-	-	=	=	=	-	-
合	計	Total	4, 884, 604	2, 305, 347	1, 257, 739	2, 108, 054	934, 316	405, 642	943, 228	681, 729	61, 974

調査対象等: この表は、「(1)所得階級別人員」について、青色申告者を示したものである。

用語の説明: **青色申告**とは、納税義務者が一定の帳簿に正確な記帳をして、これに基づいた正確な申告と完全な納税をすることを目的として設けられている制度である。青色申告が認められているのは事業所得、不動産所得及び山林所得であり、青色申告をした者には税務計算上種々の特典がある。

Subject of survey: This table shows those who filed blue returns with respect "(1) Number of income earners by income range".

Terminology: Blue return means a system which was established in order to enable taxpayers to make an entry correctly in a specified book and to pay tax fully. Those who are admitted to use blue returns are operating income earners, rental estimate income earners and timber income earners. Those who filed blue returns are given various benefits in the calculation of tax.

(単位:人) (In persons)

			/B -# B:	.l. an							(In persons)
		所	得 者 別	内 訳 Break	down by income ea	rners					
給与所得者	申告納税額のある者	還付申告 をした者	雑所得者	申告納税額のある者	還付申告 をした者	他の区分に 該当しない 所得者	申告納税額のある者	還付申告 をした者		X	分 Type
Employment income earners	Number of taxpayers who have income tax self-assessment	Number of filing returns for refund	Miscellaneous income earners	Number of taxpayers who have income tax self-assessment	Number of filing returns for refund	Other income earners	Number of taxpayers who have income tax self-assessment	Number of filing returns for refund			
98, 328	2, 555	66, 604	354, 083	3, 348	107, 218	35, 557	637	27, 146	70万円	以下	Less than 0.7 million yen
31, 883	4, 283	21, 533	44, 193	6, 521	26, 153	4, 997	803	3, 129	100万円	"	1
64, 892	13, 126	42, 894	70, 861	18, 393	43, 908	7, 253	1, 939	4, 487	150万円	"	1.5
67, 468	22, 284	38, 744	62, 337	23, 816	35, 628	6, 279	2, 177	3, 716	200万円	"	2
66, 469	26, 514	34, 802	47, 876	22, 366	24, 498	5, 477	2, 176	3, 110	250万円	"	2.5
60, 446	27, 590	29, 169	33, 908	16, 775	16, 743	5, 078	2, 157	2, 807	300万円	"	3
106, 865	52, 339	48, 829	37, 982	19, 235	18, 494	8, 550	4, 017	4, 417	400万円	"	4
91, 655	49, 089	38, 614	16, 111	8, 836	7, 185	7, 230	3, 757	3, 394	500万円	"	5
73, 372	43, 454	27, 449	6, 803	4, 400	2, 373	5, 964	3, 428	2, 492	600万円	"	6
56, 159	36, 450	18, 529	3, 189	2, 360	814	5, 340	3, 363	1, 935	700万円	"	7
42, 682	28, 905	13, 130	1, 634	1, 279	350	4, 666	3, 038	1, 591	800万円	"	8
59, 013	41, 073	17, 249	1, 497	1, 223	262	7, 585	5, 465	2, 076	1,000万円	"	10
38, 291	27, 474	10, 509	591	492	90	6, 035	4, 676	1, 313	1,200万円	"	12
35, 935	26, 529	9, 199	418	375	33	7, 083	5, 826	1, 233	1,500万円	"	15
35, 282	26, 003	9, 162	337	302	30	8, 745	7, 597	1, 109	2,000万円	"	20
31, 661	23, 560	8, 095	278	259	17	10, 496	9, 525	928	3,000万円	"	30
20, 423	16, 702	3, 720	161	152	9	9, 707	9, 056	624	5,000万円	"	50
9, 623	8, 065	1, 553	125	121	3	7, 260	6, 879	375	1億円	"	Less than 0.1 billion yen
1, 907	1,580	327	53	53	-	2, 968	2, 833	135	2億円	"	0.2
457	376	81	22	21	1	1, 206	1, 141	64	5億円	"	0.5
59	48	11	5	5	-	292	270	22	10億円	"	1
14	12	2	2	2	-	119	115	3	20億円	"	2
3	1	2	-	-	-	56	55	1	50億円	"	5
1	1	-	-	=	-	17	17	=	100億円	IJ	10
=	-	-	-	=	-	8	8	=	100億円	超	Over 10 billion yen
992, 888	478, 013	440, 207	682, 466	130, 334	283, 809	157, 968	80, 955	66, 107	合	計	Total

(3) 都道府県別の人員(その1)(合計:合計)

Income earners by prefecture (Part 1) (all income types and all return types)

	ome earners by p		70万円	100万円	150万円	200万円	250万円	300万円	400万円	500万円	600万円	700万円	800万円	1,000万円
	区 分			100万円	150万円	200万円		300万円	400万円				800万円	
	Туре	合 計	以下	以下	以下	以下	以下	以下	以下	以下	以下	以下	以下	以下
		Total												
国税局・都道府			Less than 0.7 million yen	Less than 1 million yen	Less than 1.5 million yen	Less than 2 million yen	Less than 2.5 million yen	Less than 3 million yen	Less than 4 million yen	Less than 5 million yen	Less than 6 million yen	Less than 7 million yen	Less than 8 million yen	Less than 10 million yen
Regional Taxation B	ureau / Prefecture													
札幌	北海道 Hokkaido	811, 653	185, 868	64, 138	125, 240	105, 950	72, 024	48, 337	63, 708	42, 531	29, 307	17, 981	11, 364	13, 473
Sapporo		011,000	100,000	04, 100	120, 240	100, 300	72, 024	40, 007	00, 700	42, 001	23, 007	17, 301	11,004	10, 470
	青 森 Aomori	213, 557	54, 415	20, 063	35, 724	28, 784	18, 766	11, 913	15, 119	9, 695	6, 008	3, 370	2, 071	2, 227
	岩 手 Iwate	240, 807	63, 746	20, 799	39, 132	30, 399	21, 207	13, 528	17, 931	11, 447	7, 422	3, 903	2, 358	2, 739
/I. /s	宮 城 Miyagi	412, 276	103, 448	28, 136	56, 128	46, 410	35, 991	26, 234	35, 622	23, 223	16, 400	10, 192	6, 415	7, 554
仙 台 Sendai	秋 田 Akita	183, 907	43, 866	17, 173	31, 577	25, 057	16, 809	10,874	13, 792	8, 757	5, 823	2,772	1,535	1,802
Bendar	山 形 Yamagata	204, 676	46, 748	19, 106	33, 798	26, 831	18, 893	12, 667	16, 178	10, 475	7,001	3, 585	1,921	2, 312
	福島 Fukushima	309, 049	66, 880	25, 705	47,600	39, 542	28, 359	19, 926	25, 949	17, 286	11,520	6, 840	4,058	4, 573
	計 Total	1, 564, 272	379, 103	130, 982	243, 959	197, 023	140, 025	95, 142	124, 591	80, 883	54, 174	30, 662	18, 358	21, 207
	茨 城 Ibaraki	484, 564	96, 534	34, 204	71, 893	62, 418	46, 901	32, 792	43, 848	28, 293	19, 973	12, 814	7, 918	9, 348
	栃木 Tochigi	314, 578		23, 638	46, 890			20, 688				8, 056		
			64, 524			37, 921	29, 084		28, 151	18, 721	13, 457	-	5, 121	5, 796
関東信越	群 馬 Gunma	315, 025	68, 779	24, 877	47, 735	37, 827	29, 337	20, 572	27, 369	17, 525	11, 800	7, 088	4, 350	5, 209
Kanto Shinetsu	埼 玉 Saitama	1, 193, 516	215, 674	74, 594	163, 051	140, 784	112, 315	87, 287	123, 622	77, 077	50, 281	34, 893	24, 205	28, 463
Simetsu	新 潟 Niigata	394, 116	87, 358	33, 588	62,003	49, 514	37, 273	25, 801	33, 918	21, 225	13, 708	7, 673	4, 765	5, 240
	長 野 Nagano	371, 822	87, 389	31, 295	56, 297	44, 821	33, 744	24, 083	31,832	20, 178	13, 218	7,611	4,619	5, 094
	計 Total	3, 073, 621	620, 258	222, 196	447, 869	373, 285	288, 654	211, 223	288, 740	183, 019	122, 437	78, 135	50, 978	59, 150
	千 葉 Chiba	1, 044, 832	189, 931	64, 379	136, 179	120, 676	98, 311	76, 354	107, 577	66, 982	45, 714	32, 937	22, 389	26, 350
	東 京 Tokyo	2, 665, 822	483, 465	146, 608	283, 955	257, 826	218, 875	172, 643	258, 304	175, 551	124, 376	96, 921	73, 108	98, 746
東 京 Tolwo	神奈川 Kanagawa	1, 610, 153	262, 683	84, 884	186, 843	177, 595	149, 667	117, 589	171, 376	110, 287	77, 222	59, 971	43,003	53, 447
Tokyo	山 梨 Yamanashi	149, 554	36, 849	12, 504	22, 576	17, 804	13, 149	9, 056	12, 399	7, 559	5, 122	3, 245	1,917	2, 225
	計 Total	5, 470, 361	972, 928	308, 375	629, 553	573, 901	480, 002	375, 642	549, 656	360, 379	252, 434	193, 074	140, 417	180, 768
	富 山 Toyama	187, 697	36, 926	15, 570	29, 398	23, 433	17, 835	13, 208	17, 620	11,040	7, 275	4, 085	2, 429	2, 673
A 311												-		
金 沢 Kanazawa	石川 Ishikawa	195, 362	41,624	15, 619	29, 133	23, 607	18, 383	12, 965	17, 548	11, 030	7, 388	4, 348	2, 735	3, 279
Ranazawa	福 井 Fukui	136, 622	29, 602	11, 227	20, 137	16, 745	12, 889	9, 081	12, 106	7, 574	5, 244	3, 146	1,856	2, 083
	計 Total	519, 681	108, 152	42, 416	78, 668	63, 785	49, 107	35, 254	47, 274	29, 644	19, 907	11, 579	7, 020	8, 035
	岐 阜 Gifu	366, 651	79, 064	27, 561	53, 365	43, 539	33, 731	25, 026	34, 735	21, 851	14, 019	8, 362	5, 460	6, 229
夕士県	静 崗 Shizuoka	652, 984	129, 635	47, 361	95, 764	79, 510	61,508	44, 845	61,014	37, 825	26, 474	17, 358	11,011	12, 381
名古屋 Nagoya	愛 知 Aichi	1, 252, 826	227, 304	75, 551	161, 329	141,728	117, 189	88, 514	123, 823	81, 582	56, 208	40, 524	27, 481	32, 522
ragoja	三 重 Mie	313, 282	62, 588	22, 518	45, 918	39, 062	29, 784	22, 314	29, 554	18, 336	12,740	8, 235	4, 959	5, 583
	計 Total	2, 585, 743	498, 591	172, 991	356, 376	303, 839	242, 212	180, 699	249, 126	159, 594	109, 441	74, 479	48, 911	56, 715
	滋 賀 Shiga	229, 370	44, 368	15, 599	31, 934	26, 924	21, 818	16, 429	22, 391	14, 184	10, 340	6, 974	4, 310	4,624
	京 都 Kyoto	429, 863	97, 879	30, 495	58, 523	48, 373	37, 788	27, 620	36, 691	23, 273	16, 313	11, 427	7, 892	9, 808
	大 阪 Osaka	1, 374, 529	289, 701	93, 270	187, 383	157, 873	120, 222	90, 372	124, 760	79, 366	54, 163	38, 248	26, 527	32, 796
大 阪	兵 庫 Hyogo	928, 410	186, 221	61, 534	128, 894	109, 890	84, 707	61, 863	85, 743	54, 028	37, 699	26, 682	18, 033	21, 292
Osaka												-		
	奈良 Nara	230, 637	47, 374	14, 837	30, 107	26, 575	21, 217	16, 063	22, 653	14, 184	9, 964	6, 313	4, 255	4, 909
	和歌山 Wakayama	164, 948	40, 950	14, 156	26, 221	20, 240	13, 957	9, 484	12, 505	8, 157	5, 510	3, 280	2, 110	2, 388
	計 Total	3, 357, 757	706, 493	229, 891	463, 062	389, 875	299, 709	221, 831	304, 743	193, 192	133, 989	92, 924	63, 127	75, 817
	鳥 取 Tottori	99, 396	25, 440	9, 098	16, 016	12,662	8, 789	5, 749	7, 326	4, 847	3, 064	1,609	944	1, 132
	島 根 Shimane	125, 444	30, 084	11, 347	20,061	17, 110	11,841	7, 596	9, 397	6,033	3, 933	2,077	1, 252	1, 388
広 島	岡 山 Okayama	315, 827	69, 863	24, 959	47, 590	38, 934	29, 163	20, 457	27, 939	17, 250	11, 394	6, 731	4, 286	5, 042
Hiroshima	広島 Hiroshima	491, 751	101, 396	37, 092	73, 905	62, 039	47, 168	33, 645	43, 155	26, 514	18,013	11, 767	7,670	8, 791
	∐ □ Yamaguchi	253, 938	54, 805	21, 163	41,645	35, 598	24, 898	16, 262	20, 283	12, 399	8, 287	4, 853	2, 975	3, 193
	計 Total	1, 286, 356	281, 588	103, 659	199, 217	166, 343	121, 859	83, 709	108, 100	67, 043	44, 691	27, 037	17, 127	19, 546
	徳 島 Tokushima	115, 180	24, 925	9, 885	18, 044	14, 674	10, 197	6, 858	9, 045	6, 400	4, 420	2, 489	1,614	1,897
	香 川 Kagawa	161, 870	34, 616	12, 832	23, 900	19, 673	15, 142	10, 813	14, 322	9, 293	5, 998	3, 818	2, 370	2, 733
高 松	愛媛 Ehime	205, 872	47, 681	17, 229	32, 061	26, 386	18, 594	13, 088	16, 133	10, 325	6, 734	3, 982	2, 509	3, 108
Takamatsu	高 知 Kochi	110, 821		10, 194	17, 817	13, 992		6, 244	8, 050			1, 844	1, 192	
			28, 137				9, 591			5, 056	3, 241			1, 426
	計 Total	593, 743	135, 359	50, 140	91, 822	74, 725	53, 524	37, 003	47, 550	31, 074	20, 393	12, 133	7, 685	9, 164
	福 岡 Fukuoka	770, 422	173, 900	60, 890	115, 605	93, 243	68, 675	47, 082	61, 813	39, 511	28, 020	18, 179	12, 050	14, 825
福岡	佐 賀 Saga	148, 205	36, 510	13, 244	23, 738	18, 435	13, 156	8,670	11, 597	7, 757	5, 060	2, 692	1, 555	1,839
Fukuoka	長崎 Nagasaki	221, 999	55, 687	19, 718	37, 319	29, 804	19, 621	12, 377	15, 385	9, 753	6, 686	3, 864	2, 367	2, 693
	計 Total	1, 140, 626	266, 097	93, 852	176, 662	141, 482	101, 452	68, 129	88, 795	57, 021	39, 766	24, 735	15, 972	19, 357
	熊本 Kumamoto	269, 880	65, 511	23, 035	41, 944	33, 977	23, 776	15, 829	20,630	13, 744	9, 266	5, 378	3, 342	3, 877
	大 分 Oita	166, 499	38, 735	14, 091	26, 314	22, 131	16, 219	10, 128	12,610	7, 947	5, 354	3, 137	1,811	2, 266
熊 本	宮 崎 Miyazaki	163, 005	42, 396	15, 161	26, 808	20, 934	14, 016	8, 631	11, 116	7,500	4,662	2, 814	1,709	1, 954
Kumamoto	鹿児島 Kagoshima	228, 242	57, 128	19, 939	35, 858	30, 068	20, 235	12,671	16, 626	10, 644	6, 977	4, 086	2, 567	3, 022
	計 Total	827, 626	203, 770	72, 226	130, 924	107, 110	74, 246	47, 259	60, 982	39, 835	26, 259	15, 415	9, 429	11, 119
沖 縄														
Okinawa	沖 縄 Okinawa	170, 897	46, 403	15, 618	25, 912	18, 338	12, 411	8, 523	12, 120	8, 222	5, 554	3, 720	2, 478	3, 283
全 国 i	H Grand Total	21, 402, 336	4, 404, 610	1, 506, 484	2, 969, 264	2, 515, 656	1, 935, 225	1, 412, 751	1, 945, 385	1, 252, 437	858, 352	581, 874	392, 866	477, 634

(注)この表は、「(1)所得階級別人員」を都道府県別に示したものである。 Note: This table shows "(1) Number of income earners by income range" by prefecture.

(単位:人) (In persons)

															(In persons)
1,200万円	1,500万円	2,000万円	3,000万円	5,000万円	1億円	2億円	5億円	10億円	20億円	50億円	100億円	100億円	区分		
以下	以下	以下	以下	以下	以下	以下	以下	以下	以下	以下	以下	超	Type	,	
Less than 12 million yen	Less than 15 million yen	Less than 20 million yen	Less than 30 million yen	Less than 50 million yen	Less than 0.1 billion yen	Less than 0.2 billion yen	Less than 0.5 billion yen	Less than 1 billion yen	Less than 2 billion yen	Less than 5 billion yen	Less than 10 billion yen	Over 10 billion yen	_	国税局・	都道府県
						,							Regions	al Taxation Burea	
7, 755	6, 904	7, 253	5, 972	2, 484	1,001	283	61	9	5	4	-	1	北海道	Hokkaido	札幌
1, 298	1, 210	1, 244	871	496	225	42	14	1	1	_	_	_	青 森	Aomori	Sapporo
1, 544	1, 382	1, 445	1,009	537	216	43	13	5	_	2	_	_	岩手	Iwate	
4, 395	3, 822	3, 542	2, 563	1, 435	585	138	35	7	1	_	_	_	宮城	Miyagi	
934	914	1,000	666	351	167	33	5	_	_	_	_	_	秋田	Akita	仙 台
1, 248	1, 165	1, 241	850	415	202	31	6	2	_	1	_	_	山形	Yamagata	Sendai
2,603	2, 390	2, 418	1, 891	1, 029	377	72	22	3	2	3	1	_	福島	Fukushima	
12, 022	10, 883	10, 890	7, 850	4, 263	1, 772	359	95	18	4	6	1	_	計	Total	
4, 826	3, 931	3, 669	2, 873	1, 501	638	142	42	4	-	1	1	_	茨 城	Ibaraki	
3, 180	2, 788	2, 669	2, 181	1, 085	498	96	17	8	5	4	_	_	栃木	Tochigi	
2, 976	2, 783	2, 784	2, 265	1, 106	480	108	36	10	5	4	_	_	群馬	Gunma	明 古 / 云 北
16, 112	13, 404	12, 682	10, 262	5, 449	2, 519	644	157	26	9	6	_	_	埼玉	Saitama	関東信越 Kanto
2, 895	2, 599	2, 835	2, 178	992	453	68	25	3	1	_	1	_	新潟	Niigata	Shinetsu
2, 953	2, 533	2, 691	1, 958	991	408	71	26	6	2	1	_	1	長野	Nagano	
32, 942	28, 038	27, 330	21, 717	11, 124	4, 996	1, 129	303	57	22	16	2	1	計	Total	
15, 281	12, 751	11,887	9, 388	4, 895	2, 104	548	149	28	12	9	1	-	千葉	Chiba	
63, 463	58, 458	57, 640	47, 330	27, 133	14, 462	4, 521	1,720	443	156	85	23	10	東京	Tokyo	
30, 860	26, 122	23, 879	18, 764	9, 832	4, 556	1, 125	359	52	23	13	1	-	神奈川	Kanagawa	東京
1, 302	1, 126	1, 212	891	411	158	34	12	3	-	-	_	_	山梨	Yamanashi	Tokyo
110, 906	98, 457	94, 618	76, 373	42, 271	21, 280	6, 228	2, 240	526	191	107	25	10	計	Total	
1, 564	1, 480	1, 343	960	577	209	49	15	8	-	-	_	-	富山	Toyama	
1, 887	1, 873	1,747	1, 217	641	251	56	18	8	1	1	3	_	石川	Ishikawa	金沢
1, 248	1, 104	1, 102	825	412	180	41	14	4	1	_	1	_	福井	Fukui	Kanazawa
4, 699	4, 457	4, 192	3, 002	1, 630	640	146	47	20	2	1	4	_	計	Total	
3, 558	2, 947	2, 953	2, 249	1, 270	588	96	41	4	3		-	_	岐阜	Gifu	
7, 117	6, 201	6, 068	4, 772	2, 544	1, 233	276	63	14	6	3	1	_	静岡	Shizuoka	
19, 851	17, 019	16, 071	13, 321	7, 550	3, 892	965	298	53	33	14	2	2	愛知	Aichi	名古屋
3, 021	2, 567	2, 450	1, 940	1, 099	483	109	18	2	2	_	_	_	三重	Mie	Nagoya
33, 547	28, 734	27, 542	22, 282	12, 463	6, 196	1, 446	420	73	44	17	3	2	計	Total	
2, 580	2, 226	1, 987	1, 480	788	320	62	23	7	1	1	_	_	滋賀	Shiga	
6, 019	5, 681	5, 066	3, 793	1, 998	858	251	84	19	8	4	_	_	京都	Kyoto	
19, 378	17, 552	17, 107	13, 862	7, 401	3, 296	893	261	67	21	7	2	1	大阪	Osaka	
12, 457	11, 428	11,030	9, 012	4, 740	2, 311	537	243	47	16	1	2	_	兵 庫	Hyogo	大阪
3, 050	2, 751	2, 669	2, 102	1,061	421	96	26	8	2	_	_	_	奈 良	Nara	Osaka
1, 418	1, 288	1, 394	1,015	583	234	43	14	1	_	_	_	_	和歌山	Wakayama	
44, 902	40, 926	39, 253	31, 264	16, 571	7, 440	1, 882	651	149	48	13	4	1	計	Total	
689	687	652	383	225	63	16	4	_	-	1	-	_	鳥取	Tottori	
834	813	729	538	285	91	23	6	4	2	-	_	-	島根	Shimane	
3, 056	2, 756	2,807	2,013	1, 015	461	72	26	5	3	2	-	3	岡山	Okayama	広島
5, 256	4, 558	4, 408	3, 346	1, 974	797	199	46	9	2	1	-	-	広島	Hiroshima	Hiroshima
1,837	1,681	1,779	1, 325	652	248	46	6	3	-	-	-	-	μп	Yamaguchi	
11, 672	10, 495	10, 375	7, 605	4, 151	1, 660	356	88	21	7	4	-	3	計	Total	
1, 144	1,056	1,056	840	393	191	29	17	5	-	1	-	-	徳島	Tokushima	
1,622	1, 450	1, 462	1,054	521	190	40	11	6	2	2	-	-	香川	Kagawa	<u></u>
1, 937	1,743	1,891	1, 364	716	306	67	16	2	-	-	-	-	愛媛	Ehime	高 松 Takamatsu
944	859	971	764	333	136	23	6	-	-	1	-	-	高 知	Kochi	randillatsu
5, 647	5, 108	5, 380	4, 022	1, 963	823	159	50	13	2	4	-	-	計	Total	
8, 916	8, 467	8, 116	6, 131	3, 108	1, 380	375	93	25	13	3	2	-	福岡	Fukuoka	
1,007	926	874	625	343	137	30	6	3	1	_	-	-	佐 賀	Saga	福岡
1,675	1, 581	1, 561	1,074	575	216	33	9	-	-	1	-	-	長 崎	Nagasaki	Fukuoka
11, 598	10, 974	10, 551	7, 830	4, 026	1, 733	438	108	28	14	4	2	-	計	Total	
2, 366	2, 172	2, 148	1,610	827	355	70	18	4	-	1	-	-	熊本	Kumamoto	
1, 381	1, 232	1, 347	1,015	494	237	44	4	1	-	1	-	-	大 分	Oita	de L
1, 218	1, 175	1, 166	950	523	206	52	11	1	1	1	-	-	宮崎	Miyazaki	熊 本 Kumamoto
1,843	1,879	1, 989	1, 574	729	315	75	11	5	1	_	-	-	鹿児島	Kagoshima	11amamoto
6, 808	6, 458	6, 650	5, 149	2, 573	1, 113	241	44	11	2	3	-	-	計	Total	
1, 992	1, 823	1, 898	1, 422	761	327	72	16	3	1	_	_	-	沖 縄	Okinawa	沖縄
											At				Okinawa nd Total
284, 490	253, 257	245, 932	194, 488	104, 280	48, 981	12, 739	4, 123	928	342	179	41	18	全 [国 計 Gra	nd Total

(3) 都道府県別の人員(その2)(合計:申告納税額のある者) Income earners by prefecture (Part 2) (all income types: taxpayers who have income tax self-assessment)

Inco	ome earners by	prefecture	(Part 2)	(all inco	me types	s: taxpay	ers who	have inc	ome tax	self-asse	ssment)			
	区 分		70万円	100万円	150万円	200万円	250万円	300万円	400万円	500万円	600万円	700万円	800万円	1,000万円
	Туре	合 計	以下	以下	以下	以下	以下	以下	以下	以下	以下	以下	以下	以下
国税局・都道府 Regional Taxation B		Total	Less than 0.7 million yen	Less than 1 million yen	Less than 1.5 million yen	Less than 2 million yen	Less than 2.5 million yen	Less than 3 million yen	Less than 4 million yen	Less than 5 million yen	Less than 6 million yen	Less than 7 million yen	Less than 8 million yen	Less than 10 million yen
札 幌 Sapporo	北海道 Hokkaido	228, 105	8, 050	11, 770	27, 692	31, 050	26, 071	19, 603	26, 283	17, 597	12, 615	9, 428	6, 593	8, 418
	青森 Aomori	55, 267	2, 170	3, 541	8, 092	8, 249	6, 581	4, 875	6, 355	3, 987	2,658	1,840	1, 308	1, 492
	岩 手 Iwate	62, 661	2, 562	3, 738	8, 968	9, 269	7, 824	5, 550	7, 477	4, 507	3, 096	2,009	1, 334	1,725
仙台	宮 城 Miyagi	104, 588	3, 091	4, 788	11,628	13,091	11, 541	9, 217	12, 808	8, 541	6, 037	4, 518	3, 203	4, 217
Sendai	秋 田 Akita	45, 559	1, 747	2, 906	6, 786	7, 001	5, 746	4, 096	5, 297	3, 312	2, 199	1, 447	876	1,098
	山 形 Yamagata	56, 839	2, 085	3, 494	7, 836	8, 312	6, 866	5, 178	6, 964	4, 491	3, 098	1,974	1, 175	1, 489
	福島 Fukushima	98, 672	3, 699	5, 375	12, 698	13, 525	11, 323	8, 829	11,879	8, 038	5, 480	3, 917	2, 560	3, 094
	計 Total	423, 586	15, 354	23, 842	56, 008	59, 447	49, 881	37, 745	50, 780	32, 876	22, 568	15, 705	10, 456	13, 115
	茨 城 Ibaraki	130, 615	4, 195	6, 300	15, 180	17, 026	14, 942	11, 863	16, 286	10, 582	7, 365	5, 580	3, 870	5, 059
	栃木 Tochigi	90, 626	2, 568	4, 308	10, 652	11, 643	10, 281	8, 012	11, 417	7, 518	5, 414	3, 758	2, 676	3, 297
関東信越 Kanto	群 馬 Gunma 埼 玉 Saitama	94, 322	3,009	4, 838	11, 833	12, 700	10, 823	8, 215	11, 390	7, 587	5, 124	3, 671	2, 589	3, 370
Shinetsu	埼 玉 Saitama 新 潟 Niigata	351, 589 107, 679	10, 423 3, 375	14, 837 5, 780	36, 898 14, 067	43, 230 14, 952	39, 056 13, 062	31, 890 9, 880	45, 152 13, 615	29, 000 8, 772	19, 731 5, 761	14, 333 3, 841	10, 887 2, 685	14, 506 3, 257
	長野 Nagano	107, 075	3, 653	5, 945	14, 497	15, 841	13, 287	9, 756	13, 069	8, 280	5, 468	3, 828	2, 521	3, 108
	計 Total	882, 266	27, 223	42, 008	103, 127	115, 392	101, 451	79, 616	110, 929	71, 739	48, 863	35, 011	25, 228	32, 597
	千 葉 Chiba	289, 146	8, 413	12, 803	30, 858	35, 374	32, 033	25, 755	35, 734	23, 269	16, 238	12, 158	9, 167	11, 825
	東京 Tokyo	873, 904	21, 683	33, 828	77, 622	85, 266	78, 504	67, 015	98, 665	69, 599	51, 669	40, 412	31, 967	45, 754
東 Toloro	神奈川 Kanagawa	466, 583	11,640	18, 563	43, 096	50, 042	46, 542	39, 095	56, 589	38, 795	28, 234	21, 841	16, 798	23, 464
Tokyo	山 梨 Yamanash		1, 592	2, 786	6, 134	6, 606	5, 344	4, 053	5, 637	3, 433	2, 352	1, 717	1, 141	1, 447
	計 Total	1, 675, 597	43, 328	67, 980	157, 710	177, 288	162, 423	135, 918	196, 625	135, 096	98, 493	76, 128	59, 073	82, 490
	富 山 Toyama	53, 396	1, 380	2, 509	6, 601	7, 411	6, 460	5, 104	7, 062	4, 541	2, 989	2,007	1, 285	1,600
金 沢	石 川 Ishikawa	57, 625	1, 442	2, 734	6, 831	7, 743	6, 825	5, 217	7, 391	4, 753	3, 283	2, 235	1,548	2,025
Kanazawa	福 井 Fukui	41, 695	1, 137	2, 159	5, 309	5, 905	5, 171	3, 809	5, 137	3, 276	2, 216	1, 579	1,099	1, 317
	計 Total	152, 716	3, 959	7, 402	18, 741	21, 059	18, 456	14, 130	19, 590	12, 570	8, 488	5, 821	3, 932	4, 942
	岐 阜 Gifu	108, 366	3, 049	4, 931	12, 506	14, 511	13, 119	10, 122	14, 255	9, 239	6, 023	4, 112	3, 080	3, 727
名古屋	静 岡 Shizuoka	208, 242	5, 664	9, 795	24, 182	27, 545	24, 144	18, 969	26, 388	16, 959	11, 942	8, 518	5, 893	7, 572
Nagoya	爱知 Aichi	401, 492	9, 517	15, 563	39, 092	45, 381	41, 862	35, 043	50, 467	34, 600	24, 102	18, 181	13, 490	18, 265
	三 重 Mie 計 Total	85, 184 803, 284	2, 215 20, 445	3, 942 34 , 231	9, 794 85, 574	11, 444 98, 881	10, 109 89 , 234	8, 053 72 , 187	10, 861 101, 971	7, 074 67, 872	4, 726 46 , 793	3, 407 34 , 218	2, 366 24, 829	3, 009 32 , 573
	滋 賀 Shiga	59, 391	1,606	2, 543	6, 561	7, 556	6, 525	5, 144	7, 287	4, 762	3, 571	2, 894	2, 099	2, 425
	京 都 Kyoto	120, 537	3, 294	5, 423	13, 092	14, 560	12, 781	10, 041	14, 098	9, 452	6, 707	5, 100	3, 949	5, 470
	大 阪 Osaka	377, 062	11, 797	18, 081	41, 849	44, 999	38, 731	30, 647	42, 869	28, 911	20, 639	16, 008	12, 024	16, 973
大 阪	兵 庫 Hyogo	233, 075	6, 541	10, 279	24, 994	28, 011	24, 899	19, 892	27, 536	18, 119	12, 533	9, 801	7, 248	9, 885
Osaka	奈 良 Nara	57, 145	1, 593	2, 379	5, 821	6, 690	6, 077	4, 857	6, 896	4,606	3, 337	2, 500	1,930	2, 438
	和歌山 Wakayama	44, 382	1, 327	2, 480	5, 548	6, 006	5, 116	4, 050	5, 334	3, 428	2, 353	1,619	1, 180	1, 481
	計 Total	891, 592	26, 158	41, 185	97, 865	107, 822	94, 129	74, 631	104, 020	69, 278	49, 140	37, 922	28, 430	38, 672
	鳥 取 Tottori	25, 387	834	1,532	3, 710	3, 938	3, 016	2, 234	2, 863	1,862	1, 283	839	577	721
	島 根 Shimane	35, 177	1, 115	2,033	5, 097	5, 645	4, 546	3, 213	4, 141	2, 428	1,612	1, 139	760	911
広 島	岡 山 Okayama	89, 051	2, 556	4, 421	10, 875	12, 252	10, 552	8, 075	11, 146	7, 033	4, 757	3, 294	2, 333	3, 024
Hiroshima	広島 Hiroshima		4, 110	7, 114	17, 947	20, 635	17, 664	13, 769	18, 390	11, 322	7, 958	5, 708	4, 057	5, 145
	∐ ☐ Yamaguch		2, 193	3,879	9, 720	11, 217	9, 535	7,096	8, 915	5, 314	3, 554	2, 458	1,691	1, 950
	計 Total 徳 島 Tokushima	371, 402	10, 808	18, 979	47, 349	53, 687	45, 313	34, 387	45, 455	27, 959	19, 164	13, 438	9, 418	11, 751
	徳島 Tokushima 香川 Kagawa	31, 227 46, 780	931 1, 173	1, 698 2, 234	4, 013 5, 579	4, 231 6, 248	3, 441 5, 607	2, 622 4, 382	3, 554 5, 852	2, 499 3, 941	1, 697 2, 451	1, 202 1, 886	884 1, 290	1, 093 1, 633
高 松	愛媛 Ehime	59, 734	1, 741	3, 183	7, 639	8, 379	6, 961	5, 428	7, 178	4, 527	3, 119	2, 101	1, 476	2, 020
Takamatsu	高 知 Kochi	34, 528	1, 313	2, 191	4, 885	4, 901	3, 932	2, 902	4, 085	2, 504	1, 791	1, 160	794	1,010
	計 Total	172, 269	5, 158	9, 306	22, 116	23, 759	19, 941	15, 334	20, 669	13, 471	9, 058	6, 349	4, 444	5, 756
	福 岡 Fukuoka	210, 849	6, 971	11,691	26, 586	27, 476	22, 376	17, 008	23, 105	15, 432	11, 467	8, 630	6, 160	8, 147
福岡	佐 賀 Saga	40, 161	1, 466	2, 345	5, 522	5, 669	4, 759	3, 576	4, 839	3, 079	2, 230	1, 547	946	1, 215
Fukuoka	長崎 Magasaki	63, 704	2,607	4,042	9, 511	9, 720	7, 648	5, 622	6, 857	4, 252	3, 070	2, 189	1, 413	1, 755
	計 Total	314, 714	11, 044	18, 078	41, 619	42, 865	34, 783	26, 206	34, 801	22, 763	16, 767	12, 366	8, 519	11, 117
	熊 本 Kumamoto	78, 931	2, 622	4, 557	10, 566	10, 868	8, 740	6, 837	9, 107	6, 081	4, 499	3, 124	2, 150	2, 581
熊本	大 分 Oita	47, 483	1, 473	2, 773	6, 459	6, 855	5, 928	4, 240	5, 533	3, 432	2, 336	1,653	1, 123	1, 423
照 本 Kumamoto	宮 崎 Miyazaki	48, 832	1, 903	3, 170	7, 420	7, 209	5, 612	3, 926	5, 301	3, 554	2, 506	1,726	1, 129	1, 340
	鹿児島 Kagoshima		2,630	4, 461	10, 140	10, 553	8, 459	5, 958	7, 879	4, 926	3, 448	2, 384	1,612	2,020
₩ @	計 Total	246, 038	8, 628	14, 961	34, 585	35, 485	28, 739	20, 961	27, 820	17, 993	12, 789	8, 887	6, 014	7, 364
沖 縄 Okinawa	沖 縄 Okinawa	65, 701	3, 427	4, 410	9, 166	7, 463	6, 273	4, 856	7, 302	5, 093	3, 736	2, 695	1, 917	2, 574
	Grand Total	6, 227, 270	183, 582	294, 152	701, 552	774, 198	676, 694	535, 574	746, 245	494, 307	348, 474	257, 968	188, 853	251, 369
(計) > のま		日明公元日日日		たけ 目 ロロテ										

(注)この表は、「(1)所得階級別人員」を都道府県別に示したものである。 Note: This table shows "(1) Number of income earners by income range" by prefecture.

(単位:人)

															(単位:人)
1.200万円	1,500万円	2.000万円	3.000万円	5,000万円	1億円	2億円	5億円	10億円	20億円	50億円	100億円	100億円	区分		(In persons
以下	以下	以下	以下	以下	以下	以下	以下	以下	以下	以下	以下	超	Туре		
Less than 12 million yen	Less than 15 million yen	Less than 20 million yen	Less than 30 million yen	Less than 50 million yen	Less than 0.1 billion yen	Less than 0.2 billion yen	Less than 0.5 billion yen	Less than 1 billion yen	Less than 2 billion yen	Less than 5 billion yen	Less than 10 billion yen	Over 10 billion yen	Pegion	国税局・ al Taxation Bureau	
5, 211	5, 013	5, 164	4, 360	2, 002	863	250	54	8	5	4	_	1	北海道	Hokkaido	札幌
941	926	906	648	438	207	39	12	1	1	-	_	_	青森	Aomori	Sapporo
1, 049	1,032	1,033	766	464	199	41	12	4	_	2	_	_	岩手	Iwate	
2, 719	2, 732	2,612	1, 954	1, 202	521	128	34	5	1	-	-	-	宮城	Miyagi	hl. /s
630	702	725	501	311	143	33	3	-	-	-	-	-	秋 田	Akita	仙 台 Sendai
903	887	912	603	349	183	31	6	2	-	1	-	-	山形	Yamagata	
1,849	1,879	1,825	1, 412	867	327 1, 580	66 338	21 88	3 15	2 4	3 6	1	-	福島	Fukushima	
8, 091 2, 971	8, 158 2, 724	8, 013 2, 612	5, 884 2, 111	3, 631 1, 225	552	128	39	4	-	1	1 -	-	計 茨 城	Total Ibaraki	
2, 044	2, 004	2,029	1,608	863	417	85	16	7	5	4	_	_	栃木	Tochigi	
1, 951	2, 052	2, 029	1,681	912	412	87	31	9	5	4	_	-	群馬	Gunma	関東信越
9, 175	8, 865	8, 785	7, 349	4, 480	2, 215	590	148	24	9	6	-	-	埼 玉	Saitama	Kanto
1, 922	1, 925	1,962	1,523	826	385	62	23	3	1	-	-	-	新 潟	Niigata	Shinetsu
1, 949	1, 794	1,826	1, 368	799	349	64	25	4	2	1	-	1	長 野	Nagano	
20, 012	19, 364	19, 243	15, 640	9, 105	4, 330	1, 016	282	51	22	16	-	1	十 本	Total	
7, 780 32, 493	7, 730 34, 221	7, 516 35, 661	6, 247 31, 317	3, 801 20, 468	1, 780 11, 702	480 3, 856	138 1, 531	26 412	11 145	9 81	1 23	10	千 葉 東 京	Chiba Tokyo	
32, 493 15, 426	34, 221 15, 618	15, 294	12, 605	7,712	3, 816	1, 005	325	412	23	13	23 1	-	果 神奈川	Kanagawa	東京
895	816	854	654	334	129	28	9	3	_	-	_	_	山梨	Yamanashi	Tokyo
56, 594	58, 385	59, 325	50, 823	32, 315	17, 427	5, 369	2, 003	487	179	103	25	10	計	Total	
1,010	1,024	979	695	494	178	46	13	8	-	-	-	-	富山	Toyama	
1, 273	1, 360	1,260	894	522	216	46	15	7	1	1	3	-	石 川	Ishikawa	金 沢
842	806	784	590	343	158	38	14	4	1	-	1	-	福井	Fukui	Kanazawa
3, 125	3, 190	3, 023	2, 179	1, 359	552	130	42	19	2	1	4	-	計	Total	
2, 203	2, 086	2, 100	1, 628	1,039	505	87	38	3	3	-	- 1	_	岐阜	Gifu	
4, 731 11, 729	4, 526 11, 638	4, 327 11, 716	3, 555 9, 979	2, 127 6, 218	1, 085 3, 416	243 869	53 267	14 50	6 29	3 14	1 2	2	静岡愛知	Shizuoka Aichi	名古屋
1, 870	1,772	1,713	1, 411	882	422	94	16	2	29	-	_	_	三重	Mie	Nagoya
20, 533	20, 022	19, 856	16, 573	10, 266	5, 428	1, 293	374	69	40	17	3	2	計	Total	
1, 508	1, 498	1,389	1,028	643	267	58	19	6	1	1	-	-	滋賀	Shiga	
3, 699	3, 803	3,616	2, 763	1,620	736	228	75	18	8	4	-	-	京 都	Kyoto	
11, 133	11, 443	11,619	9,647	5, 807	2, 783	771	239	63	20	6	2	1	大 阪	Osaka	大阪
6, 656	6, 969	7, 147	6, 144	3, 735	1, 942	468	215	43	15	1	2	-	兵 庫	Hyogo	Osaka
1, 715	1, 761	1,781	1, 450	835	368	81	21	7	2	-	_	_	奈 良	Nara	
963 25 , 674	960 26, 434	1, 009 26, 561	791 21, 823	487 13, 127	202 6 , 298	37 1, 643	10 579	1 138	46	12	4	1	和歌山計	Wakayama Total	
467	508	454	276	202	54	12	4	-	-	1	-	_	鳥取	Tottori	
573	596	565	421	262	86	23	5	4	2	_	_	_	島根	Shimane	
1, 929	1, 949	2,017	1, 485	837	414	65	24	5	3	2	-	3	岡山	Okayama	広島
3, 341	3, 307	3, 183	2, 499	1,649	705	168	38	8	2	1	-	-	広 島	Hiroshima	Hiroshima
1, 200	1, 230	1, 315	994	546	212	40	5	3	-	-	-	-	山口	Yamaguchi	
7, 510	7, 590	7, 534	5, 675	3, 496	1, 471	308	76	20	7	4	-	3	計	Total	
726	744	742	612	320	169	27	16	5	- 0	1	_	-	徳島	Tokushima	
1, 020 1, 311	997 1, 326	1, 064 1, 412	765 1, 011	433 585	167 259	37 64	11 13	6	2 -	2	_	_	香川愛媛	Kagawa Ehime	高 松
690	1, 326	691	576	285	259 118	21	6	_	_	1	_	_	高 知	Kochi	Takamatsı
3, 747	3, 739	3, 909	2, 964	1, 623	713	149	46	12	2	4	-	-	計	Total	
5, 486	5, 829	5, 819	4, 509	2, 537	1, 162	331	84	25	13	3	2	-	福岡	Fukuoka	
698	683	655	472	295	129	27	6	2	1	-	-	-	佐 賀	Saga	福岡
1, 173	1, 183	1, 150	807	474	193	30	7	-	-	1	-	-	長崎	Nagasaki	Fukuoka
7, 357	7, 695	7, 624	5, 788	3, 306	1, 484	388	97	27	14	4	2	-	計	Total	
1,676	1,621	1,576	1, 227	701	315	61	17	4	-	1	-	-	熊本	Kumamoto	
943 892	924 905	1, 008 847	738 696	386	209 181	41	4	1	- 1	1	-	_	大分宮崎	Oita	熊本
1, 275	1, 382	1, 485	1, 200	455 618	281	46 65	11 10	1 5	1	1 -	_	_	宮 崎 鹿児島	Miyazaki Kagoshima	Kumamoto
4, 786	4, 832	4, 916	3, 861	2, 160	986	213	42	11	2	3	_	_	計	Total	
1, 609	1, 482	1, 483	1, 148	674	303	71	15	3	1	_	_	_	沖縄	Okinawa	沖 縄
															Okinawa nd Total
164, 249	165, 904	166, 651	136, 718	83, 064	41, 435	11, 168	3, 698	860	324	174	39	18	全	国 計 Gra	nd Total

(3) 都道府県別の人員(その3)(合計:還付申告をした者)

Income earners by prefecture (Part 3) (all income types: filing returns for refunds)

11100	ome earners by p	Terecture	(I alt 0)	(all lile)	me types	, iiiiig i	Cturins ic	JI I CI UII U						
	区 分		70万円	100万円	150万円	200万円	250万円	300万円	400万円	500万円	600万円	700万円	800万円	1,000万円
	Type	合 計	以下	以下	以下	以下	以下	以下	以下	以下	以下	以下	以下	以下
			以下	W	以下	以下	- 以下	以下	- 以下	りし	り 「	以下	り 「	以下
国税局・都道府	п	Total	Less than 0.7	Less than 1	Less than 1.5	Less than 2	Less than 2.5	Less than 3	Less than 4	Less than 5	Less than 6	Less than 7	Less than 8	Less than 10
医忧闷 的坦州 Regional Taxation B			million yen	million yen	million yen	million yen	million yen	million yen	million yen	million yen	million yen	million yen	million yen	million yen
+1 +1		-												
札 幌 Sapporo	北海道 Hokkaido	475, 017	103, 151	40, 797	87, 194	70, 322	43, 454	27, 312	35, 771	24, 007	16, 304	8, 399	4, 683	4, 946
Баррого	青 森 Aomori	196 010	20 210	12 072	94 499	19 044	11 256	6 616	0 264	E E49	2 240	1 407	753	716
		126, 018	30, 318	12, 972	24, 423	18, 944	11, 356	6, 616	8, 364	5, 542	3, 249	1, 497		
	岩 手 Iwate	145, 429	39, 038	14, 073	27, 057	19, 482	12, 442	7, 447	9, 863	6, 626	4, 162	1, 803	987	951
file /s	宮 城 Miyagi	250, 435	62, 579	18, 327	39, 307	30, 471	22, 697	15, 854	21, 324	13, 839	9, 930	5, 449	3, 082	3, 184
仙 台 Sendai	秋 田 Akita	115, 313	26, 459	11,805	22, 530	16,875	10, 471	6, 476	8, 168	5, 302	3, 561	1, 306	655	691
Sendar	山 形 Yamagata	118, 935	26, 540	12, 404	22, 697	16, 745	11,031	6, 923	8,670	5, 748	3, 796	1,580	732	805
		168, 655				23, 542								
			36, 928	15, 776	30, 504	· ·	15, 580	10, 252	13, 230	8,808	5, 831	2, 820	1, 468	1, 424
	計 Total	924, 785	221, 862	85, 357	166, 518	126, 059	83, 577	53, 568	69, 619	45, 865	30, 529	14, 455	7, 677	7, 771
	茨 城 Ibaraki	295, 692	54, 413	22, 255	51, 300	42, 348	30, 200	19, 725	26, 013	16, 875	12, 149	7, 053	3, 971	4, 202
	栃 木 Tochigi	183, 834	35, 666	15, 233	32, 322	24, 224	17,646	11,910	15, 788	10,750	7,823	4, 208	2, 396	2, 457
関東信越	群 馬 Gunma	175, 655	36, 539	15, 341	31, 216	22, 741	17, 100	11, 479	15, 023	9, 500	6, 492	3, 344	1,726	1,807
医来自感 Kanto	埼 玉 Saitama	708, 346	123, 947	47, 114	113, 038	90, 291	68, 572	51, 700	72, 888	45, 208	29, 465	20, 065	13, 037	13, 672
Shinetsu														
	新 潟 Niigata	232, 002	48, 864	21, 913	42, 255	31, 521	22, 386	14, 880	19, 178	12, 048	7, 784	3, 767	2, 057	1, 959
	長 野 Nagano	214, 567	50, 519	20, 153	36, 972	26, 548	19, 064	13, 427	17, 719	11, 507	7, 537	3, 705	2, 050	1, 953
	計 Total	1, 810, 096	349, 948	142, 009	307, 103	237, 673	174, 968	123, 121	166, 609	105, 888	71, 250	42, 142	25, 237	26, 050
	千 葉 Chiba	633, 148	104, 397	39, 853	93, 464	78, 936	62, 330	47, 796	67, 797	41, 480	28, 441	20, 261	12, 938	14, 238
	東京 Tokyo	1, 494, 749	268, 579	85, 416	180, 285	159, 222	132, 116	99, 664	150, 617	100, 125	69, 806	54, 895	40,076	51, 883
東京	神奈川 Kanagawa	979, 094	148, 619	51, 684	129, 125	119, 520	97, 992	74, 502	108, 220	67, 178	46, 976	37, 137	25, 620	29, 378
Tokyo														
	山 梨 Yamanashi	78, 045	18, 250	6, 965	13, 850	9, 953	7, 120	4, 581	6, 296	3, 946	2, 680	1, 490	754	761
	計 Total	3, 185, 036	539, 845	183, 918	416, 724	367, 631	299, 558	226, 543	332, 930	212, 729	147, 903	113, 783	79, 388	96, 260
	富 山 Toyama	112, 375	21, 155	10, 671	20, 589	14, 955	10, 765	7, 737	10,079	6, 282	4, 185	2, 041	1, 126	1,054
金 沢	石 川 Ishikawa	110, 696	22, 522	10,006	19, 583	14, 432	10, 756	7, 217	9, 599	6,023	4,021	2, 069	1, 166	1, 228
Kanazawa	福 井 Fukui	74, 809	15, 131	6, 944	12,824	9, 816	7, 117	4, 923	6, 578	4, 143	2, 965	1, 538	744	752
	計 Total	297, 880	58, 808	27, 621	52, 996	39, 203	28, 638	19, 877	26, 256	16, 448	11, 171	5, 648	3, 036	3, 034
								·				-		
		209, 604	44, 260	17, 528	35, 973	26, 547	19, 183	13, 941	19, 335	12, 106	7, 792	4, 184	2, 338	2, 456
名古屋	静 岡 Shizuoka	358, 141	66, 711	28, 609	63, 329	47, 892	35, 018	24, 296	32, 582	19,830	14, 046	8, 611	5, 024	4, 683
Nagoya	愛 知 Aichi	710, 651	126, 448	46, 317	108, 932	89, 823	71, 221	50, 676	69, 159	44, 658	31, 055	21, 854	13, 693	14, 008
	三 重 Mie	189, 013	35, 434	14, 496	32,005	25, 538	18, 471	13, 457	17, 728	10,825	7,817	4, 725	2, 536	2, 523
	計 Total	1, 467, 409	272, 853	106, 950	240, 239	189, 800	143, 893	102, 370	138, 804	87, 419	60, 710	39, 374	23, 591	23, 670
	滋 賀 Shiga	143, 883	26, 588	10, 467	22, 786	17, 875	14, 404	10, 596	14, 236	9,013	6, 579	3, 991	2, 167	2, 160
		241, 925	49, 779	18, 180	38, 939	30, 551		16, 389	21, 096	13, 124	9, 309	6, 190	3, 866	
							23, 100							4, 263
大 阪	大 阪 Osaka	787, 280	144, 240	53, 388	124, 339	102, 240	74, 998	55, 001	75, 807	47, 421	32, 334	21, 732	14, 214	15, 546
Osaka	兵 庫 Hyogo	574, 550	102, 405	38, 842	91, 450	75, 878	56, 234	39, 472	54, 947	34, 277	24, 404	16, 525	10, 596	11, 224
	奈 良 Nara	141, 547	25, 266	9, 036	20,889	18, 259	14, 236	10,635	15, 012	9, 178	6, 459	3, 729	2, 288	2, 440
	和歌山 Wakayama	88, 804	18, 996	8, 073	17, 255	12, 560	7, 868	4, 907	6, 655	4, 501	3, 056	1,616	913	891
	計 Total	1, 977, 989	367, 274	137, 986	315, 658	257, 363	190, 840	137, 000	187, 753	117, 514	82, 141	53, 783	34, 044	36, 524
	. =					· ·		·						-
	鳥 取 Tottori	59, 724	14, 837	5, 966	10, 920	8, 051	5, 446	3, 327	4, 276	2,908	1,740	757	356	407
	島 根 Shimane	74, 308	18, 336	7, 513	13, 335	10, 633	6, 867	4, 143	5, 052	3, 500	2, 275	921	484	473
広 島	岡 山 Okayama	185, 604	39, 977	16, 191	32, 695	24, 709	17, 498	11,655	15, 836	9, 845	6, 465	3, 377	1, 931	1, 979
Hiroshima	広島 Hiroshima	279, 636	55, 363	23, 238	49, 697	38, 536	27, 847	18, 711	23, 334	14, 496	9, 741	5, 919	3, 542	3, 577
	∐ ∏ Yamaguchi	147, 443	29, 847	13, 560	28, 561	22, 927	14, 653	8, 731	10,861	6,813	4, 645	2, 356	1, 268	1,221
	計 Total	746, 715	158, 360	66, 468	135, 208	104, 856	72, 311	46, 567	59, 359	37, 562	24, 866	13, 330	7, 581	7, 657
	徳 島 Tokushima	65, 329	12, 284	5, 996	11, 840	9, 392	6, 144	3, 950	5, 224	3, 763	2, 655	1, 259	702	779
高 松		94, 290	19, 862	8, 243	16, 119	12, 395	8, 956	6, 095	8,060	5, 189	3, 487	1, 903	1,065	1,079
Takamatsu	愛 媛 Ehime	112, 115	24, 221	9, 926	20, 611	16, 217	10, 666	7, 167	8, 388	5, 505	3, 509	1, 831	995	1,059
	高 知 Kochi	57, 791	14, 345	5, 922	10, 962	8, 232	5, 197	3, 105	3, 761	2, 437	1,400	669	391	409
	計 Total	329, 525	70, 712	30, 087	59, 532	46, 236	30, 963	20, 317	25, 433	16, 894	11, 051	5, 662	3, 153	3, 326
	福 岡 Fukuoka	446, 545	91,872	36, 472	77, 543	60, 516	43, 489	28, 367	36, 701	23, 079	16, 109	9, 335	5, 778	6, 549
福岡	佐 賀 Saga	87, 415	21, 563	8, 627	16, 081	11,619	7, 788	4,776	6, 393	4, 493	2, 760	1, 129	603	617
⊞ 四 Fukuoka	長崎 Nagasaki	120, 598			23, 799								937	917
			28, 011	11, 378		18, 148	10, 982	6, 266	8, 048	5, 279	3, 521	1,629		
	計 Total	654, 558	141, 446	56, 477	117, 423	90, 283	62, 259	39, 409	51, 142	32, 851	22, 390	12, 093	7, 318	8, 083
	熊 本 Kumamoto	148, 418	34, 785	13, 966	26, 809	20, 817	13, 832	8, 308	10, 916	7, 355	4,637	2, 209	1, 168	1, 275
# -L	大 分 Oita	91, 775	19, 149	8, 244	16, 975	13, 889	9, 656	5, 465	6, 679	4, 327	2, 945	1, 455	681	830
熊 本 Kumamoto	宮 崎 Miyazaki	84, 922	20, 752	8, 625	16, 330	12, 383	7, 696	4, 357	5, 448	3, 762	2,094	1,060	570	601
Kumamoto	鹿児島 Kagoshima	118, 878	28, 068	11, 192	21,976	17, 788	10, 921	6, 239	8, 200	5, 462	3, 400	1, 659	921	984
	計 Total	443, 993	102, 754	42, 027	82, 090	64, 877	42, 105	24, 369	31, 243	20, 906	13, 076	6, 383	3, 340	3, 690
沖 縄														
Okinawa	沖 縄 Okinawa	72, 208	20, 093	7, 747	13, 581	9, 377	5, 358	3, 280	4, 411	2, 920	1, 726	988	541	686
	+ Grand Total	12, 385, 211	2, 407, 106	927, 444	1, 994, 266	1, 603, 680	1, 177, 924	823, 733	1, 129, 330	721, 003	493, 117	316, 040	199, 589	221, 697
		1								,	,	,	,	,

⁽注)この表は、「(1)所得階級別人員」を都道府県別に示したものである。 Note: This table shows "(1) Number of income earners by income range" by prefecture.

(単位:人) (In persons)

(In persor															
		区分	100億円	100億円	50億円	20億円	10億円	5億円	2億円	1億円	5,000万円	3,000万円	2,000万円	1,500万円	,200万円
		Type	超	以下	以下	以下	以下	以下	以下	以下	以下	以下	以下	以下	以下
			Over 10	Less than 10	Less than 5	Less than 2	Less than 1	Y 4h 0 #	I th 0.9	Y +b 0.1	Less than 50	Less than 30	I 4h 90	Less than 15	Less than 12
	国税局・ al Taxation Bureau	Basis	billion yen	billion yen	billion yen	billion yen	billion yen	Less than 0.5 billion yen	Less than 0.2 billion yen	Less than 0.1 billion yen	million yen	million yen	Less than 20 million yen	million yen	million yen
札 幌	Hokkaido	北海道	_	_	_	_	1	7	22	127	470	1 600	2 060	1 057	2 406
Sapporo							1		33	137	478	1, 608	2, 060	1, 857	2, 496
	Aomori	青森	-	-	-	-	-	2	3	18	57	222	336	279	351
	Iwate	岩 手	_	-	-	-	1	1	2	16	69	235	387	324	463
仙 台	Miyagi	宮城	_	-	-	-	2	1	10	64	223	586	893	1, 027	1,586
Sendai	Akita	秋田	_	_	_	_	_	2	_	24	40	165	273	207	303
	Yamagata Fukushima	山形温島	_	_	_	_	_	1	6	18 49	66 161	245 474	327 578	269 494	339 729
	Total	計		_	_	_	3	7	21	189	616	1, 927	2, 794	2, 600	3, 771
	Ibaraki	茨 城	_	1	_	_	_	2	14	86	275	760	1, 043	1, 185	1, 822
	Tochigi	栃木	_	_	_	_	1	1	11	81	221	571	632	775	1, 118
関東信越	Gunma	群馬	_	-	-	_	1	5	21	68	194	580	748	719	1, 011
対来信感 Kanto	Saitama	埼玉	_	-	-	_	2	9	52	302	965	2, 900	3, 849	4, 460	6,810
Shinetsu	Niigata	新潟	_	1	-	-	_	2	6	68	166	653	865	668	961
	Nagano	長 野	-	-	-	-	2	1	7	59	189	589	856	722	988
	Total	計	-	2	-	-	6	20	111	664	2, 010	6, 053	7, 993	8, 529	12, 710
	Chiba	千 葉	_	-	-	1	1	11	68	322	1,089	3, 136	4, 317	4, 921	7, 351
+ -	Tokyo	東京	-	-	4	10	31	183	630	2,729	6, 615	15, 963	21,702	23, 809	30, 389
東 京 Tokyo	Kanagawa	神奈川	-	-	-	-	6	33	118	726	2, 103	6, 131	8, 483	10, 342	15, 201
, -	Yamanashi	山 梨	-	-	-	-	-	3	6	28	77	236	350	308	391
	Total	計	-	-	4	11	38	230	822	3, 805	9, 884	25, 466	34, 852	39, 380	53, 332
	Toyama	富山	-	-	-	-	-	2	3	31	82	265	361	447	545
金 沢	Ishikawa	石 川	-	-	-	-	1	3	10	35	119	323	483	500	600
Kanazawa	Fukui	福井	-	-	-	-	-	-	3	22	68	235	313	292	401
	Total	計	-	-	-	-	1	5	16	88	269	823	1, 157	1, 239	1, 546
	Gifu	岐阜	-	-	-	-	-	3	9	82	229	621	846	843	1, 328
名古屋	Shizuoka	静岡	_	-	-	-	-	10	33	147	416	1, 207	1,716	1,645	2, 336
Nagoya	Aichi	愛知	_	-	-	4	3	31	95	475	1, 324	3, 324	4, 311	5, 284	7, 956
	Mie	三重	_	_	_	-	-	2	15	61	215	528	732	773	1, 132
	Total Shiga	計	_	_	_	4	3	46	152	765	2, 184	5, 680	7, 605	8, 545	12, 752
	Kyoto	滋賀京都	_	_	_	_	1	4 8	4 23	52 121	144 377	451 1, 028	589 1, 440	719 1,852	1, 057 2, 289
	Osaka	大阪	_	_	1	1	4	22	121	511	1, 592	4, 203	5, 428	6, 020	8, 117
大 阪	Hyogo	兵 庫	_	_	_	1	4	28	69	367	1,004	2, 859	3, 843	4, 397	5, 724
Osaka	Nara	奈 良	_	_	_	_	1	5	15	53	225	648	881	977	1, 315
	Wakayama	和歌山	_	-	-	_	_	4	6	32	94	224	382	321	450
	Total	計	_	-	1	2	11	71	238	1, 136	3, 436	9, 413	12, 563	14, 286	18, 952
	Tottori	鳥 取	-	-	-	-	-	-	4	9	23	107	198	176	216
	Shimane	島根	-	-	-	-	-	1	-	5	23	117	161	215	254
広 島	Okayama	岡山	-	-	-	-	-	2	7	47	178	528	784	794	1, 106
Hiroshima	Hiroshima	広 島	-	-	-	-	1	8	31	92	322	846	1,220	1,230	1,885
	Yamaguchi	山口	-	-	-	-	-	1	6	36	106	329	455	441	626
	Total	計	-	-	-	-	1	12	48	189	652	1, 927	2, 818	2, 856	4, 087
_	Tokushima	徳島	-	-	-	-	-	-	2	22	73	227	309	304	404
급 #/	Kagawa	香 川	-	-	-	-	-	-	3	23	87	288	395	450	591
高 松 Takamats	Ehime	愛 媛	-	-	-	-	1	3	3	47	131	351	471	404	609
	Kochi	高 知	-		-	-	-	-	2	18	48	188	276	177	252
	Total	計	-	-	-	-	1	3	10	110	339	1, 054	1, 451	1, 335	1, 856
	Fukuoka	福岡	-	-	-	-	-	9	44	218	568	1,617	2, 287	2,605	3, 387
福岡	Saga	佐 賀	-	-	-	-	1	-	3	8	47	151	217	234	305
Fukuoka	Nagasaki	長崎	-	-	-	-	-	2	3	23	101	265	407	392	490
	Total	計	-	-	-	-	1	11	50	249	716	2, 033	2, 911	3, 231	4, 182
	Kumamoto	熊本	-	-	-	-	-	1	9	40	126	380	565	543	677
熊本	Oita	大分	-	-	-	-	-	-	3	28	108	277	337	302	425
Kumamot	Miyazaki	宮崎	-	-	-	-	-	_	6	25	68	252	317	261	315
	Kagoshima	鹿児島	_	-	-	-	-	1	10	33	110	372	497	488	557
沖縄	Total	計	-	-	-	-	-	2	28	126	412	1, 281	1, 716	1, 594	1, 974
們 神 Okinawa	Okinawa	沖 縄	-	-	-	-	-	1	1	23	87	274	407	330	377
okmawa															

(3) 都道府県別の人員 (その4) (事業所得者:合計)

Income earners by prefecture (Part 4) (Operating income earners: all return types)

Inco	ome earners by p	rerecture	(Part 4)	(Operat	ing incor	ne earne	rs: all re	turn type	35)				1	
	区 分		70万円	100万円	150万円	200万円	250万円	300万円	400万円	500万円	600万円	700万円	800万円	1,000万円
	Туре	合 計	以下	以下	以下	以下	以下	以下	以下	以下	以下	以下	以下	以下
		T-4-1												
国税局・都道府		Total	Less than 0.7 million yen	Less than 1 million yen	Less than 1.5 million yen	Less than 2 million yen	Less than 2.5 million yen	Less than 3 million yen	Less than 4 million yen	Less than 5 million yen	Less than 6 million yen	Less than 7 million yen	Less than 8 million yen	Less than 10 million yen
Regional Taxation Bu	ureau / Prefecture		minion yen	million yen	minion yen	minion yen	minion yen	minion yen	minion yen	minion yen	illillion yell	minion yen	minion yen	minion yen
札幌	北海道 Hokkaido	156, 251	52, 537	13, 791	17, 245	13, 072	10, 536	8, 371	11, 909	7, 826	5, 152	3, 678	2, 606	3, 204
Sapporo		-	02,007	10, 701	,		·	0, 071	·	·		0, 070		
	青 森 Aomori	46, 440	17, 441	4,856	6, 080	4, 398	3, 203	2, 442	3, 081	1,710	903	546	355	437
	岩 手 Iwate	41, 564	15, 741	3,821	5, 005	3, 750	3, 008	2, 260	2,870	1, 571	935	562	364	490
/dr />	宮 城 Miyagi	63, 781	22,012	5, 399	7, 248	5, 915	4,628	3, 865	5, 143	2, 951	1,726	1, 166	765	919
仙 台 Sendai	秋 田 Akita	34, 620	12, 949	3,648	4, 517	3, 286	2, 467	1,775	2, 288	1, 290	686	428	248	328
Scridar	山 形 Yamagata	42, 841	13, 659	4, 368	5, 914	4,506	3, 579	2,674	3, 469	1, 753	1,000	511	325	342
	福島 Fukushima	59, 748	17, 759	5, 451	7, 367	6,002	4, 932	3, 926	5, 094	2, 982	1, 735	1, 215	704	831
	計 Total	288, 994	99, 561	27, 543	36, 131	27, 857	21, 817	16, 942	21, 945	12, 257	6, 985	4, 428	2, 761	3, 347
	茨 城 Ibaraki	86, 396	28, 032	7, 607	10, 500	8, 762	7, 087	5, 373	7, 203	4, 049	2, 149	1, 409	936	1, 049
		59, 774	18, 802	5, 456	7, 562	6, 121	4, 983	3, 772	5, 192	2, 766	1, 577	900	575	684
関東信越	群 馬 Gunma	63, 075	21,004	5, 989	8, 158	6, 396	5, 127	3, 839	4, 862	2, 665	1, 428	882	575	700
Kanto	埼 玉 Saitama	183, 431	51, 239	15, 591	22, 682	19, 221	16, 484	13, 351	18, 505	10, 086	5, 183	2, 936	1, 773	1, 997
Shinetsu	新 潟 Niigata	69, 835	23, 320	6, 786	9, 212	7, 137	5, 562	4, 211	5, 378	2, 919	1, 576	929	630	733
	長 野 Nagano	67, 160	22, 437	6, 247	8, 782	7,008	5, 528	4, 123	5,072	2, 759	1,533	883	589	703
	計 Total	529, 671	164, 834	47, 676	66, 896	54, 645	44, 771	34, 669	46, 212	25, 244	13, 446	7, 939	5, 078	5, 866
	千 葉 Chiba	155, 702	47, 989	13, 644	18, 815	15, 480	13, 120	10, 370	14, 095	7, 992	4, 303	2, 454	1,644	1, 782
	東 京 Tokyo	411, 626	124, 161	33, 373	45, 936	38, 631	32, 687	26, 550	36, 592	21, 305	12, 390	7, 813	5, 254	6, 649
東京	神奈川 Kanagawa	204, 336	58, 118	16, 691	23, 595	19, 893	17, 436	14, 165	20, 280	11,621	6, 489	3, 780	2, 307	2, 856
Tokyo	山 梨 Yamanashi	35, 758	12, 486	3, 663	4, 804	3, 659	2, 837	2, 052	2,613	1, 247	691	424	250	2,830
	m 架 famanasiii 計 Total	807, 422	242, 754	-	93, 150		66, 080	53, 137	73, 580		23, 873	14, 471	9, 455	11, 559
		-		67, 371		77, 663				42, 165	-		-	
	富 山 Toyama	32, 693	9, 738	2, 886	4, 007	3, 309	2, 673	2, 246	3, 016	1, 734	900	562	318	380
金沢	石川 Ishikawa	38, 173	11, 925	3, 445	4, 825	4,004	3, 305	2, 583	3, 283	1, 784	949	564	330	388
Kanazawa	福 井 Fukui	27, 747	9, 063	2, 561	3, 660	2, 912	2, 503	1, 795	2, 205	1, 123	647	346	198	235
	計 Total	98, 613	30, 726	8, 892	12, 492	10, 225	8, 481	6, 624	8, 504	4, 641	2, 496	1, 472	846	1, 003
	岐 阜 Gifu	67, 476	21, 305	6,001	8, 096	6,818	5, 724	4, 367	5, 999	3, 255	1, 797	1,011	684	751
	静 岡 Shizuoka	121, 847	37, 081	10, 554	14, 419	11,877	10, 190	8, 371	11, 332	6, 378	3, 576	2, 032	1,270	1, 482
名古屋	愛 知 Aichi	196, 951	55, 393	15,607	22, 637	18, 824	16, 414	13, 789	19, 443	11, 503	6, 358	3, 863	2, 541	2,972
Nagoya	三 重 Mie	55, 028	16, 813	4, 759	6, 637	5, 479	4,624	3, 811	4, 911	2, 717	1, 491	873	541	683
	二 二 Total	441, 302	130, 592	36, 921	51, 789	42, 998	36, 952	30, 338	41, 685	23, 853	13, 222	7, 779	5, 036	5, 888
	滋 賀 Shiga	36, 448	11, 526	3, 190	4, 586	3, 817	2, 928	2, 317	3, 050	1,600	928	557	362	452
							5, 806							
	京都 Kyoto	81, 766	31, 264	7, 904	10, 302	7, 758		4, 179	5, 324	2,831	1,624	955	684	893
大 阪	大 阪 Osaka	274, 101	98, 033	27, 831	37, 023	27, 544	20, 117	14, 624	17,672	9, 561	5, 344	3, 241	2, 249	2, 829
Osaka	兵 庫 Hyogo	152, 659	53, 728	14, 342	19, 726	14, 703	11, 339	8, 504	10, 795	5, 936	3, 230	2, 073	1, 373	1, 723
	奈 良 Nara	38, 433	14, 810	3, 836	4, 934	3, 549	2, 666	1,904	2, 481	1, 328	767	434	316	394
	和歌山 Wakayama	43, 471	16, 246	4, 518	5, 725	4, 345	3, 134	2, 324	2, 732	1,420	831	497	338	397
	計 Total	626, 878	225, 607	61, 621	82, 296	61, 716	45, 990	33, 852	42, 054	22, 676	12, 724	7, 757	5, 322	6, 688
	鳥 取 Tottori	18, 260	6, 744	1,838	2, 421	1,833	1, 346	1,017	1, 200	668	337	194	147	153
	島 根 Shimane	22, 620	7, 795	2, 194	3, 016	2, 368	1,863	1,350	1,724	804	456	259	162	179
広島	岡 山 Okayama	51, 747	17, 743	4, 732	6, 399	5, 153	4, 184	3, 330	4, 194	2, 189	1, 112	642	423	503
Hiroshima	広島 Hiroshima	77, 323	25, 998	6, 975	9, 566	7,677	6, 119	4, 928	6, 326	3, 198	1,744	1,018	635	848
	∐ ☐ Yamaguchi	43, 849	14, 840	3, 967	5, 528	4, 445	3, 496	2, 882	3, 508	1,809	960	628	408	411
	計 Total	213, 799	73, 120	19, 706	26, 930	21, 476	17, 008	13, 507	16, 952	8, 668	4, 609	2, 741	1, 775	2, 094
									-		-			
	, pa	24, 285	8, 354	2,662	3, 582	2, 638	1, 918	1, 268	1,501	876	454	267	164	203
高 松	香川 Kagawa	27, 720	8, 893	2, 637	3, 761	2, 951	2, 252	1, 735	2, 139	1, 161	637	394	239	296
Takamatsu	愛 媛 Ehime	42, 968	15, 104	4,671	6, 103	4, 325	3, 282	2, 397	2, 892	1, 481	798	476	303	380
	高 知 Kochi	27, 937	10, 043	2, 982	3, 959	2, 787	2,052	1, 487	1,851	940	491	314	205	244
	計 Total	122, 910	42, 394	12, 952	17, 405	12, 701	9, 504	6, 887	8, 383	4, 458	2, 380	1, 451	911	1, 123
	福 岡 Fukuoka	154, 201	55, 548	16, 219	20, 625	14, 861	11,073	8, 204	10, 100	5,600	3, 229	1, 948	1, 329	1,618
福岡	佐 賀 Saga	31, 137	10, 214	3, 126	4, 172	3, 120	2, 411	1, 796	2, 373	1,374	745	475	277	385
Fukuoka	長崎 Nagasaki	49, 702	18, 904	5, 331	6, 801	4, 929	3, 502	2, 469	2,910	1,539	916	564	395	459
	計 Total	235, 040	84, 666	24, 676	31, 598	22, 910	16, 986	12, 469	15, 383	8, 513	4, 890	2, 987	2, 001	2, 462
	熊 本 Kumamoto	61, 965	21, 367	5, 973	8, 227	6, 184	4, 539	3, 596	4, 385	2, 629	1, 573	996	664	687
熊本		34, 954	12, 954	3, 635	4, 803	3, 526	2,602	1, 915	2, 241	1, 153	612	378	224	278
Kumamoto	宮 崎 Miyazaki	41, 755	15, 080	4, 463	5, 886	4, 218	3, 000	2, 090	2, 703	1,510	810	539	342	362
	鹿児島 Kagoshima	52, 673	19, 622	5, 616	7, 266	5, 363	3, 753	2, 707	3, 304	1, 691	1,051	646	396	418
N	計 Total	191, 347	69, 023	19, 687	26, 182	19, 291	13, 894	10, 308	12, 633	6, 983	4, 046	2, 559	1, 626	1, 745
沖 Alvinous	沖 縄 Okinawa	37, 963	18, 445	4, 284	4, 730	2, 943	1, 972	1, 278	1, 453	769	461	295	225	323
		1	1		l	I		1						
Okinawa 全国 i	H Grand Total	3, 750, 190	1, 234, 259	345, 120	466, 844	367, 497	293, 991	228, 382	300, 693	168, 053	94, 284	57, 557	37, 642	45, 302

(注)この表は、「(1)所得階級別人員」を都道府県別に示したものである。 Note: This table shows "(1) Number of income earners by income range" by prefecture.

(単位:人)

															(単位:人) (In persons)
1,200万円	1,500万円	2,000万円	3,000万円	5,000万円	1億円	2億円	5億円	10億円	20億円	50億円	100億円	100億円	区分		(III persons)
以下	以下	以下	以下	以下	以下	以下	以下	以下	以下	以下	以下	超	Type		
	1 40 45					Less than 0.2					1 th 40	0			
Less than 12 million yen	Less than 15 million yen	Less than 20 million yen	Less than 30 million yen	Less than 50 million yen	Less than 0.1 billion yen	billion yen	Less than 0.5 billion yen	Less than 1 billion yen	Less than 2 billion yen	Less than 5 billion yen	Less than 10 billion yen	Over 10 billion yen	Region	国税局・ al Taxation Burea	
1, 788	1, 433	1, 270	1, 179	456	154	38	5	1	_	_	_	_	北海道	Hokkaido	札幌
238	185	174	142	144	80	18	7	_	_	_	_	_	青森	Aomori	Sapporo
297	245	248	187	123	72	13	2	_	_	_	_	_	岩 手	Iwate	
523	428	394	317	230	114	29	8	1	-	-	-	-	宮城	Miyagi	lile /s
166	150	127	110	87	58	11	1	-	-	-	-	-	秋 田	Akita	仙 台 Sendai
187	140	146	118	83	58	7	2	-	-	-	-	-	山形	Yamagata	
469	405	356	256	171 838	77 450	13	3	- 1	_	-	_	_	福島	Fukushima Total	
1, 880 584	1, 553	1, 445 425	1, 130 363	225	459 117	91 20	23	1 -	_	_	_	_	茨 城	Ibaraki	
372	310	256	218	135	80	9	3	_	1	_	_	_	栃木	Tochigi	
417	314	271	221	147	64	15	1	-	-	-	_	-	群馬	Gunma	関東信越
1, 114	941	861	724	440	242	55	6	-	-	-	-	-	埼 玉	Saitama	Kanto
366	356	275	229	144	61	11	-	-	-	-	-	-	新 潟	Niigata	Shinetsu
410	352	303	212	153	56	7	3	-	-	-	-	-	長 野	Nagano	
3, 263	2, 774	2, 391	1, 967	1, 244	620	117	18	- 1	1	-	-	-	計工業	Total	
1,019	901	758 4, 086	622	444 2, 389	217 1, 367	46	119	1 17	- 5	3	- 1	_	千 葉 亩 亩	Chiba	
4, 209 1, 608	4, 181 1, 536	4, 086 1, 507	3, 482 1, 185	2, 389 770	1, 367	426 75	119 17	17	5 1	3	1 -	_	東 京神奈川	Tokyo Kanagawa	東京
1,008	163	175	1, 163	80	31	4	2	_	_	_	_	_	山梨	Yamanashi	Tokyo
6, 993	6, 781	6, 526	5, 437	3, 683	2, 020	551	144	19	6	3	1	_	計	Total	
224	187	182	164	112	45	10	-	-	-	-	_	-	富山	Toyama	
201	180	167	120	81	31	5	2	-	-	-	1	-	石 川	Ishikawa	金 沢
142	109	107	77	41	19	3	1	-	-	-	-	-	福 井	Fukui	Kanazawa
567	476	456	361	234	95	18	3	-	-	-	1	-	計	Total	
417	326	319	294	183	108	17	4	-	-	-	_	-	岐阜	Gifu	
847	747	618	522	327	173	45	6	-	-	-	_	_	静岡	Shizuoka	名古屋
1, 762 388	1, 499 348	1, 365 327	1, 289 294	955 204	579 106	137 20	21	_	1	_	_	_	愛 知 三 重	Aichi Mie	Nagoya
3, 414	2, 920	2, 629	2, 399	1, 669	966	219	32	_	1	_	_	_	計	Total	
276	247	241	188	120	53	9	1	_	-	_	_	_	滋賀	Shiga	
524	489	507	345	254	105	14	4	-	-	-	-	-	京都	Kyoto	
1, 744	1,683	1,631	1, 408	1,038	411	100	14	3	1	-	_	-	大 阪	Osaka	大阪
1,063	1,014	1,044	1,012	640	327	68	17	2	-	-	-	-	兵 庫	Hyogo	Osaka
216	229	210	178	120	50	10	1	-	-	-	_	-	奈 良	Nara	
205	201	196	165	137	58	2	27	_ _	- 1	-	_	_	和歌山	Wakayama Total	
4, 028 94	3, 863 73	3, 829 80	3, 296 57	2, 309	1, 004 16	203	37	5	1 -		_	-	島 取	Tottori	
103	95	91	77	62	18	4	_	_	_	_	_	_	島根	Shimane	
286	256	250	196	109	38	7	1	_	-	_	_	-	岡山	Okayama	広島
524	432	472	411	300	121	24	5	2	-	-	-	-	広 島	Hiroshima	Hiroshima
239	245	188	160	98	28	8	1	-	-	-	_	-	Д П	Yamaguchi	
1, 246	1, 101	1, 081	901	608	221	46	7	2	-	-	-	-	計	Total	
103	107	84	67	20	12	4	-	1	-	-	-	-	徳島	Tokushima	
160	148	113	113	68	18	5	-	-	-	-	_	-	香川	Kagawa	高 松
219	186 129	170	123 101	40 58	15	3 2	_	-	_		_	_	愛媛高知	Ehime Kochi	Takamatsu
149 631	570	130 497	404	186	13 58	14	_	1	_		_	_	尚	Total	
914	889	793	652	374	171	45	7	_	2	-	_	_	福岡	Fukuoka	
201	154	122	95	58	32	7	_	-	-	-	_	_	佐 賀	Saga	福岡
262	234	183	154	94	46	10	-	-	-	-	_	-	長 崎	Nagasaki	Fukuoka
1, 377	1, 277	1, 098	901	526	249	62	7	-	2	-	-	-	計	Total	
380	276	196	160	82	43	8	-	-	-	-	-	-	熊本	Kumamoto	
170	142	127	111	51	28	4	-	_	-	-	_	-	大分	Oita	熊本
206 237	164 192	155 173	115 142	69 49	32 37	11	2		_	-	_	_	宮 崎 鹿児島	Miyazaki Kagoshima	Kumamoto
993	774	651	528	251	140	31	2	_	_	_	_	_	施先局 計	Total	
185	173	170	137	92	22	5	1	_	_	_	_	_	沖縄	Okinawa	沖縄
															Okinawa
26, 365	23, 695	22, 043	18, 640	12, 096	6, 008	1, 395	279	29	11	3	2	-	全	国 計 Gra	nd Total

(3) 都道府県別の人員 (その5) (事業所得者:申告納税額のある者)

Income earners by prefecture (Part 5) (Operating income earners: taxpayers who have income tax self-assessment)

Inco	ome earners by p	refecture	(Part 5)	(Operat	ing incor	ne earne	rs: taxpa	yers who	o have in	come tax	self-ass	essment)	
	区 分		70万円	100万円	150万円	200万円	250万円	300万円	400万円	500万円	600万円	700万円	800万円	1,000万円
	Туре	合 計	以下	以下	以下	以下	以下	以下	以下	以下	以下	以下	以下	以下
		Total												
国税局・都道府	県	lotal	Less than 0.7 million yen	Less than 1 million yen	Less than 1.5 million yen	Less than 2 million yen	Less than 2.5 million yen	Less than 3 million yen	Less than 4 million yen	Less than 5 million yen	Less than 6 million yen	Less than 7 million yen	Less than 8 million yen	Less than 10 million yen
Regional Taxation B	ureau / Prefecture		minion yen	million yen	Illillion yell	minion yen	minion yen	minion yen	minion yen	minion yen	minion yen	minion yen	minion yen	minion yen
札幌	北海道 Hokkaido	71, 932	3, 469	4, 473	8, 425	8, 189	7, 285	6, 149	9, 263	6, 412	4, 369	3, 160	2, 258	2, 777
Sapporo		· ·			,		,		,					
	青 森 Aomori	19, 002	1,003	1, 569	2, 944	2, 694	2, 249	1, 883	2, 454	1, 456	760	480	291	354
	岩 手 Iwate	17, 042	944	1, 287	2, 341	2, 232	2,090	1,692	2, 247	1, 256	787	454	293	393
仙台	宮 城 Miyagi	26, 463	1, 183	1,703	3, 286	3, 365	3, 013	2, 715	3, 776	2, 221	1, 309	871	599	688
Sendai	秋 田 Akita	14, 202	817	1, 206	2, 197	2, 023	1, 737	1, 339	1, 787	1,078	576	372	215	253
	山 形 Yamagata	18, 435	907	1,406	2, 591	2, 569	2, 304	1, 953	2,740	1, 454	864	449	267	284
	福島 Fukushima	29, 383	1,328	1,961	3, 809	3, 792	3, 503	2, 999	4, 086	2, 484	1, 468	1,053	617	706
	計 Total	124, 527	6, 182	9, 132	17, 168	16, 675	14, 896	12, 581	17, 090	9, 949	5, 764	3, 679	2, 282	2, 678
	茨 城 Ibaraki	40, 693	1,932	2,812	5, 666	5, 670	5, 037	4, 112	5, 720	3, 306	1,746	1, 167	780	853
	栃 木 Tochigi	27, 208	1, 161	1, 853	3, 805	3, 853	3, 420	2, 829	4, 006	2, 189	1, 278	709	451	519
BB / 4-15	群 馬 Gunma	27, 936	1, 362	2, 111	4, 224	4, 024	3, 492	2,822	3, 792	2, 102	1, 157	676	449	519
関東信越 Kanto				-	· ·									
Shinetsu	.,	86, 785	4, 363	5, 878	12, 078	12, 122	11,052	9, 313	12, 940	7, 272	3, 781	2, 084	1, 193	1, 304
	新 潟 Niigata	29, 674	1, 384	2, 175	4, 363	4, 233	3, 792	3, 059	4, 109	2, 321	1, 274	754	483	542
	長 野 Nagano	29, 786	1, 414	2, 229	4, 551	4, 485	3, 871	3, 059	3, 884	2, 167	1, 218	723	454	518
	計 Total	242, 082	11, 616	17, 058	34, 687	34, 387	30, 664	25, 194	34, 451	19, 357	10, 454	6, 113	3, 810	4, 255
	千 葉 Chiba	69, 083	3, 229	4,836	9, 478	9, 586	8, 613	7, 246	9, 941	5, 794	3, 135	1,726	1, 116	1, 208
市 六	東 京 Tokyo	164, 636	8,078	11, 478	21, 863	21,807	19, 579	16, 427	22, 074	12, 487	6, 916	4, 096	2,570	3, 257
東 京 Tokyo	神奈川 Kanagawa	92, 301	3, 819	6, 201	12, 071	12, 138	11, 299	9, 612	13, 702	7, 920	4, 397	2, 469	1, 465	1,726
. 5.1.90	山 梨 Yamanashi	15, 334	749	1,326	2, 473	2, 337	1, 977	1, 499	2,043	1,006	564	336	184	210
	計 Total	341, 354	15, 875	23, 841	45, 885	45, 868	41, 468	34, 784	47, 760	27, 207	15, 012	8, 627	5, 335	6, 401
	富山 Toyama	15, 764	624	1,030	2, 106	2, 140	1, 901	1,694	2, 365	1, 404	727	467	252	292
金 沢	石 川 Ishikawa	17, 303	616	1, 169	2, 486	2, 543	2, 341	1, 907	2, 504	1, 435	747	431	231	273
Kanazawa	福 井 Fukui	12, 414	545	925	1, 876	1, 909	1, 769	1, 310	1, 694	888	487	265	170	173
	計 Total	45, 481	1, 785	3, 124	6, 468	6, 592	6, 011	4, 911	6, 563	3, 727	1, 961	1, 163	653	738
	岐 阜 Gifu	31, 152	1, 365	2, 057	4, 218	4, 258	4, 013	3, 253	4, 729	2, 586	1, 425	785	553	564
					· ·					· ·				
名古屋	静 岡 Shizuoka	57, 772	2, 139	3, 707	7, 516	7, 758	7, 249	6, 222	8, 760	5, 071	2,873	1,660	994	1, 118
Nagoya	愛 知 Aichi	97, 144	3, 368	5, 675	11, 975	12, 312	11, 612	10, 315	14, 826	8, 975	4, 973	2, 957	1,858	2, 138
	三 重 Mie	25, 819	912	1,612	3, 372	3, 470	3, 325	2, 911	3, 804	2, 181	1, 204	673	430	529
	計 Total	211, 887	7, 784	13, 051	27, 081	27, 798	26, 199	22, 701	32, 119	18, 813	10, 475	6, 075	3, 835	4, 349
	滋 賀 Shiga	15, 739	683	1,028	2, 265	2, 255	1, 940	1, 552	2, 196	1, 174	706	425	274	325
	京 都 Kyoto	30, 132	1,514	2, 434	4, 781	4, 614	3, 717	2,820	3, 695	1, 952	1, 123	634	478	584
1 77	大 阪 Osaka	107, 029	6, 420	9,700	18, 878	16, 795	13, 043	9, 423	11,646	6, 374	3, 521	2, 098	1, 413	1,686
大 阪 Osaka	兵 庫 Hyogo	60, 714	2,886	4,501	9, 518	8, 939	7, 573	5, 754	7, 508	4, 180	2, 255	1, 415	870	1, 113
Osaka	奈 良 Nara	13, 549	717	1,037	2, 174	2,005	1,690	1, 265	1,677	906	526	300	205	230
	和歌山 Wakayama	16, 784	690	1, 336	2, 572	2, 623	2, 111	1,711	2, 122	1, 148	692	390	273	295
	計 Total	243, 947	12, 910	20, 036	40, 188	37, 231	30, 074	22, 525	28, 844	15, 734	8, 823	5, 262	3, 513	4, 233
	鳥 取 Tottori	7, 492	356	597	1, 224	1, 184	942	781	931	529	272	160	115	119
	島 根 Shimane			731						633	369			
<u></u> н н		9, 906	1 026		1, 552	1, 538	1, 359	1,034	1, 382 3, 093		827	220 475	132 285	140
広 島 Hiroshima	岡 山 Okayama	22, 071	1,026	1,633	3, 277	3, 242	2, 920	2, 402		1,642				346
ooi iii iid	広島 Hiroshima	33, 956	1, 535	2, 485	4, 969	5, 066	4, 349	3, 602	4, 648	2, 387	1, 297	765	432	546
	Щ ∏ Yamaguchi	20, 339	898	1, 456	3, 016	3, 066	2, 675	2, 304	2, 785	1, 432	773	503	322	315
	計 Total	93, 764	4, 255	6, 902	14, 038	14, 096	12, 245	10, 123	12, 839	6, 623	3, 538	2, 123	1, 286	1, 466
	徳島 Tokushima	9, 763	499	856	1, 735	1,622	1, 242	901	1, 143	677	338	186	118	138
高 松	香 川 Kagawa	12, 074	542	890	1,851	1,861	1, 583	1, 277	1, 557	888	472	285	177	202
同 位 Takamatsu	愛 媛 Ehime	17, 086	823	1,461	2, 857	2,643	2, 214	1,742	2, 151	1, 140	610	348	214	289
	高 知 Kochi	11, 985	680	1, 102	2,003	1,863	1, 476	1, 111	1, 492	756	396	265	166	189
	計 Total	50, 908	2, 544	4, 309	8, 446	7, 989	6, 515	5, 031	6, 343	3, 461	1, 816	1, 084	675	818
	福 岡 Fukuoka	61, 408	3, 344	5, 551	10, 428	9, 263	7, 459	5, 693	7, 096	4,010	2, 282	1, 362	893	1,058
福岡	佐 賀 Saga	13, 335	566	951	1, 976	1,824	1,666	1, 321	1,802	1, 108	609	413	236	319
Fukuoka	長崎 Nagasaki	19, 658	1, 166	1,779	3, 324	3, 090	2, 387	1, 838	2, 235	1, 176	744	455	299	348
	計 Total	94, 401	5, 076	8, 281	15, 728	14, 177	11, 512	8, 852	11, 133	6, 294	3, 635	2, 230	1, 428	1, 725
	熊 本 Kumamoto	25, 824	1, 180	1, 933	3, 789	3, 649	3, 032	2, 604	3, 370	2, 078	1, 314	834	547	551
熊本	大分 Oita	13, 944	726	1, 259	2, 378	2, 190	1, 896	1, 413	1,652	855	470	272	164	173
Kumamoto	宮崎 Miyazaki	17, 514	1,004	1,520	2, 970	2,667	2, 128	1, 582	2, 084	1, 240	677	453	284	286
	鹿児島 Kagoshima	22, 002	1, 308	2,077	3, 839	3, 605	2, 737	2, 026	2, 491	1, 332	817	485	305	307
NL Am	計 Total	79, 284	4, 218	6, 789	12, 976	12, 111	9, 793	7, 625	9, 597	5, 505	3, 278	2, 044	1, 300	1, 317
沖 縄 Okinawa	沖 縄 Okinawa	12, 708	1, 507	1, 578	2, 489	1, 853	1, 344	881	1, 017	546	306	187	162	201
Okinawa	l 計 Grand Total	1, 612, 275	77, 221	118, 574	233, 579	226, 966	198, 006	161, 357	217, 019	123, 628	69, 431	41, 747	26, 537	30, 958
全国		1 1.014.4/0	11, 441	110,074	200,019	220, 300	130,000	101,007	217,019	120,020	00,401	71, /4/	20,001	50, 550

⁽注)この表は、「(1)所得階級別人員」を都道府県別に示したものである。 Note: This table shows "(1) Number of income earners by income range" by prefecture.

(単位:人)

															(単位:人) (In persons)
1,200万円	1,500万円	2,000万円	3,000万円	5,000万円	1億円	2億円	5億円	10億円	20億円	50億円	100億円	100億円	区分		(por sons)
以下	以下	以下	以下	以下	以下	以下	以下	以下	以下	以下	以下	超	Type		
Less than 12 million yen	Less than 15 million yen	Less than 20 million yen	Less than 30 million yen	Less than 50 million yen	Less than 0.1 billion yen	Less than 0.2 billion yen	Less than 0.5 billion yen	Less than 1 billion yen	Less than 2 billion yen	Less than 5 billion yen	Less than 10 billion yen	Over 10 billion yen	Pagian	国税局・ al Taxation Burea	都道府県
1, 529	1, 276	1, 142	1, 126	436	152	37	4	1	_	_	_	_	北海道	Hokkaido	札 幌
							7	-	_			_			Sapporo
194 239	146 196	154 211	127 172	140 121	79 72	18 13	2	_	_	_	_	_	青森岩手	Aomori Iwate	
391	338	340	295	219	113	29	8	1	_	_	_	_	宮城	Miyagi	
126	122	106	94	84	58	11	1	_	_	_	_	_	秋田	Akita	仙台
149	117	126	105	83	58	7	2	_	_	_	_	_	山形	Yamagata	Sendai
391	355	330	241	167	77	13	3	-	_	-	-	-	福島	Fukushima	
1, 490	1, 274	1, 267	1, 034	814	457	91	23	1	-	-	-	_	計	Total	
445	401	359	330	217	115	20	5	-	-	-	-	-	茨 城	Ibaraki	
272	238	216	197	123	76	9	3	-	1	-	-	-	栃木	Tochigi	
302	239	238	205	142	64	15	1	-	_	-	_	-	群馬	Gunma	関東信越
704 271	668	693	635	416 139	229	54	6	_	_	_	_	_	埼玉	Saitama	Kanto Shinetsu
300	278 265	222 244	204 191	139	60 56	11 7	3	_	_	_	_	_	新潟長野	Niigata Nagano	
2, 294	2, 089	1, 972	1, 762	1, 184	600	116	18	_	1	_	_	_	計	Total	
648	671	624	550	424	209	43	6	-	-	-	-	_	千 葉	Chiba	
2, 128	2, 532	2,915	2, 761	2,042	1, 178	316	106	17	5	3	1	_	東京	Tokyo	
1,000	1,033	1, 203	1,034	736	390	67	17	1	1	-	-	-	神奈川	Kanagawa	東京 Tokyo
125	125	140	127	77	30	4	2	-	-	-	-	-	山 梨	Yamanashi	10.00
3, 901	4, 361	4, 882	4, 472	3, 279	1, 807	430	131	18	6	3	1	-	計	Total	
167	136	143	154	110	42	10	_	-	_	-	-	-	富山	Toyama	
135	133	136	103	76	30	4	2	_	_	-	1	_	石川	Ishikawa	金 沢 Kanazawa
101 403	92 361	82 361	68 325	38 224	18 90	3 17	3	_	_	_	1	_	福井	Fukui Total	Kanazawa
278	244	259	264	173	107	17	4	_	_	_	-	_	岐 阜	Gifu	
633	573	494	463	318	173	45	6	_	_	_	_	_	静岡	Shizuoka	
1, 243	1,056	1,077	1, 143	917	568	135	21	_	_	-	_	_	愛知	Aichi	名古屋
280	268	272	255	193	106	20	1	-	1	-	-	-	三 重	Mie	Nagoya
2, 434	2, 141	2, 102	2, 125	1, 601	954	217	32	-	1	-	-	-	計	Total	
187	181	198	167	120	53	9	1	-	-	-	-	-	滋賀	Shiga	
344	354	419	304	246	102	13	4	-	-	-	-	-	京都	Kyoto	
1,034	1,098	1, 244	1, 198	961	386	93	14	3	1	-	-	_	大阪	Osaka	大阪
685	719	843	944	611	316	66	16	2	_	_	_	_	兵 庫	Hyogo	Osaka
144 152	160 161	174 162	162 153	117 133	50 58	9 2	1	_	_	_	_	_	奈 良 和歌山	Nara Wakayama	
2, 546	2, 673	3, 040	2, 928	2, 188	965	192	36	5	1	_	_	_	計	Total	
61	54	65	45	39	15	3	-	-	-	-	_	_	鳥取	Tottori	
78	66	79	69	62	18	4	_	-	_	-	-	-	島根	Shimane	
186	182	207	177	105	38	7	1	-	_	-	-	-	岡山	Okayama	広 島
354	324	384	373	291	119	23	5	2	_	-	-	-	広 島	Hiroshima	Hiroshima
164	182	163	152	96	28	8	1	-	_	-	-	-	山口	Yamaguchi	
843	808	898	816	593	218	45	7	2	-	-	-	-	計	Total	
72	73	67	60	19	12	4	-	1	-	_	_	-	徳島	Tokushima	
103 148	106	94	100 113	63 37	18	5	_	_	_	_	_	_	香川愛媛	Kagawa	高 松
1148	145 106	133 106	89	56	15 13	3 2	_	_	_	_	_	_	窓 媛 高 知	Ehime Kochi	Takamatsu
437	430	400	362	175	58	14	_	1	_	_	_	_	計	Total	
576	617	631	582	346	164	44	7	-	2	-	-	_	福岡	Fukuoka	
156	122	93	82	53	31	7	_	-	_	-	-	-	佐 賀	Saga	福岡
192	181	163	136	89	46	10	_	-	_	-	-	_	長崎	Nagasaki	Fukuoka
924	920	887	800	488	241	61	7	-	2	-	-	-	計	Total	
292	216	159	144	81	43	8	_	_	_	_	-	-	熊本	Kumamoto	
111	106	107	95	45	28	4	_	_	_	_	_	_	大分	Oita	熊本
159	125	129	96	67	32	11	-	_	_	_	_	_	宮崎	Miyazaki	Kumamoto
166 728	152 599	140 535	123 458	45 238	37 140	8 31	2 2	_	_	_	_	_	鹿児島計	Kagoshima Total	
															沖 縄
122	138	137	128	84	22	5	1	-	-	-	-	-	沖縄	Okinawa	Okinawa
17, 651	17, 070	17, 623	16, 336	11, 304	5, 704	1, 256	264	28	11	3	2	-	全	国 計 Gra	nd Total

(3) 都道府県別の人員(その6)(事業所得者:還付申告をした者)

Income earners by prefecture (Part 6) (Operating income earners: filing returns for refunds)

Inco	ome earners by pi	refecture	(Part 6)	(Operat	ing incon	ne earne	rs: filing	returns	for refun	ids)				
	区 分	i	70万円	100万円	150万円	200万円	250万円	300万円	400万円	500万円	600万円	700万円	800万円	1,000万円
	Type	合 計	以下	以下	以下	以下	以下	以下	以下	以下	以下	以下	以下	以下
		Total												
国税局・都道府	県	lotai	Less than 0.7	Less than 1	Less than 1.5	Less than 2	Less than 2.5	Less than 3	Less than 4	Less than 5	Less than 6	Less than 7	Less than 8	Less than 10
Regional Taxation B		i	million yen	million yen	million yen	million yen	million yen	million yen	million yen	million yen	million yen	million yen	million yen	million yen
札幌	11 14-11													
Sapporo	北海道 Hokkaido	33, 115	11, 705	4, 151	4, 487	2, 939	2, 223	1, 670	2, 163	1, 242	715	486	331	411
	青 森 Aomori	9, 491	3, 832	1, 292	1, 413	850	561	374	483	228	128	63	63	81
	岩 手 Iwate	10, 464	4, 815	1, 207	1, 348	872	588	397	462	255	123	96	67	87
	宮 城 Miyagi	14, 786	5, 640	1,513	1,850	1, 392	956	718	927	557	343	257	150	201
仙台	秋 田 Akita	8, 389	3, 617	1, 122	1, 169	741	485	301	383	194	106	56	33	75
Sendai	山 形 Yamagata	9, 550	3, 179	1, 271	1,640	1,036	786	472	530	249	122	59	57	57
	福島 Fukushima	11, 191	3, 893	1, 328	1,614	1, 159	805	567	719	392	219	143	81	110
				7, 733				2, 829				674		
	計 Total	63, 871	24, 976		9, 034	6, 050	4, 181	-	3, 504	1, 875	1, 041		451	611
	茨 城 Ibaraki	15, 009	5, 603	1,617	1,860	1, 371	1, 119	655	915	586	375	232	146	191
	栃木 Tochigi	12, 072	4, 098	1, 379	1,658	1, 148	936	571	810	473	282	186	122	162
関東信越	群 馬 Gunma	11,834	4, 353	1, 366	1, 469	1, 029	854	563	728	466	257	203	125	179
Kanto	埼 玉 Saitama	41,027	11, 933	4,021	5, 243	3, 940	3, 374	2, 409	3, 532	2, 212	1, 291	835	576	687
Shinetsu	新 潟 Niigata	14, 553	4,851	1,707	2, 161	1, 535	1,059	724	944	525	289	171	142	189
	長 野 Nagano	13, 946	5, 142	1,561	1, 906	1, 333	986	633	830	506	294	156	135	183
	計 Total	108, 441	35, 980	11, 651	14, 297	10, 356	8, 328	5, 555	7, 759	4, 768	2, 788	1, 783	1, 246	1, 591
	千 葉 Chiba	34, 832	10, 705	3, 517	4, 234	3, 137	2, 793	1,972	2, 903	1,848	1,085	712	524	572
	東京 Tokyo	142, 286	43, 535	11, 787	15, 220	12, 239	10, 269	8, 040	12, 085	7, 923	5, 270	3, 671	2,666	3, 381
東京	神奈川 Kanagawa	54, 190	16, 353	5, 012	6, 431	4, 807	4, 171	2, 987	4, 654	2, 965	1, 952	1, 283	836	1, 122
Tokyo	世紀 梨 Yamanashi	5, 797		687	824	532	4, 171	319	365	2, 905 192	1, 952	1, 203		61
		237, 105	1, 989 72, 582	21, 003	26, 709	20, 715	17, 665	13, 318	20, 007	192	8, 420	5, 753	66 4, 092	5, 136
_	富 山 Toyama	6, 343	1,837	733	927	668	466	387	473	281	163	94	66	87
金沢	石 川 Ishikawa	7, 437	2, 434	854	983	712	543	390	539	276	198	131	98	114
Kanazawa	福 井 Fukui	5, 259	1,713	586	780	488	404	304	367	199	155	79	28	62
	計 Total	19, 039	5, 984	2, 173	2, 690	1, 868	1, 413	1, 081	1, 379	756	516	304	192	263
	岐 阜 Gifu	12, 360	4,063	1, 375	1, 554	1, 232	973	624	812	525	347	218	129	187
7 4 8	静 岡 Shizuoka	23, 173	7, 208	2,633	3, 137	2, 199	1,760	1,350	1,700	1,008	634	351	266	358
名古屋 Nagoya	愛 知 Aichi	38, 867	11,610	3,808	4, 910	3, 497	2, 857	2, 114	3, 055	1, 953	1, 257	879	670	825
ivagoya	三 重 Mie	9, 606	3, 183	1,078	1, 251	876	654	467	697	413	258	188	110	145
	計 Total	84, 006	26, 064	8, 894	10, 852	7, 804	6, 244	4, 555	6, 264	3, 899	2, 496	1, 636	1, 175	1, 515
	滋 賀 Shiga	7, 276	2, 329	769	925	693	488	413	541	347	214	126	87	127
	京 都 Kyoto	15, 978	5, 397	1,658	2,078	1, 421	1, 093	785	1, 084	726	465	312	200	305
	大 阪 Osaka	52, 277	16, 461	5, 208	6, 380	4, 740	3, 460	2, 839	3, 951	2, 505	1,685	1, 106	824	1, 129
大 阪											-			
Osaka	兵庫 Hyogo	30, 399	10, 105	3, 210	3, 736	2, 590	1,916	1, 579	2, 193	1, 437	905	644	499	605
	奈良 Nara	7, 323	2, 437	763	884	650	493	360	560	349	229	134	106	163
	和歌山 Wakayama	6, 547	2, 427	793	915	605	393	307	364	209	126	102	65	99
	計 Total	119, 800	39, 156	12, 401	14, 918	10, 699	7, 843	6, 283	8, 693	5, 573	3, 624	2, 424	1, 781	2, 428
	鳥 取 Tottori	3, 963	1,539	506	560	360	247	159	221	129	63	34	32	34
	島 根 Shimane	4, 928	2, 036	591	696	430	293	206	267	150	80	37	30	38
広 島	岡 山 Okayama	10, 587	3, 579	1, 123	1, 364	1,011	741	590	765	452	269	161	137	156
Hiroshima	広島 Hiroshima	16, 081	5, 563	1,716	2, 028	1, 386	1,062	851	1, 221	669	420	249	201	299
	∐ ☐ Yamaguchi	8, 114	2, 968	947	1, 116	717	497	364	556	297	175	123	86	96
	計 Total	43, 673	15, 685	4, 883	5, 764	3, 904	2, 840	2, 170	3, 030	1, 697	1, 007	604	486	623
	徳 島 Tokushima	4, 222	1, 378	517	593	393	323	203	251	174	112	80	44	65
	香 川 Kagawa	5, 699	1,762	620	816	589	389	302	428	240	162	107	59	92
高 松	爱媛 Ehime	8, 564	3, 023	1,079	1, 319	752	580	407	512	283	177	122	76	85
Takamatsu														
	高 知 Kochi	5, 125	1,981	637	769	418	311	260	276	153	87	46	38	54
	計 Total	23, 610	8, 144	2, 853	3, 497	2, 152	1, 603	1, 172	1, 467	850	538	355	217	296
	福 岡 Fukuoka	33, 318	11, 383	3, 854	4, 349	2,880	2, 163	1,672	2, 300	1, 396	886	572	433	557
福岡	佐 賀 Saga	6, 897	2, 546	884	1,046	623	431	307	433	226	122	56	40	63
Fukuoka	長崎 Magasaki	9, 344	3, 634	1,210	1, 354	780	566	370	496	305	162	102	94	110
	計 Total	49, 559	17, 563	5, 948	6, 749	4, 283	3, 160	2, 349	3, 229	1, 927	1, 170	730	567	730
	熊 本 Kumamoto	13, 368	5, 095	1, 591	1, 928	1, 242	819	619	772	460	237	159	117	132
	大 分 Oita	6, 904	2, 625	780	941	636	387	294	435	265	137	104	59	105
熊本	宮 崎 Miyazaki	7, 686	2, 982	971	1,076	733	467	318	444	225	126	84	56	74
Kumamoto	鹿児島 Kagoshima	9, 173	3, 170	1, 146	1, 389	843	573	428	582	316	216	153	86	109
	計 Total	37, 131	13, 872	4, 488	5, 334	3, 454	2, 246	1, 659	2, 233	1, 266	716	500	318	420
沖 縄														
	沖 縄 Okinawa	6, 291	2, 597	743	764	470	348	257	339	196	147	104	60	119
Okinawa														
	Grand Total	825, 641	274, 308	86, 921	105, 095	74, 694	58, 094	42, 898	60, 067	36, 977	23, 178	15, 353	10, 916	14, 143

(注)この表は、「(1)所得階級別人員」を都道府県別に示したものである。 Note: This table shows "(1) Number of income earners by income range" by prefecture.

(単位:人) (In persons)

(3) 都道府県別の人員(その7)(不動産所得者:合計)

Income earners by prefecture (Part 7) (Real estate income earners: all return types)

11100	office earriers by p	Telecture												
	区 分		70万円	100万円	150万円	200万円	250万円	300万円	400万円	500万円	600万円	700万円	800万円	1,000万円
	Туре	合 計	以下	以下	以下	以下	以下	以下	以下	以下	以下	以下	以下	以下
		Total												l
国税局・都道府		10(2)	Less than 0.7 million yen	Less than 1 million yen	Less than 1.5 million yen	Less than 2 million yen	Less than 2.5 million yen	Less than 3 million yen	Less than 4 million yen	Less than 5 million yen	Less than 6 million yen	Less than 7 million yen	Less than 8 million yen	Less than 10 million yen
Regional Taxation B	ureau / Prefecture		minion yen	minion yen	minion yen	minion yen	minion yen	minion yen	minion yen	Illillion yell	minion yen	minion yen	minion yen	I IIIIIIIIIII yeii
札幌	北海道 Hokkaido	49, 111	14, 980	5, 118	6, 507	4, 481	3, 337	2, 517	3, 791	2, 411	1, 609	1, 024	716	925
Sapporo		43, 111	14, 300	0, 110	0,007	4, 401	0,007	2,017	0, 731	2, 411	1, 003	1,024	/10	520
	青森 Aomori	10, 844	3, 286	1,096	1, 397	1, 068	743	582	844	575	363	226	161	190
	岩 手 Iwate	11, 936	3, 086	1,088	1, 477	1, 161	865	667	1, 127	739	452	336	219	282
	宮 城 Miyagi	24, 038	5, 526	1,688	2, 481	1, 981	1,649	1, 464	2, 369	1,739	1, 126	843	613	810
仙台	秋 田 Akita	7, 171	2, 304	598	820	660	529	390	578	414	250	152	102	148
Sendai	山 形 Yamagata	10, 165	2,607	906	1, 146	872	724	623	989	684	458	334	190	280
	福島 Fukushima	17, 897	3, 951	1,500	2, 058	1, 708	1, 424	1, 126	1, 767	1, 223	825	578	407	512
	計 Total	82, 051	20, 760	6, 876	9, 379	7, 450	5, 934	4, 852	7, 674	5, 374	3, 474	2, 469	1, 692	2, 222
	茨 城 Ibaraki	27, 202	6,071	2, 164	3, 159	2,584	2,004	1,682	2,664	1,843	1, 226	880	637	810
	栃 木 Tochigi	19, 515	4, 463	1,598	2, 301	1,865	1, 442	1, 151	1,858	1, 246	912	629	446	559
関東信越	群 馬 Gunma	21, 703	4,830	1,847	2, 685	2, 137	1, 752	1, 345	2,077	1, 582	1,002	677	451	576
Kanto	埼 玉 Saitama	88, 221	16, 224	6, 210	9, 045	7, 352	6, 295	5, 257	8, 742	6, 525	4, 528	3, 413	2,604	3,660
Shinetsu	新 潟 Niigata	21, 129	5, 576	1,831	2, 399	1,833	1, 456	1, 235	2,013	1, 321	847	616	466	569
	長野 Nagano	22, 552		1, 941	2, 763	2, 234		1, 507			963	610	466	474
			5, 197				1, 914		2, 362	1,536				
	計 Total	200, 322	42, 361	15, 591	22, 352	18, 005	14, 863	12, 177	19, 716	14, 053	9, 478	6, 825	5, 070	6, 648
	千 葉 Chiba	67, 999	15, 080	5, 295	7, 398	5, 892	4, 651	3, 885	6, 298	4, 628	3, 124	2, 271	1,747	2, 308
市 六	東 京 Tokyo	295, 324	53, 078	20, 908	30, 238	24, 974	20, 601	17, 948	28, 760	21, 760	15, 762	11, 454	8, 725	11, 585
東京 Tokyo	神奈川 Kanagawa	135, 727	25, 693	9, 893	13, 734	11, 203	9, 113	7, 774	13, 156	9, 826	6, 933	5, 127	3,874	5, 447
Tokyo	山 梨 Yamanashi	10, 106	2, 536	915	1, 215	979	707	624	955	650	403	324	210	253
	計 Total	509, 156	96, 387	37, 011	52, 585	43, 048	35, 072	30, 231	49, 169	36, 864	26, 222	19, 176	14, 556	19, 593
	富 山 Toyama	7, 087	1, 528	507	784	635	545	447	772	536	366	261	174	217
金沢	石川 Ishikawa	10, 683	2, 193	814	1, 101	979	814	628	1, 088	806	591	399	298	412
金 沢 Kanazawa	福 井 Fukui	7, 398		584	769	666	549	460	794	578	379	266	192	228
			1,621											
	計 Total	25, 168	5, 342	1, 905	2, 654	2, 280	1, 908	1, 535	2, 654	1, 920	1, 336	926	664	857
	岐 阜 Gifu	23, 033	4, 871	1,864	2, 566	2, 058	1, 752	1, 488	2, 474	1, 796	1, 131	784	647	698
名古屋	静 岡 Shizuoka	50, 844	10,626	4,064	5, 575	4, 442	3, 858	3, 132	5, 197	3, 672	2,624	1,835	1,276	1,656
和百座 Nagoya	愛 知 Aichi	102, 693	17, 571	7, 100	10,000	8, 290	7, 211	6, 386	10,866	8, 580	6, 139	4, 563	3, 385	4, 512
ragoya	三 重 Mie	15, 375	3, 306	1,250	1,659	1, 460	1, 201	1,017	1,528	1, 150	782	507	396	454
	計 Total	191, 945	36, 374	14, 278	19, 800	16, 250	14, 022	12, 023	20, 065	15, 198	10, 676	7, 689	5, 704	7, 320
	滋 賀 Shiga	10, 320	1, 978	686	1,038	829	737	643	1, 149	851	599	433	325	397
	京 都 Kyoto	31, 075	6, 268	2, 329	3, 089	2, 554	2, 114	1,748	3, 022	2, 457	1,674	1, 234	923	1, 282
	大阪 Osaka													
大 阪		103, 062	20, 146	7, 156	10, 079	8, 086	6, 694	5, 747	9, 833	7, 648	5, 579	4, 387	3, 236	4, 557
Osaka	兵庫 Hyogo	53, 909	11, 920	4, 290	5, 699	4, 368	3, 598	3, 102	5, 129	3, 852	2, 597	1, 996	1, 424	1, 914
	奈 良 Nara	13, 923	3, 157	1,006	1, 408	1,075	937	791	1, 408	1, 109	723	520	383	477
	和歌山 Wakayama	9, 966	2, 564	862	1, 152	896	703	602	936	693	414	286	187	253
	計 Total	222, 255	46, 033	16, 329	22, 465	17, 808	14, 783	12, 633	21, 477	16, 610	11, 586	8, 856	6, 478	8, 880
	鳥 取 Tottori	4, 581	1, 145	417	548	440	330	267	462	310	213	120	81	118
	島 根 Shimane	5, 640	1, 271	474	661	535	451	354	573	405	250	200	121	145
広島	岡 山 Okayama	19, 043	3, 871	1, 491	2, 199	1, 799	1, 529	1, 267	2, 020	1, 462	972	662	459	579
四 局 Hiroshima														
551.11114		37, 504	8, 136	3, 105	4, 237	3, 237	2, 706	2, 229	3, 568	2, 656	1, 941	1, 312	950	1, 217
	Щ ∏ Yamaguchi	13, 717	3, 552	1, 264	1,686	1, 253	979	786	1, 247	958	585	391	274	319
	計 Total	80, 485	17, 975	6, 751	9, 331	7, 264	5, 995	4, 903	7, 870	5, 791	3, 961	2, 685	1, 885	2, 378
	徳島 Tokushima	6, 350	1, 253	462	686	588	521	445	717	481	315	232	177	177
급 사	香 川 Kagawa	9, 759	1,800	771	1, 152	951	821	676	1,045	756	506	374	217	289
高 松 Takamatsu	愛 媛 Ehime	13, 784	2,816	1, 167	1,687	1, 434	1, 113	897	1, 413	1,035	630	439	270	352
rakamatsu	高 知 Kochi	7, 629	1,655	616	939	739	563	439	783	507	378	243	178	235
	計 Total	37, 522	7, 524	3, 016	4, 464	3, 712	3, 018	2, 457	3, 958	2, 779	1, 829	1, 288	842	1, 053
	福 岡 Fukuoka	50, 200	10, 966	4, 170	5, 609	4, 512	3, 465	2, 851	4, 561	3, 328	2, 324	1,744	1, 245	1,656
4m m														
福 岡	佐 賀 Saga	6, 850	1,638	605	800	623	512	431	658	477	305	204	144	191
Fukuoka	長 崎 Nagasaki	13, 844	3, 575	1, 440	1, 916	1, 313	1, 069	838	1, 171	781	479	341	220	271
	計 Total	70, 894	16, 179	6, 215	8, 325	6, 448	5, 046	4, 120	6, 390	4, 586	3, 108	2, 289	1, 609	2, 118
	熊 本 Kumamoto	16, 766	3, 766	1, 423	2,070	1,614	1, 366	1,072	1,668	1, 111	700	508	347	436
A4- 1	大 分 Oita	10, 470	2, 390	907	1, 304	1,019	834	682	1,079	712	437	294	221	237
熊 本	宮 崎 Miyazaki	8, 901	2,066	868	1, 167	885	692	533	830	539	369	254	190	189
Kumamoto	鹿児島 Kagoshima	13, 249	3, 322	1, 337	1,856	1, 357	980	750	1, 205	804	470	329	219	258
	計 Total	49, 386	11, 544	4, 535	6, 397	4, 875	3, 872	3, 037	4, 782	3, 166	1, 976	1, 385	977	1, 120
沖 縄														
	沖 縄 Okinawa	30, 856	4, 432	2, 313	3, 770	3, 102	2, 716	2, 183	3, 471	2, 374	1, 611	1, 115	799	1, 087
Okinawa i														
Okinawa 全国	H Grand Total	1, 549, 151	319, 891	119, 938	168, 029	134, 723	110, 566	92, 668	151, 017	111, 126	76, 866	55, 727	40, 992	54, 201

⁽注)この表は、「(1)所得階級別人員」を都道府県別に示したものである。 Note: This table shows "(1) Number of income earners by income range" by prefecture.

(単位:人)

															(In persons)
1,200万円	1,500万円	2,000万円	3,000万円	5,000万円	1億円	2億円	5億円	10億円	20億円	50億円	100億円	100億円	区分		(III per soris)
以下	以下	以下	以下	以下	以下	以下	以下	以下	以下	以下	以下	超	Туре		
Less than 12	Less than 15	Less than 20	Less than 30	Less than 50	Less than 0.1	Less than 0.2	Less than 0.5	Less than 1	Less than 2	Less than 5	Less than 10	Over 10			
million yen	million yen	million yen	million yen	million yen	billion yen	billion yen	billion yen	billion yen	billion yen	billion yen	billion yen	billion yen	Region	国税局・ al Taxation Burea	
504	405	341	272	124	40	8	1	-	_	-	-	-	北海道	Hokkaido	札 幌 Sapporo
113	86	64	37	7	5	1	_	_	_	_	_	_	青森	Aomori	Заррого
166	126	75	47	20	3	-	-	-	-	-	-	-	岩 手	Iwate	
509	429	382	266	120	33	9	1	-	-	-	-	-	宮城	Miyagi	仙台
77	66	43	30	9	1	-	-	-	-	-	-	-	秋 田	Akita	Sendai
140 265	102	66	26	16	1 7	1	-		-	_	_	_	山形温島	Yamagata	
1, 270	224 1, 033	185 815	93 499	42 214	50	1 12	1 2	_	_	_	_	_	福島計	Fukushima Total	
468	394	287	189	99	34	6	1	_	_	-	-	-	茨 城	Ibaraki	
338	299	218	128	46	13	3	-	-	-	-	-	-	栃木	Tochigi	
298	211	150	58	18	4	2	1	-	-	-	-	-	群馬	Gunma	関東信越
2, 296	2,090	1,824	1, 286	605	213	48	3	1	-	-	_	-	埼玉	Saitama	Kanto Shinetsu
309	271	201	124	40	21	1	-	_	_	_	_	-	新潟	Niigata	Similetsu
248 3, 957	170 3, 435	111 2, 791	38 1, 823	13 821	4 289	1 61	- 5	- 1	-	_	_	_	長 野計	Nagano Total	
1, 415	1, 317	1, 164	1, 823	451	180	22	5	-		_	_	_	千 葉	Chiba	
7, 373	6, 858	6, 134	4, 894	2,779	1, 173	263	52	5	-	-	_	_	東京	Tokyo	
3, 505	3, 339	2, 901	2, 304	1, 260	543	90	12	_	_	_	_	-	神奈川	Kanagawa	東 京 Tokyo
147	91	57	22	16	2	-	-	-	-	-	-	-	山 梨	Yamanashi	TORYO
12, 440	11, 605	10, 256	8, 088	4, 506	1, 898	375	69	5	-	-	-	-	計	Total	
98	89	76	38	11	2	-	1	-	-	-	-	-	富山	Toyama	
205	154	115	60	22	2	2	-	-	_	-	_	-	石川	Ishikawa	金 沢 Kanazawa
125 428	80 323	67 258	28 1 26	9 42	3 7	2	- 1		_	_	_	_	福 井	Fukui Total	Kanazawa
338	263	184	84	27	6	1	1	_		_	_	_	岐阜	Gifu	
959	827	625	337	115	23	1	_	_	_	_	_	_	静岡	Shizuoka	
2, 658	2, 228	1,714	990	378	104	14	4	-	-	-	-	-	愛知	Aichi	名古屋 Nagoya
254	173	124	68	33	9	4	-	-	-	-	-	-	三 重	Mie	ivagoya
4, 209	3, 491	2, 647	1, 479	553	142	20	5	-	-	-	-	-	計	Total	
228	177	136	77	29	7	1	-	-	-	-	-	-	滋賀	Shiga	
722	650	498	315	148	34	9	5	_	_	_	_	-	京都	Kyoto	
2, 851 1, 199	2, 469 1, 044	2, 077 836	1, 537 600	715 247	225 79	35 10	5 4	- 1	_	_	_	_	大阪兵庫	Osaka Hyogo	大 阪
300	241	206	121	47	14	_	_	_	_	_	_	_	奈良	Nara	Osaka
149	108	84	44	23	6	4	-	_	_	-	_	_	和歌山	Wakayama	
5, 449	4, 689	3, 837	2, 694	1, 209	365	59	14	1	-	-	-	-	計	Total	
52	45	19	12	2	-	-	-	-	-	-	-	-	鳥取	Tottori	
71	66	36	19	8	-	-	-	-	-	-	-	-	島根	Shimane	
302	194	141	70	21	2	3	-	_	_	-	_	-	岡山	Okayama	広島 Hiroshima
745 166	584 108	468	261 50	112 16	32 1	7	1	_	_	_	_	_	広 島 山 口	Hiroshima Yamaguchi	Till Ostillia
1, 336	997	81 745	412	159	35	1 11	1	_	_	_	_	_	計	Total	
123	69	51	44	6	3	-	-	-	-	-	_	-	徳島	Tokushima	
153	97	104	37	7	1	2	-	-	-	-	-	-	香川	Kagawa	
202	157	94	52	18	8	-	-	-	-		-	-	愛 媛	Ehime	高 松 Takamatsu
136	94	66	42	16	-	-	-	-	-	-	-	-	高 知	Kochi	
614	417	315	175	47	12	2	-	-	-	-	-	-	計	Total	
1, 056	980	803	564	269	81	13	2	1	-	-	_	-	福岡	Fukuoka	ler res
88 152	80 113	62 98	23 43	5 20	3 4	1	_	_	_	_	_	_	佐 賀 長 崎	Saga Nagasaki	福 岡 Fukuoka
1, 296	1, 173	963	630	294	88	14	2	1	_	_	_	_	計	Total	
216	221	141	65	34	8	-	-	_	_	-	_	_	熊本	Kumamoto	
144	90	73	34	9	4	_	-	-	-	-	_	-	大 分	Oita	4k _L
111	95	54	36	20	3	-	-	-	-	-	-	-	宮崎	Miyazaki	熊 本 Kumamoto
146	95	72	33	11	5	-	-	-	-	-	-	-	鹿児島	Kagoshima	
617	501	340	168	74	20	-	-	-	-	-	-	-	計	Total	沖縄
641	506	372	238	85	37	4	-	-	-	-	-	-	沖 縄	Okinawa	們 神 Okinawa
32, 761	28, 575	23, 680	16, 604	8, 128	2, 983	568	100	8	-	-	-	-	全	国 計 Gra	nd Total

(3) 都道府県別の人員(その8)(不動産所得者:申告納税額のある者)

Income earners by prefecture (Part 8) (Real estate income earners: taxpayers who have income tax self-assessment)

Inco	ome earners by p	refecture	(Part 8)	(Real es	tate inco	me earn	ers: taxp	payers wr	no nave i	ncome ta	ix seit-as	sessmen	τ)	
	区 分		70万円	100万円	150万円	200万円	250万円	300万円	400万円	500万円	600万円	700万円	800万円	1,000万円
	Туре	合 計	以下	以下	以下	以下	以下	以下	以下	以下	以下	以下	以下	以下
			201	201		~ 1	201	201	201		201	21	201	201
国税局・都道府	県	Total	Less than 0.7	Less than 1	Less than 1.5	Less than 2	Less than 2.5	Less than 3	Less than 4	Less than 5	Less than 6	Less than 7	Less than 8	Less than 10
Regional Taxation B			million yen	million yen	million yen	million yen	million yen	million yen	million yen	million yen	million yen	million yen	million yen	million yen
札幌	11.75-75	07.745	1 110	1 004	4 105	0 501	0.070	0.000	0 505	0.000	1 570	1 000	700	011
Sapporo	北海道 Hokkaido	27, 745	1, 118	1, 994	4, 135	3, 581	2, 873	2, 309	3, 525	2, 320	1, 576	1, 008	708	911
	青 森 Aomori	6, 321	258	497	943	860	645	533	794	554	354	222	161	188
	岩 手 Iwate	7, 466	280	534	1,007	915	734	589	1,041	700	436	320	214	273
	宮 城 Miyagi	15, 921	505	844	1,664	1, 553	1, 353	1, 289	2, 112	1,627	1,072	813	590	788
仙 台	秋 田 Akita	4, 166	157	279	557	534	463	366	541	401	245	147	102	148
Sendai														
		6, 304	193	394	722	664	613	547	906	663	450	332	189	280
	福島 Fukushima	12, 029	435	714	1, 424	1, 377	1, 208	987	1,628	1, 175	800	570	399	509
	計 Total	52, 207	1, 828	3, 262	6, 317	5, 903	5, 016	4, 311	7, 022	5, 120	3, 357	2, 404	1, 655	2, 186
	茨 城 Ibaraki	18, 617	652	1, 112	2, 258	2,085	1,750	1,521	2, 502	1,775	1, 194	869	628	802
	栃 木 Tochigi	13, 058	365	794	1, 586	1,512	1, 252	1,052	1,742	1, 207	889	617	444	556
関東信越	群 馬 Gunma	14, 542	442	864	1,822	1, 753	1,523	1, 243	1,960	1,538	977	667	445	570
医苯丙醛 Kanto	埼 玉 Saitama	64, 346	1,843	3, 073	6, 245	5, 991	5, 551	4, 789	8, 211	6, 287	4, 436	3, 374	2,576	3,634
Shinetsu		13, 195	436	832	1, 577		1, 240	1, 108	1, 863		822	604		564
					· ·	1, 463				1, 262			461	
	長 野 Nagano	14, 799	504	884	1,886	1, 810	1,654	1, 351	2, 179	1, 469	945	600	465	470
	計 Total	138, 557	4, 242	7, 559	15, 374	14, 614	12, 970	11, 064	18, 457	13, 538	9, 263	6, 731	5, 019	6, 596
	千 葉 Chiba	47, 055	1, 599	2,614	5, 217	4, 886	4, 084	3, 527	5, 959	4, 462	3, 056	2, 240	1,729	2, 287
市 士	東 京 Tokyo	214, 428	5, 549	10, 127	20, 925	20, 337	17, 927	16, 163	26, 681	20, 780	15, 327	11, 219	8, 582	11, 455
東 京 Tokyo	神奈川 Kanagawa	98, 185	2, 729	5, 052	9, 636	9, 140	7, 949	7, 123	12, 214	9, 411	6, 753	5, 049	3,830	5, 402
TUKYU	山 梨 Yamanashi	6, 437	212	398	786	806	629	572	899	624	402	316	208	251
	計 Total	366, 105	10, 089	18, 191	36, 564	35, 169	30, 589	27, 385	45, 753	35, 277	25, 538	18, 824	14, 349	19, 395
	富 山 Toyama	4, 686	84	213	520	502	459	387	703	512	356	253	171	214
Λ														
金 沢 Kanazawa		7, 294	171	338	727	775	687	572	1,011	772	582	397	294	410
Kariazawa	福 井 Fukui	4, 939	115	258	501	533	468	399	748	554	369	266	189	228
	計 Total	16, 919	370	809	1, 748	1, 810	1, 614	1, 358	2, 462	1, 838	1, 307	916	654	852
	岐 阜 Gifu	15, 516	389	807	1, 695	1, 649	1, 496	1, 328	2, 318	1,722	1, 112	770	637	693
6 L.	静 岡 Shizuoka	34, 463	943	1,772	3, 720	3, 518	3, 290	2,818	4, 804	3, 482	2, 552	1,801	1, 261	1,636
名古屋	愛 知 Aichi	75, 816	1,847	3, 416	6, 949	6,813	6, 267	5, 791	10, 144	8, 244	5, 996	4, 481	3, 342	4, 477
Nagoya	三 重 Mie	10, 270	272	573	1,046	1, 178	1,022	912	1, 408	1, 100	761	496	389	451
	計 Total	136, 065	3, 451	6, 568	13, 410	13, 158	12, 075	10, 849	18, 674	14, 548	10, 421	7, 548	5, 629	7, 257
	滋 賀 Shiga		190	295	671	643	627	569	1, 078	815	587	427	321	392
		7, 268												
	京 都 Kyoto	21, 346	524	984	1, 968	1, 995	1,809	1, 552	2,800	2, 325	1, 628	1, 217	914	1, 268
大 阪	大 阪 Osaka	72, 075	1,676	2, 951	6, 452	6, 331	5, 767	5, 129	9, 107	7, 355	5, 433	4, 299	3, 192	4, 515
Osaka	兵 庫 Hyogo	35, 775	1,007	1,823	3, 574	3, 440	3, 037	2, 759	4, 714	3, 655	2, 527	1, 954	1, 403	1,896
	奈 良 Nara	9, 191	250	432	858	827	795	694	1, 291	1,059	703	515	378	472
	和歌山 Wakayama	6,030	144	309	704	686	588	535	867	654	406	283	186	252
	計 Total	151, 685	3, 791	6, 794	14, 227	13, 922	12, 623	11, 238	19, 857	15, 863	11, 284	8, 695	6, 394	8, 795
	鳥 取 Tottori	2, 881	103	184	357	330	285	244	422	301	211	117	81	117
	島 根 Shimane	3, 774	116	212	452	434	400	320	537	390	249	198	121	145
r		13, 015	347	690	1, 466	1, 414	1, 338	1, 130	1, 867	1, 402	949	654	454	576
広 島 Hiroshima	1-3 3				· ·									
· ··· osriiiid	広島 Hiroshima	25, 880	796	1, 473	3,000	2, 693	2, 391	2, 050	3, 356	2, 561	1,902	1, 298	945	1, 210
	山 口 Yamaguchi	8, 787	326	613	1, 142	1, 044	863	729	1, 170	932	573	389	268	316
	計 Total	54, 337	1, 688	3, 172	6, 417	5, 915	5, 277	4, 473	7, 352	5, 586	3, 884	2, 656	1, 869	2, 364
	徳 島 Tokushima	4, 318	94	184	414	480	438	389	667	470	307	230	176	175
L	香 川 Kagawa	6, 836	148	350	756	763	732	609	977	734	497	369	216	287
高 松 Takamatsu	愛 媛 Ehime	9, 197	200	485	1, 089	1, 152	937	812	1, 336	991	615	432	267	351
. aramatsu	高 知 Kochi	5, 142	157	289	634	595	488	384	730	489	375	241	176	232
	計 Total	25, 493	599	1, 308	2, 893	2, 990	2, 595	2, 194	3, 710	2, 684	1, 794	1, 272	835	1, 045
	福 岡 Fukuoka	33, 567	951	1, 828	3, 681	3, 564	3,009	2, 549	4, 222	3, 164	2, 276	1,716	1, 230	1, 638
垣 四	佐賀 Saga	4, 410	154	269	523	487	438	384	613	453	299	201	141	188
福 岡 Fukuoka														
i unuuna	長崎 Nagasaki	8, 641	306	661	1, 319	1,067	941	779	1, 108	744	471	335	216	270
	計 Total	46, 618	1, 411	2, 758	5, 523	5, 118	4, 388	3, 712	5, 943	4, 361	3, 046	2, 252	1, 587	2, 096
	熊 本 Kumamoto	10, 952	298	635	1, 353	1, 263	1, 163	971	1, 554	1,072	686	502	343	432
能 士	大 分 Oita	6, 883	189	437	876	812	735	615	1,007	683	432	291	219	235
熊 本 Kumamoto	宮 崎 Miyazaki	5, 802	177	383	789	745	610	487	788	518	363	246	189	188
	鹿児島 Kagoshima	8, 330	312	594	1, 243	1, 101	866	696	1, 141	775	458	320	213	255
	計 Total	31, 967	976	2, 049	4, 261	3, 921	3, 374	2, 769	4, 490	3, 048	1, 939	1, 359	964	1, 110
沖 縄													702	
Okinawa		23, 704	762	1, 315	2, 722	2, 544	2, 349	1, 986	3, 293	2, 297	1, 583	1, 098	793	1, 084
全 国	H Grand Total	1, 071, 402	30, 325	55, 779	113, 591	108, 645	95, 743	83, 648	140, 538	106, 480	74, 992	54, 763	40, 456	53, 691

⁽注)この表は、「(1)所得階級別人員」を都道府県別に示したものである。 Note: This table shows "(1) Number of income earners by income range" by prefecture.

(単位:人)

(In persons) 区分 1,200万円 1,500万円 2,000万円 3,000万円 5,000万円 1億円 2億円 5億円 10億円 20億円 50億円 100億円 100億円 以下 超 Less than 12 million yen 国税局・都道府県 Regional Taxation Bure 村. 幌 404 501 123 8 1 北海道 Hokkaido Sapporo Aomori 86 64 37 5 青 森 112 161 122 74 47 16 3 岩 丰 Iwate 宮 498 419 375 262 116 31 9 1 城 Mivagi 仙 台 77 秋 66 43 30 9 1 \blacksquare Akita Sendai Щ 形 140 101 66 26 16 Yamagata 1 1 261 222 180 91 40 福 島 1.249 1.016 802 493 204 48 12 2 計 Total 189 -463 392 286 99 33 6 1 荥 城 Ibaraki 栃 木 337 297 218 128 46 13 3 Tochiqi 296 211 149 57 18 2 1 群 馬 Gunma 関東信越 2, 287 2,084 1,819 1, 280 602 213 47 3 1 埼 玉 Saitama Kanto Shinetsu 307 269 201 124 40 21 1 新 潟 Niigata 長 野 246 169 111 38 13 1 Nagano 3, 936 3, 422 2, 784 1, 816 818 288 60 1 計 Total 1, 316 22 5 葉 1,407 1, 153 863 449 180 7, 315 6,807 6, 105 4,870 2,770 1, 170 263 51 5 東 京 Tokyo 東京 3, 484 3, 326 2,887 2, 297 1,258 543 90 12 神奈川 Kanagawa Tokyo 146 91 57 22 16 TIT 梨 Yamanashi 375 5 8.052 4, 493 1.895 68 計 12.352 11.540 10.202 Total 87 75 38 11 2 98 1 富 Щ Toyama 2 Ш Ishikawa 203 154 115 60 22 石 金 沢 Kanazawa 125 80 66 28 9 3 _ 福 井 Fukui 426 321 256 126 42 7 2 計 Total 27 336 262 183 84 6 1 1 -崪 阜 Gifu 静 畄 821 625 334 114 23 Shizuoka 948 1 名古屋 愛 知 2,633 2, 220 1,708 378 104 14 Nagova 254 173 122 67 33 9 重 Mie 20 5 4, 171 3.476 2.638 1.473 552 142 計 Total _ -_ Shiga 227 177 135 77 29 7 1 滋 智 9 713 645 496 313 148 33 5 京 都 Kyoto 2,827 2,460 2,069 1,535 713 224 35 5 大 阪 大 阪 1, 181 1,037 831 596 247 79 10 1 兵 庫 Hyogo Osaka 296 235 205 120 47 14 _ 奈 良 Nara -149 108 84 43 22 6 4 和歌山 Wakayama 3,820 1 5.393 4.662 2.684 1.206 363 59 14 計 Total 52 44 19 12 2 取 Tottori 鳥 71 19 8 島 根 _ 299 193 141 69 21 2 3 畄 Щ Okayama 広 島 Hiroshima 広 744 582 466 261 112 32 7 1 鳥 Hiroshima 166 81 16 Ш Yamaguchi 108 49 1 993 743 410 159 35 11 1, 332 計 Total 50 3 徳 島 Tokushima 123 44 151 97 104 36 7 1 2 香 Л Kagawa 高 松 201 157 94 52 18 8 _ 愛 媛 Ehime Takamatsu 高 知 135 93 66 42 16 Kochi 174 47 610 415 314 12 2 計 Total 1,044 970 799 560 269 81 13 2 1 畄 Fukuoka 福 87 79 62 23 5 3 1 佐 賀 Saga 20 長 150 111 98 41 4 临 Nagasaki 959 624 88 14 2 1 1.281 1.160 294 計 Total 215 219 139 65 34 8 熊 本 Kumamoto 72 9 大 分 Oita 熊本 111 95 54 36 20 3 宮 临 Miyazaki Kumamoto 146 92 70 33 10 5 鹿児島 Kaqoshima 615 496 335 168 73 20 計 Total 縄 4 639 371 238 85 37 縄 Okinawa Okinawa 32, 505 28, 409 23, 563 16, 529 8,096 2, 975 567 99 8 国 計 Grand Total

(3) 都道府県別の人員(その9)(不動産所得者:還付申告をした者)

Income earners by prefecture (Part 9) (Real estate income earners: filing returns for refunds)

11100	ome earners by p	Terecture	(i ai t /)	(Itcai cs	tate mee	inc carn	CI 3. IIIIII	gretuini	3 101 1 614	1103)				
	区 分		70万円	100万円	150万円	200万円	250万円	300万円	400万円	500万円	600万円	700万円	800万円	1,000万円
	Туре	合 計	以下	以下	以下	以下	以下	以下	以下	以下	以下	以下	以下	以下
			W.L.	めて	W.T.	- 以下	- タド	- 以下	- 以下	ルド	- 以下	が下	- 以下	以下
国税局・都道府	ıl.	Total	Less than 0.7	Less than 1	Less than 1.5	Less than 2	Less than 2.5	Less than 3	Less than 4	Less than 5	Less than 6	Less than 7	Less than 8	Less than 10
Regional Taxation B			million yen	million yen	million yen	million yen	million yen	million yen	million yen	million yen	million yen	million yen	million yen	million yen
札幌		-												
Sapporo	北海道 Hokkaido	5, 492	2, 840	771	741	373	251	138	223	80	31	15	8	13
Заррого	青 森 Aomori	951	506	90	115	102	47	28	30	20	7	3	_	2
	岩 手 Iwate	1,330	644	132	174	138	74	41	61	31	14	9	2	4
仙台	宮 城 Miyagi	2, 094	962	180	224	175	141	96	153	66	32	19	10	13
Sendai	秋 田 Akita	959	624	74	84	64	42	18	31	12	5	5	-	-
- Corradi	山 形 Yamagata	1, 150	607	118	153	89	59	48	50	15	7	2	1	-
	福島 Fukushima	1,510	675	168	181	125	116	77	99	28	18	4	6	3
							479				83		19	22
		7, 994	4, 018	762	931	693		308	424	172		42		
	茨 城 Ibaraki	2, 110	917	223	288	219	143	100	115	55	24	8	5	7
	栃 木 Tochigi	1,690	744	165	270	158	118	70	90	34	21	12	2	3
関東信越	群 馬 Gunma	1,556	610	195	234	152	128	68	93	37	21	7	5	3
Kanto	埼 玉 Saitama	5, 382	1,892	608	834	574	425	301	387	193	73	30	21	18
Shinetsu	新 潟 Niigata		1, 122	244	302	162	116	91	118	53	24	10	5	4
		2, 255												
	長 野 Nagano	2, 287	963	264	327	217	164	120	145	56	15	8	1	4
	計 Total	15, 280	6, 248	1, 699	2, 255	1, 482	1, 094	750	948	428	178	75	39	39
	千 葉 Chiba	4, 207	1, 558	510	632	437	307	227	260	137	55	27	15	17
	東 京 Tokyo	18, 949	5, 943	2,051	2, 831	2,072	1,533	1, 202	1,573	806	354	203	117	116
東京	神奈川 Kanagawa	8, 682	2, 830	968	1, 361	954	688	472	729	348	145	67	37	33
Tokyo														
	山 梨 Yamanashi	648	245	84	102	69	40	36	38	23	1	6	2	2
	計 Total	32, 486	10, 576	3, 613	4, 926	3, 532	2, 568	1, 937	2, 600	1, 314	555	303	171	168
	富 山 Toyama	751	295	63	112	73	62	45	57	19	10	8	2	2
金 沢	石 川 Ishikawa	861	295	113	116	100	74	47	69	30	8	2	3	2
Kanazawa	福 井 Fukui	708	295	91	99	64	47	46	33	22	7	_	3	_
	計 Total	2, 320	885	267	327	237	183	138	159	71	25	10	8	4
	岐 阜 Gifu	1,978	757	227	293	201	155	107	127	64	18	13	7	5
カナ民	静 岡 Shizuoka	4, 423	1,609	581	649	442	348	218	301	159	58	24	11	13
名古屋 Nagoya	愛 知 Aichi	7, 297	2, 494	906	1,060	744	581	417	560	273	112	62	29	31
ivagoya	三 重 Mie	1, 340	490	165	209	130	100	77	92	40	19	8	4	3
	二 計 Total	15, 038	5, 350	1, 879	2, 211	1, 517	1, 184	819	1, 080	536	207	107	51	52
									-					
	滋 賀 Shiga	844	294	100	137	83	64	50	60	29	11	6	4	5
	京 都 Kyoto	2, 372	771	291	380	245	173	140	172	110	40	13	7	13
70	大 阪 Osaka	6, 481	1,910	694	1,041	735	514	431	572	254	136	76	35	39
大 阪 Osaka	兵庫 Hyogo	4, 298	1,420	468	730	435	334	245	334	172	64	37	16	16
Osaka	奈 良 Nara	1,064	352	96	165	123	85	69	90	44	16	4	5	4
	和歌山 Wakayama	830	317	95	126	85	61	40	55	36	8	3	1	1
	計 Total	15, 889	5, 064	1, 744	2, 579	1, 706	1, 231	975	1, 283	645	275	139	68	78
	鳥 取 Tottori	414	170	44	57	46	32	18	34	8	1	3	-	-
	島 根 Shimane	575	261	66	90	51	31	26	32	15	1	2	-	-
広 島	岡 山 Okayama	1,524	498	160	228	182	123	107	131	54	21	8	5	2
Hiroshima	広島 Hiroshima	2,720	1,081	338	385	266	192	134	178	87	36	11	3	4
	山 口 Yamaguchi	1, 116	471	132	182	103	73	44	70	20	12	1	6	2
	計 Total	6, 349	2, 481	740	942	648	451	329	445	184	71	25	14	8
	徳島 Tokushima	488	181	53	73	50	36	35	40	9	7	2	1	1
± 1.0	香 川 Kagawa	800	254	101	153	86	59	52	57	19	9	5	1	2
高 松	愛 媛 Ehime	998	351	110	162	113	91	51	59	36	14	7	3	_
Takamatsu	高 知 Kochi	578	226	61	89	63	40	38	37	14	3	2	2	2
		2, 864		325	477	312	226	176	193	78	33	16	7	5
			1, 012											
	福 岡 Fukuoka	3, 756	1, 309	448	588	417	274	201	263	131	44	25	14	16
福岡	佐 賀 Saga	667	297	77	94	56	38	31	35	23	6	3	2	3
Fukuoka	長崎 Magasaki	1,029	442	149	146	84	66	44	41	34	8	5	4	1
	計 Total	5, 452	2, 048	674	828	557	378	276	339	188	58	33	20	20
	熊 本 Kumamoto	1, 389	604	162	200	128	94	59	82	31	13	6	3	4
熊本	大 分 Oita	725	308	67	112	65	47	37	51	25	5	3	2	2
Kumamoto	宮 崎 Miyazaki	599	247	74	90	55	35	30	36	17	5	8	1	1
	鹿児島 Kagoshima	881	319	109	147	111	59	37	43	24	10	8	5	3
	計 Total	3, 594	1, 478	412	549	359	235	163	212	97	33	25	11	10
沖 縄														
Okinawa	沖 縄 Okinawa	1, 182	325	118	185	123	137	90	102	54	22	15	4	3
全国	H Grand Total	113, 940	42, 325	13, 004	16, 951	11, 539	8, 417	6, 099	8, 008	3, 847	1, 571	805	420	422

⁽注)この表は、「(1)所得階級別人員」を都道府県別に示したものである。 Note: This table shows "(1) Number of income earners by income range" by prefecture.

(単位:人)

(In persons) 区分 1,200万円 1,500万円 2,000万円 3,000万円 5,000万円 1億円 2億円 5億円 10億円 20億円 50億円 100億円 100億円 以下 超 国税局・都道府県 Regional Taxation Bureau /Prefecture 札幌 北海道 Hokkaido 3 1 2 1 1 Sapporo 森 1 青 1 2 3 岩 手 Iwate 8 5 4 2 2 2 宮 城 Miyagi 仙 台 秋 H Akita Sendai Щ 形 1 Yamagata 2 2 3 2 福 島 1 Fukushima 12 10 7 3 7 2 計 Total 3 1 1 1 -茨 城 Ibaraki 2 栃 木 Tochiai 1 1 1 1 群 馬 Gunma 関東信越 9 3 6 3 4 1 埼 玉 Saitama Kanto Shinetsu 2 2 新 潟 Niigata _ 2 1 長 野 Nagano 18 12 5 5 3 1 1 計 Total 2 葉 9 8 5 千 Chiba 1 50 43 23 22 7 3 東 京 Tokyo 東京 17 13 12 7 1 神奈川 Kanagawa Tokyo Щ 梨 Yamanashi 75 57 44 10 34 3 計 Total 2 -Ш Toyama 1 富 2 石 川 Ishikawa 金 沢 1 福 井 Fukui Kanazawa 2 2 2 計 Total 2 1 1 -岐 阜 Gifu 7 2 静 畄 1 Shizuoka 名古屋 5 愛 知 18 4 1 Aichi Nagoya 2 重 27 7 7 4 計 Total 1 _ -_ --滋 賀 Shiga 7 5 2 2 京 都 Kyoto 23 2 2 大 阪 Osaka 8 8 1 大 阪 14 5 兵 庫 Hyogo Osaka 4 6 1 -奈 良 Nara 1 1 和歌山 Wakayama 48 24 16 3 9 2 計 Total 取 Tottori 1 鳥 島 根 3 1 1 畄 Щ 広 島 Hiroshima 広 1 2 2 島 Hiroshima TIT Yamaguchi 4 4 2 1 計 Total 徳 島 Tokushima 2 香 Л Kagawa 高 松 1 愛 媛 Ehime Takamatsu 1 高 知 Kochi 4 計 Total 8 3 11 4 福 畄 Fukuoka 1 佐 賀 1 Saga 福岡 Fukuoka 2 1 2 長 楍 Nagasaki 4 14 10 5 計 Total 2 -能 本 Kumamoto 1 1 大 分 Oita 熊本 宮 崎 Miyazaki Kumamoto 3 2 1 鹿児島 Kagoshima 2 3 4 1 計 Total 縄 2 1 -1 縄 沖 Okinawa Okinawa 210 132 94 62 25 8 1 国 計 Grand Total

(3) 都道府県別の人員 (その10) (給与所得者:合計)

Income earners by prefecture (Part 10) (Employment income earners: all return types)

11100	ome earners by p	refecture	(Part 10) (Empi	ymenti	i icome ea	arriers. a	nretuin	(ypes)					
	区分		70万円	100万円	150万円	200万円	250万円	300万円	400万円	500万円	600万円	700万円	800万円	1,000万円
	Туре	合 計	以下	以下	以下	以下	以下	以下	以下	以下	以下	以下	以下	以下
			2.1	<i></i>				2.1		2.1	2.1	2.1	2001	
国税局・都道府		Total	Less than 0.7	Less than 1	Less than 1.5	Less than 2	Less than 2.5	Less than 3	Less than 4	Less than 5	Less than 6	Less than 7	Less than 8	Less than 10
Regional Taxation B	ureau / Prefecture		million yen	million yen	million yen	million yen	million yen	million yen	million yen	million yen	million yen	million yen	million yen	million yen
札幌	北海道 Hokkaido	353, 113	49, 056	22, 164	46, 768	39, 730	33, 826	25, 068	38, 919	29, 064	20, 881	11, 830	7, 193	8, 319
Sapporo		000, 110	49, 000	22, 104	40, 700	33, 730	33, 020	23, 000	30, 313	23, 004	20, 001	11,000	7, 190	0, 515
	青森 Aomori	99, 124	14, 911	7, 915	16, 067	13, 441	10, 310	6, 984	9, 736	6, 845	4, 357	2, 275	1, 348	1, 418
	岩 手 Iwate	117, 421	18, 593	8, 342	18, 467	15, 757	12, 240	8, 326	12, 083	8, 409	5,612	2, 716	1,574	1,659
file /s	宮 城 Miyagi	201, 885	34, 405	10,035	24, 195	21, 597	19,001	14, 369	22, 373	16, 465	12, 396	7, 378	4, 465	5, 028
仙 台 Sendai	秋 田 Akita	89, 345	11, 284	6,632	14, 299	12, 538	9, 859	6, 913	9, 519	6, 594	4,645	2,007	1,086	1, 198
Scridar	山 形 Yamagata	91, 965	10, 487	6, 114	13, 670	12, 566	9, 981	7, 399	10, 338	7, 453	5, 219	2, 524	1, 267	1, 480
	福島 Fukushima	139, 149	16, 859	8, 437	18, 940	17, 403	14, 379	11,010	15, 810	11, 708	8, 195	4, 531	2, 589	2, 709
	計 Total	738, 889	106, 539	47, 475	105, 638	93, 302	75, 770	55, 001	79, 859	57, 474	40, 424	21, 431	12, 329	13, 492
	茨 城 Ibaraki	211, 679	24, 515	11, 009	25, 529	21, 403	19, 273	15, 825	25, 607	19, 743	15, 364	9, 814	5, 771	6, 730
	栃木 Tochigi	141, 116	15, 491	7, 308	16, 742	14, 730	13, 471	10, 678	17, 069	13, 284	10, 237	6, 087	3, 794	4, 053
関東信越	群 馬 Gunma	135, 168	16, 559	7, 595	17, 081	14, 492	12, 923	10, 175	16, 329	11,805	8, 659	5, 031	2, 938	3, 353
Kanto Shinetsu	埼 玉 Saitama	539, 154	57, 671	24, 393	56, 732	50, 485	47, 461	41, 943	69, 576	51, 231	36, 860	26, 461	18, 171	20, 577
Simicisa	新 潟 Niigata	179, 640	19, 769	9, 859	23, 092	21, 857	20, 097	15, 244	22, 810	15, 706	10, 624	5, 654	3, 331	3, 469
	長 野 Nagano	154, 925	19, 480	9, 057	19, 589	17, 107	14, 991	11,883	18, 892	14, 138	9,860	5, 571	3, 172	3, 356
	計 Total	1, 361, 682	153, 485	69, 221	158, 765	140, 074	128, 216	105, 748	170, 283	125, 907	91, 604	58, 618	37, 177	41, 538
	千 葉 Chiba	471, 788	47, 279	20, 787	47, 907	42,810	40, 125	34, 977	58, 724	43, 497	33, 838	25, 784	17,340	20, 118
+ +	東 京 Tokyo	1, 273, 230	111, 704	47,820	114, 630	104, 929	94, 984	80, 475	137, 083	108, 088	84, 646	70, 682	54, 391	74, 218
東 京 Tokyo	神奈川 Kanagawa	729, 502	63, 838	26, 509	63, 062	58, 403	55, 489	50, 297	88, 272	69, 293	55, 502	46, 474	33, 821	41, 302
Tokyo	山 梨 Yamanashi	61,000	8, 540	3,670	8, 220	6, 534	5, 607	4, 375	6, 962	5, 030	3, 740	2, 313	1, 295	1, 454
	計 Total	2, 535, 520	231, 361	98, 786	233, 819	212, 676	196, 205	170, 124	291, 041	225, 908	177, 726	145, 253	106, 847	137, 092
	富 山 Toyama	78, 321	7, 260	3, 499	8, 411	8, 463	8, 341	7, 267	11, 262	7, 775	5, 502	2, 973	1,711	1, 821
Λ ::π				4, 014		8, 765								
金 沢 Kanazawa		82, 173	8, 695		9, 434		8, 228	6, 881	10, 876	7, 634	5, 384	3, 115	1,890	2, 166
Ranazawa	福 井 Fukui	56, 208	5, 081	2,606	6, 303	6, 193	5, 980	4, 882	7, 552	5, 285	3, 897	2, 336	1,302	1, 413
	計 Total	216, 702	21, 036	10, 119	24, 148	23, 421	22, 549	19, 030	29, 690	20, 694	14, 783	8, 424	4, 903	5, 400
	岐 阜 Gifu	156, 654	18, 403	8, 032	17, 704	16, 015	15, 118	12, 721	20, 931	14, 881	10, 164	5, 990	3, 672	4, 155
名古屋	静 岡 Shizuoka	266, 330	27, 878	13, 154	30, 832	27, 526	24, 966	20, 751	33, 975	24, 195	18, 462	12, 337	7,617	7, 987
和口座 Nagoya	愛 知 Aichi	532, 640	50, 930	21,612	50, 495	46,018	43, 314	39, 465	68, 418	52, 852	39, 606	29, 507	19,605	22, 213
11-9-7-	三 重 Mie	127, 653	13, 898	5, 949	14, 221	12, 575	11, 427	9, 846	16, 380	12, 491	9, 571	6, 220	3,612	3, 915
	計 Total	1, 083, 277	111, 109	48, 747	113, 252	102, 134	94, 825	82, 783	139, 704	104, 419	77, 803	54, 054	34, 506	38, 270
	滋 賀 Shiga	100, 042	9, 977	4, 406	9, 965	9, 136	8, 736	7, 843	13, 463	9, 968	8, 113	5, 567	3, 329	3, 394
	京 都 Kyoto	175, 048	19, 626	8, 261	18, 341	16, 171	15, 009	13, 189	20, 927	15, 304	11, 711	8, 435	5, 738	6, 810
	大 阪 Osaka	570, 879	60, 405	25, 500	57, 646	51, 723	48, 154	42, 927	71,050	52, 710	39, 314	28, 234	19, 364	23, 100
大 阪	兵 庫 Hyogo	388, 496	39, 593	16, 684	37, 402	33, 594	32, 033	28, 845	49, 314	36, 787	28, 637	20, 791	13, 951	15, 973
Osaka	奈 良 Nara													
		90, 391	9, 275	3, 793	8, 569	7, 387	7, 290	6, 712	11, 322	8, 930	7, 358	4, 758	3, 180	3, 574
	和歌山 Wakayama	56, 543	7, 070	3, 224	6, 426	5, 534	5, 182	4, 231	6, 853	5, 235	3, 856	2, 259	1, 404	1,500
	計 Total	1, 381, 399	145, 946	61, 868	138, 349	123, 545	116, 404	103, 747	172, 929	128, 934	98, 989	70, 044	46, 966	54, 351
	鳥 取 Tottori	40, 970	5, 312	2, 579	5, 904	5, 042	4, 155	3, 051	4, 658	3, 511	2, 334	1, 156	634	765
	島 根 Shimane	52, 324	6, 344	3, 239	7, 275	6, 961	5, 720	4, 147	5, 891	4, 360	2, 959	1, 440	847	913
広 島	岡 山 Okayama	129, 175	13, 533	6, 202	14, 413	13, 910	12, 786	10, 590	17, 491	11, 984	8, 495	4, 931	3, 027	3, 454
Hiroshima	広島 Hiroshima	198, 550	21, 232	9, 559	21, 655	20, 557	18, 888	16, 306	25, 534	18, 139	13, 099	8, 687	5, 537	6,030
	∐ □ Yamaguchi	93, 302	11,618	5, 139	10, 950	10, 116	9, 205	7, 366	11, 495	8, 412	6, 165	3, 471	2,024	2, 130
	計 Total	514, 321	58, 039	26, 718	60, 197	56, 586	50, 754	41, 460	65, 069	46, 406	33, 052	19, 685	12, 069	13, 292
	徳 島 Tokushima	45, 483	4, 547	2, 433	5, 506	4, 698	4, 293	3, 303	5, 473	4, 478	3, 318	1,804	1, 106	1, 316
	香 川 Kagawa	63, 956	6, 299	2, 962	6, 878	6, 776	6, 450	5, 218	8, 291	6, 283	4, 299	2, 669	1,647	1, 798
高 松	愛媛 Ehime	76, 614	9, 170	3, 938	8, 961	8, 243	7, 345	6, 106	9, 055	6, 911	4, 888	2, 769	1,719	2,004
Takamatsu	高 知 Kochi	37, 740	4, 967	2, 352	5, 032	4, 168	3, 637	2, 776	4, 205	3, 139	2, 133	1, 155	714	810
	計 Total	223, 793	24, 983	11, 685	26, 377	23, 885	21, 725	17, 403	27, 024	20, 811	14, 638	8, 397	5, 186	5, 928
	福 岡 Fukuoka	309, 526	38, 614	16, 820	36, 771	30, 395	26, 193	21, 711	35, 726	26, 585	20, 367	13, 265	8, 563	10, 361
福 岡	佐 賀 Saga	64, 209	9, 221	4, 439	9, 429	7, 553	6, 305	4, 628	7, 125	5, 373	3, 731	1,816	1,009	1,095
Fukuoka	長崎 Nagasaki	85, 828	12, 626	5, 581	12, 468	9, 992	8, 030	6, 045	8, 921	6, 683	4, 898	2, 623	1, 594	1, 737
	計 Total	459, 563	60, 461	26, 840	58, 668	47, 940	40, 528	32, 384	51, 772	38, 641	28, 996	17, 704	11, 166	13, 193
	熊 本 Kumamoto	108, 106	14, 714	7,090	14, 974	12, 371	10, 181	7, 532	11,624	8, 990	6, 378	3, 461	2,082	2, 411
AF I.	大 分 Oita	62, 943	7, 987	3, 658	8, 023	6, 959	6, 479	4, 760	7, 135	5, 215	3, 841	2, 178	1, 170	1,502
熊 本	宮 崎 Miyazaki	61, 046	9, 305	4, 442	9, 176	7, 223	5, 743	4, 043	6, 016	4,722	3, 092	1,718	969	1, 140
Kumamoto	鹿児島 Kagoshima	89, 262	12,620	5, 889	12, 093	10, 242	8, 350	6, 050	9, 588	7, 172	4, 887	2, 692	1,696	1, 977
	計 Total	321, 357	44, 626	21, 079	44, 266	36, 795	30, 753	22, 385	34, 363	26, 099	18, 198	10, 049	5, 917	7, 030
沖 縄														
Okinawa	沖 縄 Okinawa	62, 498	10, 866	5, 062	9, 795	6, 161	4, 796	3, 655	5, 871	4, 426	3, 124	2, 012	1, 246	1, 543
全 国 i	H Grand Total	9, 252, 114	1, 017, 507	449, 764	1, 020, 042	906, 249	816, 351	678, 788	1, 106, 524	828, 783	620, 218	427, 501	285, 505	339, 448
						-								

⁽注)この表は、「(1)所得階級別人員」を都道府県別に示したものである。 Note: This table shows "(1) Number of income earners by income range" by prefecture.

(単位:人) (In persons)

区分 1,200万円 1,500万円 2,000万円 3,000万円 5,000万円 1億円 2億円 5億円 10億円 20億円 50億円 100億円 100億円 以下 超 国税局 • 都道府県 Regional Taxation Bureau /Prefecture 札幌 北海道 4. 778 4.361 5.012 3.930 1.522 555 119 16 1 1 Hokkaido Sapporo 2 812 816 897 108 16 書 森 933 岩 手 Iwate 884 812 618 281 97 13 1 2,869 2,420 2,259 1,527 775 281 42 5 宮 城 Miyagi 仙 台 秋 617 619 745 479 216 82 13 \mathbf{H} Akita Sendai Щ 形 770 793 911 604 255 120 13 1 Yamagata 1,548 1,392 1,542 1,235 613 212 33 3 1 福 島 Fukushima 7,500 6,852 7, 287 5, 051 2, 418 900 130 15 1 Total 計 1, 788 3, 274 2,492 2,380 801 291 58 12 荥 城 Iharaki 2 2. 116 1.802 1.797 1.461 678 268 47 1 栃 木 Tochiai 1,884 1,807 1,600 261 46 9 1 群 馬 1,926 694 Gunma 関東信越 11, 147 8,655 7,985 6, 108 2,650 863 155 30 埼 玉 Saitama Kanto Shinetsu 1,899 1,673 2,066 1,553 278 34 新 潟 Niigata 620 5 1,943 1,666 1,951 1,391 615 229 2.8 6 長 野 Nagano 368 63 3 22, 263 18.095 18.105 13.901 6.058 2.190 計 Total 34 垄 11, 383 Chiba 8, 956 8.337 6, 192 2,621 925 152 1 1 7 47, 378 42, 445 41,596 32, 320 16,092 7,380 1,758 494 92 19 5 1 東 京 Tokyo 東京 23, 217 18, 444 16, 425 11,825 5,013 1,916 323 68 8 神奈川 Kanagawa Tokyo 842 720 838 564 205 75 15 Ш 梨 Yamanashi 6 50.901 2, 248 597 100 21 1 82, 820 70.565 67, 196 23.931 10.296 計 Total 880 605 329 Toyama 1,067 1,028 102 21 富 Ш 4 1,252 806 367 23 3 1 1 石 Л Ishikawa 1,294 1,211 133 金 沢 830 773 789 589 269 110 14 福 井 Fukui Kanazawa 3, 149 3,095 2,880 2,000 965 345 58 11 1 計 Total 2, 391 1,956 1,982 1,407 747 334 40 11 _ -岐 阜 Gifu 3 静 畄 4, 342 3,618 3,688 2,891 1,383 605 102 18 Shizuoka 名古屋 13, 360 10,868 10, 157 7,970 3, 922 1,836 378 97 9 8 愛 知 Aichi Nagoya 2,053 1,707 1,663 1, 227 617 237 40 重 22, 146 18, 149 17, 490 13, 495 6.669 3,012 560 130 12 8 計 Total 1,819 1,487 1,318 928 429 135 23 6 -滋 智 Shiga 356 85 18 6 1 京 4, 225 3,950 3,376 2,460 1,049 都 Kyoto 5 大 阪 13, 145 11,651 11,281 8,832 4,005 1,462 300 68 3 Osaka 大 阪 9,053 8,071 7,716 5, 944 2,719 1, 147 176 59 7 兵 庫 Hyogo Osaka 2, 205 1,929 1,891 1,379 193 34 3 2 奈 良 Nara 607 909 831 955 626 321 108 17 2 和歌山 Wakayama 27, 919 26, 537 31, 356 20.169 9.130 3.401 635 156 20 4 計 Total 32 462 494 482 255 141 3 鳥 取 Tottori 555 569 521 364 162 50 5 2 島 根 2, 103 1,934 2,037 1,361 636 257 27 4 畄 Щ 島 Hiroshima 1, 158 2,938 3, 489 3,037 2, 145 453 90 17広 島 Hiroshima TIT 1, 217 1, 131 1.312 961 425 144 18 3 Yamaguchi 143 7.826 7.165 7.290 5.086 2.522 936 26 計 Total 774 720 771 564 260 106 9 4 徳 島 Tokushima 香 Ш 1, 126 1,008 1,054 728 342 114 12 Kagawa 高 松 1,276 1, 167 1,380 957 486 201 36 2 愛 媛 Fhime Takamatsu 572 540 692 544 208 85 8 3 高 知 Kochi 3, 748 3, 435 2, 793 65 11 3.897 1.296 506 計 Total 2 5,700 150 28 1 福 出 Fukuoka 6, 135 5,575 4,026 1,809 729 佐 賀 623 591 574 414 200 72 11 Saga 福岡 Fukuoka 1, 107 1.080 1, 147 780 377 127 11 1 長 楍 Nagasaki 7 865 7 371 5 220 172 29 1 2 7 296 2 386 928 計 Total 1.564 1.081 29 10 2 _ 能 本 Kumamoto 1.471 1,403 539 199 911 859 988 742 356 25 1 大 Oita 154 分 熊本 宮 崎 Miyazaki 732 749 801 668 28 Kumamoto 1,220 1,303 1,524 1, 189 536 191 38 4 1 鹿児島 Kagoshima 4 4, 334 4, 314 4.877 3.680 1,777 673 120 18 計 Total 縪 718 18 3 _ 縄 914 889 1.011 292 96 沖 Okinawa Okinawa 23, 838 198, 699 168, 878 126, 944 58,966 4, 636 1,075 143 38 6 1 国 計 172, 210 全 **Grand Total**

(3) 都道府県別の人員(その11)(給与所得者:申告納税額のある者)

Income earners by prefecture (Part 11) (Employment income earners: taxpayers who have income tax self-assessment)

Inco	ome earners by p	refecture	(Part 11) (Emplo	yment i	ncome ea	arners: ta	axpayers	who hav	e income	e tax self	-assessm	ient)	
	区 分		70万円	100万円	150万円	200万円	250万円	300万円	400万円	500万円	600万円	700万円	800万円	1,000万円
	Туре	合 計	以下	以下	以下	以下	以下	以下	以下	以下	以下	以下	以下	以下
			· · ·	~.,	2.,			-	2.,		, , , , , , , , , , , , , , , , , , ,			
国税局・都道府		Total	Less than 0.7 million yen	Less than 1 million yen	Less than 1.5 million yen	Less than 2 million yen	Less than 2.5 million yen	Less than 3 million yen	Less than 4 million yen	Less than 5 million yen	Less than 6 million yen	Less than 7 million yen	Less than 8 million yen	Less than 10 million yen
Regional Taxation B	Jureau / Prefecture		million yen	million yen	minion yen	minion yen	minion yen	minion yen	minion yen	minion yen	minion yen	minion yen	minion yen	minion yen
札幌	北海道 Hokkaido	88, 501	2, 422	3, 391	9, 188	11, 046	9, 508	6, 781	9, 932	7, 199	5, 527	4, 118	2, 961	3, 903
Sapporo		· ·	·	0,001	3, 100	11, 040	3,000	0, 701	3, 302	7, 133	0,027	4,110	2, 301	
	青森 Aomori	21, 837	672	1,004	2,714	2, 976	2, 468	1,729	2, 440	1, 691	1,300	911	694	809
	岩 手 Iwate	28, 002	919	1, 294	3, 672	4, 066	3, 467	2, 350	3, 366	2, 203	1,635	1,052	703	858
/d. /s	宮 城 Miyagi	44, 130	871	1,348	4, 179	5, 057	4, 544	3, 392	5, 151	3, 877	3, 105	2, 335	1,657	2, 224
仙 台 Sendai	秋 田 Akita	20, 517	560	915	2, 575	2, 987	2, 591	1,810	2, 436	1,626	1, 234	787	493	596
Scridar	山 形 Yamagata	23, 544	605	983	2, 701	3, 399	2, 739	1,970	2, 732	2, 055	1,601	1,045	610	758
	福島 Fukushima	38, 979	943	1, 343	4, 157	4, 953	4, 255	3, 267	4, 669	3, 578	2,719	1,930	1, 272	1, 475
	計 Total	177, 009	4, 570	6, 887	19, 998	23, 438	20, 064	14, 518	20, 794	15, 030	11, 594	8, 060	5, 429	6, 720
	茨 城 Ibaraki				· ·		-	3, 763	-			3, 048	-	2, 813
		48, 426	1, 013	1, 441	4, 231	5, 137	4, 687		5, 627	4, 367	3, 708		2,033	
	栃 木 Tochigi	35, 434	615	962	2, 911	3, 554	3, 449	2, 739	4, 299	3, 434	2, 786	2, 104	1,550	1,822
関東信越	群 馬 Gunma	35, 571	744	1, 114	3, 209	3, 977	3, 528	2, 698	4, 155	3, 183	2, 514	1, 972	1, 385	1, 778
Kanto	埼 玉 Saitama	130, 791	2, 395	3, 331	9, 835	12, 708	12, 145	10,632	16, 856	12, 105	9, 407	7, 477	5, 911	7, 885
Shinetsu	新 潟 Niigata	45, 953	932	1,424	4, 275	5, 437	5, 205	4, 125	6, 200	4, 501	3, 251	2, 153	1, 476	1,785
	長 野 Nagano	40, 637	998	1,480	4, 008	4, 891	4, 464	3, 301	5, 038	3, 756	2, 739	2, 119	1,310	1,667
	計 Total	336, 812	6, 697	9, 752	28, 469	35, 704	33, 478	27, 258	42, 175	31, 346	24, 405	18, 873	13, 665	17, 750
	千 葉 Chiba	109, 755	1, 998	2, 886	8, 200	10,078	9, 814	8, 424	13, 402	9, 685	7, 639	6, 609	5, 133	6, 704
	東京 Tokyo	343, 363	4, 189	6, 441	19, 429	23, 057	22, 587	20, 519	34, 005	27, 554	23, 231	20, 591	17, 589	26, 624
東京	神奈川 Kanagawa	176, 109	2, 837	3, 923	10, 943	13, 510	13, 208	11, 970	19, 711	15, 425	12, 800	11, 354	9, 402	13, 512
Tokyo														
	山 梨 Yamanashi	16, 482	402	611	1,632	1, 937	1,620	1, 252	1, 946	1, 456	1, 191	938	621	788
	計 Total	645, 709	9, 426	13, 861	40, 204	48, 582	47, 229	42, 165	69, 064	54, 120	44, 861	39, 492	32, 745	47, 628
	富 山 Toyama	21, 427	306	564	1,622	2, 281	2, 363	2,019	3, 096	2, 209	1,654	1, 100	708	911
金 沢	石 川 Ishikawa	22, 229	309	588	1,818	2, 404	2, 193	1,767	2, 897	2, 140	1,658	1, 198	859	1,095
Kanazawa	福 井 Fukui	16, 033	204	413	1, 347	1, 790	1,655	1,302	2,032	1, 546	1, 190	909	629	763
	計 Total	59, 689	819	1, 565	4, 787	6, 475	6, 211	5, 088	8, 025	5, 895	4, 502	3, 207	2, 196	2, 769
	岐阜 Gifu	40,660	722	1, 132	3, 282	4, 471	4, 215	3, 452	5, 308	4,008	2, 934	2, 148	1, 545	1,972
	静 岡 Shizuoka	73, 380	1,419	2, 189	6, 290	7, 980	7, 202	5, 879	9,003	6, 673	5, 398	4, 270	3, 037	3, 827
名古屋	愛知 Aichi	145, 513	2, 223	3, 213	9, 508	12, 193	11, 980	10, 886	17, 078	13, 360	10, 645	9, 044	6, 963	9, 562
Nagoya														
		31, 695	581	880	2, 696	3, 304	3, 076	2, 500	3, 989	2, 977	2, 280	1,900	1, 276	1,636
	計 Total	291, 248	4, 945	7, 414	21, 776	27, 948	26, 473	22, 717	35, 378	27, 018	21, 257	17, 362	12, 821	16, 997
	滋 賀 Shiga	23, 536	408	608	1, 746	2, 268	2,006	1,725	2, 758	2, 141	1, 905	1, 765	1, 286	1, 423
	京 都 Kyoto	46, 200	663	1,039	3, 259	4, 107	3, 896	3, 364	5, 307	4, 112	3, 255	2, 727	2, 174	3,014
FF	大 阪 Osaka	131,664	1,894	2, 799	8, 327	10,644	10, 192	9, 427	15, 331	11, 769	9,624	8, 100	6, 317	9, 097
大 阪 Osaka	兵 庫 Hyogo	87, 635	1, 434	2,018	5, 880	7, 237	7,042	6, 177	10, 249	7, 783	6, 129	5, 304	4, 094	5, 677
Osaka	奈 良 Nara	21, 147	301	430	1, 259	1,613	1, 593	1, 499	2, 509	1, 898	1, 594	1, 332	1,095	1, 409
	和歌山 Wakayama	14, 478	321	510	1, 220	1, 336	1, 319	1,051	1,664	1, 328	1,051	809	595	760
	計 Total	324, 660	5, 021	7, 404	21, 691	27, 205	26. 048	23, 243	37, 818	29, 031	23, 558	20, 037	15, 561	21, 380
	,				· ·				-		-	-	-	-
	鳥 取 Tottori	10, 029	203	382	1, 138	1, 403	1, 055	714	1, 124	858	688	464	323	411
	島 根 Shimane	14, 486	292	544	1,664	2, 166	1, 739	1, 207	1, 707	1, 175	858	612	428	522
広 島	岡 山 Okayama	35, 026	642	1,013	2, 905	3, 765	3, 454	2, 743	4, 500	3, 271	2, 506	1,839	1, 327	1, 705
Hiroshima	広島 Hiroshima	57, 339	963	1, 596	4, 804	6, 440	5, 721	4, 761	7, 221	5, 109	4,031	3, 108	2, 304	2, 861
	∐ ☐ Yamaguchi	27, 828	568	938	2, 788	3, 489	3, 202	2, 357	3, 488	2, 360	1,869	1, 326	897	1,055
	計 Total	144, 708	2, 668	4, 473	13, 299	17, 263	15, 171	11, 782	18, 040	12, 773	9, 952	7, 349	5, 279	6, 554
	徳 島 Tokushima	11,805	169	366	1,044	1, 177	1,068	861	1, 255	1, 124	883	669	480	632
	香 川 Kagawa	18, 306	227	445	1, 353	1,877	1,844	1, 543	2, 374	1,857	1, 221	1,008	746	930
高松	愛媛 Ehime	22, 672	410	641	2, 035	2, 512	2, 161	1, 814	2, 653	1, 982	1,650	1, 120	833	1,090
Takamatsu	高 知 Kochi	11, 852	277	415	1, 179	1, 317	1, 156	882	1, 380	1,077	887	573	388	487
			1, 083	1, 867				5, 100	7, 662	6, 040			2, 447	
		64, 635			5, 611	6, 883	6, 229		-		4, 641	3, 370	-	3, 139
	福 岡 Fukuoka	78, 317	1,633	2, 382	6, 985	7, 747	6, 507	5, 188	8, 284	6, 556	5, 735	4, 629	3, 335	4, 521
福岡	佐 賀 Saga	15, 930	493	692	1, 885	2, 076	1, 695	1, 245	1,880	1, 277	1, 166	787	471	571
Fukuoka	長崎 Nagasaki	24, 767	806	1,017	3, 129	3, 224	2, 550	1,880	2, 554	1, 952	1,608	1, 135	769	965
	計 Total	119, 014	2, 932	4, 091	11, 999	13, 047	10, 752	8, 313	12, 718	9, 785	8, 509	6, 551	4, 575	6, 057
	熊 本 Kumamoto	29, 302	742	1, 194	3, 308	3, 521	2, 764	2, 057	3, 088	2, 439	2,079	1, 455	1,057	1, 316
	l	17, 533	342	573	1,706	2, 046	1,823	1, 321	2,010	1, 507	1, 175	891	586	801
	大 分 Oita	17,000						1, 117	1, 707	1, 421	1, 200	797		642
熊本			443	761	2,205	2, 198	1, 004						492	
熊 本 Kumamoto	宮 崎 Miyazaki	17, 029	443	761	2, 205	2, 198	1,654						492 896	
	宮 崎 Miyazaki 鹿児島 Kagoshima	17, 029 27, 248	660	1, 094	2, 989	3, 288	2, 685	1,900	3, 076	2, 279	1,802	1, 239	896	1, 139
Kumamoto	宮 崎 Miyazaki	17, 029												
Kumamoto 沖 縄	宮 崎 Miyazaki 鹿児島 Kagoshima	17, 029 27, 248	660	1, 094	2, 989	3, 288	2, 685	1,900	3, 076	2, 279	1,802	1, 239	896	1, 139
Kumamoto 沖 縄 Okinawa	宮 崎 Miyazaki 鹿児島 Kagoshima 計 Total	17, 029 27, 248 91, 112	660 2, 187	1, 094 3, 622	2, 989 10, 208	3, 288 11, 053	2, 685 8, 926	1, 900 6, 395	3, 076 9, 881	2, 279 7, 646	1, 802 6, 256	1, 239 4 , 382	896 3, 031	1, 139 3, 898

⁽注)この表は、「(1)所得階級別人員」を都道府県別に示したものである。 Note: This table shows "(1) Number of income earners by income range" by prefecture.

(単位:人)

															(In persons
,200万円	1,500万円	2,000万円	3,000万円	5,000万円	1億円	2億円	5億円	10億円	20億円	50億円	100億円	100億円	区分		(In persons)
以下	以下	以下	以下	以下	以下	以下	以下	以下	以下	以下	以下	超	Туре		
Less than 12	Less than 15	Less than 20	Less than 30	Less than 50	Less than 0.1	Less than 0.2	Less than 0.5	Less than 1	Less than 2	Less than 5	Less than 10	Over 10			
million yen	million yen	million yen	million yen	million yen	billion yen	billion yen	billion yen	billion yen	billion yen	billion yen	billion yen	billion yen	Region	国税局・ al Taxation Burea	
2, 612	2, 714	3, 118	2, 441	1, 091	442	91	14	1	1	-	-	_	北海道	Hokkaido	札幌
524	580	593	394	228	96	13	1	_	_	_	_	_	青森	Aomori	Sapporo
511	568	594	416	230	81	12	4	1	_	_	_	-	岩手	Iwate	
1, 488	1,571	1,470	1,009	589	225	33	5	-	-	-	-	-	宮城	Miyagi	hi 4
371	442	507	335	179	60	13	-	-	-	-	-	-	秋 田	Akita	仙 台 Sendai
484	555	617	379	196	101	13	1	-	-	_	-	-	山形	Yamagata	
935 4, 313	975 4, 691	1, 022 4, 803	807 3, 340	476 1, 898	172 735	27 111	3 14	- 1	1		-	_	福島計	Fukushima Total	
1, 653	1, 472	1, 470	1, 111	567	225	49	11	_	-	_	_	_	茨 城	Ibaraki	
1, 129	1, 152	1, 242	944	497	204	38	1	2	-	_	_	-	栃木	Tochigi	
1,032	1, 203	1, 251	1,066	516	205	33	7	1	-	-	-	-	群馬	Gunma	関東信越
4, 916	4,667	4, 487	3, 459	1,802	626	122	25	-	-	-	-	-	埼 玉	Saitama	Kanto
1,091	1, 126	1, 285	952	476	222	32	5	-	-	-	-	-	新潟	Niigata	Shinetsu
1, 103	1,056	1, 186	860	449	182	24	6	-	-	-	-	_	長 野	Nagano	
10, 924 4, 603	10, 676 4, 472	10, 921 4, 347	8, 392 3, 311	4, 307 1, 657	1, 664 654	298 110	55 27	3	1	1	-	-	計	Total Chiba	-
19, 750	20, 946	21, 836	17, 862	10, 297	5, 085	1, 310	374	72	12	2	1	_	東京	Tokyo	
9, 002	8, 997	8, 632	6, 166	3, 126	1, 295	241	49	5	1	-	-	-	神奈川	Kanagawa	東 京 Tokyo
500	471	533	374	143	57	10	-	-	-	-	-	-	山 梨	Yamanashi	Tokyo
33, 855	34, 886	35, 348	27, 713	15, 223	7, 091	1, 671	450	77	14	3	1	-	計	Total	
613	659	590	374	255	82	19	2	-	-	-	-	-	富山	Toyama	
748 507	862 517	783 526	522 380	260 211	108 96	17 12	2 4	-	1	-	_	_	石川福井	Ishikawa Fukui	金 沢 Kanazawa
1, 868	2, 038	1, 899	1, 276	726	286	48	8	_	1	_	_	_	計	Total	
1, 252	1, 239	1, 250	873	549	263	35	10	_	-	_	_	-	岐阜	Gifu	
2, 318	2, 257	2, 216	1,809	1,023	495	80	12	3	-	-	-	-	静岡	Shizuoka	カナロ
6, 267	6, 383	6, 486	5, 059	2, 798	1, 461	311	79	7	7	-	-	-	愛知	Aichi	名古屋 Nagoya
1,075	1, 048	1,035	776	444	192	28	2	_	-	-	-	-	三重	Mie	
10, 912 887	10, 927 868	10, 987 801	8, 517 531	4, 814 298	2, 411	454 20	103	10	7	-	-		滋賀	Total Shiga	
2, 223	2, 323	2, 116	1, 526	733	270	72	14	5	1	_	_	_	京都	Kyoto	
6, 029	6, 486	6, 558	5, 080	2, 644	1,054	232	53	4	3	_	_	-	大阪	Osaka	
3, 933	4, 199	4, 278	3, 344	1,841	837	131	42	6	-	-	-	-	兵 庫	Hyogo	大 阪 Osaka
1,032	1,080	1, 108	801	413	153	24	2	2	-	-	-	-	奈 良	Nara	
539	569	626	431	250	84	13	2	-	-	-	-	-	和歌山	Wakayama	
14, 643	15, 525	15, 487	11, 713	6, 179	2, 486	492	117	17	4		-	-	計 鳥 取	Total Tottori	
293 344	344 394	310 379	172 261	119 142	25 46	3 5	1	_	_	_	_	_	島根	Shimane	
1, 140	1, 259	1, 335	893	480	223	22	4	_	_	_	_	_	岡山	Okayama	広島
1,849	1, 968	1,877	1, 390	883	376	66	11	-	-	-	-	-	広島	Hiroshima	Hiroshima
697	776	899	649	337	117	13	3	-	-	-	-	-	山口	Yamaguchi	
4, 323	4, 741	4, 800	3, 365	1, 961	787	109	19	-	-	-	-	-	計	Total	
426	480	502	366	200	92	7	4	_	_	-	_	_	徳島	Tokushima	
647 764	658 815	706 971	489 637	270 386	97 163	12 33	2 2	_	_	-	_	_	香川愛媛	Kagawa Ehime	高 松
373	395	443	373	169	70	8	3	-	_	-	-	-	高知	Kochi	Takamatsu
2, 210	2, 348	2, 622	1, 865	1, 025	422	60	11	-	-	-	-	-	計	Total	
3, 192	3, 472	3, 582	2, 569	1, 311	545	119	22	1	2	1	1	-	福岡	Fukuoka	
374	396	404	283	161	65	9	-	-	-	-	-	-	佐 賀	Saga	福 岡
705	758	768	543	290	105	9	-	- 1	-	-	-	-	長崎	Nagasaki	Fukuoka
4, 271 912	4 , 626 948	4, 754 1, 051	3, 395 741	1, 762 430	715 165	137 24	22 9	2	2	-	-	-	熊 本	Total Kumamoto	-
554	601	688	493	264	129	22	-	1	_	_	_	_	大 分	Oita	
473	531	525	447	282	107	23	4	_	-	-	-	-	宮崎	Miyazaki	熊 本 Kumamoto
750	878	1,074	854	438	162	32	3	1	-	-	-	-	鹿児島	Kagoshima	Numamoto
759								i .		1	i l		1		1
2, 698	2, 958	3, 338	2, 535	1, 414	563	101	16	4	-	-	-	-	計	Total	Sel tem
	2, 958 599	3, 338 643	2, 535 463	1, 414 215	563 77	101 17	16 3	-	-	-	-	-	沖 縄	Total Okinawa	沖 縄 Okinawa

(3) 都道府県別の人員 (その12) (給与所得者:還付申告をした者)

Income earners by prefecture (Part 12) (Employment income earners: filing returns for refunds)

Inco	ome earners by p	rerecture	(Part 12	(Empi	oyment i		arners: fi	lling retu	irns for r	erunas)				
	区 分		70万円	100万円	150万円	200万円	250万円	300万円	400万円	500万円	600万円	700万円	800万円	1,000万円
	Туре	合 計	以下	以下	以下	以下	以下	以下	以下	以下	以下	以下	以下	以下
		Total												
国税局・都道府リ		Total	Less than 0.7 million yen	Less than 1 million yen	Less than 1.5 million yen	Less than 2 million yen	Less than 2.5 million yen	Less than 3 million yen	Less than 4 million yen	Less than 5 million yen	Less than 6 million yen	Less than 7 million yen	Less than 8 million yen	Less than 10 million yen
Regional Taxation Bu	ureau / Prefecture				,	Ť		,	Ť		,	, i		
札幌	北海道 Hokkaido	250, 240	40, 992	17, 523	35, 657	27, 380	23, 312	17, 545	27, 882	21, 129	15, 041	7, 593	4, 167	4, 329
Sapporo	* *	50.050	10.510	0.404	10 500	10.001	7.540	5.040	7.000	5 010	0.050	1 005	0.45	
	青 森 Aomori	73, 058	12, 549	6, 491	12, 726	10,024	7, 513	5, 048	7, 063	5, 016	2, 973	1, 337	647	594
	岩 手 Iwate	83, 288	14, 962	6, 585	13, 960	11,029	8, 308	5, 706	8, 383	6, 009	3, 869	1,622	855	790
仙台	宮 城 Miyagi	146, 467	28, 239	8,047	18, 815	15, 590	13, 713	10, 435	16, 412	12, 053	9, 026	4, 922	2,742	2,746
Sendai	秋 田 Akita	65, 420	9, 414	5, 396	11, 245	9, 114	6, 982	4, 947	6, 887	4, 847	3, 352	1, 201	589	589
	山 形 Yamagata	63, 900	8, 258	4,754	10, 285	8, 605	6, 857	5, 177	7, 307	5, 223	3, 529	1, 452	645	705
	福島 Fukushima	93, 495	13, 421	6, 568	13, 817	11,673	9, 565	7, 406	10,688	7,851	5, 346	2, 531	1, 295	1, 205
	計 Total	525, 628	86, 843	37, 841	80, 848	66, 035	52, 938	38, 719	56, 740	40, 999	28, 095	13, 065	6, 773	6, 629
	茨 城 Ibaraki	155, 226	20, 993	9,054	20, 429	15, 569	13, 975	11,572	19,080	14, 713	11, 240	6,600	3, 676	3, 839
	栃木 Tochigi	100, 324	13, 155	5, 911	13, 164	10,636	9, 632	7, 591	12, 245	9, 514	7, 253	3, 900	2, 197	2, 192
88 ± /= ++	群 馬 Gunma	93, 800	13, 814	6,044	13, 122	9, 948	8, 939	7, 110	11,602	8, 291	5, 979	2, 996	1,520	1, 550
関東信越 Kanto	埼 玉 Saitama	383, 104	47, 840	19, 515	44, 157	35, 628	33, 346	29, 549	49, 426	36, 932	26, 517	18, 518	11, 991	12, 433
Shinetsu					· ·									
	新潟 Niigata	125, 234	16, 043	7, 760	17, 625	15, 381	14, 004	10, 577	15, 871	10, 881	7, 225	3, 444	1,837	1,668
	長 野 Nagano	107, 290	15, 795	6, 988	14, 690	11,550	10, 029	8, 194	13, 233	10, 095	6, 934	3, 381	1,816	1,660
	計 Total	964, 978	127, 640	55, 272	123, 187	98, 712	89, 925	74, 593	121, 457	90, 426	65, 148	38, 839	23, 037	23, 342
	千 葉 Chiba	340, 163	38, 635	16, 549	37, 427	30, 849	28, 677	25, 167	42, 691	31, 990	25, 278	18, 690	11, 935	13, 141
東京	東 京 Tokyo	875, 520	90, 453	38, 110	89, 662	77, 824	68, 868	56, 968	97, 217	75, 873	58, 850	48, 586	35, 798	46, 541
果 尽 Tokyo	神奈川 Kanagawa	520, 346	51, 441	20,777	49, 092	42, 584	40, 148	36, 275	64, 258	50, 418	40, 888	34, 176	23, 856	27, 216
, 0	山 梨 Yamanashi	41,637	7,004	2,817	6, 197	4, 356	3, 797	2, 968	4, 781	3, 449	2, 474	1, 341	653	652
	計 Total	1, 777, 666	187, 533	78, 253	182, 378	155, 613	141, 490	121, 378	208, 947	161, 730	127, 490	102, 793	72, 242	87, 550
	富山 Toyama	53, 880	5, 873	2, 723	6, 393	5, 885	5, 742	5, 073	7, 882	5, 408	3, 758	1, 838	987	893
金 沢	石川 Ishikawa	56, 374	7,016	3, 161	7, 200	6,006	5, 758	4, 888	7, 680	5, 321	3, 648	1,875	1,014	1,047
Kanazawa	福 井 Fukui	37, 765	4,049	2,018	4,622	4, 129	4, 131	3, 439	5, 292	3, 623	2,653	1, 400	660	636
	計 Total	148, 019	16, 938	7, 902	18, 215	16, 020	15, 631	13, 400	20, 854	14, 352	10, 059	5, 113	2, 661	2, 576
	岐 阜 Gifu	109, 788	15, 529	6, 416	13, 634	10, 973	10, 419	8, 882	14, 982	10, 532	7, 057	3, 786	2, 092	2, 138
名古屋	静 岡 Shizuoka	182, 098	22, 592	10, 152	23, 265	18, 568	17, 026	14, 250	23, 946	16, 841	12, 668	7,874	4, 502	4, 057
Nagoya	愛 知 Aichi	366, 836	42, 013	17, 044	38, 878	32, 273	29, 961	27, 453	48, 966	37, 845	28, 085	20, 035	12, 379	12, 422
	三 重 Mie	90, 690	11, 484	4,663	10, 872	8, 787	7, 969	7, 027	11, 879	9, 213	7, 127	4, 234	2, 283	2, 241
	計 Total	749, 412	91, 618	38, 275	86, 649	70, 601	65, 375	57, 612	99, 773	74, 431	54, 937	35, 929	21, 256	20, 858
	滋 賀 Shiga	72, 557	8, 407	3, 533	7, 815	6, 540	6, 447	5, 836	10, 173	7, 509	6,028	3, 719	2,001	1,932
	京 都 Kyoto	120, 370	16,023	6, 561	14,070	11, 301	10, 480	9, 308	14, 747	10, 681	8, 205	5, 588	3, 496	3, 728
I. 77	大 阪 Osaka	411, 413	50, 143	20,926	46, 282	38, 849	35, 899	31, 464	51, 957	38, 654	28, 667	19, 683	12, 786	13, 756
大 阪 Osaka	兵庫 Hyogo	283, 581	32,650	13, 424	29, 565	24, 965	23, 757	21, 526	37, 044	27, 739	21,837	15, 155	9,681	10, 124
Osaka	奈 良 Nara	65, 245	7, 707	3,092	6, 837	5, 416	5, 407	4, 977	8, 349	6, 721	5, 614	3, 344	2,053	2, 136
	和歌山 Wakayama	39, 103	5,682	2, 477	4, 825	3, 921	3,611	3,006	4, 938	3, 750	2,718	1, 414	792	728
	計 Total	992, 269	120, 612	50, 013	109, 394	90, 992	85, 601	76, 117	127, 208	95, 054	73, 069	48, 903	30, 809	32, 404
	鳥 取 Tottori	28, 974	4, 342	2, 010	4, 472	3, 412	2, 972	2, 239	3, 404	2, 587	1,609	679	300	351
	島 根 Shimane	35, 666	5, 212	2, 489	5, 279	4, 553	3, 817	2, 827	4, 063	3, 103	2, 062	814	411	390
r 5														
広 島 Hiroshima	岡 山 Okayama	88, 443	10, 775	4, 744	10, 797	9,624	8, 900	7, 511	12, 411	8, 445	5, 836	3, 039	1,680	1,713
, iii 031111110	広島 Hiroshima	132, 079	17, 014	7, 249	15, 800	13, 301	12, 501	10, 960	17, 398	12, 493	8, 787	5, 449	3, 169	3, 107
	∐ ☐ Yamaguchi	61, 206	9, 239	3, 797	7, 622	6, 253	5, 737	4, 821	7, 681	5, 867	4, 220	2, 110	1, 111	1,055
	計 Total	346, 368	46, 582	20, 289	43, 970	37, 143	33, 927	28, 358	44, 957	32, 495	22, 514	12, 091	6, 671	6, 616
	徳島 Tokushima	31, 367	3, 597	1,864	4, 087	3, 261	3, 042	2, 349	4,071	3, 244	2, 373	1, 110	601	660
古 扒	香 川 Kagawa	43, 007	5, 164	2, 297	5, 166	4,629	4, 371	3, 516	5, 679	4, 301	3, 021	1,634	889	849
高 松 Takamatsu	愛 媛 Ehime	49, 804	7, 239	2, 954	6, 379	5, 282	4, 843	4, 097	6, 086	4, 706	3, 145	1,606	864	895
	高 知 Kochi	24, 156	4,022	1,764	3, 609	2, 682	2, 354	1,800	2, 723	1, 984	1, 205	571	320	318
	計 Total	148, 334	20, 022	8, 879	19, 241	15, 854	14, 610	11, 762	18, 559	14, 235	9, 744	4, 921	2, 674	2, 722
	福 岡 Fukuoka	217, 103	31, 585	13, 264	27, 980	21, 431	18, 726	15, 805	26, 236	19, 265	14, 258	8, 443	5, 123	5, 717
福岡	1 · · · · · · ·		7, 538	3, 527	7, 163	5, 195	4, 381	3, 256	5, 034	3, 954	2, 509	1,020	534	520
™ I™I Fukuoka	佐 智 Saga	45,412		_, 02.			5, 166	3, 962	6, 092	4, 575	3, 207	1, 450	810	752
	佐賀 Saga 長崎 Nagasaki	45, 412 56, 508		4. 144	8, 619	h. 315			0,000	1,010	0,201	1, 100		102
	長崎 Nagasaki	56, 508	9, 980	4, 144 20, 935	8, 619 43, 762	6, 315 32 941				27 704	10 074	10 012		6 000
	長崎 Nagasaki 計 Total	56, 508 319, 023	9, 980 49 , 103	20, 935	43, 762	32, 941	28, 273	23, 023	37, 362	27, 794	19, 974	10, 913	6, 467	6, 989
	長崎 Nagasaki 計 Total 熊本 Kumamoto	56, 508 319, 023 73, 432	9, 980 49, 103 11, 789	20, 935 5, 390	43 , 762 10, 849	32, 941 8, 307	28, 273 7, 061	23, 023 5, 240	37, 362 8, 211	6, 346	4, 194	1, 966	6, 467 1, 004	1,080
	長 崎 Nagasaki 計 Total 熊 本 Kumamoto 大 分 Oita	56, 508 319, 023 73, 432 42, 195	9, 980 49 , 103 11, 789 6, 372	20, 935 5, 390 2, 810	43, 762 10, 849 5, 867	32, 941 8, 307 4, 584	28, 273 7, 061 4, 431	23, 023 5, 240 3, 271	37, 362 8, 211 4, 910	6, 346 3, 557	4, 194 2, 599	1, 966 1, 261	6, 467 1, 004 579	1, 080 688
熊 本 Kumamoto	長崎Nagasaki計Total熊本Kumamoto大分Oita宮崎Miyazaki	56, 508 319, 023 73, 432 42, 195 40, 653	9, 980 49 , 103 11, 789 6, 372 7, 348	20, 935 5, 390	43, 762 10, 849 5, 867 6, 526	32, 941 8, 307 4, 584 4, 723	28, 273 7, 061	23, 023 5, 240 3, 271 2, 799	37, 362 8, 211 4, 910 4, 133	6, 346	4, 194 2, 599 1, 838	1, 966	6, 467 1, 004 579 470	1,080
熊本	長 崎 Nagasaki 計 Total 熊 本 Kumamoto 大 分 Oita	56, 508 319, 023 73, 432 42, 195	9, 980 49 , 103 11, 789 6, 372	20, 935 5, 390 2, 810	43, 762 10, 849 5, 867	32, 941 8, 307 4, 584	28, 273 7, 061 4, 431	23, 023 5, 240 3, 271	37, 362 8, 211 4, 910	6, 346 3, 557	4, 194 2, 599	1, 966 1, 261	6, 467 1, 004 579	1, 080 688
熊 本 Kumamoto	長崎Nagasaki計Total熊本Kumamoto大分Oita宮崎Miyazaki	56, 508 319, 023 73, 432 42, 195 40, 653	9, 980 49 , 103 11, 789 6, 372 7, 348	20, 935 5, 390 2, 810 3, 342	43, 762 10, 849 5, 867 6, 526	32, 941 8, 307 4, 584 4, 723	28, 273 7, 061 4, 431 3, 879	23, 023 5, 240 3, 271 2, 799	37, 362 8, 211 4, 910 4, 133	6, 346 3, 557 3, 168	4, 194 2, 599 1, 838	1, 966 1, 261 895	6, 467 1, 004 579 470	1, 080 688 487
熊 本 Kumamoto 沖 縄	長 崎 Nagasaki 計 Total 熊 本 Kumamoto 大 分 Oita 宮 崎 Miyazaki 鹿児島 Kagoshima 計 Total	56, 508 319, 023 73, 432 42, 195 40, 653 57, 545 213, 825	9, 980 49 , 103 11, 789 6, 372 7, 348 10, 087 35 , 596	20, 935 5, 390 2, 810 3, 342 4, 400 15, 942	43, 762 10, 849 5, 867 6, 526 8, 508 31, 750	32, 941 8, 307 4, 584 4, 723 6, 529 24, 143	28, 273 7, 061 4, 431 3, 879 5, 365 20, 736	23, 023 5, 240 3, 271 2, 799 3, 966 15, 276	37, 362 8, 211 4, 910 4, 133 6, 228 23, 482	6, 346 3, 557 3, 168 4, 686 17, 757	4, 194 2, 599 1, 838 2, 979 11, 610	1, 966 1, 261 895 1, 419 5, 541	6, 467 1, 004 579 470 772	1, 080 688 487 823 3, 078
熊 本 Kumamoto 沖 縄 Okinawa	長 崎 Nagasaki 計 Total 熊 本 Kumamoto 大 分 Oita 宮 崎 Miyazaki 鹿児島 Kagoshima 計 Total	56, 508 319, 023 73, 432 42, 195 40, 653 57, 545	9, 980 49, 103 11, 789 6, 372 7, 348 10, 087	20, 935 5, 390 2, 810 3, 342 4, 400	43, 762 10, 849 5, 867 6, 526 8, 508	32, 941 8, 307 4, 584 4, 723 6, 529	28, 273 7, 061 4, 431 3, 879 5, 365	23, 023 5, 240 3, 271 2, 799 3, 966	37, 362 8, 211 4, 910 4, 133 6, 228	6, 346 3, 557 3, 168 4, 686	4, 194 2, 599 1, 838 2, 979	1, 966 1, 261 895 1, 419	6, 467 1, 004 579 470 772 2, 825	1, 080 688 487 823

(注)この表は、「(1)所得階級別人員」を都道府県別に示したものである。 Note: This table shows "(1) Number of income earners by income range" by prefecture.

(単位:人) (In persons)

															(In persons)
1,200万円	1,500万円	2,000万円	3,000万円	5,000万円	1億円	2億円	5億円	10億円	20億円	50億円	100億円	100億円	区分		
以下	以下	以下	以下	以下	以下	以下	以下	以下	以下	以下	以下	超	Type		
Less than 12 million yen	Less than 15 million yen	Less than 20 million yen	Less than 30 million yen	Less than 50 million yen	Less than 0.1 billion yen	Less than 0.2 billion yen	Less than 0.5 billion yen	Less than 1 billion yen	Less than 2 billion yen	Less than 5 billion yen	Less than 10 billion yen	Over 10 billion yen		国税局・	都道府県
													Region	al Taxation Bureau	
2, 133	1, 621	1, 874	1, 489	430	113	28	2	-	-	-	-	-	北海道	Hokkaido	札 Rapporo
283	231	304	193	50	12	3	1	_	_	_	_	_	青 森	Aomori	Зарриги
366	240	335	202	51	15	1	_	_	_	_	_	_	岩手	Iwate	
1, 352	829	779	518	184	56	9		_	_	_	_	_	宮城	Miyagi	
245	173	236	144	37	22	_		_	_	_	_	_	秋田	Akita	仙 台
								_	_		_			Yamagata	Sendai
281	229	293	223	59	18	-	_			_	_	_			
598	406	514	428	137	40	6	_	_	-	-	_	_	福島	Fukushima	
3, 125	2, 108	2, 461	1, 708	518	163	19	1	-	-	-		-	計	Total	
1, 598	1,004	898	676	234	66	9	1	-	-	-	-	-	茨城	Ibaraki	
973	642	549	517	180	64	9	_	_	-	-	-	-	栃木	Tochigi	
842	592	670	532	178	56	13	2	-	-	-	-	-	群馬	Gunma	関東信越
6, 109	3, 917	3, 458	2, 647	848	235	33	5	-	-	-	-	-	埼 玉	Saitama	Kanto
799	541	775	601	144	56	2	-	-	-	-	-	-	新潟	Niigata	Shinetsu
825	595	758	531	165	47	4	-	-	-	-	-	-	長 野	Nagano	
11, 146	7, 291	7, 108	5, 504	1, 749	524	70	8	-	-	-	-	-	計	Total	
6, 639	4, 393	3, 941	2, 878	963	271	42	7	-	-	-	-	-	千 葉	Chiba	
27, 077	21,097	19, 513	14, 427	5, 779	2, 281	446	120	20	7	3	-	-	東京	Tokyo	+ +
13, 994	9, 296	7, 704	5, 639	1,874	609	80	18	3	-	-	-	-	神奈川	Kanagawa	東京 Tokyo
327	247	299	190	62	17	5	1	_	-	-	_	_	山梨	Yamanashi	Tokyo
48, 037	35, 033	31, 457	23, 134	8, 678	3, 178	573	146	23	7	3	_	_	計	Total	
447	361	288	231	74	20	2	2	-	-	_	_	_	富山	Toyama	
492	419	425	284	107	25	6	1	1	_	_	_	_	石川	Ishikawa	金沢
319	251	260	209	58	14	2	_	_	_	_	_	_	福井	Fukui	Kanazawa
1, 258	1, 031	973	724	239	59	10	3	1	_	_	_	_	計	Total	
	702	726	534	197	71	5	1	_	_			_	岐阜	Gifu	
1, 112								_	_	_		_			
1, 989	1, 340	1, 452	1,078	360	110	22	6				_		静岡	Shizuoka	名古屋
6, 948	4, 402	3, 642	2, 904	1, 123	375	67	18	2	1	-	-	_	愛知	Aichi	Nagoya
963	641	624	451	173	45	12	2	_	-	-	-	_	三重	Mie	
11, 012	7, 085	6, 444	4, 967	1, 853	601	106	27	2	1	_		_	計	Total	
919	610	509	397	130	47	3	2	-	-	-	-	-	滋賀	Shiga	
1,976	1,604	1,250	933	316	85	13	4	1	-	-	-	-	京 都	Kyoto	
6, 995	5, 082	4,672	3, 747	1,360	407	68	15	1	-	-	-	-	大 阪	Osaka	+ KE
5, 048	3, 815	3, 402	2, 598	878	310	45	17	1	-	-	-	-	兵 庫	Hyogo	大 阪 Osaka
1, 154	838	779	576	194	40	10	1	-	-	-	-	-	奈 良	Nara	
365	256	326	195	71	24	4	-	-	-	-	-	-	和歌山	Wakayama	
16, 457	12, 205	10, 938	8, 446	2, 949	913	143	39	3	-	-	-	-	計	Total	
165	148	172	83	22	7	-	-	-	-	-	-	-	鳥 取	Tottori	
205	173	140	103	20	4	_	1	_	_	_	_	_	島根	Shimane	
944	665	696	468	156	34	5	_	_	_	_	_	_	岡山	Okayama	広島
1,610	1, 049	1,056	754	275	77	24	6	_	_	_	_	_	広島	Hiroshima	Hiroshima
510	347	405	311	88	27	5	_	_	_	_	_	_	山口	Yamaguchi	
3, 434	2, 382	2, 469	1, 719	561	149	34	7	_	_	_	_	_	計	Total	
335	234	265	1, 719	60	149	2	_	_	_			_	徳島	Tokushima	
							_								
469	348	346	239	72	17	-	_	_	_	-	-	_	香川	Kagawa	高 松
499	344	404	320	100	38	3	_	_	-	-	-	_	愛媛	Ehime	Takamatsu
197	136	246	171	39	15	_	_	-	-	-	-	_	高知	Kochi	
1, 500	1, 062	1, 261	928	271	84	5	-	-	-	-		-	計	Total	
2, 905	2, 201	1, 988	1, 457	498	184	31	6	-	-	-	-	-	福岡	Fukuoka	
247	187	168	131	39	7	2	-	-	-	-	-	-	佐 賀	Saga	福岡
394	317	376	237	87	22	2	1	-	-	-	-	-	長 崎	Nagasaki	Fukuoka
3, 546	2, 705	2, 532	1, 825	624	213	35	7	-	-	-	-	-	計	Total	
548	450	508	340	109	34	5	1	-	-	-	-	-	熊本	Kumamoto	
346	252	299	249	92	25	3	-	-	-	-	-	-	大 分	Oita	Ale L
248	212	274	220	64	22	5	_	_	-	-	-	-	宮崎	Miyazaki	熊 本 Kumamoto
452	417	445	335	98	29	6	1	_	-	-	_	_	鹿児島	Kagoshima	Nulliaili010
1, 594	1, 331	1, 526	1, 144	363	110	19	2	_	_	_	_	_	計	Total	
				77	19	1	_	_	_		_	_	沖 縄	Okinawa	沖 縄
297	280	363	255												Okinawa
103, 539	74, 134	69, 406	51, 843	18, 312	6, 126	1, 043	242	29	8	3	-	-	全	国 計 Grai	nd Total

(3) 都道府県別の人員(その13)(雑所得者:合計)

Income earners by prefecture (Part 13) (Miscellaneous income earners: all return types)

THE	ome earners by p	refecture							n types)					
	区 分		70万円	100万円	150万円	200万円	250万円	300万円	400万円	500万円	600万円	700万円	800万円	1,000万円
	Туре	合 計	以下	以下	以下	以下	以下	以下	以下	以下	以下	以下	以下	以下
国税局・都道府		Total	Less than 0.7	Less than 1	Less than 1.5	Less than 2	Less than 2.5	Less than 3	Less than 4	Less than 5	Less than 6	Less than 7	Less than 8	Less than 10
Regional Taxation B	ureau / Prefecture		million yen	million yen	million yen	million yen	million yen	million yen	million yen	million yen	million yen	million yen	million yen	million yen
札幌	北海道 Hokkaido	229, 713	61, 814	22, 126	53, 328	47, 436	23, 282	11, 457	7, 439	1, 761	503	224	91	90
Sapporo	北海追 Hokkaido	223, 710	01, 014	22, 120	33, 320	47, 400	25, 202	11, 407	7, 403	1, 701	303	224	31	30
	青 森 Aomori	52, 209	17, 402	5, 992	11,871	9, 598	4, 271	1,662	1,056	214	66	22	11	13
	岩 手 Iwate	64, 355	24, 975	7, 335	13,841	9, 448	4,812	1, 993	1, 347	327	114	46	23	38
	宮 城 Miyagi	111, 763	39, 333	10, 589	21,676	16, 412	10, 236	6,079	4, 911	1, 389	513	249	111	106
仙台	秋 田 Akita	49, 446	16, 501	6, 115	11,676	8, 341	3, 774	1,606	1,083	227	61	20	10	13
Sendai	山 形 Yamagata	54, 948	18, 494	7, 495	12, 768	8, 620	4, 380	1, 739	1,042	275	67	28	13	9
	福島 Fukushima													
		79, 821	25, 780	9, 494	17, 956	13, 376	6, 844	3, 180	2, 215	590	178	68	32	48
	計 Total	412, 542	142, 485	47, 020	89, 788	65, 795	34, 317	16, 259	11, 654	3, 022	999	433	200	227
	茨 城 Ibaraki	146, 280	34, 772	12, 886	31, 933	28, 995	17, 926	9, 373	7, 449	1,863	559	209	87	81
	栃 木 Tochigi	85, 340	23, 694	8, 908	19, 747	14, 758	8, 795	4, 728	3, 360	873	246	77	28	44
関東信越	群 馬 Gunma	85, 281	24, 085	9, 064	19, 247	14, 275	9, 116	4,832	3, 396	822	221	74	36	40
Kanto	埼 玉 Saitama	342, 689	80, 289	26, 843	72, 345	61, 901	40, 530	25, 286	24, 339	7, 159	2, 099	744	385	325
Shinetsu	新 潟 Niigata	113, 262	35, 418	14, 645	26, 651	18, 132	9, 658	4, 664	2, 960	703	204	92	43	34
	長 野 Nagano	116, 714	37, 007	13, 597	24, 539	17, 898	10, 837	6, 177	4, 794	1, 148	383	137	61	55
	計 Total	889, 566	235, 265	85, 943	194, 462	155, 959	96, 862	55, 060	46, 298	12, 568	3, 712	1, 333	640	579
								-	-					
	千 葉 Chiba	312, 196	69, 581	23, 119	59, 915	54, 641	38, 826	25, 750	26, 077	8, 893	2,843	1, 100	524	409
東京	東 京 Tokyo	572, 618	164, 397	39, 979	87, 033	84, 333	66, 570	44, 228	49, 935	19, 470	7, 544	3, 445	1, 799	1, 476
元 不 Tokyo	神奈川 Kanagawa	477, 603	97, 595	29, 317	82, 999	85, 215	65, 289	43, 323	46, 134	16, 533	5, 718	2, 395	1,210	899
	山 梨 Yamanashi	38, 769	12, 330	4, 060	8, 105	6, 401	3, 830	1,853	1,611	390	93	36	15	14
	計 Total	1, 401, 186	343, 903	96, 475	238, 052	230, 590	174, 515	115, 154	123, 757	45, 286	16, 198	6, 976	3, 548	2, 798
	富 山 Toyama	63, 058	16, 166	8, 402	15, 767	10, 706	5, 987	2, 987	2, 116	616	159	67	31	17
金 沢	石 川 Ishikawa	57, 812	16, 946	7, 040	13, 384	9, 506	5, 713	2,607	1,860	471	157	39	19	25
Kanazawa	福 井 Fukui	40, 773	12, 530	5, 273	9, 080	6, 719	3, 661	1, 747	1, 233	319	101	38	25	18
	計 Total	161, 643	45, 642	20, 715	38, 231	26, 931	15, 361	7, 341	5, 209	1, 406	417	144	75	60
	岐阜 Gifu	106, 520	30, 171	11, 075	24, 256	18, 027	10, 577	5, 968	4, 589	1, 181	354	125	57	54
名古屋	静 岡 Shizuoka	189, 535	47, 035	18, 630	43, 428	34, 480	21, 526	11, 730	9, 077	2, 313	687	212	114	105
Nagoya	愛 知 Aichi	361, 379	84, 811	28, 943	74, 976	65, 905	48, 077	27, 030	21, 957	6,004	1, 907	702	326	289
	三 重 Mie	103, 754	24, 796	10, 056	22, 695	18, 929	12,000	7, 227	5, 986	1, 374	357	146	59	60
	計 Total	761, 188	186, 813	68, 704	165, 355	137, 341	92, 180	51, 955	41, 609	10, 872	3, 305	1, 185	556	508
	滋 賀 Shiga	75, 090	18, 741	6, 972	15, 867	12, 748	9, 103	5, 347	4, 261	1, 321	379	149	72	53
	京 都 Kyoto	125, 184	35, 123	11, 293	25, 793	21, 097	14, 202	7, 928	6, 484	1, 903	627	288	106	136
	大 阪 Osaka	375, 037	94, 213	30, 577	79, 451	67, 966	43, 231	25, 339	23, 128	6, 903	2,012	869	401	336
大 阪	兵庫 Hyogo	296, 148	68, 584	24, 577	63, 839	55, 389	36, 230	20, 135	18, 370	5, 623	1,710	705	300	269
Osaka											620	276	97	77
		77, 110	16, 420	5, 728	14, 579	14, 038	9, 902	6, 264	6, 771	2, 235				
	和歌山 Wakayama	49, 393	13, 328	5, 281	12, 516	9, 184	4, 693	2, 121	1, 596	431	116	40	28	17
	計 Total	997, 962	246, 409	84, 428	212, 045	180, 422	117, 361	67, 134	60, 610	18, 416	5, 464	2, 327	1, 004	888
	鳥 取 Tottori	33, 033	11, 418	4, 148	6, 986	5, 192	2,860	1, 300	820	207	48	16	8	17
	島 根 Shimane	41,817	13, 773	5, 311	8, 926	7, 101	3, 684	1,628	994	249	75	25	15	14
広 島	置 山 Okayama	105, 152	31, 566	12, 068	23, 895	17, 526	10, 225	4, 875	3, 488	960	286	102	40	42
Hiroshima	広島 Hiroshima	163, 118	41, 203	16, 788	37, 498	29, 764	18, 754	9,620	6, 811	1,730	509	180	81	62
	∐ ∏ Yamaguchi	96, 008	22, 502	10, 439	23, 025	19, 359	10, 922	4, 968	3, 554	819	229	74	31	36
	計 Total	439, 128	120, 462	48, 754	100, 330	78, 942	46, 445	22, 391	15, 667	3, 965	1, 147	397	175	171
	徳 島 Tokushima	34, 455	9, 560	4, 126	7, 991	6, 472	3, 238	1, 634	979	273	98	26	16	13
高 松	香川 Kagawa	52, 831	15, 362	6, 127	11, 562	8, 531	5, 213	2, 829	2, 260	568	187	80	41	33
Takamatsu	愛 媛 Ehime	65, 557	18, 413	7, 166	14, 894	12, 009	6, 537	3, 404	2, 288	534	151	55	31	31
	高 知 Kochi	34, 291	10, 555	4, 095	7,660	6, 097	3, 203	1, 392	941	222	61	24	9	13
	計 Total	187, 134	53, 890	21, 514	42, 107	33, 109	18, 191	9, 259	6, 468	1, 597	497	185	97	90
	福 岡 Fukuoka	233, 215	62, 226	22, 662	51, 173	42, 304	26, 958	13, 434	9, 955	2,730	965	329	163	123
福岡	佐 賀 Saga	42, 506	14, 444	4, 903	9, 100	6, 946	3, 785	1,666	1, 171	289	103	50	13	10
Fukuoka	長崎 Nagasaki	67, 600	19, 185	7, 112	15, 807	13, 271	6, 780	2, 798	1, 983	446	112	36	15	19
	計 Total	343, 321	95, 855	34, 677	76, 080	62, 521	37, 523	17, 898	13, 109	3, 465	1, 180	415	191	152
	熊 本 Kumamoto	75, 371	23, 693	8, 202	16, 210	13, 396	7, 322	3, 301	2, 321	565	188	67	22	26
	大 分 Oita	53, 671	14, 423	5, 679	11, 923	10, 394	6, 087	2, 592	1, 784	531	158	47	16	16
熊本														
Kumamoto	宮崎 Miyazaki	46, 274	14, 851	5, 157	10, 244	8, 343	4, 342	1, 714	1, 140	320	88	36	14	8
	鹿児島 Kagoshima	66, 222	20, 186	6, 748	14, 131	12, 733	6, 794	2, 845	1, 975	488	173	62	26	19
NJ Am	計 Total	241, 538	73, 153	25, 786	52, 508	44, 866	24, 545	10, 452	7, 220	1, 904	607	212	78	69
沖 縄 Okinowa	沖 縄 Okinawa	34, 268	11, 993	3, 800	7, 377	5, 935	2, 703	1, 196	884	222	70	28	12	18
Okinawa 全国	+ Grand Total	6, 099, 189	1, 617, 684	559, 942	1, 269, 663	1, 069, 847	683, 285	385, 556	339, 924	104, 484	34, 099	13, 859	6, 667	5, 650
. + 🖺 8	GIAHU IUMI	0, 000, 100	1, 017, 004	000, 342	1, 200, 000	1, 505, 047	000, 200	000, 000	000, 324	104, 404	J4, UJJ	10,009	0,007	J, UOU

(注) この表は、「(1)所得階級別人員」を都道府県別に示したものである。 Note: This table shows "(1) Number of income earners by income range" by prefecture.

(単位:人)

															(単位:人) (In persons)
1,200万円	1,500万円	2,000万円	3,000万円	5,000万円	1億円	2億円	5億円	10億円	20億円	50億円	100億円	100億円	区分		(III persons)
以下	以下	以下	以下	以下	以下	以下	以下	以下	以下	以下	以下	超	Type		
Less than 12 million yen	Less than 15 million yen	Less than 20 million yen	Less than 30 million yen	Less than 50 million yen	Less than 0.1 billion yen	Less than 0.2 billion yen	Less than 0.5 billion yen	Less than 1 billion yen	Less than 2 billion yen	Less than 5 billion yen	Less than 10 billion yen	Over 10 billion yen		国税局・	
38	42	31	30	10	2	7	2	_	_	_	_	_	北海道	al Taxation Burea Hokkaido	札 幌
															Sapporo
11 21	5	6 9	6	2 3	_	1	_	_	_	_	_	_	青森岩手	Aomori Iwate	
64	17 37	24	22	9	1	2	_	_	_	_	_	_	岩手宮城	Miyagi	
6	5	6	1	1	_	_	_	_	_	_	_	_	秋田	Akita	仙台
6	8	2	2	_	-	_	_	_	-	-	-	_	山形	Yamagata	Sendai
22	18	7	8	5	-	-	-	_	-	-	-	-	福島	Fukushima	
130	90	54	45	20	1	3	-	-	-	-	-	-	計	Total	
49	42	28	13	6	6	3	-	_	-	-	-	-	茨 城	Ibaraki	
28	18	15	10	6	4	1	-	_	-	-	-	-	栃木	Tochigi	
21	16	16	8	5	6	-	1	_	-	-	-	_	群馬	Gunma	関東信越
134	96	82	73	32	23	2	2	_	_	_	_	_	埼 玉 新 潟	Saitama Niigata	Kanto Shinetsu
21 23	15 15	10 18	5 12	2 6	4 5	1	1	_	_	_	_	_	長野	Nagano	
276	202	169	121	57	48	7	5	_	_	_	_	_	計	Total	
175	108	97	62	49	21	4	2	-	-	-	-	-	千 葉	Chiba	
654	519	459	350	190	140	58	30	8	-	1	-	-	東京	Tokyo	
335	224	168	123	72	32	15	5	1	1	-	-	-	神奈川	Kanagawa	東京 Tokyo
7	6	8	7	1	1	-	1	-	-	-	-	-	山 梨	Yamanashi	
1, 171	857	732	542	312	194	77	38	9	1	1	-	-	計	Total	
6	14	5	6	3	1	2	_	_	_	-	-	-	富山	Toyama	
11	11	10	7	5	1	_	_	_	_	_	_	_	石 川 垣 #	Ishikawa	金 沢 Kanazawa
8 25	6 31	3 18	5 18	3 11	4 6	2	_	-	_	_	_	_	福井	Fukui Total	Hanazawa
18	19	19	14	6	6	4	_	_	_	_	_	_	岐阜	Gifu	
60	45	36	28	20	6	2	_	_	_	1	_	_	静岡	Shizuoka	
116	106	90	69	32	26	10	3	_	-	-	-	-	愛知	Aichi	名古屋 Nagoya
16	19	15	9	2	4	3	1	-	-	-	-	-	三 重	Mie	Nagoya
210	189	160	120	60	42	19	4	-	-	1	-	-	計	Total	
23	21	12	14	2	5	-	-	-	-	-	-	-	滋賀	Shiga	
55	36	37	35	22	11	3	3	2	_	-	-	-	京都	Kyoto	
163	140	128	90	44	27	14	3	1	1	_	_	_	大阪	Osaka	大 阪
114 28	94 22	76	62 18	35 11	21 6	5 2	6	3	1	_	_	_	兵 庫 奈 良	Hyogo Nara	Osaka
12	11	16 10	5	1	1	1	1	_	_	_	_	_	和歌山	Wakayama	
395	324	279	224	115	71	25	13	6	2	_	_	_	計	Total	
3	3	2	2	2	1	-	-	-	-	-	-	-	鳥取	Tottori	
11	3	4	3	-	1	-	-	-	-	-	-	-	島根	Shimane	
24	15	13	13	6	7	-	_	1	-	-	-	_	岡山	Okayama	広 島
30	29	23	12	16	4	4	_	_	_	-	-	-	広 島	Hiroshima	Hiroshima
18	13	7	7	1	4	-	-	-	-	-	_	-	山 =-1	Yamaguchi	
86	63	49	37 5	25	17	4	-	1 -	-	-	-	-	油 癿	Total	
10 11	9	5 5	3	8	1	2	_	_	_	_	_	_	徳島香川	Tokushima Kagawa	
13	8	10	5 5	6	_	1	1	_	_	_	_	_	愛 媛	Ehime	高 松
5	2	4	4	3	1	_	_	_	_	_	_	_	高知	Kochi	Takamatsu
39	27	24	17	17	2	3	1	_	-	_	-	_	計	Total	
47	47	39	27	17	8	4	4	-	-	-	-	-	福岡	Fukuoka	
10	7	5	2	1	1	-	-	_	-	-	-	-	佐 賀	Saga	福岡
15	9	4	5	2	-	1	-	-	-	-	-	-	長 崎	Nagasaki	Fukuoka
72	63	48	34	20	9	5	4	-	-	-	-	-	計	Total	
22	15	7	9	1	3	1	_	_	_	_	_	_	熊本	Kumamoto	
9	6 2	- 4	3 2	2 3	1	_	_	_	_	_	-	_	大分宮崎	Oita Miyazaki	熊本
7	10	4 8	9	2	5	1	_	_	_	_	_	_	B 崎 鹿児島	Kagoshima	Kumamoto
43	33	19	23	8	10	2	_	_	_	_	_	_	底元局 計	Total	
8	3	7	6	3	_	2	_	1	_	_	_	_	沖縄	Okinawa	沖 縄
															Okinawa
2, 493	1, 924	1, 590	1, 217	658	402	156	67	17	3	2	-	-	全	国 計 Gra	nd Total

(3) 都道府県別の人員(その14)(雑所得者:申告納税額のある者) Income earners by prefecture (Part 14) (Miscellaneous income earners: taxpayers who have income tax self-assessment)

Part	Inco	ome earners by p	refecture	(Part 14) (Misce	llaneous	income e	earners:	taxpayer	s who ha	ive incon	ne tax se	lf-assess	ment)	
Part		区分		70万円	100万円	150万円	200万円	250万円	300万円	400万円	500万円	600万円	700万円	800万円	1,000万円
日本語			合 計	以下	以下	以下	以下	以下							
1.8 1.8]			21	~ I		~ 1	~ 1	~	~ 1	2	5	21	~ 1	~ 1
	国税局・都道府	県 	lotal												
		aread / Frelecture						-		-				-	-
P		北海道 Hokkaido	28, 564	753	1, 536	5, 212	7, 504	5, 759	3, 756	2, 517	736	327	169	78	65
# 1	Саррата	青森 Aomori	5, 767	185	379	1, 342	1, 551	1,079	599	437	95	40	15	8	9
# 1		岩 手 Iwate	7, 687	355	560	1,812	1,920	1, 402	777	576	156	54	26	13	11
・															
	Sendai														
						i i									
						i i									
										-					
			10, 459		591	2, 138				996		149	59	19	37
Section Sect		群 馬 Gunma	11, 184	370	637	2, 354	2, 721	2,072	1, 250	1,080	377	146	51	29	33
		埼 玉 Saitama	50, 048	1, 351	2, 103	7, 976	11, 734	9, 668	6, 464	5, 917	2, 217	1, 167	513	287	254
Fig.	Shinetsu	新 潟 Niigata	14, 628	536	1, 231	3, 626	3, 595	2, 583	1, 368	1,024	347	128	68	39	29
		長 野 Nagano	17, 633	643	1,231	3, 833	4, 387	3,070	1,843	1, 569	529	260	99	48	44
		計 Total	120, 496	3, 692	6, 556	22, 641	28, 813	22, 549	14, 318	12, 554	4, 527	2, 154	941	490	463
対		千 葉 Chiba	46, 114	1, 155	2,007	7, 198	10, 091	8, 791	5, 936	5, 261	2, 282	1, 480	738	400	330
対					4,643	13, 493		16, 903	12, 482				2, 375	1, 341	1, 153
						i i				-					
	Tokyo														
											· ·				
Ra 井 Pukus 14 14 15 15 15 15 15 15	۸ ۲۵														
計						i i									
Retar Results	Kanazawa					i i									
R 古										-					
発音性			15, 625	437	781	3, 048		3, 140		1, 473	510	214	98	47	50
Nagoya	を士民	静 岡 Shizuoka	31, 472	950	1,871	6, 187	7, 815	5, 987	3, 632	3, 086	1,025	419	143	88	86
日本 13 10 10 10 10 10 10 10		愛 知 Aichi	57, 668	1,610	2, 705	9, 703	13, 111	11, 171	7, 233	6, 883	2,614	1, 216	519	252	244
接換	3 3	三 重 Mie	13, 109	355	731	2, 433	3, 266	2, 469	1,538	1,312	495	235	103	53	52
大阪		計 Total	117, 874	3, 352	6, 088	21, 371	28, 078	22, 767	14, 261	12, 754	4, 644	2, 084	863	440	432
大 版		滋 賀 Shiga	9, 606	255	505	1,701	2, 252	1,813	1, 155	1,033	414	197	107	58	44
大阪 Osaka		京 都 Kyoto	16, 037	418	778	2, 760	3, 558	3, 084	2, 037	1,841	660	335	194	73	116
日本語画		大 阪 Osaka	45, 886	1, 271	2,078	7, 117	10, 275	8, 911	5, 922	5, 390	2, 180	1,025	588	300	274
接 Part P		兵 庫 Hyogo	34, 519	846	1, 476	5, 335	7, 731	6, 655	4,673	4,068	1, 596	818	484	233	223
新歌山 Wakayama 4,982 124 245 921 1,231 1,000 653 504 140 61 26 26 13 13 15,484 19,193 1,211 15,314 15,681 13,966 5,513 2,711 1,573 767 729	USAKA	奈 良 Nara	9, 459	219	366	1, 359	2,064	1,851	1, 241	1, 160	523	275	174	77	59
		和歌山 Wakayama	4, 982	124	245	921	1, 231	1,000	653	504	140	61	26	26	13
				3, 133	5. 448				15, 681		5, 513	2. 711	1, 573	767	729
B 根 Shimane					,				-	-					
Hiroshima															
Hiroshima	止 自														
Li						i i									
Total 62,354 1,857 3,916 12,716 15,529 11,839 7,247 5,874 1,806 693 317 145 152	551.11114					i i				-					
應島 Tokushima 3,435 123 230 713 838 602 375 316 106 57 22 14 10						i i									
高松 Takamatsu 香 川 Kagawa 7, 121 211 462 1, 463 1, 608 1, 305 830 731 241 110 60 33 29 受 規 規 提 Filme 7, 793 241 494 1, 491 1, 915 1, 487 928 780 224 92 45 26 27 高 知 Kochi 4, 280 161 331 971 1, 035 760 459 378 97 35 15 7 13 福 圖 Filme Fukuoka 26, 211 802 1, 548 4, 897 6, 305 4, 885 3, 086 2, 632 933 453 241 135 111 福 圖 M Kuuoka 26, 211 802 1, 548 4, 897 6, 305 4, 885 3, 086 2, 632 933 453 241 135 111 # William # Total 39, 231 1, 288 2, 392 7, 492 9, 662 7, 394 4, 600 3, 769 1, 225 570															
高 松 Takamatsu 景 媛															
Takamatsu 愛媛 居 Enime 7,793 241 494 1,491 1,915 1,487 928 780 224 92 45 26 27 高 知 Kochi 4,280 161 331 971 1,035 760 459 378 97 35 15 7 13	高 松														
Total 22,629 736 1,517 4,638 5,396 4,154 2,592 2,205 668 294 142 80 79 福 岡 Fukuoka 26,211 802 1,548 4,897 6,305 4,885 3,086 2,632 933 453 241 135 111 福 岡 Fukuoka 長 崎 Nagasaki 8,208 276 475 1,569 2,171 1,637 989 740 197 66 27 14 14 計 Total 39,231 1,288 2,392 7,492 9,662 7,394 4,600 3,769 1,225 570 304 161 134 大 分 Olta 6,734 170 421 1,361 1,664 1,352 768 649 190 81 32 13 14 宮 崎 Miyazaki 5,662 211 407 1,261 1,435 1,072 582 441 137 51 28 13 7 鹿児島 Kagoshima 9,167 258 525 1,770 2,318 1,923 1,126 823 215 87 46 19 17 計 Total 30,428 947 2,004 6,305 7,621 5,923 3,498 2,644 757 325 154 63 59 沖 縄 Okinawa 沖 縄 Okinawa 4,896 181 328 1,016 1,159 928 566 454 133 51 21 12 18									928			92	45		27
福 岡 Fukuoka			4, 280		331		1,035	760	459	378	97			7	
接換		計 Total	22, 629	736	1, 517	4, 638	5, 396	4, 154	2, 592	2, 205	668	294	142	80	79
Fukuoka 長崎 Nagasaki 8, 208 276 475 1,569 2,171 1,637 989 740 197 66 27 14 14 熊本 Total 39,231 1,288 2,392 7,492 9,662 7,394 4,600 3,769 1,225 570 304 161 134 熊本 Kumamoto 8,865 308 651 1,913 2,204 1,576 1,022 731 215 106 48 18 21 大分 Oita 6,734 170 421 1,361 1,664 1,352 768 649 190 81 32 13 14 左umamoto Miyazaki 5,662 211 407 1,261 1,435 1,072 582 441 137 51 28 13 7 展児島 Kagoshima 9,167 258 525 1,770 2,318 1,923 1,126 823 215 87 46 19 17 市 計 Total 30,4		福 岡 Fukuoka	26, 211	802	1,548	4, 897	6, 305	4, 885	3, 086	2,632	933	453	241	135	111
Registration Reg	福岡	佐 賀 Saga	4, 812	210	369	1,026	1, 186	872	525	397	95	51	36	12	9
熊本 Kumamoto	Fukuoka	長崎 Magasaki	8, 208	276	475	1,569	2, 171	1,637	989	740	197	66	27	14	14
熊本 Kumamoto		計 Total	39, 231	1, 288	2, 392	7, 492	9, 662	7, 394	4, 600	3, 769	1, 225	570	304	161	134
熊本 Kumamoto 大分 Oita 66,734 170 421 1,361 1,664 1,352 768 649 190 81 32 13 14 宮崎 Miyazaki 5,662 211 407 1,261 1,435 1,072 582 441 137 51 28 13 7 鹿児島 Kagoshima 9,167 258 525 1,770 2,318 1,923 1,126 823 215 87 46 19 17 計 Total 30,428 947 2,004 6,305 7,621 5,923 3,498 2,644 757 325 154 63 59 沖 縄 Okinawa 沖 縄 Okinawa 4,896 181 328 1,016 1,159 928 566 454 133 51 21 12 18		熊 本 Kumamoto	8, 865	308	651	1, 913	2, 204	1, 576	1,022	731	215	106	48	18	21
熊本 Kumamoto 宮 崎 Miyazaki 5,662 211 407 1,261 1,435 1,072 582 441 137 51 28 13 7 鹿児島 Kagoshima 9,167 258 525 1,770 2,318 1,923 1,126 823 215 87 46 19 17 計 Total 30,428 947 2,004 6,305 7,621 5,923 3,498 2,644 757 325 154 63 59 沖 縄 Okinawa 沖 縄 Okinawa 4,896 181 328 1,016 1,159 928 566 454 133 51 21 12 18				170	421							81	32	13	14
展児島 Kagoshima 9, 167 258 525 1,770 2,318 1,923 1,126 823 215 87 46 19 17 計 Total 30,428 947 2,004 6,305 7,621 5,923 3,498 2,644 757 325 154 63 59 沖縄 Okinawa 沖縄 Okinawa 4,896 181 328 1,016 1,159 928 566 454 133 51 21 12 18															
計 Total 30, 428 947 2,004 6,305 7,621 5,923 3,498 2,644 757 325 154 63 59 沖縄 Okinawa 沖縄 Okinawa 4,896 181 328 1,016 1,159 928 566 454 133 51 21 12 18	Kumamoto														
沖縄 Okinawa 中縄 Okinawa 4,896 181 328 1,016 1,159 928 566 454 133 51 21 12 18															
Okinawa	沖 縄														
全国計 Grand Total 841, 552 24, 476 44, 793 148, 016 192, 791 157, 538 102, 741 90, 883 35, 112 18, 392 9, 647 5, 082 4, 490	Okinawa		4, 896	181	328	1,016	1, 159	928	566	454	133				
	全国	Grand Total	841, 552	24, 476	44, 793	148, 016	192, 791	157, 538	102, 741	90, 883	35, 112	18, 392	9, 647	5, 082	4, 490

(注) この表は、「(1) 所得階級別人員」を都道府県別に示したものである。 Note: This table shows "(1) Number of income earners by income range" by prefecture.

(単位:人) (In persons)

	ı	I			I	1	1	I	I	I	I	I	T		(In persons)
1,200万円	1,500万円	2,000万円	3,000万円	5,000万円	1億円	2億円	5億円	10億円	20億円	50億円	100億円	100億円	区 分 Tune		
以下	以下	以下	以下	以下	以下	以下	以下	以下	以下	以下	以下	超	Type		
Less than 12 million yen	Less than 15 million yen	Less than 20 million yen	Less than 30 million yen	Less than 50 million yen	Less than 0.1 billion yen	Less than 0.2 billion yen	Less than 0.5 billion yen	Less than 1 billion yen	Less than 2 billion yen	Less than 5 billion yen	Less than 10 billion yen	Over 10 billion yen		国税局・	都道府県
													Region	al Taxation Bureau	
34	40	30	27	10	2	7	2	-	-	-	-	-	北海道	Hokkaido	札 幌 Sapporo
11	4	4	6	2	_	1	_	_	_	_	_	_	青 森	Aomori	Заррого
9	6	5	3	2	_	_	_	_	_	_	_	_	岩手	Iwate	
24	13	18	17	8	1	2	_	_	_	_	_	_	宮城	Miyagi	
6	5	6	1	1	_	_	_	_	_	_	_	_	秋田	Akita	仙台
5	7	2	2	_	_	_	_	_	_	_	_	_	山形	Yamagata	Sendai
14	14	6	8	5	_	_	_	_	_	_	_	_	福島	Fukushima	
69	49	41	37	18	1	3	_	_	_	_	_	_	油品	Total	
41	36		13			3	_	_	_	_	_	_		Ibaraki	
25		27		6	6		_	_	_	_		_		Tochigi	
	16	14	8	6	4	1							栃木		
17	12	15	8	5	6	-	1	_	_	_	_	-	群馬	Gunma	関東信越
110	88	76	66	31	22	2	2	-	_	-	_	_	埼玉	Saitama	Kanto Shinetsu
19	14	9	5	2	4	_	1	_	_	_	_	_	新潟	Niigata	Similar
23	14	16	11	6	5	1	1	-	-	-	-	_	長 野	Nagano	
235	180	157	111	56	47	7	5	-	-	-	-	-	計	Total	
138	96	91	55	42	18	4	1	-	_	-	-	-	千 葉	Chiba	
523	463	408	327	177	135	58	30	8	-	1	-	-	東京	Tokyo	事 ☆
283	199	152	112	70	31	15	5	1	1	-	-	-	神奈川	Kanagawa	東京 Tokyo
5	4	8	7	1	1	-	1	-	-	-	-	-	山 梨	Yamanashi	
949	762	659	501	290	185	77	37	9	1	1	-	-	計	Total	
5	13	4	5	3	1	2	-	-	-	-	-	-	富山	Toyama	
11	11	10	6	5	1	_	_	-	_	-	-	_	石 川	Ishikawa	金 沢
7	6	3	4	3	4	_	_	_	_	_	_	_	福井	Fukui	Kanazawa
23	30	17	15	11	6	2	_	_	_	_	_	_	計	Total	
16	18	19	14	6	6	4	_	_	_	_	_	_	岐阜	Gifu	
55	41	32	26	20	6	2	_	_	_	1	_	_	静岡	Shizuoka	
97	98	79	65	31	25	9	3	_	_	_	_	_	愛知	Aichi	名古屋
15	18	15	9	2	4	3	1	_	_	_	_	_	三重	Mie	Nagoya
183	175		114	59	41	18	4	_	_		_	_	計		
		145					4	_	_	1 -				Total	
22	21	10	12	2	5	-					_	_	滋賀	Shiga	
45	32	34	33	21	10	3	3	2	-	_	_	_	京都	Kyoto	
141	126	116	85	42	27	14	2	1	1	_	_	-	大阪	Osaka	大 阪
99	84	70	60	34	19	5	6	3	1	_	_	_	兵 庫	Hyogo	Osaka
23	18	13	18	11	6	2	_	_	_	_	_	_	奈 良	Nara	
11	9	9	5	1	1	1	1	-	-	-	-	_	和歌山	Wakayama	
341	290	252	213	111	68	25	12	6	2	-	-	-	計	Total	
3	3	2	2	2	1	-	-	-	_	-	-	-	鳥 取	Tottori	
10	3	4	3	-	1	-	-	-	-	-	-	-	島根	Shimane	
19	13	13	13	4	7	-	-	1	-	-	-	-	岡山	Okayama	広 島
28	27	22	10	14	4	4	-	-	_	-	-	-	広 島	Hiroshima	Hiroshima
18	13	7	7	1	4	-	-	-	-	-	-	-	山口	Yamaguchi	
78	59	48	35	21	17	4	-	1	-	-	-	-	計	Total	
10	9	5	5	-	-	-	-	-	-	-	-	-	徳島	Tokushima	
11	8	5	3	8	1	2	-	-	_	-	_	_	香川	Kagawa	
12	8	10	5	6	_	1	1	_	_	_	_	_	愛媛	Ehime	高 松
5	2	3	4	3	1	_	_	_	_	_	_	_	高知	Kochi	Takamatsu
38	27	23	17	17	2	3	1	_	_	_	_	_	計	Total	
43	44	37	27	17	7	4	4	_	_	_	_	_	福岡	Fukuoka	
8	7	5	2	1	1	-	- 4	_	_	_	_	_	佐賀	Saga	- 日 - 日
13	8		5	2	_		_	_	_	_	_	_	長崎		福 岡 Fukuoka
		4				1								Nagasaki	. sitasita
64	59	46	34	20	8	5	4	-	-	-	-	-	計	Total	
19	13	6	9	1	3	1	_	_	_	_	_	-	熊本	Kumamoto	
7	6	_	3	2	1	_	-	-	_	-	-	-	大 分	Oita	熊本
5	2	4	2	3	1	_	-	-	_	-	_	-	宮崎	Miyazaki	Kumamoto
6	10	8	9	2	4	1	-	-	_	-	-	-	鹿児島	Kagoshima	
37	31	18	23	8	9	2	-	-	-	-	-	-	計	Total	
8	2	7	6	3	-	2	-	1	_	-	_	_	沖 縄	Okinawa	沖 縄 Okinawa
2, 059	1, 704	1, 443	1, 133	624	386	155	65	17	3	2	_	_	全	国 計 Gra	Okinawa nd Total
2, 009	1, 704	1, 443	1, 133	024	300	100	00	- 17	ა		_		±	⊨ п Спа	iiu ivlai

(3) 都道府県別の人員(その15)(雑所得者: 還付申告をした者)

Income earners by prefecture (Part 15) (Miscellaneous income earners: filing returns for refunds) 150万円 200万円 250万円 300万円 400万円 700万円 800万円 1,000万円 70万円 100万円 500万円 600万円 合 計 以下 以下 以下 以下 以下 以下 以下 以下 以下 Total Less than 0. Less than Less than 2. Less than 5 Less than 6 Less than 7 million yen Less than 8 Less than 10 million yen 国税局·都道府県 Regional Taxation Bure Less than million ver million yen million yer million yer million yer million ver million ver million ven 村. 樨 45, 741 北海道 Hokkaido 175, 553 39, 171 41.575 17.924 17.294 7.650 4.905 1.024 174 Sapporo 書 杰 Aomori 40 303 12 385 5 034 10 041 7 865 3 143 1 058 618 119 26 6 3 3 岩 丰 16 Iwate 47.967 17.624 6.047 11.422 7.327 3.353 1.188 744 157 52 13 7 宮 47 城 Miyagi 82,653 26,065 8,401 18, 171 13,081 7,683 4,401 3, 494 865 271 87 45 仙台 秋 \blacksquare 38, 981 12, 184 5, 134 9,913 6, 858 2,879 1, 123 731 131 23 1 Sendai 6, 897 形 10, 478 Ш Yamagata 41, 995 13, 298 6, 163 3,231 1,124 630 140 垣 鳥 Fukushim 58 835 17, 596 7, 535 14, 638 10.350 4.912 2.017 1 309 20/ 17 6 10 52 378 10 911 129 63 77 Total 310 734 99 152 38 314 74 663 25 201 7 609 1 706 458 計 荥 城 Ibaraki 117, 375 7.140 5, 453 58 18 15 24, 418 11,059 28, 316 24, 832 14, 639 1, 163 252 栃 木 Tochigi 65, 870 16, 037 7, 561 16, 951 12, 039 6.774 3, 516 2, 350 17 7 群 馬 Gunma 64, 275 15, 925 7,526 16,088 11, 331 6,976 3, 561 2, 305 442 23 7 関東信越 4, 920 Kanto 垥 玉 Saitama 260, 330 53, 964 22,025 61, 439 49,053 30, 543 18,702 18, 327 923 229 97 65 Shinetsu 新 澙 Niigata 84,550 24, 100 11,904 21, 799 14, 136 6,968 3, 264 1,915 356 75 22 3 長 野 Nagano 85,690 25,846 13, 158 7,652 13 10 11,057 19,681 4,294 3, 203 612 122 38 Total 678, 090 160, 290 71, 132 164, 274 124, 549 73, 552 40, 477 33, 553 8,002 1, 542 387 148 107 葉 Chiba 235, 724 45, 286 18, 366 49,899 43, 447 29, 721 20,741 124 76 東 京 Tokyo 401.891 103, 139 30, 436 68,638 63, 968 48,967 31, 479 36, 569 13, 104 3,502 1,057 448 317 東京 神奈川 Kanagawa 363, 947 63, 246 23, 361 70,007 69, 292 51, 540 33, 591 36, 725 12,006 2,814 760 306 196 Tokyo 梨 28, 328 8, 294 3, 283 6,626 4,902 2,766 1, 196 Ш Yamanashi 1,019 192 31 11 計 Total 1, 029, 890 219, 965 75. 446 195, 170 181, 609 132, 994 85. 959 95.054 31, 892 7, 703 2, 186 881 590 2 富 Щ Toyama 47,516 11, 197 6,967 12,886 8, 142 4, 321 2,086 1,442 385 71 7 6 Ш Ishikawa 42,806 11, 210 5, 693 11,065 7, 409 4, 205 1,764 1, 137 251 57 9 2 3 金 沢 石 Kanazawa 福 # Fukui 28, 652 7, 991 4, 130 7, 135 4, 990 2, 429 1.024 733 166 44 3 3 2 7 30, 398 16, 790 31, 086 10. 955 4.874 802 172 19 計 Total 118.974 20.541 3.312 11 20,063 4, 082 663 138 27 9 3 岐 阜 Gifu 78, 518 20, 162 9, 144 13, 779 7,340 3, 105 静 畄 Shizuok 136, 338 29, 361 14, 643 35, 333 26,002 15, 351 8,041 1, 272 264 65 26 19 名古屋 14, 993 愛 知 265, 985 23,003 61, 953 51,640 36, 508 19,681 3, 366 173 71 40 Aichi 53,841 681 Nagoya 重 Mie 80. 680 16, 962 8. 279 19. 249 15, 365 9. 439 5.668 4.663 877 120 43 7 Total 561, 521 120, 326 55.069 136, 598 106, 786 68. 638 37, 472 28.709 6. 178 1. 203 308 112 69 計 Shiga 猴 賀 59, 307 13, 731 5,866 13,632 10, 316 7, 232 4, 161 3, 217 902 181 42 13 9 京 都 Kyoto 94, 098 22,815 9, 219 21,804 17, 103 10,987 5, 853 4,622 1, 239 91 33 20 大 阪 Osaka 288, 537 61, 209 25, 136 68,725 56, 391 33, 947 19, 296 17,666 4, 705 976 277 99 56 大 阪 兵 庫 Hyogo 235, 134 47. 472 20.700 55, 973 46, 756 29.332 15, 389 14, 253 4,011 886 218 66 44 Osaka 良 奈 Nara 61, 365 11, 491 4, 767 12, 581 11, 741 7.984 4.998 5,603 1,706 344 101 20 18 和歌山 39, 190 7,810 9, 114 4,544 3,660 1,452 1.091 55 11, 152 289 13 4 777, 631 165, 832 70, 232 183, 867 150, 117 93, 142 51, 149 46, 452 12.852 2, 733 742 233 151 鳥 取 Tottori 24, 986 8, 112 3, 339 5, 735 4, 146 2, 149 864 507 4 10,075 鳥 根 Shimane 31, 522 4, 303 7, 176 5, 534 2,664 1,030 578 126 26 3 畄 広 鳥 П Okavama 79, 494 22, 449 9.881 19,872 13, 594 7, 513 3, 264 2, 204 580 100 20 3 Hiroshima 広 Hiroshima 島 120,637 27, 579 7 13,538 30, 921 23, 128 13, 717 6,490 884 215 31 16 4, 103 Ш П Yamaguchi 73, 259 15, 264 8,476 19, 381 15,627 8, 199 3,388 2, 353 453 16 3 329.898 83, 479 39, 537 83, 085 62,029 34, 242 9, 745 453 77 30 18 計 Total 15,036 2, 152 徳 島 Tokushima 26, 779 6, 124 3, 451 6,936 5,529 2,612 1,252 660 166 40 4 2 3 香 Ш Kagawa 39. 897 10.677 5.003 9.614 6.771 3.880 1.993 1.524 326 77 2.0 8 4 高 松 愛 媛 12,535 3 Ehime 49, 160 11,774 5,627 9,866 5,003 2,463 1,505 309 59 10 5 Takamatsu 4, 967 高 知 Kochi 26, 177 7, 375 3, 394 6, 384 2,412 924 560 124 25 13, 907 43 17 10 Total 142, 013 35, 950 17, 475 35, 469 27, 133 6,632 4, 249 925 201 岡 Fukuoka 43, 887 35, 252 7,306 87 28 12 181, 742 42. 290 18, 389 21,881 10, 305 1,790 509 福岡 佐 智 Saga 32, 854 10.417 4.051 7.678 5.651 2.889 1.135 770 194 52 14 1 1 Fukuoka 長 崎 Nagasaki 12, 881 13, 547 10, 854 5 51, 486 5, 774 5.084 1.800 1, 239 246 44 Total 266, 082 65. 588 28, 214 65. 112 51, 757 29.854 13, 240 9.315 2.230 605 110 30 18 計 能 本 Kumamoto 57,029 15, 761 6,680 13,614 10,971 5,701 2, 253 1,587 81 18 4 Oita 大 分 40, 195 9, 150 4, 494 9,949 8,525 4,700 1,809 1, 128 341 77 15 3 2

(注) この表は、「(1)所得階級別人員」を都道府県別に示したものである。 Note: This table shows "(1) Number of income earners by income range" by prefecture.

9,506

13, 589

48.006

7,959

1.078.520

4, 155

5, 415

20.744

3, 154

454, 031

8,522

11,760

43, 845

6,041

1.064.951

6, 783

10, 184

36, 463

4,628

857, 161

3, 229

4,822

18, 452

1,741

519. 972 280. 910

1, 122

1.702

6,886

624

693

1, 145

4, 553

247. 882

426

182

273

84

1, 145

68.992

37

85

280

18

15.542

16

57

7

4.119

1

2

9

_

1.077

7

15

1.553

34, 239

49,001

180, 464

24, 683

4.595.533

熊本

Kumamoto

沖 縄

Okinawa

玉

宮 崎 Miyazaki

計

鹿児島

計

縄 Okinawa

Grand Total

Kagoshima

Total

(単位:人)

															(単位:人) (In persons)
1,200万円	1,500万円	2,000万円	3,000万円	5,000万円	1億円	2億円	5億円	10億円	20億円	50億円	100億円	100億円	区分		(in persons)
以下	以下	以下	以下	以下	以下	以下	以下	以下	以下	以下	以下	超	Туре		
Less than 12	Less than 15	Less than 20	Less than 30	Less than 50	Less than 0.1	Less than 0.2	Less than 0.5	Less than 1	Less than 2	Less than 5	Less than 10	Over 10			和关中国
million yen	billion yen	billion yen	billion yen	billion yen	billion yen	billion yen	billion yen	billion yen	Region	国税局・ al Taxation Burea	u/Prefecture				
3	2	-	2	-	-	-	-	-	-	-	-	-	北海道	Hokkaido	札 幌 Sapporo
-	1	1	-	-	-	-	-	-	-	-	-	-	青 森	Aomori	
9	4	1	2	1	-	-	_	_	_	-	-	-	岩手	Iwate	
22	13	3 -	3 -	1 -		_	_	_		_	_	_	宮城	Miyagi Akita	仙台
1	1	-	_	_	_	_	-	-	-	-	-	_	山形	Yamagata	Sendai
7	2	1	-	-	-	-	-	-	-	-	-	-	福島	Fukushima	
39	21	6	5	2	-	-	-	-	-	-	-	-	計	Total	
5 2	6	1	1	_	-	_	_	_	-	_	-	_	茨城栃木	Ibaraki Tochigi	
4	4	1	_	_	_	_	_	_	_	_	_	_	群馬	Gunma	関東信越
24	7	5	5	1	1	-	-	-	-	-	-	-	埼 玉	Saitama	Kanto
2	1	1	-	-	-	-	_	-	-	-	-	-	新潟	Niigata	Shinetsu
37	1 20	2 11	1 7	1	- 1	_	_	_		-	-	_	長 野	Nagano Total	
34	10	6	7	6	3	-	1	-	-	_	-	-	<u>計</u> 千 葉	Chiba	
127	51	48	23	13	5	-	-	-	-	-	-	-	東京	Tokyo	市 士
50	24	16	10	2	1	-	-	-	-	-	-	-	神奈川	Kanagawa	東京 Tokyo
2	2	-	-	-	-	-	-	-	_	-	-	-	山梨	Yamanashi	
213	87	70 1	40	21	9	-	1 -	-	-	-	-	-	<u>計</u> 富 山	Total Toyama	
_	-	_	1	_	_	-	_	-	-	-		-	石川	Ishikawa	金 沢
1	-	-	1	-	-	-	-	-	-	-	-	-	福井	Fukui	Kanazawa
2	1	1	3	-	-	-	-	-	-	-	-	-	計	Total	
2 4	1 4	3	2	_	-	_	_	_	-	_	_	_	岐 阜 爵	Gifu Shizuoka	
16	7	7	4	1	_	_	_	_	_	_	_	_	愛知	Aichi	名古屋
1	1	-	-	-	-	-	-	-	-	-	-	-	三 重	Mie	Nagoya
23	13	10	6	1	-	-	-	-	-	-	-	-	計	Total	
1 10	4	2 3	2 2	1	- 1	_	_	_		_	-	_	滋賀京都	Shiga Kyoto	
22	13	11	5	2	_	_	1	_	_	_	_	_	大阪	Osaka	
15	10	6	1	1	1	-	_	-	-	-	-	-	兵 庫	Hyogo	大 阪 Osaka
5	3	3	-	-	-	-	-	-	-	-	-	-	奈 良	Nara	
1	2	1	- 10	-	-	_	- 1	-		_	-	-	和歌山 計	Wakayama	
54 -	32	26	10	-	2	-	1	-		_	_	-	鳥 取	Total Tottori	
-	-	-	-	-	-	-	-	-	-	-	-	-	島根	Shimane	
3	2	-	-	2	-	-	-	-	-	-	-	-	岡山	Okayama	広 島
2	1	1	2	2	-	-	_	-	_	-	-	-	広 島	Hiroshima	Hiroshima
- 5	3	- 1	2	4		_	_	_		_	_	_	山 計	Yamaguchi Total	
-	-	-	-	-	-	-	-	-	-	-	-	-	徳島	Tokushima	
-	-	-	-	-	-	-	-	-	-	-	-	-	香川	Kagawa	宣松
1	-	-	-	-	-	-	-	-	-	-	-	-	愛媛	Ehime	高 松 Takamatsu
- 1	_	1	_	-	-	-	_	_		_	-	_	高知計	Kochi Total	
3	1	1	_	-	1	_	-	-	-	_	-	-	福岡	Fukuoka	
1	-	-	-	-	-	-	-	-	-	-	-	-	佐賀	Saga	福岡
1	1	-	-	-	-	-	-	-	-	-	-	-	長崎	Nagasaki	Fukuoka
5	2	1	-	-	1	-	-	-	-	-	-	-	能 未	Total	
3 2	2	1 -	_	_	-	-	_	_		_	-	_	熊本	Kumamoto Oita	
-	-	-	_	-	-	-	-	-	-	-	-	_	宮崎	Miyazaki	熊 本 Kumamoto
1	-	-	-	-	-	-	-	-	-	-	-	-	鹿児島	Kagoshima	1xumamoto
6	2	1	-	-	-	-	-	-	-	-	-	-	計	Total	沖縄
-	1	-	-	-	-	-	-	-	-	-	-	-	沖縄	Okinawa	Okinawa
388	184	128	75	33	13	-	2	-	-	-	-	-	全	国 計 Gra	nd Total

(3) 都道府県別の人員(その16)(他の区分に該当しない所得者:合計)

Income earners by prefecture (Part 16) (Other income earners: all return types) 150万円 200万円 250万円 300万円 400万円 500万円 600万円 700万円 800万円 1,000万円 70万円 100万円 合 計 以下 以下 以下 以下 以下 以下 以下 以下 以下 Total Less than 0. Less than Less than 2. Less than 3 million yen Less than 5 Less than 8 Less than 10 国税局·都道府県 Regional Taxation Bure Less than million yer million yen million yen million yen million yer million ver million yen 村. 幌 北海道 Hokkaido 23, 465 7. 481 1, 231 935 939 1.392 1.043 924 1.650 1.469 1.162 1. 225 758 Sapporo 杰 Aomori 4.940 1 375 204 309 279 239 243 402 351 319 301 196 169 岩 丰 270 Iwate 5.531 1.351 213 342 283 282 282 504 401 309 243 178 宮 城 Miyagi 10,809 2, 172 425 528 505 477 457 826 679 639 556 461 691 仙台 秋 \blacksquare 3, 325 828 265 232 180 190 324 232 165 89 115 180 181 Sendai 4, 757 Щ 形 Yamagata 267 232 126 201 1,501 300 340 310 188 垣 鳥 Fukushim 12. 434 2 531 823 1 970 1 053 780 684 1 063 783 118 326 473 41 796 2 068 2 619 2 088 3 459 2 292 1 901 1 376 1 919 Total 9 758 3 023 2 187 2 756 計 荥 城 Ibaraki 3, 144 538 772 674 539 795 502 487 13, 007 611 925 675 678 栃 木 Tochig 8, 833 2,074 368 538 447 393 359 672 363 群 馬 381 Gunma 9,798 2,301 382 564 527 419 705 651 490 424 350 540 関東信越 1, 450 Kanto 塎 玉 Saitama 40,021 10, 251 1,557 2, 247 1,825 1,545 2,460 2,076 1,611 1, 339 1,272 1,904 Shinetsu 新 澙 435 Niigata 10, 250 3, 275 467 649 555 500 447 757 576 457 382 295 長 野 574 Nagano 453 624 474 712 597 479 331 506 10,471 3, 268 393 410 Total 92, 380 24, 313 3, 765 5, 394 4, 602 3, 942 3, 569 6, 231 5, 247 4, 197 3, 420 3, 013 4, 519 葉 Chiba 37, 147 10,002 1,534 2, 144 1,853 1,589 1, 372 2, 383 1,972 1, 134 1,733 4, 959 5, 934 東 京 Tokyo 113, 024 30, 125 4, 528 6, 118 4,033 3, 442 4, 928 4,034 2,939 4,818 東京 神奈川 Kanagawa 62, 985 17, 439 2, 474 3, 453 2,881 2, 340 2,030 3, 534 3,014 2,580 2, 195 1,791 2, 943 Tokyo 梨 231 3,921 957 232 152 258 242 195 148 147 232 Ш Yamanashi 196 168 計 Total 217, 077 58, 523 8, 732 11, 947 9, 924 8, 130 6, 996 12, 109 10, 156 8. 415 7, 198 6,011 9, 726 429 261 454 富 Щ Toyama 6,538 2, 234 276 320 289 379 348 222 195 238 石 Ш Ishikawa 6,521 1,865 306 389 353 323 266 441 335 307 231 198 288 金 沢 Kanazawa 福 # Fukui 4, 496 1,307 203 325 255 196 197 322 269 220 160 139 189 715 17, 555 785 928 808 724 1. 217 983 875 532 計 Total 5.406 1.143 613 Gifu 12, 968 4, 314 589 743 621 482 742 738 452 400 571 岐 阜 560 573 静 畄 Shizuok 24, 428 7,015 1,510 1, 185 861 1, 433 1, 267 1, 125 942 734 1, 151 名古屋 愛 知 Aichi 59, 163 18, 599 2, 289 3, 221 2,691 2, 173 1,844 3, 139 2,643 2, 198 1,889 1,624 2,536 Nagoya 重 Mie 11.472 3. 775 504 706 619 532 413 749 604 539 489 351 471 Total 108, 031 33, 703 4. 341 6.180 5. 116 4. 233 3,600 6.063 5. 252 4. 435 3, 772 3. 109 4.729 計 Shiga 滋 賀 7,470 2, 146 345 478 394 314 279 468 444 321 268 222 328 京 都 Kyoto 16, 790 5, 598 708 998 793 657 576 934 778 677 515 441 687 大 阪 Osaka 51,450 16, 904 2, 206 3, 184 2, 554 2,026 1,735 3,077 2,544 1,914 1,517 1, 277 1,974 大 阪 1,830 兵 庫 Hyogo 37, 198 12, 396 1,641 2,228 1,836 1,507 1,277 2, 135 1,525 1, 117 985 1,413 良 奈 Nara 10, 780 3, 712 474 617 526 422 392 671 582 496 325 279 387 和歌山 5, 575 1,742 271 281 378 221 402 245 206 388 293 198 153 129, 263 42, 498 5.645 7.907 6, 384 5, 171 4.465 7.673 6.556 5. 226 3.940 3, 357 5,010 鳥 取 Tottori 2,552 821 116 157 155 98 114 186 151 132 123 153 鳥 根 Shimane 3, 043 901 129 183 145 123 117 215 215 193 107 137 畄 10.710 464 広 鳥 П Okavama 3, 150 466 684 546 439 395 746 655 529 394 337 Hiroshima 広 島 Hiroshima 916 791 634 15, 256 4,827 665 949 804 701 562 720 570 467 Ш П Yamaguchi 7,062 2, 293 354 456 425 296 260 479 401 348 289 238 297 38, 623 11,992 2, 429 2, 075 1, 657 1, 448 2, 542 1, 529 計 Total 1,730 2, 213 1,922 1, 223 1,611 徳 島 Tokushima 4,607 1,211 202 279 278 227 208 375 292 235 160 151 188 香 Ш Kagawa 7.604 2. 262 335 547 464 406 355 587 525 369 301 226 317 高 松 愛 媛 6,949 375 485 341 Ehime 2, 178 287 416 317 284 364 267 243 186 Takamatsu 知 Kochi 917 227 201 150 270 124 3, 224 149 136 248 178 108 86 22, 384 6.568 973 1, 469 1, 318 1, 086 997 1, 717 1, 429 649 970 Total 1,049 812 畄 1, 171 Fukuoka 23, 280 6,546 1,019 1, 427 882 1,471 1, 268 750 1,067 986 1, 135 893 福岡 佐 智 Saga 3.503 993 171 237 193 143 149 270 244 176 147 112 158 Fukuoka 崎 長 Nagasaki 5, 025 1, 397 327 299 227 143 207 254 240 400 304 281 300 Total 31, 808 8.936 1.444 1.991 1.663 1.369 1, 258 2.141 1.816 1.592 1.340 1.005 1, 432 計 本 能 Kumamoto 7,672 1,971 347 463 412 328 632 449 427 227 Oita 大 分 4, 461 981 212 261 233 217 179 371 336 306 240 180 233 熊本 宮 临 Miyazaki 5,029 1.094 231 335 265 239 251 427 409 303 267 194 255 Kumamoto 鹿児島 1.378 512 373 350 Kagoshima 6.836 349 358 319 554 489 396 357 230 計 Total 23, 998 5, 424 1, 139 1, 571 1, 283 1, 182 1,077 1, 984 1,683 1.432 1, 210 831 1, 155 縄 5, 312 667 159 240 197 211 441 431 270 196 312 縄 Okinawa 224 288 Okinawa 計 Grand Total 751, 692 215, 269 31, 720 44.686 37, 340 31, 032 27, 357 47, 227 39, 991 32.885 27, 230 22,060 33.033 玉

(注) この表は、「(1)所得階級別人員」を都道府県別に示したものである。 Note: This table shows "(1) Number of income earners by income range" by prefecture.

(単位:人)

															(単位:人) (In persons)
1,200万円	1,500万円	2,000万円	3,000万円	5,000万円	1億円	2億円	5億円	10億円	20億円	50億円	100億円	100億円	区分		(persons)
以下	以下	以下	以下	以下	以下	以下	以下	以下	以下	以下	以下	超	Type		
Less than 12 million yen	Less than 15 million yen	Less than 20 million yen	Less than 30 million yen	Less than 50 million yen	Less than 0.1 billion yen	Less than 0.2 billion yen	Less than 0.5 billion yen	Less than 1 billion yen	Less than 2 billion yen	Less than 5 billion yen	Less than 10 billion yen	Over 10 billion yen		国税局・	
647	663	599	561	372	250	111	37	7	4	4	_	1	北海道	al Taxation Burea Hokkaido	札幌
124	118	103	98	65	32	6	5	1	1	_	_	-	青森	Aomori	Sapporo
176	182	180	151	110	44	17	7	4	_	2	_	_	岩手	Iwate	
430	508	483	431	301	156	56	21	6	1	-	-	-	宮城	Miyagi	file to
68	74	79	46	38	26	9	4	-	-	-	-	-	秋 田	Akita	仙 台 Sendai
145	122	116	100	61	23	10	3	2	-	1	-	-	山形	Yamagata	
299 1, 242	351 1, 355	328 1, 289	299 1, 1 25	198 773	81 362	25 123	15 55	3 16	1	3 6	1	_	福島計	Fukushima Total	
451	502	549	520	370	190	55	24	4	-	1	1	-	茨 城	Ibaraki	
326	359	383	364	220	133	36	13	6	4	4	-	-	栃木	Tochigi	
356	435	421	378	242	145	45	24	9	5	4	-	-	群馬	Gunma	関東信越
1, 421	1,622	1,930	2,071	1,722	1, 178	384	116	25	9	6	-	-	埼玉	Saitama	Kanto Shinetsu
300 329	284 330	283 308	267 305	186 204	89 114	22 34	19 16	3 6	1 2	1	1	1	新潟長野	Niigata Nagano	
3, 183	3, 532	3, 874	3, 905	2, 944	1, 849	576	212	53	21	16	2	1	計	Total	
1, 289	1, 469	1, 531	1, 644	1, 330	761	324	102	27	11	8	1	-	千 葉	Chiba	
3, 849	4, 455	5, 365	6, 284	5, 683	4, 402	2,016	1,025	321	132	76	21	10	東京	Tokyo	東京
2, 195	2, 579	2,878	3, 327	2, 717	1,660	622	257	42	20	13	1	-	神奈川	Kanagawa	東京 Tokyo
149	146	134	150	109	49	15	8	3	-	-	-	-	山梨	Yamanashi	
7, 482 169	8, 649 162	9, 908	11, 405	9, 839 122	6, 872 59	2, 977 16	1, 392	393 8	163	97	23	10	富山	Total Toyama	
218	234	244	224	166	84	26	13	7	_	1	2	_	石川	Ishikawa	金沢
143	136	136	126	90	44	24	9	4	1	-	1	_	福 井	Fukui	Kanazawa
530	532	580	497	378	187	66	32	19	1	1	3	-	計	Total	
394	383	449	450	307	134	34	25	4	3	-	-	-	岐 阜	Gifu	
909	964	1, 101	994	699	426	126	39	11	6	2	1 2	2	静岡愛知	Shizuoka	名古屋
1, 955 310	2, 318 320	2, 745 321	3, 003 342	2, 263 243	1, 347 127	426 42	173 12	44	25 1	14	_	_	愛 知 三 重	Aichi Mie	Nagoya
3, 568	3, 985	4, 616	4, 789	3, 512	2, 034	628	249	61	35	16	3	2	計	Total	
234	294	280	273	208	120	29	16	7	1	1	-	-	滋賀	Shiga	
493	556	648	638	525	352	140	54	11	7	4	-	-	京都	Kyoto	
1, 475	1,609	1,990	1, 995	1,599	1, 171	444	171	58	16	7	2	1	大阪	Osaka	大 阪
1, 028 301	1, 205 330	1, 358 346	1, 394 406	1, 099 276	737 158	278 50	157 22	34 6	15 2	1 -	2	_	兵 庫 奈 良	Hyogo Nara	Osaka
143	137	149	175	101	61	19	11	1	_	-	-	_	和歌山	Wakayama	
3, 674	4, 131	4, 771	4, 881	3, 808	2, 599	960	431	117	41	13	4	1	計	Total	
78	72	69	57	41	14	10	4	-	_	1	-	_	鳥取	Tottori	
94	80	77	75	53	22	14	4	4	2	-	-	-	島根	Shimane	
341 468	357 476	366 507	373 517	243 388	157 187	35 74	21 23	4 7	3 2	2	_	3	岡山広島	Okayama Hiroshima	広島 Hiroshima
197	184	191	147	112	71	19	2	3	-	-	_	_	山口	Yamaguchi	
1, 178	1, 169	1, 210	1, 169	837	451	152	54	18	7	4	-	3	計	Total	
134	151	145	160	107	70	16	13	4	1	1	1	1	徳島	Tokushima	
172	189	186	173	96	56	19	9	6	2	2	-	-	香川	Kagawa	高 松
227 82	225 94	237 79	227 73	166 48	82 37	27 13	13 3	2		1	_	_	愛媛高知	Ehime Kochi	Takamatsu
615	659	647	633	417	245	75	38	12	2	4	_	_	計	Total	
764	851	906	862	639	391	163	52	23	9	3	2	-	福岡	Fukuoka	
85	94	111	91	79	29	11	6	3	1	-	-	-	佐 賀	Saga	福岡
139	145	129	92	82	39	11	8	-	-	1	-	-	長崎	Nagasaki	Fukuoka
988 277	1, 090 257	1, 146	1, 045 295	800 171	459 102	185 32	8	26 2	10	1	2		熊本	Total Kumamoto	
147	135	240 159	125	76	102 50	32 15	4	_	-	1	_	_	大分	Oita	
164	165	152	129	85	41	13	7	1	1	1	-	_	宮崎	Miyazaki	熊 本 Kumamoto
233	279	212	201	131	77	28	5	4	1	-	-	-	鹿児島	Kagoshima	1xumamoto
821	836	763	750	463	270	88	24	7	2	3	-	-	計	Total	у н. ош
244	252	338	323	289	172	43	12	2	1	-	-	-	沖 縄	Okinawa	沖 縄 Okinawa
24, 172	26, 853	29, 741	31, 083	24, 432	15, 750	5, 984	2, 602	731	290	168	38	18	全	国 計 Gra	nd Total

(3) 都道府県別の人員(その17)(他の区分に該当しない所得者:申告納税額のある者) Income earners by prefecture (Part 17) (Other income earners: taxpayers who have income tax self-assessment)

Inco	ome earners by p	refecture	Part 1	(Other	income	earners:	taxpayeı	rs who ha	ave incor	ne tax se	It-assess	ment)		
	区 分		70万円	100万円	150万円	200万円	250万円	300万円	400万円	500万円	600万円	700万円	800万円	1,000万円
	Туре	合 計	以下	以下	以下	以下	以下	以下	以下	以下	以下	以下	以下	以下
		Total												
国税局・都道府 Regional Taxation B	県 ureau / Prefecture	Total	Less than 0.7 million yen	Less than 1 million yen	Less than 1.5 million yen	Less than 2 million yen	Less than 2.5 million yen	Less than 3 million yen	Less than 4 million yen	Less than 5 million yen	Less than 6 million yen	Less than 7 million yen	Less than 8 million yen	Less than 10 million yen
札 幌 Sapporo	北海道 Hokkaido	11, 363	288	376	732	730	646	608	1, 046	930	816	973	588	762
	青森 Aomori	2, 340	52	92	149	168	140	131	230	191	204	212	154	132
	岩 手 Iwate	2, 464	64	63	136	136	131	142	247	192	184	157	111	190
hl. /s	宮 城 Miyagi	5, 383	115	156	213	222	221	220	431	336	342	359	298	480
仙 台 Sendai	秋 田 Akita	1,533	39	77	131	122	94	101	186	113	106	124	57	89
Conda	山 形 Yamagata	2,071	49	89	133	138	123	125	185	187	146	124	97	158
	福島 Fukushima	7, 432	487	493	854	700	530	448	690	514	377	313	246	370
	計 Total	21, 223	806	970	1, 616	1, 486	1, 239	1, 167	1, 969	1, 533	1, 359	1, 289	963	1, 419
	茨 城 Ibaraki	6, 335	147	172	311	291	277	273	469	435	413	345	361	525
	栃 木 Tochigi	4, 467	86	108	212	191	195	193	374	330	312	269	212	363
関東信越	群 馬 Gunma	5, 089	91	112	224	225	208	202	403	387	330	305	281	470
Kanto	埼 玉 Saitama	19, 619	471	452	764	675	640	692	1, 228	1, 119	940	885	920	1, 429
Shinetsu	新 潟 Niigata	4, 229	87	118	226	224	242	220	419	341	286	262	226	337
	長 野 Nagano	4, 580	94	121	219	268	228	202	399	359	306	287	244	409
	計 Total	44, 319	976	1, 083	1, 956	1, 874	1, 790	1, 782	3, 292	2, 971	2, 587	2, 353	2, 244	3, 533
	千 葉 Chiba	17, 139	432	460	765	733	731	622	1, 171	1,046	928	845	789	1, 296
	東京 Tokyo	52, 287	1, 047	1, 139	1,912	1, 717	1, 508	1, 424	2, 722	2, 473	2, 181	2, 131	1,885	3, 265
東京	神奈川 Kanagawa	28, 503	664	708	1,096	938	855	839	1,661	1, 562	1, 394	1,340	1, 199	2, 125
Tokyo	山 梨 Yamanashi	2, 018	49	70	105	131	82	84	165	151	133	103	116	186
	計 Total	99, 947	2, 192	2, 377	3, 878	3, 519	3, 176	2, 969	5, 719	5, 232	4, 636	4, 419	3, 989	6, 872
	富 山 Toyama	2, 359	65	61	131	125	111	115	227	188	165	128	129	168
金 沢	石川 Ishikawa	2, 956	57	79	141	135	139	133	263	188	197	179	147	225
Kanazawa	福 井 Fukui	1, 823	40	57	122	99	86	86	168	135	113	104	89	137
	計 Total	7, 138	162	197	394	359	336	334	658	511	475	411	365	530
	岐 阜 Gifu	5, 413	136	154	263	247	255	231	427	413	338	311	298	448
	静 岡 Shizuoka	11, 155	213	256	469	474	416	418	735	708	700	644	513	905
名古屋	愛 知 Aichi	25, 351	469	554	957	952	832	818	1, 536	1, 407	1, 272	1, 180	1,075	1, 844
Nagoya	三 重 Mie	4, 291	95	146	247	226	217	192	348	321	246	235	218	341
	二 里 William	46, 210	913	1, 110	1, 936	1, 899	1, 720	1, 659	3, 046	2, 849	2, 556	2, 370	2, 104	3, 538
	滋 賀 Shiga	3, 242	70	107	178	138	139	143	222	218	176	170	160	241
	京都 Kyoto	6, 822	175	188	324	286	275	268	455	403	366	328	310	488
	大阪 Osaka	20, 408	536	553	1,075	954	818	746	1, 395	1, 233	1,036	923	802	1, 401
大 阪	兵庫 Hyogo	14, 432	368	461	687	664	592	529	997	905	804	644	648	976
Osaka	奈良 Nara	3, 799	106	114	171	181	148	158	259	220	239	179	175	268
	和歌山 Wakayama	2, 108	48	80	131	130	98	100	177	158	143	111	100	161
	計 Total	50, 811	1, 303	1, 503	2, 566	2, 353	2, 070	1, 944	3, 505	3, 137	2, 764	2, 355	2, 195	3, 535
	鳥 取 Tottori	1,002	28	31	50	63	49	63	76	76	80	86	51	61
	島 根 Shimane	1, 254	27	40	80	72	58	62	103	108	87	91	67	91
止 自	岡 山 Okayama	4,660	84	128	224	238	214	210	418	341	290	244	234	359
広 島 Hiroshima	広島 Hiroshima	6, 416	140	207	348	324	316	283	478	421	434	389	311	473
-	以 日 Yamaguchi	2, 907	61	110	177	187	144	144	275	225	206	183	176	231
	計 Total	16, 239	340	516	879	884	781	762	1, 350	1, 171	1, 097	993	839	1, 215
	徳 島 Tokushima	1, 906	46	62	107	114	91	96	173	1, 171	112	95	96	138
	香川 Kagawa	2, 443	45	87	156	139	143	123	213	221	151	164	118	185
高 松	愛媛 Ehime	2, 443	67	102	167	157	162	132	258	190	151	156	136	263
Takamatsu	多 媛 Ellille 高 知 Kochi	1, 269	38	102 54	98	91	52	66	105	190 85	98	66	136 57	203 89
	高 丸 Kocni 計 Total	8, 604	196	305	528	501	448	417	749	618	513	481	407	675
	福 岡 Fukuoka		241	305	528 595	597	516	417	871	769	721	682	567	819
岩 四		11, 346												
福 岡 Fukuoka		1,674	43	110	112	96	133	101	147	146	105	110	86	128
raora	長崎 Nagasaki	2, 430	53	110	170	168	133	136	220	183	181	237	115	1 105
	計 Total	15, 450	337	556	877	861	737	729	1, 238	1, 098	1, 007	1, 029	768	1, 105
	熊 本 Kumamoto	3, 988	94	144	203	231	205	183	364	277	314	285	185	261
熊本	大分 Oita	2, 389	46	83	138	143	122	123	215	197	178	167	141	200
Kumamoto	宮崎 Miyazaki	2, 825	68	99	195	164	148	158	281	238	215	202	151	217
	鹿児島 Kagoshima	4, 045	92	171	299	241	248	210	348	325	284	294	179	302
√H ◆Ⅲ	計 Total	13, 247	300	497	835	779	723	674	1, 208	1, 037	991	948	656	980
沖 縄 Okinawa	沖 縄 Okinawa	3, 571	65	64	119	119	141	125	245	240	201	194	166	276
	t Grand Total	338, 122	7, 878	9, 554	16, 316	15, 364	13, 807	13, 170	24, 025	21, 327	19, 002	17, 815	15, 284	24, 440
		, , , , , , ,		,	,			7.1.2		,	,	,	,	

(注) この表は、「(1) 所得階級別人員」を都道府県別に示したものである。

Note: This table shows "(1) Number of income earners by income range" by prefecture.

(単位:人) (In persons)

_															(In persons)
1,200万円	1,500万円	2,000万円	3,000万円	5,000万円	1億円	2億円	5億円	10億円	20億円	50億円	100億円	100億円	区 分 Type		
以下	以下	以下	以下	以下	以下	以下	以下	以下	以下	以下	以下	超	ı ype	/	
Less than 12 million yen	Less than 15 million yen	Less than 20 million yen	Less than 30 million yen	Less than 50 million yen	Less than 0.1 billion yen	Less than 0.2 billion yen	Less than 0.5 billion yen	Less than 1 billion yen	Less than 2 billion yen	Less than 5 billion yen	Less than 10 billion yen	Over 10 billion yen		国税局・	
535	579	535	495	342	227	107	33	6	4	4	_	1	北海道	Hokkaido	札幌
100	110	91	84	61	27	6	4	1	1		_	_	青森	Aomori	Sapporo
129	140	149	128	95	43	16	6	3	_	2	_	_	岩手	Iwate	
318	391	409	371	270	151	55	20	4	1	-	-	-	宮城	Miyagi	,, ,
50	67	63	41	38	24	9	2	-	-	-	-	-	秋 田	Akita	仙 台 Sendai
125	107	101	91	54	23	10	3	2	-	1	-	-	山 形	Yamagata	
248	313	287	265	179	71	25	14	3	1	3	1	-	福島	Fukushima	
970 369	1, 128 423	1, 100 470	980 468	697 336	339 173	121 50	49 22	13	3	1	1 -	-	計 茨 城	Total Ibaraki	
281	301	339	331	191	120	34	12	5	4	4	_	_	栃木	Tochigi	
304	387	376	345	231	133	37	21	8	5	4	_	_	群馬	Gunma	関東信越
1, 158	1, 358	1,710	1, 909	1,629	1, 125	365	112	23	9	6	-	-	埼 玉	Saitama	Kanto
234	238	245	238	169	78	18	17	3	1	-	-	-	新 潟	Niigata	Shinetsu
277	290	269	268	184	102	31	15	4	2	1	-	1	長 野	Nagano	
2, 623	2, 997	3, 409	3, 559	2, 740	1, 731	535	199	47	21	16	-	1	計	Total	
984 2,777	1, 175 3, 473	1, 301 4, 397	1, 468	1, 229	719 4, 134	301 1, 909	99 970	26 310	10 128	8 75	1 21	- 10	千 葉 東 京	Chiba Tokyo	
1,657	2, 063	2, 420	5, 497 2, 996	5, 182 2, 522	4, 134 1, 557	1, 909 592	242	310	128 20	13	1	10	果 耕奈川	Kanagawa	東京
119	125	116	124	97	39	14	6	3	-	-	_	_	山梨	Yamanashi	Tokyo
5, 537	6, 836	8, 234	10, 085	9, 030	6, 449	2, 816	1, 317	378	158	96	23	10	計	Total	
127	129	167	124	115	51	15	10	8	-	-	-	-	富山	Toyama	
176	200	216	203	159	75	23	11	7	-	1	2	-	石 川	Ishikawa	金沢
102	111	107	110	82	37	23	9	4	1	-	1	-	福井	Fukui	Kanazawa
405 321	440 323	490 389	437 393	356 284	163 123	30	30 23	19	1 3	1 -	3	-	計 岐阜	Total Gifu	
777	834	960	923	652	388	115	35	11	6	2	1	_	静岡	Shizuoka	
1, 489	1, 881	2, 366	2, 724	2,094	1, 258	400	160	43	22	14	2	2	愛知	Aichi	名古屋
246	265	269	304	210	111	39	12	2	1	-	-	-	三 重	Mie	Nagoya
2, 833	3, 303	3, 984	4, 344	3, 240	1, 880	584	230	59	32	16	3	2	計	Total	
185	251	245	241	194	114	28	14	6	1	1	-	-	滋賀	Shiga	
374	449	551	587	472	321	131	49	11	7	4	-	-	京都	Kyoto	
1, 102 758	1, 273 930	1, 632 1, 125	1, 749 1, 200	1, 447 1, 002	1, 092 691	397 256	165 147	55 31	15 14	6	2 2	1	大阪兵庫	Osaka Hyogo	大 阪
220	268	281	349	247	145	46	18	5	2	_	_	_	奈良	Nara	Osaka
112	113	128	159	81	53	17	7	1	-	_	_	_	和歌山	Wakayama	
2, 751	3, 284	3, 962	4, 285	3, 443	2, 416	875	400	109	39	12	4	1	計	Total	
58	63	58	45	40	13	6	4	-	-	1	-	-	鳥 取	Tottori	
70	67	67	69	50	21	14	4	4	2	-	-	-	島根	Shimane	
285 366	302 406	321	333 465	227 349	144 174	33 68	19 21	4	3 2	2	_	3	岡山広島	Okayama Hiroshima	広島 Hiroshima
155	151	434 165	137	349 96	62	68 18	1	3	_	1	_	_	山 口	Yamaguchi	
934	989	1, 045	1, 049	762	414	139	49	17	7	4	-	3	計	Total	
95	114	118	137	95	62	16	12	4	-	1	-	-	徳島	Tokushima	
108	128	155	137	85	50	16	9	6	2	2	-	-	香 川	Kagawa	亩 ₩
186	201	204	204	138	73	27	10	1	-	-	-	-	愛媛	Ehime	高 松 Takamatsu
63	76	73	68	41	34	11	3	-	-	1	-	-	高 知	Kochi	
452	519	550 770	546 771	359 594	219 365	70	34 49	11	9	3	2	-	福岡	Total Fukuoka	
631 73	726 79	91	82	75	365 29	151 10	49	23 2	1	-	2	_	福 佐 賀	Saga	福岡
113	125	117	82	73	38	10	7	_	-	1	-	_	長崎	Nagasaki	™ IIII Fukuoka
817	930	978	935	742	432	171	62	25	10	4	2	-	計	Total	
238	225	221	268	155	96	28	8	2	-	1	-	-	熊本	Kumamoto	
128	121	141	113	66	47	15	4	-	-	1	-	-	大 分	Oita	熊本
144	152	135	115	83	38	12	7	1	1	1	-	-	宮崎	Miyazaki	Kumamoto
198 708	250 748	193 690	181 677	123 427	73 254	24 79	5 24	4 7	1 2	3	_	-	鹿児島	Kagoshima Total	
													計	Total	沖 縄
228	239	325	313	287	167	43	11	2	1	-	-	-	沖縄	Okinawa	Okinawa
18, 793	21, 992	25, 302	27, 705	22, 425	14, 691	5, 601	2, 438	693	280	166	36	18	全 [国 計 Gra	nd Total

(3) 都道府県別の人員(その18)(他の区分に該当しない所得者:還付申告をした者)

Income earners by prefecture (Part 18) (Other income earners: filing returns for refunds) 150万円 200万円 250万円 300万円 400万円 500万円 600万円 700万円 800万円 1,000万円 70万円 100万円 合 計 以下 以下 以下 以下 以下 以下 以下 以下 以下 Total Less than 10 million yen Less than 0. Less than Less than 2. Less than 3 million yen Less than 5 Less than 6 Less than 8 国税局·都道府県 Regional Taxation Bure million ver million yen million ver million ver million yer million ver million yen 村. 幌 北海道 Hokkaido 10, 617 6. 039 309 598 172 428 568 459 374 532 343 Sapporo 杰 Aomori 2 215 1 046 65 128 103 92 108 170 159 115 88 40 36 岩 丰 Iwate 2.380 993 102 153 116 119 115 213 174 104 63 56 54 宮 城 177 Miyagi 4, 435 1,673 186 247 233 204 204 338 298 258 164 135 仙台 秋 \blacksquare 1.564 620 119 98 83 87 136 118 32 26 79 41 Sendai Щ 形 Vamagata 2, 340 1, 198 141 118 102 153 121 43 110 28 垣 鳥 Fukushim 3 624 1.343 177 254 235 189 185 339 2/13 190 125 80 96 16 558 6 873 707 1 042 903 778 801 1 342 545 371 432 Total 1 113 852 計 茨 城 Ibaraki 5, 972 2, 482 407 357 258 450 358 155 150 302 324 258 126 木 Tochig 3, 878 1, 632 186 162 293 66 群 馬 1,837 177 Gunma 4, 190 210 303 281 203 295 264 160 115 68 関東信越 1,096 Kanto 垥 玉 Saitama 18, 503 8,318 945 1, 365 884 739 1,216 951 661 453 352 469 Shinetsu 新 澙 2,748 Niigata 5, 410 298 368 307 239 224 330 233 171 120 69 95 長 野 Nagano 5, 354 2,773 283 368 290 233 186 238 172 85 96 308 122 Total 43, 307 19, 790 2, 255 3,090 2, 574 2, 069 1, 746 2, 892 2, 264 1, 594 1, 058 767 971 葉 Chiba 18, 222 8, 213 911 1, 272 1,066 832 737 474 432 1,047 1,528 東 京 Tokyo 56, 103 25, 509 3,032 3, 934 3, 119 2,479 1,975 3, 173 2,419 1,830 1,378 東京 神奈川 Kanagawa 31, 929 14, 749 1,566 2, 234 1,883 1, 445 1, 177 1.854 1,441 1, 177 851 585 811 Tokyo 梨 718 Ш 1,635 101 94 85 62 90 45 Yamanashi 94 93 61 45 計 Total 107, 889 49, 189 5, 603 7, 541 6, 162 4, 841 3, 951 6, 322 4, 865 3, 735 2, 748 2, 002 2, 816 271 187 174 225 富 Щ Toyama 3,885 1,953 185 146 189 183 94 65 70 石 Ш Ishikawa 3, 218 1,567 185 219 205 176 128 174 145 110 52 49 62 金 沢 Kanazawa 福 # Fukui 2, 425 1,083 119 188 145 106 110 153 133 106 56 50 52 552 9. 528 4. 603 489 678 537 456 384 467 399 164 184 計 Total 202 Gifu 3, 749 366 429 362 296 246 309 322 101 123 岐 阜 6,960 232 140 Shizuok 静 畄 12, 109 437 687 297 219 236 名古屋 愛 知 Aichi 31,666 16, 490 1, 556 2, 131 1,669 1, 314 1,011 1, 585 1, 221 705 544 690 Nagoya 重 Mie 6.697 3.315 311 424 380 309 218 397 282 293 252 133 127 Total 57. 432 29, 495 2, 833 3.929 3, 092 2.452 1.912 2, 978 2.375 1.867 1. 394 997 1. 176 計 Shiga 滋 賀 3, 899 1,827 199 277 243 173 136 245 226 145 98 62 87 京 都 Kyoto 9, 107 4,773 451 607 481 367 303 471 186 130 197 大 阪 Osaka 28, 572 14, 517 1, 424 1,911 1,525 1, 178 971 1,661 1,303 870 590 470 566 大 阪 兵 庫 Hyogo 21, 138 10.758 1,040 1,446 1, 132 895 733 1, 123 918 712 471 334 435 良 奈 Nara 6,550 3, 279 318 422 329 267 231 410 358 256 146 104 119 和歌山 237 143 102 207 217 59 3, 134 1,456 139 53 164 149 84 72, 400 36, 610 3.596 4.900 3.849 3,023 2, 476 4, 117 3, 390 2.440 1, 575 1, 153 1, 463 鳥 取 Tottori 1,387 674 96 87 46 47 110 75 18 鳥 根 Shimane 1.617 752 94 65 62 54 112 106 106 40 44 畄 ıΠ 5, 556 298 105 広 鳥 Okavama 2,676 283 434 221 183 325 314 239 149 102 Hiroshima 広 島 Hiroshima 563 276 179 160 8, 119 4, 126 397 455 375 434 363 283 153 Ш П Yamaguchi 3, 748 1,905 260 227 147 114 201 176 142 106 62 Total 20, 427 10, 133 1, 019 1, 447 1, 132 851 674 1, 182 1,034 533 380 392 計 821 徳 島 Tokushima 2,473 1.004 111 151 159 131 111 202 170 123 63 54 50 香 Ш Kagawa 4.887 2.005 222 370 320 257 232 372 303 218 137 108 132 高 松 愛 媛 171 76 Ehime 3,589 1,834 156 216 204 149 149 226 114 86 47 Takamatsu 知 Kochi 1,755 741 83 165 29 35 111 102 80 162 80 66 41 12, 704 5. 584 555 848 785 617 575 965 806 535 327 238 293 Total 5, 305 出 Fukuoka 10,626 517 739 536 445 384 596 497 180 247 412 208 佐 福岡 智 Saga 1.585 765 88 100 94 49 47 121 96 71 36 26 30 Fukuoka 崎 長 Nagasaki 2, 231 1.074 101 133 115 100 90 180 119 28 49 100 63 計 Total 14, 442 7.144 706 972 745 594 521 897 712 583 307 234 326 本 能 Kumamoto 3, 200 1,536 218 169 157 137 264 112 40 55 1,756 大 分 Oita 694 93 106 79 91 54 155 139 127 72 38 33 熊本 宮 临 Miyazaki 1,745 669 83 116 89 86 88 142 170 88 65 42 38 Kumamoto 鹿児島 2, 278 121 102 51 47 Kagoshima 903 122 172 106 202 163 110 63 計 Total 8, 979 3, 802 441 612 458 436 385 763 641 437 260 171 173 縄 1, 471 418 57 98 72 78 84 194 188 87 75 29 35 縄 Okinawa Okinawa 16.569 計 Grand Total 375, 754 179,680 18, 689 25. 725 20, 768 13, 818 22.802 18.387 13, 693 9.275 6.670 8, 433

(注) この表は、「(1)所得階級別人員」を都道府県別に示したものである。 Note: This table shows "(1) Number of income earners by income range" by prefecture.

(単位:人)

															(単位:人) (In persons)
1,200万円	1,500万円	2,000万円	3,000万円	5,000万円	1億円	2億円	5億円	10億円	20億円	50億円	100億円	100億円	区分		(III persons)
以下	以下	以下	以下	以下	以下	以下	以下	以下	以下	以下	以下	超	Type		
Less than 12	Less than 15	Less than 20	Less than 30	Less than 50	Less than 0.1	Less than 0.2	Less than 0.5	Less than 1	Less than 2	Less than 5	Less than 10	Over 10	_		
million yen	million yen	million yen	million yen	million yen	billion yen	billion yen	billion yen	billion yen	billion yen	billion yen	billion yen	billion yen	Regions	国税局・ al Taxation Bureau	
108	84	62	66	28	23	4	4	1	-	-	-	-	北海道	Hokkaido	札 幌 Sapporo
23	8	11	14	3	5	-	1	_	-	-	-	-	青 森	Aomori	Баррого
32	33	19	18	12	1	1	1	1	-	-	-	-	岩 手	Iwate	
87	96	58	43	25	5	1	1	2	-	-	-	-	宮城	Miyagi	仙台
18	7	16	5 9	7	2	_	2	_	-	_			秋 田 山 形	Akita Yamagata	Sendai
20 48	15 36	15 37	33	18	9	_	1	_	_	_	_	_	山形温島	Fukushima	
228	195	156	122	65	22	2	6	3	-	-	-	-	計	Total	
81	77	78	51	34	17	5	1	-	-	-	1	-	茨 城	Ibaraki	
44	58	42	32	29	13	2	1	1	-	-	-	-	栃木	Tochigi	
50	48	44	31	11	12	8	3	1	-	-	-	-	群馬	Gunma	関東信越
259 64	260 46	215 36	155 27	89 17	53 11	17 4	4 2	2	-	_	1		埼 玉 新 潟	Saitama Niigata	Kanto Shinetsu
52	38	38	36	18	12	3	1	2	_	_	_	_	長野	Nagano	
550	527	453	332	198	118	39	12	6	-	-	2	ı	計	Total	
300	291	227	174	101	40	23	3	1	1	-	-	1	千 葉	Chiba	
1,061	971	951	772	491	261	106	52	11	3	1	-	_	東京	Tokyo	東京
533	508	449	324	193	101	30	15	3	-	-	_		神奈川	Kanagawa	Tokyo
30 1, 924	21 1, 79 1	16 1, 643	25 1, 295	12 797	10 412	1 160	2 72	15	4	1	_	_	山 梨 計	Yamanashi Total	
41	32	32	23	6	8	1	-	-	-	_	-	_	富山	Toyama	
42	34	28	21	7	9	3	2	-	-	-	-	-	石 川	Ishikawa	金 沢
40	24	28	16	8	7	1	-	-	-	-	-	-	福 井	Fukui	Kanazawa
123	90	88	60	21	24	5	2	-	-	_	-	-	計	Total	
73 129	58 129	59 138	57 66	22 47	10 37	4 11	2 4	_	-	-	_		岐阜	Gifu Shizuoka	
460	433	372	270	163	89	26	13	1	3	_	_	_	愛知	Aichi	名古屋
64	53	51	37	32	16	3	-	_	-	_	-	-	三重	Mie	Nagoya
726	673	620	430	264	152	44	19	1	3	_	-	-	計	Total	
48	43	35	32	14	5	1	2	1	-	-	-	_	滋賀	Shiga	
118	104	97	50	52	31	9	4	-	-	-	_	_	京都	Kyoto	
372 269	333 274	354 232	240 189	151 96	78 45	47 22	6 10	3	1	1	- 1		大阪兵庫	Osaka Hyogo	大 阪
81	62	63	55	28	13	4	4	1	-	_	_	_	奈 良	Nara	Osaka
31	24	21	16	18	8	2	4	-	-	-	-	-	和歌山	Wakayama	
919	840	802	582	359	180	85	30	8	2	1	-	-	計	Total	
19	8	11	12	1	1	4	-	_	-	-	_		鳥取	Tottori	
24 56	13 53	9 45	6 40	3 16	1 13	2	2	_	-	-	_	_	島根岡山	Shimane Okayama	広島
102	70	73	52	36	13	6	2	1	-	_	-	_	広島	Hiroshima	川山 田 Hiroshima
42	31	25	10	16	9	1	1	-	-	-	-	-	山口	Yamaguchi	
243	175	163	120	72	37	13	5	1	-	-	-	-	計	Total	
38	36	27	23	12	8	-	-	-	-	-	-	-	徳島	Tokushima	
63 40	61 24	31 33	36 23	11 28	6 9	3 -	3	1	-	_			香川愛媛	Kagawa Ehime	高 松
19	18	6	5	7	3	2	-	_	_	_	_	_	高知	Kochi	Takamatsu
160	139	97	87	58	26	5	3	1	-	-	-	-	計	Total	
131	125	133	87	43	26	12	3	-	-	-	-	1	福岡	Fukuoka	
12	15	20	9	4	-	1	-	1	-	-	-	-	佐 賀	Saga	福 岡 Fukuoka
26 1 69	20 1 60	12 165	9 1 05	9 56	1 27	1 14	1 4	- 1	-	_	_		長 崎 計	Nagasaki Total	гикиока
39	31	19	25	16	6	4	-	-	_	_		-	熊本	Kumamoto	
18	14	18	12	10	3	-	-		-	-	-	-	大分	Oita	- 44
20	13	17	13	2	3	1	-	-	-	-	-	-	宮崎	Miyazaki	熊 本 Kumamoto
33	29	19	19	8	4	4	-	-	-	-	-	-	鹿児島	Kagoshima	
110	87	73	69	36	16	9	-	-	-	-	-	-	計	Total	沖縄
16	12	11	10	2	4	-	1	-	-	-	-	-	沖 縄	Okinawa	Okinawa
5, 276	4, 773	4, 333	3, 278	1, 956	1, 041	380	158	37	9	2	2	ı	全	国 計 Gran	nd Total

2-3 所得種類別人員、所得金額

Number of income earners by Income Type, and Amount of Income

(1) 所得種類別内訳

	Bre	eakdow	n by	/ income type									
		区		分	人員			申告納税額			還付申告		
						主たるもの	従たるもの	のある者	主たるもの	従たるもの	をした者	主たるもの	従たるもの
			Туре		Number of taxpayers	Main	Secondary	Number of taxpayers who have income tax self-assessment	Main	Secondary	Number of filling returns for refund	Main	Secondary
					人 Person	人 Person	人 Person	人 Person	人 Person	人 Person	人 Person	人 Person	人 Person
事	業	所	得	Operating income	4, 532, 210	3, 770, 645	761, 565	1, 947, 913	1, 623, 112	324, 801	1, 178, 234	832, 336	345, 898
	うち営	業 等 所	得	Business income	3, 846, 403	3, 416, 485	429, 918	1, 633, 968	1, 463, 867	170, 101	959, 148	753, 439	205, 709
	うち 農	業所	得	Farm income	685, 807	354, 160	331, 647	313, 945	159, 245	154, 700	219, 086	78, 897	140, 189
利	子	所	得	Interest income	19, 063	1, 979	17, 084	10, 703	828	9, 875	6, 421	456	5, 965
配	当	所	得	Dividend income	1, 359, 351	204, 503	1, 154, 848	351, 700	7, 328	344, 372	1,001,067	195, 141	805, 926
不	動	産 所	得	Real estate income	3, 229, 673	1, 543, 742	1, 685, 931	2, 206, 576	1, 069, 132	1, 137, 444	572, 988	112, 768	460, 220
給	与	所	得	Employment income	10, 803, 884	9, 250, 218	1, 553, 666	3, 206, 767	2, 362, 145	844, 622	7, 122, 853	6, 474, 485	648, 368
総	合 譲	渡 所	得	Comprehensive capital gains	48, 709	12, 489	36, 220	29, 488	6, 501	22, 987	12, 136	2, 263	9, 873
-	時	所	得	Occasional income	222, 373	67, 381	154, 992	138, 318	41, 913	96, 405	61, 809	11, 515	50, 294
雑	Ī	折	得	Miscellaneous income	9, 159, 917	6, 087, 833	3, 072, 084	2, 563, 670	833, 800	1, 729, 870	5, 768, 071	4, 592, 052	1, 176, 019
(損	益通算等	をによる差	額)	(Difference by aggregation of profit and loss, etc.)									
合		=	+	Total	29, 375, 180	20, 938, 790	8, 436, 390	10, 455, 135	5, 944, 759	4, 510, 376	15, 723, 579	12, 221, 016	3, 502, 563
分离	焦短 期	譲渡彦	行得	Short term separate capital gains	10, 564	3, 281	7, 283	8, 775	2, 667	6, 108	1,061	115	946
分育	善長 期	譲渡彦	行得	Long term separate capital gains	264, 722	206, 335	58, 387	245, 988	196, 605	49, 383	9, 824	2, 696	7, 128
株式	等の	譲渡所得	事 等	Capital gains of stocks, etc.	666, 367	219, 901	446, 466	257, 804	80, 122	177, 682	391, 700	130, 830	260, 870
Щ	林	所	得	Timber income	3, 219	1,062	2, 157	2, 066	618	1, 448	748	178	570
退	職	所	得	Retirement income	49, 866	32, 967	16, 899	7, 057	2, 499	4, 558	42, 580	30, 376	12, 204
総	;	Ē	†	Grand Total	30, 369, 918	21, 402, 336	8, 967, 582	10, 976, 825	6, 227, 270	4, 749, 555	16, 169, 492	12, 385, 211	3, 784, 281

調査対象等: 平成25年分の申告所得税について、平成26年3月31日までに申告又は処理(更正、決定等)した者の6月30日現在の総所得金額等を所得の種類別に区分して、人員、所得金額、損失の状況を示したものである。

Subject of survey: With respect to the persons who filed final returns or whose cases processed (correction or determination) were completed for 2013 by March 31, 2014, statistics of number of taxpayers, amount of income, total losses is shown by type of income composing total net income as of June 30, 2014.

Note: When one person has two or more types of income, for the income type which accounts for the largest part of his income the person is counted in the column of "Main" and for the other income types the person is also counted in "Secondary". Amount of income represents the total amount of income of each type without regarding the distinction between "Main" and "Secondary".

¹人で2以上の種類の所得を併有する場合は、各種類の所得のうち最も大きいものを「主たるもの」欄に、その他のものを「従たるもの」欄に、それぞれ該当する種類ごとに1人として掲げた。 また、所得金額は、主たるもの及び従たるものを区分することなく、各種類ごとの所得金額の合計額を掲げた。

			(別掲) 損失額	類のある者 (S e	parate tabula	tion) Taxpayer	rs with losses							
所得金額	申告納税額のある者	還付申告 をした者	人員	申告納税額のある者	還付申告 をした者	損失額計	申告納税額 のある者	還付申告 をした者			×	-		分
Amount of income	Number of taxpayers who have income tax self-assessment	Number of filing returns for refund	Number of taxpayers	Number of taxpayers who have income tax self-assessment	Number of filing returns for refund	Total losses	Number of taxpayers who have income tax self-assessment	Number of filling returns for refund					Туре	
百万円 Million yen	百万円 Million yen	百万円 Million yen	人 Person	人 Person	人 Person	百万円 Million yen	百万円 Million yen	百万円 Million yen						
9, 106, 854	6, 333, 527	1, 880, 331	1, 386, 555	202, 638	709, 349	1, 095, 327	144, 329	549, 316	事	業		所	得	Operating income
8, 325, 934	5, 733, 867	1, 776, 536	776, 327	65, 584	329, 972	775, 053	73, 054	362, 296		うち 営	業	等)	折 得	Business income
780, 920	599, 660	103, 795	610, 228	137, 054	379, 377	320, 273	71, 275	187, 020		うち 農	業	所	行得	Farm income
12, 128	9, 965	1, 682	-	_	-	-	_	-	利	子		所	得	Interest income
1, 171, 086	584, 551	584, 168	-	_	-	-	-	-	配	当		所	得	Dividend income
6, 734, 790	6, 078, 218	378, 679	367, 102	47, 619	247, 375	316, 271	31, 656	220, 885	不	動	産	所	得	Real estate income
40, 687, 595	15, 726, 144	24, 101, 447	-	-	-	-	-	-	給	与		所	得	Employment income
89, 998	60, 167	22, 210	32, 488	10, 394	18, 184	82, 680	15, 483	62, 368	総	合 静	Ę į	隻 彦	千 得	Comprehensive capital gains
278, 689	221, 258	42, 294	-	-	-	-	-	-	_	時		所	得	Occasional income
10, 239, 284	2, 946, 264	7, 025, 227	-	-	-	-	-	-	雑		所		得	Miscellaneous income
709, 003	62, 961	253, 752				1, 665, 323	442, 862	1, 087, 820	(損	益通算	等に	よる差	差額)	(Difference by aggregation of profit and loss, etc.)
69, 029, 427	32, 023, 055	34, 289, 790	1, 786, 145	260, 651	974, 908	3, 159, 600	634, 331	1, 920, 389	슫	î			計	Total
43, 749	41, 511	1, 318	1,829	807	650	-	-	-	分胄	雅 短 爿	朝譲	渡	所得	Short term separate capital gains
3, 391, 466	3, 358, 728	20, 457	24, 377	5, 591	15, 278	-	-	-	分胄	雅長	朝譲	渡	所得	Long term separate capital gains
4, 886, 327	3, 734, 925	1, 125, 855	-	-	-	-	-	-	株式	等の	譲	度所	得等	Capital gains of stocks, etc.
3, 712	3, 092	438	300	89	173	-	-	-	山	林		所	得	Timber income
220, 459	61, 191	158, 478	-	-	-	-	-	-	退	職		所	得	Retirement income
77, 575, 140	39, 222, 503	35, 596, 336	1, 812, 651	267, 138	991, 009	3, 159, 600	634, 331	1, 920, 389	粉	ŝ			計	Grand Total

所得種類別人員、所得金額の累年比較(その1)(合計) Yearly comparison of numbers of income earners by income type and amount of income (Part 1: Total)

① 人 (単位:人) Number of taxpayers (In persons)

		IVUITIBO	ı uı ı	axpayers										(In persons)
					平成2		平成2			3年分	平成2			5年分
	X			分	20	09	20	10	20)11	20	12	20)13
					主たるもの	従たるもの								
		T	/pe		Main	Secondary								
						外 Excluding								
						1, 495, 517		1, 507, 499		1, 422, 124		1, 364, 847		1, 386, 555
事	業	所	得	Operating income	3, 943, 857	832, 009	3, 813, 141	754, 599	3, 821, 736	785, 465	3, 804, 981	792, 331	3, 770, 645	761, 565
						815, 166		795, 980		801, 314		783, 314		776, 327
	うち営	常業等原	斤得	Business income	3, 571, 986	439, 767	3, 456, 280	425, 729	3, 450, 398	422, 253	3, 432, 266	420, 997	3, 416, 485	429, 918
						680, 351		711, 519		620, 810		581, 533		610, 228
	うち 農	製業 所	得	Farm income	371, 871	392, 242	356, 861	328, 870	371, 338	363, 212	372, 715	371, 334	354, 160	331, 647
利	子	所	得	Interest income	1, 914	16, 142	1, 867	16, 023	1, 908	15, 897	1, 844	15, 995	1, 979	17, 084
配	当	所	得	Dividend income	161, 674	845, 726	185, 149	967, 755	194, 506	987, 529	196, 354	1, 023, 853	204, 503	1, 154, 848
				Real estate		378, 043		380, 946		387, 115		375, 786		367, 102
不	動	産 所	得	income	1, 558, 264	1, 741, 572	1, 546, 126	1, 703, 908	1, 546, 975	1, 676, 830	1, 550, 615	1, 668, 796	1, 543, 742	1, 685, 931
給	与	所	得	Employment income	9, 759, 807	1, 597, 388	9, 272, 226	1, 567, 752	9, 455, 154	1, 513, 940	9, 331, 450	1, 512, 813	9, 250, 218	1, 553, 666
				Comprehensive		35, 910		32, 899		29, 222		31, 486		32, 488
総	合 譲	渡所	得	capital gains	7, 856	22, 047	7, 959	25, 190	9, 869	29, 323	10,060	30, 071	12, 489	36, 220
_	時	所	得	Occasional income	76, 668	214, 737	68, 746	216, 456	63, 794	163, 420	64, 707	145, 903	67, 381	154, 992
雑		所	得	Miscellaneous income	7, 914, 446	2, 818, 360	7, 999, 139	2, 843, 650	6, 511, 605	2, 884, 295	6, 265, 339	2, 945, 968	6, 087, 833	3, 072, 084
						1, 909, 470		1, 921, 344		1, 838, 461		1, 772, 119		1, 786, 145
	合	計		Total	23, 424, 486	8, 087, 981	22, 894, 353	8, 095, 333	21, 605, 547	8, 056, 699	21, 225, 350	8, 135, 730	20, 938, 790	8, 436, 390
						2, 577		2, 408		1, 969		1,951		1,829
分	雕短期	譲渡月	斤得	Short term separate capital gains	2, 987	6, 749	2, 972	6, 920	2, 834	6, 191	2, 812	6, 442	3, 281	7, 283
						26, 832		24, 785		21, 592		22, 209		24, 377
分	雕長期	譲渡	斤得	Long term separate capital gains Capital gains of	142, 871	45, 013	156, 762	47, 011	166, 869	47, 142	186, 549	52, 068	206, 335	58, 387
株式	式等の	譲渡所	导等	stocks, etc.	57, 892	203, 154	55, 924	209, 678	40, 627	170, 769	43, 102	188, 033	219, 901	446, 466
						423		323		371		270		300
山	林	所	得	Timber income	1,000	2, 193	1, 121	2, 190	1, 207	2, 290	970	2,010	1,062	2, 157
退	職	所	得	Retirement income	44, 665	20, 479	38, 867	17, 445	36, 410	18, 001	36, 116	18, 523	32, 967	16, 899
						1, 939, 302		1, 948, 860		1, 862, 393		1, 796, 549		1, 812, 651
	総	計		Grand Total	23, 673, 901	8, 365, 569	23, 149, 999	8, 378, 577	21, 853, 494	8, 301, 092	21, 494, 899	8, 402, 806	21, 402, 336	8, 967, 582

⁽注)

Note: 1 This table shows yearly comparison of "(1) Breakdown by income type".

¹ この表は、「(1)所得種類別内訳」の累年比較を示したものである。 2 外書は、損失額のある者の人員を掲げた。 3 平成23年分以前については、3月31日現在の課税事績を示している。

^{2 &}quot;Excluding" shows the amount of losses of those who have losses.

³ Taxation for Income Tax until 2011 is shown as of March 31.

② 所得金額 (単位:百万円)

	,	Amount of ir	ncome							1		(In milli	ions of yen)
	区	Туре	分	平成2 20		平成2 20			3年分 11		4年分 112	平成2 20	
				外 Excluding		外 Excluding		外 Excluding		外 Excluding		外 Excluding	
事	業	所 得	Operating income	1, 256, 573	8, 873, 884	1, 209, 192	8, 676, 555	1, 165, 169	8, 818, 280	1, 761, 682	9, 056, 260	1, 095, 327	9, 106, 854
	うち 営	業等所得	Business income	906, 965	8, 158, 354	845, 263	7, 954, 976	837, 296	8, 033, 064	1, 455, 825	8, 193, 998	775, 053	8, 325, 934
	うち農	業 所 得	Farm income	349, 608	715, 530	363, 928	721, 579	327, 872	785, 216	305, 857	862, 262	320, 273	780, 920
利	子	所 得	Interest income	_	10, 035	_	9, 515	_	10, 037	_	10, 681	_	12, 128
配	当	所 得	Dividend income	-	660, 478	-	767, 232	-	822, 332	-	893, 288	-	1, 171, 086
不	動	産 所 得	Real estate income	325, 628	6, 953, 189	315, 974	6, 744, 690	440, 800	6, 648, 896	321, 771	6, 678, 056	316, 271	6, 734, 790
給	与	所 得	Employment income	_	41, 142, 766	-	39, 498, 800	-	40, 336, 301	-	39, 985, 486	-	40, 687, 595
総	合 譲	渡 所 得	Comprehensive capital gains	77, 408	72, 391	74, 738	175, 900	72, 777	77, 483	95, 465	70, 752	82, 680	89, 998
-	時	所 得	Occasional income	-	452, 033	-	294, 062	_	583, 063	_	260, 285	-	278, 689
雑		所 得	Miscellaneous income (Difference by	-	13, 146, 116	-	13, 400, 093	_	11, 009, 157	-	10, 334, 537	-	10, 239, 284
(雅			aggregation of profit and loss, etc.)	934, 030	886, 833	1, 342, 071	837, 534	1, 532, 212	922, 725	903, 793	1, 426, 132	1, 665, 323	709, 003
	合	計	Total Short term	2, 593, 639	72, 197, 726	2, 941, 974	70, 404, 382	3, 210, 958	69, 228, 275	3, 082, 710	68, 715, 477	3, 159, 600	69, 029, 427
分	離短期	譲渡所得	separate capital gains Long term	-	29, 991	-	29, 899	-	30, 144	-	30, 541	-	43, 749
分	離長期	譲渡所得	separate capital gains	_	2, 094, 784	_	2, 443, 375	_	2, 734, 085	_	3, 048, 553	-	3, 391, 466
株	式等の記	譲渡所得等	Capital gains of stocks, etc.	_	1, 174, 109	-	1, 033, 661	-	1, 125, 580	-	1, 456, 837	-	4, 886, 327
山	林	所 得	Timber income	_	5, 596	-	3, 809	_	4, 048	_	3, 218	-	3, 712
退	職	所 得	Retirement income	-	278, 996	-	239, 192	-	237, 035	-	244, 213	-	220, 459
á	<u>Δ</u>	計	Grand Total	2, 593, 639	75, 781, 202	2, 941, 974	74, 154, 317	3, 210, 958	73, 359, 167	3, 082, 710	73, 498, 839	3, 159, 600	77, 575, 140

⁽注)

Note: 1 This table shows yearly comparison of "(1) Breakdown by income type".

この表は、「(1)所得種類別内訳」の累年比較を示したものである。 外書は、損失額のある者の損失額を掲げた。 平成23年分以前については、3月31日現在の課税事績を示している。

^{2 &}quot;Excluding" shows the amount of losses of those who have losses.3 Taxation for Income Tax until 2011 is shown as of March 31.

所得種類別人員、所得金額の累年比較(その2)(申告納税額のある者) Yearly comparison of numbers of income earners by income type and amount of income (Part2: Taxpayers who have income tax self-assessment)

① 人 員 Number of taxpayers (単位:人) (In persons)

			• • • • • • • • • • • • • • • • • • • •	1 01 0	ахрауегз		21年分	平成2			3年分	平成2			5年分
		区			分		009		10		11		12	The second secon	13
			т.	ype		主たるもの Main	従たるもの Secondary	主たるもの Main	従たるもの Secondary	主たるもの Main	従たるもの Secondary	主たるもの Main	従たるもの Secondary	主たるもの Main	従たるもの Secondary
			1	ype		Main	Secondary 外	Iviain	外	IVIAIN	外	Main	Secondary 外	IVIAIN	Secondary 外
							Excluding		Excluding		Excluding		Excluding		Excluding
							212, 252		212, 879		194, 689		194, 340		202, 638
事	3	柴	所	得	Operating income	1, 477, 560	349, 711	1, 434, 760	311, 788	1, 546, 867	331, 018	1, 602, 765	343, 004	1, 623, 112	324, 801
							64, 554		63, 568		61, 804		62, 714		65, 584
	うち	営	業等原	折得	Business income	1, 344, 470	173, 195	1, 298, 319	165, 243	1, 387, 468	162, 981	1, 428, 401	164, 743	1, 463, 867	170, 101
							147, 698		149, 311		132, 885		131, 626		137, 054
	うち	農	業所	一得	Farm income	133, 090	176, 516	136, 441	146, 545	159, 399	168, 037	174, 364	178, 261	159, 245	154, 700
利	-	子	所	得	Interest income	681	9, 081	658	8, 975	737	8, 840	748	9, 018	828	9, 875
配	3	当	所	得	Dividend income	6, 117	260, 093	6, 158	289, 062	5, 995	289, 770	6, 041	305, 177	7, 328	344, 372
					Real estate		46, 373		47, 086		45, 444		45, 096		47, 619
不	動	産	所	得	income	1, 080, 147	1, 202, 534	1, 060, 604	1, 161, 421	1, 055, 447	1, 128, 879	1, 068, 601	1, 129, 140	1, 069, 132	1, 137, 444
給	_	与	所	得	Employment income	2, 392, 036	876, 589	2, 288, 516	855, 667	2, 302, 227	818, 574	2, 314, 451	819, 533	2, 362, 145	844, 622
					Comprehensive		11, 984		10, 882		9, 588		10, 153		10, 394
総	合	譲	渡所	得	capital gains	2, 673	12, 428	3, 323	14, 379	4, 981	18, 061	4, 690	18, 808	6, 501	22, 987
-	E	庤	所	得	Occasional income	43, 530	132, 829	37, 983	131, 328	37, 679	102, 098	39, 429	90, 658	41, 913	96, 405
雑		所	ŕ	得	Miscellaneous income	2, 015, 008		2, 012, 234	1, 628, 160	937, 852	1, 620, 251	855, 290	1, 668, 520	833, 800	1, 729, 870
							270, 609		270, 847		249, 721		249, 589		260, 651
	合		計		Total	7, 017, 752		6, 844, 236		5, 891, 785	4, 317, 491	5, 892, 015	4, 383, 858	5, 944, 759	4, 510, 376
	啪~ ~	- Hp	≘nts onts =	三 ⁄目	Short term separate		1, 044		971		881		900		807
ガ	用油 光	2.别	譲渡月	丌存	capital gains	2, 248		2, 252	5, 581 5, 194	2, 215	5, 089 4, 532	2, 218	5, 342	2, 667	6, 108 5, 591
4	雄作 長	E ## 3	譲渡月	正得	Long term separate capital gains	135, 041	4, 656 38, 195	149, 010		159, 630	40,006	178, 439	4, 932 44, 337	196, 605	49, 383
					Capital gains of		ĺ	ĺ .	,	· ·	,	,	,	· ·	
株	式等	の譲	渡所	得等	stocks, etc.	17, 371	70, 950	22, 290	72, 786	14, 379	54, 735	16, 601	62, 073	80, 122	177, 682
							117		76		78		72		89
Ш	7	林	所	得	Timber income Retirement	530	1, 554	631	1, 443	715	1,530	557	1, 335	618	1, 448
退	Ą	敞	所	得	income	3, 119	4,700	2, 726	4, 281	2, 518	4, 452	2, 672	4, 719	2, 499	4, 558
							276, 426		277, 088		255, 212		255, 493		267, 138
	総		計		Grand Total	7, 176, 061	4, 594, 292	7, 021, 145	4, 524, 591	6, 071, 242	4, 423, 303	6, 092, 502	4, 501, 664	6, 227, 270	4, 749, 555

② 所得金額 (単位:百万円) Amount of income (In millions of yen)

	F	Amount of i	ncome									(In mili	ions of yen)
	区	Туре	分	平成2 20		平成2 20		平成2 20		平成2 20	4年分 12		5年分 13
				外 Excluding		外 Excluding		外 Excluding		外 Excluding		外 Excluding	
事	業	所 得	Operating income	141, 535	5, 699, 597	141, 346	5, 608, 755	134, 598	5, 927, 617	135, 467	6, 221, 123	144, 329	6, 333, 527
	うち営	業等所得	Business income	70, 490	5, 202, 416	68, 428	5, 083, 709	65, 942	5, 337, 394	67, 539	5, 547, 543	73, 054	5, 733, 867
	うち農	業所得	Farm income	71, 045	497, 181	72, 919	525, 046	68, 656	590, 223	67, 928	673, 580	71, 275	599, 660
利	子	所 得	Interest income	_	8,010	_	7,669	_	7,852	_	8, 574	_	9, 965
配	当	所 得	Dividend income	-	411, 536	-	428, 992	-	451, 782	-	506, 107	-	584, 551
不	動	産 所 得		27, 009	6, 314, 393	27, 504	6, 100, 026	27, 351	5, 990, 620	27, 626	6, 036, 163	31, 656	6, 078, 218
給	与	所 得	Employment income	-	15, 014, 003	-	14, 480, 250	-	14, 533, 695	-	14, 716, 589	-	15, 726, 144
総	合 譲	渡 所 得		13, 325	42, 049	11, 849	36, 863	11, 939	50, 092	30, 056	44, 384	15, 483	60, 167
-	時	所 得	Occasional income	-	374, 686	-	224, 462	-	237, 755	_	202, 792	-	221, 258
雑		折 得	Miscellaneous income (Difference by aggregation of profit and loss, etc.)	-	4, 793, 985	-	4, 762, 401	-	3, 036, 438	-	2, 845, 582	-	2, 946, 264
(推	益通算等	による差額)	profit and loss, etc.)	311, 592	70, 228	241, 877	71,043	242, 097	66, 818	218, 047	77, 644	442, 862	62, 961
	合	計	Total Short term	493, 462	32, 728, 488	422, 575	31, 720, 459	415, 986	30, 302, 669	411, 196	30, 658, 958	634, 331	32, 023, 055
分	離短期	譲渡所得	separate capital gains	-	28, 503	-	28, 276	_	28, 722	-	29, 057	_	41, 511
分	離長期	譲渡所得	Long term separate capital gains	-	2, 076, 634	-	2, 424, 926	_	2, 710, 593	-	3, 024, 491	-	3, 358, 728
株	式等の記	譲渡所得等	Capital gains of stocks, etc.	_	978, 707	-	887, 646	_	992, 325	_	1, 328, 162	_	3, 734, 925
山	林	所 得	Timber income	-	5, 042	-	3, 151	_	3, 376	-	2, 714	-	3, 092
退	職	所 得	Retirement income	-	62, 544	-	53, 891	-	57, 315	-	62, 274	-	61, 191
á	公心	計	Grand Total	493, 462	35, 879, 918	422, 575	35, 118, 349	415, 986	34, 094, 999	411, 196	35, 105, 655	634, 331	39, 222, 503

(2) 所得種類別人員、所得金額の累年比較(その3)(還付申告をした者) Yearly comparison of numbers of income earners by income type and amount of income (Part3: Filing returns for refund)

① 人 員
Number of taxpayers

(単位:人)
(In persons)

_		1	Numbe	er of t	axpayers										(In persons)
							21年分		2年分		3年分		4年分		5年分
		区			分	20	009	20	10	20)11	20	12	20	13
						主たるもの	従たるもの								
_			Т	ype		Main	Secondary								
							外 Excluding								
							718, 927		748, 283		712, 221		686, 354		709, 349
事		業	所	得	Operating income	848, 553	361, 312	834, 999	331, 693	833, 748	354, 072	836, 191	354, 755	832, 336	345, 898
							308, 451		311,618		326, 487		327, 818		329, 972
	う	ち営	業等原	听得	Business income	760, 472	201, 257	751, 328	197, 021	750, 767	201, 432	756, 348	201, 472	753, 439	205, 709
							410, 476		436, 665		385, 734		358, 536		379, 377
	ð	ち 農	業所	行得	Farm income	88, 081	160, 055	83, 671	134, 672	82, 981	152, 640	79, 843	153, 283	78, 897	140, 189
利		子	所	得	Interest income	538	5, 613	512	5, 614	453	5, 730	470	5, 735	456	5, 965
配		当	所	得	Dividend income	153, 118	581, 302	175, 825	673, 316	185, 874	693, 239	187, 916	714, 769	195, 141	805, 926
							256, 657		255, 625		263, 572		255, 929		247, 375
不	重	力 彦	€ 所	得	Real estate income	105, 665	435, 941	109, 561	438, 039	114, 994	453, 055	114, 213	448, 734	112, 768	460, 220
給		与	所	得	Employment income	6, 827, 572	650, 512	6, 461, 445	641,600	6, 709, 551	633, 716	6, 589, 981	634, 304	6, 474, 485	648, 368
					Comprehensive		18, 186		17, 106		16, 044		16, 884		18, 184
総	合	譲	渡所	得	capital gains	1,719	6, 745	1, 763	7, 537	1,843	8, 118	1, 904	8, 135	2, 263	9, 873
-		時	所	得	Occasional income	14, 342	66, 509	13, 697	69, 128	12, 768	51, 243	12, 004	46, 624	11, 515	50, 294
雑		Ē	f	得	Miscellaneous income	4, 964, 841	1, 019, 686	5, 010, 213	1, 044, 931	4, 875, 927	1, 097, 630	4, 761, 217	1, 113, 519	4, 592, 052	1, 176, 019
							993, 770		1, 021, 014		991, 837		959, 167		974, 908
	合		計		Total	12, 916, 348	3, 127, 620	12, 608, 015	3, 211, 858	12, 735, 158	3, 296, 803	12, 503, 896	3, 326, 575	12, 221, 016	3, 502, 563
					Short term separate		924		849		692		659		650
分	離兒	豆期	譲渡	折得	capital gains	137	983	105	1,027	110	891	122	884	115	946
					Long term separate		17, 945		15, 263		13, 761		13, 861		15, 278
分	離士	長期	譲渡	折得	capital gains	1, 375	4, 984	1, 410	5, 495	1,557	5, 594	1,807	6, 027	2, 696	7, 128
株	式等	節の調	譲渡所:	得等	Capital gains of stocks, etc.	33, 706	122, 644	26, 970	128, 543	20, 965	109, 532	22, 550	120, 553	130, 830	260, 870
							250		209		235		157		173
山		林	所	得	Timber income	165	482	173	552	221	586	165	515	178	570
退		職	所	得	Retirement income	41, 355	15, 456	35, 970	12, 952	33, 772	13, 371	33, 308	13, 636	30, 376	12, 204
							1, 012, 889		1, 037, 335		1, 006, 525		973, 844		991, 009
	総		計		Grand Total	12, 993, 086	3, 272, 169	12, 672, 643	3, 360, 427	12, 791, 783	3, 426, 777	12, 561, 848	3, 468, 190	12, 385, 211	3, 784, 281

② 所得金額 (単位:百万円)
Amount of income (In millions of yen)

		Amount of II	licorne									(1111111111	ions of yen)
	X	Type	分		1年分 09		2年分 10		3年分 111		4年分 1 12	1 //-	5年分 13
				外 Excluding		外 Excluding		外 Excluding		外 Excluding		外 Excluding	
事	業	所 得	Operating income	564, 142	1, 932, 580	566, 820	1, 884, 600	558, 236	1, 867, 343	532, 642	1, 878, 107	549, 316	1, 880, 331
	うち 営	業等所得	Business income	369, 055	1, 819, 358	355, 162	1, 781, 879	370, 953	1, 759, 071	358, 231	1, 770, 078	362, 296	1, 776, 536
	うち農	業所得	Farm income	195, 087	113, 222	211, 658	102, 721	187, 284	108, 272	174, 411	108, 029	187, 020	103, 795
利	子	所 得	Interest income	_	1,547	_	1, 447	-	1, 695	_	1,684	-	1,682
配	当	所 得	Dividend income	-	246, 224	-	335, 241	-	367, 986	-	385, 038	-	584, 168
不	動	産 所 得	Real estate income	230, 333	337, 193	222, 473	343, 245	341, 741	359, 870	226, 542	356, 074	220, 885	378, 679
給	与	所 得	Employment income	-	24, 910, 936	-	23, 874, 897	-	24, 862, 925	-	24, 351, 255	-	24, 101, 447
総	合 譲	渡 所 得		59, 063	22, 150	57, 809	28, 347	57, 014	22, 606	60, 220	20, 881	62, 368	22, 210
-	時	所 得	Occasional income	_	53, 956	_	50, 174	-	46, 743	_	42, 126	_	42, 294
雑	j	所 得	Miscellaneous income (Difference by	-	7, 768, 548	_	8, 163, 165	-	7, 682, 800	-	7, 235, 662	_	7, 025, 227
(‡	益通算等	いい いい にんしょう いい にんしょう いいい いい とう かい いい	aggregation of profit and loss, etc.)	521, 652	285, 145	887, 245	269, 898	872, 933	391, 256	550, 364	262, 458	1, 087, 820	253, 752
	合	計	Total Short term	1, 375, 192	35, 558, 279	1, 734, 348	34, 951, 013	1, 829, 925	35, 603, 224	1, 369, 768	34, 533, 286	1, 920, 389	34, 289, 790
分	離短期	譲渡所得	separate capital gains	-	940	-	1, 000	-	980	-	968	_	1, 318
分	離長期	譲渡所得	Long term separate capital gains	-	10, 121	-	10, 748	-	14, 555	-	15, 303	_	20, 457
株	式等の	譲渡所得等	Capital gains of stocks, etc.	-	173, 817	-	133, 905	-	122, 046	-	122, 471	_	1, 125, 855
山	林	所 得	Timber income	_	348	_	414	_	461	_	325	-	438
退	職	所 得	Retirement income	_	214, 933	_	183, 981	_	178, 896	-	180, 859	_	158, 478
	総	計	Grand Total	1, 375, 192	35, 958, 438	1, 734, 348	35, 281, 061	1, 829, 925	35, 920, 162	1, 369, 768	34, 853, 212	1, 920, 389	35, 596, 336

(3) 都道府県別の人員、所得金額(その1) (合計)

Number of income earners and amount of income by prefecture (Part 1 : Total)

	所得種類	and amount of moone				事 業 所 得	
	Income type		Total			Operating income	
		人 員	主たるもの	所得金額	人 員	主たるもの	所得金額
国税局・都道 Regional Taxatio	前房県 on Bureau / Prefecture	Number of taxpayers	Main	Amount of income	Number of taxpayers	Main	Amount of income
		人 Person	人 Person	百万円 Million yen	人 Person	人 Person	百万円 Million yen
札 幌 Sapporo	北海道 Hokkaido	1, 131, 832	811, 653	2, 417, 018	175, 418	156, 843	410, 639
	青森 Aomori 岩手 Iwate	287, 180 339, 372	213, 557 240, 807	522, 562 604, 638	58, 491 62, 373	46, 622 41, 762	99, 304 96, 601
	宮 城 Miyagi	573, 532	412, 276	1, 277, 279	91, 660	64, 093	169, 014
仙 台 Sendai	秋 田 Akita	260, 352	183, 907	440, 575	52, 213	34, 782	73, 341
Schaar	山 形 Yamagata	303, 187	204, 676	519, 973	60, 303	43, 129	91, 316
	福島 Fukushima 計 Total	448, 567 2 , 212 , 190	309, 049 1, 564 , 272	910, 500 4, 275, 527	85, 243 410, 283	60, 173 290 , 561	152, 745 682 , 321
	茨 城 Ibaraki	662, 437	484, 564	1, 496, 067	108, 871	86, 876	205, 051
	栃 木 Tochigi	443, 995	314, 578	1, 001, 304	76, 715	60, 134	139, 775
関東信越	群 馬 Gunma	441, 565	315, 025	983, 935	74, 741	63, 400	138, 562
医水后感 Kanto Shinetsu	埼 玉 Saitama	1, 657, 747	1, 193, 516	4, 284, 286	213, 290	184, 605	450, 413
	新 潟 Niigata 長 野 Nagano	578, 915 542, 480	394, 116 371, 822	1, 086, 178 1, 051, 148	95, 918 86, 851	70, 419 67, 645	151, 283 143, 976
	計 Total	4, 327, 139	3, 073, 621	9, 902, 918		533, 079	1, 229, 061
	千 葉 Chiba	1, 449, 185	1, 044, 832	3, 862, 397	185, 739	156, 494	374, 862
東京	東 京 Tokyo	3, 880, 054	2, 665, 822	15, 024, 091	473, 670	413, 869	1, 321, 017
Tokyo	神奈川 Kanagawa	2, 280, 030	1,610,153	6, 841, 446		205, 455	557, 998
	山 梨 Yamanashi 計 Total	206, 230 7, 815, 499	149, 554 5 , 470 , 361	418, 240 26, 146, 174	43, 138 939, 658	35, 927 811, 745	72, 981 2 , 326 , 858
	富 山 Toyama	284, 703	187, 697	555, 793	47, 318	32, 969	82, 961
金 沢	石 川 Ishikawa	285, 605	195, 362	614, 981	47, 471	38, 406	89, 578
Kanazawa	福 井 Fukui	206, 503	136, 622	416, 294	37, 213	27, 985	57, 951
	計 Total	776, 811	519, 681	1, 587, 068	132, 002	99, 360	230, 490
	岐阜 Gifu 静岡 Shizuoka	530, 875 957, 716	366, 651 652, 984	1, 120, 553 2, 148, 162	82, 028 144, 912	67, 905 122, 890	159, 860 298, 433
名古屋	愛 知 Aichi	1, 844, 012	1, 252, 826	5, 084, 808	230, 676	198, 432	577, 751
Nagoya	三 重 Mie	442, 057	313, 282	978, 766	65, 479	55, 361	140, 986
	計 Total	3, 774, 660	2, 585, 743	9, 332, 289	523, 095	444, 588	1, 177, 031
	滋 賀 Shiga	327, 214	229, 370	754, 527	47, 506	36, 653	89, 998
	京都 Kyoto 大阪 Osaka	612, 130 1, 898, 784	429, 863 1, 374, 529	1, 523, 774 5, 121, 113	94, 107 307, 105	82, 157 275, 390	172, 445 614, 185
大阪	兵 庫 Hyogo	1, 292, 852	928, 410	3, 445, 624	177, 960	153, 334	371, 325
Osaka	奈 良 Nara	325, 033	230, 637	822, 150	44, 525	38, 615	80, 972
	和歌山 Wakayama	227, 167	164, 948	469, 047	50, 989	43, 621	87, 664
	計 Total	4, 683, 180	3, 357, 757	12, 136, 235		629, 770	1, 416, 588
	鳥 取 Tottori 島 根 Shimane	140, 403 183, 657	99, 396 125, 444	250, 086 321, 808	23, 628 31, 924	18, 353 22, 769	35, 746 46, 351
広 島	岡 山 Okayama	454, 922	315, 827	982, 475	64, 699	52, 021	109, 798
Hiroshima	広島 Hiroshima	711, 821	491, 751	1, 543, 858	94, 963	77, 744	183, 551
	∐ ☐ Yamaguchi	359, 374	253, 938	680, 209	54, 558	44, 069	93, 420
	計 Total	1, 850, 177	1, 286, 356	3, 778, 436	269, 772	214, 956	468, 867
	徳 島 Tokushima 香 川 Kagawa	161, 131 240, 591	115, 180 161, 870	356, 691 501, 999	28, 949 34, 791	24, 385 27, 892	45, 912 60, 448
高 松 Takamatsu	愛媛 Ehime	291, 958	205, 872	597, 002	51, 803	43, 178	80, 884
Takamatsu	高 知 Kochi	154, 886	110, 821	300, 972	32, 857	28, 080	53, 788
	計 Total	848, 566	593, 743	1, 756, 665	148, 400	123, 535	241, 032
福岡	福 岡 Fukuoka 佐 賀 Saga	1, 061, 389 208, 860	770, 422 148, 205	2, 497, 872 381, 973	180, 543 41, 493	154, 902 31, 321	328, 026 68, 501
簡 川 Fukuoka	長崎 Nagasaki	301, 288	221, 999	565, 470	59, 127	49, 878	94, 800
	計 Total	1, 571, 537	1, 140, 626	3, 445, 315	281, 163	236, 101	491, 326
	熊 本 Kumamoto	376, 158	269, 880	752, 208	75, 193	62, 194	127, 475
熊本	大分 Oita	231, 078	166, 499	459, 653	42, 897	35, 105	65, 630
Kumamoto	宮 崎 Miyazaki 鹿児島 Kagoshima	221, 540 317, 361	163, 005 228, 242	431, 407 630, 097	48, 735 64, 045	41, 899 52, 850	80, 782 97, 335
	計 Total	1, 146, 137	827, 626	2, 273, 365	230, 870	192, 048	371, 223
沖 縄 Okinawa	沖 縄 Okinawa	232, 190	170, 897	524, 131	42, 971	38, 059	61, 418
全 国	計 Grand Total	30, 369, 918	21, 402, 336	77, 575, 140	4, 532, 210	3, 770, 645	9, 106, 854
(注) この表			:別に示したもので		,,,	,,	,,

(注)この表は、「(1)所得種類別内訳」を都道府県別に示したものである。 Note: This table shows "(1) Breakdown by income type" by prefecture.

大日 日本		重類	导租	所得		利子所得	;						
正たらもの								n income	所 得 Farm	農業	ness income	所 得 Busi	営業等
Teampropers Main Incarne Lapapyers Main Lapapyers La					所得金額	主たるもの	人員	所得金額	主たるもの	人員	所得金額	主たるもの	人員
Param			_			Main			Main			Main	
141, 521	Bureau /Prefect	al Taxation B	ona	Regio	百万円	人		百万円	人	人	百万円	人	
137, 131	村, 帳		عہد۔	JI. V >>>	-			-					
37,999								,	·	,	·	·	
63,028 54,968 147,943 228,032 9,135 21,072 195 25 101 宮 紋 Miyagi (山子 29,322 23,036 23,335 22,989 9,246 141 5 26 山 形 Yangushi (山子 25,198 223,003 542,730 155,085 67,558 139,591 758 76 255 14 761 761 761 75,588 139,591 758 76 255 14 761 761 761 761 778				岩手									
2.2. 2.2. 2.5. 5.00	仙星												
525, 198 220, 303 542, 703 155, 605 67, 558 139, 591 758 756 285 758	Sendai												
285, 1986													
55, 291 49, 353 112, 529 214, 21 10, 781 27, 246 202 31 129 表示 Torbig 14, 140 14	а												
66, 851 5 4, 413 116, 896 14, 160 8, 897 7, 779 13, 695 826 76 320 拼 玉 Satterner 66, 134 58, 496 125, 720 29, 784 11, 923 25, 563 262 21 75 新 湯 Nigsta 75, 656, 924 118, 427 23, 217 11, 923 25, 563 262 21 75 新 湯 Nigsta 75, 656, 924 118, 427 23, 217 11, 923 25, 563 262 21 75 新 湯 Nigsta 75, 656, 924 118, 427 23, 217 11, 923 25, 563 262 21 75 新 湯 Nigsta 75, 656, 924 118, 923 11 11, 923 25, 563 262 21 75 新 湯 Nigsta 75, 923 11, 924 25, 849 310 24 128, 871 70 124, 871 70 124, 873 343, 983 11, 983 11, 983 11, 984 11, 984 11, 983 11, 984 11, 984 11, 983 11, 984 11, 9				茨坊				34, 996	14, 093	27, 329	170, 055	72, 783	81, 542
199, 303		-											
199, 935	関東信												
63,634 56,034 118,427 23,217 23,217 11,621 25,549 310 24 124 長野 Nagamo 7526,575 468,395 10,090,347 129,811 46,684 148,714 2,083 210 516 77 total 158,931 140,853 345,008 26,808 15,641 29,854 5418 465 4,664 78,77 7549 7649 742													
526,575 468,395 1,080,347 129,811 64,684 148,714 2,083 210 954 1 140,853 316,008 26,808 1,172 2,649 742 412,697 1,318,368 3,928 1,172 2,649 74.70 1,803 201 1,058 47,705 47,705		-											/
158,931 140,833 345,008 26,808 15,641 29,854 872 120 515													
### 440													
290、497 202、450 550、558 6.6 6.2 4 3.0 65 7.4 70 1, 803 201 1, 068 神疾川 Kanagawa													
82, 897					,								· /
33, 269 29, 550 75, 384 14, 049 3, 419 7, 577 130 12 40 高 山 Toyama 39, 764 35, 637 83, 949 7, 707 2, 769 5, 629 156 15 72 75 75 15 11 15 15 15 17 15 15	і Токуо	Yamanashi			34	14							
39, 764 35, 637 83, 949 7, 707 2, 769 5, 629 156 15 72 石 川 Ishikawa 金 元		Total		計	6, 282	800				47, 601			
28, 498		-											
101,631 90,543 212,541 30,471 8,817 17,949 420 36 155 計 Total Total 71,085 63,787 150,623 10,943 41,118 9,237 252 32 165 岐 阜 Gifu 125,267 111,162 274,303 19,645 11,728 24,131 540 64 278 静 岡 Shizuoka 58,356 52,223 134,577 7,123 31,318 64,499 188 19 136 至 重 Mile Nagoya 464,710 414,273 1,105,741 58,385 30,315 71,290 2,113 223 1,221 計 Total 39,669 34,300 83,928 7,837 2,353 6,670 152 15 73 波 資 Shiga 89,273 79,763 168,688 4,834 2,394 3,756 400 44 305 反 ボ ボ Kyoto 303,512 273,609 611,166 3,593 1,781 3,018 900 107 653 大 阪 Osaka 54,935 14,422 36,588 77,965 3,283 2,027 3,007 153 22 95 万 上 上 上 上 上 上 上 上 上 上 上 上 上 上 上 上 上 上													
71,085 63,787 150,623 10,943 4,118 9,237 252 32 165 較 阜 Gifu 125,267 111,162 274,303 19,645 11,728 24,131 540 64 278 節 図 Shizuoka 210,002 187,101 546,239 20,674 11,331 31,513 1.133 108 642 愛 知 Aichi Nagoya 58,356 52,223 134,577 7,123 3,138 6,409 188 19 136 三 重 Mie 444,710 414,273 7,105,741 71,23 3,138 6,409 188 19 136 三 重 Mie 7 105,741 7,105,741 7,123 3,138 6,409 188 19 136 三 重 Mie 7,105,741 7,1	Kanazaw												
125, 267													
210,002													
58, 356 52, 223 134, 577 7, 123 3, 138 6, 409 188 19 136 三重 Mile 146, 170 414, 273 1, 105, 741 58, 385 30, 315 71, 290 2, 113 223 1, 221 計 Total													
464, 710	Nagoya			三重重									
89, 273 79, 763 168, 688 4, 834 2, 394 3, 756 400 44 305 京都 Kyoto 303, 512 273, 609 611, 166 3, 593 1, 781 3, 018 900 107 653 大阪 Osaka 大阪 Osaka 148, 419 362, 648 12, 066 4, 915 8, 677 755 99 726 兵庫 Hyogo Osaka 39, 900 351, 126 73, 718 11, 899 8, 495 13, 946 64 8 22 95 元献山 Wakayama 678, 680 607, 805 1, 378, 112 43, 512 21, 965 38, 476 2, 424 295 1, 874 計 Total 16, 897 14, 952 29, 918 6, 731 3, 401 5, 828 73 4 15 鳥取 Tottori 23, 148 19, 913 41, 953 8, 776 2, 856 4, 398 75 8 13 島根 Shimane 53, 651 47, 360 102, 836 11, 048 4, 661 6, 962 228 18 105 同山 Okayama 上広島 85, 007 74, 258 178, 586 9, 956 3, 486 4, 965 377 35 181 広島 Hiroshima 46, 700 40, 970 89, 018 7, 858 3, 099 4, 403 162 15 58 山口 Yamaguchi 225, 403 197, 453 442, 311 44, 369 17, 503 26, 556 915 80 372 計 Total 22, 715 20, 322 38, 563 6, 234 4, 063 7, 349 47 5 28 徳島 Tokushima 28, 507 25, 171 55, 026 6, 284 2, 721 5, 423 169 12 61 音川 Kagawa 24, 937 21, 819 43, 828 8, 360 6, 261 9, 960 56 9 13 高知 Kochi 116, 566 103, 945 207, 627 31, 834 19, 509 33, 405 372 39 176 計 Total 23, 497 21, 819 43, 828 8, 360 6, 261 9, 960 56 9 13 高知 Kochi 116, 566 103, 945 207, 627 31, 834 19, 509 33, 405 372 39 176 計 Total 23, 49, 91 42, 931 82, 502 11, 088 6, 947 12, 298 122 18 108 長崎 Nagasaki Fukuoka 23, 424 209, 919 439, 416 47, 739 26, 182 510 63 80 326 計 Total 23, 424 209, 919 439, 416 47, 739 26, 182 510 66 3 80 326 計 Total 38, 744 35, 662 293, 231 58, 876 38, 386 77, 991 486 52 161 計 Total 38, 744 35, 078 58, 279 4, 227 2, 981 3, 139 113 25 105 沖 總 Okinawa Okinawa 6 Okinawa 79, 991 486 52 161 計 Total		Total		計	1, 221		2, 113	71, 290	30, 315	58, 385		414, 273	464, 710
303,512 273,609 611,166 3,593 1,781 3,018 900 107 663 大阪 Osaka 大阪 Osaka 165,894 148,419 362,648 12,066 4,915 8,677 755 99 726 大庫 Hyogo Osaka 39,090 35,126 73,718 11,899 8,495 13,946 64 8 22 和歌山 Wakayama 16,897 14,952 29,918 6,731 3,401 5,828 73 4 15 5 5 5 5 5 5 5 5		Shiga				15		,					
165, 894		-		京 者									
165, 894	大 阪												
39, 090 35, 126 73, 718 11, 899 8, 495 13, 946 64 8 22 和歌山 Wakayama 678, 680 607, 805 1, 378, 112 43, 512 21, 965 38, 476 2, 424 295 1, 874 計 Total 16, 897 14, 952 29, 918 6, 731 3, 401 5, 828 73 4 15 鳥 取 Tottori 23, 148 19, 913 41, 953 8, 776 2, 856 4, 398 75 8 13 鳥 根 Shimane 53, 651 47, 360 102, 836 11, 048 4, 661 6, 962 228 18 105 岡山 Okayama 広島 85, 007 74, 258 178, 586 9, 956 3, 486 4, 965 377 35 181 広島 Hiroshima 46, 700 40, 970 89, 018 7, 858 3, 099 4, 403 162 15 58 山口 Yamaguchi 225, 403 197, 453 442, 311 44, 369 17, 503 26, 556 915 80 372 計 Total 22, 715 20, 322 38, 563 6, 234 4, 063 7, 349 47 5 28 徳 B Tokushima 28, 507 25, 171 55, 026 6, 284 2, 721 5, 423 169 12 61 香 川 Kagawa 40, 847 36, 633 70, 211 10, 956 6, 545 10, 673 100 13 75 愛 髮 Ehime 116, 566 103, 945 207, 627 31, 834 19, 590 33, 405 372 39 176 計 Total 116, 566 103, 945 207, 627 31, 834 19, 590 33, 405 372 39 176 計 Total 116, 566 103, 945 207, 627 31, 834 19, 590 33, 405 372 39 176 計 Total 26, 898 23, 988 54, 031 14, 595 7, 333 14, 470 54 5 20 佐 賀 Saga 福 岡 48, 039 42, 931 82, 502 11, 088 6, 947 12, 298 122 18 108 長 崎 Nagasaki Fukuoka 233, 424 209, 919 439, 416 47, 739 26, 182 51, 910 663 80 326 計 Total 52, 625 46, 885 90, 140 22, 568 15, 309 37, 336 157 19 63 熊 本 Kumamoto 33, 896 30, 323 58, 624 9, 001 4, 782 7, 006 105 11 25 大 分 Olta 36, 399 33, 090 63, 393 12, 336 8, 809 17, 390 81 8 33 宮 崎 Miyazaki 49, 074 43, 364 81, 075 14, 971 9, 486 16, 261 143 14 40 鹿児島 Kagoshima 171, 994 153, 662 293, 231 58, 876 38, 886 77, 991 486 52 161 計 Total 38, 744 35, 078 58, 279 4, 227 2, 981 3, 139 113 25 105 沖 縄 Okinawa													
678, 680 607, 805 1, 378, 112 43, 512 21, 965 38, 476 2, 424 295 1, 874 計 Total 16, 897 14, 952 29, 918 6, 731 3, 401 5, 828 73 4 15 5 5 10 Totrorical 23, 148 19, 913 41, 953 8, 776 2, 856 4, 398 75 8 13 5 5 5 5 5 5 35, 651 47, 360 102, 836 11, 048 4, 661 6, 962 228 18 105	2												
16,897	a												
23, 148				,								·	-
R5, 007													
46,700 40,970 89,018 7,858 3,099 4,403 162 15 58		Okayama									102, 836		
225, 403 197, 453 442, 311 44, 369 17, 503 26, 556 915 80 372 計 Total	·		-										
22,715 20,322 38,563 6,234 4,063 7,349 47 5 28 徳 島 Tokushima 28,507 25,171 55,026 6,284 2,721 5,423 169 12 61 香 川 Kagawa 40,847 36,633 70,211 10,956 6,545 10,673 100 13 75 愛 媛 Ehime Takamats. 24,497 21,819 43,828 8,360 6,261 9,960 56 9 13 高 知 Kochi 116,566 103,945 207,627 31,834 19,590 33,405 372 39 176 計 Total	d												
28,507 25,171 55,026 6,284 2,721 5,423 169 12 61 香川 Kagawa 高川 Kagawa 高松 40,847 36,633 70,211 10,956 6,545 10,673 100 13 75 愛媛 Ehime Takamatsu 24,497 21,819 43,828 8,360 6,261 9,960 56 9 13 高知 Kochi Takamatsu 116,566 103,945 207,627 31,834 19,590 33,405 372 39 176 計 Total 158,487 143,000 302,884 22,056 11,902 25,142 487 57 198 福 岡 Fukuoka 26,898 23,988 54,031 14,595 7,333 14,470 54 5 20 佐 賀 Saga 福 岡 Fukuoka 233,424 209,919 439,416 47,739 26,182 51,910 663 80 326 計 Total 52,625 46,885 90,140 22,568 15,309 37,336 157 19 63 熊 本 Kumamoto 36,399 33,090 63,393 12,336 8,809 17,390													
40,847 36,633 70,211 10,956 6,545 10,673 100 13 75 愛媛 Ehlime Takamatsu. 24,497 21,819 43,828 8,360 6,261 9,960 56 9 13 高知 Kochi 116,566 103,945 207,627 31,834 19,590 33,405 372 39 176 計 Total 158,487 143,000 302,884 22,056 11,902 25,142 487 57 198 福 同 Fukuoka 26,898 23,988 54,031 14,595 7,333 14,470 54 5 20 佐 賀 Saga 福 岡 48,039 42,931 82,502 11,088 6,947 12,298 122 18 108 長崎 Nagasaki Fukuoka 233,424 209,919 439,416 47,739 26,182 51,910 663 80 326 計 Total 52,625 46,885 90,140 22,568 15,309 37,336 157 19 63 熊 本 Kumamoto 33,896 30,323 58,624 9,001 4,782 7,006 105 11 25 大 分 Oita 36,399 33,090 63,393 12,336 8,809 17,390 81 8 33 宮 崎 Miyazaki 49,074 43,364 81,075 14,971 9,486 16,261 143 14 40 鹿児島 Kagoshima 171,994 153,662 293,231 58,876 38,386 77,991 486 52 161 計 Total 38,744 35,078 58,279 4,227 2,981 3,139 113 25 105 沖 縄 Okinawa 中 組 Okinawa													
24, 497 21, 819 43, 828 8, 360 6, 261 9, 960 56 9 13 高知 Kochi 18 Mochi 18 Mochi 116, 566 103, 945 207, 627 31, 834 19, 590 33, 405 372 39 176 計 Total 176 176 計 Total 176 176 計 Total 176 <td></td>													
116, 566 103, 945 207, 627 31, 834 19, 590 33, 405 372 39 176 計 Total 158, 487	Takamats												
158, 487													
48,039 42,931 82,502 11,088 6,947 12,298 122 18 108 長崎 Nagasaki Fukuoka 233,424 209,919 439,416 47,739 26,182 51,910 663 80 326 計 Total Total 52,625 46,885 90,140 22,568 15,309 37,336 157 19 63 熊本 Kumamoto Kumamoto 33,896 30,323 58,624 9,001 4,782 7,006 105 11 25 大分 Oita Kumamoto 36,399 33,090 63,393 12,336 8,809 17,390 81 8 33 宮崎 Miyazaki Kumamoto 49,074 43,364 81,075 14,971 9,486 16,261 143 14 40 鹿児島 Kagoshima 171,994 153,662 293,231 58,876 38,386 77,991 486 52 161 計 Total 38,744 35,078 58,279 4,227 2,981 3,139 113 25 105 沖縄 Okinawa Okinawa													
233, 424 209, 919 439, 416 47, 739 26, 182 51, 910 663 80 326 計 Total 52, 625 46, 885 90, 140 22, 568 15, 309 37, 336 157 19 63 熊 本 Kumamoto 33, 896 30, 323 58, 624 9, 001 4, 782 7, 006 105 11 25 大 分 Oita 36, 399 33, 090 63, 393 12, 336 8, 809 17, 390 81 8 33 宮 崎 Miyazaki 49, 074 43, 364 81, 075 14, 971 9, 486 16, 261 143 14 40 鹿児島 Kagoshima 171, 994 153, 662 293, 231 58, 876 38, 386 77, 991 486 52 161 計 Total 38, 744 35, 078 58, 279 4, 227 2, 981 3, 139 113 25 105 沖 縄 Okinawa 沖 縄 Okinawa		-											
52, 625 46, 885 90, 140 22, 568 15, 309 37, 336 157 19 63 熊 本 Kumamoto 33, 896 30, 323 58, 624 9, 001 4, 782 7, 006 105 11 25 大 分 Oita 36, 399 33, 090 63, 393 12, 336 8, 809 17, 390 81 8 33 宮 崎 Miyazaki 49, 074 43, 364 81, 075 14, 971 9, 486 16, 261 143 14 40 鹿児島 Kagoshima 171, 994 153, 662 293, 231 58, 876 38, 386 77, 991 486 52 161 計 Total 38, 744 35, 078 58, 279 4, 227 2, 981 3, 139 113 25 105 沖 縄 Okinawa 沖 縄 Okinawa	Fukuoka												
33, 896 30, 323 58, 624 9, 001 4, 782 7, 006 105 11 25 大分Oita 36, 399 33, 090 63, 393 12, 336 8, 809 17, 390 81 8 33 宮崎 Miyazaki 49, 074 43, 364 81, 075 14, 971 9, 486 16, 261 143 14 40 鹿児島 Kagoshima 171, 994 153, 662 293, 231 58, 876 38, 386 77, 991 486 52 161 計 Total 38, 744 35, 078 58, 279 4, 227 2, 981 3, 139 113 25 105 沖縄 Okinawa 沖縄 Okinawa													
36, 399 33, 090 63, 393 12, 336 8, 809 17, 390 81 8 33 宮崎 Miyazaki 49, 074 43, 364 81, 075 14, 971 9, 486 16, 261 143 14 40 鹿児島 Kagoshima 171, 994 153, 662 293, 231 58, 876 38, 386 77, 991 486 52 161 計 Total 38, 744 35, 078 58, 279 4, 227 2, 981 3, 139 113 25 105 沖縄 Okinawa 中華 Alpha Miyazaki 25 161 計 Total	'												
49, 074 43, 364 81, 075 14, 971 9, 486 16, 261 143 14 40 鹿児島 Kagoshima 171, 994 153, 662 293, 231 58, 876 38, 386 77, 991 486 52 161 計 Total 38, 744 35, 078 58, 279 4, 227 2, 981 3, 139 113 25 105 沖 縄 Okinawa 沖 縄 Okinawa			奇	クロ は									
171, 994 153, 662 293, 231 58, 876 38, 386 77, 991 486 52 161 計 Total 38, 744 35, 078 58, 279 4, 227 2, 981 3, 139 113 25 105 沖 縄 Okinawa 沖縄 Okinawa	A Kumamot												
35, 744 35, 076 56, 279 4, 227 2, 961 3, 139 113 25 105 件 網 Okinawa Okinawa													
		Okinawa	甩	沖維	105	25	113	3, 139	2, 981	4, 227	58, 279	35, 078	38, 744
		国計(È	全	12, 128	1, 979	19, 063	780, 920	354, 160	685, 807	8, 325, 934	3, 416, 485	3, 846, 403

都道府県別の人員、所得金額(その2)(合計)

Number of income earners and amount of income by prefecture (Part 2 : Total)

Numb	oer of income earners ar 所得種類	配		得	不	動産所 eal estate incon	—————————————————————————————————————	給	与所 nployment inco	得 me
	Income type	人 員 [所得金額	人員		所得金額	人員		所得金額
		八貝	主たるもの	川中亚城	八貝	主たるもの	川中亚银	八貝	主たるもの))
国税局・都道 Regional Taxatio	前原県 on Bureau / Prefecture	Number of taxpayers	Main	Amount of income	Number of taxpayers	Main	Amount of income	Number of taxpayers	Main	Amount of income
		人 Person	人 Person	百万円 Million yen	人 Person	人 Person	百万円 Million yen	人 Person	人 Person	百万円 Million yen
札 幌 Sapporo	北海道 Hokkaido	61, 765	6, 262	22, 281	106, 197	48, 939	154, 316	412, 564	353, 032	
	青 森 Aomori 岩 手 Iwate	8, 995 9, 494	1, 094 1, 094	3, 208 4, 191	25, 472 29, 752	10, 786 11, 861	33, 327 39, 995	111, 049 131, 565	99, 074 117, 377	285, 104 335, 070
仙台	宮 城 Miyagi	15, 146	1, 893	10, 854	55, 079	23, 936	106, 053	228, 839	201, 803	719, 990
Sendai	秋 田 Akita	5, 873	729	2, 966	23, 761	7, 127	23, 003	99, 966	89, 303	256, 396
	山 形 Yamagata 福 島 Fukushima	13, 564 12, 566	1, 310 1, 569	4, 446 9, 601	28, 930 44, 791	10, 108 17, 786	34, 727 68, 654	106, 353 160, 389	91, 870 139, 015	286, 024 475, 113
	計 Total	65, 638	7, 689	35, 264	207, 785	81, 604	305, 759	838, 161	738, 442	, , , , , , , , , , , , , , , , , , ,
	茨 城 Ibaraki	18, 578	2, 631	13, 313	62, 970	27, 094	109, 125	243, 131	211,650	800, 758
	栃 木 Tochigi 群 馬 Gunma	13, 211	1, 763 2, 103	10, 717	47, 892	19, 411 21, 600	75, 515 76, 036	162, 518	141, 046	548, 571 512, 066
関東信越	群 馬 Gunma 埼 玉 Saitama	15, 424 64, 759	2, 103 8, 966	19, 111 46, 002	47, 739 173, 176	87, 949	426, 675	157, 399 627, 670	135, 132 539, 347	512, 066 2, 254, 606
Kanto Shinetsu	新 潟 Niigata	25, 227	3, 209	12, 642	63, 104	21, 022	78, 151	206, 901	179, 538	611, 306
	長 野 Nagano	25, 055	3, 083	10, 749	55, 546	22, 429	73, 978	182, 258	154, 859	546, 404
	計 Total 千 葉 Chiba	162, 254 59, 812	21, 755 8, 838	112, 535 50, 806	450, 427 140, 941	199, 505 67, 719	839, 479 301, 243	1, 579 , 877 545, 822	1, 361 , 572 471, 727	
	東京 Tokyo	198, 204	32, 207	341, 684	548, 126	294, 622	1, 495, 837	1, 472, 689		
東京 Tokyo	神奈川 Kanagawa	112, 922	16, 737	90, 231	262, 241	135, 400	669, 623	850, 986	729, 425	
	山 梨 Yamanashi	5, 100	762	3, 709	21, 661	10, 042	33, 774	70, 638	60, 966	213, 531
	計 Total 富 山 Toyama	376, 038 17, 629	58, 544 2, 221	486, 431 8, 794	972, 969 21, 013	507, 783 7, 025	2, 500 , 477 28, 790	92, 917	2, 535 , 258 78, 264	290, 589
金 沢	石川 Ishikawa	13, 934	1, 674	7, 652	25, 882	10, 647	44, 265	96, 700	82, 152	315, 900
Kanazawa	福 井 Fukui	10, 508	1, 225	5, 405	20, 503	7, 347	29, 203	66, 741	56, 157	218, 099
	計 Total 岐 阜 Gifu	42, 071 27, 511	5, 120 4, 196	21, 852 15, 387	67, 398 52, 265	25, 019 22, 927	102, 259 86, 835	256, 358 185, 526	216, 573 156, 633	824 , 588 592, 889
7.4.8	静 岡 Shizuoka	51, 734	6, 968	32, 199	109, 994	50, 632	201, 949	318, 619	266, 309	
名古屋 Nagoya	愛 知 Aichi	112, 363	19, 122	87, 518	209, 422	102, 389	471, 947	639, 653	532, 636	2, 569, 051
	三 重 Mie	21, 218	3, 549	11, 950	36, 101	15, 300	60, 687	152, 585	127, 665	508, 613
	計 Total 滋 賀 Shiga	212, 826 14, 659	33, 835 1, 940	147, 054 7, 846	407, 782 24, 819	191, 248 10, 279	821, 418 45, 865	1, 296 , 383 118, 327	1, 083 , 243	4 , 737 , 569 410, 232
	京 都 Kyoto	31, 099	5, 158	28, 151	61, 537	30, 947	137, 967	208, 101	175, 004	784, 831
大 阪	大 阪 Osaka	89, 128	15, 937	83, 521	191, 599	102, 754	487, 282	668, 091	570, 815	· /
Osaka	兵 庫 Hyogo 奈 良 Nara	66, 883 18, 614	12, 100 3, 530	63, 968 14, 906	111, 551 27, 927	53, 730 13, 867	232, 138 58, 202	454, 419 107, 833	388, 428 90, 368	1, 841, 821 421, 919
	和歌山 Wakayama	9,066	1, 557	5, 843	20, 393	9, 913	35, 910	67, 170	56, 504	221, 978
	計 Total	229, 449	40, 222	204, 236	437, 826				1, 381, 130	6, 328, 078
	鳥 取 Tottori	5, 214	707	2, 344	11, 352	4, 555	15, 153	47, 490	40, 943	132, 257
広島	島 根 Shimane 岡 山 Okayama	6, 878 19, 922	856 3, 002	3, 197 13, 244	15, 100 42, 916	5, 618 18, 975	20, 183 70, 821	61, 540 152, 790	52, 282 129, 122	166, 743 506, 524
Hiroshima	広島 Hiroshima	30, 205	4, 693	21, 375	80, 699	37, 400	145, 335	237, 249	198, 507	807, 153
	∐ ∏ Yamaguchi	13, 757	2, 210	8, 018	32, 632	13, 662	45, 273	112, 234	93, 276	340, 336
	計 Total 徳 島 Tokushima	75, 976 8, 308	11, 468 1, 275	48 , 179 6, 906	182, 699 14, 386	80, 210 6, 325	296, 765 25, 809	611, 303 52, 439	514, 130 45, 452	1, 953 , 013 184, 607
	香 川 Kagawa	17, 422	3, 237	11, 416	22, 878	9, 733	36, 855	75, 499	63, 925	254, 735
高 松 Takamatsu	愛 媛 Ehime	13, 945	1, 958	7, 606	28, 889	13, 724	50, 217	90, 247	76, 581	305, 024
	高 知 Kochi 計 Total	5, 410 45, 085	815 7, 285	2, 691 28, 618	16, 190 82 , 343	7, 607 37 , 389	28, 048 140 , 929	44, 928 262 113	37, 729 223 , 687	141, 540 885 , 907
	福 岡 Fukuoka	39, 956	5, 661	30, 387	102, 981	50, 000	214, 653	263, 113 360, 420	309, 489	1, 296, 212
福岡	佐 賀 Saga	6, 046	831	3, 443	17, 196	6, 821	24, 508	73, 637	64, 164	199, 689
Fukuoka	長崎 Nagasaki	7,059	1, 192	5, 359	30, 389	13, 776	43, 500	99, 370	85, 814	289, 533
	計 Total 熊 本 Kumamoto	53, 061 13, 496	7, 684 1, 654	39, 190 7, 548	150, 566 37, 924	70, 597 16, 696	282, 661 61, 236	533, 427 124, 892	459, 467 108, 082	1, 785 , 435 386, 558
4K	大 分 Oita	5, 573	770	4, 424	23, 445	10, 090	35, 904	74, 172	62, 912	236, 292
熊 本 Kumamoto	宮 崎 Miyazaki	4, 983	702	3, 793	20, 415	8, 864	31, 930	71, 243	61,011	210, 335
	鹿児島 Kagoshima	7, 069	989 4 115	5, 648	32, 161	13, 187	44,649	104, 834	89, 204	330, 019
沖 縄	計 Total	31, 121	4, 115	21, 413	113, 945	49, 163	173, 718	375, 141	321, 209	1, 163, 203
Okinawa	沖 縄 Okinawa	4, 067	524	4, 035	49, 736	30, 795	119, 645	73, 481	62, 475	217, 327
全国 (注)この表	計 Grand Total をは、「(1)所得種	1, 359, 351	204, 503		3, 229, 673	1, 543, 742	б, /34, 790	10, 803, 884	9, 250, 218	40, 687, 595

(注) この表は、「(1)所得種類別内訳」を都道府県別に示したものである。 Note: This table shows "(1) Breakdown by income type" by prefecture.

総	合譲渡彦	斤 得	_	時 所	得	雑		得	所得	 種類	
	ehensive capita		С	ccasional incon		Mi	scellaneous inco		Income		
人 員	主たるもの	所得金額	人 員	主たるもの	所得金額	人員	主たるもの	所得金額			
Number of taxpayers	Main	Amount of income	Number of taxpayers	Main	Amount of income	Number of taxpayers	Main	Amount of income	Region		都道府県 ıreau /Prefecture
人 Person	人 Person	百万円 Million yen	人 Person	人 Person	百万円 Million yen	人 Person	人 Person	百万円 Million yen			
4, 175	839	4, 031	8, 167	2, 931	11, 753	337, 894	229, 416	340, 327		Hokkaido	札 幌 Sapporo
402 586	111 137	449 582	2, 002 2, 023	784 654	2, 940 2, 234	75, 411 96, 834	52, 136 64, 267	66, 667 79, 603	青 森岩 手	Aomori Iwate	
872	176	1, 007	3, 144	1,014	4, 491	163, 958	111, 625	168, 078		Miyagi	hli /s
338	52	287	1, 938	544	1, 964	72, 175	49, 382	62, 837	秋 田	Akita	仙 台 Sendai
453	104	467	2, 510	686	2, 497	85, 778	54, 840	71, 168	山形	Yamagata	Seridai
607	114	703	9, 479	5, 432	13, 209	125, 156	79, 670	112, 921	福島	Fukushima	
3, 258 828	694 229	3, 494 1, 322	21, 096 3, 693	9, 114	27, 335 4, 726	619, 312	411, 920	561, 274	<u>計</u> 茨 城	Total Ibaraki	
691	189	828	2, 969	1, 195 994	3, 944	205, 493 127, 813	145, 946 85, 162	236, 532 129, 036		Tochigi	
595	164	871	2, 494	774	3, 004	129, 914	85, 081	129, 630	群馬	Gunma	BB / 11
2,000	541	3, 245	11, 986	3, 491	14, 311	506, 349	341, 721	599, 746		Saitama	関東信越 Vanta Shinata
906	199	854	3, 334	1,007	3, 794	171, 152	112, 925	153, 354	新 潟	Niigata	Kanto Shinetsu
679	163	1, 185	2, 982	889	3, 253	175, 979	116, 436	172, 065	長 野	Nagano	
5, 699	1, 485	8, 305	27, 458	8, 350	33, 030	1, 316, 700	887, 271	1, 420, 364	計	Total	
2, 032	554	4, 442	9, 765	2,840	12, 199	448, 998	311, 820	581, 289	千葉	Chiba	
5, 983	1,626	22, 837 6, 517	27, 797	7, 290	44, 777 21, 033	978, 698	571, 442	1, 212, 941 966, 889	東 京神奈川	Tokyo	東京
3, 108 274	769 59	606	17, 445 1, 248	4, 554 432	1, 646	699, 628 59, 071	477, 084 38, 693	56, 888	山梨	Kanagawa Yamanashi	Tokyo
11, 397	3, 008	34, 402	56, 255	15, 116	79, 654				計	Total	
535	130	837	1, 758	469	1, 900	95, 220	62, 909	94, 365	富山	Toyama	
496	134	589	2, 169	603	2, 585	90, 209	57, 666	85, 782	石 川	Ishikawa	金 沢
389	121	495	1, 450	400	1, 469	63, 632	40, 650	59, 258	福井	Fukui	Kanazawa
1, 420	385	1, 921	5, 377	1, 472	5, 955	249, 061	161, 225	239, 404	計	Total	
1, 122	286	1, 479	3, 476	987	3, 660	163, 306	106, 235	163, 006	岐阜	Gifu	
1, 595 3, 944	433 903	2, 002 6, 061	6, 833 14, 356	2, 004 3, 602	7, 836 16, 023	294, 105 558, 430	188, 837 360, 389	308, 227 638, 732	静岡愛知	Shizuoka Aichi	名古屋
720	181	1, 072	2, 906	752	2, 990	147, 800	103, 518	168, 467	三重	Mie	Nagoya
7, 381	1, 803	10, 613	27, 571	7, 345	30, 509	1, 163, 641	758, 979	1, 278, 432	一	Total	
476	118	527	2, 508	673	2, 845	108, 193	74, 987	124, 912	滋賀	Shiga	
951	257	1, 537	5, 437	1, 539	6, 271	189, 793	125, 010	211, 115	京 都	Kyoto	
2,615	733	6, 443	14, 851	4, 415	17, 167	556, 747	374, 299	654, 999	大 阪	Osaka	大阪
1, 808	502	4, 088	10, 042	2, 826	11, 531	421, 282	295, 838	521, 549	兵 庫	Hyogo	Osaka
463	160	1, 087	2, 701	813	3, 078	109, 133	77, 025	146, 032 72, 580	奈 良	Nara	
306 6, 619	79 1, 849	430 14 , 113	1, 752 37, 291	537 10, 803	1, 868 42, 760	70, 780 1, 455, 928	49, 343	1, 731, 187	和歌川計	Wakayama Total	
183	47	159	1, 082	312	1, 316	48, 239	33, 001	44, 070		Tottori	
280	62	350	1, 264	322	1, 213	62, 976	41, 758	56, 046	島根		
584	174	1, 118	3, 043	838	3, 281	156, 793	105, 010	156, 448	岡山		広 島
898	208	1, 742	5, 046	1, 489	5, 712	243, 017	162, 880	257, 274	広 島	Hiroshima	Hiroshima
429	118	1, 591	2, 525	741	2, 799	134, 992	95, 897	146, 403		Yamaguchi	
2, 374	609	4, 961	12, 960	3, 702	14, 322	646, 017	438, 546	660, 242	計	Total	
179 271	61 96	385	1, 344 1, 506	410	1, 796	49, 807	34, 413	51, 341 81, 523	徳 島	Tokushima Kagawa	
271	96	485 347	1, 506	460 516	1, 666 1, 915	79, 816 96, 220	52, 728 65, 458	97, 992	質 媛	Ehime	高 松
195	69	256	1,066	296	1, 913	50, 220	34, 184	48, 856	高知	Kochi	Takamatsu
930	317	1, 474	5, 552	1, 682	6, 450	276, 200	186, 783	279, 714	計	Total	
1,532	418	2, 056	7, 306	2, 176	8, 854	338, 197	232, 795	366, 643	福岡	Fukuoka	
390	103	362	1, 468	461	1,660	64, 627	42, 423	56, 699	佐 賀	Saga	福岡
346	112	793	2, 219	842	3, 186	97, 211	67, 503	94, 650	長崎	Nagasaki	Fukuoka
2, 268	633	3, 211	10, 993	3, 479	13, 700	500, 035	342, 721	517, 992	計	Total	
645 305	178 81	604 329	2, 880 1, 754	997 534	3, 680 2, 082	112, 012 77, 183	75, 246 53, 610	105, 979 80, 388	熊 本 分	Kumamoto Oita	
1, 339	360	329 889	1, 754	534	2, 082	67, 606	46, 226	62, 539	宮 崎		熊本
709	179	678	2, 468	919	3, 504	97,860	66, 150	94, 869	鹿児島	Kagoshima	Kumamoto
2, 998	798	2, 500	8, 510	2, 989	11, 327	354, 661	241, 232	343, 775	計	Total	
190	69	975	1, 143	398	1, 895	54, 073	34, 199	48, 567	沖 縄	Okinawa	沖 縄 Okinawa
48, 709	12, 489	89, 998	222, 373	67, 381	278, 689	9, 159, 917	6, 087, 833	10, 239, 284	全	国計G	rand Total

(3) 都道府県別の人員、所得金額(その3) (合計)

Number of income earners and amount of income by prefecture (Part 3:Total)

	국다. AE	11年4四	△□	離短期譲渡原	F.但		雛長期譲渡戸	F /担	t4:=	式等の譲渡所	5.但
		上 種類		m separate cap							
	Incom	е туре	31101 1-161	пт ѕерагате сар	liai yairis	Long-ter	m separate cap	Ital yallis	Сариа	al gains of stock	S, etc.
			人 員	1 2 7 1 m	所得金額	人 員	12 7 1 m	所得金額	人員	11 7 1 A	所得金額
				主たるもの			主たるもの			主たるもの	
国税局・都道所	午 但		Number of	Main	Amount of	Number of	Main	Amount of	Number of	Main	Amount of
Regional Taxation		efecture	taxpayers	IVIAIII	income	taxpayers	IVIAIII	income	taxpayers	IVIdIII	income
			1	1	エモ田	1	1	エモ田	1	1	エモ田
			人	人	百万円	人	人	百万円	人	人	百万円
			Person	Person	Million yen	Person	Person	Million yen	Person	Person	Million yen
札幌	北海道	Hokkaido	496	131	1, 351	10, 212	7, 624	70, 242	11, 756	3, 840	104, 396
Sapporo								·	·	·	·
	青森	Aomori	113	36	242	2, 197	1,603	11, 945	2, 042	629	10, 059
	岩手	Iwate	120	41	288	3, 144	2, 366	20, 466	2, 470	699	15, 979
仙台	宮城	Miyagi Akita	286 50	109 10	1, 366 76	6, 490 1, 378	4, 875 946	53, 861 6, 353	6, 674 1, 849	1, 950 534	28, 684 7, 049
Sendai	山形	Yamagata	69	25	231	1,871	1, 360	10, 441	2, 603	790	11, 699
	福島	Fukushima	174	49	414	4, 015	3, 005	30, 385	4, 974	1, 549	35, 442
	計	Total	812	270	2, 617	19, 095	14, 155	133, 451	20, 612	6, 151	108, 912
	茨 城	Ibaraki	203	69	602	5, 361	4, 111	49, 161	11, 847	3, 882	55, 367
	栃木	Tochigi	135		636	3, 583	2, 798	34, 511	7, 473	2, 510	45, 550
関東信越	群馬	Gunma	133	48	456	4, 445	3, 611	39, 709	7, 739	2, 599	50, 832
Kanto Shinetsu	埼 玉 新 潟	Saitama	526 129	158 37	2, 106 327	15, 052 3, 823	12, 437 2, 800	255, 820	39, 696	12, 771	187, 419 34, 558
	新 偽 長 野	Niigata Nagano	129 148	54	351	3, 823 4, 027	2, 800 3, 099	25, 462 31, 155	7, 211 7, 849	2, 272 2, 590	52, 052
	計	Total	1, 274	408	4, 477	36, 291	28, 856	435, 817	81, 815	26, 624	425, 778
	千 葉	Chiba	555	169	2, 235	13, 060	10, 197	175, 951	39, 389	13, 008	205, 826
古 古	東京	Tokyo	1,654	456	11, 391	35, 605	27, 857	817, 790	126, 792	40, 366	1, 761, 793
東京 Tokyo	神奈川	Kanagawa	733	205	3, 405	20, 970	16, 695	357, 155	69, 650	21, 836	382, 785
· sitys	山 梨	Yamanashi	53	23	166	1, 707	1, 369	14, 060	2, 962	1,068	14, 327
	計	Total	2, 995	853	17, 198	71, 342	56, 118	1, 364, 956	238, 793		2, 364, 730
金沢	富山石川	Toyama Ishikawa	47 96	12 21	145 102	1, 967 2, 524	1, 402 1, 914	13, 241 22, 291	5, 677 5, 448	1, 927 1, 790	26, 755 38, 315
金 沢 Kanazawa	福井	Fukui	45	13	126	1, 490	1, 914	10, 531	4, 060	1, 426	27, 830
	計	Total	188	46	372	5, 981	4, 373	46, 063	15, 185	5, 143	92, 900
	岐阜	Gifu	141	46	444	4, 490	3, 516	37, 611	9, 977	3, 385	44, 216
名古屋	静岡	Shizuoka	263	92	1, 101	8, 842	7, 128	99, 057	18, 818	6, 674	99, 666
Nagoya	愛知	Aichi	495	162	1, 984	18, 442	15, 314	274, 487	53, 146	18, 635	387, 645
	三重	Mie	118		576	3, 794	2, 823	30, 260	10, 055	3, 235	37, 822
	<u>計</u> 滋 賀	Total	1, 017 112	341 36	4, 106 286	35, 568 2, 535	28, 781 1, 889	441, 414	91, 996 7, 384	31, 929	569, 349 35, 072
	京都	Shiga Kyoto	210	81	1, 137	4, 969	3, 972	27, 644 71, 693	14, 503	2, 384 4, 999	86, 463
,	大阪	Osaka	669	212	3, 591	13, 649	10, 792	196, 155	50, 732	17, 272	341, 317
大阪	兵 庫	Hyogo	413	145	1, 586	10, 245	7, 875	131, 382	35, 361	12, 112	222, 636
Osaka	奈 良	Nara	84	37	252	2, 526	2,009	30, 879	10, 218	3, 604	50, 839
	和歌山	Wakayama	69	14	112	1,678	1, 293	14, 393		1, 525	17, 558
	計	Total	1, 557		6, 965	35, 602	27, 830	472, 146		41, 896	753, 885
	鳥取	Tottori	49		114	861	616	5, 252	1,908	604	10, 031
広島	島根岡山	Shimane Okayama	50 165	13 41	84 421	1, 118 4, 030	796 3, 021	7, 295 33, 825	2, 003 8, 937	610 3, 020	15, 294 73, 877
Hiroshima	広島	Hiroshima	211	69	996	5, 042	3, 827	48, 167	13, 133	4, 248	55, 299
	山口	Yamaguchi	97	30	237	2, 497	1, 842	15, 785	4, 967	1, 694	18, 591
	計	Total	572	171	1, 852	13, 548	10, 102	110, 323	30, 948	10, 176	173, 092
	徳島	Tokushima	52	17	106	1, 343	1,060	10, 980	3, 791	1, 401	22, 972
高 松	香川	Kagawa	75		156	1, 999	1, 505	13, 953	5, 709	1, 935	34, 194
Takamatsu	愛媛	Ehime	69	20	98	2, 586	2, 035	23, 862	5, 404	1, 797	19, 908
	高知	Kochi Total	55 251	20 82	152 511	1, 153 7, 081	831 5, 431	8, 108 56, 903	2, 014 16, 918	716 5, 849	9, 746 86, 821
	計 福 岡	Total Fukuoka	395		1, 193	10, 311	7, 904	104, 629	17, 573	5, 827	113, 663
福岡	佐賀	Saga	64		1, 193	1, 532	1, 095	104, 023	1, 973	693	10, 596
Fukuoka	長崎	Nagasaki	122	36	405	2, 020	1, 501	11, 924	2, 779	942	12, 770
	計	Total	581	168	1, 705	13, 863	10, 500	126, 939	22, 325	7, 462	137, 029
	熊本	Kumamoto	154		502	3, 662	2, 812	28, 520	4, 168	1, 333	18, 932
熊本	大分	Oita	93		191	2, 225	1,651	14, 736	2, 559	859	12, 243
Kumamoto	宮崎	Miyazaki	140	38	421	2, 701	2, 108	16, 853	2, 084	707	12, 714
	鹿児島 計	Kagoshima Total	171 558	62 169	548 1, 662	3, 994 12, 582	3, 038 9, 609	24, 524 84 , 633	3, 024 11, 835	1, 022 3, 921	16, 235 60 , 124
—————————————————————————————————————											
Okinawa	沖縄	Okinawa	263	117	932	3, 557	2, 956	48, 578	1, 783	632	9, 311
全 国		nd Total	10, 564		43, 749	264, 722	206, 335	3, 391, 466	666, 367	219, 901	4, 886, 327
(注) この表に	- F(1);	听得 種類別内語	ローチ・セルンギャ	ケロロロテニュ	たものでを	7					

(注) この表は、「(1)所得種類別内訳」を都道府県別に示したものである。

Note: This table shows "(1) Breakdown by income type" by prefecture.

	山林所得 退職所得		得	(別掲)損タ	- く額のある者	所得和					
		Timber income		R	etirement incon	ne	(Separate tabulation	n) Taxpayers with losses	Income type		
人	、 員	主たるもの	所得金額	人 員	主たるもの	所得金額	人 員	損失額			
	imber of xpayers	Main	Amount of income	Number of taxpayers	Main	Amount of income	Number of taxpayers	Amount of losses	Region		都道府県 reau/Prefecture
	人	人	百万円	人	人	百万円	人	百万円			
	Person	Person	Million yen	Person	Person	Million yen	Person	Million yen			
	552	218	582	2, 094	1, 515	8, 181	49, 175	69, 679	北海道	Hokkaido	札 幌 Sapporo
	68	19	70	874	658	2, 715	19, 822	18, 830	青 森	Aomori	
	175	52	188	710	486	2, 753	32, 162	43, 037	岩 手	Iwate	
	79	26	82	1, 110	751	3, 972	35, 302	135, 317	宮城	Miyagi	仙 台
	78 28	25 10	77 30	655 584	469 439	1, 739 1, 841	21, 090 20, 319	15, 262 16, 331	秋田山形	Akita Yamagata	Sendai
	72	18	65	947	643	4, 177	33, 818	46, 496	福島	Fukushima	
	500	150	512	4, 880	3, 446	17, 197	162, 513	275, 273	計	Total	
	42	19	73	1, 163	831	4, 085	49, 568	65, 376	茨城	Ibaraki	
	93	32	137	700	466	2, 733	30, 339	38, 953	栃木	Tochigi	
	20	3	15	696	482	3, 079	26, 978	37, 561	群馬	Gunma	明士/二44
	35	8	37	2, 382	1, 447	9, 668	77, 886	150, 369	埼 玉	Saitama	関東信越 Kanto Shinetsu
	23	4	18	925	663	3, 471	37, 501	40, 428	新 潟	Niigata	Karito Silirietsu
	8	1	5	788	550	2,812	52, 735	49, 362	長 野	Nagano	
	221	67	285	6, 654	4, 439	25, 849	275, 007	382, 049	計	Total	
	26	5	23	2, 174	1, 341	11, 195	74, 367	145, 038	千 葉	Chiba	
	118	27	252	5, 300	2, 455	34, 387	194, 980	557, 631	東京	Tokyo	東京
	43	9	62	3, 390	1, 783	16, 153	96, 423	223, 337	神奈川	Kanagawa	Tokyo
	106	1	7	288	198	1,060	15, 481	18, 745	山梨	Yamanashi	
	196	42	344	11, 152	5, 777 357	62, 795 2, 010	381, 251 19, 962	944, 751	常 山	Total	
	34	6	14	483 486	334	1, 745	19, 962	25, 261 25, 048	富山石川	Toyama Ishikawa	金 沢
	19	2	24	319	230	1, 743	17, 641	19, 597	福井	Fukui	Kanazawa
	62	8	41	1, 288	921	4, 996	56, 364	69, 907	計	Total	
	101	30	76	680	473	2, 568	36, 165	46, 103	岐阜	Gifu	
	186	68	215	1, 275	885	6, 488	56, 061	85, 517	静岡	Shizuoka	九十巳
	74	16	63	1,878	1, 118	9, 782	87, 372	187, 038	愛知	Aichi	名古屋 Nagoya
	88	28	121	1,005	810	4, 083	30, 047	44, 579	三重	Mie	ivagoya
	449	142	475	4, 838	3, 286	22, 920	209, 645	363, 237	計	Total	
	1	1	5	542	384	2, 141	23, 554	30, 715	滋賀	Shiga	
	43	12	46	980	683	4, 105	38, 679	73, 014	京都	Kyoto	
	32	8	43	2, 666	1, 795	12, 461	93, 474	243, 978	大阪	Osaka	大 阪
	40 84	9	62 122	2, 093 772	1, 412 559	9, 949	76, 172 19, 952	159, 232	兵 庫 奈 良	Hyogo Nara	Osaka
	43	28 19	67	654	535	3, 414 2, 810	17, 136	46, 728 27, 142		Wakayama	
	243	77	345	7, 707	5, 368	34, 881	268, 967	580, 810		Total	
	24	6	20	300	230	1, 110	15, 019	11, 361		Tottori	
	22	4	15	427	346	1, 749	18, 455	14, 650	島根	Shimane	
	44	15	23	771	570	4, 193	39, 605	42, 340	岡山	Okayama	広 島
	44	10	36	937	641	4, 244	46, 267	58, 108		Hiroshima	Hiroshima
	23	6	23	501	378	1, 590	26, 458	26, 525	山口	Yamaguchi	
	157	41	117	2, 936	2, 165	12, 886	145, 804	152, 984	計	Total	
	35	18	73	451	358	1, 516	11, 943	17, 498	徳島	Tokushima	
	4	1	5	452	321	2, 467	16, 482	21, 875		Kagawa	高 松
	87	29	145	687	472	2, 341	18, 921	25, 195		Ehime	Takamatsu
	48 174	16 64	47 270	557 2 , 147	449 1, 600	1, 618 7 , 942	10, 449 57 , 795	13, 142 77, 710	高 知計	Kochi Total	
	82	27	101	1,606	1,000	6, 477	66, 349	95, 974	福岡	Fukuoka	
	22	10	21	358	261	1, 152	16, 049	15, 401	佐賀	Saga	福岡
	3	2	6	521	383	1, 713	20, 611	21, 083	長崎	Nagasaki	Fukuoka
	107	39	128	2, 485	1, 695	9, 341	103, 009	132, 458	計	Total	
	150	53	176	825	571	2, 790	27, 462	27, 722	熊本	Kumamoto	
	187	84	221	580	442	2, 129	18, 978	17, 444	大 分	Oita	熊本
	191	71	191	614	472	2, 032	16, 928	18, 415		Miyazaki	R 本 Kumamoto
	30	6	24	853	622	3, 894	24, 165	24, 207	鹿児島	Kagoshima	
	558	214	613	2, 872	2, 107	10, 844	87, 533	87, 788	計	Total	M. Am
		_	_	813	648	2, 627	15, 588	22, 955	沖 縄	Okinawa	沖 縄 Okinawa
	3, 219	1, 062	3, 712	49, 866	32, 967	220, 459	1, 812, 651	3, 159, 600	全	国 計 G	rand Total

都道府県別の人員、所得金額(その4) (申告納税額のある者) (3)

Number of income earners and amount of income by prefecture (Part 4: Taxpayers who have income tax self-assessment)

Person	所得種類				合	計	事 業 所 得				
日月日 - 中部では Person Pers		Income ty	type		То	tal	Operating income				
Main Aresunt of Income Aresunt of Inco				人 員	主たるもの	所得金額	申告納税額	人 員	主たるもの	所得金額	
1.			cture		Main	Amount of income	assessment		Main	Amount of income	
Segretary 1.5mg Protein 1.5mg 1.5m										百万円 Million yen	
## 手 wate	l I		kaido	402, 085	228, 105	, ,	74, 997		72, 253	318, 950	
計画		青 森 Aomo								73, 197	
Windows						′					
世 形 Yamagata			-						· /		
	Sendai							,		64, 731	
茨 城 Itanasi		福 島 Fuku	ushima							116, 398	
横		計 Total	al	747, 802	423, 586	2, 012, 558	122, 670	175, 811	125, 326	494, 763	
接京		茨 城 Ibara	aki		130, 615			50, 758	40, 961	152, 945	
接来にあるShrinetaus							′ ′	,		100, 561	
新田 Salicarius	関東信越		I .								
## Total 1.545.370 882.266 4.742.29 30.301 29.063 244.021 688.813											
## Total 1,543,870 882,266 4,742,259 301,301 299,063 244,021 868,918 東京 下 Tokyo 1,563,189 873,904 8,648,641 722,055 191,006 165,669 838,461 176,000 166,669 1838,461 176,000 166,669 1838,461 176,000 166,669 1838,461 176,000 166,669 1838,461 176,000 166,669 1838,461 176,000 166,669 1838,461 176,000 166,669 1838,461 176,000 166,669 1838,461 176,000 166,669 1838,461 176,000 166,669 1838,461 176,000 166,669 1838,461 176,000 166,669 1838,461 176,000 166,669 1838,462 11.									l '		
東京			I .			, ,		,			
東京					,				,		
Tokyo 中京川	4- 4-		I .						· /	838, 461	
山 梨 Yamanashi			agawa		466, 583			106, 613	92, 884	380, 554	
意 川 Forman	Tokyo	山 梨 Yama	nanashi	77, 473	45, 964	209, 363	11, 581		15, 415	51, 716	
金 沢 石 川 Ishikawa										1, 528, 403	
横声 Total 77、778			I .	, , , , , , , , , , , , , , , , , , ,		′			· · · · · · · · · · · · · · · · · · ·	61, 132	
計 Total 281,068 152,716 785,424 44,793 60,791 45,928 166,128 岐阜 阜 Gifu 194,337 108,366 547,380 31,220 37,570 31,381 116,455 静 局 Shzuoka 375,518 208,242 1,117,500 70,992 68,362 58,452 220,377 計 75,518 208,242 1,117,500 70,992 68,362 58,452 220,377 計 78,518 208,242 1,117,500 70,992 68,362 58,452 220,377 計 79,220 20,370 113,201 98,113 435,666 401,492 2,767,991 197,166 113,201 98,113 435,666 401,492 2,767,991 197,166 113,201 98,113 435,666 401,492 2,767,991 197,166 113,201 98,113 435,666 401,492 2,767,991 197,166 113,201 98,113 435,666 401,492 2,767,991 197,166 113,201 98,113 435,666 401,492 2,767,991 197,166 113,201 98,113 435,666 401,492 4,762 2,762,990 249,376 213,965 877,362 213,975						′				,	
を 古屋 静 GIU 194、337 108、366 547、380 31、220 37、570 31、381 116、456 静 岡 Shizuoka 375、518 208、242 1、117、500 70、992 68、362 58、452 220、375、99 2 知 Alchi 732、566 401、492 2、767、991 197、166 13、201 98、113 435、666 2 重 重 Mie 148、549 85、184 441、751 26、612 30、243 26、019 104、87、37、366 2 35、990 249、376 213、965 87、366 2 35、990 249、376 213、965 87、366 2 35、990 249、376 213、965 87、366 2 35、990 249、376 213、965 87、366 2 35、990 249、376 213、965 87、366 2 35、990 249、376 213、965 87、366 2 35、990 249、376 2 35、996 2 37、966 2 37、966 2 37、966 2 37、966 2 37、966 2 37、966 2 37、966 2 37、966 2 37、966 2 37、97、421 51、775 35、013 30、317 114、133 2 37、967 3 30、30 37 77、421 51、775 35、013 30、317 114、133 2 34 30、95 3 30、95 3 31 30、270 19、72 2 20、905 15、841 63、30、317 114、133 2 34 30、95 3 30、317 37、74、421 51、775 35、013 30、317 114、133 30、33 3 30、95 3 30 30、95 3 30 30、95 3 30 30、95 3 30 30 30 30 30 30 30 30 30 30 30 30 3	Kanazawa										
A 古屋 Nagoya									·		
受知 Alchi 732,566 401,492 2,767,991 197,166 113,201 98,113 456,668 134 441,751 26,612 30,243 26,019 104,877 314 148,549 85,184 441,751 26,612 30,243 26,019 104,877 315	4 L.D.		I .								
正	l I	愛 知 Aichi	i							435, 669	
大阪 Osaka	ivagoya			148, 549	85, 184	441, 751	26, 612	30, 243	26, 019	104, 871	
京都 Kyoto 214,865 120,537 774,421 51,775 35,013 30,317 114,131 大阪 Osaka 651,421 377,062 2,513,727 181,329 119,743 107,667 402,082 反 庫 Hyogo 410,323 233,075 1,581,853 109,391 70,626 61,062 257,365 奈良 Nara 101,547 57,145 361,936 22,202 15,821 13,629 52,525 1 1 1 1 1 1 1 1 1 1 1 1 1 1 1 1 1 1										877, 362	
大阪 OSaka						′		,	· /		
交換 交庫 Hyogo 410,323 233,075 1,581,853 109,391 70,626 61,062 257,365 257,255 27,055 27,055 27,055 27,057 282,068 245,371 950,755 27,057 282,068 245,371 950,755 27,057 282,068 245,371 950,755 27,057 282,068 245,371 950,755 27,057 282,068 245,371 950,755 27,057 282,068 245,371 950,755 27,057 282,068 245,371 950,755 27,057 282,068 245,371 950,755 27,058 27,059 27,059 27,058 27,0							′ ′	,	l '		
原良 Nara	大 阪		I .								
和歌山 Wakayama	Osaka		-					,			
計 Total									l '		
底島 根 Shimane 64, 244 35, 177 153, 742 7, 651 13, 692 9, 982 33, 304 点 点 同 山 Okayama 160, 164 89, 051 491, 743 27, 955 27, 039 22, 200 75, 316 17								,		950, 755	
広島 岡山 Okayama 160, 164 89, 051 491, 743 27, 955 27, 039 22, 200 75, 316 Hiroshima 広島 Hiroshima 267, 938 148, 720 775, 996 46, 675 41, 032 34, 162 131, 397 山口 Yamaguchi 127, 414 73, 067 320, 161 15, 690 24, 664 20, 450 68, 581 計 Total 664, 657 371, 402 1,854, 219 103, 585 115, 876 94, 327 333, 513										24, 915	
Hiroshima 広島 Hiroshima Li					· ·					33, 304	
山 口 Yamaguchi 計 Total 664, 657 371, 402 1, 854, 219 103, 585 115, 876 94, 327 333, 513											
計 Total 664, 657 371, 402 1, 854, 219 103, 585 115, 876 94, 327 333, 513 333, 513 353	mirosnima		I .								
徳 島 Tokushima 54,553 31,227 171,416 9,583 11,811 9,808 30,236 36											
高 松 Takamatsu 番 川 Kagawa 85,517 46,780 247,076 12,911 14,805 12,166 41,058 愛媛 Ehime Takamatsu 105,041 59,734 299,969 15,777 20,898 17,176 53,307 高 知 Kochi 58,378 34,528 161,870 8,975 14,203 12,058 38,453 計 Total 303,489 172,269 880,330 47,246 61,717 51,208 163,054 福 圖 Fukuoka 360,583 210,849 1,237,629 82,533 71,937 61,762 220,048 Fukuoka 4									· ·	30, 236	
Takamatsu 愛媛 Jenime 高知 Kochi 105, 041 39, 734 299, 969 15, 777 20, 988 17, 176 33, 377 高知 Kochi 58, 378 34, 528 161, 870 8, 975 14, 203 12, 058 38, 453 福 岡 Fukuoka 360, 583 210, 849 1, 237, 629 82, 533 71, 937 61, 762 220, 048 福 岡 佐 賀 Saga 69, 848 40, 161 179, 243 9, 698 17, 848 13, 420 48, 537 Fukuoka 長 崎 Nagasaki 105, 535 63, 704 276, 924 14, 781 23, 582 19, 753 65, 518 計 Total 535, 966 314, 714 1, 693, 797 107, 013 113, 367 94, 935 334, 101 熊 本 Kumamoto 134, 129 78, 931 384, 827 21, 324 31, 081 25, 919 89, 003 大 分 Oita 81, 271 47, 483 225, 889 11, 816 17, 176 14, 033 43, 856 宮 崎 Miyazaki 80, 784 48, 832 227, 824 13, 352 20, 476 17, 573	古 扒	香 川 Kaga	awa							41,058	
高 知 Kochi 58, 378 34, 528 161, 870 8, 975 14, 203 12, 058 38, 458 計 Total 303, 489 172, 269 880, 330 47, 246 61, 717 51, 208 163, 054 福 岡 Fukuoka 360, 583 210, 849 1, 237, 629 82, 533 71, 937 61, 762 220, 048 佐 賀 Saga 69, 848 40, 161 179, 243 9, 698 17, 848 13, 420 48, 537 Fukuoka 長 崎 Nagasaki 105, 535 63, 704 276, 924 14, 781 23, 582 19, 753 65, 518 計 Total 535, 966 314, 714 1, 693, 797 107, 013 113, 367 94, 935 334, 101 熊 本 Kumamoto 134, 129 78, 931 384, 827 21, 324 31, 081 25, 919 89, 003 大 O Oita 81, 271 47, 483 225, 889 11, 816 17, 176 14, 033 43, 856 宮 崎 Miyazaki 80, 784 48, 832 227, 824 13, 352 20, 476 17, 573 57, 37 鹿児島 Kagoshima 120, 440 70, 792 333, 329 17, 864 26, 990 22, 090 67, 144 市 Total 416, 624 246, 038 1, 171, 869 64, 356 95, 723 <td></td> <td></td> <td></td> <td></td> <td></td> <td></td> <td></td> <td></td> <td></td> <td>53, 307</td>										53, 307	
福 岡 Fukuoka										38, 453	
福 岡 佐 賀 Saga 69,848 40,161 179,243 9,698 17,848 13,420 48,537											
Fukuoka 長崎 Nagasaki 105,535 63,704 276,924 14,781 23,582 19,753 65,518 計 Total 535,966 314,714 1,693,797 107,013 113,367 94,935 334,101 熊本 Kumamoto 134,129 78,931 384,827 21,324 31,081 25,919 89,003 大分 Oita 81,271 47,483 225,889 11,816 17,176 14,033 43,856 宮崎 Miyazaki 80,784 48,832 227,824 13,352 20,476 17,573 57,370 歴児島 Kagoshima 120,440 70,792 333,329 17,864 26,990 22,090 67,141 計 Total 416,624 246,038 1,171,869 64,356 95,723 79,615 257,369 沖縄 Okinawa 沖縄 Okinawa 106,706 65,701 338,594 26,273 15,426 12,735 40,213 全国計 Grand Total 10,976,825 6,227,270 39,222,503 2,715,356 1,947,913 1,623,112 6,333,527	垣 四		I .	, , , , , , , , , , , , , , , , , , ,				,			
熊本 Kumamoto Total 535,966 314,714 1,693,797 107,013 113,367 94,935 334,101 熊本 Kumamoto 134,129 78,931 384,827 21,324 31,081 25,919 89,003 大分 Oita 81,271 47,483 225,889 11,816 17,176 14,033 43,856 宮崎 Miyazaki 80,784 48,832 227,824 13,352 20,476 17,573 57,370 鹿児島 Kagoshima 120,440 70,792 333,329 17,864 26,990 22,090 67,141 大 Dital 416,624 246,038 1,171,869 64,356 95,723 79,615 257,369 沖縄 Okinawa 沖縄 Okinawa 106,706 65,701 338,594 26,273 15,426 12,735 40,213 全国計 Grand Total 10,976,825 6,227,270 39,222,503 2,715,356 1,947,913 1,623,112 6,333,527											
熊本 Kumamoto 大分 Oita 81, 271 47, 483 225, 889 11, 816 17, 176 14, 033 43, 856 2 6 6, 227, 270 39, 222, 503 2, 715, 356 1, 947, 913 1, 623, 112 6, 333, 527								,		334, 101	
熊本Kumamoto 大分Oita 81, 271 47, 483 225, 889 11, 816 17, 176 14, 033 43, 856 宮崎 Miyazaki 鹿児島 Kagoshima 計 Total 80, 784 48, 832 227, 824 13, 352 20, 476 17, 573 57, 370 漁井 Total 120, 440 70, 792 333, 329 17, 864 26, 990 22, 090 67, 141 沙井 縄 Okinawa 沖縄 Okinawa 106, 706 65, 701 338, 594 26, 273 15, 426 12, 735 40, 213 全国計 Grand Total 10, 976, 825 6, 227, 270 39, 222, 503 2, 715, 356 1, 947, 913 1, 623, 112 6, 333, 527										89, 003	
展本Kumamoto 宮崎 Miyazaki 鹿児島 Kagoshima 計 Total 80, 784 120, 440 416, 624 48,832 70, 792 446, 038 227, 824 333, 329 17, 864 246, 038 13,352 17, 864 64,356 20, 476 26, 990 95, 723 17,573 22,090 79,615 57,370 22,090 22,090 79,615 沖縄 Okinawa 沖縄 Okinawa 106,706 65,701 338,594 26,273 15,426 12,735 40,213 全国計 Grand Total 10,976,825 6,227,270 39,222,503 2,715,356 1,947,913 1,623,112 6,333,527	北十	大 分 Oita								43, 856	
歴史局 Kagoshima 120,440 70,792 333,329 17,864 26,990 22,090 67,141 1416,624 246,038 1,171,869 64,356 95,723 79,615 257,365 1,947,913 1,623,112 6,333,527 全国計 Grand Total 10,976,825 6,227,270 39,222,503 2,715,356 1,947,913 1,623,112 6,333,527 1,947,913 1,623,112 6,333,527 1,947,913 1,623,112		宮 崎 Miya								57, 370	
沖縄 Okinawa 沖縄 Okinawa 106,706 65,701 338,594 26,273 15,426 12,735 40,213 全国計 Grand Total 10,976,825 6,227,270 39,222,503 2,715,356 1,947,913 1,623,112 6,333,527			I .							67, 141	
Okinawa 計 Grand Total 10, 976, 825 6, 227, 270 39, 222, 503 2, 715, 356 1, 947, 913 1, 623, 112 6, 333, 527	24 277	計 Total	al	416, 624	246, 038	1, 1/1, 869	64, 356	95, /23	/9, 615	257, 369	
	Okinawa									40, 213	
							2, 715, 356	1, 947, 913	1, 623, 112	6, 333, 527	

(注) この表は、「(1)所得種類別内訳」を都道府県別に示したものである。 Note: This table shows "(1) Breakdown by income type" by prefecture.

						;	利子所得		所得種類	
営 業 等	所 得 Bus	iness income	農業	所 得 Farn	n income		Interest income		Income type	
人員	主たるもの	所得金額	人員	主たるもの	所得金額	人員	主たるもの	所得金額		
Number of taxpayers	Main	Amount of income	Number of taxpayers	Main	Amount of income	Number of taxpayers	Main	Amount of income	国税局・	都道府県
	人	百万円		1	百万円	人	人	百万円	Regional Taxation Bu	reau /Prefecture
人 Person	Person	日刀円 Million yen	人 Person	人 Person	日ガ門 Million yen	Person	Person	日ガウ Million yen		
59, 350	53, 392	215, 406	20, 655	18, 861	103, 544	287	21	164		札 幌 Sapporo
15, 315 16, 242	13, 663 13, 750	56, 685 58, 294	8, 784 9, 151	5, 438 3, 382	16, 512 11, 424	29 53	1 4	15 38	青 森 Aomori 岩 手 Iwate	
26, 309	23, 323	104, 124	11, 532	3, 290	14, 017	92	9	87	宮 城 Miyagi	
12, 100	10, 680	40, 416	9, 420	3,600	12, 161	34	1	11	秋 田 Akita	仙台
14, 749	13, 313	47, 764	10, 972	5, 256	16, 967	80	1	18	山 形 Yamagata	Sendai
25, 385	22, 710	89, 951	15, 852	6, 921	26, 447	72	8	60	福 島 Fukushima	
110, 100	97, 439	397, 235	65, 711	27, 887	97, 528	360	24	230	計 Total	
37, 742	33, 929	123, 983	13, 016	7, 032	28, 962	147	13	156		
24, 196	21, 845	78, 812	10, 779	5, 547	21, 749	116	15	82	栃 木 Tochigi	
25, 881	23, 434	80, 986	7, 249	4,670	17, 853	129	11	99	群 馬 Gunma	関東信越
92, 777	84, 132	298, 569	7, 281	3, 335	10, 915	427	31	218		Kanto Shinetsu
27, 813	24, 954	87, 589	13, 951	5, 073	17, 555	129	5	55	新 潟 Niigata	
27, 286	24, 407	81, 956	11, 092	5, 663	19, 989	159	8	103	長 野 Nagano	
235, 695	212, 701	751, 895	63, 368	31, 320	117, 022	1, 107	83	714	計 Total	
70, 075	62, 980	234, 663	12, 039 2, 732	6, 480	23, 009	470	51	424	千 葉 Chiba 東 京 Tokyo	
188, 268 102, 401	165, 214 91, 404	836, 277 374, 071	4, 212	455 1, 480	2, 185 6, 483	3, 404 998	214 93	4, 000 843		東京
13, 775	12, 388	43, 935	5, 188	3, 027	7, 780	36	5	22	山 梨 Yamanashi	Tokyo
374, 519	331, 986	1, 488, 946	24, 171	11, 442	39, 457	4, 908	363	5, 290	計 Total	
15, 899	14, 445	55, 967	6, 622	1, 497	5, 165	70	7	34	富 山 Toyama	
17, 860	16, 245	60, 222	3, 519	1, 193	4, 199	76	4	58	石 川 Ishikawa	金 沢
12, 888	11, 577	37, 256	4,003	971	3, 318	71	4	36	福 井 Fukui	Kanazawa
46, 647	42, 267	153, 445	14, 144	3, 661	12, 682	217	15	128	計 Total	
32, 415	29, 529	109, 253	5, 155	1,852	7, 200	135	14	133	岐阜 Gifu	
59, 021	53, 069	201, 428	9, 341	5, 383	18, 941	298	28	211	静 岡 Shizuoka	名古屋
101, 570	91, 921	408, 294	11,631	6, 192	27, 375	666	42	531	愛 知 Aichi	Nagoya
27, 246	24, 830	99, 936	2, 997	1, 189	4, 934	90	8	105		11-9-7-
220, 252	199, 349	818, 911	29, 124	14, 616	58, 451	1, 189	92	980	計 Total	
17, 284	14, 676	58, 538	3, 621	1, 165	4,770	83	6	59	滋 賀 Shiga	
32, 964	29, 503	111, 425	2, 049	814	2, 706	218	18	264		
117, 907	107, 005	399, 932 251, 188	1, 836 5, 028	662	2, 150	468	41	501 635	大 阪 Osaka 兵 庫 Hyogo	大 阪
65, 598 14, 691	59, 224 13, 018	50, 457	1, 130	1, 838 611	6, 181 2, 072	439 67	48 7	64		Osaka
15, 255	13, 730	50, 457	4, 705	3, 125	9, 593	28	6	18		
263, 699	237, 156	923, 283	18, 369	8, 215	27, 472	1, 303	126	1, 540		
6, 874	6, 180	20, 577	2, 575	1, 353	4, 338	32	1	12	鳥 取 Tottori	
10, 297	9, 025	30, 406	3, 395	957	2, 899	28	2	8		
22, 976	20, 599	70, 485	4, 063	1,601	4, 831	109	9	88	岡 山 Okayama	広 島
37, 232	33, 055	128, 065	3,800	1, 107	3, 332	205	14	144	広島 Hiroshima	Hiroshima
21,648	19, 387	65, 558	3,016	1, 063	3, 023	77	4	46		
99, 027	88, 246	315, 091	16, 849	6, 081	18, 422	451	30	298		
9,009	8, 073	24, 704	2, 802	1, 735	5, 532	28	2	18		
12, 190	10, 907	37, 365	2, 615	1, 259	3, 693	77	5	55		高 松
16, 105	14, 473	45, 650	4, 793	2, 703	7,657	53	3	60		Takamatsu
10, 543	9, 379	31, 069	3,660	2, 679	7, 384	31 189	2	7		
47, 847 62, 121	42 , 832 56, 345	138, 788 200, 694	13, 870 9, 816	8, 376 5, 417	24 , 266 19, 354	258	12 19	141 154	計 Total 福 岡 Fukuoka	+
11, 518	10, 412	38, 292	6, 330	3, 008	19, 354	30	4	16	4.4	福岡
19, 375	17, 273	56, 958	4, 207	2, 480	8, 557	70	7	102		тш іші Fukuoka
93, 014	84, 030	295, 944	20, 353	10, 905	38, 156	358	30	272	計 Total	
20, 539	18, 376	59, 135	10, 542	7, 543	29, 867	85	9	47	熊 本 Kumamoto	1
13, 806	12, 418	38, 982	3, 370	1, 615	4,875	52	2	17	大 分 Oita	W+ ·
15, 180	13, 779	43, 851	5, 296	3, 794	13, 518	44	3	26		熊本
20, 488	18, 098	54, 768	6, 502	3, 992	12, 373	77	4	30	鹿児島 Kagoshima	Kumamoto
70, 013	62, 671	196, 736	25, 710	16, 944	60, 633	258	18	119		
13, 805	11, 798	38, 187	1, 621	937	2, 026	76	14	88	沖 縄 Okinawa	沖 縄 Okinawa
1, 633, 968	1, 463, 867	5, 733, 867	313, 945	159, 245	599, 660	10, 703	828	9, 965	全国計G	rand Total

都道府県別の人員、所得金額(その5) (申告納税額のある者) (3)

Number of income earners and amount of income by prefecture (Part 5 : Taxpayers who have income tax self-assessment)

所得種類		配	当 所	得	不	動 産 所	得	給 与 所 得			
	Income type	Dividend income		R	eal estate incon						
		人員	主たるもの	所得金額	人 員	主たるもの	所得金額	人員	主たるもの	所得金額	
国税局·都道 Regional Taxatio	前房県 in Bureau / Prefecture	Number of taxpayers	Main	Amount of income	Number of taxpayers	Main	Amount of income	Number of taxpayers	Main	Amount of income	
		人 Person	人 Person	百万円 Million yen	人 Person	人 Person	百万円 Million yen	人 Person	人 Person	百万円 Million yen	
札 幌 Sapporo	北海道 Hokkaido	23, 854	155	10, 347	67, 263	27, 672	132, 723	120, 458	88, 407	485, 772	
	青 森 Aomori 岩 手 Iwate	2, 555 2, 477	25 51	1, 367 1, 909	15, 546 18, 019	6, 296 7, 432	28, 319 33, 903	27, 910 34, 842	21, 803 27, 961	102, 973 117, 912	
/u -	宮 城 Miyagi	3, 853	96	4, 332	35, 335	15, 858	91, 697	57, 576	44, 086	246, 520	
仙 台 Sendai	秋 田 Akita	1, 880	30	1, 320	12, 452	4, 152	19, 426	25, 619	20, 494	87, 304	
	山 形 Yamagata 福 島 Fukushima	4, 142 3, 642	46 83	2, 093 5, 106	16, 581 29, 251	6, 276 11, 965	29, 873 59, 958	30, 659 51, 038	23, 503 38, 894	106, 879 194, 621	
	計 Total	18, 549	331	16, 128	127, 184	51, 979	263, 176	227, 644	176, 741	856, 210	
	茨 城 Ibaraki	3, 925	90	4, 722	41, 209	18, 593	96, 650	64, 238	48, 392	272, 579	
	栃 木 Tochigi 群 馬 Gunma	3, 269 4, 156	72 82	4, 641 13, 087	31, 222 32, 471	13, 023 14, 506	66, 845 66, 932	46, 825 47, 496	35, 381 35, 538	209, 865 208, 406	
関東信越	斯	16, 219	317	18, 882	124, 530	64, 231	393, 240	180, 937	130, 799	788, 211	
Kanto Shinetsu	新 潟 Niigata	6, 661	127	5, 332	37, 025	13, 152	67, 652	59, 727	45, 891	228, 815	
	長野 Nagano	6, 679	82	4, 227	35, 483	14, 748	63, 420	54, 305	40, 593	204, 997	
	計 Total 千 葉 Chiba	40 , 909 13, 325	770 350	50, 892 22, 683	301, 940 96, 547	138, 253 46, 946	754, 738 274, 346	453 , 528 149, 143	336, 594 109, 701	1, 912 , 873 703, 388	
# =	東 京 Tokyo	58, 620	1,860	221, 549	392, 287	214, 106	1, 379, 398	466, 777	343, 227	3, 313, 097	
東京 Tokyo	神奈川 Kanagawa	27, 658	622	37, 026	185, 577	98, 025	618, 634	243, 875	176, 068	1, 281, 986	
	山 梨 Yamanashi 計 Total	1, 259 100, 862	23 2 , 855	1, 279 282 , 537	14, 469 688 , 880	6, 421 365 498	29, 418 2 , 301 , 795	21, 714 881 , 509	16, 466 645 462	84, 920 5 , 383 , 392	
	富 山 Toyama	3, 357	46	3, 079	13, 062	4, 655	24, 940	28, 448	21, 388	110, 837	
金 沢	石 川 Ishikawa	3, 818	40	3, 476	17, 448	7, 282	39, 295	29, 829	22, 200	126, 828	
Kanazawa	福 井 Fukui 計 Total	2, 765 9 , 940	40 126	1, 905 8, 460	13, 187 43 , 697	4, 912 16 , 849	25, 406 89 , 641	21, 480 79 , 757	15, 999 59 , 587	90, 236 327, 902	
	岐 阜 Gifu	6, 555	104	6, 255	35, 301	15, 477	76, 356	55, 956	40, 630	228, 008	
名古屋	静 岡 Shizuoka	15, 163	239	14, 573	74, 950	34, 371	179, 119	102, 234	73, 308	424, 180	
Nagoya	愛 知 Aichi 三 重 Mie	29, 398 4, 375	578 78	39, 567 3, 784	152, 460	75, 659 10, 234	431, 125 52, 900	207, 309 43, 791	145, 438 31, 676	1, 064, 082 183, 353	
	二 里 Mile 計 Total	55, 491	999	64, 179	24, 138 286 , 849	135, 741	739, 500	409, 290	291, 052	1, 899, 624	
	滋 賀 Shiga	3, 092	42	2, 620	16, 856	7, 262	40, 815	32, 331	23, 503	137, 660	
	京都 Kyoto	7, 405	169	15, 058	42, 246	21, 299	123, 370	64, 019	46, 167	319, 156	
大 阪	大 阪 Osaka 兵 庫 Hyogo	20, 031 14, 272	470 349	35, 858 28, 825	133, 729 74, 280	71, 943 35, 714	443, 579 206, 345	186, 019 120, 805	131, 602 87, 588	981, 776 654, 475	
Osaka	奈 良 Nara	3, 398	83	5, 336	18, 481	9, 178	51, 027	29, 709	21, 123	152, 954	
	和歌山 Wakayama	1, 955	33	1,835	13, 043	6,003	30, 713	19, 582	14, 455	88, 777	
	計 Total 鳥 取 Tottori	50, 153 1, 163	1, 146 15	89, 533 742	298, 635 7, 159	151, 399 2, 874	895, 849 12, 970	452, 465 12, 998	10, 013	2, 334 , 797 48, 673	
	島 根 Shimane	1, 774	22	1, 300	9, 810	3, 764	17, 796	18, 844	14, 447	66, 263	
広島	岡 山 Okayama	4, 415	91	5, 572	29, 078	12, 982	62, 240	47, 316	34, 996	204, 417	
Hiroshima	広島 Hiroshima 山口 Yamaguchi	7, 452 3, 053	121 71	9, 691 3, 203	55, 058 21, 141	25, 845 8, 765	130, 752 39, 464	78, 417 37, 160	57, 302 27, 804	335, 566 141, 998	
	計 Total	17, 857	320	20, 508	122, 246	54, 230	263, 223	194, 735	144, 562	796, 918	
	徳 島 Tokushima	1, 736	39	2, 655	9, 914	4, 317	22, 755	15, 506	11, 782	74, 182	
高 松	香 川 Kagawa 愛 媛 Ehime	3, 404 3, 436	47 43	2, 626 3, 350	15, 915 19, 830	6, 823 9, 177	32, 809 44, 137	24, 373 29, 698	18, 292 22, 652	106, 326 137, 119	
Takamatsu	高 知 Kochi	1, 467	17	1, 042	19, 830	5, 139	24, 892	15, 537	11, 844	67, 415	
	計 Total	10, 043	146	9, 674	56, 652	25, 456	124, 593	85, 114	64, 570	385, 042	
石 四	福 岡 Fukuoka	10, 457	173	14, 714	68, 701	33, 496	192, 295	103, 895	78, 260	520, 117	
福 岡 Fukuoka	佐 賀 Saga 長 崎 Nagasaki	1, 541 1, 722	25 43	1, 496 2, 646	10, 648 19, 863	4, 394 8, 612	21, 213 37, 492	20, 258 31, 610	15, 904 24, 749	74, 397 123, 483	
	計 Total	13, 720	241	18, 856	99, 212	46, 502	251, 000	155, 763	118, 913	717, 998	
	熊 本 Kumamoto	4, 196	65 25	3, 915	24, 708	10, 927	53, 888	37, 788	29, 282	164, 682	
熊本	大 分 Oita 宮 崎 Miyazaki	1, 364 1, 391	35 31	2, 340 1, 679	15, 507 13, 967	6, 863 5, 794	31, 388 28, 125	23, 073 22, 221	17, 514 17, 015	102, 106 94, 084	
Kumamoto	鹿児島 Kagoshima	2, 022	63	3, 077	21, 633	8, 292	38, 633	35, 268	27, 209	155, 530	
34 500	計 Total	8, 973	194	11, 011	75, 815	31, 876	152, 033	118, 350	91, 020	516, 403	
沖 縄 Okinawa	沖 縄 Okinawa	1, 349	45	2, 427	38, 203	23, 677	109, 947	28, 154	20, 799	109, 213	
(注) この表	計 Grand Total らけ 「(1)所得種	351, 700	7,328 を都道府県		2, 206, 576 ものである	1, 069, 132	6, 078, 218	3, 206, 767	2, 362, 145	15, 726, 144	

(注)この表は、「(1)所得種類別内訳」を都道府県別に示したものである。 Note : This table shows "(1) Breakdown by income type" by prefecture.

Registration	総1	合譲渡彦	斤 得	_	時 所	得	雑	所	得	所得和	重類	
上記でもいった。	Compr	ehensive capita	al gains	C	occasional incom	ne	Mi	scellaneous inco	ime	Income	type	
Targetypers	人 員	主たるもの	所得金額	人 員	主たるもの	所得金額	人員	主たるもの	所得金額			
Person		Main			Main			Main		Regiona		
2.28 39 35 1, 293 5.38 1, 293 5.38 2, 535 17, 843 5, 719 11, 531 并												
327					·							
5603 81									,			
Sendal Company Comp												hi 4
276 46 362 1,503 394 1,913 22,426 6,424 18,159 山 形 Yamonabi 1,944 301 2,503 13,752 6,218 21,735 157,675 48,242 144,707 計 Total 1,944 301 2,503 13,752 6,218 21,735 157,675 48,242 144,707 計 Total 469 103 681 1,867 665 3,219 33,783 10,306 33,087 栃 木 Tochigi 348 81 667 1,520 466 2,385 37,277 11,561 36,392 18,365 1,259 316 2,276 7,728 2,172 11,156 144,232 94,144 166,097 埼 玉 Salmani 1,259 316 2,276 7,728 2,172 11,156 144,232 94,144 166,097 埼 玉 Salmani 1,259 316 2,276 7,728 2,172 11,156 144,232 94,144 166,097 埼 玉 Salmani 1,259 316 2,276 7,728 2,172 11,156 144,232 94,144 166,097 埼 玉 Salmani 1,353 98 650 1,923 556 2,18 45,861 14,380 1,383 9,393 3,573 830 6,000 16,393 409 2,282 50,630 18,893 30,983 1,137 70tal 1,187 320 2,673 5,827 1,694 99,293 120,743 45,834 156,996				1, 222		1, 538	16, 708	5, 103	14, 254		Akita	
1.944 301 2.503 13.752 6.218 21.735 157.675 48.242 144.707 144 1.034 2.203 770 3.893 48.327 16.300 32.993 表は branch 48.88 666 1.520 466 2.283 37.27 11.056 33.692 計画											•	
566												
469												
348 81 667 1,520 466 2,383 37,227 11,051 30,992 群長 50mma 51,259 316 2,276 7,728 2,172 11,456 14,232 49,141 166,097 新 漫 Nagaro 3,573 830 6,090 16,939 5,078 26,951 360,060 118,893 380,983 計 Total 7						,						
1.559 316 2.276 7.728 2.172 11,456 144,232 49,414 166,097 岩玉 Salama 17,633 408 88 782 1.699 469 2.282 50,630 17,422 51,300 長 野 Nagaro 17,432 11,457 17,457 18,893 380,983 計 Total 17,643 4,821 36,449 336,642 98,525 477,973 東 京 Nagaro 東京												88 + / +-\
533												D 42 1 - 11
3.573 830 6,090 16,939 5,078 26,051 360,060 118,893 380,983 計 Total 1,187 320 2,673 5,871 1,994 9,293 120,743 48,834 156,467 千葉 Chba 1,187 320 2,673 5,871 1,994 4,321 36,449 336,642 98,525 477,973 東京 Tokyo 1,776 415 3,833 10,765 2,679 1,366 198,965 71,067 274,988 神宗川 Kanagawa 1,776 415 3,833 10,765 2,679 1,356 198,965 71,067 274,988 神宗川 Total 2,187 3,833 10,765 2,679 1,356 1,356 1,356 1,729 221,063 926,881 計 Total 321 65 661 1,013 268 1,296 2,641 9,073 25,811 富山 Toyama 315 85 517 1,374 387 2,148 25,928 7,742 24,794 石川 Total 321 66 661 1,013 268 1,296 2,487 6,061 4,199 1,07 6,46 4,65 1,86 4,95 1,96 1,99 1,07 6,40 1,86 1,99 1,07 6,10 1,80 1,99 1,07 6,10 1,80 1,99 1,90 1,60 6,45 1,86 1,99 1,90 1,626 3,255 903 4,567 71,476 23,184 69,288 計 Fotal 681 140 1,181 2,126 585 2,807 47,988 15,443 49,289 岐	533	98	650	1, 923	536	2, 818	45, 861	14, 380	41, 137		Niigata	Kanto Sinnetsu
1, 187 320 2, 673 5, 827 1, 694 9, 293 120, 743 45, 834 166, 95 千美 Chiba												
3,883 965 14,676 17,643 4,321 336,449 336,642 98,525 477,973 東京 Tokyo												
1,776			· · · · · ·				,					
1666							,					東京
6, 812											-	Tokyo
321 65 691 1,013 268 1,296 26,441 9,037 25,841 當 山 Toyama 金 沢												
242 69												
878 219	315	85	517	1, 374	387	2, 148	25, 928	7, 742	24, 794		Ishikawa	金 沢
681												Kanazawa
2,506 465 4,027 9,029 2,088 12,512 177,636 56,904 202,443 愛知 Aichi Alchi Agayaya 4,610 935 7,658 17,000 4,251 23,623 355,680 116,221 389,103 計 Total Aichi Agayaya 11,055 3,310 953 5,013 51,766 15,928 61,867 京都 Kyoto 1,559 120 1,055 3,310 953 5,013 51,766 15,928 61,867 京都 Kyoto 1,559 412 3,918 9,071 2,589 13,122 148,366 45,414 180,397 大阪 Coska 1,081 290 2,487 6,001 1,702 8,859 100,196 34,277 129,741 長庫 Hyogo Coska 1,081 1,081 290 2,487 6,001 1,702 8,859 100,196 34,277 129,741 長庫 Hyogo Coska 1,081 1,081 1,057 324 1,485 16,338 4,950 16,671 和歌山 Wakayama 3,921 1,009 8,949 2,2433 6,450 32,866 370,434 119,526 454,074 計 Total Wakayama 3,921 1,009 8,949 22,433 6,450 32,866 370,434 119,526 454,074 計 Total Wakayama 5,44 1,19 1,567 3,163 954 4,542 1,185 1,												
2,506 465 4,027 9,029 2,088 12,512 177,636 56,904 202,443 受 知 Aichi Ai						· · · · · ·						
4.46 99 8.16 1,603 418 2,154 36,870 12,933 39,673 三重 Me Negylys 4,610 935 7,658 17,000 4,251 23,623 355,680 116,221 389,103 計 Total 277 56 390 1,471 413 2,098 27,308 9,543 30,613 滋 質 Shiga 559 120 1,055 3,310 953 5,013 51,766 15,928 61,867 京都 Kyoto 1,559 412 3,918 9,071 2,589 13,122 148,366 45,414 180,397 大 阪 Osaka 1,081 290 2,487 6,001 1,702 8,859 100,196 34,277 129,741 兵 庫 Hyogo Osaka 1,081 290 2,487 6,001 1,702 8,859 100,196 34,277 129,741 兵 庫 Hyogo Osaka 1,081 290 2,487 6,001 1,702 8,859 100,196 34,277 129,741 兵 庫 Hyogo Osaka 1,081 2,098 2,2433 6,450 32,866 370,434 119,526 450,474 計 Total 109 24 124 600 190 1,089 11,936 3,966 11,428 鳥 取 Total 150 34 291 723 181 913 17,372 5,729 15,597 島 長 長 Shimane 541 119 1,567 3,163 954 4,542 72,152 24,971 76,502 広 島 Hiroshima 140 248 51 371 1,450 455 2,248 35,478 13,132 36,903 山 口 Yamaguchi 1,402 321 3,298 7,696 2,251 11,245 119,98 77 61,978 184,902 計 Total 110 35 309 865 262 1,475 11,908 77,98 77,050 22,778 音 川 Kagawa 110 35 309 865 262 1,475 11,908 77,050 22,778 音 川 Kagawa 118 40 222 663 184 834 13,490 4,211 13,779 高 知 Kochi 188 40 222 663 184 834 13,490 4,211 13,779 高 知 Kochi 118 40 222 663 184 834 13,490 4,211 13,779 高 知 Kochi 188 40 222 663 184 834 13,490 4,211 13,779 高 知 Kochi 196 56 683 1,472 612 2,733 24,074 8,127 3,063 長 M Kochi 196 56 683 1,472 612 2,733 24,074 8,127 3,063 長 M Kochi 196 56 683 1,472 612 2,733 24,074 8,127 3,063 長 M Kochi 196 56 683 1,472 612 2,733 24,074 8,127 3,063 長 M Kochi 1978 366 70 448 1,590 627 2,994 27,368 9,119 26,991 厘児島 Kagoshima 196 56 683 1,472 612 2,733 24,074 8,127 3,063 長 M Kochi 199 522 991 3,372 1,770 1,759 5,632 16,265 宮 M Myazaki 199 522 991 3,372 1,770 1,759 5,632 16,265 宮 M Myazaki 199 522 991 3,372 1,770 1,759 5,632 16,265 宮 M Myazaki 199 522 991 3,372 1,770 1,759 5,632 16,265 宮 M Myazaki 199 522 991 3,372 1,770 1,759 5,632 16,265 宮 M Myazaki 199 522 991 3,372 1,770 1,759 5,632 16,265 宮 M Myazaki 199 522 991 3,372 1,770 1,759 5,632 16,265 宮 M Myazaki 199 522 991 3,372 1,770 1,759 5,632 16,265 宮 M Myazaki 199 542 991 110												名古屋
1,000 935 7,658 17,000 4,251 23,623 355,680 116,221 389,103 計 Total Total 2,775 56 390 1,471 413 2,098 27,308 9,543 30,613 並 質 519a										一重		Nagoya
Section												
1,559 412 3,918 9,071 2,589 13,122 148,366 45,414 180,397 大阪 Osaka	277	56	390	1, 471	413	2, 098	27, 308	9, 543	30, 613		Shiga	
1,081 290 2,487 6,001 1,702 8,859 100,196 34,277 129,741 兵庫 Hyogo Osaka 780 1,523 469 2,289 26,460 9,414 34,785 奈良 Nara 3,921 1,009 8,949 22,433 6,450 32,866 370,434 119,526 454,074 計 Total 109 24 124 600 190 1,089 11,936 3,966 11,428 鳥 取 Tottori 150 34 291 723 181 913 17,372 5,729 15,579 島 株 Shimane 541 119 1,567 3,163 954 4,542 72,152 24,971 76,502 広 島 Hiroshima 248 51 371 1,450 455 2,248 35,478 13,132 36,903 山 口 Yamaguchi 1,402 321 3,298 7,696 2,251 11,245 179,857 61,978 184,902 計 Total 110 35 309 865 262 1,475 11,902 3,409 11,339 徳 島 Tokushima 170 58 379 917 302 1,353 21,788 7,050 22,778 香 川 Kagawa 118 40 222 653 184 834 13,490 4,211 13,779 高 知 Kochi 7akamatsu 18 40 222 653 184 834 13,490 4,211 13,779 高 知 Kochi 7akamatsu 1988 191 1,534 4,645 1,372 7,265 83,297 25,940 88,901 福 岡 Fukuoka 1,354 288 2,459 7,019 2,280 11,387 123,635 38,837 125,827 計 Total Total 1,354 288 2,459 7,019 2,280 11,387 123,635 38,837 125,827 計 Total 1,509 276 1,610 5,518 2,067 9,692 93,421 30,227 90,283 計 Total 1,509 276 1,610 5,518 2,067 9,692 93,421 30,227 90,283 計 Total 7 had Okinawa								15, 928			-	
1, 1081 290 2, 487 0, 001 1, 702 3, 899 100, 196 34, 277 129, 741 34, 785 京東 Pryogo Osaka 179 40 318 1, 057 324 1, 485 16, 338 4, 950 16, 671 和歌山 Wakayama 3, 921 1, 009 8, 949 22, 433 6, 450 32, 866 370, 434 119, 526 454, 074 計 Total Total 150 34 291 723 181 913 17, 372 5, 729 15, 597 息 取 Tottori 150 34 291 723 181 913 17, 372 5, 729 15, 597 息 聚 Shimane Lineshima												大 阪
179 40 318 1,057 324 1,485 16,338 4,950 16,671 和歌山 Wakayama 7.008 1,009 1												
3,921							,					
109									454 074			
150 34 291 723 181 913 17,372 5,729 15,597 島 根 Shimane 広 島												
354 93 945 1,760 471 2,453 42,919 14,180 44,473 岡山 Okayama 広島												
248											-	
1,402 321 3,298 7,696 2,251 11,245 179,857 61,978 184,902 計 Total												Hiroshima
110 35 309 865 262 1,475 11,902 3,409 11,839 徳 島 Tokushima 170 58 379 917 302 1,353 21,788 7,050 22,778 香 川 Kagawa 香 川 Kagawa 香 川 Kagawa 愛 媛 Ehime Takamatsu 188 40 222 653 184 834 13,490 4,211 13,779 高 知 Kochi 7 7 7 7 7 7 7 7 7											-	
170												
163												
118											-	
Total 180 1, 163 3, 492 1, 084 5, 264 72, 443 22, 408 73, 736 計 Total Total 928 191 1, 534 4, 645 1, 372 7, 265 83, 297 25, 940 88, 901 福 岡 Fukuoka 福 岡 Fukuoka 196 56 683 1, 472 612 2, 733 24, 074 8, 127 23, 063 長 崎 Nagasaki Fukuoka 1, 354 288 2, 459 7, 019 2, 280 11, 387 123, 635 38, 837 125, 827 計 Total Total 178 36 240 1, 117 377 1, 783 19, 594 6, 678 19, 964 大 分 Oita 178 366 70 448 1, 590 627 2, 994 27, 368 9, 119 26, 991 鹿児島 Kagoshima 1, 509 276 1, 610 5, 518 2, 067 9, 692 93, 421 30, 227 90, 283 計 Total Total 110 34 244 780 283 1, 569 18, 106 4, 850 18, 172 沖 縄 Okinawa → 漁 Reconstruction 1, 509 18, 106 18, 106 18, 107 → 1, 107 1,												Takamatsu
928 191 1,534 4,645 1,372 7,265 83,297 25,940 88,901 福 岡 Fukuoka 福 岡 Fukuoka 41 242 902 296 1,389 16,264 4,770 13,863 佐 賀 Saga 福 岡 Fukuoka 1,354 288 2,459 7,019 2,280 11,387 123,635 38,837 125,827 計 Total Total										計		
196 56 683 1,472 612 2,733 24,074 8,127 23,063 長崎 Nagasaki Fukuoka 1,354 288 2,459 7,019 2,280 11,387 123,635 38,837 125,827 計 Total 354 71 400 1,880 691 3,146 28,900 8,798 27,064 熊本 Kumamoto 178 36 240 1,117 377 1,783 19,594 6,678 19,964 大分 Oita 宮崎 Miyazaki 611 99 522 931 372 1,770 17,559 5,632 16,265 宮崎 Miyazaki 底水 Kumamoto 366 70 448 1,590 627 2,994 27,368 9,119 26,991 鹿児島 Kagoshima 1,509 276 1,610 5,518 2,067 9,692 93,421 30,227 90,283 計 Total 110 34 244 780 283 1,569 18,106 4,850 18,172 沖 縄 Okinawa 沖 縄 Okinawa	928											
1,354 288 2,459 7,019 2,280 11,387 123,635 38,837 125,827 計 Total 354 71 400 1,880 691 3,146 28,900 8,798 27,064 熊 本 Kumamoto 178 36 240 1,117 377 1,783 19,594 6,678 19,964 大 分 Oita 度 崎 Miyazaki 611 99 522 931 372 1,770 17,559 5,632 16,265 宮 崎 Miyazaki 度児島 Kagoshima 366 70 448 1,590 627 2,994 27,368 9,119 26,991 鹿児島 Kagoshima 1,509 276 1,610 5,518 2,067 9,692 93,421 30,227 90,283 計 Total 110 34 244 780 283 1,569 18,106 4,850 18,172 沖 縄 Okinawa 沖 縄 Okinawa											-	
354 71 400 1,880 691 3,146 28,900 8,798 27,064 熊 本 Kumamoto 178 36 240 1,117 377 1,783 19,594 6,678 19,964 大 分 Oita 左 大 公 Oita 左 左 左 左 左 左 左 左 左 左 左 左 左 左 左 左 左 左											-	Fukuoka
178 36 240 1,117 377 1,783 19,594 6,678 19,964 大 分 Oita 大 分 Oita 点 体 Miyazaki 点 上 人 分 Oita 点 上 小 元 公司 本 人 公司 本 人 公司 本 人 小 元 公司 <td></td>												
611 99 522 931 372 1,770 17,559 5,632 16,265 宮 崎 Miyazaki												
366 70 448 1,590 627 2,994 27,368 9,119 26,991 鹿児島 Kagoshima 計 Total 1,509 276 1,610 5,518 2,067 9,692 93,421 30,227 90,283 計 Total 110 34 244 780 283 1,569 18,106 4,850 18,172 沖 縄 Okinawa 沖 縄 Okinawa												
1,509 276 1,610 5,518 2,067 9,692 93,421 30,227 90,283 計 Total 110 34 244 780 283 1,569 18,106 4,850 18,172 沖 縄 Okinawa 沖 縄 Okinawa												Kumamoto
110 34 244 780 283 1, 309 18, 100 4, 830 18, 172 冲 艉 OKINAWA Okinawa												
29, 488 6, 501 60, 167 138, 318 41, 913 221, 258 2, 563, 670 833, 800 2, 946, 264 全国計 Grand Total	110	34	244	780	283	1, 569	18, 106	4, 850	18, 172	沖縄	Okinawa	
	29, 488	6, 501	60, 167	138, 318	41, 913	221, 258	2, 563, 670	833, 800	2, 946, 264	全	国計の	rand Total

(3) 都道府県別の人員、所得金額(その6) (申告納税額のある者)

Number of income earners and amount of income by prefecture (Part 6:Taxpayers who have income tax self-assessment)

日発売・高治性性 Marrier of Index		所得 Income	·種類 e type		雅短期譲渡月 m separate cap			雅長期譲渡原 m separate cap		株式等の譲渡所得 Capital gains of stocks, etc.			
正元の			- 176-									所得金額	
Execution Decent / Freehreture				八貝	主たるもの	川守亚帜	八貝	主たるもの	川付亚帜	八貝	主たるもの	川付亚镇	
Person			efecture		Main			Main			Main	Amount of income	
杜田 日本 日本 日本 日本 日本 日本 日本 日				人	人	百万円	人	人	百万円	人	人	百万円	
## 中				Person	Person	Million yen	Person	Person	Million yen	Person	Person	Million yen	
## Powder		北海道	Hokkaido	418	106	1, 308	9, 290	7, 079	69, 490	4, 408	1, 368	87, 048	
## 日本和田												7, 275	
Manager 秋 田 Akita 42 7 70 1,237 887 6,282 736 931 259 1 1 1 1 1 1 1 1 1												13, 172 19, 111	
III												4, 460	
新田東信藤 Frotal 1653 199 2,419 15,421 11,782 123,570 8,019 2,157 88 18 18 18 18 18 18 1	Seriuai		Yamagata	51		223				931	259	8, 803	
腰球信艦												28, 678	
開東信越 Karlos Shiresta												81, 499 32, 000	
開東信越												32, 707	
勝葉 Richage Man Shiremau	眼末/六++											38, 224	
# 語の Nilgaria		埼 玉	Saitama		136	1, 998		12, 093	254, 603	15, 148	4, 503	127, 385	
計画			-									17, 860	
東京 Tokyo 1,396 398 11,070 33,729 27,034 811,629 14,688 4,687 14,151 1,070 31,000 33,729 27,034 811,620 56,632 17,264 1,51 1,51 1,070 1,0												38, 999 287 , 174	
東京 Tokyo 中奈川 Kanagawa 605 170 3,164 20,025 16,275 35,56 69 27,545 8,111 7 7 7 1 8 1												142, 789	
東京 神奈川 Kanagawa 605 170 3, 164 20, 025 16, 275 355, 699 27, 545 8, 1111 27 105 11 12 12 12 13 13, 909 1, 120 341 13 13 13 13 13 13 1						,				· ·			
出 架 Yamanashi 36 16 160 1,585 1,304 13,909 1,120 341			Kanagawa		170		20, 025		355, 699			273, 184	
常山 Toyama 37 7 140 1,800 1,325 13,047 2,026 628 1:	Tokyo											8, 448	
金 沢 石 川 Ishikawa												1, 938, 561	
Kanazawa	全 沪				· ·							18, 590 29, 518	
計画 Total 143 31 342 5.512 4.163 45.584 5.203 1.642 6.86 6.67 3.7 207 3.500 1.131 2.9 4.202 3.377 37.207 3.500 1.131 2.9 4.802 3.377 37.207 3.500 1.131 2.9 4.804 2.9 3.845 2.9 3.7 2.9 2.438 6.9 3.845 2.9 3.845 2.9 3.208 2.9 2.9 3.208 2.9 2.9 3.208 2.9 2.9 3.208 2.9 2.2 3.5 2.8 4.8 2.9 3.9 3.208 2.9 2.2 3.5 2.8 4.8 2.9 3.9 3.208 2.9 2.2 3.5 2.8 4.8 2.9 3.8 2.0 3.5 2.8 4.8 2.9 3.8 2.0 3.5 2.8 4.8 2.9 3.5 2.8 4.8 4.8 2.2 3.5 2.8 4.8 4.8 4.8 2.2 3.5 2.8 4												21, 127	
名古屋 Nagoya												69, 236	
日本日本 日本日本日本 日本日本 日本日本日本 日本日本 日本日本日本 日本日本 日本日本 日本日本 日本日本 日本日本 日本日本 日本日本 日本日本 日本日本日本 日本日本 日本日本 日本日本日本 日本日本日本 日本日本日本日本										,		27, 541	
Nagoya	名古屋											69, 564	
計画												294, 046 21, 988	
接 質 Shiga												413, 138	
大阪												23, 707	
反			-				,					60, 465	
Osaka	大 阪											246, 181	
和歌山 Wakayama	Osaka											156, 206 30, 016	
計 Total 1, 283 427 6, 395 33, 538 26, 905 469, 120 43, 335 14, 356 52 鳥 取 Tottori 44 16 113 777 572 5, 186 588 171 広 島 岡 山 Okayama 138 38 401 3, 743 2, 892 33, 626 3, 162 1, 046 3, 162 1, 046 3, 162 1, 046 3, 162 1, 046 3, 162 1, 046 3, 162 1, 046 3, 162 1, 046 3, 162 1, 046 3, 162 1, 046 3, 162 1, 046 3, 162 1, 046 3, 162 1, 046 3, 162 1, 046 3, 162 1, 046 3, 162 1, 046 3, 17 1, 046 3, 17 1, 046 3, 17 1, 046 3, 1, 042 1, 046 3, 1, 042 1, 046 3, 1, 042 1, 046 3, 1, 042 1, 048 1, 040 1, 040 1, 040 1, 040 1, 040 1, 040 1, 040 1, 040 1, 040 1, 040 1, 040 1, 040 1, 040 1											1	9,075	
鳥 取 Tottori			,									525, 651	
広島 岡山 Okayama 138 38 401 3,743 2,892 33,626 3,162 1,046 56 1,046		鳥 取										7,074	
Hiroshima 広島 Hiroshima 174 61 952 4,706 3,653 47,841 4,882 1,464 33 1,464 1,445 1,464 1,445 1,464 1,445 1,464 1,445 1,464 1,445 1,464 1,445 1,464 1,445 1,464 1,445 1,464 1,445 1,464 1,445	<u> </u>											10, 536	
山 口 Yamaguchi 計 Total			,									59, 853 35, 567	
計 Total 477 150 1,773 12,513 9,600 109,400 11,090 3,458 12 高 協 島 Tokushima 香 川 Kagawa 36 11 84 1,244 1,000 10,889 1,346 530 1 香 川 Kagawa 59 15 127 1,831 1,432 13,815 2,115 566 2 愛媛 Ehime 54 16 91 2,404 1,926 23,684 2,070 584 1 高 知 Kochi 48 15 148 1,030 762 8,017 729 230 6 計 Total 197 57 450 6,509 5,120 56,405 6,260 1,910 5 福 岡 Fukuoka 325 90 1,169 9,590 7,545 103,756 6,265 1,916 8 Fukuoka 長 崎 Nagasaki 106 29 392 1,831 1,393 11,792 968 303 3 東	031111110											10, 915	
徳島 Tokushima											1	123, 945	
で		徳島	Tokushima	36		84						16, 545	
Takamatsu 愛媛 Enlme 54 16 91 2,404 1,926 23,684 2,070 584 16 高知 Kochi 48 15 148 1,030 762 8,017 729 230 6 計 Total 197 57 450 6,509 5,120 56,405 6,260 1,910 5 福岡 Fukuoka 325 90 1,169 9,590 7,545 103,756 6,265 1,916 8 Fukuoka 長崎 Nagasaki 106 29 392 1,831 1,393 11,792 968 303 計 Total 485 132 1,657 12,777 9,961 125,829 7,913 2,475 10 熊本 Kumamoto 137 39 497 3,378 2,663 28,144 1,445 412 1 熊本 Kumamoto 137 39 497 3,378 2,663 28,144 1,445 412 1 熊本 Kumamoto 137 39 497 3,378 2,663 28,144 1,445 412 1 熊本 Kumamoto 13 19 30 408 <	高 松	香川	-									24, 287	
計 Total 197 57 450 6,509 5,120 56,405 6,260 1,910 5 福 岡 Fukuoka 325 90 1,169 9,590 7,545 103,756 6,265 1,916 8 福 岡 佐 賀 Saga 54 13 96 1,356 1,023 10,281 680 256 Fukuoka 長 崎 Nagasaki 106 29 392 1,831 1,393 11,792 968 303 計 Total 485 132 1,657 12,777 9,961 125,829 7,913 2,475 10 熊本 Kumamoto 137 39 497 3,378 2,663 28,144 1,445 412 1: 大 分 Oita 76 18 186 2,009 1,547 14,601 948 307 30 底 崎 Miyazaki 119 30 408 2,479 1,973 16,645 812 247 11 鹿児島 Kagoshima 143 50 506 3,661 2,855 24,225 1,201 364 11 沖 縄 沖 縄 沖 縄 沖 縄 230 98 888 3 382 2 834 48 263 795 296											1	10, 141	
福 岡 Fukuoka												6, 603 57, 576	
福岡 佐賀 Saga 54 13 96 1,356 1,023 10,281 680 256 長崎 Nagasaki 106 29 392 1,831 1,393 11,792 968 303 56 106 11 11 11 11 11 11 11 11 11 11 11 11 11												84, 878	
計 Total 485 132 1,657 12,777 9,961 125,829 7,913 2,475 100 熊本 Kumamoto 137 39 497 3,378 2,663 28,144 1,445 412 11 大分 Oita 76 18 186 2,009 1,547 14,601 948 307 6 宮崎 Miyazaki 119 30 408 2,479 1,973 16,645 812 247 10 鹿児島 Kagoshima 143 50 506 3,661 2,855 24,225 1,201 364 11 計 Total 475 137 1,597 11,527 9,038 83,615 4,406 1,330 4 沖 縄 沖 縄 沖 縄 230 98 888 3,382 2,834 48,263 795 296		佐 賀		54	13	96	1, 356	1, 023		680	256	7, 375	
熊本 Kumamoto	Fukuoka		-									8, 518	
熊 本 Kumamoto												100, 771	
原本 Kumamoto 富崎 Miyazaki 119 30 408 2,479 1,973 16,645 812 247 10 鹿児島 Kagoshima 計 Total 143 50 506 3,661 2,855 24,225 1,201 364 11 沖 縄 沖 縄 沖 縄 230 98 888 3 382 2 834 48 263 795 296												12, 915 8, 637	
鹿児島 Kagoshima 143 50 506 3, 661 2, 855 24, 225 1, 201 364 1: 計 Total 475 137 1, 597 11, 527 9, 038 83, 615 4, 406 1, 330 4: 沖縄 沖縄 のkinawa 230 98 888 3 382 2 834 48 263 795 296												10, 057	
沖縄 沖縄 Okinawa 230 98 888 3 382 2 834 48 263 795 296	Kumamoto		-								1	12, 005	
		計	Total	475	137	1, 597	11, 527	9, 038	83, 615	4, 406	1, 330	43, 613	
Okinawa		沖 縄	Okinawa	230	98	888	3, 382	2, 834	48, 263	795	296	6, 712	
全国計 Grand Total 8, 775 2, 667 41, 511 245, 988 196, 605 3, 358, 728 257, 804 80, 122 3, 73-		計 Gran	nd Total	8 775	2 667	41 511	245 988	196 605	3 358 728	257 804	80 122	3 734 925	

(注) この表は、「(1)所得種類別内訳」を都道府県別に示したものである。

Д	」林 所 Timber income	得	退 Re	:職所 etirement incor	得 ne		失額のある者 n) Taxpayers with losses	所得種類 Income type	
人 員	主たるもの	所得金額	人員	主たるもの	所得金額	人 員	損失額		
Number of taxpayers	Main	Amount of income	Number of taxpayers	Main	Amount of income	Number of taxpayers	Amount of losses		局・都道府県 Bureau/Prefecture
人	人	百万円	人	人	百万円	人	百万円		
Person	Person	Million yen	Person	Person	Million yen	Person	Million yen		
383	133	499	248	97	1, 959	5, 060	11, 394	北海道 Hokkaido	札 幌 Sapporo
44	10	47	67	20	294	2, 237	2, 624	青森 Aomori	
106		153	82	31	370	4, 537	3, 850	岩 手 Iwate	
48 51	12 16	65 64	118 53	45 22	706 262	5, 700 2, 330	10, 644 2, 084	宮 城 Miyagi 秋 田 Akita	仙 台
17	5	25	58	28	295	2, 742	2, 724	以 形 Yamagata	Sendai
45		47	101	54	1, 256	5, 502	7, 521	福 島 Fukushima	
311	86	401	479	200	3, 184	23, 048	29, 447	計 Total	
26		57	99	40	690	7, 524	12, 062	茨 城 Ibaraki	
66 15		124 12	92 80	39 25	777 906	4, 672 4, 492	7, 138 7, 950	栃木 Tochigi 群馬 Gunma	
26		34	321	104	2, 132	15, 162	35, 521	埼 玉 Saitama	関東信越
12	3	13	96	37	793	5, 030	6, 785	新 潟 Niigata	Kanto Shinetsu
5		3	90	39	485	8, 305	8, 051	長 野 Nagano	
150	45	244	778	284	5, 782	45, 185	77, 507	計 Total 千 葉 Chiba	
14 84	1 18	18 202	336 1, 292	106 303	3, 911 13, 762	10, 604 28, 125	29, 204 143, 514	千 葉 Chiba 東 京 Tokyo	
30	8	54	576	166	4, 630	15, 410	49, 505	神奈川 Kanagawa	東京
8	1	6	42	16	206	2, 299	3, 254	山 梨 Yamanashi	Tokyo
136		280	2, 246	591	22, 509	56, 438	225, 477	計 Total	
7	-	2	71	28	653	3, 055	5, 216	富 山 Toyama	A 200
16 12		9 21	56 37	19 17	353 375	3, 142 2, 920	5, 231 3, 580	石 川 Ishikawa 福 井 Fukui	金 沢 Kanazawa
35	5	33	164	64	1. 381	9, 117	14, 027	計 Total	rtariazarra
55		54	108	44	653	6, 703	8, 873	岐阜 Gifu	
100	31	169	223	102	2, 366	10, 247	18, 865	静 岡 Shizuoka	名古屋
49	8	52	444	184	4, 014	18, 309	43, 634	愛知 Aichi 三 重 Mie	Nagoya
64 268	17 65	107 381	104 879	61 391	735 7, 767	4, 506 39, 765	8, 026 79, 399	三 重 Mie 計 Total	
1	1	5	49	19	607	3, 422	5, 260	滋 賀 Shiga	
22	6	29	134	38	832	5, 518	14, 406	京 都 Kyoto	
19		33	413	164	3, 353	11, 203	53, 010	大 阪 Osaka	大阪
32	9	59	267	103	2, 389	9, 080	29, 667	兵庫 Hyogo 奈良 Nara	Osaka
54 33	15 15	102 63	95 51	36 28	638 483	2, 798 2, 144	7, 957 4, 086	奈良 Nara 和歌山 Wakayama	
161	51	292	1, 009	388	8, 302	34, 165	114, 386	計 Total	
15		18	27	7	123	1, 809	1, 603	鳥 取 Tottori	
11	2	9	38	20	288	2, 636	1, 885	島 根 Shimane	-44-
18	5 5	15	113	48	1,690	5, 545	7, 734	岡 山 Okayama 広 島 Hiroshima	広 島 Hiroshima
31 13		28 20	125 66	49 30	624 221	6, 893 3, 439	11, 495 4, 297	広島 Hiroshima 山口 Yamaguchi	Tillosillila
88		90	369	154	2, 945	20, 322	27, 014	計 Total	
23	13	65	32	19	185	1, 584	3, 437	徳 島 Tokushima	
4		5	59	23	1, 104	2, 290	3, 657	香川 Kagawa	高 松
49 37		127	66	25	483	2, 519	4, 632	愛媛 Ehime 高知 Kochi	Takamatsu
113		44 241	42 199	12 79	151 1, 924	1, 277 7, 670	2, 302 14, 028	高知 Kochi 計 Total	
59		90	226	69	1,686	9, 061	18, 016	福 岡 Fukuoka	
13		20	24	9	138	1, 990	2, 179	佐 賀 Saga	福岡
1		5 114	40	19	259	2, 398	3, 271	長崎 Nagasaki	Fukuoka
73 100		11 4 156	290 77	97 27	2, 084 602	13, 449 3, 459	23, 466 4, 471	計 Total 熊 本 Kumamoto	
116		192	61	22	433	2, 371	2, 604	大分 Oita	hia .
114		148	60	24	324	2, 012	3, 116	宮 崎 Miyazaki	熊 本
18	4	20	103	45	1, 475	2, 783	3, 588	鹿児島 Kagoshima	Kumamoto
348	122	516	301	118	2, 834	10, 625	13, 779	計 Total	
_	_	_	95	36	520	2, 294	4, 408	沖 縄 Okinawa	沖 縄 Okinawa
2, 066	618	3, 092	7, 057	2, 499	61, 191	267, 138	634, 331	全 国 計	Grand Total

都道府県別の人員、所得金額(その7) (還付申告をした者)

Number of income earners and amount of income by prefecture (Part 7 : Filing returns for refund)

	所	得種類		合	計			事業所得	
	Inco	ome type		To	ital			Operating income	
			人員	主たるもの	所得金額	還付税額	人 員	主たるもの	所得金額
国税局・都道 Regional Taxatio		Prefecture	Number of taxpayers	Main	Amount of income	Refund	Number of taxpayers	Main	Amount of income
			人 Person	人 Person	百万円 Million yen	百万円 Million yen	人 Person	人 Person	百万円 Million yen
札 幌 Sapporo		Hokkaido	604, 906	475, 017	1, 117, 009	28, 240	41, 772	33, 296	62, 724
	青森岩手	Aomori Iwate	157, 463 190, 233	126, 018 145, 429	251, 309 295, 272	5, 926 7, 036	14, 877 20, 850	9, 532 10, 538	15, 512 17, 162
hl. /s		Miyagi	321, 098	250, 435	636, 587	16, 712	28, 392	14, 911	31, 410
仙 台 Sendai	秋 田	Akita	150, 987	115, 313	233, 823	5, 329	17, 113	8, 453	13, 777
		Yamagata	163, 188	118, 935	249, 792	5, 669	17, 623	9,672	16, 213
	福島計	Fukushima Total	222, 538 1, 205, 507	168, 655 924 , 785	390, 126 2 , 056 , 910	9, 862 50 , 533	21, 943 120, 798	11, 320 64, 426	22, 031 116, 106
	茨城	Ibaraki	374, 650	295, 692	767, 696	19, 039	24, 763	15, 144	30, 572
		Tochigi	238, 450	183, 834	476, 046	12, 723	19, 496	12, 196	25, 092
関東信越	群馬	Gunma	225, 358	175, 655	435, 320	12, 219	16, 607	11, 917	23, 680
労用行越 Kanto Shinetsu	埼玉	Saitama	899, 676	708, 346	2, 053, 443	55, 512	54, 388	41, 359	95, 906
	新潟	Niigata	311, 713	232, 002	541, 183	12, 742	25, 051	14, 727	29, 122
	長 野 計	Nagano Total	288, 608 2, 338, 455	214, 567 1, 810 , 096	505, 200 4 , 778 , 888	13, 335 125, 570	22, 666 162 , 971	14, 071 109, 414	26, 850 231 , 222
	千 葉	Chiba	811, 863	633, 148	1, 976, 469	51, 611	47, 871	35, 102	80, 186
+ +		Tokyo	1, 979, 794	1, 494, 749	6, 034, 911	220, 247	172, 917	143, 247	407, 361
東京 Tokyo	神奈川	Kanagawa	1, 268, 221	979, 094	3, 392, 549	89, 830	69, 881	54, 596	133, 583
Tokyo		Yamanashi	99, 216	78, 045	185, 858	5, 248	8, 468	5, 843	11, 735
	計	Total	4, 159, 094	3, 185, 036	11, 589, 787	366, 936	299, 137	238, 788	632, 864
A 30	富山石川	Toyama Ishikawa	158, 845	112, 375	274, 642	7, 267	12, 748	6, 419	14, 804 15, 979
金 沢 Kanazawa	_	Fukui	148, 952 104, 840	110, 696 74, 809	276, 174 187, 633	7, 556 5, 018	11, 485 9, 104	7, 507 5, 329	10, 806
	計	Total	412, 637	297, 880	738, 449	19, 842	33, 337	19, 255	41, 589
	岐 阜	Gifu	279, 180	209, 604	526, 535	13, 679	18, 551	12, 497	26, 712
名古屋	静岡	Shizuoka	479, 938	358, 141	948, 029	24, 983	32, 720	23, 410	50, 274
Nagoya	愛知	Aichi	948, 410	710, 651	2, 171, 303	58, 472	52, 922	39, 232	98, 148
	三 重計	Mie Total	247, 938 1, 955, 466	189, 013 1, 467, 409	497, 914 4 , 143 , 781	12, 541 109 , 675	14, 145 118, 338	9, 693 84, 832	21, 775 196, 909
	滋賀	Shiga	189, 433	143, 883	395, 872	109, 073	12, 098	7, 345	
	京都	Kyoto	320, 286	241, 925	685, 587	21, 410	21, 371	16, 103	35, 496
+ RE	大 阪	Osaka	1, 013, 140	787, 280	2, 393, 105	75, 987	68, 103	52, 760	131, 754
大 阪 Osaka		Hyogo	745, 646	574, 550	1, 740, 632	48, 778	42, 524	30, 644	72, 192
		Nara	187, 257	141, 547	427, 390	12, 125	10, 119	7, 395	16, 963
		Wakayama	115, 488	88, 804	213, 793	5, 972	9, 492	6, 594	12, 739
	<u>計</u> 鳥 取	Total Tottori	2, 571 , 250 78, 498	1, 977 , 989 59, 724	5, 856 , 379 126, 299	174, 459 3, 238	163, 707 6, 638	120, 841 3, 995	285, 775 6, 995
		Shimane	99, 961	74, 308	152, 571	3, 580	9, 430	4, 986	8, 227
広 島	岡山	Okayama	246, 220	185, 604	454, 118	12, 148	16, 953	10, 683	22, 217
Hiroshima	広 島	Hiroshima	369, 291	279, 636	710, 835	18, 390	24, 619	16, 218	34, 905
	=1	Yamaguchi	192, 469	147, 443	332, 055	8, 283	13, 122	8, 177	15, 815
	<u>計</u> 徳島	Total Tokushima	986, 439 85, 178	746 , 715 65, 329	1, 775, 878 167, 354	45, 640 4, 435	70, 762 6, 101	44 , 059 4, 251	88, 158 8, 650
	徳島	Kagawa	130, 740	94, 290	237, 212	7, 044	9, 340	4, 251 5, 764	12, 792
高 松	愛媛	Ehime	147, 376	112, 115	266, 590	7, 145	12, 258	8, 639	15, 777
Takamatsu	高知	Kochi	75, 294	57, 791	123, 214	3, 407	7, 194	5, 185	8, 826
	計	Total	438, 588	329, 525	794, 370	22, 031	34, 893	23, 839	46, 045
/= 177	福岡	Fukuoka	571, 562	446, 545	1, 160, 315	35, 255	45, 417	33, 536	71, 320
福 岡 Fukuoka	佐 賀 長 崎	Saga Nagasaki	114, 262 152, 129	87, 415 120, 598	184, 215 257, 512	4, 908 6, 923	11, 576 13, 230	6, 960 9, 392	12, 516 16, 423
i ukuoka	文 呵計	Total	837, 953	654, 558	1, 602, 041	47, 086	70, 223	9, 392 49, 888	100, 259
	熊本	Kumamoto	192, 905	148, 418	331, 689	9, 721	19, 625	13, 464	23, 311
熊本	大 分	Oita	118, 132	91, 775	211, 015	5, 849	10, 416	6, 931	13, 096
熊 本 Kumamoto		Miyazaki	107, 367	84, 922	179, 082	5, 026	10, 687	7, 745	12, 997
	鹿児島	Kagoshima Total	152, 165 570, 560	118, 878	264, 736	7,815	13, 897	9, 235	17, 522
沖 縄	<u>計</u> 沖 縄	Total Okinawa	570, 569 88, 628	443, 993 72, 208	986, 523 156, 321	28, 410 5, 628	54, 625 7, 671	37, 375 6, 323	66, 926 11, 755
Okinawa						·			
全国 (注) この表	計 Gran	nd Total .)所得種類別	16, 169, 492	12,385,211 f県別に示したも		1, 024, 050	1, 178, 234	832, 336	1, 880, 331

(注) この表は、「(1)所得種類別内訳」を都道府県別に示したものである。 Note: This table shows "(1) Breakdown by income type" by prefecture.

						;	利子所得	<u> </u>	所得種類	
営 業 等	所 得 Busi	ness income	農業	所 得 Farm	n income		Interest income		Income type	
人員	主たるもの	所得金額	人員	主たるもの	所得金額	人員	主たるもの	所得金額		
Number of taxpayers	Main	Amount of income	Number of taxpayers	Main	Amount of income	Number of taxpayers	Main	Amount of income		都道府県
人	人	百万円	人	人	百万円	人	人	百万円	Regional Taxation B	ureau /Prefecture
Person 32, 098	Person 25, 442	Million yen	Person 9, 674	Person 7, 854	Million yen	Person	Person	Million yen	北海道 Hokkaido	札幌
8, 095	6, 342	11, 841	6, 782	3, 190	3, 671	23	-	5	青 森 Aomori	Sapporo
9, 629	6, 713	13, 151	11, 221	3, 825	4, 011	52	3	12	岩 手 Iwate 宮 城 Miyagi	
15, 642 6, 592	11, 783 4, 794	26, 537 9, 247	12, 750 10, 521	3, 128 3, 659	4, 873 4, 530	68 29	3	10 4	宮 城 Miyagi 秋 田 Akita	仙台
7, 385	5, 596	10, 418	10, 238	4, 076	5, 795	45	2	6	山 形 Yamagata	Sendai
10, 627	8, 154	16, 910	11, 316	3, 166	5, 121	45	3	7	福島 Fukushima	
57, 970	43, 382	88, 104	62, 828	21, 044	28, 002	262	11	43	計 Total	
16, 812	12, 957	28, 065	7, 951	2, 187	2, 507	76	5	14	茨 城 Ibaraki	
12, 575	9, 780	21, 685	6, 921	2, 416	3, 407	67	5	35	栃木 Tochigi	
13, 364 51, 345	10, 566 40, 141	21, 867 94, 698	3, 243 3, 043	1, 351 1, 218	1, 813 1, 208	75 314	11 19	20 86	群 馬 Gunma 埼 玉 Saitama	関東信越
15, 076	11, 556	24, 062	9, 975	3, 171	5, 059	84	5	14	新 潟 Niigata	Kanto Shinetsu
15, 170	11, 480	23, 461	7, 496	2, 591	3, 389	111	6	14	長 野 Nagano	
124, 342	96, 480	213, 838	38, 629	12, 934	17, 383	727	51	182	計 Total	
42, 188	33, 267	77, 826	5, 683	1,835	2, 359	303	30	66	千 葉 Chiba	
172, 465	143, 094	407, 147	452	153	214	1, 703	112	536	東 京 Tokyo	東京
69, 005	54, 316	133, 189	876	280	394	682	49	177	神奈川 Kanagawa	Tokyo
6, 549	5, 149 235 , 826	10, 812	1,919	694	923	28	3 194	5 70E	山 梨 Yamanashi 計 Total	
290, 207 7, 462	5, 709	628, 975 13, 116	8, 930 5, 286	2, 962 710	3, 889 1, 688	2, 716 43	2	785	計 Total 富 山 Toyama	
8, 899	6, 946	15, 118	2, 586	561	862	58	5	10	a 川 Ishikawa	金 沢
6, 195	4, 750	9, 900	2, 909	579	906	46	-	6	福 井 Fukui	Kanazawa
22, 556	17, 405	38, 133	10, 781	1, 850	3, 456	147	7	21	計 Total	
15, 028	11, 622	25, 511	3, 523	875	1, 202	88	5	31	岐 阜 Gifu	
27, 210	20, 803	47, 149	5, 510	2,607	3, 125	169	13	48	静 岡 Shizuoka	名古屋
48, 558	37, 701	96, 106	4, 364	1, 531	2, 041	364	33	96	愛知 Aichi 三重 Mie	Nagoya
11, 992 102 , 788	9, 105 79, 231	21, 026 189 , 792	2, 153 15 , 550	588 5, 601	748 7, 116	75 696	4 55	25 200	三 重 Mie 計 Total	
9, 105	6, 904	15, 775	2, 993	441	855	49	2	8	滋 賀 Shiga	
20, 166	15, 705	35, 041	1, 205	398	455	127	8	24	京 都 Kyoto	
67, 489	52, 533	131, 445	614	227	309	327	23	125	大 阪 Osaka	大阪
38, 588	29, 767	70, 931	3, 936	877	1, 261	245	22	76	兵 庫 Hyogo	Osaka
9, 410	7, 102	16, 643	709	293	320	71	8	28	奈良 Nara	
7, 195 151, 953	5, 462 117, 473	11, 339 281 , 174	2, 297 11 , 754	1, 132 3, 368	1, 400 4, 600	24 843	63	3 264	和歌山 Wakayama 計 Total	
3, 988	3, 070	6, 085	2, 650	925	909	26	1	204		
5, 299	3, 820	7, 145	4, 131	1, 166	1, 081	41	5	6		
12, 468	9, 401	20, 933	4, 485	1, 282	1, 283	87	3	15	岡 山 Okayama	広 島
20, 284	15, 061	33, 845	4, 335	1, 157	1,060	124	10	23	広島 Hiroshima	Hiroshima
9, 978	7, 285	14, 929	3, 144	892 F 422	886 F 220	61	5	7	∐ ☐ Yamaguchi	
52, 017 4, 764	38, 637 3, 693	82, 938 8, 010	18, 745 1, 337	5, 422 558	5, 220	339 11	24	53 9	計 Total 徳 島 Tokushima	+
6, 696	5, 099	11, 548	2,644	665	1, 244	68	4	4	香 川 Kagawa	
8, 775	6, 911	14, 019	3, 483	1,728	1, 758	28	3	10		高 松 Takamatau
5, 109	3, 987	7,827	2,085	1, 198	999	16	3	5	高 知 Kochi	Takamatsu
25, 344	19, 690	41, 404	9, 549	4, 149	4, 641	123	11	29	計 Total	
38, 496	31, 157	68, 371	6, 921	2, 379	2, 950	153	6	25	福 岡 Fukuoka	7= 123
6, 467 9, 930	5, 103 7, 754	10, 135 14, 891	5, 109 3, 300	1, 857 1, 638	2, 381 1, 532	19 34	1 2	4 5	佐賀 Saga 長崎 Nagasaki	福 岡 Fukuoka
54, 893	44, 014	93, 396	15, 330	5, 874	6, 863	206	9	33	計 Total	I UNUUNA
12, 725	9, 977	19, 292	6, 900	3, 487	4, 019	50	2	9	熊 本 Kumamoto	
7, 418	5, 829	12, 122	2, 998	1, 102	974	32	4	7	大 分 Oita	北上
7, 372	6, 016	11, 368	3, 315	1, 729	1,629	23	2	5	宮 崎 Miyazaki	熊本 Kumamoto
10, 310	7, 923	16, 042	3, 587	1, 312	1,480	44	4	7	鹿児島 Kagoshima	
37, 825	29, 745	58, 824	16, 800	7, 630	8, 102	149	12	28	計 Total	沖縄
7, 155	6, 114	11, 592	516	209	163	26	6	8	沖 縄 Okinawa	Okinawa
959, 148	753, 439	1, 776, 536	219, 086	78, 897	103, 795	6, 421	456	1, 682	全国計(Grand Total

都道府県別の人員、所得金額(その8) (還付申告をした者)

Number of income earners and amount of income by prefecture (Part 8 : Filing returns for refund)

	per of income earners ar 所得種類	配 配		得	不	動 産 所		給	5 所	得
	Income type	Г	Dividend incom	e	R	eal estate incon	ne	En	nployment inco	me
		人員	主たるもの	所得金額	人 員	主たるもの	所得金額	人員	主たるもの	所得金額
国税局・都道 Regional Taxatio	道府県 on Bureau / Prefecture	Number of taxpayers	Main	Amount of income	Number of taxpayers	Main	Amount of income	Number of taxpayers	Main	Amount of income
		人 Person	人 Person	百万円 Million yen	人 Person	人 Person	百万円 Million yen	人 Person	人 Person	百万円 Million yen
札 幌 Sapporo	北海道 Hokkaido	37, 676	6, 047	11, 884	19, 255	5, 448	11, 202	275, 143	250, 255	754, 413
	青 森 Aomori 岩 手 Iwate	6, 393 6, 954	1, 051 1, 022	1, 820 2, 266	5, 410 7, 480	944 1, 313	2, 461 3, 488	78, 307 89, 847	73, 047 83, 285	175, 900 208, 007
(d) 4	宮 城 Miyagi	11, 208	1, 772	6, 474	11, 913	2, 075	7, 657	158, 512	146, 443	452, 609
仙 台 Sendai	秋 田 Akita	3, 954	679	1,625	8, 395	945	2, 169	70, 424	65, 403	163, 975
	山 形 Yamagata	9, 248	1, 229	2, 305	8, 351	1, 142	2,686	70, 352	63, 845	171, 902
	福島 Fukushima 計 Total	8, 777 46 , 534	1, 455 7, 208	4, 456 18, 946	9, 523 51, 072	1, 487 7 , 906	4, 869 23 , 330	101, 538 568, 980	93, 453 525 , 476	269, 309 1, 441, 702
	茨 城 Ibaraki	14, 556	2, 513	8, 562	13, 600	2, 088	7, 320	169, 846	155, 226	510, 353
	栃 木 Tochigi	9, 872	1, 675	6, 053	10, 444	1, 660	5, 227	109, 554	100, 319	328, 096
関東信越	群 馬 Gunma	11, 187	1, 989	5, 976	8, 057	1, 539	4,813	103, 167	93, 802	292, 977
Kanto Shinetsu	埼 玉 Saitama 新 潟 Niigata	48, 232 18, 391	8, 546	27, 010 7, 264	26, 119	5, 330	18, 845	418, 561	383, 289	
	新 潟 Niigata 長 野 Nagano	18, 391	3, 041 2, 966	7, 264 6, 493	17, 473 12, 709	2, 221 2, 258	6, 349 6, 377	137, 289 119, 780	125, 199 107, 273	368, 473 329, 414
	計 Total	120, 460	20, 730	61, 359	88, 402	15, 096	48, 931	1, 058, 197	965, 108	
	千 葉 Chiba	46, 159	8, 370	27, 979	24, 037	4, 158	15, 351	372, 215	340, 176	
東京	東 京 Tokyo	138, 629	30, 001	119, 628	84, 269	18, 754	70, 323	945, 781	875, 603	
Tokyo	神奈川 Kanagawa 山 梨 Yamanashi	84, 729	15, 928	52, 941	42, 610	8, 608	30, 633	570, 478	520, 340	
	計 Total	3, 806 273, 323	725 55, 024	2, 416 202 , 964	3, 337 154, 253	636 32 , 156	2, 121 118, 429	45, 585 1, 934, 059	41, 623 1, 777, 742	123, 609 8, 231, 050
	富 山 Toyama	14, 209	2, 163	5, 708	5, 625	736	2,607	60, 911	53, 863	174, 264
金 沢	石川 Ishikawa	10, 055	1,620	4, 168	4, 989	854	3,081	62, 636	56, 380	182, 791
Kanazawa	福 井 Fukui	7,686	1, 170	3, 486	4, 812	697	2, 437	42, 364	37, 749	123, 574
	計 Total 岐 阜 Gifu	31, 950 20, 857	4 , 953 4, 066	13, 362 9, 105	15, 426 9, 755	2, 287 1, 958	8, 124 6, 190	165, 911 122, 165	147, 992 109, 797	480, 629 353, 223
# J. P	静 岡 Shizuoka	36, 291	6, 657	17, 540	19, 821	4, 387	13, 386	203, 377	182, 146	621, 476
名古屋 Nagoya	愛 知 Aichi	82, 465	18, 388	47, 764	32, 985	7, 240	25, 366	408, 430	366, 921	1, 459, 300
Nagoya	三 重 Mie	16, 744	3, 448	8, 146	7, 140	1, 326	4,676	102, 498	90, 719	315, 044
	計 Total 滋 賀 Shiga	156, 357 11, 509	32, 559 1, 886	82 , 556 5, 218	69, 701 5, 080	14, 911 834	49, 617 3, 238	836, 470 81, 383	749 , 583 72, 558	2, 749 , 043 263, 498
	京 都 Kyoto	23, 556	4, 947	13, 043	10, 224	2, 340	8, 391	134, 197	120, 373	449, 033
	大 阪 Osaka	68, 735	15, 334	47, 503	28, 898	6, 428	24, 537	450, 536	411, 437	, , , , , , , , , , , , , , , , , , ,
大 阪 Osaka	兵 庫 Hyogo	52, 314	11,650	35, 054	20, 574	4, 252	15, 232	313, 890	283, 574	1, 149, 478
	奈良 Nara	15, 135	3, 420	9, 537	5, 034	1, 048	4, 249	73, 508	65, 245	260, 305
	和歌山 Wakayama 計 Total	7, 073 178, 322	1, 517 38, 754	3, 998 114, 353	3, 490 73, 300		2, 653 58 300	44, 091 1, 097 , 605	39, 093 992 280	127, 818 3, 853, 140
	鳥 取 Tottori	4, 026	684	1, 595	2, 482	405	1, 263	32, 188	28, 967	80, 607
	島 根 Shimane	5, 070	825	1,894	3, 464	572	1, 496	40, 138	35, 663	97, 221
広 島	岡 山 Okayama	15, 417	2,890	7, 653	8, 088	1, 513	5, 145	98, 777	88, 428	291, 984
Hiroshima	広島 Hiroshima 山口 Yamaguchi	22, 625	4, 537	11,655	14, 507	2, 695	8, 395	148, 105	132, 080	454, 230
	計 Total	10, 609 57, 747	2, 113 11, 049	4, 781 27 , 578	6, 619 35, 160	1, 110 6, 295	3, 254 19, 554	69, 919 389 , 127	61, 208 346 , 346	191, 668 1, 115, 709
	徳 島 Tokushima	6, 540	1, 229	4, 239	2, 454	483	1, 703	34, 269	31, 359	106, 141
高 松	香 川 Kagawa	13, 946	3, 178	8, 778	4, 134	794	2, 523	48, 029	42, 991	143, 762
Takamatsu	愛媛 Ehime	10, 461	1, 905	4, 250	4, 494	987	3, 134	55, 654	49, 794	160, 767
	高 知 Kochi 計 Total	3, 917 34, 864	791 7, 103	1, 643 18, 911	2, 759 13 , 841	571 2 , 835	1, 588 8, 947	27, 342 165 , 294	24, 153 148, 297	71, 326 481, 996
	福 岡 Fukuoka	29, 379	5, 448	15, 642	18, 514	3, 707	12, 592	240, 198	217, 138	750, 932
福岡	佐 賀 Saga	4, 479	801	1,942	4, 140	662	1,935	50, 008	45, 397	120, 910
Fukuoka	長崎 Nagasaki	5, 291	1, 131	2, 701	5, 169	1, 011	2,922	62, 523	56, 515	159, 179
	計 Total 熊 本 Kumamoto	39 , 149 9, 243	7, 380 1, 570	20, 285 3, 624	27, 823 7, 558	5, 380 1, 370	17, 449 3, 870	352, 729 80, 861	319, 050 73, 431	1, 031 , 021 213, 818
014	大分 Oita	9, 243 4, 174	721	2,073	4, 222	714	2, 308	47, 299	42, 183	129, 033
熊 本 Kumamoto	宮 崎 Miyazaki	3, 571	665	2, 110	3, 293	589	1,867	45, 116	40, 634	111, 394
Kumamutu	鹿児島 Kagoshima	4, 996	908	2, 562	5, 299	876	3,051	64, 324	57, 526	167, 469
yl .hm	計 Total	21, 984	3, 864	10, 369	20, 372	3, 549	11, 096	237, 600	213, 774	621, 713
沖 縄 Okinawa	沖 縄 Okinawa	2, 701	470	1, 602	4, 383	1, 178	3, 700	41, 738	38, 582	102, 859
全国 (注)この表	計 Grand Total	1, 001, 067	195, 141 を都道府県5	584, 168	572, 988	112, 768	378, 679	1, 122, 853	6, 474, 485	24, 101, 447

(注) この表は、「(1)所得種類別内訳」を都道府県別に示したものである。 Note: This table shows "(1) Breakdown by income type" by prefecture.

	合譲渡彦		_	時 所	得	雑	所	得	所得和	重類	
Compr	ehensive capita	al gains	С	occasional incon	ne I	Mis	scellaneous inco	ome	Income	e type	
人 員	主たるもの	所得金額	人員	主たるもの	所得金額	人員	主たるもの	所得金額			
Number of taxpayers	Main	Amount of income	Number of taxpayers	Main	Amount of income	Number of taxpayers	Main	Amount of income	Region		都道府県 Ireau /Prefecture
人 Person	人 Person	百万円 Million yen	人 Person	人 Person	百万円 Million yen	人 Person	人 Person	百万円 Million yen			
980	266	665	1, 973	385	1, 083	218, 551	175, 461	241, 479	北海道	Hokkaido	札 幌 Sapporo
81	20	60	451	96	246	49, 807	40, 282	47, 984	青森	Aomori	
165 248	32 45	87 251	578 846	120 168	315 722	61, 647 104, 032	47, 930 82, 591	54, 657 118, 414	岩歩塊	Iwate Miyagi	
71	14	62	515	90	248	48, 716	38, 955	46, 384	秋田	Akita	仙 台 Sandai
102	15	64	718	144	421	54, 523	41, 953	50,066	山形	Yamagata	Sendai
123	25	167	1, 524	431	1, 365	75, 085	58, 787	75, 688	福島	Fukushima	
790 162	151 27	691 194	4, 632 1, 095	1, 049 176	3, 317 571	393, 810 141, 985	310, 498 117, 293	393, 193 179, 145	計 茨 城	Total Ibaraki	
134	26	92	821	149	497	82, 868	65, 817	92, 834		Tochigi	
134	24	97	699	129	388	80, 145	64, 224	89, 644	群馬	Gunma	BB / 4-4
494	96	791	3, 173	589	2, 162	322, 511	260, 027	421, 349	埼 玉	Saitama	関東信越 Kanto Shinetsu
225	34	125	1,020	230	685	106, 839	84, 476	106,294	新 潟	Niigata	Karito Silifietso
178	31	353	944	208	739	108, 306	85, 644	115, 175	長 野	Nagano	
1, 327 579	238 103	1, 653 1, 132	7, 752 3, 012	1, 481 568	5, 042 2, 231	842, 654 291, 769	677, 481 235, 606	1, 004 , 441 412, 321	計 千 葉	Total Chiba	
1,700	309	6, 680	7, 701	1, 421	6, 629	554, 399	401, 352	709, 234	東京	Tokyo	
961	163	2, 296	5, 278	977	4, 144	449, 702	363, 810	675, 414	神奈川	Kanagawa	東京
50	7	27	298	43	185	35, 593	28, 308	37, 685	山 梨	Yamanashi	Tokyo
3, 290	582	10, 135	16, 289	3, 009	13, 188		1, 029, 076	1, 834, 654	計	Total	
115	17	109	585	107	495	60, 601	47, 492	65, 506	富山	Toyama	Δ 3Π
95 82	11 14	37 53	561 430	75 73	299 261	55, 088 37, 329	42, 768 28, 624	57, 823 38, 121	石川福井	Ishikawa Fukui	金 沢 Kanazawa
292	42	200	1, 576	255	1, 055	153, 018	118, 884	161, 450	計	Total	ranazawa
264	49	198	1,000	187	603	99, 503	78, 416	108, 805	岐阜	Gifu	
360	67	260	1, 911	405	1, 237	172, 769	136, 186	201, 697	静岡	Shizuoka	名古屋
901	151	1, 750	4, 142	768	2, 694	334, 060	265, 771	421, 826	愛知	Aichi	Nagoya
163 1, 688	24 291	191 2 , 399	1, 059 8, 112	188 1, 548	663 5 , 197	98, 418 704 , 750	80, 627	124, 401 856 , 728	三重計	Mie Total	
115	15	2, 399	813	1, 346	5, 197	73, 123	561, 000 59, 272	91, 642	滋賀	Shiga	
233	46	367	1, 533	252	909	119, 255	94, 033	143, 213	京都	Kyoto	
689	127	2, 118	4, 136	796	2, 953	358, 177	288, 249	458, 787	大 阪	Osaka	大阪
491	80	1, 454	3, 070	516	2, 041	288, 238	235, 041	380, 548	兵 庫	Hyogo	Osaka
134	31	198	918	171	630	74, 775	61, 329	108, 371	奈 良	Nara	
75 1, 737	15 314	39 4 , 269	475 10, 945	82 1, 946	243 7 , 293	47, 416 960 , 984	39, 171 777, 095	53, 685 1, 236 , 247	和歌川	Wakayama Total	
41	5	4, 203 15	366	1, 340	166	31, 141	24, 976	30, 897	鳥取	Tottori	
84	6	38	396	64	221	39, 667	31, 493	38, 521	島根	Shimane	
127	23	125	975	187	627	99, 398	79, 462	106, 875	岡山	-	広 島
214	24	91	1, 382	243	843	148, 776	120, 575	172, 962	広島	Hiroshima	Hiroshima
103 569	20 78	50 318	788 3, 907	116 663	425 2 , 282	87, 547 406 , 529	73, 228 329 , 734	105, 012 454 , 266	山 計	Yamaguchi Total	
36	10	58	3, 907	63	2, 282	32, 629	26, 769	37, 720	徳島	Tokushima	+
62	15	83	437	64	238	50, 777	39, 870	56, 366	香川	Kagawa	
66	9	66	381	64	193	60, 140	49, 120	68, 739	愛媛	Ehime	高 松 Takamatsu
44	9	22	309	51	179	31, 923	26, 136	33, 531	高 知	Kochi	Takamatsu
208	43	229	1, 467	242	811	175, 469	141, 895	196, 356	計	Total	
337 80	62 18	373 89	1, 905 397	345 73	1, 120 198	223, 032 41, 882	181, 600 32, 830	266, 785 40, 836	福 岡 佐 賀	Fukuoka Saga	福岡
65		68	502	91	304	63, 030	51, 471	68, 321	長崎	Saga Nagasaki	簡 川 Fukuoka
482	94	531	2, 804	509	1, 622	327, 944	265, 901	375, 941	計	Total	
154	34	113	712	127	397	71, 177	56, 974	75, 506	熊本	Kumamoto	
63	10	49	468	63	203	49, 264	40, 198	57, 475	大 分	Oita	熊本
336	79	120	319	70	205	42, 128	34, 221	44,005	宮崎	Miyazaki	Kumamoto
181 734	31 154	157 439	592 2, 091	116 376	354 1, 159	60, 217 222 , 786	48, 975 180 , 368	64, 706 241, 692	鹿児島 計	Kagoshima Total	
											沖 縄
39 12, 136	2, 263	682 22, 210	261 61, 809	52 11, 515	245 42, 294	30, 113 5, 768, 071	24, 659 4, 592, 052	28, 781 7, 025, 227	沖 縄全	Okinawa 国 計 G	Okinawa
12, 100	۷, ۲۵۵	22, 210	01,000	11,010	72, 234	3, 700, 071	1, 002, 002	,, 020, 221		<u> </u>	i unu i viai

(3) 都道府県別の人員、所得金額(その9) (還付申告をした者)

Number of income earners and amount of income by prefecture (Part 9: Filing returns for refund)

	所得	種類	分离	雅短期譲渡戶 m separate cap		分	雅長期譲渡府 m separate cap			式等の譲渡 ital gains of sto	
	Income	е туре		пт ѕерагате сар			пт ѕерагате сар	_		itai yairis oi stot	
			人員	主たるもの	所得金額	人員	主たるもの	所得金額	人員	主たるもの	所得金額
国税局・都道府 Regional Taxation		efecture	Number of taxpayers	Main	Amount of income	Number of taxpayers	Main	Amount of income	Number of taxpayers	Main	Amount of income
			人	人	百万円	人	人	百万円	人	人	百万円
			Person	Person	Million yen	Person	Person	Million yen	Person	Person	Million yen
札 幌 Sapporo	北海道	Hokkaido	46	5	34	397	115	438	6, 997	2, 284	16, 978
	青森	Aomori	8	-	1	113	41	108	1, 170	362	2,736
	岩 宮 城	Iwate Miyagi	18 30	6 8	34 61	488 971	306 537	1, 635 2, 910	1, 491 3, 874	414 1, 171	2, 766 9, 417
仙 台 Sendai	秋 田	Akita	4	-	2	81	19	44	1,062	302	2, 545
oonaa.	山形	Yamagata	7	2	6	98	21	49	1, 592	499	2, 826
	福 島 計	Fukushima Total	19 86	5 21	20 125	260 2, 011	119 1, 043	698 5 , 444	2, 837 12, 026	980 3, 728	6, 561 26, 851
	茨城	Ibaraki	20	2	15	177	37	238	7, 298	2, 388	22, 819
	栃木	Tochigi	13	2	108	95	23	178	4, 459	1,530	12,659
関東信越	群馬	Gunma	13 57	2	5	110 377	27 73	173	4, 547	1, 535	12, 300 58, 589
Kanto Shinetsu	新潟	Saitama Niigata	10	1 -	44 13	175	43	681 146	23, 391 4, 323	7, 677 1, 402	16, 513
	長 野	Nagano	14	3	11	166	29	160	4, 814	1, 568	12, 847
	計	Total	127	10	196	1, 100	232	1, 575	48, 832	16, 100	135, 727
	千 東 京	Chiba Tokyo	56 203	4 21	22 297	386 1, 219	76 260	696 4, 904	23, 643 67, 266	7, 727 21, 522	61, 694 241, 529
東京	神奈川	Kanagawa	85	8	224	551	100	1, 103	40, 460	12, 903	107, 766
Tokyo	山 梨	Yamanashi	8	-	2	43	5	45	1, 754	670	5, 800
	計	Total	352	33	545	2, 199	441	6, 748	133, 123	42, 822	416, 788
金沢	富 山石 川	Toyama Ishikawa	4 15	1	1 7	80 86	11 16	62 102	3, 512 3, 444	1, 236 1, 143	8, 020 8, 626
Kanazawa	福井	Fukui	9	2	12	69	13	72	2, 623	925	6, 585
	計	Total	28	3	20	235	40	236	9, 579	3, 304	23, 231
	岐 阜 爵	Gifu Shizuoka	15 23	3	16 21	142 265	34 63	234 506	6, 241 11, 134	2, 156 4, 010	15, 629 29, 588
名古屋	愛知	Aichi	36	3	21	381	94	906	30, 283	11, 118	92, 249
Nagoya	三 重	Mie	9	3	52	140	22	164	6, 635	2, 207	15, 629
	計 ※ カロ	Total	83	12	109	928	213	1, 810	54, 293	19, 491	153, 095
	滋賀京都	Shiga Kyoto	14 14	1 2	17 4	89 155	12 27	76 295	4, 668 8, 768	1, 465 3, 151	11, 153 25, 576
大阪	大 阪	Osaka	74	8	66	357	61	721	30, 862	10, 429	93, 482
八 版 Osaka	兵 庫	Hyogo	41	8	20	394	68	614	22, 039	7, 388	65, 232
	奈 良 和歌山	Nara Wakayama	7 6	1	3 13	79 62	17 19	167 156	6, 781 2, 677	2, 354 980	20, 478 8, 356
	計	Total	156	20	123	1, 136		2, 030	75, 795		224, 278
	鳥 取	Tottori	2	-	1	41	10	19	1, 265	404	2,902
产 自	島根	Shimane	5	2	3	61	12	74	1, 209	355	2, 203
広島 Hiroshima	岡山広島	Okayama Hiroshima	22 21	_	19 33	163 183	33 58	128 171	5, 541 7, 915	1, 860 2, 602	13, 837 19, 414
	山口	Yamaguchi	14	1	10	99	19	135	3, 149	1, 099	7, 573
	計	Total	64	3	65	547	132	528	19, 079	6, 320	45, 928
	徳 島香 川	Tokushima Kagawa	8 5	- 1	7 25	34 85	12 14	43 83	2, 330 3, 464	810 1, 297	6, 063 9, 798
高 松	賀 媛	Ehime	8	-	25	79	20	84	3, 464 3, 173	1, 297	9, 798
Takamatsu	高 知	Kochi	1	-	1	49	10	45	1, 221	445	3, 055
	計 🔻 🖂	Total	22	1	36	247	56	255	10, 188	3, 676	28, 516
福岡	福 岡佐 賀	Fukuoka Saga	38 6	3	16 3	346 100	57 15	494 66	10, 856 1, 236	3, 661 404	28, 334 3, 162
Fukuoka	長崎	Nagasaki	6	_	10	73	20	70	1, 725	588	4, 196
	計	Total	50	4	29	519	92	630	13, 817	4, 653	35, 693
	熊 本 大 分	Kumamoto Oita	7 9	_	3	128 112	34 21	216 74	2, 608 1, 521	854 502	5, 930 3, 544
熊本	宮崎	Miyazaki	12	2	8	79	25	139	1, 521		2, 589
Kumamoto	鹿児島	Kagoshima	10	-	9	139	34	192	1,718	599	4, 146
%H	計	Total	38	2	23	458	114	621	7, 046	2, 382	16, 208
沖 縄 Okinawa	沖縄	Okinawa	9	1	15	47	14	142	925	303	2, 561
全 国		nd Total 所得種類別内詞	1, 061	115 守県別に示し	1, 318	9, 824	2, 696	20, 457	391, 700	130, 830	1, 125, 855

(注) この表は、「(1)所得種類別内訳」を都道府県別に示したものである。

Note: This table shows "(1) Breakdown by income type" by prefecture.

Ц	1 林 所	得	退	融 所	得	(別場) 指4			
	Timber income			etirement incon			n) Taxpayers with losses	所得種類	
人員	主たるもの	所得金額	人員	主たるもの	所得金額	人員	損失額	Income type	
Number of taxpayers	Main	Amount of income	Number of taxpayers	Main	Amount of income	Number of taxpayers	Amount of losses		局・都道府県 Bureau/Prefecture
人	人	百万円	人	人	百万円	人	百万円		
Person	Person	Million yen	Person	Person	Million yen	Person	Million yen		
91	29	56	1, 838	1, 413	6, 190	23, 848	39, 884	北海道 Hokkaido	札 幌 Sappara
18	5	20	805	638	2, 420	10, 293	9,976	青 森 Aomori	Sapporo
40	7	22	623	453	2, 372	20, 317	28, 740	岩 手 Iwate	
16	5	10	988	706	3, 261	20, 503	97, 488	宮 城 Miyagi	仙台
23	6	11	600	447	1, 474	13, 391	8, 940	秋 田 Akita	Sendai
5	1	3	524	410	1, 541	11, 827	9, 063	山 形 Yamagata	
23	2	12	841	588	2,880	20, 009	28, 089	福島 Fukushima	
125	26	79	4, 381	3, 242	13, 949	96, 340	182, 297	計 Total	
12 20	4 6	15 9	1, 060 607	789 426	3, 391 1, 945	28, 529 17, 619	37, 985 24, 030	茨 城 Ibaraki 栃 木 Tochigi	
3		2	614	426	2, 173	17, 619	19, 996	群 馬 Gunma	
7	-	3	2, 052	1, 340	7, 520	40, 428	90, 219	特 玉 Saitama	関東信越
8	_	5	825	624	2, 672	21, 184	23, 822	新 潟 Niigata	Kanto Shinetsu
3	-	1	695	510	2, 319	31, 941	30, 349	長 野 Nagano	
53	10	35	5, 853	4, 145	20, 019	152, 804	226, 401	計 Total	<u> </u>
9	1	1	1,824	1, 227	7, 247	41, 263	92, 354	千 葉 Chiba	
27	4	41	3, 980	2, 143	20, 465	114, 043	349, 927	東 京 Tokyo	東京
12	-	8	2, 792	1,612	11, 429	54, 572	144, 379	神奈川 Kanagawa	Tokyo
1	-	1	245	182	854	7, 350	9, 716	山 梨 Yamanashi	
49	5	51	8, 841	5 , 164	39, 995	217, 228	596, 376	計 Total	
1 14	1	0 2	411 426	329	1, 353 1, 392	11, 748 9, 748	15, 150 14, 349	富 山 Toyama 石 川 Ishikawa	金沢
5		3	281	213	864	9, 797	11, 750	福井 Fukui	並 (八 Kanazawa
20	1	6	1, 118	857	3, 609	31, 293	41, 249	計 Total	ranazawa
28	8	15	571	428	1, 914	19, 030	26, 712	岐阜 Gifu	
56	16	36	1,042	778	4, 089	26, 944	47, 651	静 岡 Shizuoka	力士民
15	2	7	1, 426	930	5, 741	41, 957	111, 938	愛 知 Aichi	名古屋 Nagoya
16	5	12	896	747	3, 340	16, 817	27, 277	三 重 Mie	rvagoya
115	31	69	3, 935	2, 883	15, 083	104, 748	213, 578	計 Total	
- 10	-	- 7	492	364	1, 527	14, 514	19, 291	滋 賀 Shiga	
13	3	7 9	840	1 640	3, 257	18, 659	42, 818	京都 Kyoto 大阪 Osaka	
11 6	1 -	3	2, 235 1, 820	1, 627 1, 307	9, 064 7, 544	43, 647 42, 748	142, 974 101, 379	大阪 Osaka 兵庫 Hyogo	大 阪
21	7	17	675	522	2, 775	9, 891	29, 814	奈良 Nara	Osaka
6	1	3	601	506	2, 325	7, 876	14, 578	和歌山 Wakayama	
57	12	38	6, 663	4, 966	26, 491	137, 335	350, 855	計 Total	
9	1	2	273	223	987	9, 820	7, 361	鳥 取 Tottori	
9	-	5	387	325	1, 454	12, 226	7, 607	島 根 Shimane	1
18	3	5	654	519	2, 486	24, 591	26, 848	岡山 Okayama	広島
12	4	6	808	590	3, 608	26, 631	35, 564	広島 Hiroshima	Hiroshima
8 56	1 9	2 20	431	346	1, 357 9, 893	15, 751	15, 679	Щ □ Yamaguchi	
7	3	6	2, 553 419	2, 003 339	1, 331	89, 019 6, 328	93, 059 9, 898	計 Total 徳 島 Tokushima	
'-	3	-	393	298	1, 361	10, 494	14, 949	香川 Kagawa	1
19	6	7	615	444	1,842	9, 694	13, 926	愛媛 Ehime	高 松
6	-	2	513	437	1, 458	5, 116	6, 520	高 知 Kochi	Takamatsu
32	9	15	1, 940	1, 518	5, 993	31, 632	45, 293	計 Total	
12	3	5	1, 375	979	4, 757	34, 174	55, 302	福 岡 Fukuoka	
5	1	1	334	252	1,013	9, 454	8, 667	佐 賀 Saga	福岡
1	-	0	480	363	1, 437	10, 411	11, 110	長崎 Nagasaki	Fukuoka
18	4	6	2, 189	1, 594	7, 208	54, 039	75, 079	計 Total	
37 36	15 10	14 17	745 516	543	2, 182 1, 689	15, 554 10, 352	15, 822 9, 680	熊 本 Kumamoto 大 分 Oita	
53	17	30	516	418 446	1, 689 1, 686	8, 693	9, 680 8, 833	大分Oita 宮崎 Miyazaki	熊本
6	"	2	742	574	2, 394	12, 665	12, 671	鹿児島 Kagoshima	Kumamoto
132	42	64	2, 554	1, 981	7, 951	47, 264	47, 005	計 Total	
			715	610	2, 098	5, 459	9, 313	沖 縄 Okinawa	沖縄
_	_	_							Okinawa
748	178	438	42, 580	30, 376	158, 478	991, 009	1, 920, 389	全国計(Grand Total

(4) 所得種類別 (業種別) 人員、所得金額 (合計) (その1の1)

Number of income earners and amount of income by income type (business type) (Total) <1-1>

								所	得 階	指 級	別人	i i	数
					人員			121			s by income	- 1	3A
			区 分		7454		所得金額	70万日			円以下	150万	円以下
			Type			主たるもの	Amount of	Less than 0.		Less than 1		Less than 1.	
			170		Number of		income		主たるもの		主たるもの		主たるもの
					taxpayers	Main			エルるもの Main		エルるもの Main		上にるもの Main
					人	人	百万円	人	人	人	人	人	人
					Person	Person	Million yen	Person	Person	Person	Person	Person	Person
I	業_	所	得	Operating income	4, 532, 210	3, 770, 645	9, 106, 854	1, 323, 892	1, 237, 693	404, 087	346, 280	576, 639	469, 159
and F	Agric #	tal.	農業	Agriculture	688, 268	356, 317	787, 916	152, 656	122, 507	54, 891	31, 289	90, 850	41,972
ishi	iii 房	豊水 産 [⟨]	林 業	Forestry	3, 421	2, 961	7, 973	669	605	275	236	452	382
ρί	e F ★	木業	漁業、水産養殖業	Fishery, Aquaculture	60, 448	50, 665	146, 577	17, 289	16, 136	5, 388	4, 597	7,876	6,042
and Fishing	restr		計	Total	752, 137	409, 943	942, 467	170, 614	139, 248	60, 554	36, 122	99, 178	48, 396
釖			業	Mining	199	167	502	44	37	12	12	15	14
				v									
	Construction		総合工事業	General construction	137, 671	128, 799	307, 138	24, 631	23, 572	10, 436	9, 722	18, 860	17,622
			職別工事業設備工事業	Construction by type Equipment work	429, 451	412, 872	973, 852	63, 167	60, 867	32, 894	31, 342	60, 157	57, 510
:	ig 業	Ē	以 ル エ	Total	122, 298 689 , 420	116, 209 657 , 880	303, 237 1, 584, 228	17, 444 105, 242	16, 705 101 , 144	8, 220 51, 550	7, 684 48 , 748	14, 826 93 , 843	13, 885 89 , 017
		(•	Foodstuffs wholesaling	003, 420	007,000	1, 004, 220	100, 242	101, 144	31, 330	40, 740	33, 043	03,017
			食料品製造卸売業	manufacturer	11, 200	9, 898	16, 365	4, 701	4, 458	1,024	912	1, 308	1,097
			繊維工業	Textile Lumber, wood products,	6, 560	5, 876	7, 892	2, 886	2, 710	686	587	880	766
			製材、木製品、建材製造卸売業	building materials	15, 810	14, 519	25, 399	5, 399	5, 106	1,531	1, 375	2, 222	1, 996
				wholesaling manufacturer Iron and steel, non-ferrous									
		.	鉄鋼、非鉄金属、 金属製品製造卸売業	metals, metal products	8, 699	8, 005	18, 495	2, 239	2, 117	710	638	1,096	990
	惠	빚	機械器具製造卸売業	wholesaling manufacturer General machinery	7 100	£ 400	15 795	1 701	1 610	E49	470	040	728
	_			wholesaling manufacturer Printing	7, 128	6, 422	15, 735	1,701	1,618	542 796		849	
	光 Manufacturing		印 刷 業 雑貨、一般用具類	General merchandise,	7, 027	6, 314	7, 993	3, 168	2, 989	786	688	916	771
	ufac	≛ \	製造卸売業	general tool wholesaling manufacturer	5, 451	5, 008	6, 187	2, 588	2, 484	622	554	710	623
	<u> </u>		その他の製造卸売業	Other wholesaling	7, 922	7,054	14, 382	2, 493	2, 348	763	684	984	855
	ng		食品受託加工業	manufacturer	2, 062	1, 564	3, 050	612	540	179	137	257	184
	業	ŧ l	繊維受託加工業	Processing on food commission Processing on textile	18, 933		,						
				commission Processing on metal		17, 048	18, 675	8, 957	8, 427	2,656	2, 359	2, 796	2, 406
			金属受託加工業	commission Processing on machine parts	30, 841	28, 775	62, 932	7, 394	6, 988	2, 789	2, 557	4, 247	3, 855
			機械部品受託加工業	commission Printing or other related	17, 606	16, 155	35, 490	4, 426	4, 122	1, 592	1, 418	2, 369	2, 104
			印刷関連受託加工業	business commission Processing on others	3, 461	3, 118	5, 108	1, 252	1, 182	336	305	480	418
		/	その他の受託加工業	commission	21, 482	19, 645	35, 446	6, 825	6, 462	2, 329	2, 130	3, 163	2,823
		,	計	Total	164, 182	149, 401	273, 149	54, 641	51, 551	16, 545	14, 814	22, 277	19, 616
		(飲食料品卸売業	Foodstuffs and beverages	11, 942	10,606	18, 243	4,846	4, 598	1, 116	966	1,402	1, 199
	缶	n	繊維、身まわり品卸売業	Textiles, clothing, and	5, 587	4,889	7,030	2,706	2,540	427	344	671	523
1		"	木材、家具、建材卸売業	accessories Lumber, furniture, building	15, 616	14, 063	29, 278	4, 626	4, 358	1,401	1, 234	2,003	1,750
3	Wholesale	₹ {	機械器具類卸売業	materials Machinery and appliances	8, 605	7, 545	15, 543	2, 729	2, 574	802	673	1, 105	892
2	<u>ڭ</u> 『 業	<u>*</u>	雑貨類、一般用具類卸売業	General merchandise and	8, 695	7, 761	13, 561	4,011	3, 801	828	718	1, 027	862
	*	F		general tools							1, 239		
			その他の卸売業計	Others Total	15, 633 66, 078	13, 721 58 , 585	33, 065 116, 721	4, 721 23 , 639	4, 458 22 , 329	1, 415 5 , 989	5, 174	1, 933 8, 141	1, 641 6 , 867
		/			·								
		- [各種商品小売業飲食料品小売業	General merchandise	1,854	1, 596	1, 762	953	903	189	163	183	137
			飲食料品小売業繊維、衣服、	Foodstuffs and beverages	107, 286	93, 718	119, 543	53, 121	50, 049	9, 784	8, 257	11, 698	9, 559
			身まわり品小売業	Textiles, clothing, and accessories	35, 205	31,600	30, 209	20, 444	19, 491	3, 159	2, 668	3, 587	2, 968
			家 具 小 売 業	Furniture	2, 401	2, 182	3, 081	1, 146	1, 100	196	172	262	225
	/])	雑貨類、日用具類小売業	General merchandise, articles for daily use	75, 256	67,010	112, 279	36, 970	35, 027	6, 484	5, 549	7,674	6, 449
			機械器具小売業	General machinery	46, 861	42, 748	65, 106	18, 783	17, 857	4, 675	4, 167	6, 075	5, 384
X G	計	₹ <	その他の小売業	Others	68, 187	55, 750	77, 500	30, 824	28, 750	6,090	4, 878	7, 797	5, 908
	=)	食料品製造小売業	Groceries manufacturing	28, 738	26, 650	33, 404	13, 815	13, 355	2, 736	2, 489	3, 474	3, 125
	業	<u>*</u>	衣服、繊維製身ま	Clothing, textiles and									
	*	K	わり品製造小売業	accessories manufacturing	2, 767	2, 487	2, 293	1,629	1,530	281	252	282	231
			家具、建具製造小売業	Furniture, building materials manufacturing	19, 104	17, 797	29, 925	6, 424	6, 120	1,949	1, 813	2,658	2, 432
			日用具類製造小売業	Articles for daily use	4, 080	3, 748	4, 157	2, 025	1, 953	463	420	511	459
			その他の製造小売業	manufacturing Other manufacturing	5, 700	5, 118	8, 054	2, 291	2, 176	527	467	712	617
	_	/	計	Total	397, 439	350, 404	487, 314	188, 425	178, 311	36, 533	31, 295	44, 913	37, 494
Communications	inform 帽	青通	´ 情報サービス業		7 700	6 600	10.000	1 740	1 650	405	400	701	C14
nunic	natio :	信	情報サービス業新聞、出版業	Information service Newspaper, publishing	7, 766 947	6, 629 833	18, 063 1, 712	1, 743 336	1, 658 314	465 75	409 63	731 111	614 94
ation	nanc 幹	6業		Total	8, 713	7, 462	19, 775	2, 079	1, 972	540	472	842	708
		F (·								
I allabol t	Taner 輔		道路運送業水運業	Road, transport Transport by water	122, 361 1, 028	110, 419 861	189, 136 3, 837	27, 871 193	25, 890 181	13, 469 62	11, 979 53	21, 036 94	18, 599 75
0	2 第		計	Total	123, 389	111, 280	192, 973	28, 064	26, 071	13, 531	12, 032	21, 130	18, 674
	(注)	(別内訳」について	新程(総新紀 新程(総新紀			20,004			12, 002	۷۱, ۱۵0	10, 0/4

(注) この表は、「(1)所得種類別内訳」について、所得(総所得金額等) 階級別、業種別の内訳を示したものである。

下 500万円以下 区 分	
ト 500万円以下 区 分 on yen Less than 5 million yen Type	
さもの 主たるもの	
Main Main	
Д Д Д	
Person Person Person 3, 071 224, 293 169, 462 事業所得 Operating income	
HL MIC	Agri
8,803 43,469 18,147 農 菜 Agriculture 290 225 197 林 業 Forestry	農水道
,796 2,867 2,365 漁業、水産養殖業 Fishery, Aquaculture	性 []
2, 889 46, 561 20, 709 青十 Total) II A brestr
16 20 15 鉱 業 Mining	Agriculture, Forestry and Fishing 水産業
5,494 8,952 8,369 総 合 工 事 業 General construction	建 🥸
5, 391 28, 520 27, 633 職 別 工 事 業 Construction by type	設。
7,004 9,919 9,570 設 備 工 事 業 Equipment work	美 tight
7, 889 47, 391 45, 572 計 Total Foodstuffs wholesaling	\
575 404 339 食料品製造卸売業 manufacturer	
312 202 176 繊維工業 Textile 制 ## 本 制 品 Lumber, wood products	
,078 646 600 文材 製 造 卸 売 業 building materials wholesaling manufacture.	
791492459鉄鋼、非鉄金属、 金属製品製造卸売業Iron and steel, non-fer metals, metal products wholesalling manufacture.	
680 474 433 機械器具製造卸売業 General machinery wholesaling manufactu	
327 185 171 印 刷 業 Printing	1
215 127 115 推貨、一般用具類 General merchandise, general tool wholesalin manufacturer manufacturer	Manufacturing 造
566 398 344 その他の製造卸売業 Other wholesaling manufacturer	urin
111 102 69 食品受託加工業 Processing on food commission	
547 315 262 繊維受託加工業 Processing on textile commission	業
,953 1,738 1,658 金属受託加工業 Processing on metal commission	
, 561 974 931 機械部品受託加工業 Processing on machine pa	ts
212 138 126 印刷関連受託加工業 Printing or other related business commission	
,494 902 817 その他の受託加工業 Processing on others commission]
, 422 7, 097 6, 500 富十 Total	,
660 429 354 飲食料品卸売業 Foodstuffs and beverag	
270 149 127 繊維、身まわり品卸売業 Textiles, clothing, and accessories	卸
971 815 793 未材 家目 建材卸点業 Lumber, furniture, buildi	
636 428 389 機械器具類卸売業 Machinery and appliance	wholesale
383 259 225 雜貨類、一般用具類卸売業 General merchandise a general tools	· * * * * * * * * * * * * * * * * * * *
, 106 756 663 その他の卸売業 Others	J
, 326 2, 836 2, 481 青十 Total	
60 48 41 各種商品小売業 General merchandise	
, 436 3, 187 2, 621 飲食料品小売業 Foodstuffs and beverag	6
,018 703 571 繊維、衣服、 Textiles, clothing, and 身まわり品小売業 accessories	
118 80 68 家 具 小 売 業 Furniture	
,192 2,453 2,062 雑貨類、日用具類小売業 General merchandise, articles for daily use	小
,790 1,633 1,470 機 械 器 具 小 売 業 General machinery	
,716 2,210 1,488 その他の小売業 Others	売 Retail
, 364 770 676 食料品製造小売業 Groceries manufacturin	
表服、繊維製身ま Clothing, textiles and わり品製造小売業 accessories manufacturin	業
Furniture building	
,305 172 174 家具、建具製造小元素 materials manufacturin	
140 87 / 日用具類聚草小元某 manufacturing	
359 186 160 その他の製造小売業 Other manufacturing 7,576 12,169 9,976 計 Total)
	Information and Communications 通信業 報
835 745 634 情報サービス業 Information service 60 52 47 新聞、出版業 Newspaper, publishing	matio matio
895 797 681 計 Total	」報業ätion
, 993 4, 426 4, 002 道 路 運 送 業 Road, transport	a Tr
1,420 4,402 道	Transport
), 074 4, 497 4, 068 計 Total	J ## 0

(4) 所得種類別 (業種別) 人員、所得金額 (合計) (その1の2)

Number of income earners and amount of income by income type (business type) (Total) <1-2>

										所	得 四	者 級	別人	- III	数
							人員			///			s by income	- 1	200
			区	,	分				所得金額	70万日	円以下	100万			円以下
				Type	/)			主たるもの	Amount of		7 million yen		million yen		5 million yen
				1) pc			Number of		income	Loss than o.		2000 (11011)	_	Luss tridir i	
							taxpayers	Main			主たるもの		主たるもの		主たるもの
\vdash							人	人	百万円	人	Main	人	Main 人	人	Main 人
							Person	Person	Million yen	Person	Person	Person	Person	Person	Person
	πg∓	金保	金	融	業	Finance	1,866	1,516	4, 258	604	566	139	117	187	155
	Finance and Insurance	険	保険	代理	未業	Insurance agent	27, 722	21, 599	44, 736	6, 235	5, 556	2, 559	2,069	4, 040	3, 130
	e and	融業	•	計	*	Total	29, 588	23, 115	48, 994	6, 839	6, 122	2, 698	2, 186	4, 227	3, 285
	不	_		産	業	Real Estate	12, 477	9, 274	27, 579	3, 310	3, 072	781	617	1, 225	904
		料旅		<i>/</i> <u>+</u>	~	Roar Estato	12, 477	0, 214	21,010	0, 010	0,072	701	017	1, 220	004
	Restaurant, Hotel business	тня -{	料 理	飲食	業	Food, restaurant	311, 928	293, 601	301, 396	170, 512	166, 038	32, 257	29, 980	35, 816	32, 765
	rant ousin	理 飲	旅		館	Hotel	12, 238	10, 794	13, 520	6,531	6, 245	901	759	1, 215	980
	ess	食業	į	計		Total	324, 166	304, 395	314, 917	177, 043	172, 283	33, 158	30, 739	37, 031	33, 745
	ΙZ	及木	,				,	,		,	,	,	,	,	,
	Medical Health	医保	病院、	診療	所	Hospital, clinic	41, 923	37, 160	1,007,060	827	725	146	117	310	223
	al and	健	歯	科	医	Dentist	51, 924	48, 696	486, 479	2,615	2, 450	642	555	1,083	955
	۵	療 業		医療保健	業	Other medical and health	95, 510	87, 636	168, 785	30, 539	29, 258	9, 164	8, 384	12, 734	11, 437
			Ī	計		Total	189, 357	173, 492	1, 662, 324	33, 981	32, 433	9, 952	9, 056	14, 127	12, 615
			弁	護	士	Laurer	28 262	23, 880	265, 681	A E91	1 156	449	409	710	640
	_	弁税建				Lawyer Judicial scrivener,	28, 263			4, 521	4, 456				
	awy	丌1갰)廷		、行政書		administrative scrivener	23, 126	19, 311	82, 819	4, 857	4, 546	1,084	896	1, 709	1, 323
	er,Ta	護理築	そ の 他 専 門 サ		務ス	Other legal affairs specialty service	14, 988	11, 455	66, 590	2, 249	2,062	606	457	1, 144	832
	ax Ac		4 14 2			Tax account, certified public	45.000	00.701	004 040	1 005	1 041	202		1 000	0.50
	coun	± ± ±{		公認会計		accountant	45, 823	33, 731	294, 043	1, 907	1,641	606	448	1, 262	879
	Lawver,Tax Account, Architece,etc	等	その他		営	Other management specialty service	15, 139	9, 132	35, 765	2, 175	1, 997	546	418	1,025	631
	hite	₹	専門サ		ス										
	ce,et		个 動 産 専	門サービ	ス	Real estate specialty service	15, 245	12, 645	49, 333	2, 089	1, 922	698	597	1, 225	1,019
			土木建築県	専門サービ	ス	Civil engineering and construction service	25, 276	22, 122	60, 753	4, 787	4, 494	1,541	1,327	2, 702	2, 333
			獣		医	Veterinarian	5, 942	5, 368	27, 442	837	785	196	172	370	319
			Ī	計		Total	173, 802	137, 644	882, 426	23, 422	21, 903	5, 726	4, 724	10, 147	7, 976
			教育、	学習支	援	Education, learning support	129, 340	112, 578	123, 974	65, 233	61, 569	14, 335	12, 522	16, 238	13, 413
			洗濯. 理容.	、美容、浴場	業	Laundries, barbers, beauty	237, 905	223, 534	257, 180	106, 123	102, 450	31, 272	29, 381	36, 297	33, 922
				、人口、IC ※ 個人サービス		culture, bathhouses Other personal services	52, 179	46, 771	66, 910	22, 251	21, 380	5, 439	4, 909	6, 860	5, 946
			廃棄物		業	Waste disposal	2, 589	2, 329	6, 435	540	516	238	229	346	323
			自動車		業	Automobile repair	46, 219	43, 372	79, 225	13, 255	12, 723	4, 458	4, 127	6, 928	6, 417
	S	サ	,	の修理	業	Other repair	32, 655	29, 911	62, 959	7, 717	7, 265	2, 988	2,712	4, 451	3, 953
	ervi	Ì,	物品	賃貸	業	Leasing	3, 271	2, 751	4, 627	1, 143	1, 093	335	289	393	337
	ë	ビ〜		・・・・・ 事業サービス		Other services for business	337, 256	285, 861	566, 442	82, 417	78,600	40, 231	37, 074	48, 481	42,659
	Service Industry	ス	娯	楽	業	offices Amusement	8, 661	7, 500	12, 470	4, 112	3, 924	835	733	1,036	852
	∠	業												· ·	
					-	Literature, composition, artist	91, 377	82, 900	192, 533	33, 019	31, 680	8, 027	7, 357	10, 823	9, 655
			芸 能 紫 湯	関係	者	Show business Professional athlete, persons	49, 462	44, 812	110, 324	21, 702	20, 828	4, 476	4, 086	5, 416	4, 739
				手、 競職業棋	技士	involved in game, professional	17, 119	13, 559	105, 280	2,610	2, 514	773	692	1, 146	1,001
				・ ・ ・ ・ ・ ・ ・ ・ ・ ・ ・ ・ ・ ・ ・ ・ ・ ・ ・		Go player Other services	35, 970	31, 279	52, 594	12,022	11, 517	3, 400	3,071	4, 885	4, 175
				, y - しへ 計	*	Total	1, 044, 003	927, 157	1, 640, 953	372, 144	356, 059	116, 807	107, 182	143, 300	127, 392
	そ	· 0	・ 他 の		業	Other Business	557, 260	450, 446	912, 533	134, 405	125, 158	49. 711	43, 107	76, 243	62, 456
						Operating income		,		-		,			
事	業	所	得(再揭)	(Re-grouped)	4, 532, 210	3, 770, 645	9, 106, 854	1, 323, 892	1, 237, 693	404, 087	346, 280	576, 639	469, 159
利		子	所		得	Interest income	19, 063	1,979	12, 128	2, 577	835	744	113	1, 173	163
配		当	所	r r	得	Dividend income	1, 359, 351	204, 503	1, 171, 086	253, 962	133, 083	56, 644	9,732	107, 638	11,721
不		動	産	所	得	Real estate income	3, 229, 673	1, 543, 742	6, 734, 790	383, 161	317, 790	170, 007	119, 850	284, 173	167, 735
給		与			得	Employment income	10, 803, 884	9, 250, 218	40, 687, 595	1, 112, 394	1, 017, 596	528, 117	449, 920	1, 207, 671	1, 020, 215
総			譲 渡	所	得	Comprehensive capital gains	48, 709	12, 489	89, 998	7, 170	4, 272	2, 102	951	3, 548	1, 253
		時	所	l	得细	Occasional income	222, 373	67, 381	278, 689	26, 822	18, 212	12, 095	6, 585	21, 598	9, 045
雑	LH ·	\/. \ 	所	→ Δ/: 4.→	得、	Miscellaneous income (Difference by aggregation of	9, 159, 917	6, 087, 833	10, 239, 284	1, 822, 664	1,617,000	694, 034	558, 930	1, 548, 940	1, 267, 921
(損者	益 通 算	等によ	る差額)	profit and loss, etc.)	_	-	709, 003	_	_	_	_	_	_
			計			Total	29, 375, 180	20, 938, 790	69, 029, 427	4, 932, 642	4, 346, 481	1, 867, 830	1, 492, 361	3, 751, 380	2, 947, 212
分	離	短	期譲	渡 所	得	Short term separate capital gains	10, 564	3, 281	43, 749	666	489	263	148	441	225
分	離			渡所	得	Long term separate capital	264, 722	206, 335	3, 391, 466	7,822	6, 339	4,960	3,884	8,630	6, 221
株	式				等	gains				ŕ				· 1	
1	I	•				Capital gains of stocks,etc.	666, 367	219, 901	4, 886, 327	75, 843	50, 468	19, 973	9,675	40, 411	14, 750
川		林	所		得	Timber income	3, 219	1,062	3, 712	448	300	205	109	302	136
退		職	所	ſ	得	Retirement income	49, 866	32, 967	220, 459	962	533	708	307	1,605	720
		総	計			Grand Total	30, 369, 918	21, 402, 336	77, 575, 140	5, 018, 383	4, 404, 610	1, 893, 939	1, 506, 484	3, 802, 769	2, 969, 264
		(注)	ーの実け	「 (1) 耐得			l	◇媚竺) 『此幺		川の内部な		ļ	L		L

(注) この表は、「(1)所得種類別内訳」について、所得(総所得金額等)階級別、業種別の内訳を示したものである。

		所	得 階	級 of Persons I	别 人		数				
200万円	以下	250万円		300万月	-		円以下	500万	円以下	区	分
Less than 2 m		Less than 2.5		Less than 3	million yen		million yen		million yen		Type
[主たるもの		主たるもの	[主たるもの		主たるもの		主たるもの	-	
	Main		Main		Main		Main		Main		
人 Person	人 Person	人 Person	人 Person	人 Person	人 Person	人 Person	人 Person	人 Person	人 Person		
148	112	147	123	105	81	150	112	91	61	金 融 業	Finance 金保 র 중
3, 420	2, 576	2,669	1, 995	1, 953	1, 447	2,774	2, 118	1, 585	1, 166	保険代理業	Finance lnsurance agent Total
3, 568	2, 688	2, 816	2, 118	2, 058	1, 528	2, 924	2, 230	1, 676	1, 227	計	Total
1, 114	726	919	586	803	524	1, 193	801	828	570	不 動 産 業	Real Estate
00 500	00 075	14 000	10 470	0.057	0.001	11 744	10 405	F 000	F 117	业 TER AR AR #	Food, restaurant Hotel Hotel Total A 旅館 理館 飲 文章
22, 503 880	20, 275	14, 983	13, 472	9, 957	8, 881	11, 744	10, 425	5, 806	5, 117 283	料理飲食業	理 ginara
	679	660	513	464	376	611	486	348			thotel
23, 383	20, 954	15, 643	13, 985	10, 421	9, 257	12, 355	10, 911	6, 154	5, 400	計	2.4
375	282	360	267	405	299	892	665	949	736	病院、診療所	Hospital, clinic Dentist Other medical and health Description E 保 Health R #Health R ## ### Health ### Hea
1, 279	1, 144	1,387	1, 251	1, 458	1, 329	3, 287	3, 049	3, 425	3, 196	歯 科 医	Dentist
9, 853	8, 796	7, 451	6, 777	5, 757	5, 253	7,839	7, 136	4, 497	4,062	その他の医療保健業	-
11, 507	10, 222	9, 198	8, 295	7, 620	6, 881	12, 018	10, 850	8, 871	7, 994	計	Total
788	689	765	632	830	686	1,887	1,502	2,002	1,500	弁 護 士	Lawyer
1, 689	1, 199	1,619	1, 177	1, 391	1,057	2, 323	1, 862	1, 755	1, 497	司法書士、行政書士	Judicial scrivener,
,		ŕ		,			,		,	その他の法務	041
1, 157	756	1,079	705	955	634	1,625	1, 148	1, 249	914	専門サービス	service 護埋染 &
1,850	1,035	2, 260	1, 114	2, 182	1, 246	4, 124	2, 864	3, 743	2, 915	税理士、公認会計士	Tax account, certified public accountant
1 105	CO.4	1 000	010	1 000	F00	0.057	1 100	1 501	001	その他の経営	
1, 185	634	1, 208	616	1, 086	533	2, 057	1, 103	1, 591	891	専門サービス	Other management specialty service 等 年
1,310	1,058	1,224	997	1,210	980	1,931	1, 585	1, 404	1, 164	不動産専門サービス	Real estate specialty service
2, 569	2, 164	2, 404	2, 028	2, 150	1,831	3, 266	2, 843	2, 114	1,851	土木建築専門サービス	Civil engineering and
380	331	371	313	366	316	630	559	565	519	獣医	construction service Veterinarian
10, 928	7, 866	10, 930	7, 582	10, 170	7, 283	17, 843	13, 466	14, 423	11, 251	計	Total
10, 483	8, 320	6, 768	5, 218	4, 424	3, 420	5,061	3, 849	2, 427	1, 735	教育、学習支援	Education, learning
22, 687	20, 891	14, 271	13, 051	8, 873	8, 115	9, 208	8, 319	4, 054	3, 528	洗濯、理容、美容、浴場業	support Laundries, barbers, beauty
4, 845	4, 144	3, 562	2, 998	2, 392	2, 012	2,856	2, 379	1,531	1, 243	その他の対個人サービス業	culture, bathhouses Other personal services
250	220	252	214	198	179	235	206	163	142	廃棄物処理業	Waste disposal
5, 387	5, 039	4, 164	3, 910	3, 112	2, 918	3, 998	3, 774	2, 132	1, 996	自動車整備業	Automobile repair
3, 950	3, 490	3, 163	2,827	2, 584	2, 398	3, 422	3, 203	1,909	1,807	その他の修理業	Other repair # \$\varphi\$
310	256	241	203	188	157	225	165	151	112	物 品 賃 貸 業	Leasing \ \ \ \ \ \ \ \ \ \ \ \ \ \ \ \ \ \ \
35, 725	30, 035	29, 391	24, 522	21,690	17, 337	30, 472	23, 102	19, 554	13, 067	その他の対事業サービス業	Other repair Leasing Other services for business offices Amusement サック のでは、 サック のでは、 サック のでは、 ロール・ ロール・ ロール・ ロール・ ロール・ ロール・ ロール・ ロール・
679	542	483	378	326	251	432	328	241	170	娯 楽 業	
8, 594	7, 492	6, 553	5, 748	5, 037	4, 445	6, 798	6, 042	3, 990	3, 473	文筆、作曲、美術家	Literature, composition, artist
3, 972	3, 404	2,851	2, 454	2,079	1,810	2,928	2, 566	1,625	1, 368	芸 能 関 係 者	Show business
1, 233	978	1,214	853	1,066	767	1,881	1, 481	1, 401	1,088	職業選手、競技	Professional athlete, persons involved in game, professional
										関係者、職業棋士その他のサービス業	Go player Other services
3, 878 101, 993	3, 240 88, 051	2, 974 75, 887	2, 456 64 , 832	2, 222 54 , 191	1, 804 45 , 613	2, 763 70, 279	2, 208 57, 622	1, 510 40 , 688	1, 177 30, 906	その他のサービス来	Total
66, 347	51, 830	55, 513	42, 757	43, 185	33, 266	55, 729	42, 104	30, 285	22, 112	その他の事業	Other Business
471, 340	369, 670	377, 949	295, 951	290, 960	229, 982	385, 798	303, 071	224, 293	169, 462	事業所得(再掲)	Operating Income (Re-grouped)
1, 123	132	1,001	107	932	87	1,566	148	1, 158	92	利 子 所 得	Interest income
115, 103	8, 364	106, 156	6, 152	88, 152	4, 829	135, 223	7, 160	98, 929	5, 096	配当所得	Dividend income
287, 964	134, 430	267, 005	110, 250	228, 328	92, 371	352, 521	150, 648	263, 338	110, 850	不動産所得	Real estate income
1, 111, 097	906, 073	997, 650	816, 154	819, 558	678, 567	1, 288, 494	1, 106, 066	929, 693	828, 594	给	Employment income
3, 367	1, 005	3, 188	793	2,814	613	4, 799	887	3, 760	613	総合譲渡所得	Comprehensive capital gains
21, 085	6, 384	18,660	4, 639	15, 516	3, 560	23, 585	4, 834	17,675	3, 281	一 時 所 得	Occasional income
1, 402, 902	1, 068, 487	994, 129	682, 170	652, 192	384, 641	728, 059	338, 495	358, 356	103, 539	雑 所 得	Miscellaneous income
-	-	-	-	-	-	-	-	-	-	(損益通算等による差額)	(Difference by aggregation of profit and loss, etc.)
3, 413, 981	2, 494, 545	2, 765, 738	1, 916, 216	2, 098, 452	1, 394, 650	2, 920, 045	1, 911, 309	1, 897, 202	1, 221, 527	計	Total
456	199	461	141	449	139	880	258	807	206	分離短期譲渡所得	Short term separate capital gains
9, 818	6, 475	9,910	6, 328	10,090	6,673	19, 260	13, 342	17, 566	12,678	分離長期譲渡所得	Long term separate capital gains
44, 166	13, 204	40, 451	10, 838	36, 152	9, 154	63, 751	15, 190	53, 121	12, 076	株式等の譲渡所得等	Capital gains of stocks,etc.
		10, 101	10,000	00,104	0,101	55, 101			-=, -, -, -	PILON 13 12 HX 12 // 1寸 寸	
		951	90	200	69	215	0.1	999	⊏1	山 林 記 個	Timber income
299	93	251 2 487	89 1 613	209	63 2 072	315 7 068	84 5 202	223 7 529	51 5 899	山 林 所 得	Timber income Retirement income
		251 2, 487 2, 819, 298	89 1, 613 1, 935, 225	209 2, 976 2, 148, 328	63 2, 072 1, 412, 751	315 7, 068 3, 011, 319	84 5, 202 1, 945, 385	223 7, 529 1, 976, 448	51 5, 899 1, 252, 437	山 林 所 得 退 職 所 得 総 計	Timber income Retirement income Grand Total

(4) 所得種類別(業種別)人員、所得金額(合計)(その2の1)

Number of income earners and amount of income by income type (business type) (Total) <2-1>

	Number of Income earners and amou	unit of income by meor	ne type (bt	азпісээ тур	所		皆 級	別人	、 員	数		
) 			אר ניאל ns by income		效.		
	区 分			円以下	700万		800万			7円以下	1,200万	
	Type		Less than 6	_	Less than 7		Less than 8		Less than 10	0 million yen	Less than 12	
				主たるもの Main		主たるもの Main		主たるもの Main		主たるもの Main		主たる i Main
			人	人	人	人	人	人	人	人	人	
	所 得	Operating income	Person 133, 311	Person 95, 203	Person 81, 415	Person 58, 195	Person 51, 721	Person 38, 116	Person 61, 584	Person 45, 848	Person 35, 659	26, 7
Agricu		Agriculture	30, 999	11,580	18, 828	7, 535	10, 532	4, 923	10, 849	5, 319	5, 302	2, 48
F G	産	Forestry	123	102	95	89	43	39	67	58	32	
Forestry	** \ \ \ \ \ \ \ \ \ \ \ \ \ \ \ \ \ \	Fishery, Aquaculture Total	1, 697 32, 819	1, 462 13, 144	1, 086 20 , 009	957 8, 581	735 11, 310	667 5, 629	975 11, 89 1	874 6 , 251	603 5, 937	3, 0
▽ 鉱		Mining	9	5	5	5	6	6	7	5	J, JJ7	0, 0
	(505	0
建設業	= / · · · · · · · · · · · · · · · ·	General construction Construction by type	4, 599 13, 335	4, 283 12, 836	2, 680 6, 936	2, 458 6, 629	1,620 3,901	1, 479 3, 714	1,655 3,901	1, 478 3, 660	785 1, 503	6 1, 3
ction 業	· 一設備工事業	Equipment work	5, 195	5, 005	2, 783	2, 653	1,674	1, 597	1,605	1,503	678	6
		Total Foodstuffs wholesaling	23, 129	22, 124	12, 399	11, 740	7, 195	6, 790	7, 161	6, 641	2, 966	2, 7
	食料品製造卸売業	manufacturer	272	218	161	126	110	85	138	106	54	
	120 112 - 110	Textile Lumber, wood products,	103	92	38	28	37	31	43	27	17	
	建材製造卸売業	building materials wholesaling manufacturer Iron and steel, non-ferrous	352	311	201	186	101	92	125	105	55	
de il	金属製品製造卸売業	metals, metal products wholesaling manufacturer General machinery	306	288	187	175	114	107	133	124	73	
製		wholesaling manufacturer	295	263	172	154	96	89	118	109	55	
2	1 1 22	Printing	92	81	50	46	29	23	29	26	15	
Manufacturing 造	推 具 、	General merchandise, general tool wholesaling manufacturer	70	62	44	37	21	17	27	21	11	
	その他の制造知声業	Other wholesaling manufacturer	210	183	157	128	80	69	89	77	54	
,	食只受到加工类	Processing on food	60	40	29	20	33	18	36	22	19	
業	*	commission Processing on textile	187	157	101	80	53	46	55	42	21	
	全属受託加工器	commission Processing on metal	934	882	542	517	364	336	376	340	183]
		commission Processing on machine parts	559	530	372	337	202	188	235	216	119	1
		commission Printing or other related	70	62	47	40	23	20	28	26	8	,
		business commission Processing on others		389	281	251	162		219	199	103	
		commission Total	430 3. 940	3, 558	2, 382	2, 125	1, 425	144 1, 265	1, 651	1, 440	787	6
			285	246	199	164	110	85	144	119	73	,
Æ.	### 良まわり日知吉業	Foodstuffs and beverages Textiles, clothing, and	91	80	63	57	34	28	47	40	24	
卸	大林 宏目 建材知志業	accessories Lumber, furniture, building	436	399	275	236	176	156	221	190	103	
Mholasala 売		materials Machinery and appliances	237	203	133	114	123	111	127	106	73	
業	姓 姓氏稻 一处田目叛和志类	General merchandise and	174	146	96	88	49	39	76	62	44	
	- 11 - to - 110	general tools Others	518	444	341	295	268	232	270	226	169	1
	計	Total	1, 741	1, 518	1, 107	954	760	651	885	743	486	3
	All A 101 H 1 1010	General merchandise	22	19	20	16	11	6	10	3	6	
	繊維、衣服、	Foodstuffs and beverages Textiles, clothing, and	1, 837 391	1, 484 324	1, 095 239	858 181	752 134	564 102	777 142	577 106	408 64	2
	身まわり品小売業	accessories Furniture	52	42	31	30	19	162	142	12	15	
/]\	姓	General merchandise,	1, 518	1, 307	999	843	639	532	856	701	530	4
_	IN IN HE H. A. MIC	articles for daily use General machinery	888	779	518	467	328	280	307	252	144	1
売	長 へその他の小売業	Others	1, 293	890	838	563	545	319	617	346	354	1
	nn 4th 4// that the 15-	Groceries manufacturing Clothing, textiles and	410	364	241	200	143	117	149	117	50	
業	わり品製造小売業	accessories manufacturing	28	22	16	12	7	6	11	8	5	
		Furniture, building materials manufacturing	384	353	215	198	147	135	136	117	69	
	口用具類聚垣小冗業	Articles for daily use manufacturing	40	34	25	21	16	12	15	11	11	
=	`	Other manufacturing Total	116 6 , 979	102 5 , 720	90 4 , 327	76 3, 465	39 2 , 780	36 2 , 125	51 3, 085	39 2 , 289	25 1, 681	1, 1
ıforma		Information service	439	376	225	188	134	105	137	106	58	
Information and	h 🛎 `	Newspaper, publishing	35	29	15	10	12	10	13	8	8	
	ĒΤ	Total	474	405	240	198	146	115	150	114	66	,
Transport	A	Road, transport Transport by water	1, 682 65	1, 459 50	712 39	580 34	368 42	271 36	345 28	240 25	164 21	1
٠,,,	±	Total	1, 747	1, 509	751	614	410	307	373	265	185	1

(注) この表は、「(1)所得種類別内訳」について、所得(総所得金額等) 階級別、業種別の内訳を示したものである。

数				别 人 s by income	皆級 per of Person		所		
円以下 1億円以下 区 分	1億円以下	下	5,000万		3,000万		2,000万	7円以下	1,500万
	than 100 millio	ion yen	Less than 50 r	million yen	Less than 30	million yen	Less than 20	5 million yen	Less than 15
主たるもの Main	Ma	/lain		主たるもの Main		主たるもの Main		主たるもの Main	
Person Person Person 12, 244 7, 928 6, 077 事業所得 Operating income	Person F	Person	人 Person 15, 948	人 Person 18, 907	人 Person 25, 348	Person 22, 324	人 Person 29, 840	Person 24, 006	人 Person 31, 980
81 478 23 農 業 Agriculture 農水	478	81	991	330	1,903	846	2, 751	1,604	3,818
6 - ^ M 果 Follestly 産	-		8	8	10	19	21	34	37
284 44 41 漁業、水産養殖業 Fishery, Aquaculture			295 1, 294	801 1, 139	824 2 , 737	599 1, 464	632 3, 404	528 2 , 166	554 4 , 409
1 鉱 業 Mining						1, 404	3, 404		
	-	'	1	1	2	-	_	2	4
41 25 8 総合工事業 General construction 45 28 7 職別工事業 Construction by type 13 12 3 設備工事業 Equipment work	I		72	131 182	181	269	345	479	566
45 28 7 職 別 工 事 業 Construction by type 設	I		83 25	68	257 93	496 221	586 249	923 419	1, 033 446
99 65 18 計 Total	I		180	381	531	986	1, 180	1, 821	2, 045
5 5 2 食料品製造卸売業 manufacturer	5	5	11	17	26	26	37	33	53
2 - 繊維 工 業 Textile	-		5	2	4	8	15	10	13
製材、木製品、 Lumber, wood products, building materials wholesaling manufacturer	3		10	7	17	21	32	33	42
数鋼、非鉄金属、 Iron and steel, non-ferrous metals, metal products wholesaling manufacturer	2	1	5	20	25	26	26	34	41
7 9 1 操业界目制法知志器 General machinery wholesaling 製	2	7	10	15	16	24	26	42	48
_ 1 1 FD BI # Printing			2	2	5	3	7	7	9
维貨、一般用具類 General merchandise,	-								
4 - 製造卸売業 general tool wholesaling 造	-	4	8	3	5	6	10	6	9
6 5 4 その他の製造卸売業 Other wholesaling manufacturer	5	6	13	6	12	21	29	30	34
食品受託加工業 Processing on food		-	-	-	3	1	5	8	10
1 3 1 繊維受託加工業 Processing on textile commission	3	1	2	5	7	13	17	9	13
12 2 全届受鲜加工器 Processing on metal			16	27	41	51	62	126	136
2 1 推構或具受針加工器 Processing on machine parts			4	15	30	40	47	76	83
Continuation of the contin	_	4							
business commission	_	-	-	1	1	6	9	6	7
10 4 2 ての他の文託加工来 commission			11	21	32	26	36	49	62 E60
53 28 15 計 Total		ეკ	97	141	224	272	358	469	560
4 9 6 飲食料品卸売業 Foodstuffs and beverages Textiles, clothing, and			12	15	24	30	46	45	55
3 4 1 機能、分まわり面即冗未 accessories 卸	4	3	4	5	7	9	10	6	15
11 4 3 木材、家具、建材卸売業 Lumber, furniture, building materials 5 6 3 機械器具類卸売業 Machinery and appliances 売	4	11	26	22	33	45	58	53	73
	6	5	8	10	15	28	38	39	44
2 8 4 雑貨類、一般用具類卸売業 General merchandise and general tools 業	8	2	6	6	13	18	27	27	32
25 16 11 その他の卸売業 Others	I .		38	68	87	79 200	108	95 265	124
50 47 28 計 Total			94	126	179	209	287	265	343
- 1 - 各種商品小売業 General merchandise 10 34 5 飲食料品小売業 Foodstuffs and beverages			64	33	134	1 88	2 215	2 192	6 305
3 6 1 繊維、衣服、 Textiles, clothing, and			9	7	23	15	34	35	46
□ □ □ □ □ □ □ □ □ □ □ □ □ □ □ □ □ □ □	_		_	4	7	3	4	3	8
111 41 91 操作將 日田目將小声器 General merchandise, 小	41		154	260	340	413	510	374	448
8 0 3			21	23	37	64	82	69	98
26 39 8 その他の小売業 Others 売	39	26	87	64	168	80	202	125	260
1 5 3 食料品製造小売業 Groceries manufacturing	5	1	4	6	16	25	33	39	52
- A 版、繊維製身ま Clothing, textiles and わり品製造小売業 accessories manufacturing 業	-	-	-	-	-	2	2	2	5
1 2 - 家具、建具製造小売業 Furniture, building materials manufacturing	2	1	4	6	9	18	23	32	40
- 2 日用具類製造小売業 Articles for daily use manufacturing	2	_	-	1	2	2	4	3	5
2 1 - その他の製造小売業 Other manufacturing		2	4	2	3	7	11	12	15
162 140 43 青十 Total	140	162	347	406	739	718	1, 122	888	1, 288
5 5 2 情報サービス業 Information service - 2 1 新聞、出版業 Newspaper, publishing 信報業 Total	5	5	10	12	15	22	27	32	47
S	2	-	1	2	2	2	4	4	4
5 7 3 計 Total	7		11	14	17	24	31	36	51
2 9 2 道路運送業 Road, transport			26	17	49	24	67	63	107
8 4 2 水 運 業 Transport by water	4	10	35	23 40	23 72	18 42	27 94	10 73	14 121

(4) 所得種類別(業種別)人員、所得金額(合計)(その2の2)

Number of income earners and amount of income by income type (business type) (Total) <2-2>

							it of moone by moone			所		谐 級	別人		数		
			区		,	分		600万	円以下	700万		oer of Persoi 800万	ns by income 円以下	rank 1,000万	円以下	1,200万	可以下
				Тур		IJ		Less than 6		Less than 7			million yen	Less than 10		Less than 12	
				71					主たるもの		主たるもの		主たるもの		主たるもの		主たるもの
									Main		Main		Main		Main		Main
								人 Person	人 Person	人 Person	人 Person	人 Person	人 Person	人 Person	人 Person	人 Person	人 Person
	Fina	金保	· 金	融		業	Flance	64	39	38	25	24	16	46	32	31	23
	Finance and Insurance	険	· 保 険		理	未業	Finance Insurance agent	856	614	519	351	274	162	339	186	169	93
	and	融業	71- 12-	計		//-	Total	920	653	557	376	298	178	385	218	200	116
	不		動	産		業	Real Estate	534	353	347	232	254	171	363	234	236	162
	H Res	料旅	料理	飲	食	業	Food, restaurant	3, 077	2,642	1,749	1, 474	1,019	840	1,055	822	526	371
	taura el bus	理館飲	旅			館	Hotel	185	157	103	77	82	61	76	63	67	45
	Restaurant, Hotel business	食業		計			Total	3, 262	2, 799	1, 852	1, 551	1, 101	901	1, 131	885	593	416
	ΗM	医保	病 院	、診	涼療	所	Hospital, clinic	1,027	829	1, 101	924	1, 198	1,006	2, 445	2, 097	2, 524	2, 220
	Medical Health	运体 〈 健	歯	科	. ///	医	Dentist	3, 581	3, 368	3, 449	3, 276	3, 372	3, 225	5, 749	5, 503	4,674	4, 463
	and	療業	その他	の医療	紧保	業	Other medical and health	2,664	2, 393	1,533	1, 391	944	835	1,044	892	499	411
				計			Total	7, 272	6, 590	6, 083	5, 591	5, 514	5, 066	9, 238	8, 492	7, 697	7, 094
			弁	護		士	Lawyer	1,879	1, 369	1,605	1, 198	1, 433	1, 130	2, 329	1,866	1,700	1, 453
	_	弁税建	司法書				Judicial scrivener, administrative scrivener	1, 254	1,080	1,062	923	799	688	1, 109	959	754	667
	wyer, Ta	護理築	その専門	他のサー		務ス	Other legal affairs specialty service	940	719	678	529	508	414	743	620	484	398
	ax Acc	±±±	税理士				Tax account, certified public accountant	3, 488	2, 753	3, 180	2, 533	2,614	2,086	4, 349	3, 464	3, 293	2, 632
			その	他の	経	営	Other management specialty service	1, 098	636	790	494	472	279	645	369	345	175
	Architece,etc	等	専 門 不動産	サ ー 専門サ	_	スごス	Real estate specialty service	1,044	850	750	621	525	439	709	580	383	305
	ŗ.		土木建				Civil engineering and	1, 366	1, 209	750	664	504	452	496	433	280	232
			獣	*411	, _	医	construction service Veterinarian	423	401	336	316	281	260	383	360	261	235
			1.00	計			Total	11, 492	9, 017	9, 151	7, 278	7, 136	5, 748	10, 763	8, 651	7, 500	6, 097
			(教育、	、学	習支	揺	Education, learning support	1, 331	857	815	556	533	313	552	297	327	154
			洗濯、理				Laundries, barbers, beauty	1, 959	1,664	1,077	857	625	485	651	464	276	165
			その他の				culture, bathhouses Other personal services	830	649	495	387	281	209	300	199	193	133
			廃棄	物処		業	Waste disposal	101	90	74	67	49	41	50	39	38	25
			自 動	車 整		業	Automobile repair	1,098	1,021	626	570	353	319	341	293	148	117
	S	サー		他の任			Other repair	942	882	580	538	316	296	309	279	146	125
	rvice	ビ	物 品 その他の		貸	業	Leasing Other services for business	73	48	48	29	33	15	29	12	28	12
	Service Industry	ス	をの他の)刈事来! 楽)—[,	へ来 業	offices Amusement	11, 119	7, 019 103	5, 982	3, 939	3, 416	2, 360	3, 787	2, 680	1, 739	1, 273
	ıstry	業	文筆、		美術		Literature, composition, artist	137 2, 371	2, 087	86 1, 495	61 1, 284	53 997	31 840	51 1, 131	39 913	39 629	17 478
			文事、 芸 能		天 Yi	者	Show business	1,006	835	617	509	475	390	589	460	349	273
			職業	選手、	、競	技	Professional athlete, persons involved in game, professional	1, 124	732	993	511	684	423	740	569	432	373
			関係者				Go player										
			\その他		- ヒノ	、耒	Other services	834	658	468	341	281	190	300	200	151	97
	-		ni-	計	±	عللد	Total	22, 925	16, 645	13, 356	9, 649	8, 096	5, 912	8, 830	6, 444	4, 495	3, 242
	7		他		事	業	Other Business Operating Income	16, 068	11, 163	8, 849	5, 836	5, 290	3, 252	5, 671	3, 176	2, 830	1, 395
事	業	所	得 (再	掲)	(Re-grouped)	133, 311	95, 203	81, 415	58, 195	51, 721	38, 116	61, 584	45, 848	35, 659	26, 719
利		子		所		得	Interest income	962	63	746	51	603	36	927	43	693	28
配		当		所一		得	Dividend income	68, 861	3, 455	50, 722	2, 478	38, 234	1,861	53, 133	2, 449	35, 154	1, 591
不		動	産	所		得	Real estate income	194, 471	76, 636	146, 868	55, 534	109, 880	40, 830	147, 129	54, 006	92, 542	32, 633
給		与 。	な 2年	所	F	得但	Employment income	685, 390	620, 132	474, 721	427, 447	321, 123	285, 426	388, 963	339, 332	232, 922	198, 570
総一	,	合 : : 時	襄 渡	所	'1	得得	Comprehensive capital gains Occasional income	2, 882 13, 174	425 2, 462	2, 232 10, 944	311 2, 769	1, 760 7, 763	221 1, 936	2, 389 8, 994	303 1, 491	1, 622 5, 276	168 604
雑		нД,	所	121		得	Miscellaneous income	197, 291	33, 473	131, 694	13, 447	94, 452	6, 431	126, 535	5, 348	84, 337	2, 340
Ι.	損益	孟通 算		よる!	差額		(Difference by aggregation of profit and loss, etc.)		-	-	-		-	-	-	-	
			計				Total	1, 296, 342	831, 849	899, 342	560, 232	625, 536	374, 857	789, 654	448, 820	488, 205	262, 653
分	離	短	期 譲	渡	所	得	Short term separate capital gains	618	153	582	137	452	111	739	183	555	126
分	離	長	期 譲	渡	所	得	Long term separate capital gains	15, 776	11, 568	14, 233	10, 489	12,651	9, 481	21, 145	16, 536	16, 194	13, 167
株	式	等の	譲渡	度 所	得	等	Capital gains of stocks,etc.	43, 597	9, 727	35, 520	7, 949	28, 213	6, 578	40,754	10, 329	27,694	7, 611
Щ		林		所		得	Timber income	166	29	135	22	88	18	130	27	96	11
退		職		所		得	Retirement income	6, 300	5,026	4,046	3,045	2, 596	1,821	2,862	1,739	1,768	922
		総		計			Grand Total	1, 362, 799	858, 352	953, 858	581, 874	669, 536	392, 866	855, 284	477, 634	534, 512	284, 490
Ц		(注)	での表け					L				別の内訳					

(注) この表は、「(1)所得種類別内訳」について、所得(総所得金額等)階級別、業種別の内訳を示したものである。

		所		谐 級	別人		数			
1,500万	: III II I	2 000		ber of Persor			T 1 1 1 1 1 1 1 1 1 1 1 1 1 1 1 1 1 1 1	1 /45 [7	117175	
I, 500万 Less than 15		2,000万 Less than 20		3,000万 Less than 30		5,000万	7円以下 O million yen	1億円	リ以下 10 million yen	区 分 Type
Less than is	主たるもの	Less triair 20	主たるもの	Less triair st	主たるもの	Less than st	主たるもの	Less than it	主たるもの	1 y pe
	Main		エル S B W		Main		Main		エルッもの Main	
人 Person	人 Person	人 Person	人 Person	人 Person	人 Person	人 Person	人 Person	人 Person	人 Person	
25	18	27	16	20	10	11	6	5	3	金 融 業 Finance 保 険 代 理 業 Insurance agent 計 Total 融業
121	59	100	49	71	22	24	4	7	2	保険代理業 Insurance agent
146	77	127	65	91	32	35	10	12	5	
169	105	155	87	137	78	71	37	25	12	不動産業 Real Estate
363	252	261	135	166	75	80	29	39	5	料 理 飲 食 業 Food, restaurant 理 to tell under to
43	27	33	23	20	14	13	5	3	_	料 理 飲 食 業 Food, restaurant 計 Total 料旅 Restaurant Hotel business 料 旅 理 館 飲 意 業 食業
406	279	294	158	186	89	93	34	42	5	計 Total 食業 ^{® *}
3, 637	3, 192	5, 618	4, 982	7, 394	6, 658	7, 325	6, 872	4, 317	4,079	病院、診療所 Hospital, clinic 医保 Haditing 医保 Hindeling 医
5, 174	4, 931	5, 245	4, 969	3, 631	3, 396	1, 488	1, 350	336	266	1 N N N N N N N N N N N N N N N N N N N
416	303	270	167	191	89	65	32	35	17	その他の医療保健業 Other medical and health 療業 and 療業
9, 227	8, 426	11, 133	10, 118	11, 216	10, 143	8, 878	8, 254	4, 688	4, 362	計 Total
1, 789	1, 515	1,896	1,629	1,719	1,480	1, 069	927	599	534	弁 護 士 Lawyer
683	594	523	453	328	255	134	97	43	31	司法書士、行政書士 Judicial scrivener, administrative scrivener 弁税建 way
463	361	429	354	377	309	155	123	104	83	その他の法務 Other legal affairs specialty 専門サービス service 護理築※A
3, 287	2, 598	3, 353	2, 519	2, 599	1,906	1, 239	847	386	212	ガ 田 ナ
		,		,	,					
326	173	258	102	188	50	71	17	45	10	その他の経営 Other management specialty 専門サービス Service 等 不動産専門サービス Real estate specialty service
318	242	235	162	123	86	43	28	16	9	不動産専門サービス Real estate specialty service で
176	141	100	77	43	27	20	12	7	4	土木建築専門サービス Civil engineering and construction service
231	214	179	162	92	79	34	25	5	2	獣 医 Veterinarian
7, 273	5, 838	6, 973	5, 458	5, 469	4, 192	2, 765	2, 076	1, 205	885	計 Total
257	111	217	105	164	69	105	45	52	21	教育、学習支援 support
231	126	153	71	76	20	46	19	19	4	洗濯、理容、美容、浴場業 Laundries, barbers, beauty culture, bathhouses
124	67	81	46	65	32	46	23	21	9	その他の対個人サービス業 Other personal services
17 110	11 77	16 67	13 52	13 28	9 15	6 9	4 2	1 4	1	廃棄物処理業 Waste disposal 自動車整備業 Automobile repair
84	75	48	36	30	16	12	7	4	2	スのかの放理 サ Other reneir
32	13	19	7	4	1	14	2	4	-	物品賃貸業 Leasing 〉 Leasing
1, 379	1,022	909	633	575	360	248	128	95	40	物 品 賃 貸 業 Leasing 大の他の対事業サービス業 offices 娯 楽 Amusement 文 年 作曲 美海家 Literature composition artist
30	16	28	19	21	6	25	13	33	12	娯 楽 業 Amusement 人 stry
578	425	492	360	376	283	239	176	146	101	大事、IP画、天州水 Endadas, compositor, and
306	246	304	242	257	212	235	180	155	121	職業選手 競技 Professional athlete, persons
399	363	372	316	376	319	304	265	241	209	関係者、職業棋士 Go player
110	59	71	40	52	27	26	14	14	3	その他のサービス業 Other services
3, 657	2, 611	2, 777	1, 940	2, 037	1, 369	1, 315	878	789	523	計 Total
2, 281	950	1, 905	783	1, 711	756	732	204	345	110	その他の事業 Other Business
31, 980	24, 006	29, 840	22, 324	25, 348	18, 907	15, 948	12, 244	7, 928	6, 077	事業所得(再掲) Operating Income (Re-grouped)
722	27	821	21	965	14	880	6	762	10	利 子 所 得 Interest income
34, 377	1,530	35, 887	1, 457	35, 592	1, 271	24, 709	963	13, 822	715	配 当 所 得 Dividend income
84, 591	28, 461	78, 391	23, 556	66, 236	16, 493	42, 873	8, 053	22, 005	2, 948	不 動 産 所 得 Real estate income
206, 831	172, 072	204, 520	168, 735	160, 367	126, 771	82, 589	58, 869	37, 797	23, 798	給 与 所 得 Employment income
1,615	168	1, 704	193	1,607	149	1, 141	89	680	47	総合譲渡所得 Comprehensive capital gains
5, 048	598	4, 846	461	4, 269	326	2, 741	127	1, 594	51	一 時 所 得 Occasional income
85, 394	1, 769	87, 310	1, 483	73, 942	1, 118	45, 192 _	616	23, 290	380	雑 所 得 Miscellaneous income (損益通算等による差額) (Difference by aggregation of profit and loss, etc.)
450, 558	228, 631	443, 319	218, 230	368, 326	165, 049	216, 073	80, 967	107, 878	34, 026	(摂金選昇等による差額) (Difference by aggregation of profit and loss, etc.) 計 Total
596	178	704	152	722	182	528	125	422	34, 026	分離短期譲渡所得 Short term separate capital gains
18, 780	15, 632	21, 324	18, 095	23, 045	19, 970	18, 113	15, 916	10, 848	9, 565	77 File / 102 / 77 File 102
27, 224	8, 032	27, 745	8, 735	25, 352		17, 558	6, 879	11, 154	5, 046	分離長期譲渡所得 Long term separate capital gains 株式等の譲渡所得等 Capital gains of stocks,etc.
					8,654					
75 1,656	12 772	91 1, 711	11 709	92 1, 572	5 628	53 977	1 392	33 562	1 255	山林所得Timber income 退職所得Retirement income
498, 889	253, 257	494, 894	245, 932	419, 109	194, 488	253, 302	104, 280	130, 897	48, 981	雑 方
	,,	,	, 002	,	,	,	, 200	, 007	.5, 001	INC BI

(4) 所得種類別 (業種別) 人員、所得金額 (合計) (その3の1)

Number of income earners and amount of income by income type (business type) (Total) <3-1>

			3		31	所		階 級 nber of Pers	別 ons by incom	人 員 ne rank	数		
		区 分		2億円	円以下	5億円	円以下	10億	:円以下	20億	円以下	50億	円以下
		Туре		Less than 20	00 million yen	Less than 50	00 million yen	Less than	1 billion yen	Less than 2		Less than 5	5 billion yen
					主たるもの Main		主たるもの Main		主たるもの Main		主たるもの Main		主たるも Main
業	所 得		Operating income	人 Person 1, 949	人 Person 1, 407	人 Person 468	人 Person 285	人 Person 65	人 Person 30	人 Person 21	人 Person 11	人 Person 10	Pe
Agri Fore Fish	農水	農業	Agriculture	114	6	30	1	5	-	1	-	1	
Agriculture, Forestry and Fishing	産林業	林業、水産養殖業	Forestry Fishery, Aquaculture	- 1	- 1		_	_	-	-	_	_	
0.1	州 耒	計	Total	115	7	30	1	5	_	1	-	1	
鉱		業	Mining	1	-	-	-	-	-	-	-	-	
Cons	建	総合工事業	General construction	5	-	-	-	-	-	-	-	-	
Construction	設業	職別工事業設備工事業	Construction by type Equipment work	7	2 -	3	1 -	_	_	_	-	-	
9	~	計	Total	12	2	3	1	-	-	-	-	-	
		食料品製造卸売業	Foodstuffs wholesaling manufacturer	-	-	1	-	-	-	-	-	-	
		「繊 維 工 業 製材、木製品、	Textile Lumber, wood products, building materials	_	_		_	_	-	_	-	-	
		建材製造卸売業	wholesaling manufacturer	1	1	1	1	_	-	_	-	_	
		鉄 鋼 、 非 鉄 金 属 、 金属製品製造卸売業	Iron and steel, non-ferrous metals, metal products	1	1	-	-	-	-	-	-	-	
	製		wholesaling manufacturer General machinery										
		機械器具製造卸売業 印刷業	wholesaling manufacturer Printing	_	_	_	_	_	_	_	_	_	
Manufacturing	造	雑貨、一般用具類	General merchandise,	_	_	_	_	_	_	_	_	_	
factur	~=	製造卸売業	general tool wholesaling manufacturer Other wholesaling										
ing		その他の製造卸売業食品受託加工業	manufacturer Processing on food	4	1	- 1	_	_	_	_	_	_	
	業	繊維受託加工業	commission Processing on textile commission	_	_	_	_	_	_	_	_	_	
		金属受託加工業	Processing on metal commission	-	-	-	-	_	-	-	-	-	
		機械部品受託加工業	Processing on machine parts commission	1	1	-	-			-	-		
		印刷関連受託加工業	Printing or other related business commission Processing on others	-	-	-	-	-	_	_	-	-	
		\ その他の受託加工業 計	commission Total	1 8	1 5	1 4	1	_	-	_	_	_	
		飲食料品卸売業	Foodstuffs and beverages	1	_	_	_	_	_	_	-	_	
_	卸	繊維、身まわり品卸売業	Textiles, clothing, and accessories	-	-	1	1	-	-	-	-		
Wholesale		木材、家具、建材卸売業	Lumber, furniture, building materials	-	-	-	-		-	-	-	=-	
sale	売	機械器具類卸売業	Machinery and appliances	2	-	-	-	-	-	-	-	-	
	業	雑貨類、一般用具類卸売業	General merchandise and general tools	-	-	1	1	1	-	-	-	1	
		その他の卸売業計	Others Total	7 10	2 2	2 4	1 3	1	-	_	-	1	
		各種商品小売業	General merchandise	-	-	-	-	-	-	-	-	-	
		飲食料品小売業繊維、衣服、	Foodstuffs and beverages	9	4	2	-	-	-	-	-	-	
		身まわり品小売業	Textiles, clothing, and accessories	2	_	_	_	_	_	_	_	_	
	/]\	家 具 小 売 業 雑貨類、日用具類小売業	Furniture General merchandise, articles for daily use	10	5	2	1	2	1	_	_	_	
Retail		機械器具小売業	General machinery	2	-	1	1	-	-	-	-	-	
aii	売	その他の小売業食料品製造小売業	Others Groceries manufacturing	9 4	3	6 1	2 -	_	-	-	_	_	
	業	衣服、繊維製身まわり品製造小売業	Clothing, textiles and accessories manufacturing	_	_	-	_	_	-	-	-	_	
		家具、建具製造小売業	Furniture, building	1	1	_	_	_	_	_	_	_	
		日用具類製造小売業	materials manufacturing Articles for daily use manufacturing	_	_	_	_	_	_	_	_	_	
		その他の製造小売業	Other manufacturing	-		-	_	-	-	-	-	-	
Info	桂 逐	計 (Total	37	14	12	4	2	1	-	-	_	
Information and Communications	情通信	情報サービス業	Information service Newspaper, publishing	3 -	2 -	1 -	1 -	_	-	-	-	-	
n and ations	報業	計	Total	3	2	1	1	-	-	-	-	-	
Tran	運輸	道路運送業	Road, transport	3	3	-	-	-	-	-	-	-	
Transport	輸 業	水	Transport by water Total	2 5	1 4	-	_	_	-	_	_	_	

所 得 Num	导階級 nber of Persons	引 人 [(別掲) 損失	大額のある者			
	意円以下	100		(Separate tabula with			区分	
Less than 10	0 billion yen	Over 10 b	illion yen	人員	損失額		Type	
	主たるもの Main		主たるもの Main	Number of taxpayers	Amount of losses			
人 Person 4	人 Person 2	人 Person 1	人 Person 一	人 Person 1, 386, 555	百万円 Million yen 1, 095, 327	事業所得	Operating income	
-	-	-	_	611, 094	322, 758	農業	Agriculture	Agri and
-	-	-	-	538	610	林 業	Forestry	Agriculture, land Fishing 農 水産業
-	-	-	-	13, 761	14, 458	漁業、水産養殖業	Fishery, Aquaculture	林業。沿
-	-	-	_	625, 393	337, 826	計	Total	Forestry
-	-	-	_	30	59	鉱業	Mining	
-	-	-	-	14, 334	16, 602	総合工事業	General construction	建 cons
-	-	-	_	24, 616	20, 897	職別工事業	Construction by type	建設業 注談業
_	_	_	_	8, 469 47, 419	6, 513 44 , 012	設備工事業計	Equipment work Total	業質
							Foodstuffs wholesaling	
_	_	_	_	3, 776 2, 167	5, 954 2, 245	食料品製造卸売業繊維工業	manufacturer Textile	
						製材、木製品、	Lumber, wood products, building	
-	-	-	_	3, 575	3, 697	建材製造卸売業	materials wholesaling manufacturer	
-	-	-	-	1, 584	1, 675	鉄鋼、非鉄金属、 金属製品製造卸売業	Iron and steel, non-ferrous metals, metal products wholesaling manufacturer	4 11
_	_	_	_	1, 450	1, 421	機械器具製造卸売業	General machinery wholesaling manufacturer	製
_	_	_	-	2, 191	1, 555	印 刷 業	Printing	_ ≤
-	-	-	-	1, 911	1, 761	雑貨、一般用具類製 造 卸 売 業	General merchandise, general tool wholesaling manufacturer	Manufacturing
-	-	-	-	1,877	2,631	その他の製造卸売業	Other wholesaling manufacturer	ring
-	-	-	-	577	555	食品受託加工業	Processing on food commission	業
-	-	-	-	3, 866	2, 762	繊維受託加工業	Processing on textile commission	× ×
-	-	-	-	3, 869	3, 397	金属受託加工業	Processing on metal commission	
-	-	-	-	2,812	2, 438	機械部品受託加工業	Processing on machine parts commission	
-	-	-	-	922	723	印刷関連受託加工業	Printing or other related business commission	
-	-	-	-	3, 221	2, 781	その他の受託加工業	Processing on others commission	
-	-	-	-	33, 798	33, 592	計	Total	
-	-	-	-	3, 764	4,616	飲食料品卸売業	Foodstuffs and beverages	
-	-	-	-	2,821	2, 960	繊維、身まわり品卸売業	Textiles, clothing, and accessories	卸
-	-	-	-	4, 245	5, 215	木材、家具、建材卸売業	Lumber, furniture, building materials	
-	-	_	-	2, 475	2, 492	機械器具類卸売業	Machinery and appliances	Wholesale
_	_	_	_	3, 497	3, 248	雑貨類、一般用具類卸売業	General merchandise and general	aie 業
_	_	_	_	3, 854	4,639	その他の卸売業	tools Others	***
-	_	-	_	20, 656	23, 170	計	Total	
-	_	-	_	941	808	各種商品小売業	General merchandise	
-	-	-	-	48, 406	46, 287	飲食料品小売業	Foodstuffs and beverages	
-	-	-	-	18, 857	17, 787	繊維、衣服、身まわり品小売業	Textiles, clothing, and accessories	
-	_	-	-	1, 200	1,550	家 具 小 売 業	Furniture	
-	-	-	-	32, 567	30, 683	雑貨類、日用具類小売業	General merchandise, articles for daily use	/]\
-	-	-	-	13, 491	12, 420	機械器具小売業	General machinery	√ ফু
_	_	-	_	29, 728 9, 164	26, 912 9, 234	その他の小売業食料品製造小売業	Others Groceries manufacturing	売 Retail
				5, 104	9, 404		_	
-	-	-	-	1, 183	1,037	衣服、繊維製身まわり品製造小売業	Clothing, textiles and accessories manufacturing Furniture, building materials	業
-	-	-	_	3, 490	2, 739	家具、建具製造小売業	manufacturing	
-	-	-	-	1, 321	998	日用具類製造小売業	Articles for daily use manufacturing	
_	_	_	_	1, 929 162, 277	1, 590 152, 042	その他の製造小売業計	Other manufacturing Total	
								Com Com
-	-	-	-	2, 223	1,836	情報サービス業	Information service	情通 mmunic 信 信
_	_		_	318 2, 541	295 2 , 130	新聞、出版業計	Newspaper, publishing Total	情 報
)	
_	-	-	_	10, 525 203	6, 569 320	道路運送業水 運 業	Road, transport	運 輸 業
_	-	- 1		۵()،)			Transport by water	+1111 0

(4) 所得種類別(業種別)人員、所得金額(合計)(その3の2)

Number of income earners and amount of income by income type (business type) (Total) <3-2>

			(Total) <5	所 得		級 別 ersons by inc	人 員 come rank	数		
区 分	2億	円以下	5億円	9以下		円以下		門以下	50億	円以下
Type	Less than 2	00 million yen	Less than 50	0 million ven	Less than 1	l billion ven	Less than 2	2 billion yen	Less than 5	billion ven
		主たるもの		主たるもの		主たるもの		主たるもの		主たるもの
		Main A	人	Main 人	人	Main 人	人	Main 人	人	Main 人
	Persor	Person	Person	Person	Person	Person	Person	Person	Person	Person
Insurance	3 6	1	1	_	- 1	_	_	_	_	_
R K K K K K K K K K K K K K K K K K K K	9	1	1	_	1	-	-	-	-	-
不 動 産 業 Real Estate	10	3	3	_	_	-	-	-	-	-
HR Restau 理 飲 食 業 Food, restaurant	10	3	3	-	2	-	-	-	-	-
料 理 飲 食 業 Food, restaurant 理 飲 食 業 Food, restaurant 飲 館 Hotel 食業 計 Total	2	1	1	_	_	_	_	_	_	_
	12	4	4	_	2	-	_	_	_	_
E保 / 病 院 、 診 療 所 Hospital, clinic 健	896 39	838 20	157 8	136	12 1	9	6	3 -	- 1	_
Time de	10	1	4	2	1	-	_	-	-	_
計 Total	945	859	169	138	14	9	6	3	1	-
弁 護 士 Lawyer	230	214	57	47	5	4	1	-	-	-
弁税建 司法書士、行政書士 Judicial scrivener, administrative scrivener	9	7	1	_	_	-	-	-	-	-
こる 護理築 専 門 サ ー ビ ス service	34	29	8	7	1	1	-	-	-	-
# 弁税建 司法書士、行政書士 Audicial scrivener, administrative scrivener administ	ic 82	33	13	5	2	-	2	-	2	1
Reference	18	2	7	1	2	1	1	-	_	_
専 博 サ ー ビ ス service 不動産専門サービス Real estate specialty servi	e 6	1	2	_	_	_	_	_	_	_
土木建築専門サービス Civil engineering and construction service	1	_	-	_	_	_	_	_	_	_
医 Veterinarian	2	-	_	_	_	-	-	-	-	-
計 Total	382	286	88	60	10	6	4	-	2	1
教育、学習支援 Education, learning sup 洗濯、理容、美容、浴場業 culture hathbourse		4	4 2	- 1	_	-	_	_	_	_
その他の対個人サービス業 Other personal services	5	1 4	1	1 1	_	_	1	1	_	_
廃棄物処理業 Waste disposal	-	-	1	-	1	1	-	-	-	-
自動車整備業 Automobile repair ω サーその他の修理業 Other repair	1 -	1 –	_	_	_	_	_	_	_	_
物品賃貸業 Leasing	1	_	_	_	_	-	-	-	-	-
************************************	31	9	13	2	2	-	-	- 1	_	-
紫	tist 56	4 40	2 15	13	5	3	1 4	1 4	1	_
芸能 関係 者 Show business	76	56	37	27	7	6	_	_	_	-
職業選手、競技 Professional athlete, person involved in game, profession Go player		74	34	26	4	3	1	1	2	1
その他のサービス業 Other services	7	2	1	_	1	-	_	-	_	_
計 Total	296	195	110	70	20	13	7	7	3	1
その他の事業 Other Business	104	23	39	6	10	1	3	1	2	_
尹 未 が 特 (円 地) (Re-grouped)	1, 949	1, 407	468 203	285	65 57	30	21 27	11	10	3
利 子 所 得 Interest income 配 当 所 得 Dividend income	391 4, 455	333	203 1, 797	200	57 457	40	186	15	20 112	6
不 動 産 所 得 Real estate income	5, 881	562	1, 769	98	342	8	125	-	54	-
給 与 所 得 Employment income	9, 557	4, 626	3, 206	1,069	741	141	279	38	152	6
総合譲渡所得 Comprehensive capital gai		20	71	7	20	1	9	-	3	_
一 時 所 得 Occasional income 雑 所 得 Miscellaneous income	454 6, 295	7 156	176 2, 055	5 67	30 513	1 16	16 187	2 4	12 108	1 2
(掲		-	2,000	-	- 313	-	-	-	-	_
「頂血炉がでよるた何/ profit and loss, etc.) Total	29, 204	7, 114	9, 745	1, 731	2, 225	237	850	70	471	18
分離短期讓渡所得Short term separate capita		29	9, 743 61	10	12	1	3	1	1	-
分離長期讓渡所得Long term separate capita		3, 012	973	838	133	100	41	22	5	4
株式等の譲渡所得等 Capital gains of stocks,etc	4, 385	2, 455	2, 123	1,509	681	582	277	249	166	157
山 林 所 得 Timber income	5	_	3	_	_	-	-	_	_	-
退 職 所 得 Retirement income	238	129	92	35	35	7	9	1	1	-
総 計 Grand Total (注) この主は [(1) 所得種類別内部 につい	37, 381	12, 739	12, 997	4, 123	3, 086	927	1, 180	343	644	179

(注) この表は、「(1)所得種類別内訳」について、所得(総所得金額等)階級別、業種別の内訳を示したものである。

		別人員		(別掲)損失	大額のある者	
1 0 0 億	mber of Person 第四以下		ank 億円超		on) Taxpayers with	区分
Less than 10		Over 10 b		人員	ges 損失額	Type
	主たるもの Main		主たるもの Main	Number of taxpayers	Amount of losses	
人 Person	人 Person	人 Person	人 Person	人 Person	百万円 Million yen	- 7
-	-	-	-	922	4, 055	金 融 業 Finance agent
-	_	_	_	5, 060 5, 982	3, 105 7, 160	p) Islan
-	-	-	_	6, 544	11, 006	不動產業 Real Estate
_	_	_	_	103, 542 8, 507	104, 601 13, 304	料 理 飲 食 業 Food, restaurant # K restaurant 旅 館 Hotel # K restaurant 飲 館 # K restaurant 食業 # C ままる
-	-	-	-	112, 049	117, 905	計 Total 食業
2	1	-	-	4, 867 4, 831	25, 928 14, 009	病院、診療所 Hospital, clinic 医保 ul Hadding in Medical in the Medical
_	_	_	_	19, 552	16, 244	その他の医療保健業 Other medical and health 療業 森
2	1	-	_	29, 250	56, 180	計 Total
-	-	_		7, 426 8, 841	11, 352 7, 464	弁 護 士 Lawyer 司法書士、行政書士 Judicial scrivener, administrative scrivener 弁税建 ッ
_	-	_	_	5, 271	4, 612	その他の法務のthe legal affairs specialty 専門サービス service 護理築系
-	-	_	_	9, 050	9, 741	税理士、公認会計士 Tax account, certified public accountant ±±±
-	-	-	-	8, 723	9, 318	その他の経営 Other management specialty 専門サービス Real estate specialty service 等 が Real estate specialty service
-	-	-	-	2, 885	2, 952	不動産専門サービス Real estate specialty service ac ac C
-	-	-	-	5, 409 993	5, 141	土木建築専門サービス Civil engineering and construction service 獣 医 Veterinarian
-	_	_	_	48, 598	1, 575 52, 154	計 Total
-	-	-	-	33, 189	25, 397	教育、学習支援 support Laundries, barbers, beauty
_	_	-	_	30, 472 14, 722	21, 818 13, 009	洗濯、理容、美容、浴場業 clauforitis, between clause c
	_	-	-	314 7, 372	369 7, 658	廃棄物処理業 Waste disposal 自動車整備業 Automobile repair
-	_	-	-	4, 353 1, 027	3, 126 1, 302	その他の修理業 Other repair #
-	-	-	-	29, 240	22, 042	物 品 賃 貸 業 Leasing Other services for business offices 娯 楽 業 Amusement ** *** ** ** ** ** ** ** ** *
- 1	- 1	_	-	4, 157 24, 735	7, 579 19, 845	娯 楽 業 Amusement 文筆、作曲、美術家 Literature, composition, artist
-	-	-	-	13, 613	11, 206	芸 能 関 係 者 Show business
-	-	-	-	3, 278	15, 003	職業選手、競技 Professional athlete, persons involved in game, professional 関係者、職業棋士 Go player
- 1	- 1	-	-	8, 896 175, 368	7, 925 156, 279	その他のサービス業 Other services 計 Total
1	-	1	-	105, 922	94, 922	その他の事業 Other Business
4 7	2	1	-	1, 386, 555	1, 095, 327	事業所得(再掲) Operating Income (Re-grouped)
32	1	3 14	1	-	_	利 子 所 得 Interest income 配 当 所 得 Dividend income
14 35	- 1	5 17	-	367, 102 -	316, 271	不動產所得 Real estate income 給 与 所得 Employment income
3	-	1	_	32, 488	82, 680	和
- 21	-	-	-	-	-	一 時 所 得 Occasional income
31	_	15 -	_	_	1, 665, 323	雑 所 得 Miscellaneous income (Difference by aggregation of profit and loss, after the profit and loss,
126	4	56	1	1, 786, 145	3, 159, 600	Total
-	-	-	-	1, 829	_	分離短期讓渡所得 Short term separate capital gains
1	- 27	1	17	24, 377	_	分離長期譲渡所得 Long term separate capital gains
39	37 -	17 -	17	300	_	株式等の譲渡所得等 Capital gains of stocks,etc. 山 林 所 得 Timber income
- 100	-	-	-	_	- 450 000	退 職 所 得 Retirement income
166	41	74	18	1, 812, 651	3, 159, 600	総 計 Grand Total

(4) 所得種類別 (業種別) 人員、所得金額 (申告納税額のある者) (その1の1)

Number of income earners and amount of income by income type (business type) (Taxpayers who have income tax self-assessment) <1-1>

		per of income earners and an		人員	3,		所	得 階	級	别 人 s by income	員	数
		区 分			ナたフェの	所得金額	70万円		100万	-	150万	円以下
		Туре		Number of	主たるもの	Amount of income	Less than 0.	7 million yen	Less than 1	million yen	Less than 1.	5 million yer
				taxpayers	Main			主たるもの Main		主たるもの Main		主たるもの Main
業	所	得	Operating income	人 Person 1, 947, 913	人 Person 1, 623, 112	百万円 Million yen 6, 333, 527	人 Person 82, 205	人 Person 77, 525	人 Person 129, 879	人 Person 119, 144	人 Person 269, 815	Perso 234, 919
Agriculture, Forestry and Fishing	農水	農業	Agriculture	315, 227	160, 364	605, 396	5, 562	4, 232	12, 368	8, 788	33, 670	18, 747
lture, shing	辰 小 . 産	林業	Forestry	2, 036	1,810	6, 791	41	38	95	86	240	213
Forest	林業	漁業、水産養殖業計	Fishery, Aquaculture	28, 701 345 . 964	24, 533	121, 673	650	606	1, 464 13, 927	1, 333 10, 207	3, 460 37 , 370	2, 864 21, 824
鉱		計 業	Total	,	186, 707	733, 860	6, 253	4, 876 2	13, 927	10, 207	37, 370	21, 824
l .		(Mining	117	100	417	2	2	5	5	9	9
Construction	建	総 合 工 事 業 職 別 工 事 業	General construction Construction by type	86, 755 287, 304	81, 987	254, 577 813, 682	2, 028 6, 044	1, 980 5, 914	4, 045 12, 991	3, 876	11, 157 37, 262	10, 629
uctio	設業	W	Equipment work	82, 646	278, 884 79, 613	257, 741	1, 459	5, 914 1, 427	3, 136	12, 680 3, 011	9, 052	36, 119 8, 647
5	*	計	Total	456, 705	440, 484	1, 325, 999	9, 531	9, 321	20, 172	19, 567	57, 471	55, 395
	1	食料品製造卸売業	Foodstuffs wholesaling manufacturer	4, 340	3, 719	12, 421	140	132	296	273	626	539
		繊 維 工 業	Textile	2, 512	2, 234	5, 740	142	134	238	221	455	404
		製材、木製品、建材製造卸売業	Lumber, wood products, building materials wholesaling manufacturer	7, 201	6, 651	19, 686	225	212	473	437	1,086	1,005
	製	鉄鋼、非鉄金属、 金属製品製造卸売業	Iron and steel, non—ferrous metals, metal products wholesaling manufacturer	4, 870	4, 532	15, 507	124	117	215	198	610	568
		機械器具製造卸売業	General machinery wholesaling manufacturer	4, 116	3, 776	13, 382	85	83	190	174	462	416
≤		印刷業	Printing General merchandise,	2, 474	2, 194	5, 489	132	120	238	224	457	397
Manufacturing	造	雑貨、一般用具類製 造 卸 売 業	general fool wholesaling manufacturer Other wholesaling	1, 853	1, 675	4, 286	109	104	220	205	335	309
uring		その他の製造卸売業	manufacturer	3, 951	3, 533	11, 596	160	152	260	249	549	495
	業	食品受託加工業	Processing on food commission	1,010	749	2, 342	33	31	66	58	129	102
		繊維受託加工業	Processing on textile commission	6, 640	5, 923	12, 453	463	442	952	883	1,580	1, 422
		金属受託加工業	Processing on metal commission	17, 759	16, 801	52, 374	455	429	953	894	2, 358	2, 195
		機械部品受託加工業	Processing on machine parts commission	9, 935	9, 303	29, 875	238	232	487	449	1, 315	1, 198
		印刷関連受託加工業	Printing or other related business commission	1, 444	1, 308	3,612	60	57	103	99	257	229
		その他の受託加工業	Processing on others commission	10, 689	9,860	27, 991	475	448	862	822	1,778	1, 629
		計	Total	78, 794	72, 258	216, 754	2, 841	2, 693	5, 553	5, 186	11, 997	10, 908
		飲食料品卸売業	Foodstuffs and beverages	4, 964	4, 339	14, 320	185	172	358	322	730	644
	卸	繊維、身まわり品卸売業	Textiles, clothing, and accessories	1, 987	1,687	5, 253	122	116	152	131	343	277
Who	_ {	木材、家具、建材卸売業	Lumber, furniture, building materials	8, 084	7, 326	23, 969	200	190	435	396	1,089	98'
Wholesal	売	機械器具類卸売業	Machinery and appliances	4, 173	3,673	12, 402	128	120	269	243	595	504
æ	業	雑貨類、一般用具類卸売業	General merchandise and general tools	3, 258	2, 852	10,672	206	193	309	280	550	48
	(、その他の卸売業計	Others Total	8, 335 30, 801	7, 284 27 , 161	28, 171 94, 788	305 1, 146	285 1, 076	529 2, 052	482 1, 854	1, 135 4, 442	1, 002 3, 90 0
		各種商品小売業飲食料品小売業	General merchandise Foodstuffs and beverages	613 36, 448	506 30, 408	1, 257 87, 175	45 1, 897	44 1, 737	72 3, 100	70 2, 756	103 5, 812	8 4, 96
		繊維、衣服、身まわり品小売業	Textiles, clothing, and accessories	10, 390	8, 909	21,074	913	866	1, 255	1, 123	1,980	1, 70
	小	家具小売業	Furniture	849	746	2, 301	34	32	69	65	120	10
	.1.	雑貨類、日用具類小売業	General merchandise, articles for daily use	24, 769	21, 296	75, 993	1,635	1, 518	2, 269	2, 058	3, 791	3, 31
Re	= \(\)	機械器具小売業	General machinery	19, 796	17, 929	49, 494	854	802	1,663	1, 540	3, 318	3, 02
Retail	売~	その他の小売業食料品製造小売業	Others	26, 828 9, 796	20, 229 8, 893	59, 016 22, 868	1, 589 594	1, 449 570	2, 313 939	1, 998 873	4, 298 1, 820	3, 449 1, 680
	業	衣服、繊維製身ま わり品製造小売業	Groceries manufacturing Clothing, textiles and accessories manufacturing	785	682	1, 529	594 77	69	99	93	1, 820	13
		家具、建具製造小売業	Furniture, building materials manufacturing	8, 497	7, 935	22, 511	227	219	521	494	1, 283	1, 19
		日用具類製造小売業	Articles for daily use manufacturing	1, 350	1, 203	2,842	71	69	165	152	277	25
	(、その他の製造小売業 計	Other manufacturing Total	2, 452 142, 573	2, 194 120, 930	6, 151 352, 212	131 8, 067	122 7, 497	208 12, 673	194 11, 416	398 23 , 357	362 20, 27
Information and	情通	情報サービス業	Information service	3, 988	3, 531	13, 340	131	123	182	165	400	36
nation	信~	新聞、出版業	Newspaper, publishing	364	309	1, 134	21	18	27	24	56	48
	報業	計	Total	4, 352	3, 840	14, 474	152	141	209	189	456	415
Tran	運	道路運送業	Road, transport	69, 792	64, 144	146, 405	2,746	2,607	5, 303	4, 948	12, 454	11, 35
Transport	輸業	水 運 業	Transport by water	636	548	3, 323	12	9	20	19	51	43
		<mark>計</mark> この表は、「(1)所得種類	Total 別内訳」について、	70, 428 所得(総所得	64, 692	149, 728 級別、業種	2, 758	2,616 と示したも	5, 323	4, 967	12, 505	11, 39

数		数		别 人 s by income		得 階 Numb	所		
日以下 500万円以下 区 分	50	円以下	400万月		300万日		250万日	円以下	200万
million yen Less than 5 million yen Type	n Less t	million yen	Less than 4	million yen	Less than 3	million yen	Less than 2.5	million yen	Less than 2
	0	主たるもの		主たるもの		主たるもの		主たるもの	
Main Main 人 人 人	人		人	Main 人	人	Main 人	人	Main 人	人
Person 218, 571 Person 153, 941 Person 124, 442 事業所得 Operating income			Person 261, 842	Person 162, 442	Person 192, 956	Person 199, 349	Person 238, 897	Person 228, 348	Person 272, 108
24, 880 33, 164 16, 812 農 業 Agriculture	0 33, 1	24, 880	48, 263	15, 974	31,823	17,970	37, 917	19, 444	40, 180
258 203 184 林 業 Forestry			292	218	241	211	241	222	256
3, 268 2, 439 2, 135 漁業、水産養殖業 Fishery, Aquaculture		· ·	3, 834 52, 389	2, 306 18, 498	2, 806 34, 870	2, 613 20 , 794	3, 339 41, 497	2, 983 22 , 649	3, 806 44 , 242
14 15 14 鉱 業 Mining	+	14	15	10	12	13	15	10	11
13, 407 8, 102 7, 653 総 合 工 事 業 General construction			14, 117	9, 938	10, 433	11, 402	11, 996	12, 128	12,819
48, 200 26, 151 25, 469 職 別 工 事 業 Construction by type 14, 729 8, 975 8, 730 設 備 工 事 業 Equipment work			49, 343	35, 925	36, 883	41, 911	43, 149	43, 380	44, 715
14,729 8,975 8,730 設備工事業 Equipment work 76,336 43,228 41,852 計 Total			15, 133 78, 593	9, 938 55, 801	10, 261 57 , 577	10, 743 64, 056	11, 199 66, 344	10, 544 66, 052	11, 045 68, 579
404 357 313 食料品制造和声業 Foodstuffs wholesaling			584	367	419	448	516	512	592
282 187 166 繊 維 工 業 Textile			316	212	230	262	292	353	399
製材、木製品、Lumber, wood products, building materials			1, 050	709	757	920	984	1,033	399 1, 107
建材製造卸売業 wholesaling manufacturer Iron and steel, non—ferrous metals, metal	3 4	706	748	521	558	561	619	608	667
金馬製品製造卸元業 products windesaming manufacturer	9 4	700	740	521	556	501	019	000	007
585 438 408 機械器具製造卸売業 General machinery wholesaling manufacturer	5 4	585	624	459	490	468	515	454	511
273 156 145 印 刷 業 Printing 地 45 一 和 用 目 転 General merchandise,	3 1	273	297	217	249	284	328	346	397
186 111 102 雑貨、一般用具類 General merchandise, general tool wholesaling manufacturer manufacturer	5 1	186	206	145	158	215	239	251	279
477 354 318 その他の制造知恵業 Other wholesaling	7 3	477	532	364	393	439	497	498	560
92 88 62 食 足 受 封 加 丁 業 Processing on food			135	66	87	99	123	121	160
498 287 241 繊維受託加工業 commission Processing on textile			572	446	502	648	741	986	1, 101
Drecosing on motal									
2,669 1,599 1,546 金属受託加工業 rocessing on machine parts			2, 785	1, 940	2, 023	2, 278	2, 388	2, 432	2,610
1,430 907 875 機械部舶支託加工業 commission			1, 508	1,055	1, 112	1, 255	1, 343	1, 314	1, 419
109 116 100 FI 刷			181	145	158	166	187	190	214
1,312 823 705 その他の支託加工業 commission			1, 402	961	1,033	1, 237	1, 354	1,535	1,669
10, 153 6, 482 6, 042 計 Total		· ·	10, 940	7, 607	8, 169	9, 280	10, 126	10, 633	11, 685
576 380 325 飲食料品卸売業 Foodstuffs and beverages	5 3	576	653	412	464	514	578	623	707
225 130 114 繊維、身まわり品餌売業 Textiles, clothing, and accessories	5 1	225	254	145	173	193	225	252	311
1,137 740 675 木材、家具、建材卸売業 Lumber, furniture, building materials	7 7	1, 137	1, 221	803	884	947	1,041	1,018	1, 126
537 373 350 機械器具類卸売業 Machinery and appliances	7 3	537	591	342	385	459	514	479	573
331 220 198 雑貨類、一般用具類卸売業 General merchandise and general tools	1 2	331	370	248	272	336	387	395	467
986 692 620 その他の卸売業 Others	6	986	1, 119	650	737	806	920	893	1,048
3, 792 2, 535 2, 282 計 Total	2 2, 5	3, 792	4, 208	2, 600	2, 915	3, 255	3, 665	3, 660	4, 232
50 41 36 各種商品小売業 General merchandise			64	45	58	60	75	71	86
3,800 2,819 2,383 飲食料品小売業 Foodstuffs and beverages 繊維、衣服、Textiles, clothing, and		3,800	4, 563	2,859	3, 410	3, 606	4, 308	4, 353	5, 241
863 622 524 身まわり品小売業 accessories	6	863	1,034	740	854	1,008	1, 197	1,312	1, 545
106 69 62 家 具 小 売 業 Furniture			118	68	78	83	99	109	119
2,419 1,679 1,003 無貝類、口用具類小児素 articles for daily use			2, 837	1,652	1, 931	2, 206	2, 604	2, 737	3, 233
2,468 1,461 1,333 機 械 器 具 小 売 業 General machinery 2,382 1,949 1,367 そ の 他 の 小 売 業 Others			2, 689	1,840	1, 992	2, 248	2, 493	2,700	3,025
2,382 1,949 1,367 その他の小売業 Others 1,058 655 581 食料品製造小売業 Groceries manufacturing			3, 184 1, 173	1, 827 765	2, 381 843	2, 325 1, 134	3, 058 1, 234	2, 923 1, 370	3, 930 1, 512
63 37 衣服、繊維製身ま Clothing, textiles and			77	58	65	73	83	102	124
わり品 製 id 小 元 兼 accessories mandacturing									
1,100 /14 007 家具、建具聚垣小冗果 materials manufacturing		· ·	1, 233	901	963	1, 136	1, 213	1, 263	1, 347
117 日月只想表迈小元某 manufacturing manufacturing			129	110	125	141	161	208	232
302 170 150 その他の製造小売業 Other manufacturing 14,788 10,495 8,805 計 Total			328 17, 429	184 11, 049	208 12, 908	249 14, 269	289 16, 814	341 17, 489	388 20, 782
International National Nat									
582 537 489 情報サービス業 Information service 37 34 32 新聞、出版業 Newspaper, publishing			667	343	390 34	355	406	390	424
37 34 32 新 聞 、 出 版 業 Newspaper, publishing 619 571 521 計 Total			43 710	31 374	34 424	29 384	35 441	30 420	33 457
			9, 388	7, 854	8, 408	10, 225	11, 034	11, 986	13, 076
8,805 4,027 3,705 迫 路 連 送 莱 Road, transport 68 63 62 水 運 業 Transport by water			9, 388 78	41	8, 408 45	10, 225	11, 034 59	11, 986	13, 076 59
, a composito y water	1	8, 873	9, 466	7, 895	8, 453			1.0	- 0

(4) 所得種類別 (業種別) 人員、所得金額 (申告納税額のある者) (その1の2)

Number of income earners and amount of income by income type (business type) (Taxpayers who have income tax self-assessment) <1-2>

									所	得 阝	者 級	別人	員	数
						人員						s by income		
				分			主たるもの	所得金額 Amount of	70万日	月以下	100万	円以下	150万	円以下
			Туре			Number of	T/C 0 0 0 0	income	Less than 0.	7 million yen	Less than 1	million yen	Less than 1.	5 million yen
						taxpayers	Main			主たるもの		主たるもの		主たるもの
						人	人	百万円	人	Main 人	人	Main 人	1	Main 人
						Person	Person	Million yen	Person	Person	Person	Person	Person	Person
	Finance and	金保	∫金 融	業	Finance	810	639	3, 280	23	22	43	42	75	64
	ince a	険	保険代理	業	Insurance agent	9, 035	6, 464	18, 427	387	337	561	480	1, 353	1,054
		融業	計		Total	9, 845	7, 103	21, 707	410	359	604	522	1, 428	1, 118
	不不	del 46	動 産	業	Real Estate	6, 120	4, 475	21, 719	164	140	271	232	614	497
	E # .	料旅理点	料理飲食	業	Food, restaurant	107, 954	99, 488	215, 666	11, 385	11,031	14, 721	14, 087	22, 030	20,634
	urant busin	埋館 飲	旅	館	Hotel	3, 785	3, 169	9, 910	177	170	258	226	566	471
	ess	食業	計		Total	111, 739	102, 657	225, 576	11, 562	11, 201	14, 979	14, 313	22, 596	21, 105
		1		=r:		01 700	00 155	0.40, 0.00	40	0.0	00	10	70	c.F
	<u> </u>	医保	病 院 、 診 療 歯 科	所医	Hospital, clinic Dentist	31, 729 25, 965	29, 155 24, 396	942, 962 351, 670	42 50	38 49	20 45	18 42	70 122	65 106
	and ;	健 療業	その他の医療保健	-	Other medical and health	44, 491	41, 177	127, 728	2, 109	2,026	3, 494	3, 312	6, 503	6,069
	,	<i>///</i>	計	- //-	Total	102, 185	94, 728	1, 422, 360	2, 201	2, 113	3, 559	3, 372	6, 695	6, 240
			 弁 護	Д.		0.051	0 045	160 051	10	10	10	10	00	0.0
	_ 弁	↑ 税 建	弁 護 司法書士、行政書	士士	Lawyer Judicial scrivener,	9, 851 9, 804	8, 345 8, 136	162, 051 59, 694	18 181	16 164	13 244	13 212	28 511	26 407
	awvei	ル性	可伝書工、11 収音 そ の 他 の 法	務	administrative scrivener Other legal affairs specialty	,	,	,						
	r.Tax 護	護理 築	専門サービ	ス	service	1, 893	1, 331	20, 019	20	18	26	23	55	38
	Accou +	±±	税理士、公認会計	士	Tax account, certified public accountant	5, 510	3, 337	73, 081	19	11	9	5	6	4
	开 護 士Lawyer.Tax Account, Architece.etc		その他の経	営	Other management specialty	4, 524	2, 755	17, 631	80	74	108	88	250	182
	chitec	等	専門サービ	ス	service	,	ŕ							
	e,etc.		不動産専門サービ		Real estate specialty service Civil engineering and	4, 700	3, 890	24, 193	69	65	106	96	256	216
			土木建築専門サービ		construction service	7, 682	6,658	25, 158	169	159	301	275	758	683
			計	医	Veterinarian Total	3, 883 47 , 847	3, 596 38, 048	24, 658 406 , 485	23 579	22 529	50 857	46 758	131 1, 995	119 1, 675
			1	7.22										
			教育、学習支		Education, learning support Laundries, barbers, beauty	33, 849	28, 340	64, 901	4, 232	4, 018	4,664	4, 304	6, 362	5, 513
			洗濯、理容、美容、浴場		culture, bathhouses	94, 944	88, 781	172, 218	10, 152	9, 889	13, 994	13, 477	21, 396	20, 421
			その他の対個人サービス 廃 棄 物 処 理	業業	Other personal services Waste disposal	21, 261 1, 638	18, 767 1, 480	47, 795 5, 606	1, 815 64	1, 739 62	2, 485 106	2, 357 105	4, 043 224	3, 678 215
			自動車整備	業	Automobile repair	23, 600	22, 250	61, 945	780	750	1,525	1, 461	3, 697	3, 502
	Se	サ	その他の修理		Other repair	18, 713	17, 390	51, 444	520	490	1, 133	1,066	2, 551	2, 338
	rvice		物 品 賃 貸	業	Leasing	1, 538	1,211	3, 463	91	86	133	116	223	198
	Service Industry	ビス	その他の対事業サービス	く業	Other services for business offices	45, 431	34, 499	118, 998	2,836	2,638	3, 509	3,094	6, 176	5, 130
	stry	業	娯 楽	業	Amusement	3, 326	2, 689	9, 727	262	251	369	333	592	512
			文筆、作曲、美術		Literature, composition, artist	11, 375	9, 534	67, 020	825	777	1,075	1,006	1, 782	1,611
			芸 能 関 係	者	Show business Professional athlete, persons	3, 882	3, 204	45, 422	279	266	340	317	533	479
			職業選手、競関係者、職業棋		involved in game, professional Go player	4, 326	2, 111	59, 655	66	61	107	99	204	172
			その他のサービス		Other services	16, 786	14, 724	37, 391	1, 174	1, 138	1,644	1,552	2, 914	2, 643
			計		Total	280, 669	244, 980	745, 585	23, 096	22, 165	31, 084	29, 287	50, 697	46, 412
	そ	の	他 の 事	業	Other Business	259, 774	214, 949	601, 864	13, 443	12, 796	18, 611	17, 269	38, 183	33, 754
事	業	所	得 (再 掲)	Operating income (Re-grouped)	1, 947, 913	1, 623, 112	6, 333, 527	82, 205	77, 525	129, 879	119, 144	269, 815	234, 919
利		子	所	得	Interest income	10, 703	828	9, 965	137	35	192	45	417	82
配		当	所	得	Dividend income	351, 700	7, 328	584, 551	2, 189	164	3, 866	88	12, 082	209
不		動	産 所	得	Real estate income	2, 206, 576	1, 069, 132	6, 078, 218	36, 115	30, 340	68, 568	55, 781	161, 417	113, 505
給		与	所	得	Employment income	3, 206, 767	2, 362, 145	15, 726, 144	51, 519	43, 700	84, 133	65, 457	260, 417	190, 031
総	合	1	譲 渡 所	得	Comprehensive capital gains	29, 488	6, 501	60, 167	437	319	667	423	1, 556	713
		時	所	得	Occasional income	138, 318	41,913	221, 258	4, 241	3, 328	5, 353	3,801	10, 945	6,075
雑			所	得	Miscellaneous income	2, 563, 670	833, 800	2, 946, 264	42,050	24, 172	81, 883	44, 248	258, 066	146, 883
(損益	通算	等による差額)	(Difference by aggregation of profit and loss, etc.)	_	-	62, 961	_	_	_	-	_	_
			計		Total Short term separate capital	10, 455, 135	5, 944, 759	32, 023, 055	218, 893	179, 583	374, 541	288, 987	974, 715	692, 417
分	離		期 譲 渡 所	得	gains	8, 775	2, 667	41, 511	101	79	146	101	315	174
分	離		期 譲 渡 所	得	Long term separate capital gains	245, 988	196, 605	3, 358, 728	1,837	1,645	3, 265	2,854	6, 841	5, 411
株	式	等の	譲 渡 所 得	等	Capital gains of stocks,etc.	257, 804	80, 122	3, 734, 925	2,970	2, 243	3, 047	2, 164	6, 675	3, 453
Щ		林	所	得	Timber income	2, 066	618	3, 092	43	30	67	42	158	91
退		職	所	得	Retirement income	7, 057	2, 499	61, 191	4	2	7	4	22	6
		総	計		Grand Total	10, 976, 825	6, 227, 270	39, 222, 503	223, 848	183, 582	381, 073	294, 152	988, 726	701, 552
	(3)		- の主は 「 (1) 転組		別内部にたろいて	ı	△ 如 ○ 公			1		1		

(注) この表は、「(1)所得種類別内訳」について、所得(総所得金額等) 階級別、業種別の内訳を示したものである。 Note: This table indicates the breakdown by income rank and industry type with regard to "(1) Breakdown by income type".

		所	得 階		別人		数				
200万円	במוד	05077		of Persons	-		mnz 1	ENATI	TUT		
200万円 Less than 2 n		250万円 Less than 2.5		300万F Less than 3		400万 Less than 4		500万 Less than 5		区	分 Type
Less triair 2 ii	主たるもの	Less tridii 2.5	主たるもの	Less triair s	主たるもの	Less triair 4	主たるもの	Less triair 5	主たるもの		Type
	土たるもの Main		土たるもの Main		土たるもの Main		土たるもの Main		土たるもの Main		
人 Person	人 Person	人 Person	人 Person	人 Person	人 Person	人 Person	人 Person	人 Person	人 Person		
83	67	95	89	68	58	105	89	70	49	金 融 業	Finance 金保 ॹ ञ
1, 366	1,017	1, 139	827	887	638	1, 268	939	715	488	保険代理業	Insurance agent
1, 449	1, 084	1, 234	916	955	696	1, 373	1, 028	785	537	計	Finance agent Total
626	484	584	431	517	393	792	605	569	422	不 動 産 業	Real Estate
16, 360	15, 052	11,895	10, 899	8, 262	7, 487	10, 150	9, 170	5, 237	4, 709	料理飲食業	Food, restaurant Hotel Hotel
534	439	481	398	366	312	518	439	314	264	旅館	Hotel 集館
16. 894	15. 491	12. 376	11. 297	8, 628	7. 799	10. 668	9. 609	5. 551	4. 973	計	Total 食業 st
,	,	,	,		,	*	0,000	,	1, 070		I
93	76	88	75	99	85	204	167	222	195	病院、診療所	Hospital, clinic Dentist Other medical and health The alth Health E 保 健 健 繁業
215 6, 149	195 5, 695	288 5, 136	268 4, 789	327 4, 177	308 3, 913	715 6, 028	660 5, 646	788 3, 780	698 3, 497	歯 科 医 その他の医療保健業	Dentist
6, 457	5, 966	5, 512	5, 132	4, 603	4, 306	6, 947	6, 473	4, 790	4, 390	計	Total
45	40		5.0	00	70	000	000	000	000		
45	43	62 645	56	89 579	78 440	236	200	393	296	弁 護 士 司法書士、行政書士	Lawyer Judicial scrivener, administrative scrivener
606	428	645	443	572	440	1,028	812	878	745	可法書士、行政書士 その他の法務	Other legal effeirs specialty
80	50	59	32	64	31	121	72	113	63	専門サービス	service 護理築 ax A
27	8	38	11	31	14	73	31	90	33	税理士、公認会計士	Tax account, certified public accountant
292	182	321	204	298	189	546	373	477	316	その他の経営	
292	102	521	204	290	109	540	313	411	310	専門サービス	Other management specialty service 等 ee
314	273	372	305	302	257	555	478	425	365	不動産専門サービス	
857	734	872	761	835	723	1, 235	1, 098	836	734	土木建築専門サービス	Civil engineering and construction service
184	164	217	192	241	218	474	437	434	410	獣 医	Veterinarian /
2, 405	1, 882	2, 586	2, 004	2, 432	1, 950	4, 268	3, 501	3, 646	2, 962	計	Total Education, learning
4, 791	4, 018	3, 477	2, 819	2, 399	1,980	3,089	2, 493	1,526	1, 169	教育、学習支援	support
15, 832	14, 847	10,774	9, 998	7, 005	6, 496	7, 491	6, 837	3, 518	3, 107	洗濯、理容、美容、浴場業	Laundries, barbers, beauty culture, bathhouses
3, 271	2, 894	2, 504	2, 194	1, 756	1, 532	2, 116	1,841	1, 207	1,024	その他の対個人サービス業	Other personal services
192 3, 666	174 3, 463	200 3, 258	172 3, 097	155 2, 531	143 2, 398	198 3, 464	178 3, 296	145 1,974	133 1,864	廃棄物処理業 自動車整備業	Waste disposal Automobile repair
2, 791	2, 523	2, 493	2, 276	2, 148	2, 027	2, 952	2, 811	1,744	1,667	その他の修理業	
203	175	182	157	139	116	177	134	131	97	物品賃貸業	Leasing \ \ \ \ \ \ \ \ \ \ \ \ \ \ \ \ \ \ \
5, 727	4, 514	4,873	3, 917	3, 792	3,001	5, 328	4, 208	3, 573	2, 595	その他の対事業サービス業	Other repair Leasing Other services for business offices Amusement The Soft Soft Soft Soft Soft Soft Soft Soft
462	385	358	285	255	198	359	278	210	152	娯 楽 業	
1, 355	1, 170	1,023	860	760	645	1,066	907	627	491	文筆、作曲、美術家	Literature, composition, artist
437	390	308	275	213	180	258	197	138	97	芸能関係者	Show business
204	122	278	102	222	71	328	116	281	75	職業選手、競技関係者、職業棋士	Professional athlete, persons involved in game, professional Go player
2, 598	2, 308	2,078	1,826	1,546	1, 356	1,940	1,664	1,070	903	その他のサービス業	Other services
41, 529	36, 983	31, 806	27, 978	22, 921	20, 143	28, 766	24, 960	16, 144	13, 374	計	Total
39, 625	33, 511	34, 804	29, 269	27, 572	23, 321	35, 278	29, 414	19, 234	15, 370	その他の事業	Other Business
272, 108	228, 348	238, 897	199, 349	192, 956	162, 442	261, 842	218, 571	153, 941	124, 442	事業所得 (再掲)	Operating Income (Re-grouped)
534	83	488	72	481	54	906	116	756	70	利 子 所 得	Interest income
17, 397	223	19, 242	252	18, 515	204	34, 453	347	30, 349	313	配当所得	Dividend income
194, 158	108, 502	195, 623	95, 539	173, 009	83, 439	277, 742	140, 266	217, 366	106, 283	不 動 産 所 得	Real estate income
330, 520	230, 329	307, 473	211, 469	247, 255	174, 490	373, 248	273, 468	272, 827	207, 582	給 与 所 得	Employment income
1, 897	707	1, 985	620	1,857	493	3, 372	763	2, 884	542	総合譲渡所得	Comprehensive capital gains
11, 938	4, 754	11, 554	3, 635	10,019	2, 915	15, 852	4, 116	12, 928	2, 936	一 時 所 得	Occasional income
365, 454	191, 721	329, 234	156, 618	250, 772	102, 042	323, 730	89, 836	199, 053	34, 551	雑 所 得	Miscellaneous income
_	-	_	-	-	-	_	-	_	_	(損益通算等による差額)	(Difference by aggregation of profit and loss, etc.)
1, 194, 006	764, 667	1, 104, 496	667, 554	894, 864	526, 079	1, 291, 145	727, 483	890, 104	476, 719	計	Total
358	165	374	132	370	133	763	248	697	201	分離短期譲渡所得	Short term separate capital gains
8, 473	5, 996	8, 909	5, 982	9, 300	6, 429	18, 123	13, 011	16, 679	12, 407	分離長期譲渡所得	Long term separate capital gains
9,073	3, 290	9, 735	2, 933	9, 733	2,854	19, 783	5, 356	20, 354	4,809	株式等の譲渡所得等	Capital gains of stocks,etc.
198	73	187	73	163	54	251	76	179	47	山 林 所 得	Timber income
48	7	88	20	109	25	283	71	341	124	退 職 所 得	Retirement income
1, 212, 156	774, 198	1, 123, 789	676, 694	914, 539	535, 574	1, 330, 348	746, 245	928, 354	494, 307	総 計	Grand Total

(4) 所得種類別 (業種別) 人員、所得金額 (申告納税額のある者) (その2の1)

Number of income earners and amount of income by income type (business type) (Taxpayers who have income tax self-assessment) <2-1>

			loant of moonie by moo	31.4		所	得	谐 級	別人	、員	数		
		区分		600万	円以下	700万	Numb 円以下	oer of Persor 800万	ns by income 円以下		7円以下	1,200万	i 円以下
		Type			million yen		million yen	Less than 8			0 million yen	Less than 12	
					主たるもの		主たるもの		主たるもの		主たるもの		主たるもの
					Main		Main		Main		Main		Main
				人 Person	人 Person	人 Person	人 Person	人 Person	人 Person	人 Person	人 Person	人 Person	Person
事業		得	Operating income	92, 034	69, 938	57, 286	42, 109	36, 459	26, 823	42, 850	31, 275	24, 477	17, 854
Agriculture, I and Fishing	農水	農業	Agriculture	23, 453	11,023	15, 332	7, 296	9, 230	4, 792	9,877	5, 203	4,886	2, 402
Iture, shing	産産	林	Forestry	120	101	91	86	43	39	67	58	32	31
Forestry	林業	(漁業、水産養殖業 計	Fishery, Aquaculture Total	1, 513 25, 086	1, 353 12, 477	970 16, 393	881 8. 263	677 9 , 950	636 5 , 467	908 10, 852	828 6 , 089	559 5, 477	523 2 , 956
鉱		業		25, 080	5		· ·			7	5	5, 477	2, 930
		(Mining	9	5	4	4	6	6	_ ′	5	_	_
Construction	建	総 合 工 事 業 職 別 工 事 業	General construction Construction by type	4, 350 12, 852	4, 089 12, 441	2, 584 6, 785	2, 396 6, 517	1, 569 3, 852	1, 445 3, 685	1,619 3,833	1, 456 3, 621	766 1, 486	673 1, 385
ructi	設業	設備工事業	Equipment work	4, 952	4, 812	2, 723	2,611	1,650	1, 582	1,580	1, 490	669	627
S		計	Total	22, 154	21, 342	12, 092	11, 524	7, 071	6, 712	7, 032	6, 567	2, 921	2, 685
		食料品製造卸売業	Foodstuffs wholesaling manufacturer	248	207	152	124	101	80	131	103	53	44
		繊 維 工 業	Textile	96	88	34	27	35	29	40	26	15	10
		製材、木製品、建材製造卸売業	Lumber, wood products, building materials wholesaling manufacturer	341	306	197	185	97	89	124	105	53	45
		鉄鋼、非鉄金属、 金属製品製造卸売業	Iron and steel, non-ferrous metals, metal products wholesaling manufacturer	290	277	181	171	109	105	128	120	72	68
	製	機械器具製造卸売業	General machinery wholesaling manufacturer	277	251	162	148	94	88	116	108	52	46
		印 刷 業	Printing	83	75	48	44	27	21	27	24	14	12
Manufacturing	造	雑貨、一般用具類 製 造 卸 売 業	General merchandise, general tool wholesaling manufacturer	67	59	42	35	20	17	25	19	11	10
urin		その他の製造卸売業	Other wholesaling manufacturer	189	169	152	126	75	66	85	75	51	38
9		食品受託加工業	Processing on food commission	56	39	28	20	33	18	36	22	18	10
	業	繊維受託加工業	Processing on textile	180	151	95	78	51	45	54	41	21	14
		金属受託加工業	commission Processing on metal	902	857	533	511	353	330	367	336	179	167
		機械部品受託加工業	commission Processing on machine parts	538	515	365	332	196	185	230	215	115	107
		印刷関連受託加工業	commission Printing or other related	60	54	39	34	21	18	26	25	6	4
		その他の受託加工業	business commission Processing on others	402	371	271	243	159	143	215	196	101	89
	1	計	commission Total	3, 729	3, 419	2, 299	2, 078	1, 371	1, 234	1, 604	1, 415	761	664
		飲食料品卸売業	Foodstuffs and havers	270	235	189	159	103	84	139	116	66	58
		繊維、身まわり品卸売業	Foodstuffs and beverages Textiles, clothing, and	83	73	58	53	31	26	44	37	22	20
ş	卸	木材、家具、建材卸売業	accessories Lumber, furniture, building	421	392	268	233	166	147	210	184	98	86
Wholesale	売	機械器具類卸売業	materials Machinery and appliances	216	187	122	105	114	106	118	101	65	56
e	業	雑貨類、一般用具類卸売業	General merchandise and	158		83	75		35				
	*		general tools		134			961		69	58	40	28
		(その他の卸売業 計	Others Total	480 1, 628	420 1,441	317 1, 037	280 905	261 719	229 627	260 840	222 718	162 453	132 380
		各種商品小売業	General merchandise	21	19	18	15	10	6	8	3	5	3
		飲食料品小売業	Foodstuffs and beverages	1,675	1, 391	1,046	842	715	555	751	570	384	268
		繊維、衣服、 身まわり品小売業	Textiles, clothing, and accessories	357	303	215	169	121	95	131	103	57	39
	小	家 具 小 売 業	Furniture	50	40	28	27	19	16	14	12	15	13
		雑貨類、日用具類小売業	General merchandise, articles for daily use	1, 181	1,033	791	678	481	392	621	503	347	280
Re	売	機械器具小売業	General machinery	834 1, 185	740 846	487 789	443 544	313 510	270 305	294 583	246 334	137 338	109 178
Retail	نار	食料品製造小売業	Others Groceries manufacturing	369	335	229	194	136	115	135	115	47	29
	業	衣服、繊維製身まわり品製造小売業	Clothing, textiles and accessories manufacturing	23	20	14	11	7	6	10	8	5	4
		家具、建具製造小売業	Furniture, building materials manufacturing	370	344	210	196	145	134	131	115	65	55
		日用具類製造小売業	Articles for daily use manufacturing	37	31	23	21	16	12	15	11	8	6
		へその他の製造小売業 計	Other manufacturing Total	110 6 , 212	100 5 , 202	81 3, 931	71 3, 211	39 2, 512	36 1, 942	48 2, 741	39 2, 059	23 1, 431	23 1, 007
Com	情通												
matio munic	信	】情報サービス業制新聞、出版業	Information service Newspaper, publishing	318 28	285 24	171 14	153 9	104 10	82 8	115 11	90 7	46 7	33
Information and Communications	報業	計	Total	346	309	185	162	114	90	126	97	53	37
	運	∫道 路 運 送 業	Road, transport	1, 577	1,380	683	568	354	264	332	238	157	101
Transport	輸業	水運業	Transport by water	55	45	35	32	38	33	28	25	18	16
1 =	未 注)	<u>計</u> この表は、「 (1)所得種*	Total	1,632 所得(総	1, 425	718 等) 階級5	600	392	297 を示したす	360	263	175	117

(注) この表は、「(1)所得種類別内訳」について、所得(総所得金額等)階級別、業種別の内訳を示したものである。

		所		階 級 per of Persor	别 人		数			
	万円以下	2,000万	·円以下	3,000万	円以下	5,000万		1億円		区分
Less than 1	5 million yen 主たるもの Main	Less than 20	million yen 主たるもの Main	Less than 30	million yen 主たるもの Main	Less than 50	million yen 主たるもの Main	Less than 10	0 million yen 主たるもの Main	Туре
人 Persor 23 , 283		人 Person 23, 700	人 Person 17, 801	人 Person 21,835	人 Person 16, 545	人 Person 14, 621	人 Person 11, 426	人 Person 7, 429	人 Person 5, 767	事業所得 Operating income
3, 562	1, 564	2, 605	819	1, 781	316	948	74	457	21	農 業 Agriculture 農水 Fied
36 524	33 505	20 606	18 583	10 814	8 796	8 288	6 279	43	40	产 E Set
4, 122	2, 102	3, 231	1, 420	2, 605	1, 120	1, 244	359	500	61	漁業、水産養殖業 Fishery, Aquaculture 林業 ⁶⁵ Figure 1
3	1	-		2	1	1	1	_	_	鉱 業 Mining
556	474	335	263	180	131	69	39	25	8	
1,020	916	574	487	249	180	80	45	26	7	総合工事業 General construction 建 construction 財 別工事業 Construction by type 設備工事業 Equipment work 業
441	417	247	221	91	68	23	13	10	3	
2, 017	1, 807	1, 156	971	520	379	172	97	61	18	計 Total Foodstuffs wholesaling
52	33	34	26	23	17	10	5	5	2	食料品製造卸売業 manufacturer
11	8	14	8	3	2	5	2	_	_	繊維 工 業 Textile 製材、木製品、 Lumber, wood products,
40	33	29	20	17	7	9	3	3	_	建材製造卸売業 wholesaling manufacturer
40	34	26	26	24	20	5	1	1	1	金属製品製造卸売業 metals, metal products wholesaling manufacturer
48	42	24	23	16	15	10	7	2	1	機械 奋 只 表 垣 即 冗 来 manufacturer
8	7	7	3	3	1	2	_	1	1	印 刷 業 Printing Man M 46 — 配 用 目 粨 General merchandise,
9	6	10	6	5	3	7	3	-	_	雑貨、一般用具類 general tool wholesaling manufacturer の他の製造卸売業 manufacturer double wholesaling manufacturer manufacturer
32	29	29	21	12	6	13	6	5	4	その他の製造卸売業 Other wholesaling manufacturer and manufacturer
10	8	5	1	2	_	_	_	_	_	食品受託加工業 Processing on food
13	9	16	12	7	5	2	1	3	1	继维 新
134	125	61	51	41	27	16	12	2	2	全属 受 計 加 丁 紫 Processing on metal
82	76	44	40	30	15	4	2	1	1	操 L 如 只 严 红 加 丁 类 Processing on machine parts
7	6	8	5	1	1	_	_	_	_	印刷関連受託加工業 commission 印刷関連受託加工業 Printing or other related business commission
62	49	35	26	32	21	11	10	3	2	その他の受託加工業 Processing on others commission
548	465	342	268	216	140	94	52	26	15	計 Total
54	44	45	30	23	15	10	4	9	6	飲食料品卸売業 Foodstuffs and beverages
14	6	10	9	7	5	4	3	3	1	繊維、身まわり品卸売業 Textiles, clothing, and accessories 卸
67	51	56	45	33	22	26	11	3	2	木材、家具、建材卸売業 Lumber, furniture, building Materials
43	38	38	28	15	10	7	5	6	3	機械器具類卸売業 Machinery and appliances 売 💩 売
28	23	26	18	13	6	5	2	8	4	雑貨類、一般用具類卸売業 General merchandise and general tools 業
117	92	104	79	86	67	38	25	16	11	その他の卸売業 Others
323	254	279	209	177	125	90	50	45	27	計 Total
4 291	2 190	2 207	1 87	- 129	33	- 57	9	33	- 5	各種商品小売業 General merchandise 飲食料品小売業 Foodstuffs and beverages
44	34	31	15	20	7	8	3	4	1	繊維、衣服、 Textiles, clothing, and
7	3	4	3	6	4	_	_	_	_	身まわり品小売業 accessories 家 具 小 売 業 Furniture
307	245	394	316	280	210	143	104	35	18	雑貨類、日用具類小売業 General merchandise, articles for daily use
90	65	80	64	36	22	20	8	7	3	機械器具小壳業 General machinery
244 50	123 38	185 32	77 25	162 14	64 6	80 4	25 1	37 5	8	その他の小売業 Others 食料品製造小売業 Groceries manufacturing
5	2	2	2		_	_	_	_	_	衣服、繊維製身ま Clothing, textiles and
										わり品製造小売業 accessories manufacturing 業 Furniture, building
38	31	21	16	9	6	4	1	2	- 0	家具、建具製造小売業 materials manufacturing materials manufacturing Articles for daily use materials manufacturing Articles for daily use materials manufacturing are materials manufacturing materials materials materials materials materials manufacturing materials material
4 14	2 11	4 10	2 7	2 3	1 2	3	1	2	2 -	日用具類製道小売業 manufacturing Communication Comm
1, 098	746	972	615	661	355	319	152	127	40	計 Total
41	32	26	21	14	12	8	4	4	2	情報サービス業 Information service 新聞、出版業 Newspaper, publishing 計 Total
3	3	3	2	2	2	1	-	2	1	新聞、出版業 Newspaper, publishing 報業 Table
44	35	29	23	16	14	9	4	6	3	計 Total ノ松木 ional Total
100 14	62 10	67 25	24 18	48 23	17 23	26 8	2 7	9 4	2 2	道路運送業 Road, transport 水運業 Transport by water
114	72	92	42	71	40	34	9	13	4	計 Total 業 T

(4) 所得種類別 (業種別) 人員、所得金額 (申告納税額のある者) (その2の2)

Number of income earners and amount of income by income type (business type) (Taxpayers who have income tax self-assessment) <2-2>

		Number	or micorne	carriers	anu a	moui	nt of income by incom	e type (bus	illess type,	所 所	得『	皆 級	別人	、員	数		
			E.		,			600万	コロド	700万		oer of Persor 800万	ns by income 田じ下	rank 1,000万	田以下	1,200万	田以下
			区	Тур		分		Less than 6		Less than 7		Less than 8		Less than 10		Less than 12	
				- 710	_				主たるもの		主たるもの		主たるもの		主たるもの		主たるもの
									Main		Main		Main		Main		Main
								人 Person	人 Person	人 Person	人 Person	人 Person	人 Person	人 Person	人 Person	人 Person	人 Person
	Fina	金保	金	融		業	Flores	52	31	28	21	20	13	39	25	27	21
	Finance and Insurance	険	保険		理	来業	Finance Insurance agent	439	287	262	149	149	71	186	72	91	31
	nd	融業		計			Total	491	318	290	170	169	84	225	97	118	52
	7		動	産		業	Real Estate	407	267	279	186	219	155	321	205	217	151
	Restaurant, Hotel business	料旅 理点	√料 理	飲	食	業	Food, restaurant	2,884	2,520	1,668	1, 431	979	817	998	796	505	364
	aurar I busi	埋 飲	旅			館	Hotel	171	149	91	72	72	59	73	62	59	42
	ıt, ness	食業		計			Total	3, 055	2, 669	1, 759	1, 503	1, 051	876	1, 071	858	564	406
	Medical Health	医保	(病院	、診	涼療	所	Hospital, clinic	296	251	382	332	426	373	1, 175	1,025	1, 434	1, 296
	lth al	健	歯	科		医	Dentist	976	888	1, 119	1,040	1,312	1, 234	2, 792	2, 634	2,889	2, 760
	and	療業	その他		景保 健	業	Other medical and health	2, 408	2, 226	1, 440	1, 336	885	803	989	874	469	397
			1	計			Total	3, 680	3, 365	2, 941	2, 708	2, 623	2, 410	4, 956	4, 533	4, 792	4, 453
			弁	護		士	Lawyer	533	402	629	464	640	516	1, 202	987	960	833
	Law	弁税建	司法書			_,	Judicial scrivener, administrative scrivener	718	610	681	601	577	513	908	803	647	585
	ver,Ta	護理築	その専門	他のサー		務ス	Other legal affairs specialty service	119	63	102	60	95	63	174	126	128	96
	Lawyer,Tax Account	±±±	税理士				Tax account, certified public accountant	123	50	183	83	176	81	372	189	414	243
			その専門	他のサー	-	営ス	Other management specialty service	396	237	334	206	199	137	330	197	212	105
	Architece,etc	等	専 門 不動産	/			Real estate specialty service	404	325	316	262	289	235	418	350	260	214
	ř.		土木建				Civil engineering and	576	492	342	288	241	209	258	212		128
			上小座:	架号门	y - L	医	construction service Veterinarian	383	366	311	294	268	253	379	360	162 252	234
			- 5/4	計			Total	3, 252	2, 545	2, 898	2, 258	2, 485	2, 007	4, 041	3, 224	3, 035	2, 438
			教育.	、学	習支	援	Education, learning support	912	626	615	436	394	254	420	243	246	127
			洗濯、理	見容、美名			Laundries, barbers, beauty culture, bathhouses	1, 795	1,556	1,015	834	594	468	618	453	260	157
			その他の	対個人	サービス	ス業	Other personal services	672	536	404	318	239	181	270	181	168	118
			廃棄	物如		業	Waste disposal	98	89	70	66	48	41	48	39	37	25
		サ	自動	車 整他のか		業業	Automobile repair Other repair	1, 059 890	990 841	614 568	563 531	345 309	314 289	332 301	289 273	144 140	116 123
	Servi	, ,	物品		貸	業	Leasing	64	46	44	27	32	15	25	11	25	12
	Service Industry	ビ	その他の	対事業も	サービス	ス業	Other services for business offices	2, 514	1,564	1,734	966	1, 143	549	1, 437	696	675	351
	ustry	ス 業	娯	楽		業	Amusement	112	86	78	60	48	30	45	35	35	17
		*	文筆、		美術	-	Literature, composition, artist	460	353	314	232	262	190	346	238	240	170
			芸 能	\aa -	係無	者	Show business Professional athlete, persons	109	73	90	58	73	40	101	57	102	62
			職業法	選 手 ・ 職	、 競 業 棋	北	involved in game, professional Go player	367	61	478	61	287	48	230	81	116	71
			その他				Other services	638	524	356	274	221	155	237	162	124	83
				計			Total	9, 690	7, 345	6, 380	4, 426	3, 995	2, 574	4, 410	2, 758	2, 312	1, 432
	7	き の	他	の	事	業	Other Business	10, 663	7, 809	6, 080	4, 111	3, 782	2, 342	4, 264	2, 387	2, 168	1, 076
事	業	所	得 (再	掲)	Operating income (Re-grouped)	92, 034	69, 938	57, 286	42, 109	36, 459	26, 823	42, 850	31, 275	24, 477	17, 854
利		子		所		得	Interest income	637	50	556	45	452	34	694	37	550	27
配		当		所		得	Dividend income	24, 938	354	20, 784	338	16, 658	239	24, 846	359	17,902	325
不		動	産	所		得	Real estate income	166, 449	74, 818	129, 128	54, 607	97, 677	40, 323	131, 693	53, 529	82, 954	32, 396
給		与 一	iglig Nut.	所	ar-	得	Employment income	213, 760	166, 555	170, 621	133, 931	129, 915	101, 436	178, 006	137, 711	121, 269	93, 152
総			譲 渡		Л	得细	Comprehensive capital gains	2, 272	388	1,805	278	1, 458	201	1,909	276	1, 267	150
一		時	所	所		得得	Occasional income Miscellaneous income	10, 407 130, 958	2, 286 18, 034	9, 241 94, 325	2, 668 9, 394	6, 673 69, 230	1, 873 4, 927	7, 651 93, 591	1, 417 4, 261	4, 478 63, 013	575 1, 937
	損	益 通 算		よる	差額		(Difference by aggregation of	-		- 1, 020	- 0,004		4, 921	-	-1, 201	-	- 1, 551
		//	計	- /			profit and loss, etc.) Total	641, 455	332, 423	483, 746	243, 370	358, 522	175, 856	481, 240	228, 865	315, 910	146, 416
分	離	短	期譲	渡	所	得	Short term separate capital gains	549	148	514	125	415	111	674	180	522	122
分	離	長	期 譲	渡	所	得	Long term separate capital gains	15, 076	11, 360	13, 671	10, 298	12, 250	9, 323	20, 565	16, 313	15, 796	13, 010
株	式	等の	譲	度所	得	等	Capital gains of stocks,etc.	19, 479	4, 323	17,664	3, 884	14, 827	3, 301	23, 167	5, 681	16,617	4, 491
Щ		林		所		得	Timber income	138	29	105	22	72	17	110	26	86	10
退		職		所		得	Retirement income	418	191	502	269	486	245	703	304	592	200
		総		計			Grand Total	677, 115	348, 474	516, 202	257, 968	386, 572	188, 853	526, 459	251, 369	349, 523	164, 249
		(注)	での表け						所得金額			別の内訳					

(注) この表は、「(1)所得種類別内訳」について、所得(総所得金額等)階級別、業種別の内訳を示したものである。

		所		谐 級	別人		数			
1 500	万円以下	2,000万		ber of Persor 3,000万	-	rank 5,000万	TUU3	1 停 П	引以下	
	7円以下 5 million yen		7円以下 O million yen	3, 000 /3 Less than 30) 円以下) million yen		が 10 million yen	区 Time
Less triair is	主たるもの	Less triair 20	主たるもの	Less triair st	主たるもの	Less triair of	主たるもの	Less triair it	主たるもの	Туре
	Main		Main		Main		エルッもの Main		Main	
人	人	人	人	人	人	人	人	人	人	
Person 21	Person	Person	Person	Person	Person	Person	Person	Person	Person	
69	15 24	25 71	15 28	19 58	10 16	8 23	4 4	5 6	3 2	金 融 業 Finance 保 険 代 理 業 Insurance agent
90	39	96	43	77	26	31	8	11	5	計 Total 融業 and a
162	100	144	80	130	76	68	37	23	11	不 動 産 業 Real Estate
346	248	246	132	158	75	78	28	38	5	料 理 飲 食 業 Food, restaurant
39	25	29	21	19	14	12	5	3	_	旅 館 Hotel 理 tel bus staturant
385	273	275	153	177	89	90	33	41	5	料理飲食業 Food, restaurant 旅館 Hotel 計 Total
2, 648	2, 392	4, 917	4, 464	7, 042	6, 440	7, 230	6, 819	4, 282	4, 062	病院、診療所 Hospital, clinic 医保 WM edital W Medical E R
4, 116 385	3, 931 293	4, 827 253	4, 608 163	3, 543 179	3, 344 88	1, 466 61	1, 347 31	330 32	265 16	歯 科 医 Dentist 健 デュー その他の医療保健業 Other medical and health 療業 and
7, 149	6, 616	9, 997	9, 235	10, 764	9, 872	8, 757	8, 197	4, 644	4, 343	計 Total
1 106	OF7	1 997	1 141	1 220	1 006	701	700	A16	960	☆ 誰 ↓ .
1, 106 616	957 551	1, 287 498	1, 141 437	1, 239 310	1, 096 250	781 132	700 97	416 42	368 31	弁 護 士 Lawyer 司法書士、行政書士 Judicial scrivener, 中税建 ♀
										子の他の注释 Other lengl affairs specialty
173	134	190	153	228	193	75	61	56	43	
667	430	977	630	1, 152	785	767	529	297	168	税理士、公認会計士 Tax account, certified public accountant
219	111	189	81	145	42	58	17	44	10	
219	111	109	01	140	42	90	17	44	10	専門サービス Real estate specialty service 等等 を Street を Stre
239	184	199	145	115	82	38	28	15	9	不動産専門サービス Real estate specialty service
112	82	69	48	34	18	17	10	7	4	土木建築専門サービス Civil engineering and construction service
226	213	179	162	91	79	33	25	5	2	獣 医 Veterinarian
3, 358	2, 662	3, 588	2, 797	3, 314	2, 545	1, 901	1, 467	882	635	計 Total Education, learning
215	102	192	100	147	68	100	45	51	21	教 育 、 学 習 支 援 support
216	125	144	71	69	20	45	19	19	4	洗濯、理容、美容、浴場業 Laundries, barbers, beauty culture, bathhouses
105	61	74	43	62	32	43	23	20	9	その他の対個人サービス業 Other personal services
15 104	11 76	16 66	13 52	13 27	9 15	6	4 2	1 4	1	廃棄物処理業 Waste disposal 自動車整備業 Automobile repair
83	75	48	36	26	15	12	7	4	2	1 1 1 1 1 1 1 1 1 1 1 1 1 1 1 1 1 1 1
29	11	18	7	4	1	13	2	4	-	物品賃貸業 Leasing
656	397	619	405	476	302	231	122	89	39	その他の修理業 Other repair 物品賃貸業 Leasing その他の対事業サービス業 Other services for business offices 娯楽 業 Amusement
28	15	26	18	20	6	21	11	32	12	媒 業 Amusement ス stry
268	184	298	207	263	193	199	148	133	93	文筆、作曲、美術家 Literature, composition, artist
131	91	155	125	171	143	189	151	139	115	芸能関係者 Show business 職業選手 競技 Professional athlete, persons
112	92	195	150	268	217	245	216	216	193	職業選手、競技 Professional athlete, persons involved in game, professional Go player
93	56	59	36	47	26	25	13	13	3	その他のサービス業 Other services
2, 055	1, 296	1, 910	1, 263	1, 593	1, 047	1, 138	763	725	492	計 Total
1, 815	786	1, 589	682	1, 512	716	673	197	325	108	その他の事業 Other Business
23, 283	17, 254	23, 700	17, 801	21, 835	16, 545	14, 621	11, 426	7, 429	5, 767	事業所得(再掲) Operating Income (Re-grouped)
553	26	625	20	729	13	728	6	633	10	利 子 所 得 Interest income
21, 503	363	24, 129	580	25, 108	904	19, 731	847	11, 727	657	配 当 所 得 Dividend income
76, 329	28, 307	70, 498	23, 448	59, 423	16, 421	39, 948	8, 022	20, 731	2, 940	不動産所得 Real estate income
125, 907	96, 633	129, 582	98, 616	104, 951	74, 864	62, 467	40, 532	30, 754	17, 639	給 与 所 得 Employment income
1, 312	152	1, 416	175	1, 404	144	1,048	87	641	44	総合譲渡所得 Comprehensive capital gains
4, 410	577	4, 200	449	3, 759	319	2, 531	124	1, 490	50	一 時 所 得 Occasional income
66, 702	1, 576	68, 722	1, 354	59, 340	1,051	38, 808	589	20, 508	365	雜 所 得 Miscellaneous income
-		_	_	-	_	_	-	_	_	(損益通算等による差額) (Difference by aggregation of profit and loss, etc.)
319, 999	144, 888	322, 872	142, 443	276, 549	110, 261	179, 882	61, 633	93, 913	27, 472	etc.) 計 Total
555	175	649	149	662	176	495	122	403	87	分離短期譲渡所得 Short term separate capital gains
18, 405	15, 472	20, 909	17, 929	22, 667	19, 811	17, 928	15, 835	10,771	9, 549	分離長期譲渡所得 Long term separate capital gains
	1	18, 935	5, 931	18, 183	6, 246	13, 700	5, 280	9, 287	4, 201	株式等の譲渡所得等 Capital gains of stocks,etc.
17, 753	5, 166	10, 550					1		1	
17, 753 66	5, 166 11	80	11	80	4	48	1	27	1	山 林 所 得 Timber income
					4 220	48 604	1 193	27 381	1 125	山 林 所 得 Timber income 退 職 所 得 Retirement income
66	11	80	11	80						

(4) 所得種類別 (業種別) 人員、所得金額 (申告納税額のある者) (その3の1)

Number of income earners and amount of income by income type (business type) (Taxpayers who have income tax self-assessment) <3-1>

						所		階 級 mber of Pers	别 ons by incom	人 員 e rank	数		
		区 分		2億	円以下	5億円	月以下	10億	:円以下	20億	:円以下	50億	円以下
		Type		Less than 20	00 million yen	Less than 50	0 million yen	Less than	1 billion yen	Less than 2	2 billion yen	Less than !	5 billion yer
					主たるもの Main		主たるもの Main		主たるもの Main		主たるもの Main		主たるも Main
業	所 得			人 Person 1, 766	人 Person 1, 266	人 Person 437	人 Person 269	人 Person 58	人 Person 29	人 Person 20	人 Person 11	人 Person 10	Per
	「リ 1 寸	(曲 宏	Operating income	112	6	30	1	5		1	_	1	
Agriculture, Forestry and Fishing	農水産	農 業 休 業	Agriculture Forestry	-	-	-	-	-	-	-	-	-	
ture, y and	林業	漁業、水産養殖業	Fishery, Aquaculture	1	1	-	_	_	-	-	-	-	
		計	Total	113	7	30	1	5	-	1	-	1	
鉱		業	Mining	1	-	_	_	_	-	_	-	-	
Con	建	総合工事業	General construction	5	-	-	-	-	-	-	-	-	
Construction	設業	ん 職 別 エ 事 業 設 備 エ 事 業	Construction by type Equipment work	6 -	1 -	3	1 -	_	_	_	_	_	
tion	*	計	Total	11	1	3	1	-	-	-	-	-	
		食料品製造卸売業	Foodstuffs wholesaling manufacturer	_	_	1	_	_	_	_	_	_	
		繊 維 工 業	Textile	_	-	-	_	-	-	_	-	-	
		製材、木製品、建材製造卸売業	Lumber, wood products, building materials wholesaling manufacturer	1	1	1	1	-	-	-	-	-	
			Iron and steel, non-ferrous										
		鉄鋼、非鉄金属、 金属製品製造卸売業	metals, metal products wholesaling manufacturer	1	1	-	-	-	-	_	-	-	
	製		General machinery										
_		機械器具製造卸売業	wholesaling manufacturer	_	_	_	_	_	_	_	-	_	
Manufacturing		印	Printing General merchandise,	_	_	_	_	_	_	_	_	_	
ıfactı	造	製造卸売業	general tool wholesaling manufacturer	-	-	_	_	_	-	-	-	-	
ıring		その他の製造卸売業	Other wholesaling manufacturer	3	1	-	-	_	-	-	-	-	
	-HILE	食品受託加工業	Processing on food commission	-	-	1	-	_	-	-	-	-	
	業	繊維受託加工業	Processing on textile commission		_	_	-	_	_	_	-	_	
		金属受託加工業	Processing on metal commission	_	_	_	_	_	_	_	-	_	
		│ │機械部品受託加工業	Processing on machine parts commission	1	1	_	_	_	_	_	_	_	
		印刷関連受託加工業	Printing or other related business commission	_	_	_	_	_	_	_	_	_	
		その他の受託加工業	Processing on others commission	1	1	1	_	_	_	_	_	_	
		計	Total	7	5	4	1	_	_	-	-	-	
		飲食料品卸売業	Foodstuffs and beverages	1	_	_	_	_	_	_	_	_	
_	卸	繊維、身まわり品卸売業	Textiles, clothing, and accessories	-	-	1	1	_	-	-	-	-	
Wholesale	TE13	木材、家具、建材卸売業	Lumber, furniture, building materials	-	-	-	-	_	-	-	-	-	
esale	売	機械器具類卸売業	Machinery and appliances	1	_	-	-	_	-	_	-	_	
	業	雑貨類、一般用具類卸売業	General merchandise and general tools	_	_	1	1	1	_	_	_	1	
		その他の卸売業	Others	7	2	2	1	_	_	-	-	-	
		計	Total	9	2	4	3	1	-	-	-	1	
		各種商品小売業	General merchandise	-	-	-	-	-	-	-		-	
		飲食料品小売業繊維、衣服、	Foodstuffs and beverages Textiles, clothing, and	8	3	2	_	_	_	_	_	_	
		身まわり品小売業	accessories	2	_	_			_	_			
	小	家 具 小 売 業 雑貨類、日用具類小売業	Furniture General merchandise,	8	4	1	1	1	1	_	_	_	
		機械器具小売業	articles for daily use General machinery	2	_	1	1	_	_	_	_	_	
Retail	売	その他の小売業	Others	8	3	5	2	_	-	-	-	-	
_		食料品製造小売業	Groceries manufacturing	4	1	1	_	_	-	_	-	-	
	業	衣服、繊維製身まわり品製造小売業	Clothing, textiles and accessories manufacturing	-	_	-	_	_	_	-	_	-	
		家具、建具製造小売業	Furniture, building materials manufacturing	1	1	-	-		-	-	-	-	
		日用具類製造小売業	Articles for daily use manufacturing	-	-	-	_	-	-	-	-	-	
		へその他の製造小売業 計	Other manufacturing Total	33	12	10	4	- 1	- 1	_	_	_	
Infor	情通												
natio	信	√情報サービス業 新聞、出版業	Information service Newspaper, publishing	3 -	2 -	1 -	1 -	_	_	_	_	_	
n and ations	報業	計	Total	3	2	1	1	-	-	-	-	-	
Transport	運	√ 道路運送業	Road, transport	3	3	-	-	-	_	-	-	-	
	輸	水 運 業	Transport by water	1	1	_	_	_	_	_	-	_	1

 $Note: This \ table \ indicates \ the \ breakdown \ by \ income \ rank \ and \ industry \ type \ with \ regard \ to \ {\it ''(1)} \ Breakdown \ by \ income \ type {\it ''}.$

所 得 Num	导 階 級 iber of Persons		員 数 rank	(別掲) 損気	大額のある者			
100億	意円以下	1 0 0	億円超	(Separate tabula with	ation) Taxpayers losses	X		
Less than 10	0 billion yen	Over 10 b	illion yen	人員	損失額		Туре	
	主たるもの Main		主たるもの Main	Number of taxpayers	Amount of losses			
人 Person 4	人 Person 2	人 Person 1	人 Person —	人 Person 202, 638	百万円 Million yen 144, 329	事業所得	Operating income	
	-	_	-	137, 153	71,629	農業	Agriculture	Agrica 農水 F
-	-	-	-	51	65	林 業	Forestry	産 is it
_	_	_	_	954 138, 158	680 72, 374	漁業、水産養殖業計	Fishery, Aquaculture Total	林業質界
_	_	_	_	8	12, 374	鉱業	Mining	M 兼 Forestry
				0				
_	_	_	_	1, 616 2, 073	2, 020 1, 831	総合工事業職別工事業	General construction Construction by type	建 Const
_	-	_	-	576	397	設備工事業	Equipment work	建 設 業
-	-	-	-	4, 265	4, 248	計	Total	
_	-	-	-	372	690	食料品製造卸売業	Foodstuffs wholesaling manufacturer	
-	-	-	-	171	199	繊維工業	Textile Lumber, wood products,	
-	-	-	-	326	420	製材、木製品、建材製造卸売業	building materials wholesaling manufacturer	
-	-	-	-	135	130	鉄鋼、非鉄金属、 金属製品製造卸売業	Iron and steel, non-ferrous metals, metal products wholesaling manufacturer	
_	_	_	_	108	85	機械器具製造卸売業	General machinery	製
-	_	-	_	164	124	印 刷 業	wholesaling manufacturer Printing	₹
_	-	-	-	113	129	雑貨、一般用具類 製 造 卸 売 業	General merchandise, general tool wholesaling manufacturer	Manufacturing
-	-	_	-	166	268	その他の製造卸売業	Other wholesaling manufacturer	uring
_	-	_	-	103	129	食品受託加工業	Processing on food commission	-11-
_	_	_	-	294	241	繊維受託加工業	Processing on textile commission	業
_	-	_	-	324	299	金属受託加工業	Processing on metal	
_	_	_	_	214	240	機械部品受託加工業	commission Processing on machine parts	
_	_		_	77	62	印刷関連受託加工業	commission Printing or other related	
_	_	_	_	229	220	その他の受託加工業	business commission Processing on others	
_	_	_	_	2, 796	3, 237	計	commission Total	/
_	_	_	_	262	348	飲食料品卸売業	Foodstuffs and beverages	
_	_	_	_	198	188	繊維、身まわり品卸売業	Textiles, clothing, and accessories	Arm.
-	_	_	-	511	830	木材、家具、建材卸売業	Lumber, furniture, building materials	卸 ≤
_	_	_	_	184	207	機械器具類卸売業	Machinery and appliances	wholesa
_	_	_	_	257	251	維貨類、一般用具類卸売業	General merchandise and	ale 業
_	_	_	_	395	493	その他の卸売業	general tools Others	
-	-	-	-	1, 807	2, 318	計	Total)
-	_	-	_	80	41	各種商品小売業	General merchandise	
-	-	-		4, 990	5, 783	飲食料品小売業	Foodstuffs and beverages	
-	-	-	-	1, 541	1,674	繊 維 、 衣 服 、 身まわり品小売業	Textiles, clothing, and accessories	
-	-	-	-	104	218	家具小売業	Furniture General merchandise,	//\
_	_	_	_	2, 832	3, 195	雑貨類、日用具類小売業機械器具小売業	articles for daily use General machinery	,1.
-	_	_	_	1, 061 4, 020	1, 101 3, 895	機機商具小児業その他の小売業	Others	Retail
-	-	-	-	498	584	食料品製造小売業	Groceries manufacturing	≝ تاد ا
-	-	-	-	102	121	衣服、繊維製身まわり品製造小売業	Clothing, textiles and accessories manufacturing	業
-	-	-	-	312	285	家具、建具製造小売業	Furniture, building materials manufacturing	
	-	-	-	101	116	日用具類製造小売業	Articles for daily use manufacturing	
-	-	-	-	155	187	その他の製造小売業	Other manufacturing	
-	-	-	-	15, 796	17, 200	計	Total	Sur Sur
-	-	-	-	150	117	情報サービス業	Information service	情通 mormatic
_	_	_	_	21 171	18 135	新聞、出版業計	Newspaper, publishing J	Information and Communications
_	_	_	_	703	395	道路運送業	•	運 Trai
-	_	_	_	13	19	水運笼業	Road, transport Transport by water	· 輸 nsp
	i	_		716	415	計	Total	業品

(4) 所得種類別 (業種別) 人員、所得金額 (申告納税額のある者) (その3の2)

Number of income earners and amount of income by income type (business type) (Taxpayers who have income tax self-assessment) <3-2>

Number of income earners and amount of income by income	91. (所 得	階	级 別ersons by in	人員	数		
区分	2億	円以下	5億円			円以下		:円以下	50億	円以下
Type	Less than 20	00 million yen	Less than 50	0 million yen	Less than 1	billion yen	Less than :	2 billion yen	Less than 5	billion yen
		主たるもの		主たるもの		主たるもの		主たるもの		主たるもの
	Å	Main	人	Main 人	人	Main 人	人	Main 人		Main
	Person	Person	Person	Person	Person	Person	Person	Person	Person	Person
Finance	3	1	1 -	-	-	-	_	-	_	-
Disa 映 (保 険 代 理 業 Insurance agent	5 8	1	1	_	_	_	_	_	_	_
不 動 産 業 Real Estate	10	3	3	-	-	-	-	-	-	-
料旅 料理 飲 食 業 Food, restaurant Hotel business ・ 食業 計 Total	9	3	3	-	2	-	-	-	-	-
## Douglestaturallt	2	1	1	-	-	-	_	-	_	_
® 食業 計 Total まる	11	4	4	_	2	_	_	_	_	_
Medical Branch	886 38	835 19	153 6	134	12	9	6	3	- 1	_
a 健 菌 科 医 Dentist 療業 その他の医療保健業 Other medical and health	10	1	4	2	-	_	-	-	-	_
青十 Total	934	855	163	136	12	9	6	3	1	-
弁 護 士 Lawyer	123	111	46	38	5	4	_	-	-	_
# 弁税建 司法書士、行政書士 administrative scrivener administrative scrivener るの他の法務のther logal affairs specialty	9	7	1	-	-	-	_	-	-	-
でいる。 護理築 で の 他 の 法 務 Other legal affairs specialty 専 門 サ ー ビ ス service	11	8	3	3	1	1	_	-	-	_
# 分税建 司法書士、行政書士 administrative scrivener administrative scrivener の他の法務 Other legal affairs specialty service 事門サービス Tax account, certified public account. Architece at である での他の経営 Other management specialty service 不動産専門サービス Real estate specialty service	71	27	12	4	2	-	2	-	2	1
A A タークター その 他 の 経 営 Other management specialty 事	17	2	6	1	2	1	1	-	-	-
で ・・・・・・・・・・・・・・・・・・・・・・・・・・・・・・・・・・・・	6	1	2	-	-	-	_	_	_	_
・ 土木建築専門サービス Civil engineering and construction service	1	_	-	-	-	-	_	-	_	-
獣 医 Veterinarian	2	156	- 70	-	- 10	-	-	-	-	_ 1
計 Total	240	156	70	46	10	6	3	_	2	1
教育、学習支援 Education, learning support 洗濯、理容、美容、浴場業 Laundries, barbers, beauty	13 5	4	4 2	- 1	_	_	_	_	_	_
その他の対個人サービス業 Other personal services	5	4	1	1	-	-	1	1	-	-
廃棄物処理業 Waste disposal 自動車整備業 Automobile repair	- 1	- 1	1	-	1	1	_	_	_	_
7 0 14 0 15 70 15	_	_	-	-	-	_	-	-	-	-
Service I CO 他 の 修 理 業 Other repair 物 品 賃 貸 業 Leasing Other services for business offices メス 娯 楽 業 Amusement	1	-	-	-	-	_	_	-	-	-
Today	28 11	9	13 2	2	2	_	- 1	1	_	_
文 業 文筆、作曲、美術家 Literature, composition, artist	54	39	15	13	4	2	4	4	1	-
芸能関係者 Show business	74	55	36	27	6	6	-	-	-	-
職業選手、競技 Professional athlete, persons involved in game, professional Go player	83	72	32	26	4	3	1	1	2	1
その他のサービス業 Other services	7	2	1	-	1	-	-	-	_	-
計 Total その他の事業 Other Business	282 100	191	107 37	70 6	18 9	12	7	7	3 2	1 -
車 業 所 得 (東 掲) Operating income	1, 766	1, 266	437	269	58	29	20	11	10	3
利 子 所 得 Interest income	344	3	184	-	53	_	25	-	19	-
配 当 所 得 Dividend income	3, 914	314	1,614	187	422	38	177	15	109	6
不動產所得Real estate income	5, 554	561	1,675	97	329	8	119	- 20	52	-
A 与 所 得 Employment income 総 合 譲 渡 所 得 Comprehensive capital gains	8, 156 206	3, 579 19	2, 837 61	825 6	685 18	112 1	266 9	30	148 3	3
一 時 所 得 Occasional income	423	6	169	5	28	1	16	2	12	1
雜 所 得 Miscellaneous income	5, 578	155	1,854	65	475	16	174	3	105	2
(損益通算等による差額) (Difference by aggregation of profit and loss, etc.)	-	-	-	-	-	-	_	-	_	_
青十 Total	25, 941	5, 903	8, 831	1, 454	2, 068	205	806	61	458	15
分 離 短 期 譲 渡 所 得 Short term separate capital gains	141	28	56	9	12	1	3	1	1	-
分離長期譲渡所得Long term separate capital gain	3, 383	3,009	962	836	131	100	40	21	5	4
株式等の譲渡所得等 Capital gains of stocks,etc.	3, 807	2, 143	1,897	1, 377	638	549	263	240	163	155
山 林 所 得 Timber income	5 188	- 85	3 77	- 22	32	- 5	- 9	- 1	- 1	_
ル 類	33, 465	11, 168	11, 826	3, 698	2, 881	860	1, 121	324	628	174
		行得全額等		· ·	·	ましたもの	·			

⁽注) この表は、「(1)所得種類別内訳」について、所得(総所得金額等) 階級別、業種別の内訳を示したものである。

	得階級 mber of Persor	別 人 員		(別掲) 損失	大額のある者		
	意円以下		億円超	(Separate tabula with		区	分
Less than 1	0 billion yen	Over 10 b	illion yen	人員	損失額		Туре
	主たるもの Main		主たるもの Main	Number of taxpayers	Amount of losses		
人 Person	人 Person	人 Person	人 Person	人 Person	百万円 Million yen		
_	_	_	_	143	382	金融業 Fina	ance
-	-	-	-	620	320	tion and the same alle	urance agent
-	-	-	-	763	702	計 Tot	ai
-	_	_	_	1, 557	2, 832	不 動 産 業 Rea 	al Estate
-	-	-	-	5, 958	7, 684		d, restaurant
-	-	-	_	511	1,012	旅 館 Hot	プ 飲
-	-	-	-	6, 469	8, 697	計 Tota	al 食業 ^{ss}
2	1	_	_	551	1, 991	病院、診療所 Hos	spital, clinic 医保宙针 Medical Health de
-	-	-	-	438	1,061		<u>ix</u> ≅
-	- 1	-	-	1, 200	992	C - 10 - 1 MATTITE / 1	er medical and health 療業 and
2	1	_	_	2, 189	4, 045	計 Tot	ai
-	-	-	-	257	406	弁 護 士 Law	
-	_	_	_	864	630	可法青工、行政青工 adm	icial scrivener, inistrative scrivener
-	-	_	_	326	283	その他の法務 oth 専門サービス serv	
_	_	_	_	802	731		account, certified public
						7 00 1/4 00 1/7 1/4	account, certified public untant er management specialty fice 等 ### ##
_	_	_	_	854	851	専 門 サ ー ビ ス serv	等 big
-	-	-	-	333	344	不動産専門サービス Real	I estate specialty service
-	-	-	-	527	610		ll engineering and Struction service
-	-	-	-	98	97	獣 医 Vete	erinarian
-	-	-	-	4, 061	3, 951	計 Tot	al ucation, learning
-	-	-	-	2, 540	2, 353	教 育 、 学 習 支 援 sup	port
-	-	-	-	2, 224	2, 040	沉催、珪谷、夫谷、俗物来 culti	ndries, barbers, beauty ure, bathhouses
_	_	_	_	1, 036	1, 126 33		er personal services ste disposal
_	_	_	_	26 527	629	1 -1 1 11 111 111	omobile repair
-	-	-	-	355	278		ner repair # 🛒 🛒
-	-	-	-	131	262	0.1	Service Industry Service Industry Service Industry Service Industry ##
_	_	_	_	1, 942	1, 444	ての他の対事業サービス業 offic	er services for business es と
-	- 1	_	_	597	1, 271		
1	1	_	_	1, 217 403	1, 150 889		ow business
						職業選毛 普技 Prof	fessional athlete, persons
_	_	_	_	253	1, 751	関係者、職業棋士 Gop	olved in game, professional olayer
-	-	-	-	619	605		ner services
1 1	1 -	1	_	11, 870	13, 831	計 Tota その他の事業 Oth	
				12, 012	10, 333		ner Business
4	2	1	_	202, 638	144, 329		erating income (Re-grouped)
7	- 1	3	- 1	_	_	19 3 /21 19	erest income
31 14	1	14 5	1	47, 619	31, 656	HE - 771 13	idend income il estate income
34	1	17		41,019	- 31,000		ployment income
3	_	1	_	10, 394	15, 483		nprehensive capital gains
-	_		_				asional income
30	_	15	_	_	_		scellaneous income
_	_	_	_	_	442, 862	(増大通管等)と 大主類) (Dif	fference by aggregation of profit and loss,
100				260 651		Ctc.,	
123	4	56 _	1	260, 651	634, 331	計 Total	
	_		_	807	_	刀 雕 丛 朔 戚 仮 別 付	ort term separate capital gains
1	_	1	_	5, 591	_	刀 雕 区 朔 戚 仮 別 付	ng term separate capital gains
37	35	17	17	_	_	77. 4 4 1 12. 12. 17. 14 4	pital gains of stocks,etc.
-	_	-	-	89	-	II	nber income
161	- 20	74	10	- 267 120	624 221	~ 194 /21 14	irement income
161	39	74	18	267, 138	634, 331	総 計 Gra	and Total

(4) 所得種類別 (業種別) 人員、所得金額 (還付申告をした者) (その1の1)

Number of income earners and amount of income by income type (business type) (Filing returns for refund) <1-1>

		ber of fricorne earriers and arr		51 (1)				₽ 6π	nu i	— н	Mst.
				人員			所	得 階 Numbe		別 人 s by income i		数
		区 分		八貝		所得金額	70万円		100万円		150万	円以下
		Type			主たるもの	Amount of	Less than 0.		Less than 1		Less than 1.5	
		1,70		Number of		income		主たるもの		主たるもの		主たる
				taxpayers	Main			Main		Main		Mair
				人	人	百万円	人	人	人	人	人	
業		得	Operating income	Person 1, 178, 234	Person 832, 336	Million yen 1, 880, 331	Person 316, 731	Person 275, 075	Person 117, 787	Person 87, 328	Person 162, 442	105, 8
Agriculture, Forestry and Fishing	農水	農業	Agriculture	219, 401	79, 125	104, 317	55, 030	38, 868	23, 251	9, 749	38, 181	11, 5
ture, hing	産	林業、水産養殖業	Forestry Fishery, Aquaculture	538 10, 159	361 5, 895	468 8, 684	179 3, 253	140 2, 681	63 1, 180	44 780	90 1,866	8
Fore	林業	信果、水座食粗果 計		230, 098	85, 381	113, 470	58, 462	41, 689	24, 494	10, 573	40, 137	12, 4
			Total							· ·		12, 4
鉱	/	業	Mining	12	6	9	1	1	3	3	1	
Construction	建	総合工事業	General construction	7,460	4, 944	8,870	1,665	1,322	737	512	1, 277	8
truc	設	職別工事業	Construction by type	14, 278	9,616	15, 879	3, 123	2,477	1,668	1, 143	2,623	1, 7
tion	業	設備工事業	Equipment work	4, 799	2, 920	5,618	842	647	467	308	774	4
		` <i>計</i>	Total	26, 537	17, 480	30, 367	5, 630	4, 446	2, 872	1, 963	4, 674	3, 0
	- 1	食料品製造卸売業	Foodstuffs wholesaling manufacturer	1,020	624	861	365	280	111	65	166	;
		繊 維 工 業	Textile	661	453	544	252	195	83	44	120	8
		製材、木製品、建材製造卸売業	Lumber, wood products, building materials wholesaling manufacturer	1, 226	840	956	466	368	150	90	237	1
		鉄鋼、非鉄金属、 金属製品製造卸売業	Iron and steel, non-ferrous metals, metal products	508	299	519	122	93	71	43	88	
	製		wholesaling manufacturer General machinery									
		機械器具製造卸売業	wholesaling manufacturer	506	276	497	107	85	53	30	95	
Manufacturing		印 刷 業	Printing	696	495	705	217	179	99	65	130	
ufac	造	雑貨、一般用具類	General merchandise, general tool wholesaling	779	618	531	394	346	107	77	122	
turi	-	製造卸売業	manufacturer Other wholesaling									
ng		その他の製造卸売業	manufacturer	714	439	682	216	165	98	66	102	
		食品受託加工業	Processing on food commission	274	124	193	82	50	32	13	50	
	業	繊維受託加工業	Processing on textile commission	1, 376	820	855	528	378	218	118	293	1
		金属受託加工業		1, 458	890	1, 345	364	267	181	98	323	1
		機械部品受託加工業	Processing on metal commission Processing on machine parts	992	579	869	255	182	117	70	191	1
			commission Printing or other related									
		印刷関連受託加工業	business commission	504	368	658	132	106	51	36	86	
	/	その他の受託加工業	Processing on others commission	1, 430	856	1, 240	376	278	203	119	283	1
		計	Total	12, 144	7, 681	10, 456	3, 876	2, 972	1, 574	934	2, 286	1, 3
		飲食料品卸売業	Foodstuffs and beverages	977	552	793	319	237	130	78	153	
	卸	繊維、身まわり品卸売業	Textiles, clothing, and accessories	542	339	501	198	153	58	26	95	
≨]	木材、家具、建材卸売業	Lumber, furniture, building materials	1,059	644	1,054	295	232	143	89	177	
Wholesale	売	機械器具類卸売業	Machinery and appliances	816	500	955	204	165	100	57	144	
al e	業	雑貨類、一般用具類卸売業	General merchandise and	1,009	719	979	394	331	131	91	153	
		その他の卸売業	general tools Others	1, 192	696	1, 162	335	258	138	80	192	1
		計	Total	5, 595	3, 450	5, 444	1, 745	1, 376	700	421	914	4
	1	各種商品小売業	General merchandise	243	145	138	114	89	31	17	23	
		飲食料品小売業	Foodstuffs and beverages	10, 981	6, 799	6, 834	4, 706	3, 736	1, 430	835	1, 693	8
		繊維、衣服、	Textiles, clothing, and			2, 153		1, 141	384	205	497	2
		身まわり品小売業	accessories	3, 218	2, 091	· ·	1, 446	·				
	小	家具小売業	Furniture General merchandise,	226	161	208	88	73	22	10	37	
		雑貨類、日用具類小売業	articles for daily use	12, 261	9, 385	21, 476	4, 491	3, 805	1, 289	902	1,607	1, 0
Re	_ {	機械器具小売業	General machinery	3, 287	2, 175	2,640	1, 170	938	415	254	598	3
Retail	売	その他の小売業	Others	7, 367	3, 972	4, 837	2,658	1, 995	834	413	1, 193	5
		食料品製造小売業 衣服、繊維製身ま	Groceries manufacturing Clothing, textiles and	2, 430	1,770	2, 542	903	751	225	147	328	1
	業	れ 版、 概 権 義 分 まわり品 製 造 小 売 業	accessories manufacturing	274	186	165	132	101	33	22	50	
		家具、建具製造小売業	Furniture, building materials manufacturing Articles for daily use	1, 312	930	1,083	449	356	193	143	254	1
		日用具類製造小売業	manufacturing	380	278	267	173	146	46	37	54	:
	(その他の製造小売業計	Other manufacturing Total	716 42, 695	498 28 , 390	544 42 , 887	314 16, 644	259 13, 390	80 4. 982	51 3, 036	92 6, 426	3, 6
Information and Communications	情通		Information service	2, 080	1, 470	3, 598	445	397	132	104	204	13
natio. junica	信	新聞、出版業	Newspaper, publishing	2,080	249	3, 598 421	93	84	34	27	31	1
n aı atic	報業	計	Total	2, 375	1, 719	4, 019	538	481	166	131	235	1
, E		(78
	雷	当 xx 事 **	Decid too :	7 000	A 760							
ոժ _{Jns} Transport	運輸	道 路 運 送 業 水 運 業	Road, transport Transport by water	7, 922 113	4, 762 56	6, 683 262	2, 045 23	1, 666 20	955 6	569 3	1, 540 11	''

(注) この表は、「(1)所得種類別内訳」について、所得(総所得金額等)階級別、業種別の内訳を示したものである。

		所		皆 級	别 人		数				
200万	円以下	250万	円以下	300万	s by income 円以下	rank 400万	円以下	500万	円以下	区	分
Less than 2	2 million yen	Less than 2.	5 million yen	Less than 3	million yen	Less than 4	million yen	Less than 5	million yen		Туре
	主たるもの Main		主たるもの Main		主たるもの Main		主たるもの Main		主たるもの Main		
人 Person 125, 260	人 Person 75, 378	人 Person 96, 916	人 Person 58, 668	人 Person 71, 503	人 Person 43 , 388	人 Person 98, 154	人 Person 60, 886	人 Person 61, 967	人 Person 37, 573	事業所得	Operating income
29, 937	7, 127	20, 913	4, 719	13, 457	2, 759	15, 626	2,620	9, 387	897	農業	Agriculture Forestry Fishery, Aquaculture Total Mining
74	44	60	33	25	12	26	18	15	8	林業	Forestry
1, 347 31, 358	543 7, 714	804 21 , 777	319 5, 071	540 14, 022	217 2. 988	558 16, 210	244 2, 882	293 9 , 695	104 1, 009	漁業、水産養殖業計	Fishery, Aquaculture
1	7, 714	21, 777	1	14, 022	2, 300	10, 210	2,002	3, 033	1,009	鉱業	Mining an
1, 068 2, 136	637 1, 380	799 1, 536	474 954	580 1, 104	339 648	699 1, 207	427 762	329 488	203 304	総 合 工 事 業職 別 工 事 業	General construction Construction by type Equipment work 建 設 就 業
683	376	566	300	471	250	560	332	250	157	設備工事業	Construction by type 設
3, 887	2, 393	2, 901	1, 728	2, 155	1, 237	2, 466	1, 521	1, 067	664	計	Total
123	60	82	51	46	22	56	33	33	14	食料品製造卸売業	Foodstuffs wholesaling manufacturer
73	42	55	38	26	20	23	16	9	4	繊維工業	Textile Lumber, wood products,
141	86	93	64	46	25	61	29	12	7	製材、木製品、建材製造卸売業	building materials wholesaling manufacturer
										鉄鋼、非鉄金属、	Iron and steel, non-
73	38	43	21	35	22	38	23	16	6	金属製品製造卸売業	ferrous metals, metal products wholesaling
67	33	62	24	26	11	46	25	22	13	機械器具製造卸売業	manufacturer General machinery
83	52	49	33	34	26	49	38	19	16	印 刷 業	wholesaling manufacturer Printing
63	44	37	30	17	13	22	14	9	7	雑貨、一般用具類	General merchandise,
										製 造 卸 売 業	general tool wholesaling
82	42	60	35	46	23	54	29	22	6	その他の製造卸売業	
37	15	31	16	20	6	10	3	6	-	食品受託加工業	Processing on food commission Processing on textile 業
147	77	77	40	48	29	38	14	16	9	繊維受託加工業	commission
205	116	140	86	80	47	86	48	43	20	金属受託加工業	Processing on metal commission
133	71	102	51	74	50	67	34	27	17	機械部品受託加工業	Processing on machine parts commission
68	43	58	41	37	24	34	26	16	14	印刷関連受託加工業	Printing or other related business commission
193	97	128	69	88	38	84	56	42	17	その他の受託加工業	Processing on others commission
1, 488	816	1, 017	599	623	356	668	388	292	150	計	Total
117	59	93	43	48	23	54	22	29	10	飲食料品卸売業	Foodstuffs and beverages
60	30	41	23	27	17	32	22	12	6	繊維、身まわり品卸売業	Textiles, clothing, and accessories
135	75	93	52	68	44	66	29	43	18	木材、家具、建材卸売業	Lumber, furniture, building materials
90 112	46 68	79 64	43 46	43 40	24 25	69 51	41 28	36 20	21 10	機械器具類卸売業 維貨類、一般用具類卸売業	Machinery and appliances General merchandise and
157	72	120	57	61	35	83	44	32	15	その他の卸売業	deneral tools
671	350	490	264	287	168	355	186	172	80	計	Total
20	8	19	8	10	5	12	4	5	3	各種商品小売業	General merchandise
1, 133	510	694	324	429	176	454	188	201	74	飲食料品小売業	Foodstuffs and beverages
310	165	184	107	123	68	137	69	59	28	繊維、衣服、身まわり品小売業	Textiles, clothing, and accessories
25	16	15	12	18	14	8	5	7	3	家 具 小 売 業	Furniture General merchandise
1,064	688	730	485	529	380	708	520	442	334	雑貨類、日用具類小売業	General merchandise, articles for daily use
382 868	218 359	242 581	141 234	165 412	97 172	154 390	84 152	73 179	41 58	機械器具小売業	General machinery Others Retail
260	156	581 195	139	159	116	214	179	78	58 59	食料品製造小売業	Groceries manufacturing
28	17	12	8	1	1	10	6	2	1	衣服、繊維製身ま	Clothing, textiles and accessories manufacturing 業
										わり品製造小売業	accessories manufacturing 業 Furniture, building
161	112	93	56	69	47	51	22	21	12	家具、建具製造小売業	materials manufacturing Articles for daily use
52 83	28 51	18 40	9 25	11 39	8 23	12 38	8 22	5 10	1 5	日用具類製造小売業その他の製造小売業	manufacturing Other manufacturing
4, 386	2, 328	2, 823	1, 548	1, 965	1, 107	2, 188	1, 259	1, 082	619	たの他の表垣小元素 計	Total
201	137	176	111	186	108	315	198	182	120	情報サービス業	Information service Newspaper, publishing Total
30	22	24	21	33	29	21	21	152	120	新聞、出版業	Newspaper, publishing
231	159	200	132	219	137	336	219	197	132	計	Total 報業 in and
1, 165	584	796	399	576	303	574	337	173	82	道路運送業	Road, transport 運
12	3	8	3	15	6	10	4	6	4	水 運 業	Road, transport Transport by water Total Transport 業業
1, 177	587	804	402	591	309	584	341	179	86	計	Total

(4) 所得種類別 (業種別) 人員、所得金額 (還付申告をした者) (その1の2)

Number of income earners and amount of income by income type (business type) (Filing returns for refund) <1-2>

	Number of income earners and amount of income by incom					it of income by income	type (busines	y type, (i iiiig	Tetal lis for i	所	得 階	背 級	別人	員	数
							人員			121			s by income		3A
			区		分).). w.)	所得金額	70万円	引以下	100万	円以下	150万	円以下
			T	уре			Ni. makan af	主たるもの	Amount of income	Less than 0.3	7 million yen	Less than 1	million yen	Less than 1.	million yen
							Number of taxpayers	Main			主たるもの		主たるもの		主たるもの
											Main		Main		Main
							人 Person	人 Person	百万円 Million yen	人 Person	人 Person	人 Person	人 Person	人 Person	人 Person
Ins	金保 金保	∫金	融		業	Finance	350	224	575	71	55	35	27	55	40
Jrano	金保 除業 配	保	険 代		業	Insurance agent	13, 592	10,669	23, 096	2, 700	2, 369	1, 338	1,058	2, 088	1, 584
6	a 融業		計			Total	13, 942	10, 893	23, 671	2, 771	2, 424	1, 373	1, 085	2, 143	1, 624
	不	動	産		業	Real Estate	2, 604	1, 369	3, 624	454	379	166	106	283	132
lotei	料理飲食 Restaurant,	料	理 飲	食	業	Food, restaurant	13, 989	8, 927	8, 863	5, 955	4, 701	1,890	1,088	2, 347	1,302
licho	urant. 飲	旅			館	Hotel	1, 457	953	960	677	576	149	92	213	122
CO.	食業		計			Total	15, 446	9, 880	9, 823	6, 632	5, 277	2, 039	1, 180	2, 560	1, 424
Hea	Medical 医保	病	r ė	診療	所		9, 905	7 745	63, 887	589	504	104	82	218	137
Ē	E 保 健	歯	院、科	沙 原	医	Hospital, clinic Dentist	25, 330	7, 745 23, 707	134, 400	2, 149	2,005	538	459	883	776
	and 健 療業		他の医	療保傾	_	Other medical and health	11, 137	7, 803	10, 599	3, 935	3, 326	1, 260	905	1, 762	1, 106
	7,71	(-	計			Total	46, 372	39, 255	208, 886	6, 673	5, 835	1, 902	1, 446	2, 863	2, 019
		弁	護		士	Laurer	17, 845	14, 983	96, 849	4, 056	3, 999	427	388	674	606
Law	弁税建		書士、	行政書		Lawyer Judicial scrivener,	10, 453	8, 492	21, 798	2, 495	2, 288	623	495	1,001	753
yer,Ta		マ		の法	務	administrative scrivener Other legal affairs specialty					·				
ax Acc	護理築			- E	ス	service	12, 696	9, 764	46, 428	1, 903	1, 732	563	422	1, 068	778
Lawyer, Tax Account, Architece, etc	±±±	₩ 税理	土、公	認会計	士	Tax account, certified public accountant	40, 139	30, 241	220, 920	1,743	1, 493	588	437	1, 251	872
Arch	hds.	~		の経	営	Other management specialty service	9, 196	5, 074	17, 414	1,083	948	313	228	659	361
itece,	等	1 1	1 1	- E	ス			ŕ	04.005	,	1 041	400	400	007	600
etc.	•		産専門			Real estate specialty service Civil engineering and	9, 438	7, 735	24, 295	1, 370	1, 241	482	403	827	683
			建築専門	ナービ		construction service	14, 203	12, 290	33, 277	2, 479	2, 284	891	756	1, 545	1, 293
		獣	計		医	Veterinarian Total	1, 075 115, 045	826 89, 405	1, 750 462, 730	249 15, 378	213 14, 198	57 3, 944	46 3 , 1 75	148 7, 173	116 5, 462
		#H+ =		習支	1位										
			ヺ 、 子 理容、美			Education, learning support Laundries, barbers, beauty	54, 878 15, 439	45, 447	42, 087 11, 556	28, 250 5, 632	25, 901	6, 500 2, 416	5, 333 1, 594	7, 328 3, 002	5, 579 2, 005
			理谷、天 也の対個人			culture, bathhouses Other personal services	9, 170	10, 613 7, 015	8, 819	3, 865	4, 364 3, 462	1,003	741	1, 215	2, 005 781
				処理	業	Waste disposal	148	78	147	32	23	1, 003	7	22	15
				整備	業	Automobile repair	2, 506	1,742	2, 258	718	574	342	211	546	373
vel ve	† †	20	り他の	修 理	業	Other repair	2, 131	1, 306	2, 085	526	394	237	162	410	226
VICe	l E	物	品 賃		業	Leasing Other services for business	354	233	351	112	97	46	29	48	30
service industry	ス		也の対事業			offices	265, 099	226, 437	431, 737	60, 983	58, 204	34, 140	31, 689	39, 850	35, 358
Ţ	業	娯	楽		業	Amusement	906	599	893	337	276	90	66	160	90
		文筆				Literature, composition, artist	70, 416	64, 083	121, 994	24, 275	23, 153	6, 276	5, 717	8, 535	7, 585
		芸職	能 関業選手		者技	Show business Professional athlete, persons	43, 268	39, 365	64, 036	19, 489	18, 673	3, 989	3, 626	4, 755	4, 144
			* 医 于 系者 、『			involved in game, professional Go player	11, 982	10, 714	45, 073	2,050	1, 968	594	523	861	754
		(その	他のサ	ービス	業	Other services	7, 305	5, 157	8, 530	2, 358	2,094	618	466	964	622
	7 -	1.1	計	+	عللد	Total	483, 602	412, 789	739, 566	148, 627	139, 183	56, 262	50, 164	67, 696	57, 562
<u> </u>	そ の		<u>の</u>	事	業	Other Business Operating Income	173, 732	119, 820	218, 435	47, 232	41, 738	16, 349	12, 539	23, 500	15, 707
事	業所	得	(再	掲)	(Re-grouped)	1, 178, 234	832, 336	1, 880, 331	316, 731	275, 075	117, 787	87, 328	162, 442	105, 876
利	子		所		得	Interest income	6, 421	456	1,682	1, 160	266	336	22	583	31
配	当		所	=	得细	Dividend income	1,001,067	195, 141	584, 168	248, 654	131, 443	52, 170	9, 519	94, 828	11, 370
不給	動 与	産	所	Τ	得得	Real estate income Employment income	572, 988 7, 122, 853	112, 768 6, 474, 485	378, 679 24, 101, 447	74, 174 898, 777	42, 014 832, 728	36, 139 402, 959	12, 939 354, 954	68, 407 884, 248	16, 816 781, 730
総総	合	譲	渡	所	得	Comprehensive capital gains	12, 136				1, 038	659	187	1, 209	290
TYPEN				171		Occasional income		2, 263	22, 210	2, 526					
雑	時	: 所	所		得得	Occasional income Miscellaneous income	61, 809 5, 768, 071	11, 515 4, 592, 052	42, 294 7, 025, 227	8, 952 1, 193, 788	4, 525 1, 077, 891	4, 076 521, 584	1, 295 453, 684	8, 063 1, 205, 040	1, 854 1, 064, 433
l	員 益 通 須		こよる	差額		(Difference by aggregation of	5, 700, 071	4, 592, 052	253, 752	-, 130, 100	- 1, 011, 031	- 021, 004	455, 664	- 1, 200, 040	
` 1	× mr vn 3	計	- ~ .9	/L 1454	/	profit and loss, etc.) Total	15, 723, 579	12, 221, 016	34, 289, 790	2, 744, 762	2, 364, 980	1, 135, 710	919, 928	2, 424, 820	1, 982, 400
分	離短		譲渡	所	得	Short term separate capital	1, 061	115	1, 318	124	48	40	7	48	9
分	離長		譲 渡	所	得	gains Long term separate capital	9, 824	2, 696	20, 457	1, 194	550	572	207	868	238
株		の譲	诫 仮 渡 彦		等	gains Capital gains of stocks,etc.	391, 700	130, 830	1, 125, 855	ŕ	40, 927	15, 867	6,970	32, 592	10, 884
				1 行	-			,		64, 242					
山退	林ಾ		所 所		得得	Timber income Retirement income	748 42, 580	178 30, 376	438 158, 478	157 936	82 519	82 694	31 301	97 1, 578	22 713
157		総	計		াক		16, 169, 492	12, 385, 211	35, 596, 336	2, 811, 415	2, 407, 106	1, 152, 965	927, 444	2, 460, 003	1, 994, 266
	#	ID.	ĒΙ			Grand Total	,,	, 500, 211	, 500, 000	_, , ¬ 10	_, .07, 100	, ***	V=7, 177	,, 000	,, 200

(注) この表は、「(1)所得種類別内訳」について、所得(総所得金額等)階級別、業種別の内訳を示したものである。

		所	得 階		別人		数				
000		05077		of Persons I			TNT	F00	T D1 -		
200万円		250万円		300万日		400万		500万		区	分
Less than 2 n		Less than 2.5		Less than 3		Less than 4		Less than 5			Type
	主たるもの Main		主たるもの Main		主たるもの Main		主たるもの Main		主たるもの Main		
人	人	人	人	人	人	人	人	人	人		
Person	Person	Person	Person	Person	Person	Person	Person	Person	Person		
33	18	39	24	20	8	37	18	18	9	金 融 業	Finance Insurance agent Total 金保 Insurance agent 融業®
1, 734	1, 286	1, 373	1,028	982	737	1,425	1, 107	835	650	保険代理業	Insurance agent
1, 767	1, 304	1, 412	1, 052	1, 002	745	1, 462	1, 125	853	659	計	
342	119	263	93	229	83	341	149	237	129	不 動 産 業	Real Estate
1, 375	722	885	464	498	244	559	263	220	80	料理飲食業	Food, restaurant Hotel
141	60	99	41	52	21	63	23	21	8	旅館	Hotel
1, 516	782	984	505	550	265	622	286	241	88	計	Total 食業
260	188	266	187	300	210	682	495	724	538	病院、診療所	
1,030	918	1,087	971	1, 124	1,014	2, 560	2, 379	2,634	2, 495	歯 科 医	Hospital, clinic Dentist Other medical and health Hospital And Medical and M
1, 246	725	804	508	621	409	755	462	330	189	その他の医療保健業	Other medical and health 療業
2, 536	1, 831	2, 157	1, 666	2, 045	1, 633	3, 997	3, 336	3, 688	3, 222	計	Total
720	649	700	579	797	604	1 644	1 207	1 604	1 100	弁 護 士	
738 977	643 683	700 908	573 676	737 789	604 590	1,644 1,250	1, 297 1, 010	1, 604 862	1, 199 740	弁 護 士司法書士、行政書士	Lawyer Judicial scrivener, administrative scrivener A
							,			可伝書工、11 収書工 その他の法務	Other legal affairs specialty
1,067	699	1,008	668	888	603	1,501	1,074	1, 133	849	専門サービス	Other legal affairs specialty service 護理築 和
1,820	1, 025	2, 218	1, 102	2, 151	1, 232	4,046	2, 831	3, 650	2,880	税理士、公認会計士	Tax account, certified public accountant
,	,		,		,	,	,	,	<u> </u>	その他の経営	
829	403	843	374	764	323	1, 493	714	1, 105	566	専門サービス	Other management specialty service ## Provided Real estate specialty #
925	721	804	648	874	691	1, 344	1,080	962	783	不動産専門サービス	Real estate specialty service
1,519	1, 253	1,410	1, 153	1, 247	1,042	1,949	1,669	1, 253	1,092	土木建築専門サービス	Civil engineering and construction service
127	99	117	87	89	63	110	77	97	76	獣医	Veterinarian
8, 002	5, 526	8, 008	5, 281	7, 539	5, 148	13, 337	9, 752	10, 666	8, 185	計	Total
4, 598	3, 311	2,835	1, 992	1, 738	1, 184	1,770	1, 165	833	506	教育、学習支援	Education, learning support
1,854	1, 188	1,027	639	552	341	512	301	195	91	洗濯、理容、美容、浴場業	Laundries, barbers, beauty culture, bathhouses
852	569	656	425	416	280	536	352	273	173	その他の対個人サービス業	Other personal services
17	7	19	10	14	7	8	3	14	5	廃棄物処理業	Waste disposal
339	231	185	114	143	98	138	92	50	29	自動車整備業	Automobile repair
300 32	151 18	217 23	112 14	144 22	83 15	169 34	95 17	73 13	51 8	その他の修理業物品賃貸業	Other repair Leasing United States of the second
28, 797	24, 446	23, 820	19, 971	17, 456	13, 925	24, 664	18, 486	15, 789	10, 347	その他の対事業サービス業	Other services for business $\left(\begin{array}{c} \ddot{b} \\ \ddot{a} \end{array}\right)$
103	56	54	31	42	25	48	25	24	11	娯 楽 業	offices Amusement Amusement
7, 014	6, 114	5, 419	4, 785	4, 209	3, 739	5, 680	5, 087	3, 353	2, 976	文筆、作曲、美術家	Literature, composition,
3, 480	2, 963	2, 527	2, 163	1, 849	1,614	2,661	2, 362	1, 485	1, 269	芸 能 関 係 者	artist Show business
,	,		,	,	,		· ·		,	職業選手、競技	Professional athlete, persons
972	809	913	735	826	685	1,532	1, 346	1, 100	1,007	関係者、職業棋士	involved in game, professional Go player
768	458	613	363	483	269	639	376	390	229	その他のサービス業	Other services
49, 126	40, 321	38, 308	31, 354	27, 894	22, 265	38, 391	29, 707	23, 592	16, 702	計	Total
18, 772	11, 148	15, 770	8, 972	12, 382	6, 947	17, 197	9, 735	10, 002	5, 848	その他の事業	Other Business
125, 260	75, 378	96, 916	58, 668	71, 503	43, 388	98, 154	60, 886	61, 967	37, 573	事業所得(再掲)	Operating Income (Re-grouped)
503	30	446	16	420	23	629	28	388	17	利 子 所 得	Interest income
97, 202	8, 049	86, 596	5, 856	69, 427	4, 597	100, 460	6, 773	68, 349	4, 756	配 当 所 得	Dividend income
68, 550	11, 424	58, 751	8, 317	48, 544	6, 017	67, 870	7, 916	42, 562	3, 768	不動産所得	Real estate income
737, 333	639, 432	657, 307	574, 787	546, 812	479, 949	871, 698	790, 394	628, 148	592, 770	給 与 所 得	Employment income
1,024	201	916	127	771	90	1, 202	103	785	62	総合譲渡所得	Comprehensive capital gains
7,840	1, 186	6, 399	766	5, 113	529	7, 227	619	4, 519	308	一 時 所 得	Occasional income
1,001,394	856, 934	651, 593	519, 816	395, 981	280, 711	399, 358	247, 526	156, 870	68, 616	雑 所 得	Miscellaneous income
_	-	-	-	-	-	-	-	_	_	(損益通算等による差額)	(Difference by aggregation of profit and loss, etc.)
2, 039, 106	1, 592, 634	1, 558, 924	1, 168, 353	1, 138, 571	815, 304	1, 546, 598	1, 114, 245	963, 588	707, 870	計	Total
56	11	62	5	68	4	104	6	97	3	分離短期譲渡所得	Short term separate capital gains
826	176	700	164	600	131	916	178	727	151	分離長期譲渡所得	Long term separate capital gains
34, 343	9, 719	30, 208	7, 798	26, 005	6, 244	43,040	9, 767	31, 734	7, 207	株式等の譲渡所得等	Capital gains of stocks,etc.
78	11	54	12	42	7	59	6	39	3	山 林 所 得	Timber income
2, 048	1, 129	2,390	1, 592	2, 857	2,043	6,771	5, 128	7, 171	5, 769	退職所得	Retirement income
2, 076, 457	1, 603, 680	1, 592, 338	1, 177, 924	1, 168, 143	823, 733	1, 597, 488	1, 129, 330	1, 003, 356	721, 003	総計	Grand Total

(4) 所得種類別 (業種別) 人員、所得金額 (還付申告をした者) (その2の1)

Number of income earners and amount of income by income type (business type) (Filing returns for refund) <2-1>

			ount of income by incor) (30111000 typ	所	得	谐 級	別人		数		
		区分		600万	田以下	700万		ber of Persor 800万		rank 1,000万	可以下	1,200万	田以下
		区 分 Type		Less than 6		Less than 7			million yen		million yen	Less than 12	
					主たるもの		主たるもの		主たるもの		主たるもの		主たるもの
				人	Main A	人	Main A	人	Main .	人	Main 人	人	Main A
	<u>業 所</u>	得	Operating income	Person 39, 245	Person 23, 587	Person 23, 543	Person 15, 628	Person 15, 023	Person 11, 104	Person 18, 489	Person 14, 373	Person 11, 058	Person 8, 774
Agriculture, Forestry and Fishing	農水		Agriculture Forestry	7, 182 2	403	3, 356 3	168 2	1, 250	101	918	72	375	48
ure, <u>/ and F</u>	産林業	漁業、水産養殖業	Fishery, Aquaculture	119	48	68	32	30	9	31	16	31	16
ishing	111.7	計	Total	7, 303	451	3, 427	202	1, 280	110	949	88	406	64
鉱		業	Mining	-	-	-	-	-	-	-	-	-	-
Construction	。 . 建 <i>/</i>	総合工事業	General construction	150	99	66	35	37	20	24	11	16	8
ructi	設	職別工事業設備工事業	Construction by type Equipment work	202 91	119 47	84 41	48 23	36 17	16 9	41 20	14 9	7 6	2
9	業	(放 湘 工 爭 来 計	Total	443	265	191	106	90	45	85	34	29	11
		食料品製造卸売業	Foodstuffs wholesaling manufacturer	16	5	9	2	4	1	5	2	_	_
		繊 維 工 業	Textile	7	4	4	1	1	1	3	1	2	-
		製材、木製品、建材製造卸売業	Lumber, wood products, building materials wholesaling manufacturer	7	1	4	1	1	-	1	-	1	-
		鉄鋼、非鉄金属、 金属製品製造卸売業	Iron and steel, non-ferrous metals, metal products wholesaling manufacturer	8	3	4	2	4	1	2	1	1	-
	製	機械器具製造卸売業	General machinery wholesaling manufacturer	12	6	9	5	1	_	2	1	3	1
	:	印 刷 業	Printing	8	5	1	1	1	1	2	2	1	-
Manufacturing	造	雜貨、一般用具類 製 造 卸 売 業	General merchandise, general tool wholesaling manufacturer	3	3	2	2	1	-	2	2	-	-
turin		その他の製造卸売業	Other wholesaling manufacturer	15	8	5	2	5	3	4	2	3	1
g		食品受託加工業	Processing on food commission	3	_	1	_	_	_	_	_	1	_
	業	繊維受託加工業	Processing on textile commission	4	3	5	1	1	_	1	1	_	_
		金属受託加工業	Processing on metal commission	13	6	6	3	7	2	6	2	2	1
		機械部品受託加工業	Processing on machine parts commission	9	3	2	_	4	1	4	_	3	-
		印刷関連受託加工業	Printing or other related business commission	8	6	8	6	1	1	2	1	2	2
		その他の受託加工業	Processing on others commission	18	9	6	4	3	1	3	2	1	-
		計	Total	131	62	66	30	34	12	37	17	20	5
		飲食料品卸売業	Foodstuffs and beverages Textiles, clothing, and	8	5	6	1	5	-	4	2	6	1
8	卸	繊維、身まわり品卸売業	accessories Lumber, furniture, building	5	4	5	4	2	2	3	3	2	2
Wholesale	売	木材、家具、建材卸売業 機 械 器 具 類 卸 売 業	materials Machinery and appliances	12 15	4 10	3 8	6	4 9	3 5	9	4 5	5 8	1 5
ale	業	雑貨類、一般用具類卸売業	General merchandise and	13	9	10	10	5	4	7	4	3	2
	210	その他の卸売業	general tools Others	26	12	17	9	6	3	9	3	5	2
		計 /	Total	79	44	49	30	31	17	40	21	29	13
		各種商品小売業飲食料品小売業	General merchandise Foodstuffs and beverages	1 103	- 40	2 36	1 6	1 31	- 7	2 20	- 4	1 20	- 8
		繊維、衣服、	Textiles, clothing, and	21	9	19	8	11	5	9	1	7	4
	įls.	身まわり品小売業 家 具 小 売 業	accessories Furniture	1	1	3	3	_	_	_	_	-	-
	小	雑貨類、日用具類小売業	General merchandise, articles for daily use	301	240	198	157	154	136	233	196	181	159
Re	売	機械器具小売業その他の小売業	General machinery	30 85	19 26	19 44	12 15	9	4	11 32	5 11	7	3 4
Retail	טע	食料品製造小売業	Others Groceries manufacturing	31	19	10	4	31 7	11 2	13	1	13 3	-
	業	衣服、繊維製身まわり品製造小売業	Clothing, textiles and accessories manufacturing	3	1	2	1	_	-	1	-	-	-
		家具、建具製造小売業	Furniture, building materials manufacturing Articles for daily use	8	3	4	1	1	-	3	_	3	1
		日用具類製造小売業その他の製造小売業	manufacturing	3 4	3	2 9	- 5	_	_	3	_	3 2	- 2
-	_	計	Other manufacturing Total	591	361	348	213	245	165	327	218	240	181
Communications	情通	∫情報サービス業	Information service	112	84	52	33	30	23	22	16	12	4
Communications	信報業	新聞、出版業	Newspaper, publishing	7	5	1	1	2	2	1	_	1	1
		(* B	Total	119	89	53	34	32	25	23	16	13	5
Transport	運 輸	∫道 路 運 送 業 水 運 業	Road, transport Transport by water	43 10	23 5	20 3	4	11 2	5 1	11	1 -	6	1 1
port	業	計	Total	53	28	23	5	13	6	11	1	9	2
	注)	この表は、「(1)所得種類	類内訳」について、	=C4B (4W)	== 1.0 A +== 1.0	等) 階級5	111 - 44-15-1	別の内訳を					

(注) この表は、「(1)所得種類別内訳」について、所得(総所得金額等) 階級別、業種別の内訳を示したものである。

	mber of Persons by incom	人 員 数 a rank		
1,500万円以下 2,000万円以下	3,000万円以下	5,000万円以下	1億円以下	
Less than 15 million yen Less than 20 million y		Less than 50 million ye		
主たるもの 主たるも		主たるも		
Main Main	Main	Main	Main	
A A A Person Person <t< td=""><td>人 人 人 Person Persor 3, 479 2, 340</td><td>人 Person Pers 1, 284 783</td><td></td><td>n 事業所得 Operating income</td></t<>	人 人 人 Person Persor 3, 479 2, 340	人 Person Pers 1, 284 783		n 事業所得 Operating income
235 24 128 1	112 7	41 6	20 1	農 業 Agriculture and Fishing a
1 1 - 1 14	4 1	3 2		漁業、水産養殖業 Fishery, Aquaculture
253 36 142 2	116 8	44 8		漁業、水産養殖業 Fishery, Aquaculture
		'-		新 掌 Mining
8 3 4	1 -			総合工事業 General construction 建 General construction
6 1 5	6 –	3 -	2 -	総合工事業 General construction 職別工事業 Construction by type 設備工事業 Equipment work 業
4 1 2 1 1 1 1 1 1 1 1 1 1 1 1 1 1 1 1 1	1 - 8 -	5 -	2 -	設備工事業 Equipment work
				Foodstuffs wholesaling
1 - 1	2 -			食料品製造卸売業 manufacturer
1 1 1	1 -			繊維工業 Textile
2 - 3		1 -		製材、木製品、 Lumber, wood products, but didling materials 建材製造卸売業 wholesaling manufacturer
1	1 -	_ -	1 -	鉄鋼、非鉄金属、 Iron and steel, non-ferrous metals, metal products wholesaling manufacturer wholesaling manufacturer
- - 1				機械器具製造卸売業 General machinery wholesaling 製
1	2 1			FD 即 要 Printing
1				が と 一 駅 田 目 粨 General merchandise,
				雑貨、一般用具類 General tool wholesaling by 造 卸 売 業 manufacturer act
1				その他の制造知声器 Other wholesaling
				Drossesing on food
- - -	1 -			t in 文 it 加 工 某 commission 業
			- -	繊維受託加工業 Processing on textile commission
1 1 1				金属受託加工業 Processing on metal commission
1 - 3		_ -		機械部品受託加工業 Processing on machine parts commission
- - 1				印刷閱連受託加工業 Printing or other related
			1	Dustriess continuesion
9 2 12	7 1	1 -	1 2 -	その他の受託加工業 processing unitaries commission Total
2 12	' '			Foodstriffs and housesess
1 1 1	1 -	2 -		飲食料品卸売業 Foodstuffs and beverages
1			1 -	繊維、身まわり品卸売業 Textiles, clothing, and accessories 卸
4 - 1		- -	1 1	木材、家具、建材卸売業 Lumber, furniture, building materials 売 e
1 1 -		1 -		機械奋具類即定業 Machinery and appliances Sale
4 4 1		1 -		雑貨類、一般用具類卸売業 General merchandise and general tools 業
6 2 4	1 1			その他の卸売業 Others
17 8 7	2 1	4 -	2 1	計 Total
2				各種商品小売業 General merchandise
13 1 6	5 -	6 -	1 -	飲食料品小売業 Foodstuffs and beverages
2 1 3	3 -	1 -	2 -	繊維、衣服、 Textiles, clothing, and 身まわり品小売業 accessories
1	1 -			家 具 小 売 業 Furniture
140 128 114 9	59 49	11 7	6 3	雑貨類、日用具類小売業 General merchandise, articles for daily use
7 3 2		1 -	2 -	₩ ₩ 咒 目 小 吉 类 Constal machinery
15 1 16	6 -	6 -	2 -	Retail A College A Colle
1 - 1	2 -	- -		食料品製造小売業 Groceries manufacturing
				衣服、繊維製身ま Clothing, textiles and わり品製造小売業 accessories manufacturing 業
1 - 1				宏目 建目制进小声类 Furniture, building
		_ _	. _ _	日田貝類製造小点業 Articles for daily use
1 1 1				T の他の製造小売業 Other manufacturing
184 136 144 10	76 49	25		計 Total
				Conformation control of 情通 mmm
$\begin{array}{c ccccccccccccccccccccccccccccccccccc$	1 -	2 1	1 -	情報サービス業 Information service 新聞、出版業 Newspaper, publishing find a
7 1 1 2	1 -	2	1 -	情報サービス業 Information service 新聞、出版業 Newspaper, publishing 計 Total 情通報業 1
6				道路運送業 Road, transport 運 Tran
				道路運送業 Road, transport 水運業 Transport by water
- - 2				計 Total 業 in

(4) 所得種類別 (業種別) 人員、所得金額 (還付申告をした者) (その2の2)

Number of income earners and amount of income by income type (business type) (Filing returns for refund) <2-2>

	Number of income earners and amount of income by inco					it of income by income	所得階級別人員数 Number of Persons by income rank									
	区 分															
			区		÷		600万			円以下		円以下	1,000万		1,200万	
				Туре			Less than 6	_	Less than 7		Less than 8	million yen	Less than 10	million yen	Less than 12	
								主たるもの Main		主たるもの Main		主たるもの Main		主たるもの Main		主たるもの Main
							人	人	人	人	人	人	人	人	人	人
	Fin	金保	′ A	라	-\ru\c-		Person	Person	Person	Person	Person	Person	Person	Person	Person	Person
	Finance and Insurance	険	金 保 険	融 代 理	業業	Finance Insurance agent	10 410	6 320	10 255	4 201	4 125	3 91	6 153	6 114	4 78	2 62
	e ind	融業	, , , , , , ,	計	,,,	Total	420	326	265	205	129	94	159	120	82	64
	不		動	産	業	Real Estate	112	75	63	43	35	16	37	25	17	10
	Restaurant, Hotel business	料旅理点	料理	飲食	業	Food, restaurant	89	23	53	18	25	10	38	7	18	4
	urani busir	理 飲	旅		館	Hotel	8	2	9	2	10	2	_	_	7	2
1 1		食業		計		Total	97	25	62	20	35	12	38	7	25	6
	Medical	医保	病 院	、診療	所	Hospital, clinic	731	578	718	591	771	632	1, 269	1,071	1, 087	921
	ical and	健	歯	科の方法の対	医	Dentist	2,602	2, 477	2, 329	2, 235	2, 058	1, 989	2, 957	2, 869	1, 784	1, 703
	ď	療業	(その他)	の医療保健 計	兼	Other medical and health Total	158 3, 491	73 3, 128	68 3, 115	33 2. 859	48 2, 877	21 2, 642	53 4, 279	16 3, 956	30 2, 901	14 2. 638
					,											
	_ :	弁税 建	弁 司法書-	護 士、行政書	± +	Lawyer Judicial scrivener,	1, 345 528	966 462	975 380	733 321	793 222	614 175	1, 126 199	878 154	738 107	619 82
	awwe			エ、11 収 音 他 の 法	務	administrative scrivener Other legal affairs specialty										
	· Tax A	護理築		サービ	ス	service	819	654	576	469	413	351	568	493	356	302
	n i	± ± ±	税理士、			Tax account, certified public accountant	3, 365	2, 703	2, 997	2, 450	2, 438	2,005	3, 977	3, 275	2,879	2, 389
	Lawyer Tax Account Architece etc	等		他の経サービ	営ス	Other management specialty service	699	397	456	288	271	140	315	172	131	69
	PCP P	"	., , ,	ィー・ロード 専門サービ		Real estate specialty service	637	522	434	359	236	204	291	230	123	91
	,		土木建築	5専門サービ	ス	Civil engineering and construction service	783	711	403	371	263	243	237	220	117	104
			獣		医	Veterinarian	29	24	21	18	. 11	5	4		9	1
			(計		Total Education, learning	8, 205	6, 439	6, 242	5, 009	4, 647	3, 737	6, 717	5, 422	4, 460	3, 657
			教育、			support Laundries, barbers, beauty	398	213	192	112	138	58	131	53	79	26
				容、美容、浴場 対個人サービス		culture, bathhouses Other personal services	98	47 100	53 86	16	25	12 27	29 29	8	13 25	6 15
				物処理	業	Waste disposal	143	100	3	64	41 1	-	1	18	25 1	-
				車 整 備	業	Automobile repair	15	11	9	4	4	2	7	2	3	-
	Sen	サー	その他物品	也の修理 賃貸	業業	Other repair Leasing	29 8	19 1	7	3	4	4	7 4	5 1	5 3	1
	Service Industry	ビ		が 対事業サービス		Other services for business offices	8, 557	5, 417	4, 231	2, 965	2, 268	1,809	2, 345	1, 982	1, 063	921
	dustr	ス 業	娯	楽	業	Amusement	20	12	8	1	5	1	3	2	3	-
	_	*		作曲、美術	-	Literature, composition, artist	1, 901	1, 725	1, 179	1,051	734	650	782	672	388	308
			芸能	関 係 選手、競	者技	Show business Professional athlete, persons	894	759	527	451	402	350	488	403	247	211
				、職業棋		involved in game, professional Go player	737	668	512	450	396	374	509	487	316	302
			しその他の	のサービス 	業	Other services	179	120	110	66	60	35	61	37	27	14
				計 - -	,	Total	12, 982	9, 093	6, 920	5, 184	4, 079	3, 322	4, 396	3, 670	2, 173	1, 804
	そ			の 事	業	Other Business	5, 219	3, 201	2, 719	1, 688	1, 496	901	1, 391	778	654	314
事	業		得(再揭)	Operating income (Re-grouped)	39, 245	23, 587	23, 543	15, 628	15, 023	11, 104	18, 489	14, 373	11, 058	8, 774
利		子业		所	得但	Interest income	311	2 000	184	5	148	1 616	225	5	141	1 260
配不		動	産	所 所	得得	Dividend income Real estate income	43, 759 26, 672	3, 080 1, 517	29, 836 17, 204	2, 129 770	21, 498 11, 965	1, 616 391	28, 214 15, 250	2, 082 390	17, 214 9, 499	1, 260 191
給		与		所	得	Employment income	456, 995	439, 141	296, 987	286, 491	187, 171	180, 005	206, 837	197, 579	109, 691	103, 498
総	-		襄 渡	所	得	Comprehensive capital gains	581	33	417	33	292	18	469	25	348	16
_		時	Ī	所	得	Occasional income	2, 656	147	1,667	90	1,071	61	1, 320	66	785	26
雑			所		得	Miscellaneous income	65, 258	15, 276	36, 841	3, 964	24, 921	1, 472	32, 603	1,005	21, 148	357
(損益	通 算		る差額)	(Difference by aggregation of profit and loss, etc.)	-	-	-	-	-	-	-	-	-	-
	44fg	h ei	計 ※	inter err	但	Total Short term separate capital	635, 477	482, 789	406, 679	309, 110	262, 089	194, 668	303, 407	215, 525	169, 884	114, 123
分	離		期譲	渡所	得但	gains Long term separate capital	62 603	1 134	61 468	111	37 334	96	64 481	132	29 327	1 90
分株	離式	長 の	期 譲 譲 譲 渡	渡 所 得	得等	gains Capital gains of stocks,etc.				111						3, 103
山山	1/	ずが林		. <i>別</i> 伊 所	守得	Timber income	23, 316	5, 366	17, 345 30	4, 045	13, 049 16	3, 258	17, 243 18	4, 617	10, 912 9	3, 103
退		職		所	待得	Retirement income	5, 863	4,827	3, 524	2,767	2,090	1, 566	2, 131	1, 421	1, 162	717
_		総	言		1.4	Grand Total	665, 348	493, 117	428, 107	316, 040	277, 615	199, 589	323, 344	221, 697	182, 323	118, 035
			ーの事け			別内部」について		近祖 今如至			の内部を					

(注) この表は、「(1)所得種類別内訳」について、所得(総所得金額等)階級別、業種別の内訳を示したものである。

 $Note: This \ table \ indicates \ the \ breakdown \ by \ income \ rank \ and \ industry \ type \ with \ regard \ to \ {\it ''} (1) \ Breakdown \ by \ income \ type {\it ''}.$

		所		皆 級 er of Persor	别 人		数			
1,500万	可以下	2,000万		3,000万			7円以下	1億円]以下	区 分
Less than 15	million yen	Less than 20		Less than 30	million yen	Less than 50	0 million yen	Less than 10	0 million yen	Туре
	主たるもの		主たるもの		主たるもの		主たるもの		主たるもの	
	Main		Main		Main		Main		Main	
人 Person	人 Person	人 Person	人 Person	人 Person	人 Person	人 Person	人 Person	人 Person	人 Person	
4	3	1	_	1	_	2	1	_	_	金 融 業 Finance 金保 sage and a construction of the construction of t
51	35	28	21	13	6	1	_	1	_	金 融 業 Finance 保 険 代 理 業 Insurance agent 計 Total
55	38	29	21	14	6	3	1	1	_	
7	5	8	4	5	_	3	_	2	1	不動産業 Real Estate
13	-	13	1	8	-	1	-	1	_	料 理 飲 食 業 Food, restaurant
3	1	3	1	1	-	1	_	_	_	旅館 Hotel
16	1	16	2	9	-	2	-	1	_	計 Total 食業 🖔
989	800	701	518	352	218	95	53	35	17	病院、診療所 Hospital, clinic 医保 留
1,057	999	418	361	88	52	22	3	6	1	病院、診療所 Hospital, clinic 歯 科 医 Dentist 健 その他の医療保健業 Other medical and health
30 2, 076	9 1, 808	17 1, 136	4 883	12 452	1 271	4 121	1 57	3 44	1 19	その他の医療保健業 Other medical and health
	1, 000	·		402		121		44	13	
681	556	608	487	478	383	266	205	173	156	弁 護 士 Lawyer A A A A A A A A A A A A A A A A A A A
66	42	25	16	18	5	2	_	1	_	司法書士、行政書士 Administrative scrivener 弁税建 テーク か の 注 ※ con the の 注 ※ con the の 注 ※ con the con the control of the
290	227	238	200	149	116	80	62	48	40	司法書士、行政書士 administrative scrivener administrative scrivener その他の法務 Other legal affairs specialty 専門サービス service 護理築 Tax
2,620	2, 168	2,376	1, 889	1, 447	1, 121	472	318	89	44	税理士、公認会計士 Tax account, certified public accountant
107	62	69	21	43	8	13	_	1	_	
	02	0.5	21		0			1		専 門 サ ー ビ ス service 等 rch
79	58	36	17	8	4	5	_	1	_	専門サービス service
64	59	31	29	9	9	3	2	_	_	土木建築専門サービス construction service
5 3, 912	1 3, 173	3, 383	2, 659	1 2, 153	1, 646	1 842	587	313	240	獣 医 Veterinarian / Total
41	8	24	5	16	1	5	_	1	_	松 本 兴 邓 士 極 Education, learning
15	1	8	-	7	_	1	_	_	_	连混 理究 羊穷 公县業 Laundries, barbers, beauty
17	5	7	3	3	_	2	_	1	_	その他の対個人サービス業 Other personal services
2	-	-	-	-	-	-	-	-	-	廃棄物処理業 Waste disposal
6	1	1	_	- 2	_	_	_	_	_	自動車整備業 Automobile repair その他の修理業 Other repair
3	2	1	_	-	_	1	_	_	_	その他の修理業 Other repair サット・・・・・・・・・・・・・・・・・・・・・・・・・・・・・・・・・・・・
722	625	289	227	99	58	17	6	6	1	物 品 賃 業 Leasing その他の対事業サービス業 Other services for business offices 娯 楽 業 Amusement ** ** ** ** ** ** ** ** ** **
2	1	1	-	1	_	4	2	1	-	娯 楽 業 Amusement ス lustry 業 ry
309	241	194	153	113	90	40	28	13	8	文筆、作曲、美術家 Literature, composition, artist
175	155	149	117	86	69	45	29	16	6	芸能関係者 Show business 職業選手、競技 Professional athlete, persons
287	271	177	166	108	102	59	49	25	16	順 業 選 手 、 競 技 involved in game, professional guideling and guid
17	3	12	4	5	1	-	_	1	-	その他のサービス業 Other services
1, 597	1, 313	863	675	440	321	174	114	64	31	計 Total
459	160	311	98	195	37	57	7	20	2	そ の 他 の 事 業 Other Business
8, 616	6, 686	6, 066	4, 469	3, 479	2, 340	1, 284	783	488	299	事業所得(再掲) Operating Income (Re-grouped)
166	1	196	1	236	1	152	_	128	-	利 子 所 得 Interest income
12, 827	1, 159	11, 736	877	10, 469	367	4, 970	116	2, 091	58	配 当 所 得 Dividend income
8, 198	121	7, 833	85	6, 768	59	2, 896	24	1, 269	8	不動產所得 Real estate income
79, 548	74, 091	74, 151	69, 365	55, 309	51, 821	20, 064	18, 298	7, 001	6, 126	給 与 所 得 Employment income
298	15	283	16	196	2	93	2	39	3	総合譲渡所得 Comprehensive capital gains
634 18, 562	21 157	635 18, 504	12 112	503 14, 555	7 57	208 6, 359	3 26	102 2, 765	12	一 時 所 得 Occasional income 雑 所 得 Miscellaneous income
10, 302	-	10, 504	-	-	-	- 0, 333	_	2, 105	-	## / / / Provision Profit and loss, etc.) (損益通算等による差額) (Difference by aggregation of profit and loss, etc.)
128, 849	82, 251	119, 404	74, 937	91, 515	54, 654	36, 026	19, 252	13, 883	6, 506	青十 Total
40	3	52	1	57	3	32	2	19	1	分離短期譲渡所得 Short term separate capital gains
313	99	335	88	303	84	150	47	75	14	分離長期譲渡所得 Long term separate capital gains
9, 357	2, 849	8, 753	2, 784	7, 147	2, 394	3,841	1,585	1, 853	831	株式等の譲渡所得等 Capital gains of stocks,etc.
8	1	9	_	12	1	5	_	6	-	山 林 所 得 Timber income
997	579	959	517	790	403	371	197	180	129	退 職 所 得 Retirement income
139, 564	85, 782	129, 512	78, 327	99, 824	57, 539	40, 425	21, 083	16, 016	7, 481	総 計 Grand Total

(4) 所得種類別 (業種別) 人員、所得金額 (還付申告をした者) (その3の1)

Number of income earners and amount of income by income type (business type) (Filing returns for refund) <3-1>

						所		階級 nber of Pers	別 ons by incom	人 員 ne rank	数		
		区 分		2 億円	引以下	5 億円			:円以下	20億円	円以下	50億	円以下
		Type		Less than 20		Less than 50		Less than 1		Less than 2 l		Less than 5	
				Less man 20	立 million yen 主たるもの	ress man 20	立 million yen 主たるもの	∟css tiid∏	主たるもの	-	illion yen 主たるもの	_	billion ye
					Main		エルるもの Main		土/このもの Main		Main		エルット Main
業	所得		Operating income	人 Person 150	人 Person 108	人 Person 27	人 Person 13	人 Person 6	人 Person 一	人 Person 一	人 Person 一	人 Person 一	Pe
	農水	(農業	Agriculture	2	-	-	-	-	-	-	-	-	
Agriculture, Forestry and Fishing	産		Forestry Fishery, Aquaculture	_	_	_	_	_	_	_	_	_	
<u>g</u> ,	林業	計	Total	2	-	_	-	_	_	-	-	-	
鉱		業	Mining	-	-	-	-	-	-	-	-	-	
Cor	建	∫総 合 工 事 業	General construction	-	-	-	-	-	-	-	-	-	
Construction	設	、職別工事業 設備工事業	Construction by type	1	1	-	= -	-	_	-	_	-	
ction	業	し設 備 工 事 業 計	Equipment work Total	1	1	_	_	_	_	_	_	-	
		食料品製造卸売業	Foodstuffs wholesaling manufacturer	_	_	_	_	_	_	_	_	_	
		繊維 工業	Textile	-	-	-	-	-	-	-	-	-	
		製材、木製品、建材製造卸売業	Lumber, wood products, building materials wholesaling manufacturer	-	-	-	-	-	-	-	-	-	
		鉄鋼、非鉄金属、 金属製品製造卸売業	Iron and steel, non-ferrous metals, metal products wholesaling manufacturer	-	-	-	-	-	_	-	-	-	
	製	機械器具製造卸売業	General machinery	_	_	_	_	_	_	_	_	_	
<		印 刷 業	wholesaling manufacturer Printing	_				-	_	_	-	_	
lanufa		雑貨、一般用具類	General merchandise, general tool wholesaling	_	_			_	_	_	_	_	
Manufacturing	造	製造卸売業	manufacturer Other wholesaling										
ng		その他の製造卸売業	manufacturer	1	-	-	-	_	-	-	-	-	
	業	食品受託加工業	Processing on food commission	-	-	-	-	_	-	-	-	-	
	*	繊維受託加工業	Processing on textile commission	-	-	-	-	_	-	-	-	-	
		金属受託加工業	Processing on metal commission	-	-	-	-	-	-	-	-	-	
		機械部品受託加工業	Processing on machine parts commission	-	-	-	-	-	-	-			
		印刷関連受託加工業	Printing or other related business commission	-				-	-	-	-	-	
		その他の受託加工業	Processing on others commission	-	-	-	-	-	-	-	-	-	
		計	Total	1		-		-	-	-	-	-	
		飲食料品卸売業	Foodstuffs and beverages Textiles, clothing, and	-	-	-	-	-	-	-	-	-	
	卸	繊維、身まわり品卸売業	accessories	-	-	-	-	-	-	-	-	-	
Who!	売	木材、家具、建材卸売業	Lumber, furniture, building materials	-	-	-	-	-	-	-	-	-	
Wholesale	96	機械器具類卸売業	Machinery and appliances	1	-	-	-	-	-	-	-	-	
	業	雑貨類、一般用具類卸売業	General merchandise and general tools	-	-	-	-	-	-	-	-	-	
		その他の卸売業	Others	-	-	-	=-	-	-	-	-	-	
		計 「冬 種 苺 P 小 喜 类	Total	'	-	-	_	_	_	_	_	-	
		各種商品小売業飲食料品小売業	General merchandise Foodstuffs and beverages	-	-	-	-	-	-	_	-	-	
		繊維、衣服、身まわり品小売業	Textiles, clothing, and	_	-	-	-	-	_	-	-	-	
		家 具 小 売 業	accessories Furniture	_	-	-	-	-	-	-	-	-	
	\ / \	雑貨類、日用具類小売業	General merchandise, articles for daily use	2	1	1	-	1	-	-	-	-	
Re		機械器具小売業 その他の小売業	General machinery	- 1	-	- 1	-	-	-	-	-	-	
Retail	売	食料品製造小売業	Others Groceries manufacturing	-	-	1 –		-	-	-	-	-	
	業	衣服、繊維製身まわり品製造小売業	Clothing, textiles and accessories manufacturing	_	-	-	-	-	_	-	-	-	
		家具、建具製造小売業	Furniture, building materials manufacturing	-	-	-	-	-	-	-	-	-	
		日用具類製造小売業	Articles for daily use manufacturing	-	-	-	-	-	-	-	-	-	
		その他の製造小売業 計	Other manufacturing Total	3	- 1	- 2	-	- 1		- -	-	-	
Inform	情通	∫情報サービス業	Information service	_	_	_	-	_	_	_	_	_	
Information and Communications	信 報業	新聞、出版業	Newspaper, publishing	-	-	-	-	-	-	-	-	-	
and		計	Total	-	-	-	-	-	-	-	-	-	
Transport	運 輸	道路運送業水運業	Road, transport	-	-	-	-	-	-	-	-	-	
	+89	小	Transport by water	1 1	-	-	-	_	- 1	-	-	- 1	

Note: This table indicates the breakdown by income rank and industry type with regard to "(1) Breakdown by income type".

所 徘		別 人 貞		(別掲) 損気	 装額のある者			
1 0 0 億	ber of Person 意円以下		信円超		ation) Taxpayers	×	分	
Less than 10			oillion yen	人員	losses 損失額		Type	
	主たるもの		主たるもの	Number of	Amount of losses			
	Main		Main	taxpayers				
人 Person	人 Person	人 Person	人 Person	人 Person	百万円 Million yen	+ w - 7		
_	-		_	709, 349	549, 316	事業所得	Operating income	a b
_	_	_	_	379, 677 269	187, 984 290	農業業	Agriculture Forestry	Agriculture, Forestry and Fishing
-	-	-	-	6, 355	5, 810	漁業、水産養殖業		産 shing sking k
-	-	-	-	386, 301	194, 084	計	Total	orestr
-	-	-	-	3	19	鉱業	Mining	~
-	-	-	-	3, 560	4, 173	総合工事業	General construction	建 Const
-	-	-	_	5, 335 2, 120	4, 463 1, 571	職別工事業設備工事業	Construction by type Equipment work	建 設 業
-	-	-	-	11, 015	10, 207	計	Total	* 5
-	-	_	-	902	2, 113	食料品製造卸売業	Foodstuffs wholesaling manufacturer	
-	-	-	-	652	804	繊維 工業製材、木製品、	Textile Lumber, wood products,	
-	-	-	-	942	1, 057	建材製造卸売業	building materials wholesaling manufacturer	
-	-	-	-	401	525	鉄鋼、非鉄金属、 金属製品製造卸売業	Iron and steel, non-ferrous metals, metal products wholesaling manufacturer	
-	_	_	_	465	461	機械器具製造卸売業	General machinery wholesaling manufacturer	製
-	-	-	-	568	428	印 刷 業	Printing	3
-	-	-	-	768	703	雑貨、一般用具類 製 造 卸 売 業	General merchandise, general tool wholesaling manufacturer	Manufacturing
-	-	-	-	594	1,092	その他の製造卸売業	Other wholesaling manufacturer	iring
-	-	-	-	195	186	食品受託加工業	Processing on food commission	-114-
-	-	-	-	974	822	繊維受託加工業	Processing on textile commission	業
-	-	_	-	912	799	金属受託加工業	Processing on metal commission	
-	-	_	-	691	569	機械部品受託加工業	Processing on machine parts commission	
-	-	_	-	313	243	印刷関連受託加工業	Printing or other related business commission	
-	-	_		880	777	その他の受託加工業	Processing on others commission	
-	-	-	-	9, 257	10, 578	計	Total	
-	-	-	-	958	1, 134	飲食料品卸売業	Foodstuffs and beverages	
-	-	_	_	841	847	繊維、身まわり品卸売業	Textiles, clothing, and accessories Lumber, furniture, building	卸
	-	_		1,079	1, 340	木材、家具、建材卸売業	materials	wholesa
-	-	-	-	778	748	機械器具類卸売業	Machinery and appliances	<u></u>
-	-	-	-	1,091	1,043	雑貨類、一般用具類卸売業	General merchandise and general tools	業
-	-	-	-	1, 240 5, 987	1, 597 6, 709	その他の卸売業計	Others Total	
_	_	_	_	366	336	各種商品小売業	General merchandise	
-	-	-	-	12, 993	12, 595	飲食料品小売業	Foodstuffs and beverages	
-	-	-	-	5, 205	5, 417	繊維、衣服、身まわり品小売業	Textiles, clothing, and accessories	
-		-	-	295	339	家 具 小 売 業	Furniture General merchandise,	小
_	-	_	_	10, 346 3, 217	10, 647 3, 134	雑貨類、日用具類小売業 機 械 器 具 小 売 業	articles for daily use General machinery	
-	-	_	_	10, 089	9, 505	その他の小売業	Others	売 Retail
-	-	-	-	2, 113	2, 340	食料品製造小売業	Groceries manufacturing	- =
-	-	_	_	347	334	衣服、繊維製身まわり品製造小売業	Clothing, textiles and accessories manufacturing	業
-	-	-	-	710	543	家具、建具製造小売業	Furniture, building materials manufacturing	
-	-	-	-	421 786	368	日用具類製造小売業	Articles for daily use manufacturing	
_	_	_	_	786 46, 888	632 46 , 190	その他の製造小売業計	Other manufacturing Total	
-	-	-	_	1, 420	1, 261	情報サービス業	Information service	Information and _ Communications
-	-	-	-	160	152	新聞、出版業	Newspaper, publishing	信 unication ar
-	-	-	-	1, 580	1, 413	計 ** ** *** *** ****	Total	ions Tr
-	-	_	-	3, 258 102	2, 183 149	道路運送業水 運 業	Road, transport Transport by water	運 輸業
_	_	-	_	3, 360	2, 332	計	Total	業 ^o t

(4) 所得種類別 (業種別) 人員、所得金額 (還付申告をした者) (その3の2)

Number of income earners and amount of income by income type (business type) (Filing returns for refund) <3-2>

Manuel of medice carries and amount of medice by medical				所 得	階	級 別ersons by inc	人 員	数		
区分	2億	円以下	5 億円			円以下		:円以下	50億	円以下
Type	Less than 20	00 million yen	Less than 50	0 million yen	Less than 1	billion yen	Less than 2	2 billion yen	Less than 5	billion yen
		主たるもの		主たるもの		主たるもの		主たるもの		主たるもの
		Main 人	人	Main 人	人	Main 人	人	Main 人	人	Main 人
	Person	Person	Person	Person	Person	Person	Person	Person	Person	Person
□ ack	- 1	_	_	_	- 1	_	_	_	_	_
and 融業 計 Total	1	_	-	-	1	_	_	-	-	-
不動產業 Real Estate	_	_	-	-	-	_	-	-	-	-
HARR NA 料 理 飲 食 業 Food, restaurant	1	_	-	-	-	_	-	-	-	-
us fine that the time that th	_	_	_	_	_	_	_	-	_	_
	1	_	_	_	_	_	_	-	_	_
Head Kan Ka	10 1	3	4 2	2	- 1	_	_	_	-	-
Teal	_	_	_	-	1	_	_	-	_	_
青十 Total	11	4	6	2	2	-	-	-	-	-
弁 護 士 Lawyer	75	71	7	6	_	_	-	-	-	
# 弁税建 司法書士、行政書士 administrative scrivener activistrative scrivener るの他の法務 Other legal affairs specialty service ませません が は では スター を できます は では で	-	-	-	-	-	_	_	-	-	-
です。 その他の法務 Other legal affairs specialty	23	21	5	4	-	-	-	-	-	-
数据数据数据数据数据数据数据数据数据数据数据数据数据数据数据数据数据数据数据	11	6	1	1	-	-	-	-	-	_
その他の経営 Other management specialty	1	_	1	_	_	_	_	_	_	_
等 専 門 サ ー ビ ス service 不動産専門サービス Real estate specialty service	_	_			_	_	_	_	_	_
土木建筑車用井ードマ Civil engineering and	_	_	_	_	_	_	_	_	_	_
エボ 建架 寺	_	_	_	_	_	_	_	-	-	_
青十 Total	110	98	14	11	-	-	-	-	-	-
教育、学習支援 Education, learning support	1	_	-	-	-	-	-	-	-	-
洗濯、理容、美容、浴場業 Laurin ies, before, beauty culture, bathouses その他の対個人サービス業 Other personal services	_	_	_	_	_	_	_	_	_	_
廃棄物処理業 Waste disposal	_	_	-	_	-	_	_	-	-	-
自動車整備業 Automobile repair その他の修理業 Other repair	_	_	_	_	_	_	_	-	_	_
s サーその他の修理業 Other repair 物品賃貸業 Leasing	_	_	_	_	_	_	_	_	_	_
Service Industry との他の修理業 Other repair をかん 品質賞業 Leasing Other services for business offices 操業 Amusement	3	-	-	-	-	-	-	-	-	-
木	-	_	_	_	_	_	_	-	-	-
文筆、作曲、美術家 Literature, composition, artist 芸能 関係者 Show business	2 2	1 1	- 1	_	1	_	_	_	_	_
職業選手、競技 Professional athlete, persons	6	2	2	_	_	_	_	_	_	_
関係者、職業棋士 Goplayer その他のサービス業 Other services	_	_	_	_	_	_	_	_	_	_
計 Total	14	4	3	_	1	-	-	-	-	_
そ の 他 の 事 業 Other Business	4	-	2	-	1	-	-	-	-	-
事業所得(再掲) Operating Income (Re-grouped)	150	108	27	13	6	-	-	-	-	-
利 子 所 得 Interest income	44 520	- 10	19	19	3	- 2	2	_	1	-
配 当 所 得 Dividend income 不 動 産 所 得 Real estate income	539 324	19 1	181 92	13	35 13	2 -	8 6	_	3 2	_
給 与 所 得 Employment income	1, 385	1, 043	360	243	55	29	12	8	4	3
総 合 譲 渡 所 得 Comprehensive capital gains	16	1	10	1	2	-	-	-	-	-
一 時 所 得 Occasional income	30	-	7	-	2	-	-	-	_	-
雜 所 得 Miscellaneous income	696	-	197	2	38	-	12	1	3	-
(損益通算等による差額) (Difference by aggregation of profit and loss, etc.)	-	-	-	-	-	-	-	-	-	-
Total	3, 184	1, 172	893	272	154	31	40	9	13	3
分離短期譲渡所得 Short term separate capital gains	5	1	4	-	_	-	_	-	_	-
分離長期讓渡所得Long term separate capital gains		3	9	2	2	-	1	1	_	-
株式等の譲渡所得等 Capital gains of stocks,etc.	573	310	220	128	42	32	13	8	3	2
山 林 所 得 Timber Income 退 職 所 得 Retirement Income	50	44	- 15	13	3	2	_		_	_
総 計 Grand Total	3, 832	1, 530	1, 141	415	201	65	54	18	16	5
) PH: 477 Dil	米毛口	D + + = 1 + . =	 	一			

(注) この表は、「(1)所得種類別内訳」について、所得(総所得金額等)階級別、業種別の内訳を示したものである。

Note: This table indicates the breakdown by income rank and industry type with regard to "(1) Breakdown by income type".

	得階級 mber of Persons	別 人 員 by income ra		(別掲)損失	夫額のある者		
100億		100			ation) Taxpayers losses	X	
Less than 10	billion yen	Over 10 b	illion yen	人員	損失額		Туре
	主たるもの Main		主たるもの Main	Number of taxpayers	Amount of losses		
人 Person	人 Person	人 Person	人 Person	人 Person	百万円 Million yen		
_	-	_	-	297	1, 335	金融業	Finance
-	-	-	_	3, 096	2, 100	保険代理業	Finance lnsurance agent
-	-	-	-	3, 393	3, 435	計	Total
-	-	-	-	2, 217	3, 373	不 動 産 業	Real Estate
-	-	-	-	21, 776	27, 806	料理飲食業	Food, restaurant Hotel
-	-	-	-	2, 950	4, 724	旅館	Hotel
-	-	-	-	24, 726	32, 530	計	Total 食業 ⁸⁸
_	_	_	_	4, 099	23, 195	病院、診療所	Hospital, clinic
-	-	-	-	3, 966	12, 121	歯 科 医	Dentist
-	-	-	-	8, 567	7, 838	その他の医療保健業	Other medical and health 療業
-	-	-	_	16, 632	43, 154	計	Total
-	-	-	-	6, 713	10, 221	弁 護 士	Lawyer
-	-	-	-	6, 226	5, 645	司法書士、行政書士	Judicial scrivener, administrative scrivener
-	-	-	_	4, 626	4, 133	その他の法務専門サービス	Other legal affairs specialty service 護理築 ax
		_	_				Tax account, certified public 8
-	-	-	_	8, 057	8, 892	税理士、公認会計士 その他の経営	accountant \ \pm \pm \pm \pm \pm \pm \pm \pm \pm \
-	-	-	-	6, 977	7, 685	そ の 他 の 経 営 専 門 サ ー ビ ス	Other management specialty service 等 https://doi.org/10.1001/1001/1001/1001/1001/1001/1001/
_	-	-	_	2, 067	2, 185	不動産専門サービス	Real estate specialty service
_	_	_	_	3, 476	3, 449	土木建築専門サービス	Civil engineering and construction service
-	-	-	_	555	912	獣 医	Veterinarian
-	-	-	-	38, 697	43, 123	計	Total
-	-	-	_	19, 550	15, 264	教育、学習支援	Education, learning support
-	-	-	-	7, 358	6, 644	洗濯、理容、美容、浴場業	Laundries, barbers, beauty culture, bathhouses
-	-	-	-	6, 225	5, 944	その他の対個人サービス業	Other personal services
_	-	_	_	105	134	廃棄物処理業自動車整備業	Waste disposal
_	_	_	_	1, 440 1, 257	1, 531 946	自動車整備業その他の修理業	Automobile repair Other repair ## g
-	-	-	-	355	458	物品賃貸業	Leasing Privile
-	-	-	-	20, 757	16, 091	その他の対事業サービス業	Leasing Other services for business offices Amusement Other services for business Z Z Z Z
-	-	-	-	1, 344	3, 145	娯 楽 業	Amusement \$\frac{\stry}{\pi}\$
-	-	-	-	19, 055	15, 697	文筆、作曲、美術家	Literature, composition, artist
-	-	-	-	12, 290	9, 613	芸能 関係者	Show business Professional athlete, persons
-	-	-	-	2, 734	12, 780	職業選手、競技関係者、職業棋士	involved in game, professional Go player
-	-	-	-	4, 561	4, 321	その他のサービス業	Other services
-	-	-	-	97, 031	92, 568	計	Total
-	-	-	-	62, 262	59, 601	その他の事業	Other Business
-	-	-	-	709, 349	549, 316	事 業 所 得 (再 掲)	Operating income (Re-grouped)
-	-	-	-	-	_	利 子 所 得	Interest income
1	-	-	-	-	-	配当所得	Dividend income
-	-	-	-	247, 375	220, 885	不動産所得	Real estate income
1	-	-	-	_	_	給 与 所 得	Employment income
-	-	-	-	18, 184	62, 368	総合譲渡所得	Comprehensive capital gains
-	-	-	-	-	-	一 時 所 得	Occasional income
1	-	-	-	_	_	雑 所 得	Miscellaneous income
-	-	-	-	-	1, 087, 820	(損益通算等による差額)	(Difference by aggregation of profit and loss, etc.)
3	-	-	-	974, 908	1, 920, 389	計	Total
-	-	-	-	650	_	分離短期譲渡所得	Short term separate capital gains
-	-	-	_	15, 278	_	分離長期譲渡所得	Long term separate capital gains
2	2	_	_	_	_	株式等の譲渡所得等	Capital gains of stocks,etc.
4	-						
_	_	_	-	173	-	林 �� 得	Timber income
- -		- -	-	173	_	山 林 所 得退 職 所 得	Timber income Retirement income

2 - 4申告所得税標本調查結果(抜粋)

Results of Sample Survey for Self-assessment Income Tax (excerpt)

申告所得税標本調査の説明

Explanation of Sample Survey for Self-assessment Income Tax

- この 2-4 における表は、平成25年分の申告所得税の納税者について、標本調査により調査したもののうち、主要な計数について取りまとめたも 1
- のである。 なお、この調査結果の詳細については、「平成25年分申告所得税標本調査」(国税庁ホームページ「統計情報」)を参照されたい。 調査の対象は、平成26年3月31日までに申告又は処理(更正、決定等)した者について、6月30日現在における平成25年分の申告所得税の納税者 (所得金額があっても各種控除等の結果、申告納税額のなくなった者は含まない。)である。 2
- 調査の方法は、全国 524税務署より、所得者区分別・合計所得階級別に、次の表に示す抽出率で標本を抽出し調査した。
- The tables in 2-4 show figures for key items surveyed by sample survey on taxpayers of self-assessment income tax for 2013. For further details of results of this survey, please refer to "Sample Survey for Self-Assessment Income Tax (for 2013)" (National tax agency homepage "Statistics information").
- 2 Subjects of survey are taxpayers who filed final returns or whoes cases processed (correction or determination) were completed by March 31, 2014 with respect to income tax for 2013 (except for those who have income but no tax due as a result of several deductions) as of June 30, 2014.
- 3 Method of survey was a sample survey. Samples were selected from 524 Tax Offices around the country at sampling ratio listed in the following table and studied by type of income earners and by total income range.

			所得者区分 Type of income earners	事業所得者	不動産所得者	給与所得者	雑所得者	他の区分に 該当しない 所得者
合計所得 Total incom	P階級区分 ne range			Operating income earners	Real estate income earners	Employment income earners	Miscellaneous income earners	Income earners not otherwise classified
70	万円以下		Less than 0.7 million yen	20.5%	20. 2%	7. 1%	12.5%	21.7%
70	万円超	100 万	円以下 Over 0.7 million yen Less than 1 million yen	22. 1%	19. 7%	6. 7%	11.0%	20.0%
100	万円 "	150 万円	円 // Over 1 million yen Less than 1.5 million yen	23. 4%	20. 6%	6. 1%	8. 5%	17.7%
150	万円 "	200 万円	円 // Over 1.5 million yen Less than 2 million yen	25.0%	21.9%	6. 2%	7.6%	17.6%
200	万円 "	250 万円	円 // Over 2 million yen Less than 2.5 million yen	26.6%	23. 0%	6. 8%	7. 9%	16.5%
250	万円 "	300 万日	円 // Over 2.5 million yen Less than 3 million yen	27.4%	24. 1%	7.8%	8.4%	16.6%
300	万円 "	400 万	円 <i>II</i> Over 3 million yen Less than 4 million yen	28.6%	24. 5%	9. 1%	10.5%	16. 1%
400	万円 "	500 万	円 // Over 4 million yen Less than 5 million yen	29. 9%	25. 6%	10. 2%	12.6%	16.5%
500	万円 "	600 万	円 リ Over 5 million yen Less than 6 million yen	31.1%	26. 5%	11. 2%	13.0%	16.4%
600	万円 "	700 万	円 リ Over 6 million yen Less than 7 million yen	31. 9%	27. 3%	11. 9%	14. 3%	15.3%
700	万円 "	800 万[円 // Over 7 million yen Less than 8 million yen	32. 7%	27. 7%	12. 5%	14. 1%	15. 9%
800	万円 "	1,000 万円	円 // Over 8 million yen Less than 10 million yen	33.4%	28. 5%	13. 2%	17.0%	16. 9%
1,000	万円 "	1,200 万円	円 // Over 10 million yen Less than 12 million yen	33. 7%	29. 4%	14. 1%	26.6%	17. 9%
1,200	万円 "	1,500 万円	円 // Over 12 million yen Less than 15 million yen	35. 7%	29. 6%	14. 2%	27. 8%	18.5%
1,500	万円 "	2,000 万円	円 // Over 15 million yen Less than 20 million yen	36. 4%	30.0%	15. 9%	28. 4%	19.5%
2,000	万円 "	3,000 万円	円 // Over 20 million yen Less than 30 million yen	37. 9%	29. 6%	22. 3%	33. 5%	20.9%
3,000	万円 "	5,000 万	円 // Over 30 million yen Less than 50 million yen	36.0%	30.0%	29. 7%	41.8%	22. 4%
5,000	万円 "	1 億日	円 // Over 50 million yen Less than 100 million yen	37. 9%	31.1%	35. 0%	55. 7%	26. 2%
1	億円〃	2 億円	円 // Over 100 million yen Less than 200 million yen	43.2%	39. 7%	55. 5%	80.6%	30.0%
2	億円〃	5 億円	円 リ Over 200 million yen Less than 500 million yen	59.8%	57. 6%	80. 9%	78. 5%	33. 5%
5	億円〃	10 億円	円 リ Over 500 million yen Less than 1 billion yen	67. 9%	100.0%	72. 8%	82.4%	57. 1%
10	億円〃	20 億円	円 // Over 1 billion yen Less than 2 billion yen	100.0%	_	80.0%	100.0%	82.1%
20	億円〃	50 億円	円 リ Over 2 billion yen Less than 5 billion yen	100.0%	_	100.0%	100.0%	83. 7%
50	億円〃	100 億円	円 リ Over 5 billion yen Less than 10 billion yen	100.0%	_	100.0%	-	83.3%
100	億円超		Over 10 billion yen	-	-	-	-	100.0%

なお、標本数は、事業所得者435,024、不動産所得者263,039、給与所得者253,127、雑所得者77,934、他の区分に該当しない所得者63,799、合計 1,092,923である。

Breakdown of the number of samples is as follows: Operating income earners, 435,024; Real estate income earners, 263,039; Employment income earners, 253,127; Miscellaneous income earners, 77,934; Income earners not otherwise classified, 63,799; total, 1,092,923.

(1) 総 括 表 Overview

Overview 区 Typ	分 e	合計 Total i	所 得income 金 額 Amount of income	所得控除額 Amount for deduction from taxable income	課税所得金額 Amount of taxable income	算出税額 Computed amount of tax	税額控除額 Amount of tax credit		収税額 olding income tax 金額 Amount of money	申告納税額 - Amount of self- assessment income tax
(合計所得階級別)	By total income range	人 Person	百万円 Million yen	百万円 Million yen	百万円 Million yen	百万円 Million yen	百万円 Million yen	人 Person	百万円 Million yen	百万円 Million yen
	Less than 0.7 million yen	183, 582	98, 968	90, 985	7, 983	1, 209	24	21, 697	1, 087	123
100万円 "	1	294, 152	252, 827	177, 065	75, 762	3, 958	22	62, 984	592	3, 426
150万円 "	1.5	701, 552	883, 033	555, 329	327, 704	17, 473	95	251, 487	4, 546	13, 193
200万円 "	2	774, 198	1, 353, 805	757, 728	596, 077	32, 060	248	380, 750	10, 570	21, 903
250万円 "	2.5	676, 694	1, 514, 561	758, 745	755, 816	41, 442	446	367, 584	13, 794	28, 052
300万円 "	3	535, 574	1, 466, 282	662, 259	804, 024	45, 222	719	303, 057	15, 196	30, 231
400万円 "	4	746, 245	2, 581, 499	1, 006, 656	1, 574, 843	97, 220	2, 553	447, 401	33, 073	63, 555
500万円 "	5	494, 307	2, 205, 824	735, 257	1, 470, 567	109, 389	4, 014	324, 030	38, 109	69, 447
600万円 "	6	348, 474	1, 905, 566	560, 558	1, 345, 008	124, 459	4, 690	249, 384	45, 131	77, 114
700万円 "	7	257, 968	1, 668, 024	443, 675	1, 224, 348	134, 093	4, 550	196, 297	51, 617	80, 593
800万円 "	8	188, 853	1, 410, 405	336, 941	1, 073, 464	131, 276	3, 815	148, 759	53, 542	76, 545
1,000万円 "	10	251, 369	2, 239, 183	466, 860	1, 772, 323	241, 892	5, 748	203, 347	104, 902	136, 091
1,200万円 "	12	164, 249	1, 795, 258	314, 554	1, 480, 704	230, 848	4, 519	137, 791	110, 490	120, 484
1,500万円 "	15	165, 904	2, 218, 691	331, 907	1, 886, 784	339, 225	5, 744	142, 840	174, 706	165, 574
2,000万円 "	20	166, 651	2, 872, 917	352, 433	2, 520, 484	523, 472	6, 950	146, 629	294, 348	232, 704
3,000万円 "	30	136, 718	3, 302, 081	296, 880	3, 005, 200	726, 530	6, 810	120, 177	417, 175	317, 204
5,000万円 "	50	83, 064	3, 138, 132	181, 652	2, 956, 480	795, 217	4, 245	72, 569	450, 374	356, 454
1億円 "	100	41, 435	2, 775, 711	92, 296	2, 683, 414	753, 638	4, 995	36, 045	418, 300	345, 110
2億円 "	200	11, 168	1, 490, 611	25, 622	1, 464, 989	387, 089	4, 650	9, 661	195, 130	194, 387
5億円 "	500	3, 698	1, 086, 115	9, 624	1, 076, 491	253, 269	5, 184	3, 251	117, 832	134, 437
10億円 "	Less than 1 billion yen	860	591, 497	4, 004	587, 492	113, 610	2, 347	775	46, 539	66, 643
20億円 //	2	324	445, 196	3, 103	442, 093	79, 215	2, 253	293	27, 861	50, 292
50億円 "	5	174	527, 917	1, 586	526, 332	70, 111	1, 896	164	13,740	55, 167
100億円 "	10	39	259, 567	646	258, 922	34, 296	773	37	8, 753	25, 470
100億円超	Over 10 billion yen	18	504, 502	575	503, 927	56, 161	1, 406	18	4,624	51, 158
計	Total	6, 227, 270	38, 588, 172	8, 166, 941	30, 421, 233	5, 342, 375	78, 695	3, 627, 027	2, 652, 031	2, 715, 356
(所得者別)	By income earners									
事業所得者	Operating income earners	1, 612, 275	6, 346, 215	2, 011, 486	4, 334, 730	750, 385	14, 615	256, 343	192, 768	558, 530
不動産所得者	Real estate income earners	1,071,402	5, 482, 508	1, 364, 145	4, 118, 363	680, 729	4, 208	402, 840	51, 246	639, 310
給 与 所 得 者	Employment income earners	2, 363, 919	16, 691, 803	3, 494, 825	13, 196, 978	2, 738, 360	38, 849	2, 152, 562	2, 175, 868	576, 751
雑所得者他の区分に	Miscellaneous income earners	841, 552	2, 122, 661	909, 076	1, 213, 585	107, 352	1, 183	640, 464	43, 430	64, 737
他 の 区 分 に 該 当 し な い 所 得 者	Income earners not otherwise classified	338, 122	7, 944, 987	387, 409	7, 557, 578	1, 065, 549	19, 840	174, 818	188, 720	876, 028

⁽注) 「源泉徴収税額」及び「申告納税額」には、復興特別所得税を含む。

 $Note: \ "Amount of withholding income \ tax" \ and \ "Amount of self-assessment income \ tax" \ include \ special income \ tax \ for \ reconstruction.$

(2) 所得種類別表 Table by income type

	j 11.001.110 typo					面の内部 Break	down of income	amount	
		合 計	所 得	営業等	等 所 得	農業	所 得	利 子	所 得
区	分	Total i	ncome		s income		income		t income
	ype	人員	金 額	人員	金 額	人員	金 額		金 額
		人 員 Number of	並 領 Amount of	八 貝 Number of		八 貝 Number of		人 員 Number of	
		taxpayers	income	taxpayers	Amount of income	taxpayers	Amount of income	taxpayers	Amount of income
(合計所得階級別) By total income range	人	百万円	人	百万円	人	百万円	人	百万円
		Person	Million yen	Person	Million yen	Person	Million yen	Person	, ,
70万円以下	Less than 0.7 million yen	183, 582	98, 968	78, 729	48, 150	6, 922	2, 898	137	28
100万円 "	1	294, 152	252, 827	121, 149	92, 496	15, 453	6, 529	192	44
150万円 "	1.5	701, 552	883, 033	243, 794	265, 229	44, 239	21, 424	417	110
200万円 "	2	774, 198	1, 353, 805	239, 319	358, 874	54, 648	31, 973	534	184
250万円 //	2.5	676, 694	1, 514, 561	206, 955	399, 000	51, 518	38, 365	488	197
300万円 //	3	535, 574	1, 466, 282	166, 048	392, 512	42, 795	41,817	481	195
400万円 "	4	746, 245	2, 581, 499	220, 947	650, 198	65, 437	81, 373	906	479
500万円 "	5	494, 307	2, 205, 824	126, 051	465, 249	46, 073	71,004	756	438
600万円 "	6	348, 474	1, 905, 566	72, 388	312, 360	33, 392	57, 622	637	400
700万円 "	7	257, 968	1,668,024	44, 932	218, 182	22, 998	44, 808	556	386
800万円 "	8	188, 853	1, 410, 405	29, 537	159, 219	15, 106	32, 983	452	366
1,000万円 "	10	251, 369	2, 239, 183	36, 100	224, 174	17, 770	41, 129	694	610
1,200万円 "	12	164, 249	1, 795, 258	21,624	161, 986	9, 740	22, 653	550	475
1,500万円 //	15	165, 904	2, 218, 691	21, 737	200, 842	8, 083	16, 940	553	606
2,000万円 //	20	166, 651	2, 872, 917	23, 106	279, 081	6, 593	10,600	625	639
3,000万円 //	30	136, 718	3, 302, 081	21,861	373, 793	5,013	4,694	729	766
5,000万円 //	50	83, 064	3, 138, 132	14, 862	410, 922	3,001	1,021	728	882
1億円 //	100	41, 435	2, 775, 711	7,637	366, 014	1,576	303	633	1, 286
2億円 //	200	11, 168	1, 490, 611	1,851	160, 106	402	110	344	767
5億円 //	500	3, 698	1, 086, 115	497	74, 336	130	168	184	485
10億円 "	Less than 1 billion yen	860	591, 497	74	16, 396	15	△ 26	53	156
20億円 //	2	324	445, 196	25	15, 221	3	△ 5	25	71
50億円 //	5	174	527, 917	14	6, 158	2	0	19	299
100億円 "	10	39	259, 567	6	10, 318	_	_	7	62
100億円超	Over 10 billion yen	18	504, 502	2	△ 3	_	_	3	34
計	Total	6, 227, 270	38, 588, 172	1, 699, 245	5, 660, 813	450, 909	528, 385	10, 703	9, 965

				所得金	額の内訳 Brea	kdown of incom	ne amount		
区	分 ^T ype	一 時 Occasiona	所 得 al income	雑 月 Miscellane		山 林 Timber	所 得 income	退 職 Retireme	所 得 nt income
'	урс	人 員	金 額	人員	金 額	人員	金 額	人員	金 額
		Number of taxpayers	Amount of income						
(合計所得階級別) By total income range	人	百万円	人	百万円	人	百万円	人	百万円
		Person	Million yen						
70万円以下	Less than 0.7 million yen	4, 241	2, 970	39, 580	16, 859	44	16	4	1
100万円 "	1	5, 353	3, 818	80, 428	39, 934	71	37	7	3
150万円 "	1.5	10, 945	9, 271	255, 356	185, 012	162	113	22	10
200万円 "	2	11, 938	10, 678	363, 104	340, 026	202	139	49	23
250万円 "	2.5	11,554	11, 356	327, 444	359, 164	191	173	88	55
300万円 "	3	10, 019	11, 006	249, 474	301, 578	171	163	109	86
400万円 "	4	15, 852	19, 328	322, 400	395, 149	261	321	285	292
500万円 "	5	12, 928	17, 600	198, 484	252, 565	192	235	341	555
600万円 "	6	10, 407	16, 389	130, 747	178, 181	145	186	419	879
700万円 "	7	9, 241	19, 109	94, 202	127, 466	111	162	503	1, 322
800万円 "	8	6,673	14, 614	69, 150	91, 483	76	138	486	1, 452
1,000万円 "	10	7,651	15, 741	93, 530	119, 324	118	239	703	2, 285
1,200万円 "	12	4, 478	9, 543	62, 985	78, 394	89	160	592	2, 165
1,500万円 "	15	4, 410	10,816	66, 654	83, 173	69	175	649	2, 764
2,000万円 //	20	4, 200	11, 201	68, 688	88, 963	81	262	737	3, 663
3,000万円 //	30	3, 759	11, 779	59, 303	85, 824	83	228	779	5, 706
5,000万円 "	50	2, 531	8, 103	38, 792	63, 998	52	114	604	7, 511
1億円 "	100	1, 490	6, 682	20, 507	48, 931	28	109	382	8, 626
2億円 //	200	423	2, 166	5, 578	30, 425	5	27	188	9, 499
5億円 "	500	169	1, 502	1,853	22, 385	4	96	77	6, 623
10億円 "	Less than 1 billion yen	28	895	475	17,654	_	_	32	5, 256
20億円 //	2	16	3, 520	174	6,068	_	_	9	1,823
50億円 "	5	12	3, 170	105	7, 555	_	_	1	588
100億円 "	10	-	-	30	3, 910	_	_	_	_
100億円超	Over 10 billion yen	-	-	15	2, 246	_	_	_	_
計	Total	138, 318	221, 258	2, 549, 058	2, 946, 264	2, 155	3, 092	7, 066	61, 186

	所得金額の内訳 Breakdown of income amount								
配 当	所 得	不動產	色 所 得	給 与	所 得	総合譲	渡 所 得		
Dividend	d income	Real esta	te income	Employme	ent income	Comprehensiv	e capital gains	区	分
人 員	金 額	人 員	金 額	人 員	金 額	人員	金 額	ı	ype
Number of taxpayers	Amount of income	Number of taxpayers	Amount of income	Number of taxpayers	Amount of income	Number of taxpayers	Amount of income		
人	百万円	人	百万円	人	百万円	人	百万円	(合計所得階級別)	By total income range
Person	Million yen	Person	Million yen	Person	Million yen	Person	Million yen		
1, 706	396	36, 795	24, 040	51, 518	38, 315	498	256	70万円以下	Less than 0.7 million yen
3, 377	146	69, 655	49, 072	84, 133	56, 115	785	434	100万円 "	1
10, 630	537	164, 661	147, 437	260, 417	241,682	1,932	1,071	150万円 "	1.5
15, 137	1,032	198, 163	206, 593	330, 520	385, 791	2, 398	2, 133	200万円 "	2
16, 660	1, 315	198, 866	241, 392	307, 473	440, 774	2, 574	1,789	250万円 "	2.5
15, 935	1, 486	175, 495	255, 501	247, 255	434, 107	2, 440	1, 276	300万円 "	3
29, 165	3, 171	281, 663	509, 385	373, 248	856, 362	4, 445	3, 121	400万円 "	4
24, 543	3, 565	220, 239	482, 289	272, 827	836, 036	3, 746	2,907	500万円 "	5
19, 328	3, 910	168, 752	421, 998	213, 760	830, 081	2, 925	2, 593	600万円 "	6
15, 434	3, 948	131, 130	371, 223	170,621	791, 472	2, 328	2, 116	700万円 "	7
12, 116	3, 604	99, 337	319, 669	129, 915	694, 071	1,873	1, 928	800万円 "	8
17,622	6, 496	134, 194	512,667	178, 006	1, 127, 412	2, 571	2,685	1,000万円 "	10
12, 349	6, 446	84, 949	383, 270	121, 269	949, 185	1,747	1,683	1,200万円 "	12
15, 105	12, 338	79, 101	411,887	125, 907	1, 220, 003	1,828	2, 296	1,500万円 "	15
17, 206	21, 993	73, 977	451, 304	129, 582	1,622,666	2, 100	3,078	2,000万円 "	20
18, 026	39, 710	63, 237	458, 924	104, 951	1, 730, 225	2, 244	4, 543	3,000万円 "	30
14, 522	56, 365	42, 716	377, 187	62, 467	1, 457, 917	1,754	3,084	5,000万円 "	50
8,631	69, 572	22, 432	264, 545	30, 754	1, 125, 336	1, 148	2, 792	1億円 "	100
2, 945	54, 418	6, 161	100, 900	8, 156	469, 480	349	2, 197	2億円 "	200
1, 288	59, 802	1,915	41,891	2,837	255, 118	127	1,805	5億円 "	500
339	30, 484	386	9, 117	685	86, 900	36	433	10億円 "	Less than 1 billion yen
160	26, 004	136	3, 052	266	48, 051	16	△ 4	20億円 //	2
99	25, 939	65	1,608	148	19, 241	6	△ 32	50億円 "	5
28	15, 101	19	1, 396	34	6, 733	8	497	100億円 "	10
13	25, 559	6	215	17	3, 065	1	2	100億円超	Over 10 billion yen
272, 364	473, 338	2, 254, 050	6, 046, 560	3, 206, 766	15, 726, 137	39, 879	44, 684	計	Total

			amount	wn of income	内訳 Breakdo	所得金額の	
分 ype	区		株式等の設 Capital gains	arate capital	分離長期 Long-term sep gai		分離短期 Short-term separ
		金 額	人 員	金 額	人 員	金 額	人 員
		Amount of income	Number of taxpayers	Amount of income	Number of taxpayers	Amount of income	Number of taxpayers
By total income range	(合計所得階級別)	百万円	人	百万円	人	百万円	人
, ,		Million yen	Person	Million yen	Person	Million yen	Person
Less than 0.7 million yen	70万円以下	2, 083	2, 970	952	1,914	48	109
1	100万円 "	2, 496	3, 047	2, 422	3, 384	89	154
1.5	150万円 "	6, 174	6, 675	6, 720	7, 146	236	344
2	200万円 "	8, 538	9, 073	10, 523	8, 839	324	383
2.5	250万円 "	10, 183	9, 735	13, 572	9, 254	361	408
3	300万円 "	11, 445	9, 733	17, 454	9, 602	426	402
4	400万円 "	26, 070	19, 783	42, 925	18, 621	1, 006	832
5	500万円 "	30, 019	20, 354	51, 174	17, 139	1,070	749
6	600万円 "	33, 874	19, 479	56, 420	15, 435	991	609
7	700万円 "	35, 849	17,664	60, 858	13, 961	1,043	563
8	800万円 "	34, 395	14,827	63, 637	12, 487	965	445
10	1,000万円 "	67, 494	23, 167	132, 546	20, 896	1,872	728
12	1,200万円 "	61, 594	16, 617	128, 125	16, 082	1, 708	571
15	1,500万円 "	82, 641	17, 753	186, 030	18, 689	2, 482	615
20	2,000万円 "	117, 583	18, 935	278, 488	21, 288	3, 135	719
30	3,000万円 "	169, 400	18, 183	436, 913	23, 051	4, 505	722
50	5,000万円 "	215, 861	13, 700	555, 609	18, 234	5, 181	550
100	1億円 //	295, 970	9, 287	602, 265	10, 951	6, 774	444
200	2億円 //	296, 001	3, 807	377, 828	3, 431	3, 903	157
500	5億円 //	399, 654	1, 897	227, 954	989	3, 136	59
Less than 1 billion yen	10億円 //	362, 756	638	65, 482	135	974	14
2	20億円 //	313, 421	263	30, 247	41	1, 259	3
5	50億円 //	454, 726	163	10, 568	7	23	2
10	100億円〃	224, 041	37	0,000	1	_	
Over 10 billion yen	100億円超	472, 655	17	16	1	_	_
Total	計	3, 734, 925	257, 804	3, 358, 730	251, 578	41, 511	9, 582

(3) 所得控除表 (その1)

区	ome deductions (Part 1) 分 /pe	雑 損 Deduction for d		医療費 Deduction for n		社会保険料控除 Deduction for social insurance premium		小規模企業共済等掛金控除 Deduction for small-scale business enterprise mutual aid premium		生命保険料控除(一般) Deduction for life insurance premium (for ordinary)	
		人 員 Number of taxpayers	金額 Amount of deduction	人 員 Number of taxpayers	金 額 Amount of deduction	人 員 Number of taxpayers	金額 Amount of deduction	人 員 Number of taxpayers	金 額 Amount of deduction	人 員 Number of taxpayers	金 額 Amount of deduction
(合計所得階級別)	By total income range	人 Person	百万円 Million yen	人 Person	百万円 Million yen	人 Person	百万円 Million yen	人 Person	百万円 Million yen	人 Person	百万円 Million yen
70万円以下	Less than 0.7 million yen	164	129	15, 909	1, 303	108, 596	13, 613	2, 354	435	92, 027	3, 911
100万円 "	1	214	38	43, 568	3, 712	238, 913	38, 637	6, 486	778	178, 064	7, 721
150万円 "	1.5	608	134	136, 237	14, 070	633, 673	145, 354	22, 177	4, 339	471, 842	20, 796
200万円 "	2	747	202	182, 903	22, 270	732, 431	221, 766	32, 382	9, 378	565, 947	25, 309
250万円 "	2.5	764	267	178, 425	25, 289	648, 831	236, 972	35, 278	12, 280	515, 342	23, 210
300万円 "	3	622	250	158, 544	26, 444	516, 768	217, 955	34, 412	13, 333	416, 509	18, 922
400万円 "	4	949	472	234, 934	45, 647	723, 365	359, 816	60, 166	25, 606	597, 724	27, 407
500万円 "	5	574	393	161, 937	35, 217	481, 238	287, 926	48, 037	22, 677	405, 940	18, 748
600万円 "	6	459	325	116, 536	27, 019	340, 274	237, 594	37, 118	19, 156	292, 130	13, 619
700万円 "	7	335	233	88, 827	21, 634	252, 118	195, 653	28, 355	15, 661	217, 467	10, 174
800万円 "	8	267	237	67, 461	17, 023	184, 472	153, 221	22, 500	12, 823	159, 231	7, 470
1,000万円 "	10	326	288	91, 710	24, 515	245, 395	217, 059	32, 295	19, 495	209, 155	9, 849
1,200万円 "	12	184	184	61, 183	17, 152	160, 458	151, 036	22, 882	14, 428	135, 994	6, 414
1,500万円 "	15	169	167	62, 450	18, 147	162, 012	163, 441	24, 003	15, 961	138, 116	6, 552
2,000万円 "	20	138	172	63, 801	19, 693	162, 726	177, 312	25, 480	17, 511	138, 924	6, 620
3,000万円 "	30	151	211	55, 703	18, 779	133, 234	146, 616	23, 008	16, 351	112, 680	5, 378
5,000万円 "	50	85	117	35, 187	13, 386	80, 660	86, 422	15, 539	11, 338	66, 573	3, 180
1億円 "	100	42	102	18, 320	7, 778	40,009	42, 339	7, 604	5, 625	31, 856	1, 518
2億円 //	200	10	84	5, 225	2, 497	10, 679	11, 086	1, 678	1, 223	8, 089	385
5億円 "	500	4	4	1, 847	1,008	3, 522	3, 729	424	297	2, 526	119
10億円 "	Less than 1 billion yen	2	2	436	258	816	913	68	47	582	28
20億円 "	2	-	_	160	105	304	355	17	12	205	10
50億円 "	5	-	-	97	66	166	194	14	9	109	5
100億円 "	10	-	-	20	15	37	43	2	2	25	1
100億円超	Over 10 billion yen	-	-	6	4	18	22	1	1	8	0
計	Total	6, 814	4, 010	1, 781, 426	363, 028	5, 860, 715	3, 109, 073	482, 280	238, 764	4, 757, 065	217, 346
(所得者別)	By income earners										
事業 所得者	Operating income earners	1,536	1, 036	333, 679	56, 436	1, 486, 685	717, 461	228, 808	107, 560	1, 257, 223	57, 326
不動産所得者	Real estate income earners	1, 695	979	442, 660	121, 124	1,009,800	447, 215	86, 919	48,873	713, 099	32, 478
給 与 所 得 者	Employment income earners	1,669	792	591, 660	112, 895	2, 261, 887	1, 572, 534	138, 537	70, 465	1, 948, 580	90, 015
雑 所 得 者	Miscellaneous income earners	1, 284	532	316, 991	46, 157	811, 333	255, 227	13, 721	4,624	627, 818	28, 085
他 の 区 分 に 該 当 し な い 所 得 者	Income earners not otherwise classified	630	670	96, 436	26, 416	291, 010	116, 636	14, 295	7, 243	210, 345	9, 441

(注) 「実人」は実人員を示す。

Note: "Actual" means actual number of taxpayers.

生命保険料	生命保険料控除 Deduction for life insurance premium										
生命保険料括 Deduction for premium (fo	life insurance	生命保険料控 Deduction for premium (for	life insurance	生命保険 Deduction for premiun	life insurance	地震保険 Deduction for insurance	earthquake	寄附金 Deduction fo		区 -	分 Type
人 員 Number of taxpayers	金 額 Amount of deduction	人 員 Number of taxpayers	金 額 Amount of deduction	人員計 Total number of taxpayers	金額 Amount of deduction	人 員 Number of taxpayers	金額 Amount of deduction	人 員 Number of taxpayers	金額 Amount of deduction		
人 Person	百万円 Million yen	人 Person	百万円 Million yen	実人 Actual	百万円 Million yen	人 Person	百万円 Million yen	実人 Actual	百万円 Million yen	(合計所得階級別)	By total income range
9, 261	419	32, 385	742	97, 480	5, 069	18, 398	344	1, 488	56	70万円以下	Less than 0.7 million yen
20, 185	926	63, 538	1, 512	189, 495	10, 156	49, 723	977	2, 829	82	100万円 "	1
56, 812	2, 609	169, 142	4, 130	499, 693	27, 504	164, 105	3, 317	7, 501	237	150万円 "	1.5
69, 477	3, 215	201, 289	5, 080	594, 114	33, 576	228, 918	4, 738	10, 415	354	200万円 "	2
66, 784	3,081	186, 511	4, 766	536, 512	31,024	221, 295	4, 736	10, 591	380	250万円 "	2.5
59, 444	2, 763	150, 946	3, 898	432, 142	25, 552	186, 302	4, 126	9, 888	417	300万円 "	3
99, 830	4,650	221,601	5, 763	618, 993	37, 738	276, 865	6, 371	15, 492	717	400万円 "	4
79, 368	3, 727	154, 148	4, 054	418, 973	26, 467	198, 517	4, 734	12, 403	664	500万円 "	5
65, 642	3, 084	113, 828	3, 020	300, 225	19, 662	147, 101	3, 550	10, 442	650	600万円 "	6
53, 372	2, 528	85, 129	2, 275	223, 269	14, 917	112,009	2, 723	8, 784	591	700万円 "	7
40, 637	1,928	60, 686	1,640	163, 366	11,004	82, 248	2, 015	7, 223	509	800万円 "	8
53, 799	2, 556	79, 395	2, 154	215, 381	14, 514	109, 896	2, 717	11, 414	957	1,000万円 "	10
34, 068	1,626	50, 989	1, 407	139, 934	9, 415	71, 838	1,776	8, 893	901	1,200万円 "	12
33, 836	1,608	49, 291	1, 386	141, 794	9, 528	73, 360	1, 783	11, 192	1, 377	1,500万円 "	15
34, 388	1,648	49, 320	1, 418	143, 127	9, 661	74, 477	1,800	13, 563	2, 012	2,000万円 "	20
26, 761	1, 281	38, 368	1, 109	115, 494	7, 757	61, 434	1, 559	17, 750	3, 424	3,000万円 "	30
15, 191	727	21, 912	640	68, 309	4, 534	36, 725	1,002	13, 205	3, 942	5,000万円 "	50
6, 925	332	9,846	286	32, 713	2, 128	18,023	521	7, 336	4, 091	1億円 "	100
1,693	81	2, 261	66	8, 245	528	4, 564	139	2, 124	2, 359	2億円 //	200
483	23	670	19	2, 567	159	1, 406	46	788	1, 897	5億円 "	500
110	5	161	5	600	37	286	9	193	2, 160	10億円 "	Less than 1 billion yen
31	1	43	1	205	12	112	4	87	2, 418	20億円 //	2
15	1	25	1	110	6	58	2	51	1, 189	50億円 "	5
1	0	7	0	25	1	14	0	16	558	100億円 "	10
1	0	1	0	8	0	3	0	7	537	100億円超	Over 10 billion yen
828, 114	38, 819	1, 741, 492	45, 371	4, 942, 774	300, 951	2, 137, 677	48, 991	183, 675	32, 478	計	Total
										(所得者別)	By income earners
240, 235	11, 235	539, 331	14, 075	1, 311, 029	82, 099	493, 742	11, 169	30, 485	4, 814	事業所得者	Operating income earners
83, 135	3, 912	211, 725	5, 617	742, 175	41, 998	434, 072	12, 594	34, 385	4, 242	不動産所得者	Real estate income earners
442, 782	20, 823	744, 378	19, 316	2, 026, 296	130, 135	788, 776	16, 258	79, 875	10, 826	給 与 所 得 者	Employment income earners
31, 525	1, 427	175, 559	4, 554	643, 232	34, 057	323, 298	6, 647	27, 523	2, 099		
30, 437	1, 422	70, 499	1,810	220, 042	12, 662	97, 789	2, 324	11, 407	10, 496	他 の 区 分 に 該 当 し な い 所 得 者	classified

(3) 所得控除表(その2)

Table for income deductions (Part 2) 障 者 쑄 控 除 Exemption for handicapped person, etc 同居特別 障害者数 障害者数 障害者数 別 障害者等計 寡婦数 寡夫数 Туре 寡婦数 Number of heavily Number of Number of Total number Number of Number of Amount of handicapped heavily handicapped of handicapped Number of deduction widows widowers taxpayers living handicapped taxpayers special widows person, etc. together taxpayers 実人 (合計所得階級別) By total income range Person Persor Person Person Person Person Actual Million yen 275 70万円以下 541 450 28 1,019 Less than 0.7 million yer 100万円 " 1,248 3,756 650 18,704 203 24, 534 6,846 150万円 " 37 8,818 15,662 3, 244 53, 726 79,681 23, 725 1.5 1, 110 29,680 200万円 // 1, 198 15,019 27, 469 4,608 48,500 2,407 93, 754 250万円 // 28, 751 30,855 2.5 5,038 15,741 5,510 38, 283 2,786 89,951 300万円 // 14, 170 7, 521 24, 362 4, 450 30, 343 2, 490 77, 311 28, 309 400万円 " 13, 152 19,738 33,644 5,724 40,969 3, 391 107,098 40,824 500万円 // 8,934 13, 312 21, 240 3,626 27,008 2, 365 70,073 26,960 13, 796 600万円 # 6,817 9,178 14,969 3, 595 32, 152 700万円 // 5, 198 6,736 10, 246 11, 111 2,418 23,638 800万円 " 7,672 1,718 7, 089 3,624 4,589 16, 396 1,000万円 " 10 4, 487 6,450 10,008 2,067 21, 393 9,206 1,200万円 // 12 3,024 4,097 6,354 1,232 13, 796 5,955 1,500万円 // 15 2,609 4, 185 5,936 1,333 13, 220 5, 593 2,000万円 // 2,309 3,862 5, 519 1,239 12, 203 5, 101 3,000万円 // 2,003 4, 284 30 3, 454 4, 285 902 10,041 5,000万円 // 50 1,076 2, 114 2,611 629 6, 137 2,527 1億円 " 100 490 1,010 1,248 284 2,905 1, 185 2億円 # 155 297 771 200 289 58 329 5億円 // 500 36 74 106 25 229 92 10億円 // 23 8 37 Less than 1 billion yen 3 16 20億円 // 3 2 4 50億円 // 2 2 2 100億円 # 10 Over 10 billion yen 100億円超 67, 717 計 134, 120 225, 545 27, 812 273, 486 14, 780 696, 350 252, 899 Total (所得者別) By income earners 所 得 者 20,836 15, 557 40,682 6, 790 17,880 8, 496 105, 366 42, 332 不 産 所 得 者 8,976 170, 321 1,627 287, 207 99, 751 動 Real estate income earners 15, 351 51, 718 66,604 給 j. 所 得 者 Employment income earners 20, 322 27,830 58,942 8,637 47,865 3, 435 160, 184 59, 162 得 雑 者 6, 235 25, 349 43,539 2,550 24, 386 1, 121 98, 586 34, 351 Miscellaneous income earners 他 0 区 分な 当 4,973 13,666 15,778 859 13,034 101 45,007 17, 303 得

(注) 「実人」は実人員を示す。

Note: "Actual" means actual number of taxpayers.

西己	偶 者 Exemption f		除	配 偶 者 st Special exemp			
一般配偶者数 Number of ordinary spouses	老人配偶者数 Number of aged spouses	配偶者計 Total number of spouses	金 額 Amount of deduction	人 員 Number of taxpayers	金 額 Amount of deduction	区	分 Type
人 Person	人 Person	人 Person	百万円 Million yen	人 Person	百万円 Million yen	(合計所得階級別)	By total income range
-	-	-	-	=	-	70万円以下	Less than 0.7 million yen
7, 313	454	7, 767	2, 997	2, 591	456	100万円 "	1
100, 080	32,012	132, 092	53, 396	14, 601	3, 382	150万円 "	1.5
180, 635	61,026	241, 661	97, 934	22, 558	5, 492	200万円 "	2
181, 249	60, 306	241, 555	97, 822	21, 497	5, 275	250万円 "	2.5
145, 157	47, 725	192, 882	78, 068	17, 193	4, 218	300万円 "	3
198, 264	52, 220	250, 484	100, 406	23, 804	5, 778	400万円 "	4
128, 997	28, 545	157, 542	62, 720	15, 474	3, 738	500万円 "	5
92, 714	17, 540	110, 254	43, 651	11, 111	2, 688	600万円 "	6
73, 986	11,819	85, 805	33, 788	7, 722	1,878	700万円 "	7
55, 217	8, 199	63, 416	24, 918	5, 069	1, 216	800万円 "	8
74, 039	10, 428	84, 467	33, 140	5, 846	1, 394	1,000万円 "	10
48, 109	6, 544	54, 653	21, 423	=	=	1,200万円 "	12
51, 574	6, 309	57, 883	22, 626	=	-	1,500万円 "	15
54, 720	5, 686	60, 406	23, 523	=	-	2,000万円 "	20
39, 945	4,841	44, 786	17, 503	=	-	3,000万円 "	30
18, 930	3, 260	22, 190	8, 758	=	-	5,000万円 "	50
8, 462	1,612	10, 074	3, 989	=	_	1億円 #	100
2, 264	476	2,740	1,089	=	-	2億円 #	200
816	143	959	379	=	_	5億円 //	500
191	20	211	82	=	_	10億円 //	Less than 1 billion yen
79	8	87	34	=	_	20億円 //	2
42	5	47	18	=	-	50億円 //	5
6	1	7	3	_	_	100億円 //	10
4	-	4	2	=	_	100億円超	Over 10 billion yen
1, 462, 793	359, 179	1, 821, 972	728, 267	147, 466	35, 514	計	Total
						(所得者別)	By income earners
288, 547	25, 305	313, 852	121, 794	32, 452	7, 852	事業所得:	者 Operating income earners
126, 248	98, 048	224, 296	95, 037	15, 393	3, 789	不動産所得	者 Real estate income earners
727, 287	54, 570	781, 857	302, 563	68, 415	15, 966	給 与 所 得	者 Employment income earners
258, 706	153, 333	412,039	171, 908	28, 190	7, 162		者 Miscellaneous income earners
62, 005	27, 923	89, 928	36, 965	3, 016	746	他 の 区 分 該 当 し な 所 得	に Income earners not otherwise さはssified

(3) 所得控除表(その3)

Table for income deductions (Part 3)

			扶	養 Exemption for dep		除	
区 分 Type		一般の控除対象 扶養親族数 Number of ordinary dependents qualified for exemption	特定扶養親族数 Number of specified dependents	同居老親等親族数 Number of aged family members including parents living together	同居老親等以外の 老人扶養親族数 Number of aged taxpayers other than aged parents, etc. living together	扶養親族計 Total number of dependents	金 額 Amount of exemption
(合計所得階級別)	By total income range	人 Person	人 Person	人 Person	人 Person	実人 Actual	百万円 Million yen
70万円以下	Less than 0.7 million yen	-	-	-	-	-	-
100万円 "	1	1, 345	4	58	131	1, 538	610
150万円 "	1.5	14, 883	2,043	8, 013	3, 518	27, 881	13, 279
200万円 "	2	39, 851	7, 858	23, 532	9, 167	74, 621	38, 143
250万円 "	2.5	56, 361	15, 453	33, 149	13, 174	100, 563	56, 703
300万円 "	3	57, 243	19, 567	33, 883	13, 203	98, 507	60, 069
400万円 "	4	90, 826	36, 936	54, 488	21, 507	152, 477	99, 710
500万円 "	5	67, 615	32, 400	38, 633	15, 439	110, 520	75, 924
600万円 "	6	53, 619	27, 326	28, 931	11, 826	84, 982	60, 047
700万円 "	7	42, 817	24, 588	20, 588	9, 629	67, 058	48, 324
800万円 "	8	32, 585	18, 928	13, 018	6, 800	49, 541	35, 121
1,000万円 "	10	45, 269	27, 318	15, 902	9, 206	67, 025	48, 055
1,200万円 "	12	29, 406	16, 537	8, 859	6, 542	42, 455	29, 871
1,500万円 "	15	30, 841	17, 106	7, 795	6, 714	42, 981	30, 240
2,000万円 "	20	34, 207	19, 373	6, 477	7,001	45, 017	32, 321
3,000万円 "	30	30, 853	17, 046	5, 217	6, 157	39, 721	28, 444
5,000万円 "	50	19, 823	11,041	3, 069	3, 737	24, 506	18, 062
1億円 "	100	9, 816	5, 434	1, 179	1, 992	11, 904	8, 793
2億円 "	200	2, 330	1, 276	268	416	2, 885	2, 044
5億円 "	500	636	375	75	179	851	607
10億円 "	Less than 1 billion yen	143	94	36	39	205	153
20億円 "	2	38	20	5	12	61	36
50億円 //	5	43	15	5	10	47	33
100億円 "	10	8	9	_	1	12	9
100億円超	Over 10 billion yen	1	3	1	1	4	3
計	Total	660, 559	300, 750	303, 181	146, 401	1, 045, 362	686, 602
(所得者別)	By income earners						
事業 所得者	Operating income earners	218, 416	96, 274	132, 851	53, 259	368, 511	246, 269
不動産所得者	Real estate income earners	99, 675	26, 497	32, 654	16, 460	138, 653	81, 410
給 与 所 得 者	Employment income earners	281, 987	163, 469	112, 135	62, 003	442, 417	304, 940
	Miscellaneous income earners	30, 688	4, 321	14, 017	8, 350	51, 800	26, 522
他 の 区 分 に 該 当 し な い 所 得 者	Income earners not otherwise classified	29, 793	10, 189	11, 524	6, 329	43, 981	27, 462

(注)「実人」は実人員を示す。 Note: "Actual" means actual number of taxpayers.

基 礎 Basic ex	控 除 emption	所得控 Total of exemption and			
人 員 Number of taxpayers	金 額 Amount of exemption	人 員 Number of taxpayers	金 額 Amount of exemption and deduction	<u>⊠</u> ⊤	分 Type
人 Person	百万円 Million yen	実人 Actual	百万円 Million yen	(合計所得階級別)	By total income class
183, 582	69, 761	183, 582	90, 985	70万円以下	Less than 0.7 million yen
294, 152	111,778	294, 152	177, 065	100万円 "	1
701, 552	266, 590	701, 552	555, 329	150万円 "	1.5
774, 198	294, 195	774, 198	757, 728	200万円 "	2
676, 694	257, 144	676, 694	758, 745	250万円 "	2.5
535, 574	203, 518	535, 574	662, 259	300万円 "	3
746, 245	283, 573	746, 245	1, 006, 656	400万円 "	4
494, 307	187, 837	494, 307	735, 257	500万円 "	5
348, 474	132, 420	348, 474	560, 558	600万円 "	6
257, 968	98, 028	257, 968	443, 675	700万円 "	7
188, 853	71, 764	188, 853	336, 941	800万円 //	8
251, 369	95, 520	251, 369	466, 860	1,000万円 "	10
164, 249	62, 415	164, 249	314, 554	1,200万円 "	12
165, 904	63, 044	165, 904	331, 907	1,500万円 "	15
166, 651	63, 327	166, 651	352, 433	2,000万円 "	20
136, 718	51, 953	136, 718	296, 880	3,000万円 "	30
83, 064	31, 564	83, 064	181, 652	5,000万円 "	50
41, 435	15, 745	41, 435	92, 296	1億円 //	100
11, 168	4, 244	11, 168	25, 622	2億円 //	200
3, 698	1, 405	3, 698	9, 624	5億円 //	500
860	327	860	4,004	10億円 //	Less than 1 billion yen
324	123	324	3, 103	20億円 //	2
174	66	174	1, 586	50億円 //	5
39	15	39	646	100億円〃	10
18	7	18	575	100億円超	Over 10 billion yen
6, 227, 270	2, 366, 363	6, 227, 270	8, 166, 941	計	Total
				(所得者別)	By income earners
1, 612, 275	612, 665	1, 612, 275	2, 011, 486	事業所得者	Operating income earners
1, 071, 402	407, 133	1, 071, 402	1, 364, 145	不動産所得者	Real estate income earners
2, 363, 919	898, 289	2, 363, 919	3, 494, 825	給 与 所 得 者	Employment income earners
841, 552	319, 790	841, 552	909, 076	雑 所 得 者	Miscellaneous income earners
338, 122	128, 486	338, 122	387, 409	他 の 区 分 に 該 当 し な い 所 得 者	

(4) 税額控除表 Table for tax credits

区	分	配 当 Tax credit f	控 除 or dividend	得)等年 Special credit	人金(取 寺別控除 for acquisition ing house	そ の	り 他 ners	控 除 合 計 Total of credits		
Т	ype	人 員 Number of taxpayers	金 額 Amount of credit	人 員 Number of taxpayers	金 額 Amount of credit	人 員 Number of taxpayers	金 額 Amount of credit	人 員 Number of taxpayers	金 額 Amount of credit	
(合計所得階級別)	By total income range	人 Person	百万円 Million yen	人 Person	百万円 Million yen	人 Person	百万円 Million yen	実人 Actual	百万円 Million yen	
70万円以下	Less than 0.7 million yen	755	5	362	6	732	8	1, 791	24	
100万円 "	1	1, 413	8	234	4	1, 558	10	3, 166	22	
150万円 "	1.5	4, 965	29	1, 755	32	4, 495	34	11, 098	95	
200万円 "	2	8, 139	65	5, 012	122	6, 378	61	19, 292	248	
250万円 "	2.5	9, 613	83	8, 338	281	6, 993	82	24, 577	446	
300万円 "	3	9, 752	106	11, 471	518	6, 844	95	27, 509	719	
400万円 "	4	18, 788	223	31, 630	2, 125	11, 766	205	60, 750	2, 553	
500万円 "	5	16, 619	265	37, 166	3, 509	10, 443	240	62, 350	4,014	
600万円 "	6	13, 660	297	35, 160	4, 132	9, 219	260	55, 869	4, 690	
700万円〃	7	11, 337	299	29, 480	3, 948	8, 494	303	47, 075	4, 550	
800万円〃	8	9, 211	291	22, 654	3, 235	7, 157	289	36, 909	3, 815	
1,000万円 "	10	13, 909	552	30, 303	4, 656	11, 527	540	52, 255	5, 748	
1,200万円 "	12	10, 221	545	20, 941	3, 488	8, 851	486	37, 146	4, 519	
1,500万円 "	15	12, 958	795	23, 276	4, 244	10, 408	705	42, 702	5, 744	
2,000万円 "	20	15, 148	1, 167	25, 088	4, 809	12, 119	974	47, 515	6, 950	
3,000万円 "	30	16, 205	2, 137	18, 505	3, 669	6, 454	1,004	37, 833	6, 810	
5,000万円 "	50	13, 295	3, 026	=	=	4, 167	1, 219	16, 704	4, 245	
1億円 "	100	7, 943	3, 537	=	=	2, 540	1, 458	9, 903	4, 995	
2億円 "	200	2, 710	2, 714	-	-	965	1, 936	3, 436	4,650	
5億円 "	500	1, 175	2, 847	-	-	455	2, 336	1, 487	5, 184	
10億円 "	Less than 1 billion yen	321	1, 522	-	-	112	825	402	2, 347	
20億円 "	2	149	1, 225	-	-	53	1, 028	175	2, 253	
50億円 "	5	92	1, 104	-	_	34	792	108	1, 896	
100億円 "	10	28	743	-	_	7	30	29	773	
100億円超	Over 10 billion yen	13	1, 274	-	=	6	133	15	1, 406	
計	Total	198, 419	24, 863	301, 375	38, 779	131, 777	15, 054	600, 096	78, 695	
(所得者別)	By income earners									
事業所得者	Operating income earners	23, 280	204	85, 307	9, 503	23, 853	4, 907	126, 177	14, 615	
不動産所得者	Real estate income earners	36, 388	1,014	18, 976	2, 370	22, 672	824	75, 218	4, 208	
給 与 所 得 者	Employment income earners	93, 883	8, 112	183, 219	25, 578	57, 812	5, 160	316, 296	38, 849	
雑 所 得 者	Miscellaneous income earners	19, 391	372	6, 066	352	17, 004	459	41, 203	1, 183	
他 の 区 分 に 該 当 し な お 所 得 者 (注) 1 税額担	otrici wise elassifica	25, 477 なものを掲げ <i>†</i>	15, 161	7,807	975	10, 436	3, 705	41, 202	19, 840	

⁽注) 1 税額控除表の内訳は、主なものを掲げた。 2 「実人」は実人員を示す。

Note: 1 Major items are listed in "Table for tax credit".
2 "Actual" means actual number of taxpayers.

(5) 源泉徴収税額表
Table for amount of withholding income tax

Table for a	iniourit of w	vithholding	псотте тах	糸	3 与 月		対す yment income	る税額	Ī	給与所得以外の所			
区 Type	分	合 To	計 otal	年末調 された Taxpayers s year end adj	_者 ubject to	年末	調整 よい者 ot subject to	合 To	計 tal	得に対す Tax on inco than emp inco	る税額 ome other loyment	うち公的 に対する Tax on publi etc.	税額 pension,
		人 員 Number of taxpayers	税 額 Amount of tax	人 員 Number of taxpayers	税 額 Amount of tax	人 員 Number of taxpayers	税 額 Amount of tax	人 員 Number of taxpayers	税 額 Amount of tax	人 員 Number of taxpayers	税 額 Amount of tax	人 員 Number of taxpayers	税額 Amount of tax
(合計所得階級別)	By total income range	実人 Actual	百万円 Million yen	人 Person	百万円 Million yen	人 Person	百万円 Million yen	実人 Actual	百万円 Million yen	人 Person	百万円 Million yen	人 Person	百万円 Million yen
70万円以下	Less than 0.7 million yen	21, 697	1, 087	4, 566	33	9, 485	56	13, 400	89	9, 679	998	-	-
100万円 "	1	62, 984	592	16, 433	127	25, 509	306	40, 107	433	25, 612	159	13, 285	107
150万円 "	1.5	251, 487	4, 546	76, 252	1, 231	102, 757	1, 970	163, 591	3, 201	111, 527	1, 345	77, 026	1, 053
200万円 "	2	380, 750	10, 570	127, 512	3, 494	131, 869	3, 254	236, 969	6, 748	200, 143	3, 822	153, 427	3, 077
250万円 "	2.5	367, 584	13, 794	127, 613	4, 733	129, 349	4, 095	235, 560	8,828	205, 143	4, 967	156, 122	4, 046
300万円 "	3	303, 057	15, 196	112, 283	5, 554	113, 037	4, 722	206, 030	10, 277	168, 359	4, 919	122, 080	3, 843
400万円 "	4	447, 401	33, 073	188, 375	13, 714	177, 477	10, 429	330, 668	24, 143	235, 492	8, 931	157, 888	6, 522
500万円 "	5	324, 030	38, 109	149,090	17, 167	130, 856	12, 264	250, 185	29, 431	157, 095	8, 678	94, 566	5, 671
600万円 "	6	249, 384	45, 131	119, 278	20, 971	106, 978	15, 374	199, 873	36, 345	116, 068	8, 787	62, 004	5, 072
700万円 "	7	196, 297	51, 617	96, 252	25, 004	87, 203	18, 391	160, 587	43, 396	89, 362	8, 221	42, 024	3, 883
800万円 "	8	148, 759	53, 542	72, 962	26, 202	68, 461	20, 067	122, 611	46, 269	68, 820	7, 273	29, 067	2, 614
1,000万円 "	10	203, 347	104, 902	97, 028	49, 573	100, 337	42, 874	170, 372	92, 447	94, 770	12, 455	36, 123	2, 999
1,200万円 "	12	137, 791	110, 490	62, 806	48, 216	75, 645	49, 922	117, 247	98, 138	67, 320	12, 352	22, 787	1,873
1,500万円 "	15	142, 840	174, 706	60, 258	68, 064	86, 945	85, 331	122, 480	153, 396	77, 251	21, 310	22, 552	1,820
2,000万円 "	20	146, 629	294, 348	51, 022	85, 022	100, 303	173, 062	127, 279	258, 084	83, 595	36, 264	21, 164	1, 683
3,000万円 "	30	120, 177	417, 175	19, 828	27, 461	93, 056	338, 242	102, 853	365, 703	70, 682	51, 472	16, 932	1, 279
5,000万円 "	50	72, 569	450, 374	7, 330	7, 325	57, 951	383, 226	61, 936	390, 551	47, 327	59, 823	10, 217	809
1億円 "	100	36, 045	418, 300	3, 369	2, 739	28, 629	357, 295	30, 714	360, 034	25, 226	58, 267	5, 456	423
2億円 "	200	9, 661	195, 130	992	693	7, 235	160, 443	7, 921	161, 136	6, 857	33, 994	1,629	126
5億円 //	500	3, 251	117, 832	372	228	2, 489	90, 401	2, 737	90, 629	2, 301	27, 203	547	40
10億円 //	Less than 1 billion yen	775	46, 539	107	80	610	32, 325	677	32, 406	584	14, 134	124	9
20億円 "	2	293	27, 861	32	19	238	18, 678	259	18, 697	214	9, 164	50	37
50億円 "	5	164	13, 740	27	26	135	7, 125	149	7, 152	133	6, 588	16	1
100億円 "	10	37	8, 753	5	5	30	1, 518	32	1, 523	34	7, 231	5	0
100億円超	Over 10 billion yen	18	4, 624	1	1	15	894	16	895	15	3, 729	1	0
計	Total	3, 627, 027	2, 652, 031	1, 393, 793	407, 683	1, 636, 599	1, 832, 265	2, 704, 253	2, 239, 948	1, 863, 609	412, 083	1, 045, 092	46, 986
(所得者別)	By income earners												
事業所得者	Operating income earners	256, 343	192, 768	5, 092	688	103, 148	13, 369	107, 500	14, 056	191, 814	178, 711	18, 546	768
不動産所得者	Real estate income earners	402, 840	51, 246	76, 499	8, 537	121, 880	25, 035	190, 444	33, 571	252, 931	17, 675	143, 355	6, 306
給 与 所 得 者	Employment income earners	2, 152, 562	2, 175, 868	1, 227, 165	387, 708	1, 235, 007	1, 712, 246	2, 151, 672	2, 099, 954	693, 310	75, 914	271, 012	11, 973
雑 所 得 者	Miscellane- ous income earners	640, 464	43, 430	55, 448	2, 455	127, 706	7, 038	180, 389	9, 493	601, 661	33, 936	563, 309	24, 852
他 の 区 分 に 該 当 し な い 所 得 者	Income earners not otherwise classified	174, 818	188, 720	29, 589	8, 296	48, 858	74, 577	74, 248	82, 873	123, 893	105, 847	48, 870	3, 087

(注) 「実人」は実人員を示す。 Note: "Actual" means actual number of taxpayers.

(6) 専従者表

Table for family	y employee		ŧ		申 ns who filed blue re	告 者	<u> </u>	
区	分 -	納税者数		左のうち専行 er of taxpayers wh	逆者のある者 io have family emp		専従者数	専従者 給与額
	Туре	Number of taxpayers	専従者1人 の者 One family employee	専従者2人 の者 Two family employees	専従者 3 人 以上の者 Three or more family employees	計 Total	Number of family employees	Amount of wages of family employees
(合計所得階級別)	By total income range	人 Person	人 Person	人 Person	人 Person	人 Person	人 Person	百万円 Million yen
70万円以下	Less than 0.7 million yen	45, 786	6, 870	555	163	7, 588	8, 512	10, 231
100万円 "	1	85, 991	18, 336	1, 352	253	19, 941	21, 858	24, 814
150万円 "	1.5	197, 968	43, 561	4, 712	949	49, 222	55, 983	71, 472
200万円 "	2	220, 181	47, 317	6, 037	1,655	55, 009	64, 647	89, 884
250万円 "	2.5	210, 997	45, 086	6, 653	2, 161	53, 900	65, 234	97, 381
300万円 "	3	188, 780	40, 559	6, 464	2, 261	49, 284	60, 657	95, 202
400万円 "	4	300, 233	64, 659	11,040	4, 370	80, 069	100, 601	170, 295
500万円 "	5	220, 617	46, 452	8, 475	3, 738	58, 665	75, 291	139, 237
600万円 "	6	158, 199	32, 275	6, 146	2, 993	41, 414	54, 052	108, 270
700万円 "	7	116, 462	22, 704	4, 142	2, 217	29, 063	38, 046	82, 438
800万円 "	8	86, 380	16, 354	2, 955	1, 697	21,006	27, 650	63, 711
1,000万円 "	10	116, 818	21, 613	3, 484	2, 057	27, 154	35, 220	88, 495
1,200万円 "	12	74, 858	13, 894	1,885	1, 087	16, 866	21, 133	61, 033
1,500万円 "	15	71, 957	13, 890	1,639	893	16, 422	20, 054	64, 357
2,000万円 "	20	70, 453	14, 736	1, 398	650	16, 784	19, 594	76, 926
3,000万円 "	30	63, 511	14, 406	1, 189	471	16, 066	18, 289	86, 951
5,000万円 "	50	44, 169	9, 895	751	168	10, 814	11, 937	68, 933
1億円 "	100	23, 345	5, 052	295	69	5, 416	5, 862	39, 139
2億円 "	200	6, 186	1, 090	70	13	1, 173	1, 277	9, 585
5億円 "	500	1,874	251	14	3	268	288	1, 547
10億円 "	Less than 1 billion yen	356	25	3	-	28	31	138
20億円 "	2	139	5	2	_	7	9	188
50億円 "	5	59	2	-	-	2	2	37
100億円 "	10	20	1	_	_	1	1	6
100億円超	Over 10 billion yen	8	_	-	-	_	-	_
計	Total	2, 305, 347	479, 033	69, 261	27, 868	576, 162	706, 228	1, 450, 270
(所得者別)	By income earners							
事 業 所 得 者	Operating income earners	934, 316	353, 546	61, 284	25, 853	440, 683	558, 365	1, 203, 687
不 動 産 所 得 者	Real estate income earners	681, 729	81, 492	4, 933	1, 297	87, 722	95, 494	171, 738
給 与 所 得 者	Employment income earners	478, 013	18, 460	1, 394	270	20, 124	22, 103	29, 944
雑 所 得 者	Miscellaneous income earners	130, 334	14, 552	578	106	15, 236	16, 057	18, 355
他 の 区 分 に 該 当 し な い 所 得 者	closeified	80, 955	10, 983	1,072	342	12, 397	14, 209	26, 547

青色 申告 者 以 外 の 者 Others									
区	分		Numbe	左のうち専行	逆者のある者 io have family em	nlovees	古公本粉	専従者	
	Туре	納税者数 Number of taxpayers	専従者1人 の者 One family employee	専従者2人 の者 Two family employees	専従者 3 人 以上の者 Three or more family employees	計 Total	再従者数 Number of family employees	控除額 Amount of wages of family employees	
(合計所得階級別)	By total income range	人 Person	人 Person	人 Person	人 Person	人 Person	人 Person	百万円 Million yen	
70万円以下	Less than 0.7 million yen	137, 796	4, 292	68	5	4, 365	4, 443	2, 695	
100万円 "	1	208, 161	10, 318	159	18	10, 495	10, 702	7, 787	
150万円 "	1.5	503, 584	18, 719	424	58	19, 201	19, 755	14, 878	
200万円 //	2	554, 017	17, 978	580	134	18, 692	19, 568	14, 771	
250万円 "	2.5	465, 697	15, 142	610	113	15, 865	16, 717	12, 706	
300万円 "	3	346, 794	11, 843	631	137	12,611	13, 541	10, 302	
400万円 "	4	446, 012	15, 853	1,023	234	17, 110	18, 636	14, 115	
500万円 "	5	273, 690	9, 160	670	173	10,003	11, 045	8, 367	
600万円 //	6	190, 275	4, 974	449	114	5, 537	6, 238	4, 624	
700万円 "	7	141, 506	3, 025	282	95	3, 402	3, 904	2, 870	
800万円 "	8	102, 473	1, 799	158	61	2,018	2, 305	1, 725	
1,000万円 "	10	134, 551	1, 917	199	63	2, 179	2, 518	1,880	
1,200万円 "	12	89, 391	916	79	28	1,023	1, 163	867	
1,500万円 "	15	93, 947	719	55	18	792	883	671	
2,000万円 "	20	96, 198	591	31	7	629	674	510	
3,000万円 "	30	73, 207	357	28	6	391	432	321	
5,000万円 "	50	38, 895	189	18	4	211	238	173	
1億円 //	100	18, 090	82	2	2	86	92	70	
2億円 //	200	4, 982	23	_	1	24	26	21	
5億円 //	500	1,824	2	-	_	2	2	2	
10億円 //	Less than 1 billion yen	504	-	1	_	1	2	1	
20億円 //	2	185	-	-	_	_	-	_	
50億円 //	5	115	-	_	_	_	_	_	
100億円 //	10	19	-	-	_	_	-	_	
100億円超	Over 10 billion yen	10	-	_	_	_	_	_	
計	Total	3, 921, 923	117, 899	5, 467	1, 271	124, 637	132, 884	99, 355	
(所得者別)	By income earners								
事 業 所 得 者	皆 Operating income earners	677, 959	95, 280	4, 902	1, 184	101, 366	108, 859	83, 447	
不動産所得者	者 Real estate income earners	389, 673	9, 176	320	47	9, 543	9, 967	7, 167	
給 与 所 得 者	皆 Employment income earners	1, 885, 906	5, 729	101	12	5, 842	5, 967	3, 625	
雑 所 得 者	皆 Miscellaneous income earners	711, 218	6, 215	80	13	6, 308	6, 417	3, 958	
他 の 区 分 に 該 当 し な V 所 得 者	classified	257, 167	1, 499	64	15	1, 578	1, 674	1, 158	

源泉所得税 3

統計表を見る方のために

利用上の注意

この章は、平成25年分の源泉所得税課税状況から成っている。課税状況は全数調査により調査、集計したものであり、巨視的な 角度から源泉所得税の課税の全容を捉えたものである。

- 2 源泉徴収税率(復興特別所得税を含む)(平成25年分)
- (1) 利子所得(源泉分離) 15,315%
- (2) 配当所得

			_	_	_	_			平成18年5月~20年12月	平成21年1月~24年12月	平成25年1月~25年12月				
特定村公募:	場株式の配当等(個人の大口株主を除く) 定株式投資信託の収益の分配 募証券投資信託(公社債投資信託及び特定株式投 信託を除く)の収益の分配 定投資法人の投資口の配当等							弋投	総合課税	総合課税と申告分離課税の 選択適用	総合課税と申告分離課税の 選択適用				
	源	泉		徴	収		税	率	7% (7.147%(注1)					
	確	定	申	告	不	要	制	度		適用(上限なし)					
上記	以外0	の配当等	(未_	上場株式	大の配当	等な	: ど)		総合課税						
	源	泉		徴	収		税	率	20)%	20. 42%				
	確	定	申	告	不	要	制	度	度 1回に支払う金額が、10万円に配当計算期間の月数(最高12か月)を乗じてこれを12で て計算した金額以下						
	以募公社債等運用投資信託の収益の分配 特定目的信託(社債的受益権に限る)の収益の分配						収益の分	品分配	源泉分離課税						
	源	泉		徴	収		税	率 15% (注2) 15.315%(注2)							

- (注1) 居住者の場合は他に住民税3%の特別徴収が必要
- (注2) 居住者の場合は他に住民税5%の特別徴収が必要
- (6) 給与所得 イ 「退職所得の受給に関する申告書」を提出した場合 ………「退職所得の源泉徴収税額の速算表」… (略) (7) 退職所得 ロ 「退職所得の受給に関する申告書」を提出しなかった場合 ……………………………………………20.42% (8) 報酬・料金等 イ 居住者に対して支払われるもの (4) 原稿料等(所得税法第 204条 1 項 1 号) 1回の支払金額 100万円までの部分 … 10.21% 弁護士、税理士等(同条1項2号) 〃 100万円超の部分 …… 20.42% 職業野球選手、騎手等(同条1項4号)
 - 契約金(同条1項7号) (ロ) 司法書士、土地家屋調査士、海事代理士(同条1項2号)=1回の支払金額1万円超の部分 職業拳闘家(同条1項4号) =1回の支払金額5万円超の部分 外交員、集金人、電力量計の検針人(同条1項4号) =月中の支払金額12万円超の部分 〉 バー、キャバレーのホステス等(同条1項6号、措置法第41条の20)

= (5千円×計算期間の日数)を超える部分

広告宣伝の賞金(同条1項8号)

=1回の支払金額50万円超の部分・

10, 21%

- (ハ) 診療報酬(同条1項3号)=月分の支払金額20万円超の部分 ………………………………………………10.21%
- (二) 公的年金等(所得税法第 203条の2) = ((公的年金等の支給額) (控除額)) A「扶養親族等申告書」を提出した場合・・・・・・5.105%
- (ホ) 生命保険契約等に基づく年金(所得税法第 207条)

芸能等についての出演、演出等(同条1項5号)

- = (支払う年金の額-その年金額に対応する保険料又は掛金の額)で25万円以上のもの………10.21%
- ロ 内国法人に対して支払われるもの
 - ・馬主に支払われる競馬の賞金(所得税法第 174条第10号)
 - = (賞金の額の20%+60万円)を超える部分 …………………………………………………………… 10.21%

3 Withholding Income Tax

For the people who use the statistical tables

1 Notes on use

This section comprises statistics of taxation for withholding income tax for 2013. The statistics of taxation which was surveyed and computed based on the method of complete enumeration shows the whole picture of taxation for withholding income tax macroscopically

2 Withholding income tax rate (special income tax for reconstruction is included) (for 2013)

- (1) Interest income (separate taxation at source): 15.315 %
- (2) Dividend income

		May,2006 to December,2008	January , 2009 to December, 2012	January , 2013 to December, 2013			
Profit divid investmen investmen	f listed stock type,etc (An individual major shareholder is excluded.) lend accruing from investment trust. Profit dividend accruing from t trust (excluding bond investment trusts, publicly-offered bond t trusts, etc.), f profit from investments of special securities investment firms	Taxation on aggregate income	Taxation on aggregate income	or Separate taxation at source			
	Withholding income tax rate	7%	(Note 1)	7.147% (Note 1)			
	Final tax returns unnecessary system	Upper bound none					
Other divi	idend ,etc (Dividend of unlisted stock type, etc)	Taxation on aggregate income					
	Withholding income tax rate		20%	20.42%			
	Final tax returns unnecessary system		n by the number of months in the dividending that total by 12.				
Profit divi	idend accruing from private bond investment trust or special rust		separate taxation at source				
	Withholding income tax rate	15%	15.315% (Note 2)				

Notes 1: Besides this, the special collection 3% of the residence tax is necessary.

- (3) Profit from redemption of discount bond (separate taxation at source): 18.378 % (or 16.336 %)
- (4) Dividends, etc. in withholding selection account: 7.147%
- (5) Capital gains of listed stocks held in a special account, etc.: 7.147%
- (6) Employment income: Amount provided in "Tax withholding table for employment income": (omitted)
- - (a) In the case of "return form for retirement income" being filed ... "Tax withholding table for retirement income": (omitted)
 - (b) In the case of "return form for retirement income" not being filed: 20.42 %
- (8) Remuneration, fee, etc.
 - (a) Paid to residents
 - ① Compensation for manuscripts, etc. (Income Tax Law Sec.204.1.1) With respect to the amount of pay for one time, Part of the amount which does not exceed Lawyer, Certified Public Tax Accountant, etc. (Sec.204.1.2) 1 million yen: 10.21 % Professional baseball player, Jockey, etc. (Sec.204.1.4) Part of the amount which exceeds 1 million Performance, Direction and other activities in entertainment, etc. (Sec.204.1.5) yen: 20.42 % Contract money (Sec.204.1.7) ② Judicial scrivener, Land and house investigator, Marine procedure commission agent (Sec. 204. 1. 2) = With respect to the amount of pay for one time, part of the amount which exceeds 10,000 yen

10 .21%

- - Professional boxer (Sec. 204.1.4) = With respect to the amount of pay for one time, part of the amount which exceeds 50,000 yen
 - Sales agent, Money collector, Watt-hour meter reader (Sec. 204. 1. 4)
 - = With respect to the amount of pay for the month, part of the amount which exceeds 120,000 yen Hostess of saloon, cabaret, etc. (Sec. 204. 1. 4, Special Taxation Measure Law Sec.41.20)

= Part of the amount which exceeds (5000 yen × days)

Prize money of advertisement (Sec. 204.1.8)

- = With respect to the amount of pay for one time, part of the amount which exceeds 500,000 yen
- ③ Remuneration for medical treatment (Sec.204 .1. 3)
 - = Part of the amount of pay for the month which exceeds 200,000 yen: 10.21 %
- 4 Public pension, etc. (Sec.203. 2)
 - = (Amount of public pension, etc. Amount of deduction)
 - (a) In the case of "return form for dependents" being filed: 5.105%
 - (b) In the case of "return form for dependents" not being filed : 10.21 %
- ⑤ Pension by life insurance contract, etc. (Sec.207)

Part of the amount (Annuity paid minus corresponding premium or installment) which exceeds 250,000 yen: 10.21 % (b) Paid to Domestic corporation

- Prize money owner of a race horse received (Income Tax Law Sec.174 .10)
 - = Part of the amount which exceeds (Amount of prize money \times 20 % + 600,000 yen) : 10.21 %

^{2:} Besides this, the special collection 5% of the residence tax is necessary.

3 - 1課税状 況

Statistics of Taxation

課税状況 (1)

(単位:百万円)

Statisti	Statistics of taxation (In millions of yen)											
			源泉 徴 収 税 額 Amount of withholding income tax									
区 分 Type		利子所得等 Interest income, etc.	配当所得 Dividend income	特定口座内保管 上場株式等の 譲渡所得等 Capital gains, etc., from listed shares, etc., kept in special accounts	給与所得 Employment income	退職所得 Retirement income	報酬・料金等 所得 Remuneration, Fee, etc.	非居住者等 所得 Income of non residents, etc.	計 Total			
平成20年分	2008	819, 520	2, 044, 204	49, 652	9, 727, 330	260, 635	1, 170, 087	360, 578	14, 432, 008			
21	2009	661, 963	1, 584, 196	50, 449	8, 626, 931	261, 987	1, 149, 864	257, 249	12, 592, 639			
22	2010	548, 231	1, 641, 050	46, 817	8, 501, 306	229, 569	1, 150, 780	285, 492	12, 403, 245			
23	2011	467, 925	1, 670, 059	38, 895	9, 006, 411	228, 655	1, 151, 126	284, 675	12, 847, 745			
24	2012	431, 845	1, 827, 282	43, 371	8, 980, 062	242, 755	1, 154, 831	262, 869	12, 943, 014			
25	2013	439, 088	2, 576, 926	516, 579	9, 352, 973	234, 564	1, 173, 663	332, 231	14, 626, 023			

調査対象等:各年分の源泉所得税(平成25年分は、復興特別所得税を含む。) について、その年の2月から翌年1月までに提出のあった徴収高計算書の税額及び 税務署長が行った納税告知に係る税額を示したものである。

Subject of survey, etc.: With respect to withholding income tax (special income tax for reconsutruction is included in 2013) for each year, amount of tax based on accounting statements of amount collected filed between February of the year and January of the following year, and amount of tax based on the notification of tax payment which the District Director of the Tax Office made is shown.

(2)加算税の状況

(単位:百万円)

	Statistics of additional tax (In r											
				加 算 税 額 Amount of additional tax								
	⊠ Type	分	利子所得等 Interest income, etc.	配当所得 Dividend income	給与所得 Employment income	退職所得 Retirement income	報酬·料金等 所得 Remuneration, Fee, etc.	非居住者等所得 Income of non residents, etc.	計 Total			
不給	内付加算税	Additional tax on non- payment	41	405	6, 553	147	576	406	8, 128			
重	加算税	Additional tax for fraud case	-	0	977	-	40	1	1, 018			
1) 計	Total	41	405	7, 530	147	616	407	9, 146			

調査対象等:平成25年分の加算税の徴収決定額を示したものである。

Subject of survey, etc.:This table shows determined amount to be collected of additional tax 2013.

源泉徴収義務者数

(単位:件)

		Numbe	er of withho	lding agents								(In	numbers of cases)
					源	泉	徴	収 義	務者	数	Number of wit	thholding agents	
	Ø	₹ Type	分	利子所得等 Interest income, etc.	配当 Divider		me	特定口图 上場株 譲渡戶 Capital ga from liste etc., kept acco	式等の 行得等 ains, etc., d shares, in special		给与所得 oyment income	報酬・料金等 所得 Remuneration, Fee, etc.	非居住者等 所得 Income of non residents, etc.
平	成20	年分	2008	49, 701			365		7, 338		3, 745, 714	2, 989, 766	24, 027
	21		2009	46, 439			822		7, 527		3, 681, 794	2, 930, 253	23, 303
	22		2010	43, 838		125,	724		10, 527		3, 620, 660	2, 884, 102	23, 381
	23		2011	41, 337		126,	520		10, 842		3, 584, 212	2, 848, 648	24, 486
	24		2012	40, 531		128,	993		10, 877		3, 561, 317	2, 826, 861	28, 051
	25		2013	40, 220		131,	453		10, 870		3, 542, 779	2, 819, 056	30, 980
国税局	札	幌	Sapporo	1, 550		5,	235		243		152, 768	101, 479	653
忧忌	仙	台	Sendai	2, 981		8,	680		1,046		219, 585	159, 181	634
別	関列	東信越	Kanto Shinetsu	4, 873			030		1, 435		467, 876	353, 908	2, 086
内	東	京	Tokyo	8, 797		38,	880		2, 393		970, 488	819, 947	17, 603
訳	金	沢	Kanazawa	1, 509		4,	025		435		90, 143	70, 950	398
By Regional Taxation Bureau		古 屋	Nagoya	5, 474			120		1, 339		461, 140	357, 406	2, 412
egior	大	阪	Osaka	6, 643		21,	462		2, 285		529, 686	451, 203	4, 275
nal T	広	島	Hiroshima	2, 725		7,	503		693		188, 891	157, 431	1, 085
axat	高	松	Takamatsu	1,686		3,	470		443		110, 353	80, 622	384
ion l	福	畄	Fukuoka	1, 825		6,	311		409		180, 339	131, 866	771
Bure	熊	本	Kumamoto	1, 766		3,	921		122		147, 321	114, 983	419
au	冲	縄	Okinawa	391			816		27		24, 189	20, 080	260
É		計	Total	40, 220		131,	453		10, 870		3, 542, 779	2, 819, 056	30, 980
		去人課和	英	,					,	1		, ,	,

資料:法人課税課調 調査時点:翌年6月30日現在

用語の説明:源泉徴収義務者とは、所得税を源泉徴収して国に納付する義務のある者をいう。

Source: Corporation Taxation Division

Time of survey: As of June 30 of the following year
Terminology: "Withholding agent" means a person and a corporation who has obligation to withhold and submit income tax to the government.

(4) 利子所得等の課税状況

Statistics of taxation on interest income, etc.

			課税	分 Taxables	非 課 税 分
	区 Type	分	支払金額 Amount of payment	源泉徴収税額 Amount of withholding income tax and special income tax for reconstruction	障害者等非課税、財形 貯蓄非課税分支払金額 Amount of payment of non- taxable interest for aged taxpayers, etc., and non- taxable interest from savings for formation of employees' assets
公	債	Public bond	292, 729	44, 727	41, 972
社	債	Corporate bond	662, 986	100, 718	1,979
D 預	銀 行 預 金	Bank deposit	679, 198	103, 336	7, 527
憶 貯√	銀行以外の金融機関の預貯金利子	Deposit interest in a financial institution other than bank	322, 173	48, 880	7, 686
sit 金	その他勤務先預金等の利子	Deposit interest in a work place	81, 381	12, 366	166
合 同	運用信託の収益の分配	Profit dividend of joint trust	12, 561	1, 914	2, 948
公 社	債投資信託の収益の分配等	Profit dividend of bond investment trusts, etc.	77, 512	11, 843	83
小	計	Subtotal	2, 128, 540	323, 783	62, 362
定期	積金の給付補てん金等	Compensation money for benefits of periodical deposit, etc.	207, 276	31, 693	_
	且合契約等に基づく利益の分配、 命 保 険 等 の 差 益	Profit dividend accruing from anonymous association contract, Margin profit of life insurance, etc.	534, 901	83, 440	2, 509
割	引 債 の 償 還 差 益	Profit from redemption of discount bond	937	172	-
	計	Total	2,871,653	439,088	64,870

調査対象等:この表は、平成25年2月から平成26年1月までに利子等の支払者から提出された「利子等の所得税徴収高計算書」等に基づいて作成した。

- (注) 1 「障害者等非課税・財形貯蓄非課税分」は、第10条(障害者等の少額預金の利子所得等の非課税)、租税特別措置法第4条(障害者等の少額公債の利子の非課税)、第4条の2(勤労者財産形成住宅貯蓄の利子所得等の非課税)及び第4条の3(勤労者財産形成年金貯蓄の利子所得等の非課税)に規定する非課税分である。
 - 2 「その他の非課税分」は、所得税法第11条(公共法人等及び公益信託等に係る非課税)のほか、租税特別措置法第5条(納税準備預金の利子の非課税)及び第8条(金融機関等の受ける利子所得等に対する源泉徴収の不適用)等に規定する非課税分である。
 - 3 「課税分」には、個人のほか、法人の受取分も含まれている。
 - 4 「割引債の償還差益」の「支払金額」及び「源泉徴収税額」は、租税特別措置法第41条の12(償還差益等に係る分離課税等)に規定する課税分であり、個人のほか、法人の受取分も含まれている。

(5) 配当所得の課税状況

Statistics of taxation on dividends

		— 般 Ordinar	非 課 税 分 Non-taxables	
⊠ Type	分	支払金額 Amount of payments	源泉徵収税額 Amount of withholding income tax and special income tax for reconstruction	支払金額 Amount of payments
剰余金又は利益の配当、剰余金の分配、 基金利息の分配、特定投資法人の投資口 の配当等	Dividend of profit or interest, dividend of profit, dividend of basic interest, dividend of profit from investments of special investment firms	9, 407, 195	1, 920, 949	3, 467, 574
投資信託(公社債投資信託及び公募公社債等運用投資信託を除く。)及び特定受益証券発行信託の収益の分配等	Profit dividend accruing from investment trust (excluding bond investment trusts, publicly-offered bond investment trusts, etc.) or special purpose trust	2, 425	371	551, 301
源泉徴収選択口座内配当等	Dividends, etc. in withholding selection account	-	-	_
計	Total	9, 409, 619	1, 921, 320	

調査対象等:この表は、平成25年2月から平成26年1月までに配当等の支払者から提出された「配当等の所得税徴収高計算書」及び「上場株式 等の源泉徴収選択口座内調整所得金額及び源泉徴収選択口座内配当等の所得税徴収高計算書」等に基づいて作成した。

- (注) 1 「非課税分」は、所得税法第11条(公共法人等及び公益信託等に係る非課税)に規定する非課税分のほか、租税特別措置法第 9 条の 3 の 2 第 1 項に規定する上場株式等の配当等で国内における支払の取扱者を通じて支払われたものである。
 - 2 「一般課税分」及び「特例税率適用分」には、個人のほか法人の受取分も含まれている。

(単位:百万円) (In millions of yen)

	^	4 1		-
Non-taxables	合	計 Total		
その他非課税分 支払金額 Amount of payments of other non-taxables	支 払 金 額 Amount of payments	源泉徵収税額 Amount of withholding income tax and special income tax for reconstruction	区	分 Type
10, 061, 182	10, 395, 883	44, 727	公債	Public bond
2, 581, 135	3, 246, 101	100, 718	社	Corporate bond
105, 113	791, 838	103, 336	銀 行 預 金	Bank deposit 异百 一
222, 908	552, 767	48, 880	銀行以外の金融機関の預貯金利子	Deposit interest in a financial institution other than bank Deposit interest in a financial institution other than bank
225	81,772	12, 366	その他勤務先預金等の利子	Deposit interest in a work place 年
7, 167	22, 676	1, 914	合同運用信託の収益の分配	Profit dividend of joint trust
6, 160	83, 755	11, 843	公社債投資信託の収益の分配等	Profit dividend of bond investment trusts, etc.
12, 983, 890	15, 174, 791	323, 783	小 計	Subtotal
71,022	278, 297	31, 693	定期積金の給付補てん金等	Compensation money for benefits of periodical deposit, etc.
35, 077	572, 486	83, 440	匿名組合契約等に基づく 利益の分配、生命保険等の差益	Profit dividend accruing from anonymous association contract, Margin profit of life insurance, etc.
-	937	172	割 引 債 の 償 還 差 益	Profit from redemption of discount bond
13, 089, 989	16, 026, 512	439, 088	計	Total

Subject of survey, etc.: This table was made on the basis of "Accounting statement of amount of tax collected for interest income, etc." filed by payers of interest, etc. between February of 2013 and January of 2014.

- Note: 1 "Non-taxable interest for disabled taxpayers, etc. and non-taxable interest from savings for formation of employees' assets" includes non-taxables provided for by Sec. 10

 "Non-taxable interest from disabled persons' small sum deposit, etc." of the Income Tax Law, and Sec. 4 "Non-taxable interest from disabled persons' small sum public bonds, etc.", Sec. 4.2 "Tax exemption of interest income for employees' asset formation savings earmarked for house acquisition", and Sec. 4.3 "Tax exemption of interest income for employees' asset formation savings earmarked for pensions" of the Special Taxation Measures Law.
 - 2 "Other non-taxables" includes non-taxables provided by Sec. 11 "Tax exemption for non-taxable corporation and trust in public interest" in Income Tax Law and by Sec. 5 "Non-taxable interest from deposit for tax payment" and Sec. 8 "Non withholding on interest income received by financial institution" in Special Taxation Measures Law.
 - 3 "Taxables" includes interest income received by enterprises as well as individuals.
 - 4 "Amount of payment" and "Amount of withholding income tax" for "Profit from redemption of discount bond" are related to interest income received by enterprises and individuals, which is one of the taxables provided in Special Taxation Measures Law Sec. 41. 12 "Separate taxation on profit from redemption".

(単位:百万円) (In millions of yen)

特例税	特例税率適用分		計		
Application of	specific tax rate	To	tal		
支払金額 Amount of payments	源泉徴収税額 Amount of withholding income tax and special income tax for reconstruction	支払金額 Amount of payments	源泉徴収税額 Amount of withholding income tax and special income tax for reconstruction	区	分 Type
3, 443, 414	246, 101	16, 318, 182	2, 167, 050	剰余金又は利益の配当、剰 余金の分配、基金利息の分 配、特定投資法人の投資口 の配当等	Dividend of profit or interest, dividend of profit, dividend of basic interest, dividend of profit from investments of special investment firms
3, 140, 384	224, 443	3, 694, 110	224, 815	投資信託(公社債投資信託 及び公募公社債等運用投資 信託を除く。) 及び特定受 益証券発行信託の収益の分 配等	Profit dividend accruing from investment trust (excluding bond investment trusts, publicly- offered bond investment trusts, etc.) or special purpose trust
2, 589, 368	185, 061	2, 589, 368	185, 061	源泉徴収選択口座内配当等	Dividends, etc. in withholding selection account
9, 173, 166	655, 605	22, 601, 660	2, 576, 926	計	Total

Subject of survey, etc.: This table is prepared based on "accounting sheets of collected amount of income tax on dividends, etc." and "accounting sheets of collected amount of income tax on adjusted income from listed stocks, etc. in withholding selection account and on dividends, etc. in withholding selection account" submitted by payers of dividends, etc. during the period between February 2013 and January 2014.

- Note: 1 "Amount of non-taxables" includes non-taxables provided by Sec. 11 "Tax exemption for non-taxable corporation and trust in public interest" in Income Tax Law and dividends from listed shares, etc. which are paid through a person in charge of handling payment in Japan prescribed by paragraph (1) of Sec. 9-3-2 in Special
 - 2 "Ordinary taxables" and "Application of specific tax rate" include income received by enterprises as well as by individuals

(6) 特定口座内保管上場株式等の譲渡所得等の課税状況

Statistics of taxation on capital gains, etc., from listed shares, etc., kept in special accounts

(単位:百万円) (In millions of ven)

区 分 Type	源泉徵収選択口座内調整所得金額等 Amount of adjustment income in withholding selection account, etc.	源泉 徴 収 税 額 Amount of withholding income tax and special income tax for reconstruction
源泉徴収選択口座内保管上場株式等の譲渡所得等 Capital gains, from transfer of listed stocks, etc. in withholding selection account		516, 579

調査対象等:平成25年2月から平成26年1月までに上場株式等の譲渡の対価の支払者から提出された「上場株式等の源泉徴収選択口座内調整 所得金額及び源泉徴収選択口座内配当等の所得税徴収高計算書」に基づいて作成した。

Subject of survey, etc.: Prepared based on "accounting sheets of collected amount of income tax on adjusted income from listed stocks, etc. in withholding selection account and on dividends, etc. in withholding selection account" submitted by payers of compensation for the transfer of listed stocks, during the period between February 2013 and January 2014.

(7) 給与所得、退職所得の課税状況

Statistics of taxation on employment income and retirement income, etc.

(単位:百万円) (In millions of yen)

Buttersties of taxation	on employment meom	c and redirement meo	inc, ctc.				
	官が	· 庁	そ 0) 他	合	計	
	Public	offices	Oth	iers	Total		
	支払金額	源泉徴収税額	支払金額	源泉徴収税額	支払金額	源泉徴収税額	
	Amount of paid	Amount of withholding income tax and special income tax for reconstruction	Amount of paid	Amount of withholding income tax and special income tax for reconstruction	Amount of paid	Amount of withholding income tax and special income tax for reconstruction	
俸給、給料、賞与 Salary, Wages, Bonus	25, 265, 491	934, 722	227, 436, 815	8, 389, 534	252, 702, 305	9, 324, 256	
日雇労働者の賃金 Wages of day laborers	55, 792	1, 243	1, 575, 122	27, 474	1, 630, 915	28, 717	
計 Total	25, 321, 283	935, 965	229, 011, 937	8, 417, 008	254, 333, 220	9, 352, 973	
退職所得 etirement income	2, 536, 644	34, 466	6, 857, 789	200, 098	9, 394, 433	234, 564	
又猶予したもの at of collection deferred by	-	-	-	395	-	395	
	区 Type 分 Type (俸給、給料、賞与 Salary, Wages, Bonus 日雇労働者の賃金 Wages of day laborers 計 Total	官 2 Public を 払金額	官 公 庁 Public offices 支 払 金 額 Amount of paid Amount of paid income tax and special income tax for reconstruction (俸給、給料、賞与 Salary, Wages, Bonus 日雇労働者の賃金 Wages of day laborers 計 25, 321, 283 935, 965 退職所得 25, 321, 283 935, 965	Public offices	官 公 庁 Public offices	官 公 庁 Public offices	

- 調査対象等: 1 平成25年分の給与所得、退職所得の源泉所得税について、平成26年4月30日までに提出された「法定調書合計表(給与所得 の源泉徴収票、退職所得の源泉徴収票)」及び平成25年2月から平成26年1月までに提出された「給与所得・退職所得等の所 得税徴収高計算書」に基づいて作成した。
 - 2 この表中、官公庁には、政府機関、地方公共団体及びこれらの関係機関(所得税法別表第一に掲げる法人等のうち、公社、公団、公庫、事業団、日本政策金融公庫、国立大学法人等、国・地方公共団体が全額出資しているもの及び特定独立行政法人をいう。)が含まれている。
- 用語の説明:1 法定調書とは、所得税法の規定により税務署長に対して、その提出を義務付けられている書類をいい、原則として翌年1月 31日までに提出することになっている。法定調書の種類は多数にのぼっており、例えば、①利子等の支払調書、②配当、剰余 金の分配及び基金利息の支払調書、③報酬・料金・契約金及び賞金の支払調書、④給与所得の源泉徴収票、⑤非居住者に支払 われる給与、給付及び役務の報酬の支払調書である。
 - 2 **徴収猶予**とは、通常の法定納期限に徴収しないで一定の期間徴収手続を猶予することをいう。したがって、一定の期間、納期限を延長する、いわゆる延納制度とは異なるものである。
- Subject of survey, etc.: 1 This table with respect to withholding income tax on employment income and retirement income for 2013 was made on the basis of "Information returns for total table" (records of withholding for employment income, and records of withholding for retirement income) submitted by April 30, 2014, and "Accounting statement of collection of income tax on employment income and retirement income" submitted between February 2013 and January 2014.

 2 In this table, "Public Offices" includes government organizations, local authorities and relevant organizations (those organization stated in the following listed on the item 1; public corporations, public financial corporations, Japan Finance Corporation, national universities, specialized independent administrative institution, and other organizations which are capitalized by government or local authorities).
- Terminology: 1 "Information returns" means returns which are stipulated to be submitted to a District Director of Tax Office by the provisions of Income Tax Law. In principle, they must be submitted by January 1 of the following year. There are various information returns, including ① payment record for interest, etc., ② payment record for payment of dividend or surplus and basic interest, ③ payment record for remuneration, fee, contract money, prize money ④ record of withholding for employment income, ⑤ payment record for salary, benefits, remuneration for services paid to non-residents.
 - 2 "Deferment of collection" means to defer procedures of collection for a certain period without collecting tax within ordinary statutory due date. Therefore it differs from so called the system of postponement of tax payment which postpones the due date of tax payment for a certain period.

(8) 給与所得、退職所得の課税状況の累年比較

(単位:百万円) Yearly comparison of statistics of taxation on employment income and retirement income, etc. (In millions of yen)

			給 与 Employmen	7	退職	所 得	
区分			賞与等(官公庁) nus, etc.(public offices)	Retirement income			
Type		支払金額 Amount of paid	源泉徴収税額 Amount of withholding income tax and special income tax for	支払金額 Amount of paid	源泉徴収税額 Amount of withholding income tax and special income tax for	支払金額 Amount of paid	源泉徴収税額 Amount of withholding income tax and special income tax for reconstruction
平成20年分 2	2008	27, 613, 343	1, 120, 757	229, 521, 175	8, 606, 573	10, 344, 596	260, 635
21 2	2009	26, 728, 610	1, 013, 768	218, 380, 316	7, 613, 163	11, 002, 172	261, 987
22 2	2010	26, 302, 381	945, 855	218, 890, 062	7, 555, 451	9, 827, 445	229, 569
23 2	2011	26, 640, 523	1, 011, 066	219, 965, 118	7, 995, 344	9, 688, 026	228, 655
24 2	2012	26, 501, 439	958, 684	222, 864, 688	8, 021, 377	10, 070, 736	242, 755
25 2	2013	25, 321, 283	935, 965	229, 011, 937	8, 417, 008	9, 394, 433	234, 564

(注) この表は、「(7)給与所得、退職所得の課税状況」の累年比較を示したものである。

Note: This table shows yearly comparison of "(7) Statistics of taxation on employment income and retirement income, etc.".

(9)報酬・料金等の課税状況

Statistics of taxation on remuneration/fee, etc.

(単位:百万円) (In millions of yen)

·	支払金額	源泉徴収税額
区 分 Type	Amount of paid	Amount of withholding income tax and special income tax for reconstruction
	e and remuneration or fee for music roadcasting, speech, etc. 943, 695	117, 867
ディスティア (A) の の の の で 第 ・ ・ ・ ・ ・ ・ ・ ・ ・ ・	or fee of lawyer, Certified Public Tax 2, 071, 375	243, 436
診療 翻 Remuneration	for medical treatment 1, 804, 892	153, 527
8 204 職業野球の選手、騎手、外交員等の Remuneration 報酬又は料金 Jockey, sales a	or fee of professional baseball player, gent, etc. 1, 900, 322	124, 297
お	330 900	34, 646
Se 該 バー、キャバレーのホス Remuneration テス等の報酬又は料金	or fee of hostess of bar or cabaret, etc. 334, 614	19, 773
型 数 金 · 賞 金 Contract mone	y, and prize money 116, 718	7, 993
小 計 Subtotal	7, 502, 517	701, 539
法第203条の2該当分 (公 的 年 金 等) Subject to Inco	me Tax Law Sec.203.2 (Public pension, etc) 47, 340, 011	411, 665
法第207条該当分 (生命保険契約等に基づく年金) Subject to Inco insurance cont	me Tax Law Sec.207 (Pension based on life arct) 4, 110, 715	58, 226
法第174条該当分 (馬主が受ける競馬の賞金等) Subject to Inco paid to horse o	me Tax Law Sec.174 (Prize of horse racing wner, etc.) 38, 629	2, 232
計	Total 58, 991, 872	1, 173, 663
災害減免法により徴収猶予したもの Deferment of c	ollection deferred by Disaster Exemption Act –	57

調査対象等:平成25年分の報酬・料金等の源泉所得税について、平成26年4月30日までに報酬・料金等の支払者から提供された 「法定調書の合計表(報酬・料金・契約金及び賞金の支払調書)」及び平成25年2月から平成26年1月までに提出さ れた「報酬・料金等の所得税徴収高計算書」等に基づいて作成した。

Subject of survey, etc.: The income tax withheld at source of the reward and the charge, etc. in 2013 was made based on "Income tax collection high statements of the reward and the charge, etc. "etc. submitted between "Total table of a legal record (record of payment of the reward, the charge, contact money, and $the\ prize)"\ having\ been\ offered\ by\ those\ who\ paid\ about\ the\ reward\ and\ the\ charge,\ etc.\ by\ April\ 30,\ 2014\ and\ February,\ 2013\ and\ January,\ 2014.$

(10) 非居住者等の課税状況

statistics of taxation on non-residents, etc.

(単位:百万円) (In millions of yen)

合 計	Total	4, 282, 911	332, 231
賞	Prize money	364	34
生命保険契約等に基づく年金	Pension based on life insurance contract	316	26
人 的 役 務 提 供 事 業 の 対 価	Compensation for providing personal service	297, 081	20, 636
土地等の譲渡による対価	Compensation for transfer of land, etc.	106, 079	10, 833
機 械 等 の 使 用 料	Real estate fee of machinery, etc.	_	-
不動産、採石権の貸付、租鉱権の設定又は 航空機、船舶の貸付による所得	Income from rent of real estate or right of quarrying, mining lease, or lease of aircraft or ship	49, 625	8, 710
貸 付 金 の 利 子	Interest income from loan	156, 041	16, 981
著作権の使用料又はその譲渡による対価	Royalty or compensation for transfer of copyright	168, 431	14, 377
工業所有権その他の技術に関する権利等の 使 用 料 又 は そ の 譲 渡 に よ る 対 価	Royalty or compensation for transfer of industrial rights or other rights for technology	397, 867	39, 538
役 務 の 報 酬	Remuneration for providing services	2, 564	404
退 職 所 得	Retirement income	26, 608	4, 811
給	Wages, bonus, etc.	189, 286	23, 176
匿名組合契約に基づく利益の分配	Dividend of profit based on anonymous association contract	138, 177	26, 878
剰余金又は利益の配当、特定投資法人の投資口の配当等、投資信託(公社債投資信託及び公募公社債等運用投資信託を除く。)及び特定受益証券発行信託の収益の分配	Dividend of profit or interest, dividend of profit, dividend of basic interest, dividend of profit from investments of special securities investment firms, Profit dividend accruing from investment trust (excluding bond investment trusts, publicly-offered bond investment trusts, etc.) or special purpose trust	2, 739, 358	164, 603
公社債・預貯金の利子等	Interest from bond and debenture or deposit, etc.	11, 114	1, 225
区 Type	分	支 払 金 額 Amount of paid	源泉徵収税額 Amount of withholding income tax and special income tax for reconstruction

調査対象等:平成25年分の非居住者等の源泉所得税について、平成25年2月から平成26年1月までに非居住者等の給与等の支払者から提出 された「非居住者・外国法人の所得についての所得税徴収高計算書」に基づいて作成した。

Subject of survey, etc.: This table with respect to withholding income tax for non-residents was made on the basis of "Accounting statement of collection of income tax on payment records of salary, paid to non-residents" submitted between February 2013 and January 2014.

(11)都道府県別の課税状況

(単位:百万円) Breakdown of statistics of taxation by prefectures (In millions of yen)

	Dicakdowii	or statistics of	f taxation by pre	electures	福	自 444	107 224	東 石	(111 1	millions of yen
		区 分			源 Amount of withholdi	泉 徴 ng income tax and	収 税 special income tax	額 for reconstruction		
国税局・ 都道府県		Type	利子所得等	配当所得	特定口座内保管 上場株式等の 譲渡所得等	給与所得	退職所得	報酬料金等 所得	非居住者等 所得	合 計
Regional Taxat Bureau / Prefe			Interest income, etc.	Dividend income	Capital gains, etc., from listed shares, etc., kept in special accounts	Employment income	Retirement income	Remuneration, Fee, etc.	Income of non residents, etc.	Total
札 幌 Sapporo	北海道	Hokkaido	6, 769	26, 767	5, 098	244, 834	5, 239	9, 311	823	298, 840
	青 森	Aomori	1, 025	3, 625	849	44, 646	1, 039	1, 509	32	52, 724
	岩 手	Iwate	1,027	3, 621	906	44, 715	1, 166	1, 715	67	53, 218
仙台	宮城	Miyagi	3, 261	13, 752	2, 684	109, 105	1, 871	5, 603	482	136, 757
Sendai	秋田	Akita	870	2, 219	769	33, 878	682	1, 094	62	39, 573
	山形温島	Yamagata	1, 168	7, 133	1, 082	42, 485	808	1, 640	150	54, 466
	(相) 局 計	Fukushima Total	1, 894 9 . 244	9, 465 39 . 814	2, 252 8, 542	81, 871 356 , 700	2, 075 7, 641	2, 485 14, 046	510 1, 303	100, 552 437 , 29 0
	茨 城	Ibaraki	2, 601	12, 736	5, 328	130, 338	3, 049	4, 342	476	158, 870
	栃木	Tochigi	1, 651	13, 207	4, 194	103, 213	1, 654	3, 746	836	128, 501
関東信越	群馬	Gunma	2, 315	9, 889	4, 003	99, 228	1, 807	3, 851	791	121, 884
Kanto	埼 玉	Saitama	9, 255	41, 282	14, 038	291, 418	6, 188	14, 460	3, 052	379, 693
Shinetsu	新 潟	Niigata	2, 369	10, 301	3, 991	99, 022	2, 118	3, 968	410	122, 179
	長 野	Nagano	2, 651	8, 982	3, 176	98, 637	2, 888	4, 666	593	121, 592
	計	Total	20, 842	96, 396	34, 730	821, 857	17, 705	35, 033	6, 157	1, 032, 720
	千 葉	Chiba	6, 261	35, 356	13, 954	235, 822	5, 768	11, 189	2, 268	310, 620
東京	東京	Tokyo	264, 122	1, 683, 627	243, 390	3, 394, 539	91, 613	809, 834	267, 536	6, 754, 662
Tokyo	神奈川 山 梨	Kanagawa Yamanashi	16, 901 731	73, 701 4, 932	23, 563 1, 488	491, 372 37, 824	10, 305 657	27, 460 1, 917	9, 571 940	652, 873 48, 490
	計	Total	288. 015	1, 797, 616	282, 396	4, 159, 559	108, 343	850. 401	280. 315	7, 766, 644
	富山	Toyama	1, 557	9, 153	2, 594	58, 036	1, 150	2, 395	280	75, 166
金 沢	石川	Ishikawa	2, 440	14, 752	2, 782	56, 579	1, 193	2, 710	188	80, 645
Kanazawa	福井	Fukui	986	5, 587	1, 953	38, 534	710	1, 704	98	49, 572
	計	Total	4, 983	29, 492	7, 329	153, 150	3, 053	6, 810	567	205, 383
	岐阜	Gifu	3, 209	10, 127	4, 640	99, 805	2, 480	5, 736	343	126, 340
名古屋	静岡	Shizuoka	5, 362	26, 157	10, 278	210, 030	4, 441	10, 096	1, 952	268, 316
Nagoya	愛 知 三 重	Aichi	15, 572	110, 090	35, 045	627, 221	11, 911	27, 258	11, 235	838, 332
	三 重計	Mie Total	2, 900 27, 042	9, 569 155, 943	5, 076 55. 037	85, 324 1, 022 , 381	1, 801 20 , 634	3, 547 46 , 637	221 13, 752	108, 438 1, 341, 426
	滋賀	Shiga	1, 514	5, 079	2, 499	55, 368	1, 226	2, 608	261	68, 556
	京都	Kyoto	4, 841	23, 249	7, 634	162, 597	3, 187	11, 542	2, 662	215, 711
+ KE	大 阪	Osaka	31, 007	196, 472	40, 512	853, 341	29, 869	124, 054	17, 889	1, 293, 144
大 阪 Osaka	兵 庫	Hyogo	8, 954	45, 016	16, 994	275, 581	6, 523	13, 877	3, 123	370, 068
Osaka	奈 良	Nara	2, 403	4, 666	4, 766	46, 062	1, 466	2, 244	138	61, 745
	和歌山	Wakayama	1, 768	5, 092	2, 794	37, 965	1, 107	2, 047	133	50, 906
	自販	Total	50, 487	279, 574	75, 200	1, 430, 913	43, 378	156, 372	24, 206	2, 060, 131
	島 島 根	Tottori Shimane	680 878	1, 393 3, 212	971 665	20, 019 26, 285	487 732	854 1, 022	35 67	24, 439 32, 860
広島	岡山	Okayama	2, 496	12, 818	4, 707	88, 350	2, 847	4, 108	650	115, 976
ル 面 Hiroshima	広島	Hiroshima	5, 538	21, 804	7, 506	163, 672	3, 800	7, 387	1, 060	210, 766
	山口	Yamaguchi	2, 424	20, 485	2, 882	62, 942	1, 393	2, 387	857	93, 368
	計	Total	12, 016	59, 711	16, 730	361, 267	9, 259	15, 757	2, 669	477, 409
	徳島	Tokushima	1, 552	4, 515	4, 877	33, 829	880	1, 355	66	47, 075
高 松	香川	Kagawa	1, 715	6, 185	3, 083	51, 252	1, 467	2, 618	109	66, 430
Takamatsu	爱媛	Ehime	2, 574	8, 198	2, 761	64, 816	1, 461	2, 468	277	82, 554
	高 知	Kochi	843	2, 109	1, 167	29, 447	533	1, 345	26	35, 471
	<u>計</u> 福 岡	Total Fukuoka	6, 684 6, 504	21, 007 36, 019	11, 888 10, 461	179, 344 263, 631	4, 342 6, 359	7, 785 16, 088	478 1, 032	231, 529 340, 093
福岡	佐賀	Saga	553	2, 523	794	30, 116	830	16, 088	1, 032	340, 093 36, 474
⊞ μη Fukuoka	長崎	Nagasaki	983	7, 217	1, 936	51, 669	1, 172	1, 897	79	64, 953
	計	Total	8, 040	45, 759	13, 191	345, 416	8, 360	19, 563	1, 191	441, 520
	熊本	Kumamoto	1, 326	11, 499	2, 061	71, 383	1, 538	3, 026	171	91, 002
能士	大 分	Oita	802	3, 531	1, 217	46, 090	981	1, 793	43	54, 458
熊 本 Kumamoto	宮崎	Miyazaki	504	2, 279	1,002	49, 827	855	2, 113	111	56, 692
	鹿児島	Kagoshima	860	4, 105	1, 314	63, 575	1, 984	2, 728	60	74, 626
%H	計	Total	3, 493	21, 414	5, 594	230, 876	5, 357	9, 660	384	276, 778
沖 縄 Okinawa	沖縄	Okinawa	1, 472	3, 432	846	46, 677	1, 253	2, 288	386	56, 354
全 国	引 計 Gra	nd Total	439,088	2, 576, 926		9, 352, 973	234, 564	1, 173, 663	332, 231	14, 626, 023

(注) この表は、「(1)課税状況」を都道府県別に示したものである。

Note: This table shows " (1) Statistics of taxation" by prefectures.

3-2 民間給与実態統計調査結果(抜 粋)

Results of the Statistical Survey of Actual Status for Salary in the Private Sector (excerpt)

民間給与実態統計調査の説明

Explanation of the Statistical Survey of Actual Status for Salary in the Private Sector

- 1 この3-2における表は、平成25年分の民間給与所得者について、標本調査により調査したもののうち、主要な計数について取りまとめたものである。なお、この調査結果の詳細については、「平成25年分民間給与実態統計調査」(国税庁ホームページ「統計情報」)を参照されたい。
- 2 調査の対象は、平成25年12月31日現在の給与所得者(所得税の納税の有無を問わない。)であるが、次のものは調査対象から除外した。
- ① 日雇労働者 ② 公務員 ③ 公庫、事業団、公社、特定独立行政法人、特定地方独立行政法人の職員
- ④ すべての従事員が源泉所得税の納付税額がない事業所の従事員
- 3 標本給与所得者の抽出は、標本事業所の抽出及び標本給与所得者の抽出の2段階からなっている。
 - (1) 第1段抽出

事業所を、事業所の従事員数によって層別し、それぞれの抽出率で標本事業所を抽出した。

なお、第1段抽出は、国税庁長官官房企画課で行い、抽出された標本事業所には、国税局総務部企画課(沖縄国税事務所にあっては総務課。以下同じ。) から調査票を送付した。

(2) 第2段抽出

標本事業所の給与台帳を基にして、一定の抽出率により標本給与所得者を抽出した。ただし、標本事業所において年間給与額が2,000万円を超える者は、全数を抽出した。

なお、第2段抽出は、標本事業所が行った。

1 The tables in 3-2 show figures of key items according to sample survey for employment income earners for 2013.

For further details of results of the survey, please refer to "Statistical Survey of Actual Status for Salary in the Private Sector for 2013" (National tax agency homepage "Statistics information").

- 2 Subjects of survey are employment income earners as of December 31, 2013 (regardless whether they have income tax to pay or not), but the following are excluded from the survey.
 - ① Day laborers
 - 2 Civil servants
- ③ Employees of public financial corporation or public agency or public corporation or specified incorporated administrative agency or specified local incorporated administrative agency
- ④ Employees of business enterprise where no employee has amount of withholding income tax to pay.
- 3 Sampling of employment income earners consists of two stages; the first stage, sampling of business places, and the second stage, sampling of employment income earners.
- (1) First stage

Business places were classified by the number of employees and then sample business places were picked out according to the sampling ratio of each class. The first stage sampling was made by the Commissioner's Secretariat Planning Division of the National Tax Agency. Schedules were sent to sample business places picked out from the Management and Co-ordination Department, Planning Division (General Affairs Division in the case of the Okinawa Regional Taxation Office, the same hereinafter) of the Regional Taxation Bureau.

(2) Second stage

Sample employment income earners were picked out by a certain sampling ratio based on salary records of sample business places. Provided, those whose annual wages and salaries exceed 20 million yen were all counted.

The second stage samplings were made by sample business places.

(参考) 事業所の従事員数による層別、抽出率は、次のとおりである。

(Reference data) Sampling ratios of business places by the class of number of employees are as follows.

(·,	or business pro	icos by iii	e class of Hulliber	or omprojec	o ar o ao ronows.				
	区 分 事業所の従事					全体としての事	事業所における 給与所得者の	全体としての 給与所得者の	標本	標本給与
	Type 員数等の区分				業所の抽出率 ①	抽 出 率	抽 出 率 ①×②	事業所数	所得者数	
階 層 Class	Range of number of employees			Sampling ratio of business places as a whole ①	Sampling ratio of employment income earners in each business place ②	Sampling ratio of employment income earners as a whole ①x②	Number of sample business places	Number of sample employment income earners		
					人 Person				所 Site	人 Person
第1層	011	1~	9	1~	9	1/400	1/ 1	1/400	4 041	17, 280
	Class 1	_		_		ĺ	ĺ ,	, i	4, 941	•
第2層	Class 2	10~	29	10~	29	1/200	1/ 2	1/400	2,056	17, 534
第3層	Class 3	30∼	99	30∼	99	1/ 60	1/ 5	1/300	2, 356	25, 078
第4層	Class 4	100~	499	100~	499	1/ 15	1/ 20	1/300	3, 083	33, 188
第5層	Class 5	500∼	999	500∼	999	1/ 3	1/ 50	1/150	1,806	29, 116
第6層	Class 6	1,000~	4, 999	1,000~ 4	, 999	1/ 1	1/100	1/100	3, 237	79, 679
第7層	Class 7	5,000人以	上	More than	n 5, 000	1/ 1	1/200	1/200	499	45, 613
第8層	Class 8	本	社	Headqu	arters	1/ 1	1/ 10	1/ 10	2, 547	47, 620
計	Total								20, 525	295, 108

(注) 「本社」とは、従事員500人未満で資本金10億円以上の株式会社の本社をいう。

Note: "Headquarters" means headquarters of joint stock company with employees less than 500, and capital of more than 1 billion year.

(1) 源泉徴収義務者数、給与所得者数 Number of withholding agents and employment income earners

(単位:人) (In persons)

	Nulli	ber of within	olding ag	ents and employment incom	ne earners		(In persons)		
						給与所得者数 Number of e	mployment income earners		
		区	-	分	源泉徴収義務者数	1年を通じて勤務した 給与所得者	1年未満勤続の 給与所得者		
			Type		Withholding agents	Employment income earners who worked through a year	Employment income earners with seniority less than a year		
	平	成20年分		2008	3, 762, 521	45, 872, 872	8, 876, 869		
		21		2009	3, 696, 908	45, 056, 480	8, 757, 364		
		22		2010	3, 595, 133	45, 519, 825	8, 755, 281		
		23		2011	3, 476, 056	45, 657, 213	8, 758, 177		
		24		2012	3, 502, 334	45, 556, 011	8, 738, 260		
		25		2013	3, 491, 277	46, 454, 211	8, 696, 359		
〈事	事 業	所 規 模	別〉	By scale of business place	, ,				
\	10	M		Under 10 person	2, 755, 806	8, 303, 222	1, 184, 086		
	10	人以		More than 10 taxpayers	493, 118	6, 763, 773	1, 434, 746		
	10		人以上	30	174, 308	7, 228, 040	1, 442, 794		
			人以上	100		9, 886, 891			
	30				57, 962		1, 690, 786		
	人		人以上	500	6, 347	3, 500, 797	561, 338		
	以上		人以上	1,000	3, 237	6, 251, 484	1, 160, 322		
	_		人以上	5,000	499	4, 520, 004	1, 222, 287		
	(計 =1	Subtotal	242, 353	31, 387, 216	6, 077, 527		
			計	Total	3, 491, 277	46, 454, 211	8, 696, 359		
	企 業		別〉	By scale of corporation					
Join			人	Individual	1, 009, 356	2, 604, 811	633, 587		
t stc		2,000万	円未満	Under 20 million	1, 176, 661	10, 419, 799	2, 116, 497		
ck c	資	2,000万		More than 20 million	189, 243	5, 471, 921	849, 674		
omp 材	*本	5,000万	円 〃	50	78, 028	4, 357, 696	740, 627		
any △	大金/	1 億	円ッ	100	33, 578	5, 446, 672	942, 484		
(By 衬	土級	10 億		1 billion	6, 456	7, 870, 241	1, 118, 956		
capi	別		計	Subtotal	1, 483, 966	33, 566, 329	5, 768, 238		
tal n		その他		Other corporation	997, 955	10, 283, 071	2, 294, 534		
树云会社 Joint stock company (By capital range)		合	計	Total	3, 491, 277	46, 454, 211	8, 696, 359		
<	業	種 別	>	By type of business					
建		設	業	Construction	545, 338	3, 916, 163	459, 789		
製		造	業	Manufactureing	406, 203	9, 795, 289	784, 911		
	売		売 業	Wholesale and retail trade	588, 788	8, 278, 293	1, 596, 078		
		次食サート		Accommodations, Eating and Drinking Services	164, 250	1, 953, 346	996, 679		
金	融	• 保 [剣 業	Finance and Insurance	39, 551	1, 358, 206	128, 968		
不動	産業	、物品質	賃貸業	Real Estate and Goods Rental and Leasing	327, 446	1, 148, 925	150, 585		
運	輸業	、郵	便 業	Transport and Postal activities	75, 250	2, 983, 534	340, 849		
電気・	・ガス・	熱供給・	水道業	Electricity, Gas, Heat Supply and Water	4, 409	208, 736	12, 746		
情	報	通 信	業	Information and Communications Scienteific Research,	59, 342	1, 546, 451	174, 517		
学術研教 育		門・技術サー 学 習 支	- ビス、 援 業	Professional and Technical Service and Education, Learning Support	163, 723	1, 788, 211	706, 533		
医	療	· 福	祉	Medical, Health Care and Welfare	311, 111	5, 707, 472	1, 387, 544		
複	合 :	+ - I	ご ス	Compound Services	15, 958	666, 831	97, 057		
サ	_	ビス	業	Service Industry	619, 866	6, 538, 939	1, 724, 087		
農	床 水	産 •	鉱業	Agriculture, Forestry, Fisheries and Mining	170, 042	563, 815	136, 016		

(2) 給与額の累年比較(1年を通じて勤務した給与所得者)

Yearly comparison of amounts of salary (employment income earners who worked through a year)

	companison	or amounts or s	arar y (employme	A 料 •	手 当	省 省	与	 給	与
			平均	Salaries and a		Boni		Pay	•
区 分 Type	性 Sex	平均年齢 Average age	勤続年数						
Туре	Sex	Average age	Average seniority	総額	平均	総額	平均	総額	平 均
				Total amount	Average	Total amount	Average	Total amount	Average
		歳	年	百万円	千円	百万円	千円	百万円	千円
		Old	Year	Million yen	Thousand yen	Million yen	Thousand yen	Million yen	Thousand yen
	男 Male	43.6	13. 4	127, 799, 141	4, 559	24, 766, 493	883	152, 565, 634	5, 442
平成15年分	女 Female	43. 4	9. 5	39, 139, 149	2, 354	6, 559, 126	394	45, 698, 275	2, 748
2003	計 Total	43. 5	12. 0	166, 938, 291	3, 738	31, 325, 619	701	198, 263, 909	4, 439
	男 Male	43.6	13. 2	124, 772, 049	4, 534	24, 104, 703	876	148, 876, 751	5, 409
16	女 Female	43.3	9. 3	40, 028, 329	2, 354	6, 505, 967	383	46, 534, 296	2, 736
2004	計 Total	43. 5	11. 7	164, 800, 377	3, 701	30, 610, 669	687	195, 411, 047	4, 388
	男 Male	43.9	13. 2	125, 507, 039	4, 524	23, 854, 938	860	149, 361, 976	5, 384
17	女 Female	43. 7	9. 4	40, 484, 438	2, 354	6, 431, 437	374	46, 915, 874	2, 728
2005	計 Total	43.8	11. 8	165, 991, 476	3, 694	30, 286, 375	674	196, 277, 851	4, 368
	男 Male	44.3	13. 0	124, 085, 550	4, 520	23, 794, 615	867	147, 880, 165	5, 387
18	女 Female	44. 0	9. 4	40, 785, 866	2, 345	6, 349, 272	365	47, 135, 138	2, 710
2006	計 Total	44. 2	11. 6	164, 871, 415	3, 676	30, 143, 887	672	195, 015, 303	4, 349
	男 Male	44.2	13. 1	126, 116, 975	4, 534	24, 723, 155	889	150, 840, 130	5, 422
19	女 Female	43. 9	9. 3	41, 260, 111	2, 344	6, 489, 324	369	47, 749, 434	2, 712
2007	計 Total	44. 1	11. 6	167, 377, 085	3, 685	31, 212, 479	687	198, 589, 564	4, 372
	男 Male	44. 5	12. 9	124, 895, 387	4, 490	23, 238, 674	835	148, 134, 060	5, 325
20	女 Female	44.3	9. 4	42, 530, 486	2, 356	6, 402, 475	355	48, 932, 961	2, 710
2008	計 Total	44. 4	11. 5	167, 425, 873	3, 650	29, 641, 150	646	197, 067, 022	4, 296
	男 Male	44. 5	12. 9	116, 475, 931	4, 283	19, 394, 331	713	135, 870, 261	4, 997
21	女 Female	44. 3	9. 0	41, 105, 796	2, 301	5, 898, 453	330	47, 004, 250	2, 631
2009	計 Total	44. 4	11. 4	157, 581, 727	3, 497	25, 292, 784	561	182, 874, 511	4, 059
	男 Male	44. 6	13. 0	118, 274, 097	4, 335	20, 171, 657	739	138, 445, 753	5, 074
22	女 Female	44. 9	9. 5	42, 823, 240	2, 349	6, 276, 523	344	49, 099, 763	2, 693
2010	計 Total	44. 7	11. 6	161, 097, 337	3, 539	26, 448, 180	581	187, 545, 516	4, 120
	男 Male	44.6	13. 0	116, 929, 533	4, 282	20, 660, 631	757	137, 590, 165	5, 038
23	女 Female	44.8	9. 5	42, 736, 708	2, 329	6, 419, 042	350	49, 155, 750	2, 679
2011	計 Total	44. 7	11. 6	159, 666, 241	3, 497	27, 079, 673	593	186, 745, 914	4, 090
	男 Male	44.9	13. 3	116, 340, 177	4, 267	20, 520, 160	753	136, 860, 337	5, 020
24	女 Female	45.0	9. 7	42, 649, 592	2, 331	6, 340, 889	347	48, 990, 481	2, 678
2012	計 Total	44. 9	11. 9	158, 989, 769	3, 490	26, 861, 049	590	185, 850, 818	4, 080
	男 Male	45. 1	13. 3	119, 252, 917	4, 331	21, 530, 131	782	140, 783, 048	5, 113
25	女 Female	45.3	9. 7	44, 586, 075	2, 357	6, 780, 718	358	51, 366, 794	2, 715
2013	計 Total	45. 2	11.8	163, 838, 992	3, 527	28, 310, 850	609	192, 149, 841	4, 136

(注) 「給与」とは、「給料・手当」+「賞与」のことである。

Note: "Pay" means "Salary and allowances" plus "Bonus".

(3) 給与階級別の給与所得者数、給与額(1年を通じて勤務した給与所得者)

Breakdown of number of employment income earners and amount of salary by range of salary (employment income earners who worked through a year)

	Di calcuowii oi i	number of employment inco	inc carriers t	aria arribarit (n saidi y by range			賞	与		与
			平均年齢	平均	給与所得者数	給料· 手当					
	区 分 Type			勤続年数	Number of	Salaries and allowances		Bonus		Pay	
	ı	ype	Average age	Average seniority	employment income earners	総額	平均	総額	平 均	総額	平均
						Total amount	Average	Total amount	Average	Total amount	Average
			歳	年	人	百万円	千円	百万円	千円	百万円	千円
			Old	Year	Person	Million yen	Thousand yen	Million yen	Thousand yen	Million yen	Thousand yen
	100万円以下	Less than 1 million yen	47.3	7. 9	884, 096	670, 295	758	13, 147	15	683, 442	773
	200万円 "	2	52. 4	10.6	2, 051, 386	3, 046, 559	1, 485	72, 601	35	3, 119, 161	1,521
	300万円 "	3	45. 7	9. 4	3, 702, 960	8, 930, 754	2, 412	521, 304	141	9, 452, 058	2, 553
	400万円 "	4	41. 3	9. 4	5, 150, 411	16, 256, 771	3, 156	1, 896, 275	368	18, 153, 045	3, 525
	500万円 "	5	41.6	11. 6	4, 717, 490	18, 159, 082	3, 849	2, 975, 791	631	21, 134, 873	4, 480
	600万円 "	6	43.8	14. 8	3, 570, 963	16, 335, 677	4, 575	3, 244, 953	909	19, 580, 630	5, 483
男	700万円 "	7	45. 4	17. 4	2, 324, 158	12, 155, 561	5, 230	2, 868, 191	1,234	15, 023, 752	6, 464
	800万円 "	8	47. 4	19. 8	1, 644, 638	9, 878, 306	6,006	2, 399, 549	1, 459	12, 277, 855	7, 465
Male											
	900万円 "	9	48. 2	20. 7	1, 102, 877	7, 441, 185	6, 747	1, 899, 950	1, 723	9, 341, 135	8, 470
	1,000万円 "	10	49. 2	21. 4	697, 808	5, 193, 773	7, 443	1, 418, 821	2, 033	6, 612, 594	9, 476
	1,500万円 "	15	51.0	21. 4	1, 243, 481	11, 648, 607	9, 368	2, 998, 248	2, 411	14, 646, 855	11, 779
	2,000万円 "	20	53. 5	20. 0	266, 536	3, 898, 952	14, 628	683, 621	2, 565	4, 582, 573	17, 193
	2,500万円 "	25	58. 4	20. 9	74, 685	1, 572, 132	21, 050	189, 971	2, 544	1, 762, 103	23, 594
	2,500万円 超	Over 25 million yen	58.8	21. 5	103, 880	4, 065, 262	39, 134	347, 709	3, 347	4, 412, 971	42, 481
	計	Total	45. 1	13. 3	27, 535, 369	119, 252, 917	4, 331	21, 530, 131	782	140, 783, 048	5, 113
	100万円以下	Less than 1 million yen	49. 2	7.8	3, 330, 919	2, 712, 842	814	38, 302	11	2, 751, 144	826
	200万円 "	2	48.6	9.0	4, 932, 521	6, 872, 968	1, 393	231, 071	47	7, 104, 039	1, 440
	300万円 "	3	42.6	8. 5	4, 117, 131	9, 293, 017	2, 257	976, 609	237	10, 269, 625	2, 494
	400万円 "	4	40.0	9. 2	2, 943, 392	8, 524, 990	2, 896	1,670,534	568	10, 195, 525	3, 464
	500万円 "	5	42.0	11. 7	1, 683, 646	6, 102, 887	3, 625	1, 387, 689	824	7, 490, 577	4, 449
	600万円 "	6	44. 2	14. 3	901, 606	3, 955, 827	4, 388	966, 565	1,072	4, 922, 392	5, 460
女	700万円 "	7	46. 2	16. 5	409, 607	2, 095, 582	5, 116	543, 311	1, 326	2, 638, 894	6, 443
	800万円 "	8	48. 4	18. 4	233, 867	1, 383, 045	5, 914	361, 480	1,546	1, 744, 526	7, 459
Female	900万円 "	9	50. 1	18. 9	124, 719	854, 233	6, 849	201, 372	1,615	1, 055, 604	8, 464
Ф	1,000万円 "										
		10	50. 7	18. 5	71, 643	557, 187	7,777	121, 737	1,699	678, 924	9, 476
	1,500万円 "	15	52. 4	17. 9	124, 733	1, 276, 367	10, 233	211, 652	1, 697	1, 488, 019	11, 930
	2,000万円 "	20	53. 0	17. 3	25, 480	399, 423	15, 676	39, 905	1, 566	439, 328	17, 242
	2,500万円 "	25	54. 1	14. 7	10, 305	227, 509	22, 078	10, 729	1,041	238, 238	23, 119
	2,500万円 超	Over 25 million yen	56. 1	16. 2	9, 273	330, 197	35, 608	19, 762	2, 131	349, 959	
	計	Total	45. 3	9. 7	18, 918, 842	44, 586, 075	2, 357	6, 780, 718	358	51, 366, 794	2, 715
	100万円以下	Less than 1 million yen	48.8	7.8	4, 215, 015	3, 383, 137	803	51, 449	12	3, 434, 586	815
	200万円 "	2	49. 7	9. 5	6, 983, 907	9, 919, 527	1, 420	303, 673	43	10, 223, 199	1, 464
	300万円 "	3	44.0	8. 9	7, 820, 091	18, 223, 770	2, 330	1, 497, 913	192	19, 721, 683	2, 522
	400万円 "	4	40.8	9. 3	8, 093, 803	24, 781, 761	3, 062	3, 566, 809	441	28, 348, 570	3, 503
	500万円 "	5	41. 7	11.6	6, 401, 136	24, 261, 970	3, 790	4, 363, 480	682	28, 625, 450	4, 472
	600万円 "	6	43. 9	14. 7	4, 472, 569	20, 291, 505	4, 537	4, 211, 518	942	24, 503, 022	5, 479
計	700万円 "	7	45. 5	17. 3	2, 733, 765	14, 251, 143	5, 213	3, 411, 503	1, 248	17, 662, 646	6, 461
Total	800万円 "	8	47. 5	19. 6	1, 878, 505	11, 261, 352	5, 995	2, 761, 029	1,470	14, 022, 381	7, 465
<u>a</u>	900万円 "	9	48. 4	20. 5	1, 227, 596	8, 295, 417	6, 757	2, 101, 322	1,712	10, 396, 739	8, 469
	1,000万円 "	10	49. 3	21. 1	769, 451	5, 750, 961	7, 474	1, 540, 558	2,002	7, 291, 518	9, 476
	1,500万円 "	15	51. 1	21. 1	1, 368, 214	12, 924, 974	9, 447	3, 209, 900	2, 346	16, 134, 874	11, 793
	2,000万円 "	20	53. 5	19. 7	292, 016	4, 298, 376	14, 720	723, 526	2, 478	5, 021, 901	17, 197
	2,500万円 "	25	57. 9	20. 1	84, 990	1, 799, 641	21, 175	200, 700	2, 361	2, 000, 341	23, 536
	2,500万円 超	Over 25 million yen	58. 6	21. 0	113, 153	4, 395, 459	38, 845	367, 471	3, 248	4, 762, 930	42, 093
	計	_	45. 2	11.8	46, 454, 211	163, 838, 992	3, 527	28, 310, 850	609	192, 149, 841	4, 136
	ĒΙ	Total	40. Z	11.8	40, 404, 211	100, 000, 992	J, 027	20, 310, 000	009	134, 143, 041	4, 130

(4) 国税局別の給与所得者数、給与額 (1年を通じて勤務した給与所得者)

Breakdown of number of employment income earners and amount of pay by Regional Taxation Bureaus (employment income earners who worked through a year)

	区分		平均勤続		給与所得者 数		給料・手当 Salaries and allowances		賞 与 Bonus		与,	
	⊵	<u>×.</u> Тур		平均年齢 Average age	年数 Average	Number of	総 額	平 均	総額	平均	Pay 総 額	平均
					seniority	employment income earners	心 识 Total amount	Average	心 領 Total amount	Average	心 织 Total amount	Average
				歳	年	人	百万円	千円	百万円	千円	百万円	千円
				Old	Year	Person	Million yen	Thousand yen	Million yen	Thousand yen	Million yen	Thousand yen
	札	幌	Sapporo	45. 9	12.8	899, 530	3, 237, 663	3, 599	470, 229	523	3, 707, 892	4, 122
	仙	台	Sendai	45.8	13. 5	1, 486, 727	5, 288, 164	3, 557	720, 020	484	6, 008, 183	4, 041
	関東信	越	Kanto Shinetsu	45. 7	13.8	3, 016, 568	12, 090, 777	4, 008	1, 792, 511	594	13, 883, 288	4, 602
	東	京	Tokyo	44.6	13. 1	9, 346, 944	45, 984, 234	4, 920	9, 400, 904	1,006	55, 385, 139	5, 925
	金	沢	Kanazawa	45. 5	14.0	636, 896	2, 547, 469	4,000	435, 124	683	2, 982, 593	4, 683
	名古	屋	Nagoya	44. 9	13.6	3, 351, 917	14, 282, 542	4, 261	2, 694, 698	804	16, 977, 240	5, 065
男	大	阪	Osaka	45. 1	13. 2	4, 494, 558	19, 574, 658	4, 355	3, 478, 103	774	23, 052, 761	5, 129
Male	広	島	Hiroshima	45. 3	13.5	1, 342, 112	5, 319, 826	3, 964	919, 635	685	6, 239, 461	4, 649
	高	松	Takamatsu	46. 5	13.6	669, 945	2, 586, 327	3, 861	369, 160	551	2, 955, 486	4, 412
	福	岡	Fukuoka	45. 7	12. 1	1, 213, 079	4, 478, 936	3, 692	694, 106	572	5, 173, 043	4, 264
	熊	本	Kumamoto	45. 4	12. 9	911, 887	3, 276, 601	3, 593	475, 887	522	3, 752, 488	4, 115
	沖	縄	Okinawa	44. 7	12. 2	165, 206	585, 719	3, 545	79, 754	483	665, 473	4, 028
	全	玉	Total	45. 1	13. 3	27, 535, 369	119, 252, 917	4, 331	21, 530, 131	782	140, 783, 048	5, 113
	札	幌	Sapporo	46. 5	9.8	657, 345	1, 362, 097	2,072	197, 595	301	1, 559, 692	2, 373
	仙	台	Sendai	46. 1	10.8	1, 132, 133	2, 407, 835	2, 127	336, 157	297	2, 743, 991	2, 424
	関東信	越	Kanto Shinetsu	46.5	10.8	2, 159, 471	4, 839, 859	2, 241	661, 393	306	5, 501, 252	2, 547
	東	京	Tokyo	44. 4	9. 1	5, 791, 922	15, 417, 184	2, 662	2, 533, 289	437	17, 950, 473	3, 099
	金	沢	Kanazawa	46. 2	10.7	422, 434	976, 663	2, 312	159, 306	377	1, 135, 970	2, 689
	名古	屋	Nagoya	45.6	9. 9	2, 123, 652	4, 641, 651	2, 186	672, 902	317	5, 314, 552	2, 503
女	大	阪	Osaka	45. 1	9. 0	3, 170, 701	7, 457, 202	2, 352	1, 096, 788	346	8, 553, 990	2, 698
Female	広	島	Hiroshima	45. 1	9.8	985, 861	2, 210, 663	2, 242	325, 750	330	2, 536, 412	2, 573
al e	高	松	Takamatsu	45. 9	10.0	565, 690	1, 202, 928	2, 126	167, 981	297	1, 370, 909	2, 423
	福	岡	Fukuoka	45. 0	9. 4	1, 029, 028	2, 214, 353	2, 152	348, 849	339	2, 563, 202	2, 491
	熊	本	Kumamoto	46. 1	10. 3	738, 654	1, 569, 812	2, 125	238, 585	323	1, 808, 397	2, 448
	沖	縄	Okinawa	43. 6	8. 5	141, 951	285, 830	2, 014	42, 123	297	327, 953	2, 310
	全	玉	Total	45. 3	9. 7	18, 918, 842	44, 586, 075	2, 357	6, 780, 718	358	51, 366, 794	2, 715
	札	幌	Sapporo	46. 1	11.6	1, 556, 875	4, 599, 760	2, 954	667, 824	429	5, 267, 584	3, 383
	仙	台	Sendai	45. 9	12. 3	2, 618, 860	7, 695, 999	2, 939	1, 056, 176	403	8, 752, 175	3, 342
	関東信	越	Kanto Shinetsu	46.0	12.6	5, 176, 039	16, 930, 636	3, 271	2, 453, 904	474	19, 384, 540	3, 745
	東	京	Tokyo	44. 5	11.6	15, 138, 866	61, 401, 418	4, 056	11, 934, 194	788	73, 335, 612	4, 844
	金	沢	Kanazawa	45.8	12. 7	1, 059, 330	3, 524, 133	3, 327	594, 430	561	4, 118, 563	3, 888
	名古	屋	Nagoya	45. 2	12. 2	5, 475, 569	18, 924, 193	3, 456	3, 367, 600	615	22, 291, 792	4, 071
計	大	阪	Osaka	45. 1	11. 5	7, 665, 259	27, 031, 860	3, 527	4, 574, 891	597	31, 606, 751	4, 123
Total	広	島	Hiroshima	45. 2	11. 9	2, 327, 973	7, 530, 488	3, 235	1, 245, 385	535	8, 775, 873	3, 770
	高	松	Takamatsu	46. 2	11. 9	1, 235, 635	3, 789, 254	3, 067	537, 141	435	4, 326, 395	3, 501
	福	岡	Fukuoka	45. 4	10. 9	2, 242, 107	6, 693, 290	2, 985	1, 042, 955	465	7, 736, 245	3, 450
		本	Kumamoto	45. 7	11. 7	1, 650, 541	4, 846, 413	2, 936	714, 472	433	5, 560, 885	3, 369
		縄	Okinawa	44. 2	10. 5	307, 157	871, 549	2, 837	121, 877	397	993, 427	3, 234
	全	玉	Total	45. 2	11. 8	46, 454, 211	163, 838, 992	3, 527	28, 310, 850	609	192, 149, 841	4, 136

(5) 給与所得者数、給与総額及び税額の累年比較(1年を通じて勤務した給与所得者)

Yearly comparison of number of employment income earners, total amount of pay and amount of tax (employment income earners who worked through a year)

		給与所	得者数		給 与	総額		税額	割 合
区分		Number of	内 納税者	納税者割合		内 納税者	税額	Persentage of	amount of tax
Туре		employment income earners (a)	内 納税者 Taxpayers (b)	Percentage of taxpayers (b)/(a)	Total amount of pay (c)	内 納税者 Taxpayers (d)	Amount of tax (e)	(e)/(c)	(e)/(d)
		千人	千人	%	億 円	億円	億円	%	%
		Thousand	Thousand	, -	100 million yen	100 million yen	100 million yen	, -	, •
平成15年分	2003	44, 661	37, 667	84. 3	1, 982, 639	1, 843, 796	84, 649	4. 27	4. 59
16	2004	44, 530	38, 078	85. 5	1, 954, 110	1, 838, 527	87, 988	4. 50	4.79
17	2005	44, 936	38, 525	85. 7	1, 962, 779	1, 847, 845	89, 630	4. 57	4.85
18	2006	44, 845	38, 288	85. 4	1, 950, 153	1, 833, 281	98, 925	5. 07	5.40
19	2007	45, 425	38, 806	85. 4	1, 985, 896	1, 868, 224	87, 575	4. 41	4.69
20	2008	45, 873	38, 365	83. 6	1, 970, 670	1, 814, 087	85, 551	4. 34	4.72
21	2009	45, 056	36, 829	81. 7	1, 828, 745	1, 654, 595	71, 240	3. 90	4.31
22	2010	45, 520	37, 547	82. 5	1, 875, 455	1, 699, 764	72, 473	3. 86	4.26
23	2011	45, 657	38, 533	84. 4	1, 867, 459	1, 729, 218	75, 529	4.04	4.37
24	2012	45, 556	38, 375	84. 2	1, 858, 508	1, 721, 294	72, 977	3. 93	4.24
25	2013	46, 454	38, 969	83. 9	1, 921, 498	1, 787, 114	82, 907	4. 31	4.64

⁽注) 平成25年分の「税額」には、復興特別所得税を含む。

Note: "Amount of tax in 2013" includes special income tax for reconstruction.

(6) 給与階級別の給与所得者数、給与総額及び税額(1年を通じて勤務した給与所得者)

Breakdown of number of employment income earners, total amount of pay and amount of tax by range of salary (employment income earners who worked through a year)

			給与所	得者数			給 与	総額		税	額
区	分	Numb	ers of employn			Total amounts of pay				Amount of tax	
	Туре	1	144 5	内 納税者		内 納税者					144 5
			構成比 Component rate	Taxpayers	構成比 Component rate		構成比 Component rate	Taxpayers	構成比 Component rate		構成比 Component rate
(//A == PH//277)		千人	%	千人	%	億円	%	億円	%	億円	%
(給与階級)	Salary range	Thousand		Thousand		100 million yen		100 million yen		100 million yen	
100万円以下	Less than 1 million yen	4, 215	9. 1	505	1.3	34, 346	1.8	3, 900	0. 2	83	0.1
100万円超	Over 1 million yen										
200万円以下	Less than 2 million yen	6, 984	15.0	5, 138	13. 2	102, 232	5. 3	79, 100	4. 4	1,011	1. 2
200万円超	Over 2 million yen										
300万円以下	Less than 3 million yen	7,820	16.8	7, 345	18.8	197, 217	10.3	185, 448	10. 4	3, 209	3. 9
300万円超	Over 3 million yen										
400万円以下	Less than 4 million yen	8, 094	17.4	7, 672	19.7	283, 486	14.8	268, 564	15.0	5, 157	6. 2
400万円超	Over 4 million yen Less than 5 million yen										
500万円以下		6, 401	13.8	5, 921	15. 2	286, 255	14. 9	264, 718	14.8	5, 784	7.0
500万円超	Over 5 million yen										
600万円以下	Less than 6 million yen	4, 473	9.6	4, 127	10.6	245, 030	12.8	226, 181	12. 7	6, 108	7. 4
600万円超	Over 6 million yen Less than 7 million yen										
700万円以下	Less than 7 million yen	2, 734	5. 9	2, 573	6.6	176, 626	9. 2	166, 345	9. 3	5, 158	6. 2
700万円超	Over 7 million yen Less than 8 million yen										
800万円以下	Less than o minion yen	1, 879	4.0	1, 839	4. 7	140, 224	7. 3	137, 329	7. 7	5, 661	6.8
800万円超	Over 8 million yen Less than 9 million yen				0.1			400 =00			
900万円以下		1, 228	2.6	1, 222	3. 1	103, 967	5. 4	103, 522	5. 8	5, 466	6.6
900万円超 1,000万円以下	Over 9 million yen Less than 10 million yen	769	1 7	769	2.0	72, 915	3.8	72, 849	4 1	4 690	F 6
1,000万円超		109	1. 7	109	2.0	72, 910	3.0	12, 049	4. 1	4, 680	5. 6
1,500万円起	Over 10 million yen Less than 15 million yen	1, 368	2. 9	1, 368	3, 5	161, 349	8. 4	161, 305	9. 0	14, 768	17. 8
1,500万円超	Over 15 million yen	,		,		,		,		,	
2,000万円以下	Less than 20 million yen	292	0.6	292	0.7	50, 219	2. 6	50, 219	2. 8	7, 900	9. 5
2,000万円超	Over 20 million yen										
2,500万円以下	Less than 25 million yen	85	0. 2	85	0.2	20, 003	1.0	20, 003	1. 1	3, 993	4.8
2,500万円超	Over 25 million yen	113	0.2	113	0.3	47, 629	2. 5	47, 629	2. 7	13, 927	16. 8
合 計	Total	46, 454	100.0	38, 969	100. 0	1, 921, 498	100. 0	1, 787, 114	100. 0	82, 907	100.0

⁽注) 「税額」には、復興特別所得税を含む。

Note: "Amount of tax" includes special income tax for reconstruction.

4 法 人 税

統計表を見る方のために


1 利用上の注意

この章は、平成25年4月1日から平成26年3月31日までの間に終了した事業年度分についての法人税課税状況、法人数から成っており、全数調査により調査集計した。「4-1 課税状況」は、課税対象となる法人について示しており、「4-2 法人数」はその内、内国普通法人(連結法人を除く。)を業種別、資本金階級別等に示したものである。

なお、「4-1 課税状況」及び「4-3 会社標本調査(抜粋)」で示している税額に関する項目に復興特別法人税は含まない。 会社標本調査は、内国普通法人のうち活動中の会社等(株式会社、合名会社、合資会社、合同会社、協業組合、特定目的会社、相互会 社等)、企業組合、医療法人の法人数及び連結法人の法人数、営業収入金額、剰余金処分の内容、交際費等の項目について、標本調査の 方法で調査、集計したものである。

以上の関係を図示すれば次のとおりである。

内国普通法人



2 用語の説明

(1) 法人の種類及び課税の範囲

イ 内国法人……国内に本店又は主 たる事務所を有する 法人をいう。 公共法人…………法人税法別表第一に該当する法人=法人税の納税義務を有しない。 (例、地方公共団体、地方道路公社、日本放送協会)

公益法人等……法人税法別表第二に該当する法人=収益事業から生じた所得についての み課税される。(例、公益財団法人、公益社団法人、非営利型法人に該当 する一般財団法人又は一般社団法人、社会福祉法人、宗教法人、学校法人)

※特定非営利活動法人など、公益法人等とみなす法人を含む。 協同組合等・・・・・・法人税法別表第三に該当する法人=課税の範囲について特例はないが、

……伝入祝法別表第三に該当する法人=課税の範囲について特例はないか、 普通法人に比べ適用される税率が低い。(例、農業協同組合、漁業協同組 合、労働金庫、信用金庫、森林組合)

人格のない社団等……法人でない社団又は財団で代表者又は管理人の定めがあるもの=収益事業から生じた所得についてのみ課税される。

普通法人……上記以外の法人=課税の範囲について特例はない。

- ロ 外国法人……内国法人以外の法人=日本国内に源泉のある所得について課税される。
- ハ 連結法人……連結親法人又は当該連結親法人との間に連結完全支配関係がある連結子法人をいう
- (2) 事業年度………通常、法人の決算期間のことをいう。年1回決算(決算期間12か月)の法人、年2回決算(決算期間6か月)の 法人などがある。
- (3) 資本金の額……事業年度末の払込済資本金額又は出資金額である。

法人税の税率

(1) 各事業年度の所得及び清算所得に対する税率

			各	事業年度の原	所得に対する	5税率				清算所得に対する税率	
区分	普 通	普 通 法 人		組合等		公益	法人等				
区分	# 4.14 #	中小法人	(), (1-1) 7	五口 寺	一般社団法人等 左記以外の公益法人等		区 分	普通法人	協同組合等		
	基本税率	の 軽減税率	年800万円 超の金額	年800万円 以下の金額	年800万円 超の金額	年800万円 以下の金額	年800万円 超の金額	年800万円 以下の金額			
平成11年4月1日 以後開始の事業年度	30%	22%		2% 6%)	23	2%	2	22%			
平成20年12月1日 以後終了の事業年度	30%	22%		2% 6%)	30%	22%	2	22%	平成11年4月1日以 後に解散又は平成11 年4月1日から平成 13年3月31日までの 間に合併をした場合	27.1%	20. 5%
平成21年4月1日 から平成24年3月31	30%	18%	22%	18%	30%	18%	22%	18%			
日までの間に終了する事業年度	30/0	10/0	(26%)	10/0	30/0	10/0	22/0	10/0	平成22年10月1日以	廃止	
平成24年4月1日から平成27年3月31日までの間に開始する 事業年度	25. 5%	15%	19% (22%)	15%	25. 5%	15%	19%	15%	後に解散をした場合	(通常所得課税)	

(注) 1 各事業年度の所得に対する税率のうち、普通法人に対する中小法人の軽減税率は、資本金1億円以下の法人又は資本を有しない法人の所得金額のうち、

・ 合事業年度が所得に対する枕竿のプラミョ連の人に対するエルムへと世界が出土は、東土東土にはスーンは人へは象土と見るが、地大人を移りる用以下の金額について適用される。 ただし、平成22年4月1日以後開始する事業年度において、資本金5億円以上の大法人等との間に、その大法人等による完全支配関係がある普通法人 (内国法人に限る。) については、この軽減税率は適用されない。 また、平成23年4月1日以後開始する事業年度(平成23年6月30日前に終了する事業年度を除く。) においては、完全支配関係がある複数の大法人等

に発行済株式等の全部を保有されている普通法人についても、この軽減税率は適用されない。 2 協同組合等の()書きの税率は、特定の協同組合等の所得のうち10億円を超える分のものである。

- 一般社団法人等とは、公益社団法人及び公益財団法人並びに非営利型法人をいう。
- 退職年金等積立金に対する税率

1 % 退職年金等積立金の額の

- (注) 平成11年4月1日から平成26年3月31日までの間に開始する各事業年度の退職年金等積立金については、法人税は課されない。
- 特定信託の各計算期間の所得に対する税率

特定信託の各計算期間の所得額の

- (注) 特定信託の各計算期間の所得に対する税率は、平成19年9月30日前に効力を生じた信託について適用される。
- (4) 同族会社及び同族特定信託の留保金に対する特別税率

イ 留保金額

	同族会社	同族特定信託		
区 分	各事業年度の留保所得金額から 次のうち最も多い金額を控除した金額	各計算期間の留保所得金額から 次のうちいずれか多い金額を控除した金額		
	①所得等の金額の35%相当額 ②年1,500万円 ③資本金の25%相当額からその事業年度末の利益積立金額を控除した金額	①所得等の金額の35%相当額 ②年1,500万円		
平成18年4月1日以後 開始事業年度 (計算期間)	①所得等の金額の40%(50%(※))相当額 ②年2,000万円 ③資本金の25%相当額からその事業年度末の利益積立金額を控除した金額 ④自己資本比率が30%に満たない場合の満たない部分の金額(※)	①所得等の金額の40%相当額 ②年2,000万円		
	①所得等の金額の40%相当額 ②年2,000万円 ③資本金の25%相当額からその事業年度末の利益積立金額を控除した金額	同上		

- この特別税率の適用について、平成18年4月1日以後開始する事業年度における対象会社(特定同族会社)の判定は、1株主グループにより行われる(同族

 - 1 この特別税率の適用について、平成18年4月1日以後開始する事業年度における対象会社(特定同族会社)の判定は、1株主グループにより行われる(同族特定信託の判定も同様)。
 2 同族会社の(※)は、資本金1億円以下の同族会社について適用される。
 3 平成19年4月1日以後開始する事業年度において、特定同族会社のうち、資本金1億円以下の被支配会社については、この特別税率は適用されない。ただし、平成22年4月1日以後開始する事業年度においては、資本金1億円以下の被支配会社であっても、資本金5億円以上の大法人等との間に、その大法人等による完全支配関係がある被支配会社については、この特別税率が適用される。また、平成23年4月1日以後開始する事業年度(平成23年6月30日前に終了する事業年度を除く。)においては、完全支配関係がある複数の大法人等に発行済株式等の全部を保有されている被支配会社についても、この特別税率が適用される。
 1 同族特定信託の留保金に対する特別税率は、平成19年9月30日前に効力を生じた信託について適用される。
 2 清算中の被支配会社については、この特別税率は適用されない。

 - 5 清算中の被支配会社については、この特別税率は適用されない。
 - 留保金額に対する税率

 - (注)平成14年4月1日から平成15年3月31日までの間に開始する事業年度における同族会社の留保金に対する税額は、上記の税率により計算した税額の合計 額の95%相当額となる。

(5) 各連結事業年度の連結所得に対する税率

		各連結事業年度の連結所得に対する税率							
		連結親法人							
区	分	普通	法人	協同約	且合等				
		基本税率	中小法人の 軽減税率	年800万円 超の金額	年800万円 以下の金額				
平成14年 4 開始の連結		30% (32%)							
平成21年4 平成24年3 の間に終了 業年度	月31日まで	30%	18%	23%	19%				
平成24年 4 平成27年 3 の間に開始 業年度	月31日まで	25. 5%	15%	20%	16%				

(注) 1 各連結事業年度の連結所得に対する税率のうち、普通法人である連結親法人に対する中小法人の軽減税率は、資本

金1億円以下の連結親法人のうち、年800万円以下の金額について適用される。 ただし、平成22年4月1日以後開始する連結事業年度において、国外の資本金5億円以上の大法人等との間に、その大法人等による完全支配関係がある連結親法人については、この軽減税率は適用されない。

また、平成23年4月1日以後開始する連結事業年度(平成23年6月30日前に終了する連結事業年度を除く。)にお いては、完全支配関係がある複数の大法人等に発行済株式等の全部を保有されている連結親法人についても、この軽 減税率は適用されない。

() 書きの税率は、平成14年4月1日から平成16年3月31日までの間に開始する連結事業年度に適用される連結 付加税率を含めた税率である。

(6) 連結同族会社の連結留保金に対する特別税率

イ 連結留保金額

区分	各連結事業年度の連結留保所得金額から 次のうち最も多い金額を控除した金額
平成18年4月1日前 開始連結事業年度	①連結所得等の金額の35%相当額 ②年1,500万円 ③連結親法人の資本金の25%相当額からその連結事業年度末の連結利益積立金額を控除した金額
平成18年4月1日以後 開始連結事業年度	①連結所得等の金額の40%(50%(※))相当額 ②年2,000万円 ③連結親法人の資本金の25%相当額からその連結事業年度末の連結利益積立金額を控除した金額 ④自己資本比率が30%に満たない場合の満たない部分の金額(※)
平成19年4月1日以後 開始連結事業年度	①連結所得等の金額の40%相当額 ②年2,000万円 ③連結親法人の資本金の25%相当額からその連結事業年度末の連結利益積立金額を控除した金額

- この特別税率の適用について、平成18年4月1日以後開始する連結事業年度における対象会社(連結特定同族会社)の 判定は、1株主グループにより行われる(同族特定信託の判定も同様)。

 - 2 (※)は、資本金1億円以下の連結親法人について適用される。 3 平成19年4月1日以後開始する連結事業年度において、連結特定同族会社に該当する連結親法人の資本金が1億円以下 である場合、この特別税率は適用されない。

ただし、平成22年4月1日以後開始する連結事業年度においては、資本金1億円以下である連結親法人であっても、 国外の資本金5億円以上の大法人等との間に、その大法人等による完全支配関係がある連結親法人については、この特 別税率が適用される

また、平成23年4月1日以後開始する連結事業年度(平成23年6月30日前に終了する連結事業年度を除く。)におい ては、完全支配関係がある複数の大法人等に発行済株式等の全部を保有されている連結親法人についても、この特別税 率が適用される。

ロ 連結留保金額に対する税率

年 3,000万円以下の金額の・・・・・・・・・・・・・・10% 年 3,000万円を超え、年1億円以下の金額の・・・・・・・・15% 年 1億円を超える金額の・・・・・・・・・・・・・・20%

4 Corporation Tax

For the people who use the statistical tables

1 Notes on use

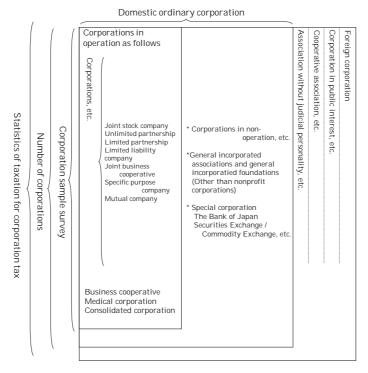
This section comprises statistics of taxation for corporation tax for FY2013 and the number of corporations and the results of the corporation sample survey (excerpt). The statistics of taxation and number of corporations were surveyed and computed by the method of complete enumeration.

"4-1 Statistics of taxation" covers all kinds of companies, but "4-2 Number of corporations" counts domestic ordinary corporations only (consolidated corporations are excluded) by business type and by capital range.

In addition, items related to the tax amount described in "4-1 Taxation situation" of "4-3 Results of the Corporation Sample Survey(excerpt)" do not include special corporate tax for reconstruction.

In the corporation sample survey, items including number of corporations, amount of operating income, disposition of surplus, and entertainment and social expenses as for domestic ordinary corporations in operation (joint stock company, limited company, unlimited partnership, limited partnership, Limited liability company, joint business cooperative, and Specific purpose company, etc.) were surveyed and computed by the method of sample survey.

These are illustrated as follows.



2 Terminology

(1) Types of corporations and range of taxation

Non-taxable corporation: Corporations described in the Corporation Tax Law, Schedule 1. They have no liabilities to pay corporation tax (e.g., Local government, Local public road corporations, Japanese Broadcasting Association (NHK)). Corporations, etc. described in the Corporation Tax Law, Schedule 2 (e.g., Public Interest Corporation in public Incorporated Foundation, Public Interest Incorporated Association, General incorporated interest, etc.: foundations and general incorporated associations corresponding to nonprofit corporations, (a) Domestic corporation: It refers Social Welfare Service Corporation, religious corporations, incorporated schools), tax is to a corporation which has a main imposed only on the corporation's income from profit-making business office or a business place in Japan X Includes non-profit organizations and other corporations in the public interest Cooperative association, Corporations described in the Corporation Tax Law, Schedule 3. There are no special provisions about the range of taxation, but applicable tax rates are lower than ordinary corporations (e.g., agricultural cooperatives, fishery cooperatives, worker's credit unions, credit associations, forestry cooperatives) Associations or foundations not incorporated which have articles for representatives or judicial personality, etc.: administrators, tax is imposed only on income from profit-making business. Ordinary corporations: Corporations other than those describes above There are no special provisions about the range of taxation.

- (b) Foreign corporation: Corporations other than domestic corporations.

 Income from the source in Japan is taxable.
- (c) Consolidated corporation: A subsidiary corporation with a consolidated tax group complete controlling relationship between a consolidated parent corporation or concerned consolidated parent corporation
- (2) Fiscal Year

Normally refers to the account settlement period for corporate entities. Some corporations have one settlement per year (settlement period of 12 months), while others have two settlements per year (settlement period of 6 months) or adopt other practices.

(3) Capital

It means paid-up capital at the end of the accounting period or money investment

3 Tax rates of corporation tax

(1) Tax rates on income for each accounting period and liquidation income

		Т	ax rates on in	come for each	accounting pe	eriod					
	Ordinary	Ordinary corporation		Cooperative association,		poration in pu	ublic interest,	etc.		Tax rates on liquidation income	
Туре		Reduced tax rate	et		General in associat	corporated ions,etc.	Other pub associat	lic interest ions, etc.	Туре	Ordinary corporation	Cooperative association, etc.
	Basic tax rate	for small and medium-sized enterprise	the amount of income less than 8 million yen	the amount of income over 8 million yen	the amount of income less than 8 million yen	the amount of income over 8 million yen	the amount of income less than 8 million yen	the amount of income over 8 million yen			
Accounting period starting on and after April 1, 1999	30%	22%	22 (26		22	2%	22	2%			
Accounting period starting on and after December 12, 2008	30%	22%	22% (26%)		30%	22%	22%		Dissolved after April 1, 1999 or merger between April 1, 1999, and March 31, 2001	27.1%	20.5%
Accounting period ending on and from April 1, 2009 to	30%	18%	22% (26%)	18%	30%	18%	22%	18%	and March 31, 2001		
March 31, 2012											
Accounting period ending on and from April 1, 2012 to March 31, 2015	25.5%	15%	19% (22%)	15%	25.5%	15%	19%	15%	If dissolved after October 1, 2010	Abolished (Standard Income Taxation)	

Note: 1 Among tax rates on income for each accounting period, reduced tax rate for small and medium-sized enterprise is applied to the amount of annual income less than 8 million yen for corporations with capital less than 100 million yen.

Provided that during any fiscal year starting after April 1, 2010, this reduced tax rate does not apply to for-profit corporations over which a major corporation with the capitalization of 500,000,000 yen or more has plenary control in their corporate relationship.

During any fiscal year starting after April 1, 2011 (excluding a fiscal year ending before June 30, 2011), this reduced tax rate does not also apply to for-profit corporations of which all of issued stocks are held by several major corporations or other entities those have plenary control in their corporate relationship.

- 2 The tax rate written in the parentheses of "Cooperative association, etc." is applied to the part of income of specified cooperatives which is in excess of 1 billion yen
- 3 General incorporated association, etc. means incorporated public interest association or foundation as well as non-profit association
- (2) Tax rates on retirement pension fund, etc.
 - 1% of the amount of retirement pension fund

Note: Income tax is not imposed on retirement pension funds which go into operation in each accounting period year between April 1, 1999, and March 31, 2011.

- (3) Tax rates on earning of each accounting period of specific trusts
 - 30 % of earnings of each accounting period of specific trusts
- (4) Special tax rate applied to family business or family special trust retained earnings
- (a). Retained earnings

	Family business	Family special trust		
Туре	Value when deducting the category among the following with the largest value from the retained income value of each business year	Value when deducting the category among the following two categories with the largest value from the retained income valu of each computing period		
Prior to April 1, 2006, initial business year (Computing period)	①Amount equivalent to 35% of value of income, etc ②15 million yen/year ③Value when deducting profit reserves at the end of that business year from an amount equivalent to 25% of capitalization	Amount equivalent to 35% of value of income, etc. 15 million yen/year		
After April 1, 2006, initial business year (Computing period)	Amount equivalent to 40% (50%*) of value of income, etc. 20 omillion yen/year Walue when deducting profit reserves at the end of that business year from an amount equivalent to 25% of capitalization. When capital adequacy ratio fails to reach 30%, value of amount beneath	Amount equivalent to 40% of value of income, etc. 20 million yen/year		
After April 1, 2007, initial business year (Computing period)	Amount equivalent to 40% of value of income, etc. 200 million yen/year 30 Value when deducting profit reserves at the end of that business year from an amount equivalent to 25% of capitalization.	① Amount equivalent to 40% of value of income, etc. ② 20 million yen/year		

Note: 1 With regard to the application of this special tax rate, judgments for target companies (special family businesses) in business years commencing on or after April 1, 2006, shall be made by a single shareholder group (the same shall apply for judgments for family special

2 (*) shall be applied to Family businesses capitalized at no more than 100 million yen.

3 With respect to business years commencing on and after April 1,2007, the special tax rate shall not apply to specific controlled companies capitalized at no more than 100 million yen.

Provided that during any fiscal year starting after April 1, 2010, this special tax rate applies to corporations with the stated capital of 100,000,000 yen or less,

over which a large corporation with the stated capital of 500,000,000 yen or more has plenary control in their corporate relationship.

During any fiscal year starting after April 1, 2011 (excluding a fiscal year ending before June 30, 2011), this special tax rate also applies to

corporations of which all of issued stocks are held by several major corporations or other entities those have plenary control in their corporate relationship. 4 As for family specific trusts, this tax rate shall be applied to accounting periods commencing prior to September 30, 2007.

5 This special tax rate does not apply to controlled corporations under liquidation.

(b). Tax rates applied on retained earnings

Less than 30 million yen / year · · · · · · · · · · · · · · · · · · (10% of value)

Exceeding 30 million yen / year and Less than 100 million yen / year \cdot \cdot (15% of value) Exceeding 100 million yen / year · · · · · · · · · · · · · · · · (20% of value)

Note: The tax assessment on family business retained earnings for business years beginning between April 1, 2002,

and March 31, 2003, shall be an amount equivalent to 95% of the value of the tax payment based on the aforementioned

(5) Tax rates on consolidated income for each consolidated accounting period

	т								
	Tax rates on consolidated income for each consolidated accounting period								
	Parent corporation								
Type	Ordinary	corporation		association,					
	Basic tax rate	Reduced tax rate for small and medium-sized enterprise	the amount of income less than 8 million yen	the amount of income over 8 million yen					
Consolidated accounting period starting on and after April 1, 2002	30% (32%)	22% (24%)		3% 5%)					
Consolidated accounting period ending on and from April 1, 2009 to March 31, 2012	30%	18%	23%	19%					
Consolidated accounting period ending on and from April 1, 2012 to March 31, 2015	25.5%	15%	20%	16%					

Note: 1 Among tax rates on consolidated income for each consolidated accounting period, the reduced tax rate for small and medium-sized enterprises is applied to the amount of annual income under 8 million yen for parent corporations with capital less than 100 million yen.

Provided that during any consolidated fiscal year starting after April 1, 2010, this reduced tax rate does not apply

to consolidated parent corporations over which a large corporation with the stated capital of 500,000,000 yen or more has plenary control in their corporate relationship.

During any consolidated fiscal year starting after April 1, 2011 (excluding a consolidated fiscal year ending before June 30, 2011), this reduced tax rate does not also apply to consolidated parent corporations of which all of issued stocks

- are held by several major corporations or other entitles those have plenary control in their corporate relationship.

 The tax rate written in parentheses is the tax rate, including the consolidated additional tax, applied in each consolidated accounting period between April 1, 2002, and March 31, 2004.
- (6) Special tax rate applied to group family business consolidated retained earnings
- (a) Consolidated retained

Туре	Value when deducting the category among the following with the largest value from the consolidated retained income value of each consolidated business year
Prior to April 1, 2006, initial business year	①Amount equivalent to 35% of value of consolidated income, etc. ②15 million yen/year ③ Value when deducting consolidated profit reserves at the end of that consolidated business year from an amount equivalent to 25% of the capitalization of the consolidated parent company
After April 1, 2006, initial business year	①Amount equivalent to 40% (50%*) of value of consolidated income, etc. ②20 million yen/year ③ Value when deducting consolidated profit reserves at the end of that consolidated business year from an amount equivalent to 25% of the capitalization of the consolidated parent company ④ When capital adequacy ratio falls to reach 30%, value of amount beneath that level(*)
After April 1, 2007, initial business year	①Amount equivalent to 40% of value of consolidated income, etc. ②20 million yen/year ③ Value when deducting consolidated profit reserves at the end of that consolidated business year from an amount equivalent to 25% of the capitalization of the consolidated parent company

- Note: 1 With regard to the application of this special tax rate, judgments for target companies (group special family businesses) in consolidated business years commencing on or after April 1, 2006, shall be made by a single shareholder group.
 - 2 (*) shall be applied to parent corporations of consolidated groups capitalized at no more than 100 million year.

2 () shart be applied to pare the operations of consolidated groups capitalized at no nine triani to minior yer.

3 With respect to consolidated business years commencing on and after April 1, 2007, the special tax rate shall not apply to consolidated companies capitalized at no more than 100 million yen.

Provided that during any consolidated fiscal year starting after April 1, 2010, this special tax rate applies to consolidated parent corporations with the capitalization of 100,000,000 yen or less, over which a major foreign corporation with the capitalization of 500,000,000 yen or more has plenary control in their corporate relationship.

During any consolidated fiscal year starting after April 1, 2011 (excluding a consolidated fiscal year ending before June 30, 2011), this special tax rate also applies to consolidated parent corporations of which all of issued stocks are held by several major corporations or other entities those have plenary control in their corporate relationship.

(b) Tax rates applied on consolidated retained earnings

Exceeding 30 million yen / year and Less than 100 million yen / year · · · (15% of value) Exceeding 100 million yen / year · · · · · · · · · · · · · · · · (20% of value)

4-1 課 税 状 況

Statistics of Taxation

(1) 現事業年度分の課税状況

Statistics of taxation for current accounting period

(単位:百万円) (In millions of yen)

X	分	法定事第 For statutory ad		清 算 硝 For determine	税額合計	
	Туре	所得金額 Amount of income	税 額 Amount of tax	所得金額 Amount of income	税 額 Amount of tax	Total of amount of tax
平成20年度	FY 2008	37, 168, 125	9, 473, 747	40, 533	10, 797	9, 484, 544
21	2009	33, 259, 219	8, 552, 759	15, 922	4, 174	8, 556, 933
22	2010	35, 685, 102	9, 238, 256	17, 590	4, 680	9, 242, 936
23	2011	36, 808, 623	9, 395, 701	13, 560	3, 836	9, 399, 537
24	2012	44, 849, 263	9, 888, 356	9, 006	2, 217	9, 890, 573
25	2013	52, 851, 202	10, 820, 697	7, 466	1, 726	10, 822, 423
内国法人	Domestic corporation					
(普通法人	Ordinary corporation	42, 154, 991	9, 120, 875	6, 058	1, 459	9, 122, 334
人格のない社団等	Association without judicial personality, etc.	11, 051	1, 944	_	_	1, 944
協同組合等	Cooperative association, etc.	1, 389, 538	223, 492	1, 409	267	223, 759
公益法人等	Corporation in public interest	213, 019	43, 918	_	=	43, 918
外国法人	Foreign corporation	518, 328	126, 577	_	=	126, 577
小 計	Subtotal	44, 286, 927	9, 516, 806	7, 466	1,726	9, 518, 532
連結法人	Consolidated corporation	8, 564, 275	1, 303, 891	_	_	1, 303, 891
合 計	Grand Total	52, 851, 202	10, 820, 697	7, 466	1, 726	10, 822, 423

調査対象等: 平成25年4月1日から平成26年3月31日までの間に終了した事業年度分について、平成26年7月31日までに申告 のあった事績及び平成25年7月1日から平成26年6月30日までの間に処理した事績を「法人税事務整理表(申告書 及び決議書)」に基づいて作成した。

用語の説明: 1 「清算確定分」欄の所得金額とは、法人が解散した場合における残余財産の価額が解散時における資本金額等 を超える金額のことをいう。

- 2 税額とは、所得、留保及び土地譲渡利益に対する税額から、所得税額、外国税額などの控除額を差し引いた税額をいう。
- 3 連結申告を行った法人(以下「連結法人」という。)に係る事績については連結法人として分類した。

Subject of survey, etc.: This table shows the actual status of taxation for the accounting period which ended between April 1, 2013, and March 31, 2014, according to returns filed until July 31, 2014, and cases processed between July 1, 2013, and June 30, 2014, based on "Administrative documents for corporation tax (returns and resolutions, etc.)".

Terminology: 1 * Amount of income* in the column *For determined liquidation* means the part of value of remaining assets after liquidation which exceeds amount of capital at the time of liquidation.

- 2 "Amount of tax" means amount of tax on income, retained earnings and capital gains from land transfer minus deductions such as amounts of income tax, foreign tax, etc.
- 3 The results for corporations that adopted the consolidated declaration system (hereinafter "Consolidated corporations") are listed under "Consolidated corporations".

(2) 既往事業年度分の課税状況

Statistics of taxation for preceding accounting periods

[区 分		F度数 ounting periods	所得金額 Amount of income	(百万円) In millions of ven)		百万円) In millions of yen)
	Туре		うち内国普通法人 Domestic ordinary corporation		うち内国普通法人 Domestic ordinary corporation	·	うち内国普通法人 Domestic ordinary corporation
	申告額						
	Amount of Self-asseseed	72, 114	67, 115	438, 195	413, 501	120, 970	115, 268
法 定	処理による増差税額のあるもの						
事業年度分	Case of tax amount increase by disposition	667	637	100, 526	98, 567	31, 830	31, 386
For statutory	処理による減差税額のあるもの						
accounting period	Case of tax amount reduction by disposition	15, 140	12, 986	△ 79,017	△ 72,622	△ 41, 151	△ 38,040
	申告額						
	Amount of Self-asseseed	6	5	161	161	44	44
清算確定分	処理による増差税額のあるもの						
	Case of tax amount increase by disposition	-	-	-	-	-	-
For determined	処理による減差税額のあるもの						
liquidation	Case of tax amount reduction by disposition	9	9	\triangle 2	△ 2	△ 5	\triangle 5
	諸加算税						
	Additional tax		-	_	-	20, 314	19, 785
	税 額 合 計						
	Total amount of tax	_	_	-	_	132, 002	128, 438

調査対象等: 平成25年3月31日以前に終了した事業年度分について、平成25年8月1日から平成26年7月31日までに申告の あった事績及び平成25年7月1日から平成26年6月30日までの間に処理した事績を、「法人税事務整理表(申告 書及び決議書)」に基づいて作成した(提出期限の延長等による期限内申告分については、現事業年度分の課税 状況に含めている。)。

Subject of survey, etc.: This table shows the actual status of taxation for the accounting period which ended before March 31, 2013, filed until July 31, 2014, and cases processed between July 1, 2013, and June 30, 2014, based on "Administrative documents for corporation tax (returns and resolutions, etc.)" .Except for returns of which accounting period are before March 31 of each year and due dates of which are between August 1 of each year and July 31 of the next year.

(3) 法人数等の状況

Statistics of the number of corporations, etc.

							1					
		区 分 Type			分	申告法人数	事業年度数		所 得 Amount o	金額 fincome		
					Туре		Number of corporations	合計 Total numer of	利 Pro	益 ofit	欠 Los	損ss
							that filed returns	accounting periods	事業年度数 Number of accounting periods	金 額 Amount of profit	事業年度数 Number of accounting periods	金 額 Amount of loss
							社 Number			百万円 Million yen		百万円 Million yen
			(会	社	等	Company, etc.	2, 559, 216	2, 577, 749	728, 139	41, 318, 816	1,849,610	10, 763, 085
	8 (普		うち 特定目的	的会社	Specific purpose company	1, 141	1, 432	585	7, 611	847	329, 763
	corporation	irdinar 通 法	企	業 組	合	Business cooperative	1,574	1, 598	461	3, 280	1, 137	2, 234
	ion '	人	医	療 法	人	Medical corporation	48, 578	48, 792	25, 438	832, 895	23, 354	218, 446
Þ	3		小		計	Subtotal	2, 609, 368	2, 628, 139	754, 038	42, 154, 991	1, 874, 101	10, 983, 765
Dom	,	人格	o) 1.	とい社 日	田 等	Association without judicial personality, etc.	13, 405	13, 452	6, 198	11,051	7, 254	11, 690
estic cor			農業協	3同組合及び同	連合会	Agricultural cooperative association and Federation of agricultural cooperative associations	3, 052	3, 092	1,791	676, 111	1, 301	11, 950
Domestic corporation	<u> </u>		消費生 同連合	活協同組合及で 会	J.	Consumers' cooperative society and Federation of consumer's cooperative societies	634	637	315	123, 180	322	6, 666
/ ا		Coopera 協		業等協同組合 組合を除く)		Small and medium-sized enterprises' cooperative (except for joint enterprise cooperative)	15, 165	15, 253	8, 380	61, 638	6, 873	22, 495
		Cooperative association. etc		産組合、漁業 び 同 連		Fishermen's production cooperative, Fishermen's cooperative association and Federations of fishermen's cooperative associations	1, 952	1, 962	887	13, 596	1,075	7, 735
		等 iation.e	森林;	組合及び同道	直合会	Forestry cooperative and Federations of forestry cooperatives	3, 032	3, 052	1, 286	7, 963	1, 766	2, 916
		r.	そ	Ø	他	Others	20, 144	20, 251	10, 672	507, 050	9, 579	61, 605
			小		計	Subtotal	43, 979	44, 247	23, 331	1, 389, 538	20, 916	113, 367
	\	公	益	法 人	等	Corporation in public interest	48, 267	48, 507	20, 425	213, 019	28, 082	196, 998
外		玉		法	人	Foreign corporation	4, 811	4, 882	1, 662	518, 328	3, 220	178, 798
小					計	Subtotal	2, 719, 830	2, 739, 227	805, 654	44, 286, 927	1, 933, 573	11, 484, 618
連		結		法	人	Consolidated corporations	1, 404	1, 425	819	8, 564, 275	606	1, 169, 971
	合			Ē	+	Grand Total	2, 721, 234	2, 740, 652	806, 473	52, 851, 202	1, 934, 179	12, 654, 589

- 調査対象等:「(1)現事業年度分の課税状況」のうち、法定事業年度分について示した。 (注) 1 「申告法人数」は、確定申告のあった事業年度数を法人単位に集約した件数を示した。なお、連結申告を行った法人は1グループを1社として集計している。
 - 2 「事業年度数合計」は、清算確定分を除いた法定事業年度分に係る確定申告の件数を示した。なお、清算確定分も含めた事業年度数合計は2,771千件である。
 - 3 「所得金額」の金額は、申告に係る事績のほか処理に係る事績(更正・再更正及び決定による所得の増減額)を含んでいる。

Subject of survey, etc.: This table shows the statutory accounting periods in "(1) Statistics of taxation for current accounting period ".

- Note: 1 "Number of corporations that filed returns" shows number of accounting periods which is gathered to each corporation. Also, one consolidated corporation group is totalized as one corporation.
 - 2 "Total number of accounting periods" shows number of final returns for statutory accounting periods (Except for the number of accounting periods for determined liquidation).

 And number of total returns including returns for determined liquidation is 2,771 thousand.
 - 3 "Amount of income" includes figures based on cases (correction, recorrection and determination) other than figures based on returns which are filed by taxpayers.

(4) 加算税の状況

Statistics of additional tax

_		過少申告 Additional tax for		無 申 告 Additional tax	加 算 税 for failure to file	重 加 Additional tax	算 税 (for fraud case	· '	
⊠ T	分 ype	件 数	金 額	件 数	金 額	件 数	金 額	件 数	金 額
	,,,,,	Number of case	Amount of additional tax	Number of case	Amount of additional tax	Number of case	Amount of additional tax	Number of case	Amount of additional tax
		件	百万円	件	百万円	件	百万円	件	百万円
亚 + 00 左 库		Case	Million yen	Case	Million yen		Million yen		Million yen
平成20年度	FY 2008	81, 008	17, 641	7, 047	513	48, 917	30, 711	136, 972	48, 865
21	2009	69, 881	18, 844	6, 128	1, 003	44, 921	25, 507	120, 930	45, 354
22	2010	60, 157	13, 761	6, 476	6	39, 521	22, 786	106, 154	36, 553
23	2011	57, 730	10, 454	6, 841	599	37, 338	18, 644	101, 909	29, 697
24	2012	46, 382	11, 211	6, 380	745	27, 447	16, 198	80, 209	28, 154
25	2013	43, 871	8, 864	6, 021	423	25, 654	13, 572	75, 546	22, 859
本 年 分	For the current year	12, 199	1,061	1, 415	66	3, 455	1, 418	17, 069	2, 545
うち内国普通法人	Domestic ordinary corporation	12, 147	1, 058	1, 292	64	3, 449	1, 418	16, 888	2, 540
既往年分	For the past year	31,672	7, 803	4,606	357	22, 199	12, 154	58, 477	20, 314
うち内国普通法人	Domestic ordinary corporation	30, 297	7, 436	2, 997	290	21, 960	12, 059	55, 254	19, 785
合 計	Grand Total	43, 871	8, 864	6, 021	423	25, 654	13, 572	75, 546	22, 859

調査対象等・平成25年7月1日から平成26年6月30日までの間に処理した事績を示した。

Subject of survey, etc.: This table shows the status of taxation for additional tax which were processed between July 1, 2013, and June 30, 2014.

(5) 都道府県別の課税状況

Statistics of taxation by prefecture

				区分	法定		業 年 ccounting period	度 分
	_	_		Туре	所 得	金 額	税	A O
国税局・都道原	存退		\		Amount 事業年度数	of income 金 額	Amour 事業年度数	at of tax 金 額
Regional Taxation		au / F	refec	ture	Number of accounting periods	Amount	Number of accounting periods	Amount
						百万円 Million yen		百万 Million y
札 幌 Sapporo	北	海	道	Hokkaido	36, 029	767, 334	35, 597	170, 029
Заррого	青		森	Aomori	7, 625	123, 374	7, 546	
	岩中		手	Iwate	7, 132	161, 890	7, 064	36, 14
仙 台	宮秋		城田	Miyagi Akita	14, 566 5, 449	370, 023 74, 914	14, 453 5, 382	83, 57
Sendai	山		形	Yamagata	6, 546	123, 765	6, 461	27, 28
	福		島	Fukushima	14, 469	324, 144	14, 363	72, 78
	茨	計	城	Total Ibaraki	55, 787 14, 414	1, 178, 110	55, 269 14, 294	262, 64
	析		水木	Tochigi	10, 574	340, 639 221, 246	10, 478	77, 56 49, 68
関東信越	群		馬	Gunma	10, 579	345, 603	10, 469	80, 45
医水面感 Kanto Shinetsu	埼		玉	Saitama	36, 904	814, 283	36, 515	183, 74
	新長		潟野	Niigata Nagano	13, 684 10, 848	377, 172 322, 406	13, 511 10, 694	83, 65 ⁶
	I IX	計	21	Total	97, 003	2, 421, 349	95, 961	544, 40
	千		葉	Chiba	30, 096	854, 122	29, 806	195, 41
東京	東	+	京	Tokyo	157, 382	21, 760, 247	153, 469	4, 554, 85
Tokyo	神山	奈	川梨	Kanagawa Yamanashi	45, 323 4, 663	1, 463, 851 191, 902	44, 744 4, 609	
		計	*	Total	237, 464	24, 270, 122	232, 628	5, 120, 70
	富		Щ	Toyama	6, 893	218, 358	6, 788	49, 10
金 沢 Kanazawa	石垣		川 #	Ishikawa	7, 186	191, 775	7, 093	43, 05
NaHazawa	福	計	井	Fukui Total	5, 448 19 , 527	141, 349 551 , 483	5, 350 19, 231	31, 45 123, 61
	岐	н	阜	Gifu	11, 653	316, 883	11, 509	69, 66
名古屋	静		岡	Shizuoka	19, 619	657, 102	19, 332	143, 14
Nagoya	愛三		知重	Aichi Mie	44, 509	2, 832, 404	43, 797	625, 97
	_	計	里	Total	9, 278 85 , 059	233, 953 4, 040, 343	9, 148 83, 786	50, 91 889 , 68
	滋		賀	Shiga	6, 252	178, 701	6, 159	38, 489
	京		都	Kyoto	15, 594	668, 025	15, 361	143, 30
大 阪	大兵		阪庫	Osaka Hyogo	68, 979 28, 940	4, 837, 625 965, 996	67, 781 28, 413	1, 027, 75 212, 97
Osaka	奈		良	Nara	5, 659	104, 652	5, 571	212, 31
	和	歌	Щ	Wakayama	5, 028	108, 142	4, 950	
	白	計	H ² 7	Total	130, 452	6, 863, 141	128, 235	1, 468, 72
	鳥島		取根	Tottori Shimane	3, 173 3, 939	48, 695 72, 702	3, 129 3, 896	
広 島	岡		Щ	Okayama	10, 705	355, 391	10, 535	79, 57
Hiroshima	広		島	Hiroshima	16, 782	627, 398	16, 510	144, 10
	Щ	計	П	Yamaguchi Total	7, 340 41 , 939	315, 980 1, 420, 165	7, 225 41, 295	71, 54 321, 82
	徳	пІ	島	Tokushima	3, 717	153, 747	3, 659	321, 02
高 松	香		Ш	Kagawa	5, 996	216, 504	5, 895	
Takamatsu	愛		媛	Ehime	7, 586	303, 013	7, 483	73, 78
	高	計	知	Kochi Total	3, 920 21 , 219	89, 085 762 , 349	3, 862 20, 899	18, 11 172, 44
	福	#1	岡	Fukuoka	30, 410	984, 995	30, 072	212, 90
福岡	佐		賀	Saga	4, 051	116, 472	4,004	26, 02
Fukuoka	長	計	崎	Nagasaki Total	7, 182 41, 643	142, 499 1, 243, 966	7, 109 41 , 185	33, 33 272 , 26
	熊	ĒΙ	本	Kumamoto	9, 913	181, 497	9,806	272, 20
熊本	大		分	Oita	6, 331	134, 198	6, 255	29, 77
Kumamoto	宮	I EPI	崎	Miyazaki	6, 201	94, 960	6, 148	20,00
	鹿	児計	島	Kagoshima Total	9, 228 31, 673	164, 687 575 , 342	9, 126 31, 335	36, 00 126, 90
沖 縄 Okinawa	沖		縄	Okinawa	7, 859	193, 224	7, 794	43, 55
	Ē-	+		Total	805, 654	44, 286, 927	793, 215	9, 516, 80
連結法	人			ted corporations	819	8, 564, 275	688	1, 303, 89
<u>全</u> 注) この表り	国	「(1)		Grand total 事業年度分の課	806, 473	52,851,202 F県別に示したもの	793, 903	10, 820, 69

(注) この表は、「(1) 現事業年度分の課税状況」を都道府県別に示したものである。 Note: This table shows "(1) Statistics of taxation for current accounting period" by prefecture.

清算	確 ; ir determind liquidatio	定分		税額総計	F /\		
所 得	金 額	511	税額合計	(諸加算税を含む)	区分		
Amount o	f income	税 額 ②	Total amount of tax	Grand total amount of	Type		
事業年度数	金額	忧 領 ④ Amount of tax	(1)+(2)	tax (Including additional			税局・都道府県
Number of accounting	Amount	, undure or tax		tax)		_	
periods	百万円	百万円	百万円			Regional Taxatio	on Bureau /Prefectur
	日ガ円 Million yen	日ガ円 Million yen	日ガ円 Million yen	日ガ門 Million yen			
	-	_		-			札幌
15	58	13	170, 042	170, 141	北海道	Hokkaido	Sapporo
1	Х	X	26, 918	26, 943	青 森	Aomori	
6	7	1	36, 146	36, 173	岩 手	Iwate	
4	33	8	83, 585	83, 629	宮城	Miyagi	hh 4
2	X	X	15, 937	15, 940	秋 田	Akita	仙 台 Sendai
3	3	0	27, 286	27, 295	山 形	Yamagata	Conda
4	7	1	72, 787	72, 812	福島	Fukushima	
20	59	12	262, 659	262, 793	計	Total	
8	34	6	77, 570	77, 597	茨 城	Ibaraki	
5	55	15	49, 702	49, 725	栃木	Tochigi	
12	242	47	80, 506	80, 567	群馬	Gunma	関東信越
22	66	13	183, 760	183, 838	埼 玉	Saitama	Kanto Shinetsu
9	132	31	83, 690	83, 743	新潟	Niigata	
7	496	99	69, 386	69, 410	長野	Nagano	
63	1, 024	213	544, 615	544, 880	計	Total	
26	116	27	195, 444	195, 500	千 葉	Chiba	
287	4, 036	965	4, 555, 816	4, 556, 265	東京	Tokyo	東京
22	X	X	325, 713	325, 816	神奈川	Kanagawa	Tokyo
1	X 165	X	44, 725	44, 732	山梨	Yamanashi	
336	4, 165	994	5, 121, 699	5, 122, 314	常 山	Total	
4 6	19 28	4 7	49, 105 43, 060	49, 139 43, 096	富 山石 川	Toyama Ishikawa	金 沢
3	20	0	31, 459	31, 477	福井	Fukui	並 (八 Kanazawa
13	49	11	123, 624	123, 712	計	Total	Ranazawa
10	96	23	69, 683	69, 735	<u></u>	Gifu	
14	175	41	143, 180	143, 296	静岡	Shizuoka	
44	326	78	626, 053	626, 246	愛知	Aichi	名古屋
6	26	5	50, 918	50, 958	三重	Mie	Nagoya
74	623	146	889, 835	890, 235	計	Total	
6	28	5	38, 495	38, 509	滋賀	Shiga	
9	108	23	143, 331	143, 397	京都	Kyoto	
36	206	39	1, 027, 792	1, 028, 012	大 阪	Osaka	
15	173	39	213, 017	213, 105	兵 庫	Hyogo	大 阪 Osaka
5	X	X	22, 616	22, 640	奈 良	Nara	Osaka
2	X	X	23, 589	23, 629	和歌山	Wakayama	
73	541	112	1, 468, 838	1, 469, 292	計	Total	
3	X	X	10, 507	10, 517	鳥 取	Tottori	
1	X	X	16, 090	16, 097	島根	Shimane	
9	45	10	79, 586	79, 620	岡山	Okayama	広島
8	16	3	144, 110	144, 199	広 島	Hiroshima	Hiroshima
10	505	127	71, 671	71, 685	山口	Yamaguchi	
31	579	143	321, 964	322, 119	計	Total	
1	X	X	32, 013	32, 025	徳島	Tokushima	
2	X	X	48, 524	48, 565	香川	Kagawa	高 松
5	9	1	73, 789	73, 816	愛媛	Ehime	Takamatsu
4	31 46	7 10	18, 126	18, 149	高知	Kochi Total	
12 15	237	58	172, 453	172, 555 213, 088	<u>計</u> 福 岡	Fukuoka	
3	237	3	212, 967 26, 030	213, 088	佐 賀	Saga	福岡
6	47	8	33, 341	33, 364	長崎	Saya Nagasaki	福 岡 Fukuoka
24	294	69	272, 338	272, 488	文 呵計	Total	. araora
1	Z94 X	X	40, 541	40, 567	 熊 本	Kumamoto	
6	3	1	29, 780	29, 790	大分	Oita	
2	X	X	20, 585	20, 598	宮崎	Miyazaki	熊本
4	8	1	36, 005	36, 028	鹿児島	Kagoshima	Kumamoto
13	28	5	126, 911	126, 983	計	Total	
							沖縄
-	-	-	43, 553	43, 565	沖縄	Okinawa	Okinawa
674	7, 466	1, 726	9, 518, 532	9, 521, 075		計	Total
					_l (
_	-	ı	1, 303, 891	1, 303, 893	連 結 全	法 人 Consol	idated corporations

(6) 都道府県別の法人数、所得金額

Breakdown of the number of corporations and amount of income by prefecture

	kdown of the number of cor	por attoris aria ari	lount of income b	y prefecture			内	国
	区 分 Type			普	通	沒	Ŀ	I.
	Туре			B	. —	12 nary corporat		人
		申告法人数 Number of	所得金額	法	人 人	数		
		corporations that	Amount of income		Number of corp	orations		
		filed returns.		会	生 等 特定目的会社	企業組合	医療法人	所得金額
国税局・都 egional Taxat	道府県 tion Bureau/Prefecture			Company, etc.	Specific purpose company	Business cooperative	Medical corporation	Amount of inco
		社	百万円	社	tompany 社	社	社	百万
+1 +1		Number	Million yen	Number	Number	Number	Number	Million
札 幌 Sapporo	北海道 Hokkaido	112, 140	767, 334	104, 967	1	127	2, 394	707, 89
	青 森 Aomori	20, 326	123, 374	18, 470	-	70	336	115, 53
	岩 手 Iwate 宮 城 Miyagi	18, 913 40, 835	161, 890 370, 023	16, 901 38, 375	_	25 21	342 755	150, 79 356, 58
仙台	秋 田 Akita	16, 398	74, 914	14, 946	_	27	319	70, 39
Sendai	山 形 Yamagata	19, 262	123, 765	17, 372	1	30	450	118, 44
	福 島 Fukushima	37, 634	324, 144	35, 022	-	66	781	308, 70
	計 Total	153, 368	1, 178, 110	141, 086	1	239	2, 983	1, 120, 45
	茨 城 Ibaraki	46, 854	340, 639	44, 293	_	20	842	327, 49
関東信越	栃木 Tochigi 群馬 Gunma	39, 120 40, 605	221, 246 345, 603	36, 819 37, 979	_	29 16	732 761	213, 94 336, 59
対果信越 Kanto	埼 玉 Saitama	127, 373	814, 283	122, 025	1	40	2, 293	771, 89
Shinetsu	新 潟 Niigata	42, 094	377, 172	38, 920	-	24	890	359, 20
	長 野 Nagano	43, 842	322, 406	40, 361	3	57	705	306, 00
	計 Total 千 葉 Chiba	339, 888	2, 421, 349	320, 397	4	186	6, 223	2, 315, 2
	千 葉 Chiba 東 京 Tokyo	102, 304 548, 409	854, 122 21, 760, 247	97, 360 526, 113	1 1, 103	43 86	1, 790 5, 321	823, 33 20, 514, 70
東京	神奈川 Kanagawa	173, 624	1, 463, 851	165, 978	4	42	2, 830	1, 406, 2
Tokyo	山 梨 Yamanashi	16, 425	191, 902	15, 359	-	14	219	189, 4
	計 Total	840, 762	24, 270, 122	804, 810	1, 108	185	10, 160	22, 933, 7
V 7H	富山 Toyama	20, 513	218, 358	18, 839	_	19	275	212, 5
金 沢 Kanazawa	石 川 Ishikawa 福 井 Fukui	24, 051 17, 441	191, 775 141, 349	22, 246 15, 856	1 -	7 31	427 293	181, 2 134, 1
Kariazawa	計 Total	62, 005	551, 483	56, 941	1	57	995	527. 8
	岐 阜 Gifu	41, 305	316, 883	38, 188	3	36	678	294, 2
名古屋	静 岡 Shizuoka	73, 814	657, 102	69, 297	2	42	1, 282	615, 3
Nagoya	愛知 Aichi 三 重 Mie	155, 114	2, 832, 404	148, 054	1	19	1,874	2, 743, 6
	三 重 Mie 計 Total	30, 434 300 , 667	233, 953 4. 040. 343	27, 961 283 , 500	6	14 111	634 4, 468	220, 1 3, 873 , 4
	滋 賀 Shiga	20, 786	178, 701	18, 643	-	16	421	166, 6
	京 都 Kyoto	55, 537	668, 025	51, 508	1	67	892	637, 1
大 阪	大 阪 Osaka	224, 747	4, 837, 625	215, 268	6	44	3, 799	4, 743, 3
Osaka	兵 庫 Hyogo	97, 162	965, 996	91, 016	2	36	1, 957	915, 9
	奈 良 Nara 和歌山 Wakayama	19, 026	104, 652 108, 142	17, 503	_	9	445	95, 3 99, 5
	計 Total	16, 147 433 , 405	6, 863, 141	14, 478 408, 416	9	29 201	389 7 , 903	6, 658, 0
	鳥 取 Tottori	10, 092	48, 695	8, 917	1	9	329	46, 2
	島 根 Shimane	12, 366	72, 702	10, 701	-	18	331	68, 5
広 島	岡山 Okayama	38, 315	355, 391	35, 672	2	41	911	343, 4
liroshima	広島 Hiroshima 山口 Yamaguchi	59, 397	627, 398 315, 980	55, 652 21, 038	1 –	41	1, 369	603, 4 311, 7
	три д Yamaguchi	23, 339 143 , 509	1, 420, 165	131, 980	4	33 142	726 3, 666	1, 373, 4
	徳 島 Tokushima	16, 366	153, 747	14, 793	1	21	572	149, 1
高 松	香 川 Kagawa	22, 347	216, 504	20, 683	_	21	521	203, 2
回 仏 akamatsu	愛媛 Ehime	28, 106	303, 013	25, 909	-	26	884	293, 7
	高 知 Kochi 計 Total	12, 567 79, 386	89, 085 762 , 349	11, 167 72, 552	1 2	33 101	384 2 , 361	60, 7 706 , 8
	福 岡 Fukuoka	93, 300	984, 995	87, 298	3	74	2, 581	959, 4
福岡	佐 賀 Saga	12, 019	116, 472	10, 630	1	11	401	112, 0
Fukuoka	長 崎 Nagasaki	21, 383	142, 499	19, 095	1	10	801	138, 1
	計 Total	126, 702	1, 243, 966	117, 023	5	95	3, 783	1, 209, 5
	熊 本 Kumamoto 大 分 Oita	33, 826	181, 497	31, 283		12 50	998	162, 0
熊本	大分 Oita 宮崎 Miyazaki	23, 381 19, 747	134, 198 94, 960	21, 281 17, 996		50 34	639 562	132, 0 89, 2
umamoto	鹿児島 Kagoshima	29, 962	164, 687	27, 383	_	16	1,005	155, 9
	計 Total	106, 916	575, 342	97, 943	-	112	3, 204	539, 2
沖 縄 Okinawa	沖 縄 Okinawa	21, 082	193, 224	19, 601	-	18	438	189, 1
	Consolidated corporations	1, 404	8, 564, 275	2555		<u></u>	12.7=1	16 :=:
全	国 計 Grand total	2, 721, 234	52, 851, 202	2, 559, 216	1, 141	1, 574	48, 578	42, 154, 9

(注) この表は、「(3) 法人数等の状況」を都道府県別に示したものである。

Note: This table shows "(3) Statistics of the number of corporations, etc." by prefecture.

	法	人				外国 Foreign co	法人			
Domestic corp 人格のな		協同	組合等	公益	去人等	i oreigii co	n por a troi i	区 分		
Association wi	ithout judicial		association, etc.	Corporation in	public interest,			Туре		
personal	lity, etc.	Осорогание		et	C.				/	
						法人数	所得金額			
法人数	所得金額	法人数	所得金額	法人数	所得金額	Number of	Amount of			
Number of	Amount of	Number of	Amount of	Number of	Amount of	corporations	income	/		
corporations	income	corporations	income	corporations	income				国税局	• 都道府県
								Reg		ureau /Prefecture
社	百万円	社	百万円	社	百万円	社	百万円			
Number	Million yen	Number	Million yen	Number	Million yen	Number	Million yen			
632			53. 528				-	小汽汽	Hokkaido	札幌
032	395	2, 206	53, 526	1, 665	5, 333	149	182	北海道	ноккатоо	Sapporo
211	X	763	6, 508	474	1, 246	2	X	青 森	Aomori	
272	130	834	9, 290	533	1,674	6	1	岩 手	Iwate	
233	X	693	10, 587	750	2, 645	8	X	宮城	Miyagi	仙台
185	Х	602	3, 803	318	627	1 2	X	秋 田山 形	Akita	Sendai
199 280	X 182	703 745	4, 543 10, 653	506 731	698 4, 605	9	X 1	山形福島	Yamagata Fukushima	
1, 380	755	4, 340	45, 383	3, 312	11, 496	28	17	計	Total	
166	90	744	9, 103	759	3, 935	30	12	茨城	Ibaraki	
187	169	626	5, 978	715	1, 149	12	5	栃木	Tochigi	
240	124	854	8, 013	746	864	9	4	群馬	Gunma	
328	265	883	37, 440	1,729	4, 183	75	541	埼 玉	Saitama	関東信越 Vanta Shinatsu
219	118	1, 167	14, 877	864	2, 661	10	249	新 潟	Niigata	Kanto Shinetsu
380	176	1, 180	14, 955	1, 138	1, 189	21	27	長 野	Nagano	
1, 520	943	5, 454	90, 365	5, 951	13, 981	157	838	計	Total	
386	389	1, 108	27, 022	1,533	2,671	84	652	千 葉	Chiba	
1,621	2, 428	3, 181	643, 588	8, 430	97, 128	3, 657	502, 397	東京	Tokyo	東京
556	476	1, 280	45, 161	2, 687	6, 702	251	5, 263	神奈川	Kanagawa	Tokyo
94	86	368 E 027	1,508	366	522	2 007	335	山梨	Yamanashi	
2, 657 106	3, 379	5, 937	717, 278 5, 074	13, 016 467	107, 023 740	3, 997	508, 646 6	<u>計</u> 富山	Total Toyama	
148	33 X	758	9, 741	462	752	3	Х	石川	Ishikawa	金沢
111	X	788	6, 514	361	575	1	X	福井	Fukui	Kanazawa
365	169	2, 349	21, 330	1, 290	2, 067	8	23	計	Total	
342	137	1, 101	20, 726	946	1,684	14	55	岐阜	Gifu	
378	287	1, 392	38, 031	1,406	3, 221	17	216	静岡	Shizuoka	h E
570	856	1,891	80, 234	2,617	7, 383	89	249	愛 知	Aichi	名古屋 Nagoya
247	191	827	12, 580	740	1,072	11	1	三重	Mie	rvagoya
1, 537	1, 470	5, 211	151, 572	5, 709	13, 360	131	520	計	Total	
174	120	787	10, 890	734	1,075	11	5	滋賀	Shiga	
266	283	991	26, 677	1, 783	3, 840	30	75	京都	Kyoto	
688 619	860 695	1, 961 1, 672	69, 985 42, 053	2, 864 1, 796	18, 504 4, 563	123	4, 898 2, 712	大 阪 兵 庫	Osaka	大 阪
114	X X	432	8, 550	518	4, 565	66 5	2, 712 X	兵 庫 奈 良	Hyogo Nara	Osaka
171	X	599	7, 873	479	585	2	X	和歌山	Wakayama	
2, 032	2, 190	6, 442	166, 028	8, 174	29, 227	237	7, 693	計	Total	
111	X	412	1, 976	313	388	1	Х Х	鳥取	Tottori	
217	74	668	3, 501	431	588	_	-	島根	Shimane	
208	203	832	8, 927	644	2,777	7	14	岡山	Okayama	広 島
280	137	1, 135	21, 739	904	2,075	16	11	広 島	Hiroshima	Hiroshima
233	X	750	3, 117	555	971	4	X	山 口	Yamaguchi	
1, 049	602	3, 797	39, 260	2, 847	6, 800	28	26	計 徳 貞	Total	-
91	X 56	531 551	3, 777	356	842	2	Х	徳島	Tokushima	
141 127	56 X	551 684	12, 505 8, 698	427 469	704 528	3 7	2 X	香川愛媛	Kagawa Ehime	高 松
127	X	505	8, 698 27, 929	469 349	309	1	X	多 媛 高 知	Kochi	Takamatsu
487	217	2, 271	52, 909	1. 601	2, 383	13	2	計	Total	
377	249	1, 554	20, 833	1, 385	4, 494	31	6	福岡	Fukuoka	
125	X	464	4,002	387	414	1	X	佐 賀	Saga	福岡
236	X	720	3, 376	519	899	2	X	長崎	Nagasaki	Fukuoka
738	357	2, 738	28, 212	2, 291	5, 807	34	6	計	Total	
221	163	691	7, 422	616	11,864	5	2	熊本	Kumamoto	
181	X	769	1, 643	457	489	4	X	大 分	Oita	熊本
167	53	604	5, 113	384	504	-	-	宮崎	Miyazaki	Kumamoto
239	X	791	8,067	527	622	1	Х	鹿児島	Kagoshima	
808	345	2, 855	22, 246	1, 984	13, 479	10	2	計	Total	沖縄
200	230	379	1, 427	427	2, 063	19	373	沖縄	Okinawa	沖 縄 Okinawa
								連結法	人 Consolid	ated corporations
13, 405	11, 051	43, 979	1, 389, 538	48, 267	213, 019	4, 811	518, 328	全	国 計	Grand Total

4-2 法 人 数

Number of Corporations

(1) 決算期別の普通法人数

Number of ordinary corporations by settlement term

_				1					I		
					利 益 計	上法人	欠 損	法 人		資	本
			•	申告法人数	Corporation	ons in profit	Corporatio	ns in deficit			
	区	Type	分	中日仏八剱	事業年度数	所得金額	事業年度数	欠損金額	100万円未満	100万円以上	500万円以上
	Туре		Number of corporations that filed returns	Number of accounting periods Amount of income		Number of accounting periods	Amount of loss	Under 1 million yen	More than 1 million yen	More than 5 million yen	
				社		百万円		百万円	社	社	社
				Number		Million yen		Million yen	Number	Number	Number
	平成20	0 年度 FY	2008	2, 623, 245	767, 973	33, 626, 123	1, 875, 178	24, 743, 664	68, 443	1, 126, 046	328, 728
	21	1	2009	2, 621, 710	662, 232	29, 180, 871	1, 979, 109	23, 606, 079	78, 930	1, 123, 333	336, 869
	22	2	2010	2, 600, 836	648, 424	31, 416, 198	1, 971, 141	17, 179, 449	89, 273	1, 111, 912	342, 399

			利益計	上法人	欠 損	法人		資	本
		who the VII. I NO	Corporation	ons in profit	Corporatio	ns in deficit			
区	分	申告法人数	事業年度数	所得金額	事業年度数	欠損金額	100万円以下	100万円超	500万円超
	Туре	Number of	Number of		Number of		Less than	Over	Over
		corporations that filed returns	accounting periods	Amount of income	accounting periods	Amount of loss	1 million yen	1 million yen	5 million yen
		社	p =	百万円	P	百万円	社	社	社
- 00		Number		Million yen		Million yen	Number	Number	Number
	23 年度 FY 2011	2, 598, 077	666, 942	32, 477, 677	1, 954, 128	20, 545, 612	187, 314	1, 250, 107	774, 477
	24 2012	2, 600, 606	707, 630	37, 878, 786	1, 911, 455	14, 332, 659	214, 569	1, 240, 258	764, 250
2	25 2013	2, 609, 368	754, 038	42, 154, 991	1, 874, 101	10, 983, 765	242, 748	1, 233, 180	755, 817
事業年									
終了月	accounting period								
	/ 4月 April	184, 993	47, 273	712, 233	137, 720	484, 486	14, 827	97, 952	52, 818
	5月 May	214, 200	57, 773	1, 077, 340	156, 427	583, 134	17, 732	107, 517	61, 497
	6月 June	249, 868	69, 549	1, 483, 772	180, 319	759, 229	21, 299	121,008	73, 508
Year	7月 July	197, 922	53, 375	840, 984	144, 547	555, 394	16, 262	100,008	58, 700
fy _s 年	8月 August	228, 176	60, 560	1, 130, 996	167, 616	618, 570	18, 348	114, 528	68, 679
# 1	9月 September	283, 268	80, 544	1, 861, 862	202, 724	879, 525	24, 042	131, 936	87, 557
年 1 回決算 Yearly settlement of accounts	10月 October	117,800	32, 317	583, 938	85, 483	415, 742	13, 368	60, 908	31, 281
t of 算	11月 November	86, 013	25, 254	556, 621	60, 759	308, 915	13, 055	41,734	21,890
acco	12月 December	258, 682	78, 736	4, 896, 444	179, 946	1, 278, 756	28, 918	119, 085	70, 400
unts	1月 January	90, 168	24, 888	702, 878	65, 280	282, 616	9, 872	40,891	27, 125
	2月 February	172, 337	47, 123	1, 708, 256	125, 214	527, 723	15, 755	87,840	49, 094
	3月 March	507, 523	170, 208	26, 165, 031	337, 315	3, 801, 337	47, 044	201, 374	148, 438
	計 Total	2, 590, 950	747, 600	41, 720, 354	1, 843, 350	10, 495, 427	240, 522	1, 224, 781	750, 987
₹	,								
年2回決算	4·10月 Apr.·Oct.	1,648	742	29, 592	4, 129	112, 959	214	801	428
tle # 2	5·11月 May·Nov.	1,704	726	24, 833	3, 988	54, 637	209	798	452
ents o	6·12月 Jun.·Dec.	3, 331	1, 396	126, 835	5, 990	89, 345	431	1, 556	849
) facco	7・1月 Jul.·Jan.	2, 276	568	83, 556	4, 038	56, 070	296	1, 100	582
gunts 算	8・2月 Aug.·Feb.	2, 944	800	22, 982	4, 573	51, 080	360	1, 375	803
each	9・3月 Sep.·Mar.	6, 203	1, 971	142, 266	7, 277	119, 143	671	2,620	1,644
ı year	計 Total	18, 106	6, 203	430, 064	29, 995	483, 235	2, 181	8, 250	4, 758
701	0//	010	005	4 570	750	F 100	AF	1.40	70
その他	, Others	312	235	4, 572	756	5, 103	45	149	72
合	計 Grand Total	2, 609, 368	754, 038	42, 154, 991	1, 874, 101	10, 983, 765	242, 748	1, 233, 180	755, 817

調査対象等:平成25年4月1日から平成26年3月31日までの間に事業年度が終了した内国普通法人(会社等、企業組合、 及び医療法人)について、平成26年7月31日までに申告のあった事績及び平成25年7月1日から平成26年 6月30日までの間に処理した事績を、「法人税事務整理表(申告書及び決議書)」に基づいて作成した。

Subject of survey, etc.: This table shows the statistics of domestic ordinary corporations (companies, etc., joint enterprises cooperatives and medical corporations) of which the accounting period ended between April 1, 2013, and March 31, 2014, and for which cases declared until July 31, 2014, or processed between July 1, 2013, and June 30, 2014, based on "Administrative documents for corporation tax (returns and resolutions, etc.)".

金	階	級	別	法	人	数				
	Number of c	orporations by	capital range							
1000万円以上	5000万円以上	1億円以上	5億円以上	10億円以上	50億円以上	100億円以上	(再掲)	(再掲)	区 Tuno	分
More than 10 million yen	More than 50 million yen		More than 500 million yen	More than 1 billion yen	More than 5 billion yen	More than 10 billion yen	1億円未満 (Re-grouped) Under 100 million yen	1億円以上 (Re-grouped) More than 100 million yen	Туре	
社	社	社	社	社	社	社	社	社		
Number	Number	Number	Number	Number	Number	Number	Number	Number		
1, 002, 457	60, 262	27, 987	2, 489	4, 544	966	1, 323	2, 585, 936	37, 309	平成20年度	FY 2008
985, 359	61, 008	27, 236	2, 316	4, 388	946	1, 325	2, 585, 499	36, 211	21	2009
961, 512	61, 005	26, 163	2, 128	4, 221	920	1, 303	2, 566, 101	34, 735	22	2010
	•									

金	階	級	別	法	人	数				
	Number of co	orporations by	capital range							
1000万円超	5000万円超	1億円超	5億円超	10億円超	50億円超	100億円超	(再掲)	(再掲)	区元	子
Over	Over	Over	Over 500	Over 1 billion	Over 5 billion	Over 10	1億円未満 (Re-grouped)	1億円以上 (Re-grouped)	Туре	
10 million yen	50 million yen	100 million yen	million yen	yen	yen	billion yen	Under	More than 100 million yen		
社	社	社	社	社	社	社	100 million yen 社	計IIIIIIIII yell		
Number	Number	Number	Number	Number	Number	Number	Number	Number		
314, 824	46, 975	16, 491	1, 993	3, 858	855	1, 183	2, 564, 777	33, 300	平成23年度 FY	2011
311, 103	47, 403	15, 517	1, 887	3, 657	818	1, 144	2, 568, 482	32, 124	24	2012
307, 821	47, 886	14, 692	1, 814	3, 508	783	1, 119	2, 578, 122	31, 246	25	2013
									事業年度 Endingr	month
									終了月 of account	nting
17, 214	1,853	271	26	23	4	5	184, 434	559	4月 April \	
24, 347	2, 541	449	40	65	6	6	213, 292	908	5月 May	
29, 773	3, 411	697	61	84	13	14	248, 496	1, 372	6月 June	
20, 584	2,019	286	18	39	2	4	197, 365	557	7月 July	/ear
23, 648	2, 496	385	32	47	6	7	227, 379	797	8月 August 4	Fyse
34, 071	4, 519	898	91	108	26	20	281, 406	1,862	9月 September	1 #
10,649	1, 294	223	23	38	13	3	117, 312	488	10月 October }	Yearly settlement of accounts
7,897	1, 126	218	22	51	8	12	85, 501	512	11月 November 質	八 算 a
30, 943	6, 145	2, 167	261	503	131	129	254, 129	4, 553	12月 December	ссог
10, 410	1, 470	294	28	56	9	13	89, 551	617	1月 January	ınts
16, 482	2, 321	563	65	143	35	39	171,021	1, 316	2月 February	
79, 737	18, 251	8,057	1,094	2, 218	502	808	490, 366	17, 157	3月 March	
305, 755	47, 446	14, 508	1, 761	3, 375	755	1, 060	2, 560, 252	30, 698	計 Total	
										-
167	13	14	1	3	1	6	1, 623	25	4·10月 Apr.·Oct.	W0 S6
186	34	8	1	4	4	8	1, 675	29	5·11月 May·Nov. 白	₽₩
315	67	25	18	48	9	13	3, 200	131	6·12月 Jun. Dec. 2	Z nents
223	41	15	5	7	2	5	2, 235	41	7・1月 Jul.·Jan. 〉 ほ	n of ac
327	42	19	4	1	1	12	2, 905	39	8 • 2月 Aug.·Feb. 算	·coun
823	236	101	23	63	11	11	5, 937	266	9・3月 Sep.·Mar.	ts ear
2, 041	433	182	52	126	28	55	17, 575	531	計 Total	Two settlements of accounts each year
25	7	2	1	7	-	4	295	17	その他 Others	Ŧ
307, 821	47, 886	14, 692	1, 814	3, 508	783	1, 119	2, 578, 122	31, 246	合 計 Grand 1	Fotal

用語の説明:年3回以上決算がある場合はその他に区分した。

Explanation of terminology: If financial settlement and reporting are undertaken three times or more in a year, they are classified as "others."

(2) 業種別の普通法人数(その1) Number of ordinary corporations by industry type (Part 1)

				申告法人数		計上法人 rations in profit		損 法 人 ations in deficit		
		区	分	Number of	事業年度数	所 得 金 額	事業年度数	欠 損 金 額	100万円以下	100万円超
		Туре		corporations that filed returns	Number of accounting periods	Amount of income	Number of accounting periods	Amount of loss	Less than 1 million yen	Over 1 million yer
				社 Number		百万円 Million yen		百万円 Million yen	社 Number	才 Numb
A F	農	農業	Agriculture	21, 203	5, 779	66, 945	15, 561	74, 044	3, 038	12, 288
i di	林	林業	Forestry	2, 223	702	6, 941	1,535	6, 218	286	1, 229
ure, F	水 〈 産	漁業、水産養殖	Fisheries, Aqaculture	3, 996	913	31, 055	3, 118	30, 393	275	2, 379
	業	計	Total	27, 422	7, 394	104, 942	20, 214	110, 655	3, 599	15, 89
苁		業	Mining	3, 701	1, 124	856, 480	2, 604	44, 382	98	1, 102
Cons		(総合建設	Construction work - general	194, 172	62, 272	1, 366, 592	133, 073	468, 322	10, 058	92, 74
3 3	建	職別土木建築工事	Construction work by Specialist constractor	96, 939	28, 574	285, 223	68, 856	139, 928	5, 994	60, 91
tion i	設 ヾ 業	設備工事	Equipment installation work	124, 819	41, 236	825, 612	84, 299	214, 002	8, 050	69, 47
Construction industry	*	計	Total	415, 930	132, 082	2, 477, 427	286, 228	822, 252	24, 102	223, 12
5		(食料品	Food	43, 904	10, 486	1, 079, 947	33, 805	259, 027	2, 916	18, 79
		繊維工業	Textile mill products	29, 838	5, 984	242, 720	24, 141	129, 356	1, 676	12, 19
		木材、木製品	Lumber and Wood products	10, 234	2, 319	93, 183	7, 985	37, 226	307	4, 25
		家具、装備品	Furniture and Fixtures	10, 493	2, 168	116, 598	8, 387	20, 214	357	5, 74
		パルプ、紙、紙製品	Pulp- Paper and Paper products	7, 311	2, 161	149, 459	5, 201	37, 393	158	2, 55
		印刷	Printing and allied industries	25, 697	4,887	150, 339	21,018	80, 215	856	11, 20
_	Mari I	化 学 工 業	Chemical and allied products	10, 362	4,038	2, 323, 497	6, 399	285, 709	488	2, 41
ŗ	製	石 油 製 品	Petroleum products	700	292	74, 535	409	22, 641	29	18
		石 炭 製 品	Coal products	68	29	13, 184	39	486	2	4
		ゴム製品	Rubber products	2,960	958	361, 137	2,018	12, 348	96	1, 14
		皮革、皮革製品	Leather tanning- Leather products and Fur skins	2, 355	586	19, 408	1, 783	13, 452	95	99
5		窯業、土石製品	Ceramic- Stone and clay products	13, 236	3, 576	301, 920	9, 740	67, 709	386	4, 97
i ì	造 〈	鉄鋼	Iron and steel	6, 248	1,969	226, 664	4, 330	90, 646	207	2, 57
2		非鉄金属	Non-ferrous metals and products	2,709	920	142, 882	1,821	57, 701	61	95
Manufacturing industry		金属製品	Fabricated Metal products	43, 646	12, 278	680, 814	31,676	175, 921	1, 112	19, 93
		機械	General machinery	40,026	11, 342	1, 309, 210	28, 957	233, 828	1,450	17, 15
		産業用電気機械器具	Industrial electric appliances	18, 922	5, 413	933, 236	13,670	267, 964	733	7, 04
	шь	民生用電気機械器具	Household electric appliances	4,822	1, 282	166, 507	3, 585	127, 650	122	1, 52
3	業	通信機械器具	Information and communication electronics equipment	3, 489	898	78, 874	2,620	96, 223	118	1, 15
		輸送用機械器具	Transportation equipment	14, 648	4,600	1, 510, 882	10, 153	138, 874	722	6, 66
		理化学機械器具	Physical and chemical instruments	4, 432	1, 356	263, 013	3, 114	24, 277	177	1,55
		光学機械器具	Optical instruments	2, 587	584	46, 419	2, 025	18, 294	72	1, 17
		時計、時計部品	Watches- Clocks- Clockwork- Operated devices and Parts	390	81	5, 234	310	2, 795	15	15
		くそ の 他	Others	40, 784	10, 441	935, 537	30, 651	184, 998	2, 735	18, 78
		計	Total	339, 861	88, 648	11, 225, 200	253, 837	2, 384, 949	14, 890	143, 16
		(鉄 道	Railway transport	287	149	919, 175	145	13,612	9	
		道路旅客運送	Road passenger transport	8, 212	1,919	63, 283	6, 343	32, 473	271	2, 54
utilit	運	道路貨物運送	Road freight transport	49, 067	16, 102	482, 396	33, 199	144, 920	1, 797	15, 59
ies ies	輸	水運庫	Water transport Warehousing	4, 180 4, 092	1, 380 1, 787	144, 658 133, 419	2, 847 2, 324	72, 422 31, 861	158 197	1, 20
ation	公公公	倉 庫 庫 電 気 供 給	Electricity supply	1,616	334	75, 531	1, 323	370, 508	772	1, 27 24
and	事	ガス、熱供給	Gas- Heat supply	647	359	249, 040	297	4, 484	44	10
olidne	正輪公益事業	その他の運輸、運輸附帯サービス、水道	Miscellaneous road freight transport, services incidental to	13, 185	4, 421	299, 271	8, 869	75, 870	556	3, 40
		計	transport,Water supply Total	81, 286	26, 451	2, 366, 772	55, 347	746, 150	3, 804	24, 37
_ 1	情		Broadcasting, Information and	1,745	858	1, 693, 196	915	73, 874	191	33
10 4	報	情報サービス	Communications Information services	58, 836	17, 221	1, 174, 194	42, 035	238, 115	10, 108	22, 42
nati	通 ≺ 信	新聞、出版	Newspaper publishers	9,019	2,040	172, 287	7, 046	56, 271	813	3, 09
0 1	16	"		-, -10	_,	3, 039, 677	49, 996	- 5, = . 1		25, 84

調査対象等:「(1) 決算期別の普通法人数」と同じである。

 $Subject of survey, etc.: The subjects are the same as in \ \hbox{\it `'(1)} \ \ Number of ordinary corporations by settlement term \hbox{\it ''}.$

資	本 金	階 Number of co	級 rporations b	別 y capital rai		人	数					
500万円超	1000万円超 Over	5000万円超 Over	1億円超 Over	5億円超	10億円超	50億円超	100億円超	(再掲) 1億円未満	(再掲) 1億円以上	Z Z	分 Type	
Over 5 million yen	10 million yen	50 million yen	100 million yen	Over 500 million yen	Over 1 billion yen	Over 5 billion yen	Over 10 billion yen	(Re-grouped) Under 100 million yen	(Re-grouped) More than 100 million yen			
社 Number	社 Number	社 Number	社 Number	社 Number	社 Number	社 Number	社 Number	社 Number	社 Number			
3, 872	1,602	338	58	2	3	-	2	21, 108	95	農業	Agriculture	農aga
460	194	38	16	-	_	-	-	2, 198	25	林 業	Forestry	林fish
871	385	75	10	-	_	1	-	3, 978	18	漁業、水産養殖	Fisheries, Aqaculture	産 F
5, 203	2, 181	451	84	2	3	1	2	27, 284	138	計	Total	Agriculture, Forestry and Fishing 農林水産業
1, 277	958	143	36	11	36	18	22	3, 555	146	鉱業	Mining	
49, 181	38, 870	2, 774	407	28	68	20	24	193, 244	928	総 合 建 設	Construction work - general	Cons
22, 983	6, 531	434	62	5	12	7	-	96, 781	158	職別土木建築工事	Construction work by Specialist constructor	建 tructi
31,626	14, 503	866	207	19	48	18	9	124, 393	426	設 備 工 事	Equipment installation work	業 on in
103, 790	59, 904	4, 074	676	52	128	45	33	414, 418	1, 512	計	Total	Construction industry 建設業
13, 706	6, 412	1, 411	455	41	111	23	36	42, 976	928	食 料 品	Food)
11, 283	3, 917	601	105	15	31	10	9	29, 559	279	繊 維 工 業	Textile mill products	
3, 832	1, 588	192	47	4	8	1	1	10, 147	87	木材、木製品	Lumber and Wood products	
3, 295	928	136	20	3	3	3	1	10, 438	55	家具、装備品	Furniture and Fixtures	
2, 868	1, 354	258	83	11	20	_	7	7, 152	159	パルプ、紙、紙製品	Pulp- Paper and Paper products	
9, 929	3, 111	459	102	7	21	4	4	25, 493	204	印刷	Printing and allied industries	
3, 587	2, 287	728	475	61	188	55	74	9, 336	1,026	化 学 工 業	Chemical and allied products	製
213	173	57	20	1	9	6	5	642	58	石油製品	Petroleum products	
16 1,091	13 450	5	6 46	12	1 13	2 3	- 6	58 2, 859	10 101	石 炭 製 品 ゴ ム 製 品	Coal products	
916	309	95 34	40 5	12	2	3 1	-	2, 344	101	皮革、皮革製品	Rubber products Leather tanning- Leather products	_ ≤
										(2)	and Fur skins Ceramic- Stone and clay products	Inufa
4, 354 2, 099	2, 755 962	529 227	160 108	16 12	44 32	12 13	10 15	12, 898 6, 017	338 231	禁 型 型 型 型 型 型 型 型 型 型 型 型 型 型 型 型 型 型 型	Iron and steel	造品
865	531	133	90	21	36	9	11	2, 514	195	非鉄金属	Non-ferrous metals and products	Manufacturing industry 造
15, 403	5, 905	950	241	34	49	11	10	43, 164	482	金属製品	Fabricated Metal products	supr
14, 255	5, 507	1,074	334	63	126	28	36	39, 257	769	機械	General machinery	Ţ
6,651	3, 061	816	368	57	112	30	47	18, 149	773	産業用電気機械器具	Industrial electric appliances	
1, 945	907	208	66	9	17	6	13	4,683	139	民生用電気機械器具	Household electric appliances	
1, 261	670	172	71	5	15	9	9	3, 349	140	通信機械器具	Information and communication electronics equipment	業
4, 218	2, 089	489	265	36	94	33	33	14, 088	560	輸送用機械器具	Transportation equipment	
1,598	773	218	72	13	18	6	3	4, 281	151	理化学機械器具	Physical and chemical instruments	
823	385	90	30	2	7	2	2	2, 523	64	光学機械器具	Optical instruments	
133	65	19	2	-	2	-	1	380	10	時計、時計部品	Watches- Clocks- Clockwork- Operated devices and Parts	
13, 292	4, 693	869	282	32	63	15	18	40, 228	556	そ の 他	Others	J
117, 633	48, 845	9, 770	3, 453	455	1, 022	282	351	332, 535	7, 326	計	Total	
29	48	51	59	10	28	9	35	118	169	鉄 道	Railway transport	1
2, 678	2, 273	371	53	4	21	1	-	8,067		道路旅客運送	Road passenger transport	
18, 472	12, 139	861	146	15	29	3	8	48, 749	318	道路貨物運送	Road freight transport	運
1, 400 1, 292	1, 068 875	203 267	104 123	17 21	23 27	- 8	6 7	3, 971 3, 827	209 265	水 運 庫	Water transport Warehousing	輸公益事
265	134	73	79	10	22	8	12	1, 456	160	電気供給	Electricity supply	公益
120	129	77	112	15	29	5	7	464	183	ガス、熱供給	Gas- Heat supply	事 ud bu
5, 193	3, 100	622	210	32	41	11	13	12, 754	431	その他の運輸、 運輸附帯サービス、水道	Miscellaneous road freight transport,services incidental to transport,Water supply	Transportation and public utilities 運輸公益事業
29, 449	19, 766	2, 525	886	124	220	45	88	79, 406	1, 880	計	Total	ies
272	275	179	272	65	128	13	20	1, 179	566	放送、通信	Broadcasting, Information and Communications	情報通信業
15, 966	7, 397	1,768	870	119	142	15	27	57, 232	1, 604	情報サービス	Information services	報 mmur
3, 435	1, 251	289	115	12	13	1	-	8, 816	203	新聞、出版	Newspaper publishers	tion al
19, 673	8, 923	2, 236	1, 257	196	283	29	47	67, 227	2, 373	計	Total	業習品

(2) 業種別の普通法人数(その2)

Number of ordinary corporations by industry type (Part 2)

	umber of ordinary corporat	ions by madstry type	(1 41 (2)	£1 ★ ■	計上法人	欠 損	法 人		
					ii 上 伝 八 tions in profit		広 八 ns in deficit		
	区	分	申告法人数 Number of	事業年度数	所 得 金 額	事業年度数	欠 損 金 額	100万円以下	100万円超
	Туре		corporations that filed returns	Number of accounting periods	Amount of income	Number of accounting periods	Amount of loss	Less than 1 million yen	Over 1 million yen
			社		百万円		百万円	社	社
	(飲食料品	Food and beverages	Number 42, 377	11, 563	Million yen 417, 284	31, 107	Million yen 227, 863	Number 1, 810	Number 15, 925
	横 維 品	Textile products	18, 458	4, 204	253, 578	14, 435	137, 667	658	5, 612
	建築材料	Building materials	29, 425	8, 905	250, 155	20, 727	72, 567	1,007	11, 168
卸	家具、建具、じゅう器	Furniture- fixtures and house furnishings	6, 687	1,698	79, 013	5, 034	18, 470	198	2, 202
¥	医薬品、化粧品	Drugs and toiletries	7, 278	2, 367	284, 162	4, 968	26, 626	399	2,625
売 ×	機械器具	Machinery and equipment	45, 111	15,800	1, 316, 444	29, 581	272, 476	1,866	14, 209
e 業	鉱物、金属材料	Minerals and metals	10, 505	4, 229	540, 210	6, 352	51, 163	269	2, 552
	貿 易	Foreign trade	33, 759	10, 459	417, 206	23, 542	142, 809	3, 271	13,013
'	しそ の 他	Others	53, 240	17, 239	870, 407	36, 369	212, 744	1, 951	17, 654
	計	Total	246, 840	76, 464	4, 428, 460	172, 115	1, 162, 385	11, 429	84, 960
	(飲食料品	Food and beverages	85, 598	15, 663	401, 514	70, 747	218, 522	8, 392	51,687
	織物	Dry goods	5, 859	716	14, 430	5, 208	12, 960	288	2,764
小	衣服、身回り品	Apparel and apparel accessories Furniture- household utensil amd	33, 302	5, 555	312, 157	28, 017	100, 641	2, 677	17, 988
Re ±	家具、建具、じゅう器 医薬品、化粧品	household appliance Drug and toiletry stores	32, 351	6, 275	356, 432 500, 246	26, 319	74, 536 66, 272	1,716	17, 211
Retail 売 〈	各種商品小売	Drug and tolletry stores General merchandise	32, 615 3, 399	12, 047 857	509, 246 438, 577	20, 827 2, 578	65, 455	2, 695 252	20, 283 1, 342
業	趣味、娯楽用品	Hobby goods, Amusement goods	19, 147	3,600	93, 904	15, 660	55, 653	1, 658	9,770
	その他	Others	127, 239	34, 315	842, 480	93, 766	283, 540	9, 904	68, 737
	計	Total	339, 510	79, 028	2, 968, 741	263, 122	877, 578	27, 582	189, 782
71	(銀行、信託	Banks, Trust banks	217	163	3, 150, 783	57	35, 813	19	15
金 融	その他の金融	Other finance businesses	11, 788	3, 419	531, 719	8, 926	788, 224	2,670	2,816
e and 保 〈	証券、商品取引	Securities and futures commodity dealing activities	6, 085	1, 456	597, 290	4, 728	119, 259	1,513	1,744
金融保険業	保険、保険サービス	Insurance institutions - including insurance agents- brokers and services	27, 532	8,830	1, 836, 618	18, 872	97, 594	4, 151	16, 216
'	計	Total	45, 622	13, 868	6, 116, 410	32, 583	1, 040, 889	8, 353	20, 791
不動産 Rental estate business	(不動産取引	Real estate agencies	79, 680	25, 110	937, 418	55, 046	353, 320	6, 429	35, 575
al estate	不動産賃貸、管理	Real estate lessors and managers	208, 917	70, 201	1, 398, 433	140, 026	648, 152	17, 704	107, 780
業	計	Total	288, 597	95, 311	2, 335, 851	195, 072	1, 001, 471	24, 133	143, 355
H Rest 和 to	「料理、飲食店	Restaurant, Eating house	103, 384	18, 894	321, 029	85, 302	247, 439	12, 815	63, 072
理所. aurar 飲館	旅館	Hotels	20, 274	4, 337	166, 375	16, 097	144, 973	1,623	9, 374
料理飲食 Restaurant, Hotel business	計	Total	123, 658	23, 231	487, 405	101, 399	392, 412	14, 438	72, 446
	「病院、診療所	Hospitals, clinics	40, 626	21,672	789, 592	19, 138	204, 602	5, 788	5, 953
医 療 Medical and Health		Dental clinics	9, 289	3, 886	36, 424	5, 441	15, 079	1, 733	1, 454
fal an 療業		Other medical and health	32, 549	10, 204	192, 797	22, 544	68, 235	7, 005	18,833
<u> </u>	計	Total	82, 464	35, 762	1, 018, 813	47, 123	287, 916	14, 526	26, 240
	/ 教育、学習支援	Education- learning support	19, 274	3, 892	131, 917	15, 539	53, 396	3, 279	9,655
	洗濯、理美容、浴場	Laundries, barbers, beauty culture, bathhouses	42, 376	8,505	79, 754	34, 152	73, 367	4, 649	27, 592
	他対個人サービス	Other personal service	48, 139	14, 408	325, 297	34, 037	124, 493	9, 494	24, 869
	廃 棄 物 処 理	Waste disposal	18, 737	8, 361	197, 163	10, 440	57, 633	1, 404	9, 442
	自動車修理	Automobile repair	35, 306	10,057	72, 585	25, 429	40, 806	1,430	22, 346
サー	その他の修理	Other repair	13, 543	4, 404	98, 737	9, 235	22, 633	979	7,704
Service industry	物品賃貸	Leasing	15, 284	5, 315	539, 058	10, 534	55, 972	952	7,020
ndus 来	広 告	Advertising	30, 275	7, 442	384, 016	23, 026	67, 085	4, 281	13, 214
stry 業	他対事業所サービス	Other services for business offices	95, 530	30, 154	1, 175, 352	66, 068	281, 220	14, 672	40, 149
	映画	Movie	5, 115	1, 264	90, 514	3, 874	19, 516	710	2, 161
	娯楽	Amusement	29, 233	7, 217	748, 372	22, 225	484, 623	3, 391	11,920
	その他のサービス	Other services	186, 203	51, 920	854, 591	135, 583	428, 284	35, 807	84, 904
	計	Total	539, 015	152, 939	4, 697, 356	390, 142	1, 709, 026	81, 048	260, 976
1	他の産業	Other businesses	5, 862	1, 617	31, 458	4, 319	35, 439	3, 634	1, 123
その					l l			· ·	

	本 金	階	級	別		人	数					
		Number of cor						(元円)	(元田)	_	Λ.	
500万円超	1000万円超		1億円超	5億円超	10億円超	50億円超	100億円超	(再掲) 1億円未満	(再掲) 1億円以上	区	分 Type	
Over 5 million yen	Over 10 million yen	Over 50 million yen	Over 100 million yen	Over 500 million yen	Over 1 billion yen	Over 5 billion yen	Over 10 billion yen	(Re-grouped) Under	(Re-grouped) More than 100 million yen		31	
社	社	社	社	社	社	社	社	100 million yen 社	社			
Number	Number	Number	Number	Number	Number	Number	Number	Number	Number			
15, 974	7, 130	1, 142	309	24	53	7	3	41, 783	594	飲食料品	Food and beverages	
8, 227	3, 293	516	103	12	34	2	1	18, 214	244	繊 維 品	Textile products	
11, 849	4, 724	510	135	11	15	3	3	29, 176	249	建築材料	Building materials	
3, 007	1, 107	129	35	4	4	1	_	6, 618	69	家具、建具、じゅう器	Furniture- fixtures and house furnishings	卸≤
2, 976	952	209	71	12	23	6	5	7, 117	161	医薬品、化粧品	Drugs and toiletries	Wholesale 売
19, 169	7, 616	1, 430	592	66	118	26	19	43, 986	1, 125	機械器具	Machinery and equipment	sale
4, 452	2, 480	483	184	19	41	12	13	10, 107	398	鉱物、金属材料	Minerals and metals	業
11,861	4, 416	932	226	13	22	2	3	33, 343	416	貿 易	Foreign trade	
22, 558	9, 153	1, 403	410	41	55	8	7	52, 498	742	そ の 他	Others	
100, 073	40, 871	6, 754	2, 065	202	365	67	54	242, 842	3, 998	計	Total /	
19, 914	4, 792	610	146	15	35	3	4	85, 294	304	飲食料品	Food and beverages	
2, 302	471	27	5	_	1	1	-	5, 845	14	織物	Dry goods	
10, 089	2, 224	228	55	7	25	5	4	33, 158	144	衣服、身回り品	Apparel and apparel accessories	小
10, 891	2, 232	222	47	3	16	4	9	32, 227	124	家具、建具、じゅう器	Furniture- household utensil amd household appliance	
7, 580	1, 763	197	55	13	22	3	4	32, 483	132	医薬品、化粧品	Drug and toiletry stores	》 売 Retail
1, 008	456	173	75	12	43	14	24	3, 161	238	各種商品小売	General merchandise	業
6, 037	1, 452	177	39	5	5	2	2	19, 062	85	趣味、娯楽用品	Hobby goods, Amusement goods	/K
36, 382	10, 430	1, 402	315	25	34	5	5	126, 601	638	そ の 他	Others	
94, 203	23, 820	3, 036	737	80	181	37	52	337, 831	1, 679	計	Total	
14	11	4	8	2	16	18	110	60	157	銀行、信託	Banks, Trust banks	_
2, 591	1,613	783	446	151	442	110	166	10, 232	1,556	その他の金融	Other finance businesses	金融保険業
1, 405	670	323	209	55	108	23	35	5, 526	559	証券、商品取引	Securities and futures commodity	融 nce and
								ŕ			dealing activities Insurance institutions - including	険 insu
5, 358	1, 239	337	156	10	15	6	44	27, 198	334	保険、保険サービス	insurance agents- brokers and services	業 uran
9, 368	3, 533	1, 447	819	218	581	157	355	43, 016	2, 606	計	Total	б
28, 109	7, 665	1, 528	258	27	60	11	18	78, 989	691	不動産取引	Real estate agencies \	不 us Rer
57, 370	20, 285	4, 624	888	79	146	22	19	206, 827	2,090	不動産賃貸、管理	Real estate lessors and managers	動 siness
85, 479	27, 950			106	206	33	37	285, 816	2, 781	計	-	Rental estate business 不動産業
00, 479	27, 950	6, 152	1, 146	100	200	33	37	200, 010	2, 701	ĒΙ	Total)	*
21, 050	5, 478	742	133	23	51	13	7	103, 010	374	料理、飲食店	Restaurant, Eating house	料理館 料理館
5, 522	2, 767	736	180	22	43	3	4	19, 863	411	旅館	Hotels	世 所 garrant.
26, 572	8, 245	1, 478	313	45	94	16	11	122, 873	785	計	Total	食業 食業
												tel .
14, 458	12, 409	1, 354	621	32	8	2	1	39, 899	727	病院、診療所	Hospitals, clinics	房 伊耳る
3, 611	2, 415	74	2	_	-	-	-	9, 285	4	歯 科	Dental clinics	医保elth 医健業 療業
4, 774	1, 495	290	126	6	11	6	3	32, 348	201	その他の医療保健	Other medical and health	療業型
22, 843	16, 319	1, 718	749	38	19	8	4	81, 532	932	計	Total	
4, 400	1, 583	276	55	10	13	1	2	19, 138	136	教育、学習支援	Education- learning support	
8, 060	1, 773	252	42	2	6	_	2	42, 292	84	洗濯、理美容、浴場	Laundries, barbers, beauty culture,	
						_					bathhouses	
9, 529	3, 372	661	169	22	19	1	3	47, 781	358	他対個人サービス	Other personal service	
5, 279	2, 199	312	84	3	13	1	_	18, 590	147	廃棄物処理	Waste disposal	
9, 302	2, 073	138	17	_	-	-	-	35, 274	32	自動車修理	Automobile repair	ታ v
3, 680	1, 029	115	32	2	1	-	1	13, 484	59	その他の修理	Other repair	ĺ řervi
4, 701	2, 027	368	134	22	41	8	11	14, 977	307	物 品 賃 貸	Leasing	¥ E E
9, 661	2, 566	381	131	15	21	2	3	30, 024	251	広 告	Advertising	サービス業
26, 740	11, 131	1, 939	689	84	103	7	16	94, 137	1, 393	他対事業所サービス	Other services for business offices	* J
1, 560	481	116	61	6	16	1	3	4, 992	123	映画	Movie	
8, 306	3, 934	1, 216	364	34	49	9	10	28, 419	814	娯楽	Amusement	
48, 428	14, 021	2, 227	651	74	71	11	9	184, 911	1, 292	その他のサービス	Other services	
139, 646		8, 001	2, 429	274	353	41	58	534, 019	4, 996	計	,	
139, 040	46, 189	0, 001	۷, 429	214	ამა	41	36	JJ4, UIY	4, 990	āl	Total	
608	317	101	42	11	17	4	5	5, 768	94	その他の産業	Other businesses	
755, 817	307, 821	47, 886	14, 692	1, 814	3, 508	783	1, 119	2, 578, 122	31, 246	 合 : 計	Grand Total	
700,017	001, 021	77,000	1-T, UJZ	1,014	5, 500	700	1, 110	2, 010, 122	01, 240	н п		

(3) 都道府県別の普通法人数

Number of ordinary corporations by prefecture

- Training	or or or arriar y	corporations by	prefectare	利益割	十 上 法 人	欠 損	法 人		資
		区 分 Type	申告法人数		ions in profit		ons in deficit		
		. , , , ,	Number of corporations	事業年度数	所得金額	事業年度数	欠 損 金 額	100万円以下	100万円超
国税局・都道 Regional Taxatio		fecture	that filed returns	Number of accounting periods	Amount of income	Number of accounting periods	Amount of loss	Less than 1 million yen	Over 1 million yen
			社 Number		百万円 Million yen		百万円 Million yen	社 Number	社 Number
札 幌 Sapporo	北海道	Hokkaido	107, 488	33, 752	707, 896	74, 385	338, 064	10, 283	53, 039
	青森岩手	Aomori Iwate	18, 876	6, 989	115, 531	12, 033	55, 803	1, 244	9, 980
	宮 城	Miyagi	17, 268 39, 151	6, 325 13, 713	150, 795 356, 583	11, 061 25, 772	42, 764 112, 610	1, 228 3, 424	8, 884 19, 842
仙 台	秋田	Akita	15, 292	4, 911	70, 396	10, 480	44, 152	1, 205	7, 738
Sendai	山形	Yamagata	17, 852	5, 867	118, 449	12, 094	48, 834	1,000	8, 183
	福島	Fukushima	35, 869	13, 567	308, 705	22, 967	73, 318	2,686	20, 191
	計	Total	144, 308	51, 372	1, 120, 459	94, 407	377, 480	10, 787	74, 818
	茨城	Ibaraki	45, 155	13, 631	327, 499	31, 772	146, 057	3, 385	23, 649
	栃木	Tochigi	37, 580	9, 842	213, 945	27, 948	108, 411	2, 562	21, 342
関東信越	群 馬	Gunma Saitama	38, 756	9, 683	336, 598	29, 336 89, 625	126, 175	2,832	20, 620
Kanto Shinetsu	新潟	Niigata	124, 358 39, 834	35, 443 12, 592	771, 854 359, 267	27, 529	285, 828 111, 926	11, 462 2, 225	68, 295 19, 031
	長野	Nagano	41, 123	9, 708	306, 060	31, 694	114, 543	2, 788	21, 331
	計	Total	326, 806	90, 899	2, 315, 223	237, 904	892, 940	25, 254	174, 268
	千 葉	Chiba	99, 193	28, 622	823, 388	71, 093	235, 866	10, 212	54, 010
	東京	Tokyo	531, 520	150, 054	20, 514, 705	386, 281	4, 258, 686	62, 574	215, 406
東京	神奈川	Kanagawa	168, 850	43, 027	1, 406, 250	126, 837	524, 930	17, 622	89, 506
Tokyo	山 梨	Yamanashi	15, 592	4, 274	189, 451	11, 382	48, 465	1,058	7, 908
	計	Total	815, 155	225, 977	22, 933, 795	595, 593	5, 067, 948	91, 466	366, 830
	富山	Toyama	19, 133	6, 161	212, 505	13, 106	50, 631	1, 127	8, 095
金 沢	石川	Ishikawa	22, 680	6, 491	181, 205	16, 333	62, 829	1, 410	9, 989
Kanazawa	福井	Fukui	16, 180	4, 816	134, 184	11, 480	46, 106	830	7, 027
	計	Total	57, 993	17, 468	527, 894	40, 919	159, 567	3, 367	25, 111
	岐阜	Gifu	38, 902	10, 532	294, 282	28, 663	123, 233	3,008	17, 977
名古屋	静岡愛知	Shizuoka Aichi	70, 621 149, 947	17, 901 41, 745	615, 346 2, 743, 683	53, 284 109, 477	214, 397 587, 224	5, 144 14, 453	35, 949 69, 099
Nagoya	三重	Mie	28, 609	8, 417	220, 109	20, 381	84, 706	2, 272	14, 456
	計	Total	288, 079	78, 595	3, 873, 420	211, 805	1, 009, 560	24, 877	137, 481
	滋賀	Shiga	19, 080	5, 388	166, 611	13, 816	65, 766	1,630	8, 198
	京都	Kyoto	52, 467	14, 098	637, 150	38, 713	199, 428	4, 328	20, 861
	大 阪	Osaka	219, 111	66, 568	4, 743, 379	153, 889	1, 030, 787	19, 228	80, 562
大 阪 Osaka	兵 庫	Hyogo	93, 009	27, 037	915, 974	66, 540	360, 271	8, 343	39, 012
Osaka	奈 良 和歌山	Nara	17, 957	5, 247	95, 304 99, 585	12, 795	43, 904	1,621	7,044
	計	Wakayama Total	14, 896 416 , 520	4, 502 122, 840	6, 658, 003	10, 489 296, 242	42, 638 1, 742, 794	1, 059 36, 209	6, 558 162, 235
	鳥取	Tottori	9, 255	2, 776	46, 271	6, 554	23, 320	699	5, 054
	島根	Shimane	11, 050	3, 282	68, 539	7, 845	25, 145	719	5, 871
広島	岡山	Okayama	36, 624	9, 962	343, 469	26, 870	105, 118	2, 797	18, 619
Hiroshima	広 島	Hiroshima	57, 062	15, 647	603, 436	41, 799	150, 672	4, 315	29, 486
	山 口	Yamaguchi	21, 797	6, 578	311, 762	15, 386	63, 202	1,580	11, 224
	計	Total	135, 788	38, 245	1, 373, 477	98, 454	367, 456	10, 110	70, 254
	徳島	Tokushima	15, 386	3, 326	149, 100	12, 141	40, 888	1,032	8, 680
高 松	香川愛媛	Kagawa Ehime	21, 225 26, 819	5, 412 7, 012	203, 237 293, 708	15, 955 19, 965	56, 481 83, 101	1, 492 1, 999	11, 593 14, 436
Takamatsu	高 知	Kochi	11, 584	3, 492	293, 708 60, 794	8, 178	36, 722	871	6, 158
	計	Total	75, 014	19, 242	706, 838	56, 239	217, 192	5, 394	40, 867
	福岡	Fukuoka	89, 953	28, 919	959, 413	61, 606	379, 995	9, 471	43, 928
福岡	佐賀	Saga	11, 042	3, 623	112, 015	7, 511	26, 867	978	5, 855
тш IIII Fukuoka	長崎	Nagasaki	19, 906	6, 501	138, 156	13, 531	58, 280	1,809	10, 769
	計	Total	120, 901	39, 043	1, 209, 584	82, 648	465, 142	12, 258	60, 552
	熊本	Kumamoto	32, 293	9, 220	162, 046	23, 290	80, 006	3, 842	17, 862
솺	大 分	Oita	21, 970	5, 767	132, 034	16, 330	65, 503	2, 245	12, 740
熊 本 Kumamoto	宮崎	Miyazaki	18, 592	5, 682	89, 290	13, 036	48, 568	1,877	10, 654
	鹿児島	Kagoshima	28, 404	8, 524	155, 901	20, 068	87, 746	2, 522	17, 187
沖縄	計	Total	101, 259	29, 193	539, 271	72, 724	281, 822	10, 486	58, 443
Okinawa	沖縄	Okinawa	20, 057	7, 412	189, 131	12, 781	63, 800	2, 257	9, 282
	国 計	Grand Total	2, 609, 368	754, 038	42, 154, 991	1, 874, 101	10, 983, 765	242, 748	1, 233, 180

(注)この表は、「(1)決算期別の普通法人数」を都道府県別に示したものである。 Note: This table shows contents of "(1) Number of ordinary corporations by settlement term"by prefecture.

本 金	階		別 法	人	数					区分		
500 T III ±77	1000 T III ±77		orporations by			50/# III #7	100/25 [[] +77	(再掲)	(再掲)	Туре		
500万円超	1000万円超	5000万円超	1億円超	5億円超	10億円超	50億円超	100億円超	1億円未満	1億円以上			
Over 5 million yen	Over	Over	Over 100 million	Over 500 million yen	Over 1 billion yen	Over 5 billion yen	Over 10 billion yen	(Re-grouped) Under	(Re-grouped) More than 100			・都道府県
	10 million yen	_	yen		-			100 million yen	million yen	Region	nal Taxation Bur	eau /Prefecture
社 Number	社 Number	社 Number	社 Number	社 Number	社 Number	社 Number	社 Number	社 Number	社 Number			
										小汽汽	Listato Cato	札幌
28, 950	13, 133	1, 511	455	36	58	11	12	106, 714	774	北海道	Hokkaido	Sapporo
4, 546 4, 158	2, 688 2, 532	310 341	82 97	11 10	13 15	- 1	2 2	18, 714 17, 101	162 167	青森岩手	Aomori Iwate	
10, 336	4, 691	614	179	19	33	6	7	38, 790	361	宮城	Miyagi	
3, 929	2,070	258	77	4	8	1	2	15, 167	125	秋 田	Akita	仙 台 Sendai
5, 097 8, 488	3, 070 3, 933	382 423	93 118	9 5	12 17	1 2	5 6	17, 678 35, 648	$\frac{174}{221}$	山形温島	Yamagata Fukushima	Seridar
36, 554	18, 984	2, 328	646	58	98	11	24	143, 098	1, 210	計	Total	
12, 446	4, 911	566	140	17	29	5	7	44, 846	309	茨城	Ibaraki	
9, 264	3, 814	446	107	15	19	6	5	37, 347	233	栃 木	Tochigi	
10, 601	3, 997	536	126	14	24	1	5	38, 498	258	群馬	Gunma	関東信越
32, 201 11, 323	10, 523 6, 172	1, 405 829	354 181	40 23	56 36	7 8	15 6	123, 643 39, 445	715 389	埼 玉 新 潟	Saitama Niigata	Kanto Shinetsu
10, 721	5, 282	753	184	19	34	5	6	40, 764	359	長野	Nagano	
86, 556	34, 699	4, 535	1, 092	128	198	32	44	324, 543	2, 263	計	Total	
24, 895	8, 550	1,072	339	32	49	14	20	98, 531	662	千 葉	Chiba	
164, 585	63, 816	15, 279	6, 040	883	1,816	438	683	517, 597	13, 923	東京	Tokyo	東京
42, 995 4, 463	15, 421 1, 866	2, 277 221	720 62	72 4	154 7	45 1	38 2	167, 355 15, 480	1, 495 112	神奈川 山 梨	Kanagawa Yamanashi	Tokyo
236, 938	89, 653	18, 849	7, 161	991	2, 026	498	743	798, 963	16, 192	計	Total	
5, 868	3, 353	479	142	21	30	9	9	18, 858	275	富山	Toyama	
7, 265	3, 390	451	128	14	26	4	3	22, 447	233	石 川	Ishikawa	金沢
5, 618	2, 359	256	63	9	15	2	1	16, 056	124	福井	Fukui	Kanazawa
18, 751	9, 102	1, 186	333	44	71	15	13	57, 361	632	計	Total	
12, 398 20, 595	4, 725 7, 551	620 993	126 273	14 39	29 60	1 7	4 10	38, 649 70, 071	253 550	岐 阜 爵	Gifu Shizuoka	
45, 308	17, 286	2, 743	696	95	178	42	47	148, 386	1, 561	愛知	Aichi	名古屋
7, 972	3, 301	435	130	8	27	2	6	28, 382	227	三重	Mie	Nagoya
86, 273	32, 863	4, 791	1, 225	156	294	52	67	285, 488	2, 591	計	Total	
5, 892 18, 570	2, 884 7, 381	369 987	85 246	5 25	11 41	1 13	5 15	18, 920 51, 974	160 493	滋賀京都	Shiga Kyoto	
83, 921	28, 677	4, 916	1, 180	158	299	72	98	216, 543	2, 568	大阪	Osaka	
30, 792	12, 520	1, 736	409	55	89	27	26	92, 192	817	兵 庫	Hyogo	大 阪 Osaka
6, 508	2, 495	235	41	3	7	_	3	17, 880	77	奈 良	Nara	USAKA
5, 060 150, 743	1, 938 55, 895	213 8, 456	47 2. 008	6 252	10 457	113	5 152	14, 805 412, 314	91 4, 206	和歌山計	Wakayama Total	
2, 098	1, 207	140	47	3	5	1	1	9, 168	87	鳥取	Tottori	
2, 546	1,633	217	60	-	2	1	1	10, 964	86	島根	Shimane	
9, 952	4, 589	496	126	10	28	2	5	36, 366	258	岡山	Okayama	広 島
15, 529 5, 752	6, 668 2, 786	796 326	187 98	18 11	47 12	7 3	9 5	56, 659 21, 610	403 187	広島 山口	Hiroshima Yamaguchi	Hiroshima
35, 877	16, 883	1, 975	518	42	94	14	21	134, 767	1, 021	計	Total	
3, 702	1, 708	199	52	3	5	1	4	15, 299	87	徳島	Tokushima	
5, 272	2, 451	300	92	3	15	3	4	21,053	172	香 川	Kagawa	☆ ₩
6, 783 2, 664	3, 144 1, 667	335 167	88 42	9 5	16 8	4	5 2	26, 642 11, 503	177 81	愛 媛 高 知	Ehime Kochi	高 松 Takamatsu
18, 421	8, 970	1, 001	274	20	44	8	15	74, 497	517	市和計	Total	
24, 489	10, 157	1, 354	399	38	85	16	16	89, 137	816	福岡	Fukuoka	
2, 663	1, 329	151	50	4	10	1	1	10, 961	81	佐 賀	Saga	福岡
4, 663	2, 316	257	71	7	11	2	1	19, 783	123	長 崎	Nagasaki	Fukuoka
31, 815	13, 802	1, 762	520	49	106	19	18	119, 881	1, 020	計	Total	
6, 849 4, 326	3, 205 2, 322	414 233	94 78	11 7	15 12	- 5	1 2	32, 106 21, 837	187 133	熊 本 分	Kumamoto Oita	
3, 867	2, 322 1, 919	207	78 54	4	7	1	2	18, 488	104	宮崎	Miyazaki	熊本
5, 530	2, 759	290	95	11	7	1	2	28, 241	163	鹿児島	Kagoshima	Kumamoto
20, 572	10, 205	1, 144	321	33	41	7	7	100, 672	587	計	Total	
4, 367	3, 632	348	139	5	21	3	3	19, 824	233	沖 縄	Okinawa	沖 縄 Okinawa
755, 817	307, 821	47, 886	14, 692	1, 814	3, 508	783	1, 119	2, 578, 122	31, 246	全	国 計	Grand Total

(4) 所得階級・業種別の普通法人数 (その1)

Number of ordinary corporations by income value rank and industry type (Part 1)

		Trained of orallary corporations by machine value i		所 得	階 級 別	普通海		(利 益 (profit-listin	計 上 法 g corporati		
		区 分 10	00万円以下	100万円超	200万円超	500万円超	800万円超	1,000万円超	2,000万円	5,000万円	1億円超
		Туре	Less than	Over	Over	Over 5 million	Over 8 million	Over	超 Over	超 Over	Over
			million yen	1 million yen	2 million yen	yen	yen	10 million yen	20 million yen	50 million yen	100 million yen
			社	社	社	社	社	社	社	社	社
Agr	rtts	豐 【農 業 Agriculture	Number	Number 769	Number	Number 506	Number 179	Number 406	Number 273	Number 102	Number 54
Agriculture, Forestry and Fishing	農林		2, 370 243	97	1,063	62	29	72	48		
ing F	水		158	96	131 138	89	53	130	127	11 69	4 19
orestr	産	重 (<u>.</u> .	2, 771	962	1, 332	657	261	608	448	182	77
鉱	業	来 日	230	91	160	87	34	142	168	80	34
1											
onsti	建	整则十十种第一束 Construction work by Specialist	21,620	8, 528	11, 399 5, 978	5, 607	2, 247 1, 067	5, 497	4, 173 1, 615	1, 599 530	795 226
ructi	設	文 〈	9, 450 12, 705	4, 229 5, 709	8, 352	2, 876 4, 147	1, 653	2, 424 3, 912	2,844	976	418
Construction industry	業		43, 775	18, 466	25, 729	12, 630	4, 967	11, 833	8, 632	3, 105	1, 439
ustry		/食料品Food	2,836	1, 135	1,638	836	359	964	1,063	624	387
		繊維工業 Textile mill products	2,053	717	1,025	498	208	501	438	225	129
		木材、木製品 Lumber and Wood products	612	291	410	189	93	250	246	106	57
		家具、装備品 Furniture and Fixtures	677	288	408	196	87	195	183	46	37
		パルプ、紙、紙製品 Pulp-Paper and Paper products	460	233 577	311	179 395	89	259	255	133 229	106
		印 刷 Printing and allied industries 化学工業 Chemical and allied products	1, 583 594	280	775 451	273	161 151	488 387	407 544	336	143 267
	製		43	18	36	24	6	40	36	24	25
		石 炭 製 品 Coal products	3	1	3	4	1	-	5	3	2
ă		ゴ ム 製 品 Rubber products	201	89	149	79	43	110	104	57	44
Inufa		皮革、皮革製品 Leather tanning- Leather products and Fur skins	170	75	100	46	23	60	58	23	14
ctur		窯業、土石製品 Ceramic-Stone and clay products	671	314	550	344	148	428	532	256	174
Manufacturing industry	造	等 鋼 Iron and steel	375	164	319	180	79	215	248	136	98
snpu		手鉄金属 Non-ferrous metals and products 金属製品 Fabricated Metal products	134 2, 520	92 1, 254	125 2, 044	64 1, 203	25 509	113 1, 459	133 1, 533	73 765	51 454
ij		金属製品 Fabricated Metal products 機 概 General machinery	2, 401	1, 234	1,875	1, 023	462	1, 433	1, 312	672	455
		産業用電気機械器具 Industrial electric appliances	1,047	478	863	506	219	607	651	334	245
		民生用電気機械器具 Household electric appliances	220	110	198	100	46	146	190	104	67
	業	業 通信機械器具 Information and communication electronics equipment	192	58	123	75	34	103	115	82	56
		輸送用機械器具 Transportation equipment	814	362	645	361	165	505	569	319	289
		理化学機械器具 Physical and chemical instruments	245	136	208	108	51	139	172	100	76
		光学機械器具 Optical instruments	135	72	83	37	22	55	80	29	30
		時計、時計部品 Watches-Clocks-Clockwork- Operated devices and Parts	16	16	10	6	2	6	6	6	7
		そ の 他 Others	2, 939	1, 156	1,772	926	371	1,074	984	473	293
		計 Total	20, 941	9, 034	14, 121	7, 652	3, 354	9, 452	9, 864	5, 155	3, 506
		鉄 道 Railway transport	14	8	13	5	2	9	26	9	13
		道路旅客運送 Road passenger transport	544	201	339	170	80	221	171	74	41
utiliti	運	道路貨物運送 Road freight transport	4, 384	1,896	2,804	1, 563	678	1,803	1,553	751	341
sport:	輸か	爺 水 運 Water transport ☆ 倉 庫 Warehousing	226 357	101 160	206 259	104 161	58 77	177 200	197 208	105 139	71 85
ation &	益	電 気 供 給 Electricity supply	124	160	259	151	7	200	31	21	20
Transportation and public utilities	事	事 ガス、熱供給 Gas-Heat supply	49	21	40	13	10	28	47	38	35
blic	釆	その他の運輸、Miscellaneous road freight transport, services incidental to transport, Water supply	1, 223	405	668	353	159	465	467	268	156
		at Total	6, 921	2, 808	4, 351	2, 384	1, 071	2, 932	2, 700	1, 405	762
Con	情	青 ←放送、通信 Broadcasting, Information and Communications	146	49	84	31	21	53	83	76	59
nmun	報通	報 】 情報サービス Information services	6, 418	2,014	2,666	1, 280	539	1,353	1, 277	600	409
Information and Communications	通信		643	231	284	141	53	162	191	113	71
S. D	業	業 計 Total	7, 207	2, 294	3, 034	1, 452	613	1, 568	1, 551	789	539

⁽注) この表は、「(2) 業種別の普通法人数」のうち利益計上法人について、所得階級別に示したものである。

Note: This table expresses the breakdown by income value ranking for profit-listing corporations in "(2) Number of ordinary corporations by business type".

Corporations with two or more business terms in one year are categorized as profit-listing corporations as long as they have at least one profitable business term.

なお、年2期以上事業年度を有する法人については、1期でも利益の事業年度がある場合には、利益計上法人として分類した。

所		皆級別 ber of corp		通 法 by incom	人 数 e rank (pr	(利 益 rofit-listin			人)			
2億円超	5億円超	10億円超	20億円超	50億円超	100億円超	200億円超	500億円超	1,000億円 超		区	分	
Over 200 million	Over 500 million	Over 1 billion yen	Over 2 billion	Over 5 billion	Over 10 billion	Over 20 billion	Over 50 billion	Over 100 billion	合計 Grand Total		Туре	
yen 社	yen 社	社	yen 社	yen 社	yen 社	yen 社	yen 社	yen 社	社			
Number	Number	Number	Number	Number	Number	Number	Number	Number	Number			
29	13	1	1	1	-	-	-	-	5, 767	農 業 Ag	riculture	Agric and F
5	-	-	-	-	-	-	-	-	702	林 業 Foi	1	林北
25	6	3	-	-	_	_	-	-	913	漁業、水産養殖 Fis	sheries, Aqaculture	水 産 For
59	19	4	1	1	-	-	-	-	7, 382	計 To	otal	Agriculture, Forestry and Fishing 農林水産業
40	16	9	6	7	9	4	3	1	1, 121	鉱 業 শ	ining	
441	143	60	23	13	3	3	3	-	62, 154	10 H / C BY	enstruction work - general	Construction industry 建設業
90	29	11	5	_	_	_	-	-	28, 530		nstruction work by Specialist (nstractor	ruction in
253	97	52	17	9	7	_	1	-	41, 152	NA	uipment installation work	業 inc
784	269	123	45	22	10	3	4	_	131, 836	計 то	otal	lustry
328	133	73	45	22	7	2	2	-	10, 454	食料品Fo	bod	-
108	35	18	10	5	-	1	-	-	5, 971		extile mill products	
30	16	7	3	- 0	2	-	- 1	-	2, 312	11 14 1 1 22 11	umber and Wood products	
31	8	5	1	2	_	_	1	_	2, 165	X X X VIII 111	Irniture and Fixtures	
72	37	10	12	1	_	_		_	2, 157	パルプ、紙、紙製品Pu		
76	28	9	9	1	- 94	15		1	4, 881		inting and allied industries nemical and allied products	
289 24	173 7	109 2	82 3	42 3	24	15 1	4	1 -	4, 022 292		troleum products	製
2	-	2	3	-	_	_	_	_	29		al products	**
43	11	11	6	1	_	3	_	1	952		ubber products	Ma
9	4	3	1	_	_	_	_	_	586	皮	ather tanning- Leather oducts and Fur skins	nufa
96	28	14	8	3	3	2	_	_	3,571		eramic- Stone and clay products	Manufacturing industry 造
82	38	15	12	3	1	1	_	-	1, 966		on and steel	ing ii
54	24	14	13	4	_	_	-	-	919		on-ferrous metals and products	造 indus
289	131	57	30	8	3	1	-	-	12, 260	金属製品Fal	bricated Metal products	try
357	140	72	55	14	14	3	3	-	11, 324	機械。	eneral machinery	
250	84	46	34	16	8	2	-	2	5, 392	産業用電気機械器具 Ind	dustrial electric appliances	
55	16	16	4	2	2	1	-	-	1,277	民生用電気機械器具 Ho	ousehold electric appliances	
30	13	6	8	1	-	-	-	-	896	通信機械器具 Inf	formation and communication actronics equipment	業
242	128	74	65	31	11	8	5	-	4, 593	輸送用機械器具 Tra	ansportation equipment	
58	22	11	18	5	2	1	1	-	1, 353		sysical and chemical struments	
26	4	5	3	_	1	_	-	-	582	光学機械器具の	otical instruments	
4	1	1	-	-	-	-	-	-	81		atches- Clocks- Clockwork- perated devices and Parts	
234	83	58	26	11	6	4	-	1	10, 411	- '-	hers	
2, 789	1, 164	638	451	175	84	45	16	5	88, 446	計 To	otal	
9	11	5	11	2	3	2	2	2	146	鉄 道 Ra	nilway transport	
43	13	9	2	-	-	_	-	-	1,908	道路旅客運送®	ad passenger transport	
190	70	20	15	4	-	2	-	-	16,074	道路貨物運送®	ad freight transport	運量景
63	29	16	13	2	-	-	-	-	1, 368		ater transport	輸訊
84	30	15	6	2	-	-	-	-	1, 783	/ ·	arehousing	≻ 公 ratio
23 40	9 21	8 9	3 5	3	1	_	- 1	- 1	332 359		ectricity supply as- Heat supply	事 and
142	53	27	13	1 2	2	1	1 -	1 -	4, 404	その他の運輸、Mi	iscellaneous road freight	Transportation and public utilities 運輸公益事業
594	236	109	68	16	6	5	3	3	26, 374	連輸附帯サーピス、水迫 tra	ensport,Water supply	
100	co	00	0.0	0	c	4	1	0	040	±4	oadcasting, Information and	/e ^ -
103	62	29	23	8	6	4	1	2	840		mmunications	育Comn 報
322	144	69	48	10	4	6	_	1	17, 160	情報サービスIm	,	≻ 通 natio
75 500	41	21	7	3	1	-	-	-	2, 037		ewspaper publishers	Information and Communications A
500	247	119	78	21	11	10	1	3	20, 037	計 To	otal 2	未"

(4) 所得階級・業種別の普通法人数 (その2)

Number of ordinary corporations by income value rank and industry type (Part 2)

		umber of ordinary corpora	ations by income va	Tue Funk und	所 得	階級別 ber of corpora	普通法			計 上 法	人) ons)	
		区 分 Type		100万円以下	100万円超	200万円超	500万円超	800万円超		Ī i		1億円超
		туре		Less than	Over	Over	Over 5 million yen	Over	Over	Over 20 million yen	Over 50 million yen	Over 100
				1 million yen 社	1 million yen 社	2 million yen 社	5 million yen 社	8 million yen 社	10 million yen 社	20 million yen 社	20 million yen 社	million yen 社
		<i></i>		Number	Number	Number	Number	Number	Number	Number	Number	Number
		飲食料品	Food and beverages	3, 127	1, 237	1, 964	1,007	471	1, 303	1, 226	557	310
		繊維 品	Textile products	1, 219	515	673	328	162	425	383	202	114
	卸	建築材料	Building materials Furniture- fixtures and house	2, 197	1,023	1, 539	844	421	1,011	942	443	269
≨		家具、建具、じゅう器 医薬品、化粧品	furnishings Drugs and toiletries	498 524	162 209	276 331	135 212	56 79	205 281	191 252	82 161	46 113
Wholesale	売 `	機械器具	Machinery and equipment	3, 634	1, 478	2, 382	1, 304	550	1,652	1,884	1, 021	754
e	業	鉱物、金属材料	Minerals and metals	688	365	574	360	178	529	612	344	249
		貿易	Foreign trade	3, 996	1,084	1, 428	709	321	890	857	468	313
		くそ の 他	Others	4, 091	1, 731	2, 790	1, 451	688	2,011	2,010	1,029	645
		計	Total	19, 974	7, 804	11, 957	6, 350	2, 926	8, 307	8, 357	4, 307	2, 813
		(飲食料品	Food and beverages	6, 615	2, 239	2,867	1, 194	455	923	670	288	151
		織物	Dry goods	343	86	106	47	25	42	40	12	5
	小	衣服、身回り品	Apparel and apparel accessories	2, 450	740	857	399	137	363	294	123	65
Retail		家具、建具、じゅう器	Furniture- household utensil amd household appliance	2, 513	908	1, 106	461	177	454	323	128	85
tail	売	医薬品、化粧品	Drug and toiletry stores	2, 362	1, 283	2, 413	1, 480	687	1,661	1, 306	409	203
	業	各種商品小売	General merchandise Hobby goods, Amusement	243	67	110	55	31	60	68	34	41
		趣味、娯楽用品	goods	1, 568	452	614	236	98	238	199	80	54
		して の 他計	Others Total	12, 407 28 , 501	4, 518 10, 293	6, 220 14, 293	2, 839 6, 711	1, 171 2 , 781	2, 725 6, 466	2, 221 5 , 121	860 1, 934	508 1, 112
		(銀行、信託	Banks, Trust banks	11	5	3	1	1	4	3	4	8
Fina	金融	その他の金融	Other finance businesses	1, 179	410	352	189	79	240	252	134	138
Finance and Insurance	融 保	証券、商品取引	Securities and futures commodity dealing activities	420	125	196	116	36	111	107	76	63
md	険	保険、保険サービス	Insurance institutions - including insurance agents- brokers and services	3, 973	1, 279	1,572	597	225	421	336	155	102
	業	計	Total	5, 583	1, 819	2, 123	903	341	776	698	369	311
Ren	不	「不動産取引	Real estate agencies	8, 436	3, 204	4, 363	2, 246	1, 019	2, 252	1,892	734	417
Rental estate business	動 産	不動産賃貸、管理	Real estate lessors and managers	23, 169	9, 362	13, 606	6,610	2, 721	6, 267	4,660	1,828	911
tate	産業	計	Total	31, 605	12, 566	17, 969	8, 856	3, 740	8, 519	6, 552	2, 562	1, 328
Restaurant, Hotel busines	料旅冊館	「料理、飲食店	Restaurant, Eating house	8, 367	2, 572	3, 224	1, 437	515	1, 154	872	327	180
taurar el bus	飲業	旅館	Hotels	1, 123	416	733	429	196	519	484	190	113
nt, iness	艮	計	Total	9, 490	2, 988	3, 957	1, 866	711	1, 673	1, 356	517	293
ΪŽ	医	(病院、診療所	Hospitals, clinics	1,704	1, 314	3, 257	2, 556	1, 398	4, 195	3, 974	1,666	905
Medical and Health	療保	歯科	Dental clinics	708	445	895	611	248	559	320	69	22
and	健	その他の医療保健	Other medical and health	3, 320	1,370	2, 116	1,006	438	897	601	208	119
	業	計	Total	5, 732	3, 129	6, 268	4, 173	2, 084	5, 651	4, 895	1, 943	1, 046
		教育、学習支援	Education- learning support	1, 473	467	593	274	131	312	318	151	72
		洗濯、理美容、浴場	Laundries, barbers, beauty culture, bathhouses	3, 781	1, 194	1, 498	617	233	541	371	143	60
		他対個人サービス	Other personal service	4, 840	1,812	2,677	1, 321	541	1,312	1,061	403	189
	ᅫ	廃棄物処理	Waste disposal	2, 326	988	1, 451	800	353	914	845	337	179
Serv	サー	自動車整備	Automobile repair Other repair	3, 683 1, 349	1, 557 593	2, 264 875	951 407	330 173	697 394	386 304	117 146	35 70
Service industry	ビ	人物 品賃貸	Leasing	1, 349	439	719	336	173	394 441	489	244	158
dusti	ス 業	広告	Advertising	2, 698	841	1, 240	612	268	616	532	251	151
7		他対事業サービス	Other services for business offices	10, 393	3,622	5, 155	2, 486	1,058	2,665	2, 297	1,051	602
		映 画	Movie	413	141	191	99	47	108	116	44	33
		娯 楽 その他のサービス	Amusement Other services	1, 769 20, 442	674 6, 687	1, 059 9, 039	562 4, 370	293 1, 706	723 3, 942	816 3, 123	457 1, 217	340 668
		その他のサービス計	Total	55, 004	19, 015	26, 761	12, 835	5, 312	12, 665	10, 658	4, 561	2, 557
そ	0)	他の産業	Other Business	800	197	232	90	46	100	74	25	22
合		計	Grand Total	238, 534	91, 466	132, 287	66, 646	28, 241	70, 692	61, 074	26, 934	15, 839
所	得 単 (i		Total of amount of Income	92, 230	132, 530	434, 649	425, 014	252, 434	999, 572	1, 921, 093	1, 886, 639	2, 209, 775
<u> </u>	- 1	- · H 13 11 /	(In millions of yen)									

	所 得 N	階級 umber of o	別 普	通 法	人数 ne rank (pr	(利 益 ofit-listing	計 上 corporation	法 人) ons)				
2億円超	5億円超	10億円超	20億円超	50億円超	100億円超	200億円超	500億円超	1,000億円 超	合計		区 分 Type	
Over 200	Over 500	Over	Over	Over	Over 10 billion	Over	Over 50 billion	Over 100 billion	Grand Total		Туре	
million yen 社	million yen 社	1 billion yen 社	2 billion yen 社	5 billion yen 社	社	20 billion yen 社	社	社	社			
Number	Number	Number	Number	Number	Number	Number	Number	Number	Number			
216	70	30	16	4	2	-	_	_	11, 540	飲食料品	Food and beverages	
102	30	17	10	3	2	2	-	_	4, 187	繊維 品	Textile products	
132 29	42 12	18 2	8 2	_	_	1	_	_	8, 889 1, 697	建築 材料 家具、建具、じゅう器	Building materials Furniture- fixtures and house	卸
102	42	27	14	4	3	1 1	_	_	2, 355	医薬品、化粧品	furnishings Drugs and toiletries	
617	256	131	71	15	8	2	_	-	15, 759	機械器具	Machinery and equipment	Wholesale 売
174	72	42	20	8	5	3	-	-	4, 223	鉱物、金属材料	Minerals and metals	業
225	77	41	19	4	-	1	-	-	10, 433	貿易	Foreign trade	
479	165	76	30	10	1	2	-	-	17, 209	そ の 他	Others)
2, 076	766	384	190	48	21	12	_	_	76, 292	計	Total	
129	40	31	19	2	2	1	1	-	15, 627	飲食料品	Food and beverages	
7 56	1 30	1 5	1 11	7	2	1	- 1	_	716 5, 541	織物衣服、身回り品	Dry goods Apparel and apparel	
61	12	9	13	4	3	1 1	2	_	5, 541 6, 260	双 版 、 ヲ 凹 り 品 家具、建具、じゅう器	accessories Furniture- household utensil	小_
97	50	28	13 17	6	4	1	1	_	12,008	医薬品、化粧品	amd household appliance Drug and toiletry stores	Retail
51	28	20	18	14	8	4	_	_	852	各種商品小売	General merchandise	
27	12	5	4	1	2	-	_	_	3, 590	趣味、娯楽用品	Hobby goods, Amusement goods	業
469	173	83	28	7	2	_	_	-	34, 231	そ の 他	Others	
897	346	182	111	41	23	8	5	-	78, 825	計	Total)
15	9	24	22	18	13	11	6	4	162	銀行、信託	Banks, Trust banks) A
118	60	38	31	7	2	4	1	-	3, 234	その他の金融	Other finance businesses	Fina Insu
61	43	34	26	13	8	7	_	-	1, 442	証券、商品取引	Securities and futures commodity dealing activities	金融保険
72	27	13	11	7	5	4	2	4	8,805	保険、保険サービス	Insurance institutions - ncluding insurance agents- brokers and services	業
266	139	109	90	45	28	26	9	8	13, 643	計	Total)
272	99	48	32	11	6	4	1	-	25, 036	不動産取引	Real estate agencies Real estate lessors and	不動 動
580	174	67	48	11	6	2	-	_	70,022	不動産賃貸、管理	managers	產 is est
852	273	115	80	22	12	6	1	_	95, 058	計	Total	
114	42	23	20	4	1	_	-	_	18, 852	料理、飲食店	Restaurant, Eating house	料理飲食 飲食
88 202	17 59	7 30	4 24	2 6	3	_	_	_	4, 324 23 , 176	旅館計	Hotels	sh 食 飲未 食
					4	_	_	_		声 	Total	
538 4	118	20	8 -	_	2	_	_	_	21, 655 3, 881	病院、診療所	Hospitals, clinics Dental clinics	医療 療
63	25	12	11	1	1	-	-	-	10, 188	その他の医療保健	Other medical and health	保 健 健
605	143	32	19	1	3	-	-	-	35, 724	計	Total	業
48	20	8	9	-	1	-	-	-	3,877	教育、学習支援	Education- learning support	
37	12	5	1	_	_	_	_	_	8, 493	洗濯、理美容、浴場	Laundries, barbers, beauty culture, bathhouses	
114	55	26	10	4	2	_	_	_	14, 367	他対個人サービス	Other personal service	
111	38	8	5	1	_	-	_	-	8, 356	廃棄物処理	Waste disposal	
19	2	2	2	-	-	_	_	-	10, 045	自動車整備	Automobile repair	サerv
44	22 60	5 27	3	- 0	1	- 2	-	_	4, 386	その他の修理	Other repair	Y ice
156 122	69 47	37 21	20 10	8 4	6 2	3	2	_	5, 141 7, 417	物 品 賃 貸 告	Leasing Advertising	Service industry サービス業
441	174	76	31	12	4	1	3	_	30, 071	他対事業サービス	Other services for business offices	果 マ
31	10	10	8	1	1	_	_	-	1, 253	映 画	Movie	
296	93	69	40	4	2	1	2	-	7, 200	娯楽	Amusement	
396 1, 815	112 654	60 327	25 164	6 40	1 20	1 6	- 7	-	51, 795 152, 401	その他のサービス計	Other services Total	J
						O						
8	3	2	_	2	-	-	-	-	1, 601	その他の産業	Other Business	
11, 487	4, 334	2, 183	1, 327	447	231	125	49	20	751, 916	合 計	Grand Total	
3, 541, 810	3, 019, 163	3, 039, 744	4, 068, 471	3, 110, 907	3, 224, 660	3, 847, 900	3, 516, 120	6, 432, 277	42, 154, 991	所 得 金 額 計	Total of amount of income	
	·	·			·					(単位:百万円)	(In millions of yen)	

4-3 会社標本調査結果(抜 粋)

会社標本調査の説明

- 1 この4-3における表は、稼働中の内国普通法人について、標本調査により調査したもののうち、主要な計数について取りまとめたものである。
 - なお、この調査結果の詳細については、「**平成25年度分会社標本調査」(国税庁ホームページ「統計情報」)**を参照されたい。
- 2 調査の対象は、平成25年4月1日から平成26年3月31日までの間に事業年度が終了した次に掲げる内国普通法人(日本銀行、証券取引所、商品取引所の特殊な法人を除く。)について、平成26年7月31日現在で調査したものである。 なお、休業及び清算中の法人は調査の対象となっていない。
- (1) 会社等(株式会社、合名会社、合資会社、合同会社、協業組合等)
- (2) 企業組合及び医療法人
- 3 標本法人割合及び業種分類
 - (1) 標本法人割合

この調査は、標本調査であり、調査対象法人(母集団)から資本金階級別・業種別等に一定の方法で標本法人を抽出している。

	区	分		標本法人割合
(· 資本金 500万F	円以下		54.4%
	〃 500万F	円超 1,000万円以	下	56.6%
会社等	″ 1,000万円	円超 5,000万円以	下	58.0%
等	』 5,000万円	円超 1億円以下		48.8%
	" 1億円超	10億円以下		40.4%
(″ 10億円超	I		100.0%
連	結	法	人	100.0%
	全治	去 人		55.5%

- (注) 1 全体の標本法人数は、1,441,492社である。
 - 2 標本法人割合は、標本法人数を調査対象法人(母集団)数で除したものである。

(2) 業種分類

会社等の業種は「日本標準産業分類(総務省)」を基に17 分類し、企業組合及び医療法人を内訳として、公表してい る。

-	<u>る</u> 業		種		産業分類
-	素 林	-1/2	産		農業、林業、漁業、水産養殖業
辰 鉱	孙	八	生		辰来、怀来、庶来、小连食旭来 鉱業、採石業、砂利採取業
建		設			総合工事業、職別工事業、設備工事業
製製		造		未業	松日工事未、城州工事未、以佣工事未
300	繊	維	I.		繊維工業
	化	学	工		パルプ・紙・紙加工品製造業、化学工業、製薬
	ΙL	7		*	業、石油製品・石炭製品製造業、ゴム製品製造
					業、窯業・土石製品製造業
	斜	鎦全	屋工	* 業	鉄鋼業、非鉄金属製造業、金属製品製造業
		械			はん用機械器具製造業、生産用機械器具製造業
	175%	1/20		*	業務用機械器具製造業、電気機械器具製造業、
					情報通信機械器具製造業、電子部品・デバイス
					・電子回路製造業、輸送用機械器具製造業
	食	料品	, 製 浩	*業	食料品製造業、飲料・たばこ・飼料製造業
					新聞業、出版業、印刷・同関連業
					上記以外の製造業
卸		売	,,,,,,		各種商品卸売業、繊維・衣服等卸売業、飲食料
		-		,,,	品卸売業、建築材料、鉱物・金属材料等卸売業
					機械器具卸売業、その他の卸売業
小		売		業	各種商品小売業、織物・衣服・身の回り品小売
'					業、飲食料品小売業、機械器具小売業、その他
					の小売業、無店舗小売業
料	理飲	(食)	旅館	業	宿泊業、飲食店、持ち帰り・配達飲食サービス
					業
金	融	保	険	業	銀行業、協同組織金融業、貸金業、クレジット
					カード業等非預金信用機関、金融商品取引業、
					商品先物取引業、補助的金融業等、保険業、
					相互会社
不	動	b j	産	業	不動産取引業、不動産賃貸業・管理業
運	輸通	信公	益事	業	鉄道業、道路旅客運送業、道路貨物運送業、水
					運業、航空運輸業、倉庫業、運輸に附帯するサー
					ビス業、郵便業、通信業、放送業、電気業、ガ
					ス業、熱供給業、水道業
サ	_	F,	ス	業	情報サービス業、インターネット付随サービス
					業、映像・音声・文字情報制作業(新聞業、出
					版業を除く)、医療業、保健衛生、社会保険・
					社会福祉・介護事業、学校教育、その他の教育
					学習支援業、専門サービス業、学術・開発研究
					機関、洗濯・理容・美容・浴場業、その他生活
					関連サービス業、娯楽業廃棄物処理業、自動車
					整備業、機械等修理業、物品賃貸業、広告業、
					技術サービス業、職業紹介・労働者派遣業、そ
					の他の事業サービス業、その他のサービス業、
					分類不能の産業

4-3 Results of the Corporation Sample Survey (excerpt)

Explanation of the Corporation Sample Survey

- 1 The tables in 4-3 show figures for key items surveyed by sample survey on domestic ordinary corporations in operation.

 For further details of results of this survey, please refer to "The Corporation Sample Survey for FY 2013" (National tax agency homepage "Statistics information").
- 2 Subjects of survey as of July 31, 2014, are domestic ordinary corporations listed below, which ended each accounting period between April 1, 2013, and March 31, 2014 (except for special corporations such as the Bank of Japan, Securities exchange, and Commodities exchange). In addition, corporations with no perfomance and in the process of liquidation are included.
- (1) Corporations, etc. (Joint stock company, Unlimited partnership, Limited partnership, Limited liability company and Joint business cooperrative, etc.)
- (2) Business cooperative, Mutual company, and Medical corporation.
- 3 Ratio of sample corporations and Classification of business type
- (1) Ratio of sample corporations

This survey is a sample survey. Sample corporations were picked out from subjects of survey (population) in a certain technique by capital range and classification of business

	-56							
	Туре	Ratio of sample corporations						
	Capital: 5 million yen or less	54.4%						
	More than 5 million yen and							
C	10 million yen or less	56.6%						
В	More than 10 million yen and	58.0%						
par	50 million yen or less							
Companies, etc	More than 50 million yen and	48.8%						
s, e	100 million yen or less							
Ċ.	More than 100 million yen and	40.4%						
	1 billion yen or less							
	More than 1 billion yen	100.0%						
Con	solidated corporation	100.0%						
	All corporations	55.5%						

Note:

- 1 Total number of sample corporations is 1,441,492.
- 2 Ratio of sample corporations is ratio of sample corporations to the numbers of subjects of survey (population) by capital range.

(2) Classification of business type

Business types of corporations etc. are classified into 17 categories according to the Japan Standard Industrial Classification (released by the Ministry of Internal Affairs and Communications). Figures for business cooperatives and medical corporations are indicated respectively as a breakdown of the total

breakdown of the tota	dl.
Business type	Classification of industry
Agriculture, Forestry and Fisheries	agriculture, forestry, fisheries, aquaculture
Mining	mining, quarrying of stone and gravel
Construction	general including public and private construction work, construction work by specialist constractor, equipment installation work
Manufacturing Manufacture of textile mill products	manufacture of textile mill products
Manufacture of chemical and allied products	manufacture of pulp, paper and paper products, chemical and allied products, reagents, petroleum and coal products, rubber products, ceramic, stone and clay products
Manufacture of iron,	manufacture of iron and steel, non-ferrous metals and
steel and metals Machinery	products, fabricated metal products manufacture of general-purpose machinery, production machinaery, business oriented machinery, electrical machinery, equipment and supplies, information and communication electronics equipment, electronic parts, devices and electronic circuits, transportation equipment
Manufacture of food Publishers and printing	manufacture of food, beverages, tobacco and feed newspaper publishers, publishers, printing and allied industries
Miscellaneous manufacturing industries	manufacturing industries other than mentioned above
Wholesale trade	wholesale trade of general merchandise, textile and apparel, food and beverages, building materials, minerals and metals, machinery and equipment, miscellaneous
Retail trade	retail trade of general merchandise, dry goods, apparel, apparel accessories, food and beverage,machinery and equipment, miscellaneous, and nonstore retailers
Food and lodging	accommodations, eating and drinking places, food take out and delivery services
Finance and insurance	banking, financial institutions for cooperative organizations, money lending business, non-deposit money corporations including credit card business, financial products transaction dealers, futures commodity transaction dealers, financial auxiliaries, insurance institutions, mutual corporation
Real estate	real estate agencies, real estate lessors and managers
Transportation, telecommunication industries in public interest	railway transport, road passenger transport, road freight transport, water transport, air transport, warehousing, services incidental to transport, postal activities, communications, broadcasting, production, transmission and distribution of electricity, production and distribution of gas, heat supply, collection, purification and distribution of water, and sewage collection, processing and disposal
Services	information services, internet based services, video picture, sound information, character information production and distribution (Except publishers and printing), medical and other health services, public health and hygiene, social insurance and social welfare, school education, miscellaneous education, learning support, professional services, scientific and development research institutes, laundry, beauty and bath services, miscellaneous living-related and personal services, services for amusement and hobbies, waste disposal business, automobile maintenance services, machine, etc, repair services, goods rental and leasing, advertising, technical services, employment and worker dispatching services, miscellaneous business services, miscellaneous services, miscellaneous services, miscellaneous services, miscellaneous business

(1) 総 括 表 Overview

				申告所	4. 全婚	
区分	法人数	資本金額	営業収入金額	甲音所 Amount of self-a		算出税額 Calculated tax
Туре	Number of corporations	Amount of capital	Amount of operating revenue	利 益 Profit	欠 損 Loss	Calculated tax amount
	社	百万円	百万円	百万円	百万円	百万円
— has to the	Number	Million yen	Million yen	Million yen	Million yen	Million yen
平成20年度 FY2008	2, 603, 365	139, 355, 896	1, 419, 513, 782	35, 220, 961	28, 304, 154	10, 353, 817
21 2009	2, 617, 064	141, 734, 605 141, 625, 036	1, 324, 145, 748 1, 353, 127, 784	30, 302, 353	22, 770, 259 16, 617, 460	8, 786, 547
22 2010 23 2011	2, 586, 882 2, 578, 593	141, 625, 036	1, 353, 127, 784	32, 435, 096 33, 940, 305	16, 517, 460	9, 435, 485 9, 870, 087
24 2012	2, 576, 393	139, 653, 894	1, 386, 103, 834	40, 763, 559	13, 726, 563	10, 727, 507
25 2013	2, 595, 903	139, 666, 444	1, 493, 468, 769	49, 792, 574	10, 421, 696	12, 374, 009
<資本金階級別> By capital range		,,	,,,,,,,,,,,,,,,,,,,,,,,,,,,,,,,,,,,,,,,	,,	,,	,,
100万円以下 Less than 1 million yen	240, 269	154, 271	21, 709, 348	528, 922	385, 168	108, 920
100万円超 Over 1 million yen	43, 965	81, 521	3, 888, 480	67, 968	68, 342	13, 722
200万円 " 2	1, 177, 574	4, 057, 643	112, 605, 554	1, 715, 231	1, 569, 047	341, 162
500万円 " 5	748, 580	7, 145, 085	165, 930, 648	3, 563, 761	2, 009, 340	803, 433
1,000万円 " 10	154, 083	2, 603, 073	67, 948, 485	1, 545, 816	611, 121	360, 468
2,000万円 " 20	150, 949	5, 243, 819	136, 236, 486	3, 629, 025	993, 648	883, 863
5,000万円 // 50	47, 485	3, 798, 184	117, 792, 281	3, 343, 119	749, 815	837, 204
1億円以下計 Total for less than 100 million yen	2, 562, 905	23, 083, 597	626, 111, 280	14, 393, 841	6, 386, 480	3, 348, 772
1億円超 Over 100 million yen	14, 554	3, 887, 695	101, 850, 763	3, 924, 899	699, 159	1,000,822
5億円 " 500	1, 797	1, 378, 962	33, 688, 955	1, 575, 368	116, 475	401, 715
10億円 // 1 billion yen	3, 222	7, 661, 314	96, 696, 844	3, 990, 985	454, 855	1, 016, 592
50億円 // 5	761	5, 433, 303	49, 887, 416	2, 461, 815	268, 579	627, 763
100億円 // 10	1, 101	62, 473, 253	256, 199, 319	14, 901, 147	1, 330, 533	3, 799, 748
1 億円超計 Total for over 100 million yen	21, 435	80, 834, 527	538, 323, 296	26, 854, 213	2, 869, 601	6, 846, 639
(再掲)1億円未満 (Re-grouped) Under 100 million yen	2, 555, 693	22, 350, 243	589, 706, 069	13, 256, 547	6, 173, 450	3, 061, 134
(再掲)1億円以上 (Re-grouped) More than 100 million yen	28, 647	81, 567, 881	574, 728, 508	27, 991, 508	3, 082, 630	7, 134, 278
連結法人 consolidated corporation	1, 392	35, 748, 320	329, 034, 192	8, 544, 519	1, 165, 615	2, 178, 598
構 連結親法人 parent company 成 連結子法人 subsidiary	(1, 392)	_	-	-	_	_
成 連結子法人 subsidiary 合 計 Total	10, 171 2, 595, 903	139, 666, 444	1, 493, 468, 769	49, 792, 574	- 10, 421, 696	12, 374, 009
 <業 種 別>	2,000,000		1, 100, 100, 700	10, 702, 071		, 0 / 1, 000
By business type	07.001	054 105	5 700 000	100.050	00.140	00.000
1 農 林 水 産 業 2 鉱 業		254, 167	5, 768, 006	102, 356	98, 142	23, 238
2 鉱 3 建 設 業		1, 444, 673	5, 977, 886 101, 573, 797	845, 752	45, 162	215, 065
4 繊維工業		5, 431, 110 595, 001	5, 143, 763	2, 405, 384	725, 023	561, 702
4 M		5, 331, 196	58, 303, 386	132, 749 3, 317, 653	60, 275 334, 663	32, 895 840, 575
6 鉄 鋼 金 属 工 業	1 '	2, 822, 348	33, 722, 560	1, 035, 193	289, 936	256, 197
7機 械 工 業		7, 396, 148	84, 998, 813	4, 084, 065	859, 488	1, 029, 648
8食 料 品 製 造 業		2, 073, 749	36, 969, 053	1, 049, 972	248, 403	263, 137
9 出版印刷業		779, 386	14, 892, 324	310, 227	125, 271	76, 313
10 そ の 他 の 製 造 業		2, 598, 210	33, 319, 142	1, 596, 392	314, 941	397, 742
11 卸 売 業		6, 153, 126	246, 036, 154	4, 171, 833	932, 113	1, 027, 545
12 小 売 業	335, 786	4, 701, 054	146, 299, 398	3, 235, 448	799, 173	794, 048
13 料 理 飲 食 旅 館 業	122, 335	1, 425, 135	21, 871, 758	472, 335	343, 634	112, 502
14 金 融 保 険 業		32, 479, 978	75, 473, 890	5, 490, 937	738, 629	1, 395, 954
15 不 動 産 業		5, 042, 641	37, 113, 666	2, 258, 126	670, 355	537, 612
16運輸通信公益事業		11, 960, 753	82, 562, 459	3, 854, 660	754, 939	971, 411
17 サ ー ビ ス 業	1	13, 429, 448	174, 408, 520	6, 884, 974	1, 915, 933	1, 659, 830
小 計 Subtotal	2, 584, 340	103, 918, 124	1, 164, 434, 577	41, 248, 055	9, 256, 081	10, 195, 411
18 (企業組合)	(1, 202)	(10, 502)	(130, 615)	(2, 721)	(1, 475)	(585)
19 (医療法人)	(62, 798)	(1, 091, 642)	(23, 422, 465)	(1, 043, 458)	(249, 987)	(239, 454)
20 連結法人 consolidated corporation	1, 392	35, 748, 320	329, 034, 192	8, 544, 519	1, 165, 615	2, 178, 598
構 連結親法人 parent company	(1, 392)	_	-	_	_	-
成 連結子法人 subsidiary	10, 171	100 000 101	- 400 400 700	40 700 77:	- 10 10: 22:	- 10.074.55
合 計 Total	2, 595, 903	139, 666, 444	1, 493, 468, 769	49, 792, 574	10, 421, 696	12, 374, 009

- 1 Agriculture, Forestry and Fisheries
- 2 Mining
- 3 Construction
- 4 Manufacture of textile mill products
- 5 Manufacture of chemical and allied products
- 6 Manufacture of iron, steel and metals
- 7 Machinery 8 Manufacture of food

- 9 Publishers and printing
- 10 Miscellaneous manufacturing industries
- 11 Wholesale trade
- 12 Retail trade
- 13 Food and lodiging
- 14 Finance and insurance 15 Real estate 16 Transportation, telecommunication industries in public interest
- 17 Services
- 18 Business cooperative
- 19 Medical corporation
- 20 Consolidated corporation

利益及び欠損の状況 Statistics of profit and loss (2)

	s of profit and	1033							
l				利益計上 Corporations in		欠	損 泊 Corporations in d	去 人 Heficit	欠損法人の
区	分	法 人 数 Number of	法人数	所得金額	1法人当たり	法人数	欠損金額	1法人当たり	割 合 Ratio of
Тур		corporations	Number of		所 得 金 額 Amount of income per	Number of		欠損金額 Amount of loss per	corporations in deficit
l			corporations	Amount of income	corporation	corporations	Amount of loss	corporation	
		① 社	② 社	③ 百万円		<u>④</u> 社	⑤ 百万円	5/4 百万円	4/1
ı		↑⊥. Number	↑⊥. Number		日カ円 Million yen	↑⊥. Number	日ガ円 Million yen	日ガウ Million yen	1
平成20年度	FY2008	2, 597, 108	740, 533	35, 220, 961	47. 6	1, 856, 575	28, 304, 155	15. 2	71. 5
21	2009	2, 610, 709	710, 552	30, 302, 353	42. 6	1, 900, 157	22, 770, 259	12. 0	72. 8
22	2010	2, 580, 354	702, 553	32, 435, 096	46. 2	1, 877, 801	16, 617, 460	8.8	72. 8
23	2011	2, 570, 490	711, 478		47. 7	1, 859, 012	16, 535, 832	8. 9	72. 3
24	2012	2, 525, 984	749, 731	40, 763, 559	54. 4	1, 776, 253	13, 726, 563	7.7	70. 3
25 /次士会問	2013	2, 585, 732	823, 136	49, 792, 574	60. 5	1, 762, 596	10, 421, 696	5. 9	68. 2
<資本金階 By capita									
100万円以下	Over 1 billion yen	240, 269	78, 847	528, 922	6. 7	161, 422	385, 168	2. 4	67. 2
100万円超	Over 1 million yen	43, 965	14, 138	67, 968	4.8	29, 827	68, 342	2.3	67. 8
200万円 "	2	1, 177, 574	316, 687	1, 715, 231	5. 4	860, 887	1, 569, 047	1.8	73. 1
500万円 "	5	748, 580	240, 100		14. 8	508, 480	2, 009, 340	4.0	67. 9
1,000万円 //	10	154, 083	62, 991	1, 545, 816	24. 5	91, 092	611, 121	6.7	59. 1
2,000万円 // 5,000万円 //	20 50	150, 949 47, 485	69, 669 23, 547	3, 629, 025 3, 343, 119	52. 1 142. 0	81, 280 23, 938	993, 648 749, 815	12. 2 31. 3	53. 8 50. 4
1億円以下計	Total for less than	2, 562, 905	805. 979		17. 9	1. 756. 926	6, 386, 480	3.6	68. 6
1億円超	100 million yen Over 100 million yen	14, 554	10, 894	, ,	360. 3	3,660	699, 159	191. 0	25. 1
5億円〃	500	1, 797	10, 894	1, 575, 368	1, 093. 2	356	116, 475	327. 2	19. 8
10億円〃	1 billion yen	3, 222	2, 569		1, 553. 5	653	454, 855	696. 6	20. 3
50億円〃	5	761	583		4, 222. 7	178	268, 579	1, 508. 9	23. 4
100億円〃	10	1, 101	867	14, 901, 147	4, 222. 7 17, 187. 0	234	1, 330, 533	5, 686. 0	21. 3
1億円超計	Total for over 100	21, 435	16, 354		1, 642. 1	5, 081	2, 869, 601	564. 8	23. 7
(再掲) 1億円未満	million yen (Re-grouped) Under	2, 555, 693	802, 063		16. 5	1, 753, 630	6, 173, 450	3.5	68. 6
	100 million yen (Re-grouped) More		,	, ,					
(再掲) 1億円以上	than 100 million yen	28, 647	20, 270	27, 991, 508	1, 380. 9	8, 377	3, 082, 630	368. 0	29. 2
連結法人	Consolidated corporation	1, 392	803	8, 544, 519	10, 640. 7	589	1, 165, 615	1, 979. 0	42. 3
合 計	Total	2, 585, 732	823, 136	49, 792, 574	60. 5	1, 762, 596	10, 421, 696	5. 9	68. 2
<業 種 By busine									
_	x 産業	27, 021	7, 748	102, 356	13. 2	19, 273	98, 142	5. 1	71. 3
2 鉱	業	3, 632	1, 222		692. 1	2, 410	45, 162	18. 7	66. 4
	設 業	412, 260	140, 432		17. 1	271, 828	725, 023	2.7	65. 9
4 繊 維	工業	11, 548	2, 427	132, 749	54. 7	9, 121	60, 275	6. 6	79.0
5 化 学	工業	34, 219	11, 647		284. 9	22, 572	334, 663	14.8	66.0
6 鉄 鋼 金	属工業	52, 095	16, 348		63. 3	35, 747	289, 936	8. 1	68. 6
7機 械 8食 料 品	工 業 製 造 業	81, 036	25, 412		160. 7	55, 624	859, 488	15. 5	68. 6
	製造業印刷業	43, 572 34, 378	11, 209 7, 407	1, 049, 972 310, 227	93. 7 41. 9	32, 363 26, 971	248, 403 125, 271	7.7	74. 3 78. 5
	の製造業	88, 068	23, 425		68. 1	64, 643	314, 941	4. 6 4. 9	73. 4
	売業	244, 142	82, 543		50. 5	161, 599	932, 113	5. 8	66. 2
	売業	335, 786	88, 335		36. 6	247, 451	799, 173	3. 2	73. 7
13 料 理 飲 :	食 旅 館 業	122, 335	25, 052		18. 9	97, 283	343, 634	3. 5	79. 5
	保 険 業	44, 854	15, 540		353. 3	29, 314	738, 629	25. 2	65. 4
15 不動	産業	285, 940	102, 651		22. 0	183, 289	670, 355	3.7	64. 1
	公益事業ビス業	82, 282	27, 847		138. 4	54, 435	754, 939	13. 9	66. 2
17 サ ー 小 計	ビ ス 業 Subtotal	681, 172 2 , 584 , 340	233, 088 822, 333	6, 884, 974 41 , 248 , 055	29. 5 50 . 2	448, 084 1, 762 , 007	1, 915, 933 9, 256, 081	4. 3 5. 3	65. 8 68 . 2
	(企業組合)	(1, 202)	(408)	(2, 721)	(6. 7)	(794)	(1, 475)	(1. 9)	(66. 1)
	(医療法人)	(62, 798)	(33, 952)	(1, 043, 458)	(30. 7)	(28, 846)	(249, 987)	(8.7)	(45. 9)
20 連 結	法 人	1, 392	803	8, 544, 519	10, 640. 7	589	1, 165, 615	1, 979. 0	42. 3
				49, 792, 574				i e	l .

¹ Agriculture, Forestry and Fisheries

17 Service

18 Business cooperative

19 Medical corporation

20 Consolidated corporation

³ Construction

⁴ Manufacture of textile mill products 5 Manufacture of chemical and allied products

⁶ Manufacture of iron, steel and metals

⁷ Machinery

⁸ Manufacture of food

⁹ Publishers and printing 10 Miscellaneous manufacturing industries

¹¹ Wholesale trade

¹² Retail trade

¹³ Food and lodiging

¹⁴ Finance and insurance

¹⁵ Real estate

¹⁶ Transportation, telecommunication industries in public interest

(3) 営業収入金額及び所得率

Amount of operating revenue and income ratio

Amount of operating revenue and income ra	tio					
W //	営業収入金額 Amount of operating		Corporations in profit			
区 分 Type	revenue	営業収入金額 Amount of operating revenue	所得金額 Amount of income	所得率 Income ratio		
		1)	2	2/1		
	百万円 Million yen	百万円 Million yen	百万円 Million yen	%		
平成20年度 FY2008	1, 419, 513, 782	834, 533, 566	35, 220, 961	4. 2		
21 2009	1, 324, 145, 748	741, 500, 253	30, 302, 353	4. 1		
22 2010	1, 353, 127, 784	754, 845, 867	32, 435, 096	4. 3		
23 2011	1, 275, 623, 727	767, 096, 823	33, 940, 305	4. 4		
24 2012	1, 386, 103, 834	1, 018, 115, 911	40, 763, 559	4. 0		
25 2013 <資本金階級別>	1, 493, 468, 769	1, 138, 171, 108	49, 792, 574	4. 4		
► 貝本亚帕枫加/ By capital range						
100万円以下 Less than 1 million yen	21, 709, 348	11, 816, 735	528, 922	4.5		
100万円超 Over 1 billion yen	3, 888, 480	1, 643, 269	67, 968	4. 1		
200万円 " 2	112, 605, 554	47, 908, 185	1, 715, 231	3.6		
500万円 " 5	165, 930, 648	92, 967, 882	3, 563, 761	3.8		
1,000万円 " 10	67, 948, 485	42, 937, 464	1, 545, 816	3.6		
2,000万円 " 20	136, 236, 486	97, 628, 956	3, 629, 025	3. 7		
5,000万円 // 50	117, 792, 281	86, 472, 106	3, 343, 119	3. 9		
1億円以下計 Total for less than 100 million yen	626, 111, 280	381, 374, 598	14, 393, 841	3.8		
1億円超 Over 100 million yen	101, 850, 763	92, 998, 815	3, 924, 899	4. 2		
5億円 // 500	33, 688, 955	31, 879, 554	1, 575, 368	4. 9		
10億円 // 1 billion yen	96, 696, 844	90, 039, 879	3, 990, 985	4.4		
50億円 " 5	49, 887, 416	45, 863, 350	2, 461, 815	5.4		
100億円 // 10	256, 199, 319	228, 165, 520	14, 901, 147	6. 5		
1 億円超計 Total for over 100 million yen	538, 323, 296	488, 947, 119	26, 854, 213	5. 5		
(再掲)1億円未満 (Re-grouped) Under 100 million yen	589, 706, 069	354, 873, 414	13, 256, 547	3. 7		
(再掲)1億円以上 (Re-grouped) More than 100 million yen	574, 728, 508	515, 448, 303	27, 991, 508	5. 4		
連結法人 Consolidated corporation	329, 034, 192	267, 849, 392	8, 544, 519	3. 2		
숌 計 Total	1, 493, 468, 769	1, 138, 171, 108	49, 792, 574	4. 4		
<業 種 別> By business type						
1農 林 水 産 業	5, 768, 006	3, 066, 442	102, 356	3.3		
2 鉱 業	5, 977, 886	4, 775, 874	845, 752	17.7		
3建 設 業	101, 573, 797	67, 525, 799	2, 405, 384	3. 6		
4 繊 維 工 業	5, 143, 763	3, 530, 068	132, 749	3.8		
5化 学 工 業	58, 303, 386	49, 736, 807	3, 317, 653	6. 7		
6 鉄 鋼 金 属 工 業	33, 722, 560	24, 959, 127	1, 035, 193	4. 1		
7機 械 工 業	84, 998, 813	70, 287, 072	4, 084, 065	5.8		
8食料品製造業	36, 969, 053	27, 327, 559	1, 049, 972	3.8		
9出版印刷業10 その他の製造業	14, 892, 324	9, 693, 860	310, 227	3. 2		
10 その他の製造業11 卸売業	33, 319, 142	23, 745, 078	1, 596, 392	6.7		
	246, 036, 154	198, 100, 546	4, 171, 833	2. 1		
12 小 売 業 13 料 理 飲 食 旅 館 業	146, 299, 398 21, 871, 758	103, 669, 382 11, 539, 077	3, 235, 448	3. 1		
13 付	21, 871, 758 75, 473, 890	69, 388, 965	472, 335 5, 490, 937	4. 1 7. 9		
14 並	37, 113, 666	25, 900, 471	5, 490, 937 2, 258, 126	8.7		
16 運 輸 通 信 公 益 事 業	82, 562, 459	56, 074, 989	2, 256, 126 3, 854, 660	6.9		
17 サ ー ビ ス 業	174, 408, 520	121, 000, 602	6, 884, 974	5. 7		
小 計 Subtotal	1, 164, 434, 577	870, 321, 716	41, 248, 055	4. 7		
18 (企業組合)	(130, 615)	(63, 455)	(2, 721)	(4. 3)		
19 (医療法人)	(23, 422, 465)	(15, 795, 435)	(1, 043, 458)	(6. 6)		
20 連 結 法 人	329, 034, 192	267, 849, 392	8, 544, 519	3. 2		
合 計 Total	1, 493, 468, 769	1, 138, 171, 108	49, 792, 574	4. 4		
	.,, 100, 700	., 100, 171, 100	.5, 752, 574			

1 Agriculture, Forestry and Fisheries

2 Mining

3 Construction

4 Manufacture of textile mill products

5 Manufacture of chemical and allied products

6 Manufacture of iron, steel and metals

7 Machinery

8 Manufacture of food

9 Publishers and printing

10 Miscellaneous manufacturing industries

11 Wholesale trade

12 Retail trade

13 Food and loding 14 Finance and insurance

15 Real estate

17 Services

18 Business cooperative 19 Medical corporation

20 Consolidated corporation

16 Transportation, telecommunication industries in public interest

(4) 益金処分

Disposition of profit

(単位:百万円) (In millions of yen)

Disposition of profit		1			(In millions of yen)
区 分	支払配当	法人税額	その他の社外流出	社 内 留 保	合 計
Туре	Dividend-paid	Amount of corporation tax	Other distributed income	Retained income	Total
平成20年度 FY2008	16, 226, 717	8, 918, 936	9, 997, 287	△ 5, 983, 656	29, 159, 283
21 2009	10, 945, 455	7, 794, 330	7, 614, 027	363, 718	26, 717, 529
22 2010	12, 509, 524	8, 415, 919	6, 819, 592	12, 598, 067	40, 343, 102
23 2011	13, 135, 590	8, 658, 597	6, 246, 442	8, 698, 838	36, 739, 467
24 2012	15, 141, 228	8, 933, 290	7, 690, 627	19, 361, 653	51, 126, 798
25 2013	17, 388, 130	10, 112, 167	7, 966, 530	28, 484, 885	63, 951, 711
<資本金階級別> By capital range					
100万円以下 Less than 1 million yen	25, 274	106, 877	78, 281	96, 892	307, 323
100万円超 Over 1 million yen	1,090	13, 496	11,022	3, 936	29, 544
200万円 " 2	30, 554	333, 984	289, 902	687, 505	1, 341, 944
500万円 " 5	196, 220	777, 369	464, 887	1, 624, 883	3, 063, 358
1,000万円 " 10	83, 327	347, 207	212, 183	747, 409	1, 390, 126
2,000万円 " 20	283, 590	850, 626	451,819	1, 817, 399	3, 403, 435
5,000万円 " 50	434, 575	791, 834	464, 569	1, 973, 737	3, 664, 716
1億円以下計 Total for less than 100 million yen	1, 054, 630	3, 221, 393	1, 972, 663	6, 951, 760	13, 200, 446
1億円超 Over 100 million yen	946, 895	979, 828	532, 658	1, 239, 290	3, 698, 671
5億円 // 500	498, 522	393, 126	185, 500	525, 669	1, 602, 817
10億円 // 1 billion yen	1, 467, 815	912, 093	603, 270	1, 833, 024	4, 816, 203
50億円 // 5	1, 110, 612	555, 395	384, 904	1, 365, 694	3, 416, 605
100億円 // 10	6, 353, 023	2, 750, 966	3, 658, 368	9, 565, 453	22, 327, 809
1 億円超計 Total for over 100 million yen	10, 376, 867	5, 591, 408	5, 364, 699	14, 529, 131	35, 862, 105
(再掲) 1億円未満 (Re-grouped) Under 100 million yen	849, 467	2, 948, 895	1, 826, 463	6, 289, 351	11, 914, 175
(再揭)1億円以上 (Re-grouped) More than 100 million yen	1	5, 863, 906	5, 510, 899	15, 191, 540	37, 148, 375
連 結 法 人 Consolidated corporation	5, 956, 633	1, 299, 366	629, 168	7, 003, 994	14, 889, 160
合 計 Total	17, 388, 130	10, 112, 167	7, 966, 530	28, 484, 885	63, 951, 711
<業 種 別> By business type					
1農 林 水 産 業	6, 884	21,752	16, 576	71, 342	116, 554
2 鉱 業	246, 901	39, 569	335, 477	392, 106	1, 014, 054
3建 設 業	329, 284	530, 518	423, 830	1, 301, 420	2, 585, 052
4 繊 維 工 業	43, 726	27, 624	20,660	48, 531	140, 542
5化 学 工 業	1, 144, 509	657, 949	453, 516	1, 937, 222	4, 193, 196
6 鉄 鋼 金 属 工 業	177, 963	221, 945	146, 333	826, 625	1, 372, 867
7機 械 工 業	· ·	810, 125	· ·	2, 273, 004	5, 075, 904
8食料品製造業	337, 228	235, 182	157, 767	287, 306	1, 017, 483
9 出 版 印 刷 業	79, 038	68, 673	63, 186	123, 867	334, 763
10 そ の 他 の 製 造 業	474, 854	358, 433	184, 330	614, 692	1, 632, 310
11 卸 売 業	852, 309	971, 718	627, 739	1, 932, 758	4, 384, 524
12 小 売 業	649, 640	777, 672	395, 230	1, 399, 679	3, 222, 222
13 料 理 飲 食 旅 館 業	36, 811	108, 291	81, 491	139, 214	365, 808
14 金 融 保 険 業	3, 266, 914	993, 582	1, 977, 341	3, 691, 625	9, 929, 461
15 不 動 産 業	337, 719	505, 936	278, 611	1, 413, 556	2, 535, 823
16 運 輸 通 信 公 益 事 業	853, 598	891, 128	484, 119	1, 673, 140	3, 901, 985
17 サ ー ビ ス 業	1, 278, 051	1, 592, 703	1, 014, 450	3, 354, 801	7, 240, 004
小 計 Subtotal	11, 431, 497	8, 812, 801	7, 337, 362	21, 480, 891	49, 062, 551
18 (企業組合)	(102)	(555)	(373)	(1, 025)	(2, 054)
19 (医療法人)	(6, 293)	(235, 535)	(107, 758)	(521, 672)	(871, 258)
20 連 結 法 人	5, 956, 633	1, 299, 366	629, 168	7, 003, 994	14, 889, 160
合 計 Total	17, 388, 130	10, 112, 167	7, 966, 530	28, 484, 885	63, 951, 711

- 1 Agriculture, Forestry and Fisheries
- 2 Mining
- 3 Construction
- 4 Manufacture of textile mill products
- 5 Manufacture of chemical and allied products
- 6 Manufacture of iron, steel and metals
- 7 Machinery
- 8 Manufacture of food

- 9 Publishers and printing
- 10 Miscellaneous manufacturing industries
- 11 Wholesale trade
- 12 Retail trade
- 13 Food and lodiging 14 Finance and insurance
- 16 Transportation, telecommunication industries in public interest

17 Services

18 Business cooperative

19 Medical corporation 20 Consolidated corporation

(5) 交際費等、寄附金、引当金、減価償却費

Entertainment and social expenses, etc., Donation, Reserve fund, and Depreciation cost

(単位:百万円) (In millions of yen)

	nent and social expenses, etc., D	oriation, Reserve fund, ai	nu Depreciation cost		(In millions of yen)
[三 分	交際費等支出額	寄附金支出額	貸倒引当金 期末残高	減価償却費(総額) 損金算入額
	Туре	Amount of outlay for entertainment and social expenses, etc.	Amount of outlay for donation	Reserve for bad debts balance at the end of period	Amount of depreciation cost included in expense (gross)
平成	20年度 FY2008	3, 226, 064	493, 986	7, 194, 379	44, 344, 800
	21 2009	2, 997, 859	546, 712	6, 693, 649	41, 773, 989
	0.0	2, 935, 972	695, 651	5, 299, 351	37, 972, 099
	0.0				
	0.4	2, 878, 515	716, 799	4, 321, 684	37, 218, 659
	24 2012	2, 901, 018	675, 516	3, 953, 472	36, 630, 718
	25 2013	3, 082, 536	698, 590	3, 645, 096	35, 716, 227
В	[本金階級別> y capItal range				
100万円以下	Less than 1 million yen	141, 745	7, 530	7, 812	514, 101
100万円超	Over 1 million yen	24, 784	1,054	1,716	72, 349
200万円 "	2	672, 779	18, 890	58, 985	2, 275, 393
500万円 "	5	736, 488	43, 617	156, 752	3, 250, 518
1,000万円 "	10	226, 024	33, 617	86, 688	1, 305, 852
2,000万円 "	20	325, 413	40, 365	243, 944	2, 625, 262
5,000万円 "	50	183, 919	43, 787	223, 346	2, 349, 428
1億円以下計	Total for less than 100 million yen	2, 311, 153	188, 860	779, 244	12, 392, 902
1億円超	Over 100 million yen	127, 138	35, 501	94, 783	1, 967, 894
5億円 "	500	40, 872	10, 816	18, 972	673, 738
10億円 "	1 billion yen	102, 755	31, 639	85, 241	2, 335, 876
50億円 //	-				
	5	47, 369	18, 883	62, 307	1, 205, 633
100億円 //	10	242, 732	196, 467	1, 797, 847	10, 430, 002
1億円超計	Total for over 100 million yen	560, 866	293, 307	2, 059, 151	16, 613, 144
(再掲) 1億円未満	(Re-grouped) Under 100 million yen	2, 268, 270	175, 694	721, 820	11, 635, 076
(再掲)1億円以上	(Re-grouped) More than 100 million yen	603, 748	306, 473	2, 116, 575	17, 370, 970
連結法人	Consolidated corporation	210, 518	216, 423	806, 701	6, 710, 181
合 計	Total	3, 082, 536	698, 590	3, 645, 096	35, 716, 227
<:	業 種 別> y busIness type				
1農 林	水 産 業	13, 581	1, 175	1, 439	217, 254
2 鉱	業	6, 862	1, 545	3, 997	198, 034
3 建	設 業	519, 337	29, 362	92, 220	1, 327, 033
4 繊 糸	推 工 業	10, 439	1, 984	7,673	121, 241
5 化		114, 472	60, 453	55, 771	1, 735, 646
6 鉄 鋼	金 属 工 業	76, 771	15, 175	34, 435	1, 203, 047
7機 柞		131, 218	38, 416	53, 503	2, 811, 452
8 食 料	品製造業	63, 204	17, 898	35, 593	941, 703
9出版	印 刷 業	48, 089	10, 026	21, 612	420, 303
10 そ の ff		87, 049	27, 590	36, 144	986, 441
11 卸	売業	382, 404	36, 643	271, 378	1, 655, 812
12 小	売業	232, 381	32, 859	84, 544	1, 954, 024
13 料 理 負		75, 059	5, 120	4, 706	672, 787
14 金 融	(4) (4) (5) (7) (8) (7) (8) (7) (8) </td <td></td> <td></td> <td></td> <td></td>				
		110, 404	49, 774	1, 861, 598	1, 650, 973
		173, 727	18, 425	35, 492 57, 247	1, 698, 471
16 運 輸 通	信公益事業	152, 820	53, 072	57, 347	5, 934, 523
17 サ –	ビ ス 業	674, 202	82, 648	180, 943	5, 477, 302
小 計	Subtotal	2, 872, 018	482, 167	2, 838, 395	29, 006, 046
18	(企業組合)	(442)	(24)	(61)	(4, 218)
19	(医療法人)	(110, 997)	(26, 378)	(14, 718)	(768, 780)
20 連		210, 518	216, 423	806, 701	6, 710, 181
合 計	Total	3, 082, 536	698, 590	3, 645, 096	35, 716, 227

1 Agriculture, Forestry and Fisheries

2 Mining

3 Construction

4 Manufacture of textile mill products

5 Manufacture of chemical and allied products

6 Manufacture of iron, steel and metals

7 Machinery

8 Manufacture of food

9 Publishers and printing

10 Miscellaneous manufacturing industries

11 Wholesale trade

12 Retail trade

13 Food and lodiging

14 Finance and insurance

15 Real estate

16 Transportation, telecommunication industries in public interest

17 Services

18 Business cooperative

19 Medical corporation

20 Consolidated corporation

(6) 所得階級別法人数

Number of corporations by income range

	欠損法人数			利	益言	计 上
区 分 Type	Number of corporations in	100万円未満	100万円以上	200万円以上	500万円以上	1,000万円以上
j.	deficit	Under 1 million yen	More than 1 million yen	More than 2 million yen	More than 5 million yen	More than 10 million yen
平成20年度 FY2008	1, 856, 085	255, 679	90, 701	123, 251	84, 148	71, 792
21 2009	1, 899, 603	242, 443	89, 988	127, 187	86, 542	64, 432
22 2010	1, 877, 200	231, 467	89, 796	122, 957	86, 565	63, 931

		欠損法人数			 利	益 [
	区 分	Number of	100万円以下	100万円超	200万円超	500万円超	1,000万円超
	Туре	corporations in deficit	Less than 1 million yen	Over 1 million yen	Over 2 million yen	Over 5 million yen	Over 10 million yen
平成	23年度 FY2011	1, 858, 314	230, 475	89, 956	128, 418	90, 292	65, 604
	24 2012	1, 775, 636	234, 517	95, 135	138, 040	97, 638	70, 700
	25 2013	1, 762, 007	245, 555	103, 987	154, 111	110, 291	80, 288
	資本金階級別> By capital range						
100万円以下	Less than 1 million yen	161, 422	37, 511	11,620	13, 964	7,822	4, 103
100万円超	Over 1 million yen	29, 827	6, 552	2, 229	2, 590	1, 433	766
200万円 "	2	860, 887	120, 163	48, 916	68, 248		22, 437
500万円 "	5	508, 480	60, 851	28, 314	46, 628		29, 711
1,000万円 "	10	91, 092	10, 574	6,036	10, 541	10, 152	9, 408
2,000万円 "	20	81, 280	7, 864	5, 285	9, 382	9, 068	10, 036
5,000万円 "	50	23, 938	1, 293	1, 039	1, 943		2, 851
1億円以下計	Total for less than 100 million yen	1, 756, 926	244, 808	103, 439	153, 296		79, 312
1億円超	Over 100 million yen	3,660	656	335	712	715	845
5億円 "	500	356	54	23	23	42	48
10億円 "	1 billion yen	653	26	142	51	43	68
50億円 "	5	178	5	21	10	8	9
100億円 "	10	234	6	27	19	10	6
1 億円超計	Total for over 100 million yen	5, 081	747	548	815	818	976
(再掲)1億円未満	(Re-grouped) Under 100 million yen	1, 753, 630	244, 685	103, 338	153, 078	109, 204	78, 973
(再掲)1億円以上	(Re-grouped) More than 100 million yen	8, 377	870	649	1,033	1, 087	1, 315
合 計	Total	1, 762, 007	245, 555	103, 987	154, 111	110, 291	80, 288
	〔業 種 別> By business type						
1農 林	水産業	19, 273	2, 539	1,034	1, 425	1,098	715
2 鉱	業		218	107	176		172
3 建	設 業		44, 305	19, 930	28, 555		13, 106
4 繊	維工業		658	318	405		255
5 化	学 工 業		1, 969	984	1, 686	1, 461	1, 386
6 鉄 鋼	金 属 工 業		3, 094	1, 689	2, 763	2, 225	1, 989
7 機	械 工 業		4, 794	2, 355	4, 242	3, 432	3, 014
8 食料	品 製 造 業		2, 925	1, 277	1,858	1, 292	1, 053
9 出 版	印 刷 業		2, 311	910	1, 242	828	716
10 そ の	他 の 製 造 業		6, 712	2, 831	4, 199	2, 972	2, 257
11 卸	売業		20, 401	8, 736	13, 819	10, 642	9, 301
12 小	売業		30, 125	12, 153	16, 975		7, 453
13 料 理	飲食旅館業			3, 405	4, 747		1, 809
14 金 融	保 険 業		5, 942	2, 258	2, 733		902
	動産業			14, 224	20, 688		9, 544
16 運 輸 通				3, 080	4, 841	3, 843	3, 076
17 サ ー	ビス業			28, 696	43, 757		23, 540
合 計	Total	1, 762, 007	245, 555	103, 987	154, 111	110, 291	80, 288
18	(企業組合)	(794)	(175)	(62)	(80)	(31)	(34)
19	(医療法人)	(28, 846)	(3, 018)	(2, 280)	(5, 599)	(6, 432)	(6, 558)

- 1 Agriculture, Forestry and Fisheries
- 2 Mining 3 Construction
- 4 Manufacture of textile mill products
- 5 Manufacture of chemical and allied products
- ${\bf 6}$ Manufacture of iron, steel and metals
- 7 Machinery
- 8 Manufacture of food

- 9 Publishers and printing 10 Miscellaneous manufacturing industries
- 11 Wholesale trade
- 12 Retail trade
- 13 Food and lodiging
- 14 Finance and insurance
- 15 Real estate
- 16 Transportation, telecommunication industries in public interest

17 Services

18 Business cooperative 19 Medical corporation

(単位:社)

(Numbers of corporations)

法	人	数 Corpo	orations in profit				
2,000万円以上	5,000万円以上	1億円以上	2億円以上	5億円以上	10億円以上	合 計	区 分
More than 20 million yen	More than 50 million yen	More than 100 million yen	More than 200 million yen	More than 500 million yen	More than 1 billion yen	Total	Туре
58, 807	24, 335	14, 778	10, 103	3, 190	3, 491	740, 275	平成20年度 FY2008
53, 086	21, 167	11, 851	8, 068	2, 745	2, 777	710, 286	21 2009
55, 434	23, 502	13, 162	9, 180	3, 064	3, 206	702, 264	22 2010

法	人	数 Corpo	orations in profit						
2,000万円超	5,000万円超	1億円超	2億円超	5億円超	10億円超	合 計]	区 分	
Over 20 million yen	Over 50 million yen	Over 100 million yen	Over 200 million yen	Over 500 million yen	Over 1 billion yen	Total		Туре	
55, 565	23, 014	12, 968	8, 587	3, 073	3, 138	711, 090	平成	23年度 FY20	011
59, 011	24, 366	13, 688	9, 187	3, 389	3, 434	749, 105		24 20	012
66, 909	27, 663	15, 197	10, 479	3, 847	4, 006	822, 333		25 20	013
								資本金階級別> By capital range	
2, 580	695	297	193	46	16	78, 847	100万円以下	Less than 1	million yen
425	84	34	19	6	_	14, 138	100万円超	More than 1	million yen
11,713	2, 555	853	297	48	20	316, 687	200万円〃	2	2
23, 705	8, 216	3, 383	1,426	266	119	240, 100	500万円〃	Ę	5
9, 356	4,038	1,810	849	161	66	62, 991	1,000万円 "	1	0
12, 957	7, 181	4, 332	2,675	629	260	69, 669	2,000万円 "	2	0
4, 387	3, 281	2, 827	2, 451	909	486	23, 547	5,000万円 "	5	0
65, 123	26, 050	13, 536	7, 910	2, 065	967	805, 979	1億円以下計	Total for less tha	n 100 million yen
1, 471	1, 288	1, 253	1,805	1,019	795	10, 894	1億円超	Over 100 r	million yen
137	128	130	266	253	337	1, 441	5億円 "	50	00
149	156	214	386	393	941	2, 569	10億円 //	1 billio	on yen
16	24	33	57	63	337	583	50億円〃	5	5
13	17	31	55	54	629	867	100億円〃	1	0
1, 786	1, 613	1, 661	2, 569	1, 782	3, 039	16, 354	1 億円超計	Total for over 1	100 million yen
64, 473	25, 541	12, 952	7, 295	1,776	748	802, 063	(再掲) 1億円未満	(Re-grouped) Und	er 100 million yen
2, 436	2, 122	2, 245	3, 184	2,071	3, 258	20, 270	(再掲) 1億円以上	(Re-grouped) More t	han 100 million yen
66, 909	27, 663	15, 197	10, 479	3, 847	4, 006	822, 333	合 計	То	tal
								業種別> By business type	
560	218	78	57	21	3	7, 748	農林	水産	業 1
185	84	33	46	12	39	1, 222			業 2
9, 308	3, 124	1, 333	657	241	186	140, 432		設	業 3
228	104	52	53	16	16	2, 427		工	業 4
1,609	800	599	507	282	364	11, 647		工	業 5
2, 153	1,092	603	395	186	159	16, 348		属 工	業 6
3, 130	1,601	1, 109	912	365	458	25, 412		工	業 7
1, 204	668	355	317	124	136	11, 209	食 料 品	製 造	業 8
639	332	199	129	52	49	7, 407		印刷	業 9
2, 183	950	570	426	150	175	23, 425		の製造	業 10
9, 193	4, 459	2, 773	1,943	678	598	82, 543	卸	売	業 11
5, 567	2, 035	1, 085	874	330	381	88, 335		売	業 12
1,424	484	268	191	33	63	25, 052	料 理 飲	食 旅 館	業 13
763	407	263	205	153	311	15, 540		保 険	業 14
7,066	2, 479	1, 227	687	185	189	102, 651		産	業 15
2,664	1, 321	720	564	253	269	27, 847			業 16
19,033	7, 505	3, 930	2, 516	766	610	233, 088		ビス	業 17
66, 909	27, 663	15, 197	10, 479	3, 847	4, 006	822, 333		То	tal
(17)	(5)	(4)	(-)	(-)	(-)	(408)	(企業組合)		18
(5, 780)	(2, 286)	(1, 169)	(684)	(122)	(24)	(33, 952)	(医療法人)		19

資本金階級別の同非別、青白別、組織区分別法人数 Number of corporations by capital range and by classification of family-/non-family non family corporation, by classification of blue/white return, by organization type

(単位:社) (Number of corporations)

			同 Classi	非 区 fication by family or non-	分 family	青 白 Classification by blue re	区 分 eturns or white returns
区	分	稼働中の法人数	同 族 Family co	会 社 rporations			
Туре	X	広 人 数 Number of corporations in operation	特定同族会社 Specific Family corporations	同族会社 Family corporations	非同族会社 Non-family corporations	青 色 Blue returns	白 色 White returns
100 万円以下	Less than 1 million yen	240, 269	-	225, 533	14, 736	235, 974	4, 295
100 万円超	Over 1 million yen	43, 965	-	41, 312	2, 653	43, 389	576
200 万円 "	2	1, 177, 574	-	1, 160, 085	17, 489	1, 169, 611	7, 963
500 万円 "	5	748, 580	4	717, 355	31, 221	745, 222	3, 358
1,000 万円 "	10	154, 083	2	142, 868	11, 213	153, 592	491
2,000 万円 "	20	150, 949	-	137, 339	13, 610	150, 531	418
5,000 万円 "	50	47, 485	16	42, 717	4, 752	47, 362	123
1 億円 "	100	14, 554	4, 558	7, 012	2, 984	14, 530	24
5 億円 "	500	1, 797	329	966	502	1, 797	-
10 億円 "	Over 1 billion yen	3, 222	341	1, 869	1,012	3, 221	1
50 億円 "	5	761	37	400	324	760	1
100 億円 "	10	1, 101	27	501	573	1, 099	2
合 計	Total	2, 584, 340	5, 314	2, 477, 957	101, 069	2, 567, 088	17, 252

(単位:社)

						(Num	ber of corporations)
		稼働中の	組	織	Type of organization	<u> </u>	分
区 Туре	分	法 人 数 Number of corporations in operation	株式会社 Joint stock company	合名会社 Unlimited partnership	合資会社 Limited partnership	合同会社 Limited liability company	その他 Other corporations
100 万円以下	Less than 1 million yen	240, 269	193, 012	2, 309	11, 741	19, 669	13, 538
100 万円超	Over 1 million yen	43, 965	35, 640	518	2, 762	2, 537	2, 508
200 万円 "	2	1, 177, 574	1, 158, 487	656	3, 496	4, 604	10, 331
500 万円 "	5	748, 580	719, 845	416	1, 822	1, 178	25, 319
1,000 万円 "	10	154, 083	145, 160	95	355	104	8, 369
2,000 万円 "	20	150, 949	140, 846	68	328	88	9, 619
5,000 万円 "	50	47, 485	45, 296	15	44	56	2, 074
1 億円 "	100	14, 554	13, 393	2	_	32	1, 127
5 億円 "	500	1, 797	1,687	6	-	5	99
10 億円 "	Over 1 billion yen	3, 222	2, 899	1	1	3	318
50 億円 "	5	761	672	1	_	2	86
100 億円 "	10	1, 101	982	1	_	4	114
合 計	Total	2, 584, 340	2, 457, 919	4, 088	20, 549	28, 282	73, 502

(8) 業種別、資本金階級別法人数

Numbers of corporations by business type and by capital range

		資	本金	全階級 al range	500 万P Less than 5 n	月以下	500 万 Over 5 mil	円超	1000 万 Over 10 mil		1 億 Over 100 m		10億 Over 1 bil		合 Total	# <u></u>
	達種 usine:	ss type			法人数 Corporations in operation	構成比 Component ratio	法人数 Corporations in operation	構成比 Component ratio	法人数 Corporations in operation	構成比 Component ratio	法人数 Corporations in operation	構成比 Component ratio	法人数 Corporations in operation	構成比 Component ratio	法人数 Corporations in operation	構成比 Component ratio
	(業	種別)	By business type	社 Number	%										
農水		産	林業	Agriculture,For estry and Fisheries	19, 201	1.3	5, 134	0.7	2, 594	0.7	86	0. 5	6	0.1	27, 021	1.0
釖	<u>,</u>		業	Mining	1, 173	0.1	1, 256	0.2	1, 087	0.3	44	0.3	72	1.4	3, 632	0. 1
建	ţ	設	業	Construction	245, 163	16.8	102, 819	13. 7	63, 354	18.0	720	4. 4	204	4.0	412, 260	16. 0
絊	 人	É I.	業	Manufacuture of textile mill products	4, 502	0.3	4, 696	0.6	2, 241	0.6	70	0. 4	39	0.8	11, 548	0. 4
16	1 学	生 工	業	Manufacture of chemical and allied products	12, 285	0.8	11, 990	1.6	8, 611	2. 4	888	5. 4	445	8.8	34, 219	1. 3
鉜	鋼釒	金属	匚業	Manufacture of iron, steel and metal	24, 590	1.7	18, 184	2. 4	8, 639	2. 5	504	3. 1	178	3. 5	52, 095	2. 0
档	差 椐	太 工	業	Machinery	36, 269	2.5	28, 033	3. 7	14, 871	4. 2	1, 266	7. 7	597	11. 7	81, 036	3. 1
食製		料造	品業	Manufacture of food	21, 564	1.5	13, 575	1.8	7, 774	2. 2	492	3. 0	167	3. 3	43, 572	1. 7
出印		刷		Publishers and printing	15, 776	1.1	13, 243	1.8	5, 081	1.4	235	1. 4	43	0.8	34, 378	1. 3
そ製	- O,) 他 造	の業	Miscellaneous manufacturing industries	44, 970	3. 1	29, 978	4. 0	12, 397	3. 5	555	3. 4	168	3. 3	88, 068	3. 4
鉬]	売	業	Wholesale trade	95, 261	6. 5	98, 996	13. 2	47, 154	13. 4	2, 251	13.8	480	9. 4	244, 142	9. 4
月	`	売	業	Retail trade	214, 909	14. 7	93, 220	12. 5	26, 588	7. 5	808	4. 9	261	5. 1	335, 786	13. 0
米		館館	食業	Food and loding	86, 003	5. 9	26, 276	3. 5	9, 593	2. 7	352	2. 2	111	2. 2	122, 335	4. 7
金保		険	融業	Finance and insurance	28, 742	2.0	9, 224	1. 2	4, 879	1.4	1,008	6. 2	1,001	19. 7	44, 854	1. 7
不	、動	か 産	業	Real estate	166, 049	11. 4	84, 681	11. 3	33, 745	9.6	1, 236	7. 6	229	4. 5	285, 940	11. 1
連事		通信公	公益業		28, 395	1.9	29, 482	3. 9	22, 595	6. 4	1, 342	8. 2	468	9. 2	82, 282	3. 2
サ		ビス	、業	Services	416, 956	28. 5	177, 793	23. 8	81, 314	23. 1	4, 494	27. 5	615	12. 1	681, 172	26. 4
	合	計	-	Total	1, 461, 808	100.0	748, 580	100.0	352, 517	100. 0	16, 351	100. 0	5, 084	100. 0	2, 584, 340	100. 0
	(企業組	且合)	Business cooperative	(858)	(0.1)	(172)	(0.0)	(161)	(0.0)	(11)	(0.1)	(-)	(-)	(1, 202)	(0.0)
	(医療法	5人)	Medical corporation	(19, 570)	(1.3)	(23, 274)	(3.1)	(18, 936)	(5.4)	(1, 008)	(6.2)	(10)	(0.2)	(62, 798)	(2.4)

相 続 税 5

統計表を見る方のために

1 利用上の注意

この章は、平成25年中に相続が開始した被相続人から、相続、遺贈又は相続時精算課税に係る贈与により財産を取得した者(同一被 相続人から財産を取得した者全員が差引税額のない場合を除く。)について、平成26年10月31日までの申告又は処理による課税事績を 示したものである。

平成24年以前に相続、遺贈又は相続時精算課税に係る贈与により財産を取得した者についての申告又は処理に 部について. よる課税事績について調査している。

2 用語の説明 (平成25年分)

この章における用語の意義は、次のとおりである。

- 相続時精算課税
 - 相続時精算課税適用者に特定贈与者である被相続人から相続時精算課税に係る贈与によって取得した財 適 用 財 産 価 額 産がある場合、相続税の課税価格に加算されるその贈与された財産の価額をいう。
- 相続人に相続開始前3年以内に被相続人から暦年課税に係る贈与によって取得した財産がある場合、相 (2) 暦 年 課 贈与財産価額 続税の課税価格に加算されるその贈与された財産の価額をいう。
- (3) 2 割 加 算 額 相続人の中に被相続人の一親等の血族及び配偶者以外の者等一定の者がいる場合、その相続人の相続税 額に加算されるその相続税額の20%に相当する金額をいう。
- (4) 農地等納税猶予額 相続人が農地等を相続して継続して農業を営む場合に、相続税額から農業投資価格に基づき計算された 相続税額を差引いた残額の相続税の納税が猶予され、その猶予される金額をいう
- 後継者である相続人等が、相続等により、経済産業大臣の認定を受ける非上場会社の株式等を被相続人 (先代経営者)から取得し、その会社を経営していく場合に、その後継者が納付すべき相続税のうち、その 株式等(一定の部分に限る。)に係る課税価格の80%に対応する相続税の納税が猶予され、その猶予される金 (5) 株式等納税猶予額 額をいう。
- 相続人等が、相続等により、市町村長等の認定を受けた一定の要件を満たす森林経営計画の区域内にある山林を被相続人から取得し、自ら山林経営を行う場合に、その相続人等が納付すべき相続税のうち、その山林に係る課税価格の80%に対応する相続税の納税が猶予され、その猶予される金額をいう。 (6) 山林等納税猶予額

相続税の税率等(平成25年分)

法 定 相 続 分 に 応 ず る 取 得 金 額	1,000万円以下	3,000万円以下	5,000万円以下	1億円以下	3億円以下	3億円超
税率	10%	15%	20%	30%	40%	50%
控 除 額	_	50万円	200万円	700万円	1,700万円	4,700万円

(使用方法) 法定相続分に応ずる取得金額×税率-控除額=相続税の総額の基となる税額

4 相続税の主な諸控除

- (1) 遺産に係る基礎控除 5,000万円と1,000万円に決定相続人数を乗じて算出した金額との合計額が控除される。
- (2) 税 額 控 除 相続税額から控除される金額で次の種類がある。
- 暦年課税分贈与財産価額がある場合、その贈与を受けた財産に対し課税された贈与税の税額に相当する 暦 年 課 税 分 贈 与 税 額 控 除 金額が相続税額から控除される。
 - 配偶者の租税負担を軽減するためのもので、課税価格の合計額の配偶者の法定相続分相当額(その金額より1億6,000万円の方が大きい場合は1億6,000万円)と配偶者の課税価格(実際取得額)とのうち、いずれか少ない金額に対応する税額が、配偶者の相続税額から控除される。 配偶者の税額軽減
 - ただし、この軽減の対象となる財産には、相続税の納税義務者により仮装又は隠蔽されていた財産は含 まれない.
- ハ未成年者控除 未成年者の租税負担を軽減するためのもので、相続人が満20歳未満の法定相続人である場合に、その相 続人が満20歳になるまでの年数1年につき6万円の割で計算した金額が相続税額から控除される
- 障害者の租税負担を軽減するためのもので、相続人が障害者でかつ法定相続人である場合に、その障害者が85歳になるまでの年数1年につき6万円(特別障害者の場合には12万円)の割で計算した金額が、相 二障害者控除 続税額から控除される。
- ホ 相 次 相 続 控 除 被相続人が、今回の相続開始前10年以内に開始した相続により相続税を納付している場合に、前回算出 された相続税額に一定の割合を乗じて算出された金額が、相続税額から控除される。
- (3) 相続時精算課税分 相続時精算課税適用財産がある場合、その贈与を受けた財産に対し課税された贈与税の税額に相当する 贈 与 税 額 控 除 金額が相続税額から控除される。

5 Inheritance Tax

For the people who use the statistical tables

1 Notes on use

This section presents taxation statistics for persons who acquire property from ancestors through inheritance, bequest or gifts under the taxation system for settlement at time of inheritance for which the said inheritances commenced during 2013 (excluding cases when all persons acquiring property from the same ancestors have no taxation balance) based upon returns filed or cases processed through

With regard to certain items, the survey of taxation statistics has been based upon returns filed or cases processed for persons acquiring property through inheritance, bequest or gifts under the taxation system for settlement at a time of inheritance in 2012 or

2 Terminology (for 2013)

The following terms in this section mean as follows.

(1) Donated property value (taxation system for settlement at the time of inheritance)

The value of donated property added to the taxable value of inheritance tax when property was donated to heirs by the bequeathing party under the taxation system for settlement at the time of inheritance.

(2) Donated property value (calendar-year taxation)

The value of donated property added to the taxable value of inheritance tax when property was donated to heirs by the bequeathing party within three years before the start of inheritance.

(3) 20% additional tax

When an heir other than a blood relative of first degree kinship or a spouse is included among heirs, an amount equal to 20% of the inheritance tax of the heir is added to the amount.

(4) Tax Payment Postponement Amounts for Farmlands, etc.

Refers to the amounts for which payments are postponed in cases when heirs inherit farmlands, etc. and continue to engage in farming, and payment is postponed for the amounts of the inheritance tax remaining after deductions from the inheritance tax of the amounts of inheritance tax calculated on the basis of the value of the farmland upon agricultural investment.

(5) Tax Payment Postponement Amounts for Stocks, etc.

Refers to the amounts for which payments are postponed in cases when heirs, etc. who are successors acquire the stocks, etc. of unlisted companies recognized by the Minister of Economy, Trade and Industry from ancestors (previous owners) and operate the said companies, and of the inheritance tax required to be paid by such successors payment is postponed on the inheritance tax corresponding to 80% of the taxable amount pertaining to the said stocks, etc. (limited to certain portions).

(6) Tax Payment Postponement Amount for Mountains and Forests

Refers to a tax amount which is equivalent to 80 percent of inheritance tax on mountains and forests imposed on an heir, etc. and of which the payment may be postponed when the heir, etc. acquires the mountains and forests from an inheritee through inheritance and manages the forest operations him/herself and such mountains and forests are located within forest management planning areas which fulfill certain requirements and are approved by the head of the municipal government.

3 Tax rate of inheritance tax, etc. (for 2013)

Value of properties acquired according to legal portion of legacy	Less than 10 million yen	Less than 30 million yen	Less than 50 million yen	Less than 100 million yen	Less than 300 million yen	Over 300 million yen
Tax rate	10%	15%	20%	30%	40%	50%
	Million yen	Million yen	Million yen	Million yen	Million yen	Million yen
Amount of deduction	-	0.5	2.0	7. 0	17. 0	47.0

(Method of use)

Value of properties acquired according to legal portion of legacy $\, imes\,$ Tax Rate $\,-\,$ Amount of deduction = Amount of tax for the base of gross inheritance tax

4 Major deductions for inheritance tax

(1) Basic exemption for bequest

Total amount of 50 million yen plus 10 million yen multiplied by the number of legal heirs is exempted.

(2) Tax credit

This is the amount which is deducted from the amount of inheritance tax. There are the following types of tax credit.

(a) Gift tax credit

In cases of donated property value (calendar-year taxation), the amount of gift tax levied on the donated property is (calendar-year taxation) deducted from the amount of inheritance tax.

(b) Reduction of inheritance tax for spouse

In order to reduce tax burdens of spouses, the amount of tax corresponding to the smaller of the following taxable values is deducted from the amount of inheritance tax of a spouse: the taxable value corresponding to the legal portion of legacy of the spouse (the maximum is limited to 160 million yen) or the taxable value (the value actually acquired) of the spouse

(c) Tax credit for minor

However, the properties subject to this reduction do not include properties disguised or hidden by taxpayers This is for the purpose of reducing tax burdens of minors. When a legal heir is under 20 years of age, 60,000 yen multiplied by the number of years before the age of the heir reaches 20 is deducted from the amount of inheritance tax.

(d) Tax credit for handicapped person

This is for the purpose of reducing tax burdens of handicapped persons. When an heir is a handicapped person and legal heir, 60,000 yen (120,000 yen in the case of heavily handicapped person) multiplied by the number of years before the age of the heir reaches 85 is deducted from the amount of inheritance tax

(e) Successive inheritance tax

When an heir has been paying the inheritance tax by the preceding inheritance which started within ten years before the current inheritance starts, a certain percentage of the amount of former inheritance tax is deducted from the amount of current inheritance tax

(3) Amount of deduction of gift tax (taxation system for settlement at the time of inheritance)

In cases of donated property value (taxation system for settlement at time of inheritance), the amount of gift tax levied on the donated property is deducted from the amount of inheritance tax.

5-1 課税状况 Statistics of Taxation

(1) 課 税 状 况 Statistics of taxation

					区			分	相続人の数	金額
							Туре	•	Number of heirs	Amount of money
)	百万円
									外Perso	n Million yen
取	得	ļ ļ	財	産	1	価	額	Value of properties acquired	Excluding 152, 15	Excluding 12, 548, 942
相約	売時	精算	課務	適月	月財	 産価	插額	Donated property value (taxation system for settlement at the time of inheritance)	4, 58	1 144, 763
債		務	控	Ĕ	除	÷	額	Amount of deduction of liabilities	84, 89	1, 139, 031
暦年	年課	早税:	分 鵙	身与	財	産価	額	Donated property value (calendar- year taxation)	19, 05	83, 418
課		税		個	5		格	Taxable amount	152, 63	11, 638, 092
⋾≱	. ;	相(算	出	Í	税	額	Calculated amount of tax	150, 95	7 2,003,515
Amount of Inheritanc	i	続	2	割	加	算	額	20% additional tax	16, 99	34, 795
Amount of Inheritance tax	' i	税 額			計			Total	実 Actual 150, 95	2, 038, 309
×		Ì	暦年	下課	脱ケ	う贈ら	£税	Gift tax (calendar-year taxation)	6, 40	10,832
			配		偶		者	Spouse	23, 08	3 401, 146
7	;	税	未	成		年	者	Minors	1, 31	7 407
Tax credit		額	障		害		者	Handicapped persons	4, 17	5, 083
edit		控除	相	次		相	続	Successive inheritance	5, 83	18, 394
		办下	外	玉		税	額	Foreign tax	3	1,623
					計	+		Total	実 Actual 38, 39	437, 485
差		引		利	治		額	Amount of tax after deduction	131, 07	1, 600, 824
相贈	続 与	時 税	精額		課空	税 除	分額	Amount of deduction of gift tax (taxation system for settlement at time of inheritance)	1, 53	5 11, 435
		小		Ī	計			Subtotal	130, 86	1, 589, 389
農	地	等	納	税	猶	予	額	Amount for tax payment postponed for agricultural land	1, 68	8 47, 623
株	式	等	納	税	猶	予	額	Amount for tax payment postponed for equity	11	6, 700
山	林	等	納	税	猶	予	額	Amount for tax payment postponed for mountains and forests		
assessment inheritance	Amoun	申告	納	付		税	額	Amount of tax payment	130, 43	1, 536, 610
ment ance tax	ount of self-	納く税額	還	付		税	額	Amount of refund	65	7 1, 545
災に	害 よ	減る	免 免		第余	4 税	条 額	Amount of exemption of tax by "Disaster Exemption Act to Sec. 4"	,	
value -	帝 1	こ係	る	其及	体土	立 陉	安百	Amount of basic exemption for bequest	54, 42	4, 338, 840

調査対象等: 平成25年中に相続が開始した被相続人から、相続、遺贈又は相続時精算課税に係る贈与により財産を取得した者(同一被相続人から財産を取得した者全員が差引税額のない場合を除く。)について、平成26年10月31日までの申告又は処理(更正、決定等)による課税事績を「申告書、決議書等」に基づいて作成した。

- (注)1 「遺産に係る基礎控除額」欄の人員は、 被相続人の数である。
 - 2 外書は、災害減免法第6条の適用を受けた人員及び被害を受けた部分の価額を示す。
 - す。 3 「相続人の数」欄の「実」は、実人員を 示す。

Subject of survey, etc.:

With respect to those who acquire property from ancestors through inheritance, bequest or gifts under the taxation system for settlement at the time of inheritance for which the said inheritances commenced during 2013 (excluding cases when all persons acquiring property from the same ancestors have no taxation balance) based upon returns filed or cases processed through October 31, 2014, is shown based on, "Returns resolutions, etc.".

Note: 1 The number of persons in the column "Amount of basic deduction for bequest" represents the number of ancestors.

- 2 "Excluding" shows number of taxpayer who applied for "Disaster Exemption Act to Sec. 6" and the amount of a part of the damage of "Disaster Exemption Act to Sec. 6".
- 3 "Actual" in the column of "Number of heirs" means actual number.

(2) 課税状況の累年比較

Yearly comparison of statistics of taxation

区	分	課 税 Taxable	価格 amount	相続税額	税額控除	納 付 Amount of t	税 額 ax payment	還 付 Amount	税 額 of refund	被相続人の数
Туре		相続人の数 Number of heirs	金 額 Amount of money	Amount of inheritance tax	Amount of tax credit	相続人の数 Number of heirs	金 額 Amount of money	相続人の数 Number of heirs	金 額 Amount of money	Number of ancestors
		人	百万円	百万円	百万円	人	百万円	人	百万円	人
		Person	Million yen	Million yen	Million yen	Person	Million yen	Person	Million yen	Person
平成 20 年分	2008	139, 695	10, 748, 248	1, 825, 414	502, 853	120, 038	1, 251, 669	495	1, 234	48, 016
21	2009	134, 493	10, 123, 038	1, 666, 079	433, 229	115, 574	1, 163, 159	522	1,671	46, 439
22	2010	143, 287	10, 463, 014	1, 650, 306	409, 656	122, 705	1, 175, 300	634	1,661	49, 891
23	2011	146, 270	10, 746, 849	1, 734, 373	418, 730	125, 033	1, 251, 626	649	1, 561	51, 559
24	2012	147, 920	10, 771, 838	1,710,053	395, 985	126, 371	1, 244, 565	647	1, 621	52, 572
25	2013	152, 638	11, 638, 092	2, 038, 309	437, 485	130, 438	1, 536, 610	657	1, 545	54, 421

⁽注) この表は、「(1)課税状況」を累年比較したものである。

Note: This table shows yearly comparison of "(1) Statistics of taxation".

(3) 国税局別の課税状況

Statistics of taxation by Regional Taxation Bureaus

	les of taxation by Regional 1	課税	価 格	納付	税 額	環 付	税額	
	項目							
	Subject	Taxable	amount	Amount of t	ax payment	Amount	of refund	被相続人の数
	,	相続人の数	金 額	相続人の数	金 額	相続人の数	金 額	Number of ancestors
国税局		Number of heirs	Amount of money	Number of heirs	Amount of money	Number of heirs	Amount of money	
Regional Taxation	n Bureau							
		人	百万円	人	百万円	人	百万円	人
		Person	Million yen	Person	Million yen	Person	Million yen	Person
札帽	晃 Sapporo	3, 077	223, 019	2, 608	26, 555	21	41	1, 088
仙台	Sendai	5, 353	347, 613	4, 539	34, 066	32	78	1, 965
関東信起	成 Kanto Shinetsu	19, 878	1, 366, 418	16, 828	142, 696	111	246	6, 967
東方	Tokyo	50, 401	4, 421, 122	43,639	661, 399	174	455	18, 136
金沙	₹ Kanazawa	3, 035	201, 480	2, 582	17, 587	12	22	1,090
名古屋	륖 Nagoya	23, 992	1, 556, 469	20, 336	158, 167	84	160	8, 327
大 图	反 Osaka	25, 686	2, 194, 248	21,884	372, 177	101	266	9, 314
広 島	न्तुः Hiroshima	7, 191	442, 827	6, 115	37, 214	24	108	2, 695
高 杉	☆ Takamatsu	4,013	262, 783	3, 306	24, 307	26	45	1,506
福	子 Fukuoka	4, 939	332, 645	4, 246	37, 568	31	56	1,749
熊本	Kumamoto	3, 701	218, 961	3, 162	19, 300	21	23	1, 225
沖 維	■ Okinawa	1, 372	70, 507	1, 193	5, 573	20	46	359
合 計	Total	152, 638	11, 638, 092	130, 438	1, 536, 610	657	1, 545	54, 421

(注) この表は、「(1)課税状況」を国税局別に示したものである。

Note: This table shows $\,\,^{''}(1)$ Statistics of taxation" by Regional Taxation Bureau.

(4) 申告及び処理の状況

Statistics of filing returns and cases processed

	区分						課	税 Taxable	価 格 amount		納 付 Amount of t	税 額 ax payment	被相続人の)粉
			<u> </u>	Туре),			人の数 r of heirs	金 客 Amount of m	類 oney	相続人の数 Number of heirs	金 額 Amount of money	Number of ance	
								人 Person		万円 on yen	人 Person	百万円 Million yen	Р	人 erson
		(申	告	額	Self-assessment amount		152, 724	11, 625	5, 252	130, 545	1, 536, 683	54,	, 421
For th	本		修正申告	によ	る増差額	Amount increased by amended returns		2, 561	31	1,657	4, 015	5, 209	1,	, 927
For the current year	年		更正に	よる		Amount increased by correction		-		-	-	_		-
nt year	分		更正等。	こよる	る減差額	Amount reduced by correction, etc.		1, 155	△ 18	8, 817	1, 743	△ 5,282		791
	(決	定	額	Amount determined		-		-	_	-		-
				計			実 Actual	152, 638	11, 638		実 130, 438 Actual	1, 536, 610	実 54, Actual	, 421
		(申	告	額	Self-assessment amount		4, 144	182	2, 042	3, 643	11, 977	2,	, 003
For the preceding years	過		修正申告	によ	る増差額	Amount increased by amended returns		20, 021	259	9, 915	27, 860	54, 544	11,	, 576
preced	年		更正に	よる	垣 左 領	Amount increased by correction		85	5	5, 799	130	1, 545		63
ding ye	分		更正等。	こよれ	る減差額	Amount reduced by correction, etc.		6, 391	△ 123	3, 568	8, 541	△ 41,697	3,	, 863
ars	(決	定	額	Amount determined		35	1	1,857	35	272		23
				計		Total	実 Actual	30, 286	326	6, 045	実 39, 544 Actual	26, 640	実 15, Actual	, 291
	1	(申	告	領	Self-assessment amount		156, 868	11, 807	7, 294	134, 188	1, 548, 660	56,	, 424
Gra	合		修正申告	によ	る増差額	Amount increased by amended returns		22, 582	291	1,572	31, 875	59, 752	13,	, 503
Grand Total	計		更正に	よる	増差額	Amount increased by correction		85	5	5, 799	130	1, 545		63
ital	ĒΤ		更正等に	こよる	る減差額	Amount reduced by correction, etc.		7, 546	△ 142	2, 385	10, 284	△ 46,979	4,	, 654
			決	定	額	Amount determined		35		1,857	35	272		23
	計色学		「木午」	計		Total E由に知続が開始	実 Actual	182, 924	11,964		Actual	1,563,250	Actual	, 712

調査対象等: 「本年分」は、平成25年中に相続が開始した被相続人から、相続、遺贈又は相続時精算課税に係る贈与により財産を取得した者 (同一被相続人から財産を取得した者全員が差引税額のない場合を除く。) について、平成26年10月31日までの申告又は処理(更正、決定等)による課税事績を「申告書、決議書等」に基づいて作成した。

「過年分」は、平成24年中に相続又は遺贈により財産を取得した者について、平成25年11月1日から平成26年6月30日までの間の申告又は処理(更正、決定等)による課税事績を、平成23年以前に相続又は遺贈により財産を取得した者について、平成25年7月1日から平成26年6月30日までの間の申告又は処理(更正、決定等)による課税事績を、「申告書、決議書等」に基づいて作成した。

(注) 「相続人の数」及び「被相続人の数」欄の「実」は、実人員を示す。

Subject of survey, etc.:

Regarding "for the current year," with respect to those who acquire property from ancestors through inheritance, bequest or gifts under the taxation system for settlement at the time of inheritance for which the said inheritances commenced during 2013 (excluding cases when all persons acquiring property from the same ancestors have no taxation balance) based upon returns filed or cases processed through October 31, 2014, is shown based on "Returns, resolutions, etc."

Regarding "for the preceding years," with respect to those who acquired property by inheritance or bequest during 2012, taxation by returns filed or cases processed (corrections or determinations, etc.) made between November 1, 2013 and June 30, 2014, and with respect to those who acquired property by inheritance or bequest before 2011, taxation by returns filed or cases processed (corrections or determinations) made between July 1, 2013, and June 30, 2014, is shown based on "Returns, resolutions, etc."

Note: "Actual" in the column of "Number of heirs" and "Number of ancestors" mean actual number

(5) 加算税の状況

Statistics of additional tax

			過少申告	5加算税	無申告	加算税	重加算税		
		区 分	Additional tax for	understatement	Additional tax f	or failure to file	Additional tax for fraud case		
		Туре	相続人の数	金 額	相続人の数	金 額	相続人の数	金 額	
			Number of heirs Amount of mone		Number of heirs		Number of heirs	Amount of money	
			人	百万円	人	百万円	人	百万円	
			Person	Million yen	Person	Million yen	Person	Million yen	
本	年	分 For the current year	247	61	727	140	32	39	
過	年	分 For the preceding years	18, 205	3, 819	3, 160	938	1, 393	2, 373	
合		計 Total	18, 452	3, 880	3, 887	1, 078	1, 425	2, 412	

調査対象等:「(4)申告及び処理の状況」と同じである。

Subject of survey, etc.: The subjects are the same as in "(4) Statistics of filing returns and cases processed".

5-2 課税価格階級別 Breakdown of Taxable amount class

(1) 人員、課税価格、税額

Number of persons, Taxable amount, and Amount of tax

					被相続人 の数	課税価格	うち相続時精算課 税適用財産価額	うち暦年課税分 贈与財産価額	納付税額	法定相続人 の数
課税価格階級 Taxable amount class				Number of ancestors	Taxable amount	Donated property value (taxation system for settlement at the time of inheritance) included in taxable value	Donated property value (calendar-year taxation) included in taxable value	Amount of tax payment	Number of legal heirs	
					人	百万円	百万円	百万円	百万円	人
					Person	Million yen	Million yen		Million yen	Person
1	億	円以	下	Less than 100 million yen	13, 843	1, 159, 160	26, 128	6, 471	18, 106	31, 353
1	億	円	超	Over 100 million yen	25, 959	3, 590, 247	37, 228	25, 080	167, 983	79, 760
2	億	円	"	200	7, 286	1, 760, 222	17,635	12, 721	167,744	24, 775
3	億	円	IJ	300	4, 310	1,631,218	18, 436	10, 710	237, 081	15, 044
5	億	円	IJ	500	1, 397	816, 105	8, 486	5, 159	153, 158	4, 983
7	億	円	IJ	700	822	676, 122	6, 456	3, 244	150, 493	2, 890
10	億	円	IJ	1 billion yen	612	823, 135	15, 368	4, 952	212, 647	2, 268
20	億	円	IJ	2	95	220, 576	1,972	1,820	64, 181	356
30	億	円	IJ	3	59	219, 313	4,618	1,606	69, 309	221
50 億 円 〃 5		13	76, 647	1, 963	121	21, 319	46			
70 億 円 〃 7		6	46, 588	308	156	16, 994	18			
100 億 円 〃 10		19	605, 920	4, 792	11, 068	257, 667	65			
	合	뒴	-	Total	54, 421	11, 625, 252	143, 391	83, 108	1, 536, 683	161, 779

調査対象等:

平成25年中に相続が開始した被相続人から、相続、遺贈又は相続時精算課税に係る贈与により財産を取得した者(同一被相続人から財産を取得した者全員が差引税額のない場合を除く。)について、平成26年10月31日までに提出された「申告書(修正申告書を除く。)」に基づいて作成した。

Subject of survey, etc.:

With respect to those who acquire property from ancestors through inheritance, bequest or gifts under the taxation system for settlement at the time of inheritance for which the said inheritances commenced during 2013 (excluding cases when all persons returns acquiring property from the same ancestors have no taxation balance), this table was prepared on the basis of "returns (except for amended returns)" filed by October 31, 2014.

(2) 法定相続人員別の被相続人数

Number of ancestors by number of legal heirs

(単位:人) (In persons)

法 定 相 続 員 別 被 相 続 数 Y Number of ancestors by number of legal heirs Number of persons 2 3 4 5 6 8 9 10 10人紹 のもの 課税価格階級 Over ten Nobody One Pair Three Four Five Six Seven Eight Nine Ten persons persons persons persons persons persons persons persons persons Taxable amount range 億 円以下 Less than 100 million yen 138 2,942 5, 171 4, 299 1, 293 1 6,096 1 億 円 超 Over 100 million ye 101 2, 169 9,243 5,678 1,766 526 209 93 42 19 17 2 億 円 IJ 200 27 473 1,399 2,457 1,781 248 101 66 32 22 634 46 300 755 16 3 億 円 15 210 1,425 1, 192 415 156 63 23 12 28 5 億 円 500 230 20 IJ 1 59 455 381 173 54 8 4 6 6 2 261 7 億 Щ 700 140 107 10 6 IJ 34 226 31 4 1 10 億 Щ 11 1 billion yer 2 18 97 184 164 86 40 6 7 5 1 2 20 億 円 IJ 2 15 25 27 16 3 1 2 2 30 億 円 2 9 15 20 8 2 2 1 億 円 IJ 2 2 2 2 2 50 3 7 70 億 Щ IJ 1 4 1 2 10 億 円 100 1 9 3 3 1 105 Total 286 5, 915 13, 916 18, 379 10, 768 3, 211 1,063 412 205 61 100

(注) この表は、「(1)人員、課税価格、税額」の「被相続人の数」欄を法定相続人員別に示したものである。

Note: This table shows "Number of ancestors" in "(1) Number of persons, Taxable amount, and Amount of tax" by number of legal heirs.

(3) 国税局別被相続人の数

(単位:人) (In persons)

Number of ancestors by Regional Taxation Bureaus

					課		税	価		格	階		級		
								Taxab	le amount r	ange					
F	国 税 局 Regional Taxation Bureau		1億円 以 下	1 億円 超	2億円 超	3億円 超	5 億円 超	7 億円 超	10億円 超	20億円 超	30億円 超	50億円 超	70億円 超	100億円 超	合計
			Less than 100 million yen	Over 100 million yen	Over 200 million yen	Over 300 million yen	Over 500 million yen	Over 700 million yen	Over 1 billion yen	Over 2 billion yen	Over 3 billion yen	Over 5 billion yen	Over 7 billion yen	Over 10 billion yen	Total
札	幌	Sapporo	288	514	156	81	20	12	11	2	2	2	_	_	1,088
仙	台	Sendai	540	998	228	126	42	15	12	4	_	_	_	_	1, 965
関	東信越	Kanto Shinetsu	1, 701	3, 435	927	556	194	78	64	8	1	_	_	3	6, 967
東	京	Tokyo	4, 561	8, 102	2, 393	1, 582	582	441	357	60	34	8	5	11	18, 136
金	沢	Kanazawa	271	558	133	87	26	7	5	1	2	_	_	_	1,090
名	古 屋	Nagoya	2, 069	4, 200	1, 152	590	179	84	43	5	3	1	_	1	8, 327
大	阪	Osaka	2, 378	4, 390	1, 280	799	229	122	88	12	10	1	1	4	9, 314
広	島	Hiroshima	794	1, 348	348	149	33	16	5	_	2	-	_	_	2, 695
高	松	Takamatsu	455	712	179	110	29	12	8	_	_	1	_	_	1,506
福	岡	Fukuoka	438	866	260	114	34	20	10	3	4	-	-	_	1, 749
熊	本	Kumamoto	292	651	159	81	24	9	8	-	1	-	-	_	1, 225
沖	縄	Okinawa	56	185	71	35	5	6	1	_	_	-	_	_	359
合		Total	13, 843	25, 959	7, 286	4, 310	1, 397	822	612	95	59	13	6	19	54, 421

 合計 Total
 13,843 | 25,959 | 7,286 | 4,310 | 1,397 | 822 | 612 | 95 |

 (注) この表は、「(1)人員、課税価格、税額」の「被相続人の数」欄を国税局別に示したものである。

Note: This table shows "Number of ancestors" in "(1) Number of persons, Taxable amount, and Amount of tax" by Regional Taxation Bureaus.

5-3 相続財産種類別

Breakdown of Inherited Property by Type

被相続人数、取得財産価額

Number of ancestors, and Value of properties acquired

						平成24年	分 2012	平成25年	分 2013
			取得財産等の	種類	被相約	売人の数	取得財産価額	被相続人の数	取得財産価額
			Type of properties acquired,	etc.		mber of	Value of properties	Number of	Value of properties
					and	cestors 人	acquired 百万円	ancestors 人	acquired 百万円
						Person	Million yen	Person	Million yen
			田(耕作権及び永小作権を含む。)	Rice field (including cultivation right and perennial tenant right)		11, 412	299, 813	11, 128	282, 904
	土		畑(耕作権及び永小作権を含む。)	Farm land (including cultivation right and perennial tenant right)		14, 688	619, 656	14, 343	545, 531
Land	地	*	宅 地(借地権を含む。)	Housing land (including leasehold)		48, 548	3, 853, 158	50, 071	3, 808, 767
			山 林	Forest land		10, 784	72, 886	10, 867	70, 871
			その他の土地	Other land		14, 616	524, 348	14, 644	499, 195
			計	Subtotal	実 Actual	49, 303	5, 369, 862		5, 207, 269
		家	屋、構築物	House, Structures	Actual	46, 950	623, 186	Actual 48, 463	649, 373
Busine	事業		機械器具、農耕具、じゅう器、備品	Machinery, Implements, Utensils, Equipment		6, 745	14, 184	6, 532	15, 648
Business (agriculture) property	農	4	商品、製品、半製品、原材料、農産物等	Goods, Products, Semi-finished goods, Raw materials, Agricultural products, etc.		949	5, 084	959	3, 585
ultur	業		売 掛 金	Account receivable		1,616	5, 903	1, 614	5, 933
e) pro	用 財		その他の財産	Other properties		3,640	29, 422	3, 673	27, 284
perty	産		計	Subtotal	実 Actual	9, 257	54, 593	実 9, 163 Actual	52, 450
	有		(特定同族会社の株式及び出資	Stocks and investment to specified family company	Actual	9, 155	390, 136	9, 101	519, 006
Secu	価		同上以外の株式及び出資	Stocks and investment other than mentioned above		33, 303	426, 217	34, 474	877, 766
Securities	証	4	公 債 及 び 社 債	Public bond and Corporate bond		11,823	259, 760	11, 776	244, 111
"	券		投資·貸付信託受益証券	Investment/ Loan trust beneficiary certificate		17, 987	358, 963	18, 981	426, 698
			計	Subtotal	実	40, 739	1, 435, 076		2, 067, 580
		現	金、預貯金等	Cash, Deposit, etc.	Actual	52, 362	2, 998, 825	Actual 54, 215	3, 254, 798
		家	庭 用 財 産	Household properties		34, 910	15, 815	35, 783	16, 635
Ot	その		生 命 保 険 金 等	Life insurance amount, etc.		14, 054	415, 775	15, 327	441, 336
Other properties	他		退職手当金等	Retirement allowance, etc.		3,602	148, 820	3, 435	145, 541
oper1	の 財	*	立 木	Standing timber		2, 333	2, 855	2, 365	2, 857
ies	産		そ の 他	Others	_	44, 531	659, 963	46, 181	694, 801
			計	Subtotal	実 Actual	46, 257	1, 227, 413	美 48, 151 Actual	1, 284, 535
		合	計	Total	実	52, 335	11, 724, 770		12, 532, 640
		相	続時精算課税適用財産価額	Donated property value (taxation system for settlement at the time of inheritance)	Actual	3, 246	138, 580	Actual 3, 356	143, 391
Oblig	債		債務	Obligation		46, 805	1, 023, 830	48, 475	1, 008, 722
Obligation,etc	務等	*	葬 式 費 用	Funeral expenses		51, 162	123, 463	53, 105	125, 164
,etc.	寺		計	Subtotal	実	51, 866	1, 147, 293		1, 133, 887
		差	引 純 資 産 価 額	Amount of calculated net assets	Actual	52, 390	10, 716, 057	Actual 54, 421	11, 542, 144
			年課税分贈与財産価額	Donated property value (calendar-year taxation)		9, 555	66, 653	10, 438	83, 108
-tiret	な対象な	課	税 価 格	Taxable amount い関始した被相続人から、相続、清		52, 572	10, 782, 711	54, 421	11,625,252

- 調査対象等: 1 平成25年分は、その年中に相続が開始した被相続人から、相続、遺贈又は相続時精算課税に係る贈与により財産を取得した者(同一被相 続人から財産を取得した者全員が差引税額のない場合を除く。)について、平成26年10月31日までに提出された「申告書(修正申告書を 除く。) | に基づいて作成した。
 - 2 平成24年分は、その年中に相続が開始した被相続人から、相続、遺贈又は相続時精算課税に係る贈与により財産を取得した者(同一被相 続人から財産を取得した者全員が差引税額のない場合を除く。)について、平成25年10月31日までに提出された「申告書(修正申告書を 除く。)」に基づいて作成した。
 - (注) 「被相続人の数」欄の「実」は、実人員を示す。

Subject of survey, etc.:

- 1. The table for 2013 was prepared with respect to those who acquire property from ancestors through inheritance, bequest or gifts under the taxation system for settlement at the time of inheritance for which the said inheritances commenced during 2013 (excluding cases when all persons returns acquiring property from the same ancestors have no taxation balance), on the basis of "returns (except for amended returns)" filed by October 31, 2014.
- 2. The table for 2012 was prepared with respect to those who acquire property from ancestors through inheritance, bequest or gifts under the taxation system for settlement at the time of inheritance for which the said inheritances commenced during 2012 (excluding cases when all persons returns acquiring property from the same ancestors have no taxation balance), on the basis of "returns (except for amended returns)" filed by October 31, 2013.

Note: "Actual" in the column "Number of ancestors" means actual number of ancestors.

6 贈 与 税

統計表を見る方のために

1 利用上の注意

この章は、平成25年中に財産の贈与を受けた者のうち、申告義務のある者(住宅取得等資金の非課税制度適用後の残額について暦年課税のみを選択した者で、その残額が基礎控除を超えない者を除く。)について、平成26年6月30日までの申告又は処理による課税事績を示したものである。

なお、一部について、平成24年以前に財産の贈与を受けた者についての申告又は処理による課税事績について調査している。

2 用語の説明 (平成25年分)

この章における用語の意義は、次のとおりである。

この早にわける用品の息我は、外のこれりである。

(1) 農地等納税猶予額 贈与者の推定相続人でかつ農業の後継者が贈与を受けた農地等の価額に対応する贈与税額として、一定 の要件の下に贈与税の納税が猶予され、その猶予される金額をいう。

の委件の下に贈予忱の納忱が過ぎされ、ての過ぎされる金額をいう

(2) 株式等納税猶予額 後継者である受贈者が、贈与により、経済産業大臣の認定を受ける非上場会社の株式等を親族(先代経営者)から全部又は一定以上取得し、その会社を経営していく場合に、その後継者が納付すべき贈与税のうち、その株式等(一定の部分に限る。)に対応する贈与税の全額の納税が猶予され、その猶予される金額

をいう。

(3) 住宅取得等資金の 非課税制度 父母や祖父母など直系尊属から、自己の居住の用に供する住宅用の家屋の新築若しくは取得又は増改築等の対価に充てるための金銭(住宅取得等資金)の贈与を受けた場合において、一定の要件を満たすときは、住宅取得等資金のうち、エネルギーの使用の合理化に著しく資する住宅用の家屋又は地震に対する安全性の基準に適合する住宅用の家屋として一定の要件を満たす住宅(省エネ等住宅)に係るものは1,200万円まで、省エネ等住宅以外の住宅に係るものは700万円までの金額について贈与税が非課税となる。

(4) 教育資金の非課税 制度 30歳未満の受贈者が、教育資金(学校等に直接支払われる入学金、授業料等)に充てるため、金融機関等との教育資金管理契約に基づき、祖父母など直系尊属から信託受益権等を取得した場合には、その信託受益権等の価額のうち1,500万円までの金額に相当する部分の価額については、教育資金非課税申告書を提出することにより贈与税が非課税となる。また、受贈者が30歳に達することなどにより、教育資金管理契約が終了した場合には、非課税拠出額(教育資金非課税申告書等に本制度の適用を受けるものとして記載された金額の合計額)から教育資金支出額(金融機関等において教育資金の支払の事実が確認され、かつ、記録された金額の合計額)を控除した残額について、贈与があったこととされる。

3 贈与税の税率等(平成25年分)

(1) 暦年課税

1年間に贈与を受けた財産の価額の合計額から基礎控除額110万円を控除した残額について、下の表により贈与税額を計算。

基礎担課税	空除後の	200万円以下	300万円以下	400万円以下	600万円以下	1,000万円以下	1,000万円超
税	率	10%	15%	20%	30%	40%	50%
控	除額	_	10万円	25万円	65万円	125万円	225万円

(2) 相続時精算課税

特定贈与者ごとに、1年間に贈与を受けた相続時精算課税適用財産の価額の合計額から相続時精算課税の特別控除額を控除した金額に20%の税率を乗じて贈与税額を計算。

4 贈与税の主な諸控除

(1) 配偶者控除

婚姻期間が20年以上である配偶者から、居住用不動産又は居住用不動産を取得するための金銭の贈与を受けた場合で、贈与を受けた年の翌年の3月15日までにその居住用不動産を自己の居住の用に供し、かつ、その後引続き居住の用に供する見込みであるときに、2,000万円と居住用不動産の価額とのいずれか少ない金額が、当該贈与による取得財産価額から控除される。

なお、この配偶者控除は、同一の配偶者からは一生に一度しか適用を受けることができない。

(2) 基 礎 控 除

1年間に贈与を受けた財産の価額の合計額から110万円が控除される。

(3) 相続時精算課税 に係る特別控除 特定贈与者ごとに、1年間に贈与を受けた相続時精算課税適用財産の価額の合計額から、2,500万円 (前年までにこの相続時精算課税の特別控除額を使用した場合には、2,500万円から既に使用した額を控 除した金額)と特定贈与者ごとの贈与税の課税価格とのいずれか低い金額が控除される。

6 Gift Tax

For those who use the statistical tables

1 Notes on use

This section shows the taxation statistics for those who acquired property as gifts during 2013 based on returns filed or cases processed made by June 30, 2014 (excluding person who only chose calendar-year taxation on the rest of the value applied tax exemption for the acquisition of a residence by fund donation, under the condition that the rest of the value does not exceed the amount of the basic exemption).

With respect to some items, the survey for taxation statistics was made based on returns filed or cases processed for those who acquired properties as gifts before 2012.

2 Terminology (for 2013)

The following terms in this section mean as follows.

- (1) Amount of postponed tax payment for agricultural land, etc.
- Refers to the amount of gift tax corresponding to the value of the gifted agricultural land, etc., for which the payment is postponed under certain requirements. This can be applied when the donee is the donor's presumptive heir and also the successor of the agricultural business.
- (2) Amount of postponed tax payment for stocks, etc.

Refers to the amount of gift tax corresponding to stocks, etc., for which the payment is postponed (but only for a specific portion of stocks). This can be applied when the donee of the stocks, etc., who is the successor of the business, runs the company by acquiring all or not less than a certain portion of stocks, etc. in a non-listed company approved by the Minister of Economy, Trade and Industry, by means of donation from one of his/her relatives (former business owner).

(3) Tax exemption sysytem for the acquisition of a residence by fund donation

If a person receives from his/her parents, grandparents, or other lineal ascendants money as a gift to be used for constructing or acquiring a residential building for private use or extending and rebuilding his/her own house (hereafter referred to as "residence acquisition fund") under certain conditions, a portion of the residence acquisition fund will be exempted from the gift tax: As for houses fulfilling certain requirements to be approved as a residential building which is substantially energy-efficient or safe against earthquake (hereafter referred to as "energy-saving houses"), up to 12 million yen of the residence acquisition fund will be exempted from the tax, while for houses other than energy-saving houses, up to 7 million yen will be excluded.

(4) Tax exemption system for educational funds

Where a recipient who is under 30 years old acquires from his/her grandparents, or other lineal ascendants a beneficial interest, etc. in a trust pursuant to an agreement for the management of an educational fund (for an admission fee, tuition fee or other charges to be paid directly to a school or other educational institution) entered into with a financial institution, etc. in order for an education fund to be allocated to such recipient, a portion of the value of the beneficial interest, etc. with a value of up to 15 million yen will be exempted from gift tax by the submission of a Return Form for a Tax-exempt Educational Fund. And, where the agreement terminates for reasons such as the recipient reaching the age of 30, the balance remaining after deducting the amount of the educational fund that was spent (the total amount of the payments that was confirmed to be paid for education and recorded at the financial institutions, etc.) from the tax-exempt donation (the total amount written in the Return Form for a Tax-exempt Educational Fund, etc. as the amount to which this system is applicable) shall be regarded to be donated.

3 Tax rate of gift tax, etc. (for 2013)

(1) Calendar-Year Taxation

Regarding the amount remaining after deducting the basic exemption of 1.1 million yen from the total value of the property received as a gift in the period of one year, gift tax is calculated using the table below.

Taxation amount after basic exemption	Less than 2 million yen	Less than 3 million yen	Less than 4 million yen	Less than 6 million yen	Less than 10 million yen	Over 10 million yen
Tax rate	10%	15%	20%	30%	40%	50%
Amount	Million yen	Million yen				
of deduction	-	0.1	0. 25	0.65	1. 25	2. 25

(2) Taxation System for Settlement at Time of Inheritance

Gift tax is calculated by multiplying by a tax rate of 20% the figure calculated by deducting the special exemption (taxation system for settlement at the time of inheritance) from the total value of the property which is received as a gift within the period of one year and to which the taxation system for settlement at the time of inheritance is applied. The gift tax is calculated separately for each specified donor.

4 Major deductions for gift tax

(1) Exemption for spouse

In the case of a marital term of more than 20 years, when residential real estate or money for acquisition of residential real estate is donated to a spouse from his or her spouse, and the real estate is being used or will be used for his or her dwelling by March 15 of the next year, either the value of the residential real estate or 20 million yen, whichever is smaller, is deducted from the value of property acquired by gift.

As to the gift from the same spouse, this exemption for spouse is applicable only once for life.

- (2) Basic exemption
- (3) Special exemption (taxation system for settlement at the

time of inheritance)

1.1 million yen is deducted from the total amount of value of properties donated for a year.

For each specified donor, the smaller of the following two is deducted from the total value of the property which is received as a gift within the period of one year and to which the taxation system for settlement at time of inheritance is applied: 25 million yen (that portion of the 25 million yen special exemption remaining if the special exemption was claimed in the previous year or earlier) or the value of the gift tax for the specified donor.

6 - 1課税状況

Statistics of Taxation

課 税 状 況(合計分) (1) Statistics of taxation (Total)

昌 金 額 Number of taxpayers Amount of money 百万円 Person million yer 外 Value of properties acquired 取得財産価額(本年分) 401,716 1, 859, 171 (for the current year) 配 偶 者 控 除 額 Amount of exemption for spouse 203 075 15 474 基礎、特別控除額 Amount of basic and special exemption 400,700 917, 152 基礎、 特別控除後の Taxable amount after basic and special 339, 576 749,886 価 贈 与 税 額 Amount of gift tax 339, 531 174, 711 外 国税額控除 Credit for foreign tax 16 195 外国税額控除後の額 Amount of tax after credit for foreign tax 339, 531 174, 517 農地等納税猶予額 Amount for tax payment postponed for agricultural land 77 772 株式等納税猶予額 Amount for tax payment postpon 78 4,754 付 税 額 Amount of tax payment 339, 457 168, 991

課税状況(曆年課税分①) Statistics of taxation (Calendar-Year Taxation ①)

災害減免法第4条 Amount of exemption of tax by "Disaster

免除税額 Exemption Act to Sec. 4"

			(cridar real raxation (i)			
		区		分	人員	金 額	
				Туре	Number of taxpayers	Amount of money	
					人	百万円	
					Person	million yen	
取	得財産価額	額(本年	分)	Value of properties acquired (for the current year)	351,010	1, 224, 684	
配	偶 者	控 除	額	Amount of exemption for spouse	15, 474	203, 075	
基	礎 拮	空除	額	Amount of basic exemption	351,010	386, 111	
基	礎控除後	の課税	価 格	Taxable amount after basic exemption	335, 950	646, 341	
贈	与	税	額	Amount of gift tax	335, 876	153, 963	
外	国 税	額 控	除	Credit for foreign tax	14	195	
外	国税額	空除後	の額	Amount of tax after credit for foreign tax	335, 876	153, 768	

課 税 状 況 (相続時精算課税分②)

Statistics of taxation (Taxation System for Settlement at the Time of Inheritance ②)

区	分	人 員	金 額
	Туре	Number of taxpayers	Amount of money
		人	百万円
		Person	million yen
取得財産価額(本年分)	Value of properties acquired (for the current year)	52, 492	634, 487
特 別 控 除 額	Amount of special exemption	51, 457	531, 041
特別控除後の課税価格	Taxable amount after special exemption	3, 827	103, 544
贈 与 税 額	Amount of gift tax	3, 827	20, 748
外 国 税 額 控 除	Credit for foreign tax	2	-
外国税額控除後の額	Amount of tax after credit for foreign tax	3, 827	20, 748

(参考1) 住宅取得等資金の非課税制度の状況

of a residence by fund denotion

Ref. Status of the tax exemption system for the acquisition	or a residerice by rurid doriation
区 分	人 員 金 額
Туре	Number of taxpayers Amount of money
	人百万
	Person 内 million y
Amount of the fund donation for the	Including 575, 168
住宅取得等資金の金額 acquisition of a residence	75, 241 658, 338

平成25年中に財産の贈与を受けた者について、平成26年6月30日までの申告又は処理(更正、決定等)による事績を「申告書、決議書等」に

生づいて作成した。 「金額」欄の「内」は、非課税の適用を受けた金額を示す。 (注)

Subject of survey, etc.: Records regarding the results of declarations or processes (corrections, determinations, etc.) handled by June 30, 2014, for persons who acquired property as a gift in 2013 were prepared based on "Returns, resolutions, etc".

Note: In the "Amount of money" column, "Including" means the amount of tax exempted.

(参考2) 教育資金の非課税制度の状況

Re2. Status of the tax exemption system for educational funds

Tion of the tax exemption system for oddeditional fund	40	
区 分	人 員	金 額
Туре	Number of taxpayers	Amount of money
	人	百万円
	Person	million yen
非 課 税 拠 出 額 Amount of tax-exempt donation	69, 231	489, 549
教育資金支出額 Amount of the educational fund that (管理契約終了分) was spent (that the agreement for the management terminated)	16	28

調查対象等:

平成25年中に財産の贈与を受けた者について、「非課税拠出額」を「教育資金非課税申告書」等に基づいて作成した。 平成25年中に教育資金管理契約が終了した者について、「教育資金支出額」を「教育資金管理契約の終了に関する調書」に基づいて作成し

Subject of survey, etc.: With regard to a person who received a gift of property during 2013, "the amount of tax-exempt donation" has been prepared in accordance with the "Return Form for a Tax-exempt Educational Fund", etc.

With regard to a person for whom an agreement for the management of an educational fund terminated during 2013, "the amount of the educational fund that was spent" has been prepared in accordance with the "Report on Termination of an Agreement for the Management of an Education Fund."

調查対象等:

平成25年中に財産の贈与を受けた 者のうち、申告義務のある者(住宅 取得等資金の非課税制度適用後の残 取得寺質堂の非珠枕削度週月像の残 額について暦年課税のみを選択した 者で、その残額が基礎控除を超えない者を除く。) について、平成26年 6月30日までの申告又は処理(更 正,決定等)による課税事績を「申 告書、決議書等」に基づいて作成し

- 外書は、災害減免法第6条の適用 を受けた人員及び被害を受けた部分 の価額を示す。 人員について、(暦年課税分①) と (相続時精算課税分②) に重複す (注) 1
 - る者があるため、①②の合計は(合計分)と一致しない。

Subject of survey, etc.:

Of persons acquiring property as gift during 2013, with regard to those obligated to declare those acquisitions (excluding person who only chose calendar-year taxation on the rest of the value applied tax exemption system for the acquisition of a residence by fund donation, under the condition that the rest of the value does not exceed the amount of the basic exemption), taxation performance based upon returns filed and cases processed (corrections, determinations, etc.) by June 30, 2014, has been prepared in accordance with "Returns, resolutions, etc.".

Note: 1 "Excluding" shows number of taxpayer who applied for "Disaster Exemption Act to Sec. 6" and the amount of a part of the damage of "Disaster Exemption Act to Sec. 6"

> 2 Of the Number of taxpayers, "Total" is not equal to the total of "Calendar-Year Taxation (1)" and "Taxation System for Settlement at the Time of Inheritance 2" due to the existence of overlapping persons in 1 and 2.

課税状況の累年比較(合計分) (2)

Yearly comparison of statistics of taxation (Total)

区 分 Type	取 得 財 Value of prope	産 価 額 erties acquired	納 付 税 額 Amount of tax payment			
Турс	人 員	金 額	人 員	金 額		
	Number of taxpayers Amount		Number of taxpayers	Amount		
	人 Person	百万円 million yen	人 Person	百万円 million yen		
平成 20 年分 2008	325, 060	1, 758, 082	242, 873	103, 949		
21 2009	310, 944	1, 629, 939	236, 274	101, 762		
22 2010	310, 324	1, 529, 126	251, 629	129, 201		
23 2011	340, 243	1, 624, 845	282, 243	136, 223		
24 2012	355, 924	1, 579, 791	301,006	128, 789		
25 2013	401, 716	1, 859, 171	339, 457	168, 991		

(注) 調査対象等は、「(1)課税状況」と同じである。

Note: Subjects of survey, etc. are the same as in "(1) Statistics of taxation".

課税状況の累年比較(暦年課税分及び相続時精算課税分)

Yearly comparison of statistics of taxation (Calender-year taxation and taxation system for settlement at the time of inheritance)

rearry companies	ni oi statistics oi	taxation (Galcride)	year taxation and ta	Authori System for Set	ticincin at the time of		
区 Type	分		果 税 分 産 価 額 operty value ear Taxation)	相続時精算課税分 取得財產価額 Donated property value (Taxation System for Settlement at the Time of Inheritance)			
		人員	金 額	人員	金 額		
		Number of taxpayers	Amount	Number of taxpayers	Amount		
		人 Person	百万円 million yen	人 Person	百万円 million yen		
平 成 20 年 分	2008	252, 403	823, 657	74, 138	934, 425		
21	2009	246, 254	795, 253	66, 505	834, 686		
22	2010	261, 143	900, 372	50, 663	628, 754		
23	2011	292, 559	1, 020, 029	49, 204	604, 816		
24	2012	311, 163	1, 030, 847	46, 207	548, 944		
25	2013	351, 010	1, 224, 684	52, 492	634, 487		

(3)申告及び処理の状況

Statistics of filing returns and cases processed

						币	. 得 財	産 価 額	納付	税額
			区		分	,	Value of prope	rties acquired	Amount of to	ax payment
				Туре	•	人	員	金 額	人 員	金 額
						Number	of taxpayers	Amount	Number of taxpayers	Amount
							人 Person	百万円 million yen	人 Person	百万円 million yen
_		(申	告	額	Amount of self-assessment		401, 428	1, 858, 373	339, 329	169, 167
or t		修正申告	による増差	- 額	Amount increased by amended returns		1,600	4, 327	1, 539	681
he c	本 年 -	更 正 に 。	よる増差	額	Amount increased by correction,		1	△ 2	1	0
For the current year	分	更正等に	よる減差	額	Amount reduced by correction, etc.		675	△ 3,527	504	△ 858
nt ye		決	定	額	Amount determined		-	-	_	-
ä			計		Total	実 Actual	401, 716	1, 859, 171	実 Actual 339, 457	168, 991
		(申	告	額	Amount of self-assessment		13, 569	53, 159	13, 237	7, 987
or t		修正申告	による増え		Amount increased by amended returns		1, 991	7, 717	2, 027	1, 918
Je pr	過年 -	更正に	よる増差	額	Amount increased by correction,		6	140	6	67
.ecec	分	更正等に	よる減差	額	Amount reduced by correction, etc.		1, 128	△ 6,367	1, 059	△ 1,229
ling	,,	決	定	額	Amount determined		20	214	19	66
For the preceding years			計		Total	実 Actual	15, 483	54, 863	実 15, 188 Actual	8, 808
		(申	告	額	Amount of self-assessment		414, 997	1,911,532	352, 566	177, 154
		修正申告	による増差		Amount increased by amended returns		3, 591	12,043	3, 566	2, 599
iran	合	更正に	よる増差	額	Amount increased by correction,		7	138	7	67
Grand Total	計	更正等に	よる減差	 額	Amount reduced by correction, etc.		1,803	△ 9,894	1, 563	△ 2,087
<u>ai</u>		決	定	額	Amount determined		20	214	19	66
			計		Total	実 Actual	417, 199	1, 914, 033	実 354, 645 Actual	177, 799

調査対象等:

「本年分」は、平成25年中に財産の贈与を受けた者のうち、申告義務のある者(住宅取得等資金の非課税制度適用後の残額につ 「本年が」は、平成26年年に財産の贈与を受けた者のから、平音義務のある者(性毛取特等資金の非謀権制度適用後の残額について暦年課税のみを選択した者で、その残額が基礎控除を超えない者を除く。)について、平成26年6月30日までの申告又は処理(更正、決定等)による課税事績を「申告書、決議書等」に基づいて作成した。 「過年分」は、平成24年以前に贈与を受けた者のうち、申告義務のある者について、平成25年7月1日から平成26年6月30日までの間の申告又は処理(更正、決定等)による課税事績を「申告書、決議書等」に基づいて作成した。

「人員」欄の「実」は、実人員を示す。

Subject of survey, etc.:

Regarding "For the current year", with respect to those who acquire property as gift during 2013, with regard to those obligated to declare those acquisitions (excluding person who only chose calendar-year taxation on the rest of the value applied tax exemption for the acquisition of a residence by fund donation, under the condition that the rest of the value does not exceed the amount of the basic exemption), taxation performance based upon returns filed and cases processed (corrections, determinations, etc.) by June 30, 2014, has been prepared in accordance with "Returns, resolutions, etc.".

Regarding "For the preceding year", with respect to those who acquired property as gift before 2012, taxation by returns filed or cases processed (corrections or determinations, etc.) made from July 1, 2013, to June 30, 2014, is shown based on "Returns, resolutions, etc."

Note: "Actual" in the column "Number of taxpayers" means actual number of taxpayers without overlaps

(4)国税局別の課税状況(合計分)

Statistics of taxation by Regional Taxation Bureaus (Total)

	項 目 Subject	取 得 財 Value of prope	産 価 額 erties acquired	納 付 Amount of t	税 額 ax payment
国税局 Regional Taxation E	Bureau	人員	金額	人員	金額
		Number of taxpayers 人 Person	Amount 百万円 million yen	Number of taxpayers 人 Person	Amount 百万円 million yen
札幌	Sapporo	11, 584	52, 914	8, 502	3, 451
仙 台	Sendai	17, 739	81, 373	12, 626	3, 940
関東信越	Kanto Shinetsu	45, 063	203, 292	36, 868	13, 721
東京	Ţ Tokyo	124, 138	615, 451	110, 017	68, 751
金 沢	Kanazawa	8, 931	38, 422	7, 249	3, 067
名 古 屋	Nagoya	56, 582	241,672	49, 287	19, 235
大 阪	Z Osaka	78, 316	339, 318	69, 299	34, 303
広 島	Hiroshima	17, 471	78, 650	13, 951	5, 982
高 松	\ Takamatsu	10, 658	46, 082	8, 543	3,050
福岡	Fukuoka	15, 831	80, 722	12, 142	7, 472
熊本	Kumamoto	11, 569	56, 118	8, 226	4, 502
沖 縄	Okinawa	3, 834	25, 156	2, 747	1, 516
숨 討	† Total	401, 716	1, 859, 171	339, 457	168, 991

この表は、「(1)課税状況」を国税局別に示したものである。 Note: This table shows "(1) Statistics of taxation" by Regional Taxation Bureaus.

国税局別の課税状況 (暦年課税分及び相続時精算課税分)

Taxation Statistics by Regional Taxation Bureau (Calendar-Year Taxation and Taxation System for Settlement at the Time of Inheritance)

Ţ	取 即		. 税 分 産 価 額	相続時精取得財	算課税分産価額
	Donate Donate		lue (Calendar-Year	Donated property val	,
国税局		Taxat	,		,
Regional Taxation Bureau	<u> </u>	員	金額	人 員	金額
	Number	of taxpayers	Amount	Number of taxpayers	Amount
		人 Person	百万円 million yen	人 Person	百万円 million yen
札 幌 Sapporo		8, 909	28, 563	2, 740	24, 352
仙 台 Sendai		13, 129	39, 573	4, 746	41,800
関東信越 Kanto Shii	netsu	38, 478	126, 951	6, 818	76, 341
東 京 Tokyo		113, 036	428, 261	11, 557	187, 190
金 沢 Kanazawa		7, 540	23, 939	1, 447	14, 483
名 古 屋 Nagoya		50, 975	172, 299	5, 826	69, 372
大 阪 Osaka		71, 558	242, 875	7, 005	96, 443
広 島 Hiroshima		14, 575	48, 549	2, 986	30, 101
高 松 Takamatsi	ı	8, 883	27, 968	1, 833	18, 114
福 岡 Fukuoka		12, 678	47, 666	3, 260	33, 056
熊 本 Kumamoto		8, 554	28, 449	3, 097	27, 669
沖 縄 Okinawa		2, 695	9, 590	1, 177	15, 566
合 計 Total		351, 010	1, 224, 684	52, 492	634, 487

(5)加算税の状況

Statistics of additional tax

				過	少申台	告加算	税	無	申 告	加	算	税	重	加	算	税
区分				Additional tax for understatement			Additional tax for failure to file			Additional tax for fraud case			case			
		Тур	e	人	員	金	額	人	員	3	金	額	人	員	金	額
				Number of	taxpayers	Amo	ount	Number o	f taxpayers		Amo	unt	Number of	taxpayers	А	mount
					人		百万円		人			百万円		人		百万円
					Person		million yen		Person	ı	n	nillion yen		Person		million yen
本	年	分	For the current year		135		7		3, 966			138		-		_
過	年	分	For the preceding years		574		123		8, 648			1, 274		42		119
合		計	Total		709		131		12, 614			1, 412		42		119

(注) 調査対象等は、「(3)申告及び処理の状況」と同じである。 Note: Subjects of survey, etc. are the same as in "(3) Statistics of filing returns and cases processed".

6-2 贈与財産価額階級別

Breakdown of Donated Property by Value Range

人員、取得財産価額、税額

Number of persons. Value of properties acquired. Amount of tax

	i persoris, varue or	proper ties de	quii cu, 7 ii ii cu	it or tux							
		C	暦年課税分	n	Taxa	目続時精算課税分 tion system for settle	ment	合 計 Total			
			(Ī)		at	the time of inheritar	ice				
取得財産	価 額 階 級					2			3		
Value range of pi		人員	取得財産価額	外国税額 控除後の額	人員	取得財産価額	外国税額 控除後の額	人員	取得財産価額	納付税額	
		Number of taxpayers	Value of properties acquired	Amount of tax after credit for foreign tax	Number of taxpayers	Value of properties acquired	Amount of tax after credit for foreign tax	Number of taxpayers	Value of properties acquired	Amount of tax payment	
		人	百万円	百万円	人	百万円	百万円	人	百万円	百万円	
450 TENT		Person	million yen	million yen	Person	million yen	million yen	Person	million yen	million yen	
	Less than 1.5 million yen	144, 354	173, 487	1, 470	1,960	1, 965		145, 208	174, 404	1, 499	
	Over than 1.5 million yen	42, 354	78, 280	3, 160	1,620	2, 923	13	43, 776	80, 845	3, 160	
200万円 "	2	98, 460	288, 311	17, 663	8,043	24, 486	89	106, 141	311, 719	17, 683	
400万円 "	4	40,642	207, 469	21, 985	10,828	59, 428	124	51, 252	265, 694	22,008	
700万円 "	7	9,877	83, 467	13, 702	9, 254	80, 700	164	19, 118	163, 981	13, 795	
1,000万円 "	10	10,007	144, 024	14, 980	13, 558	195, 076	472	23, 619	339, 737	15, 327	
2,000万円 "	20	4, 220	92, 167	6, 116	5, 271	126, 734	800	9, 493	219, 121	6, 761	
3,000万円 "	30	356	13, 487	5, 421	1, 130	42, 944	2,608	1,526	57, 764	7, 793	
5,000万円 "	50	239	16, 843	7,674	473	32, 959	4, 302	724	50, 489	11, 256	
1億円 "	100	187	32, 720	15, 375	229	37, 048	6, 308	416	69, 721	19, 568	
3億円 "	300	56	21, 918	10, 545	20	7, 282	1,381	76	29, 232	11,038	
5億円 "	500	33	23, 478	11, 574	11	7, 522	1, 437	45	31, 642	12,860	
10億円 "	1 billion yen	17	22,008	10, 939	6	9, 857	1,956	23	31, 865	12, 896	
20億円 "	2	7	16, 026	7, 993	2	4, 576	905	9	20, 602	7,875	
30億円 "	3	1	3, 134	1,550	-	-	-	1	3, 134	1,550	
50億円 "	5	1	8,054	4,024	-	-	-	1	8, 425	4,098	
合 計	Total	350, 811	1, 224, 873	154, 173	52, 405	633, 500	20, 598	401, 428	1, 858, 373	169, 167	

調査対象等: 平成25年中に財産の贈与を受けた者のうち、申告義務のある者(住宅取得等資金の非課税制度適用後の残額について暦年課税のみを 選択した者で、その残額が基礎控除を超えない者を除く。) について、平成26年6月30日までに提出された「申告書(修正申告書を除 く。)」に基づいて作成した。

(注) 人員について、暦年課税分①と相続時精算課税分②に重複する者があるため、①②の合計は合計③と一致しない。

Subject of survey, etc.: Of persons acquiring property as gift during 2013, with regard to those obligated acquisitions to declare those aquisitions (excluding person who only chose calendar-year taxation on the rest of the value applied tax exemption for the acquisition of a residence by fund donation, under the condition that the rest of the value does not exceed the amount of the basic exemption), the table was prepared on the basis of "returns (except for amended returns) filed by June 30, 2014.

Note: Of the Number of taxpayers, the Total ③ is not equal to the total of ①Calendar-Year Taxation and ②Taxation System for Settlement at the Time of Inheritance due to the existence of overlapping persons in 1 and 2.

(2)国税局別の人員(合計分)

Number of persons by Regional Taxation Bureaus (Total)

(単位:人)

(In person) 取得財産価額階級 150万円 400万円 5,000 150万円 200万円 700万円 1,000 2,000 3,000 万円招 万円招 万円招 万円招 acquired 国税局 Less than 1.5 million yen Over 7 million yer ver 20 million ye Over 30 million yer Regional Taxation Bureau yen 1, 790 2, 505 741 1, 998 4,740 1, 208 1.318 378 58 20 台 Sendai 5, 499 関 11, 961 5, 928 180 63 東 信 越 15, 165 5, 263 2, 413 1,027 京 Tokyo 47,018 13, 228 32, 093 14,972 5, 240 6,868 3,501 574 294 東金名大広高福熊沖 1,001 2, 328 沢 Kanazaawa 3, 344 1, 112 411 533 151 12 古 20, 088 6, 528 15, 759 7,054 3,070 159 82 Nagoya 2, 428 1, 321 9, 254 2, 443 3,883 247 59 BF Osaka 32, 125 8, 136 19,663 3, 169 1,576 118 1, 108 Hiroshima 島 1,919 5, 147 981 20 5, 444 318 Takamatsu 3,607 1, 217 2,908 1, 423 554 676 198 27 23 尚 Fukuoka 4,910 1,627 4,329 2, 332 965 1, 137 379 75 28 710 38 24 3, 157 1,798 234 本 1,353 819 Kumamoto 3, 411 Okinawa 298 1,066 641 434 187 50 25 145, 208 43, 776 51, 252 Total 106, 141 19.118 23, 619 9.493 526 724

		取得財産価額階級 Value range of property acquired	1 億円超	3億円超	5 億円超	10億円超	20億円超	30億円超	50億円超	合 計
国移 Regio	紀 Onal Taxatio		Over 100 million yen	Over 300 million yen	Over 500 million yen	Over 1 billion yen	Over 2 billion yen	Over 3 billion yen	Over 5 billion yen	Total
札	幎	Sapporo	7	2	-	1	-	-	-	11, 577
仙	台	Sendai	11	-	_	1	-	-	-	17, 736
関東	[信越	Kanto Shinetsu	40	6	3	-	-	_	-	45, 026
東	京	Tokyo	174	37	22	12	7	-	-	124, 040
金	沢	Kanazaawa	6	-	2	1	-	-	-	8, 926
名	古 屋	Nagoya	42	13	1	3	-	_	-	56, 548
大	阪	Osaka	78	10	7	4	2	1	1	78, 274
広	島	Hiroshima	16	-	4	-	-	_	-	17, 459
高	松	Takamatsu	8	2	_	-	-	_	-	10, 643
福	尚	Fukuoka	22	3	4	1	_	-	_	15, 812
熊	本	Kumamoto	9	3	2	-	_	-	_	11, 558
沖	縄	Okinawa	3	-	_	-	-	_	-	3, 829
슴	計	Total	416	76	45	23	9	1	1	401, 428

この表は、「(1)人員、取得財産価額、税額」の「人員」欄を国税局別に示したものである。

Note: This table shows "Number of persons" of the table "(1) Number of persons, value of property acquired, amount of tax" by Regional Taxation Bureaus

6-3 贈与財産種類別

Breakdown of Donated Property by Type

受贈人員、取得財産価額

Number of donees and value of properties acquired

						OI	. 0	per ties acquired		麻仁	果税分		和待事	算課税分		Δ	きた きた	
													作成時稍 Taxation Syster			合	計 otal	
										Calendar-Year Taxation			at the Time of Inheritance					
		取	得		財	産	等	い 種 類		(D		Q			3		
			Ту	pe c	of pro	pertie	s a	acquired, etc.	人	員	取得財産価	額	人 員	取得財産価額	人	員	取得財産価額	
										umber of xpayers	Value of properti acquired	ies	Number of taxpayers	Value of properties acquired		umber of axpayers	Value of properties acquired	
										人 Person	百万 Million		人 Person	百万円 Million yen		人 Person	百万円 Million yen	
	(H	H (耕永	作 小作		及含む。	び,)	Rice field (including cultivation right and perennial tenant right)		2, 475	7, 1	38	1, 745	8, 709		4, 195	15, 847	
Land ±	炸		耕永	作 小作		及 含む。	,)	Farm land (including cultivation right and perennial tenant right)		2, 427	6, 0	63	1, 587	6, 581		3, 991	12, 644	
地地	(年)		地材	権を	含	t .	地)	Housing land (including leasehold)		62, 417	296, 3	18	24, 732	222, 059		86, 707	518, 377	
	Ц	Ц					林	Forest land		2,479	3, 9	17	1, 239	2, 705		3,692	6, 622	
	1	- 0	D	他	0	土	地	Other land		4, 482	11, 7	- 1	1,744	12, 614		6, 192	24, 331	
	(計	ŀ			Subtotal	実	70, 605	325, 1			252, 668		97, 472	577, 821	
	_			1.00					Actual				Actual		Actual			
家	屋			構	笲		物	House, Structures		28, 458	62, 8	82	14, 300	39, 980		42, 541	102, 862	
事業 Busines	(機 じ		5	,-		備	品品	Machinery, Implements, Utensils, Equipment		66	1:	26	44	198		110	324	
事業(農業)用財産 Business (agriculture) property	商原		、製料	,	農産	製品物	等	Goods, Products, Semi-finished goods, Rav materials, Agricultural products, etc.	v	20		47	21	108		41	155	
= m	売	Ē		掛	 		金	Accounts receivable		32		68	11	64		43	132	
用財産	そ	- 0	り	他	0	財	産	Other properties		756	1, 5	42	47	381		803	1, 922	
opert	(計	+			Subtotal	実 Actual	864	1, 7	83	実 107 Actual	751	実 Actual	971	2, 534	
	C±4	± =	弋	及	7 K	出	資	Stocks and investment	, iotaa.	66, 874	289, 6		2, 665	96, 898	, iotaa.	69, 307	386, 568	
Sec 有	(材 /		-	及 及	びび		貢債	Public bond and Corporate bond		589	2, 6		2, 665 59	96, 898 537		648	3, 170	
有価証:	1	と 資		貨	-	信	託券	Investment/ Loan trust beneficiary certificate		442	1, 2		99	1, 477		541	2,748	
券	(^			計			,,,	Subtotal	実 Actual	67, 699	293, 5		実 2,765 Actual	98, 911	実 Actual	70, 225	392, 486	
現	金		ř	Ę	貯	金	等	Cash, Deposit, etc.		191,814	482, 4	86	20, 515	229, 891		211, 763	712, 377	
		廷	月 月		財		産	Household properties		28		59	12	32		40	92	
家 Other properties	(生			· 保	険	金	等	Life insurance amount, etc.		1, 948	6, 7	- 1	132	1, 122		2,080	7, 884	
その他の	7						木	Standing timber		152		28	76	86		225	213	
roper	7	-		0)		他	Others		19, 312	52, 0	45	1,517	10, 059		20,816	62, 104	
rties 財産	ſ			計	t			Subtotal	実 Actual	21, 387	58, 9		実 1,708 Actual	11, 267	実 Actual	23, 079	70, 202	
	合					計		Total	実 Actual	350, 811	1, 224, 8		実 52, 405 Actual	633, 500	実 Actual	401, 428	1, 858, 373	

調査対象等: 平成25年中に財産の贈与を受けた者のうち、申告義務のある者(住宅取得等資金の非課税制度適用後の残額について暦年課税のみを選択し た者で、その残額が基礎控除を超えない者を除く。) について、平成26年6月30日までに提出された「申告書(修正申告書を除く。)」に基 づいて作成した。

- Subject of survey, etc.: Of persons acquiring property as gift during 2013, with regard to those obligated to declare those acquisitions (excluding per son who only chose calendar-year taxation on the rest of the value applied tax exemption for the acquisition of a residence by fund donation, under the condition that the rest of the value does not exceed the

 - amount of the basic exemption), the table was prepared on the basis of "returns (except for amended returns) filed by June 30, 2014.

 Note :1 "Actual" in the column "Number of taxpayers" means actual number of taxpayers without overlaps.

 2 Of the Number of taxpayers, the Total is not equal to the total of Calendar-Year Taxation and Taxation System for Settlement at the Time of Inheritance due to the existence of overlapping persons in and .

第Ⅲ編 間接国税編 Part Ⅲ Indirect National Tax

7	消	税	Consumption Tax
8	酒	税	Liquor Tax
9	たばこ税 たばこ	及び 特別税	Tobacco Tax and Special Tobacco Surtax
10	揮発油稅 地方揮勢		Gasoline Tax and Local gasoline Tax
11	航空機	燃料税	Aviation fuel Tax
12	石油 カ	ブス 税	Liquefied Petroleum Gas Tax
13	石油石	一炭 税	Petroleum and Coal Tax
14	印 約	氏 税	Stamp Tax
15	電源開発	Ě促進税	Promotion of Power-resources Development Tax

7 消 費 税

統計表を見る方のために

1 利用上の注意

この章は、平成25年4月1日から平成26年3月31日までの間に終了した課税期間に係る消費税の課税事績をそれぞれ示したものである。

2 消費税の概要

(1) 消費税の創設

昭和63年度の税制の抜本改革の一つとして、消費税が創設され、平成元年4月1日から適用された。

(2) 納税義務者

国内取引・・・課税資産の譲渡等を行う事業者

輸入取引・・・課税貨物を保税地域から引き取る者

(3) 課税標準

国内取引・・・課税資産の譲渡等の対価の額

輸入取引・・・保税地域からの引取価格

(4) 税額の計算

(売上げに係る消費税額)

(仕入れに係る消費税額)

国内取引・・・納付税額=課税期間中の課税売上高×4%-課税期間中の課税仕入高×4%

輸入取引・・・納付税額=保税地域からの引取価格×4%

(注) 平成9年3月31日までの取引及び税率に関する経過措置の適用があるものについては3%。

(5) 申告及び納付

国内取引・・・課税期間(個人事業者=暦年、法人=事業年度)の終了後2か月以内に確定申告書を提出し、納付する。

(注) 個人事業者の申告・納付期限は、翌年の3月31日までとなっている。 輸入取引・・・課税貨物を保税地域から引き取る時までに、輸入申告書を提出し、納付する。

(6) 免税取引及び非課税取引(国内取引分)

イ 輸出取引は、免税とされている。

ロ 非課税取引の主なものは、次のとおりである。

消費税の性格上、 課税することにな じまないもの	①土地の譲渡及び貸付け、②公社債や株式の譲渡、③利子、保険料、保証料、 ④郵便切手、印紙等の譲渡、⑤商品券の譲渡等など
社会政策的な配慮	①社会保険医療等、②社会福祉法に規定する社会福祉事業等、③学校教育法に
に基づくもの	規定する学校の授業料、入学検定料、④住宅の貸付けなど

(7) 事業者の納税事務負担を軽減するための措置等(国内取引分)

イ 納税義務の免除

基準期間の課税売上高が 1,000万円以下の事業者は、納税義務が免除される。 ただし、次のいずれかに該当する場合には、納税義務は免除されない。

- (イ) 課税事業者選択届出書を提出した場合
- (中) 特定期間の課税売上高が1,000万円を超える場合
 - (注) 特定期間における1,000万円の判定は、課税売上高に代えて、給与等支払額の合計額によることもできる。
- (n) 基準期間がない法人(社会福祉法人を除く。)のうち、その事業年度開始の日における資本金の額又は出資の金額が 1,000万円以上の法人
- 口 簡易課税制度

基準期間の課税売上高が5,000万円以下の事業者は、課税売上高から納付税額を計算できる簡易課税制度の適用を受けることができる。

(算式) 納付税額=課税期間の課税売上高×4%×(1-みなし仕入率)

7 Consumption Tax

For the people who use the statistical tables

1 Notes on use

This section shows the statistics of taxation of consumption tax for each period of taxation which ended between April 1, 2013, and March 31, 2014

2 Outline of consumption tax

(1) Introduction of consumption tax

Consumption tax was established as one of the radical tax system reforms of FY1988, and became effective on April 1, 1989.

(2) Taxpaver

Domestic transaction: Business enterprises which transfer taxable assets, etc.

Import transaction: Those who withdraw taxable goods from bonded area

(3) Tax base

Domestic transaction: Amount of the transfer value of taxable assets, etc.

Import transaction: Receipt price of goods from bonded area

(4) Calculation of amount of tax

Domestic transaction:

Amount of tax to be paid = Amount of taxable sales during the period of taxation × 4% (i.e. amount of consumption tax related to sales)

Amount of taxable purchase during the period of taxation × 4% (i.e. amount of consumption tax related to purchase)

Amount of tax to be paid = Receipt price of goods from bonded area × 4%

Note: As for transactions by March 31, 1997, and transactions subject to transitional measures, tax rate is 3%.

(5) Filing returns and tax payment

Domestic transaction:

Final returns should be filed and tax should be paid within 2 months after the last day of the period of taxation (calendar year for individual enterprises, and accounting period for corporations).

Note: The due date of filing returns and tax payment for individual entrepreneurs is March 31 of the following year.

Import transaction: Import declarations should be filed and tax should be paid by the time of the receipt of taxable goods from bonded area.

- (6) Tax exempt transaction or non-taxable transaction (for domestic transaction)
- A: Export transactions are tax-exempt.
- B: Major non-taxable transactions are as follows,

1	① Transfer and lease of land, ② Transfer of bonds or stocks, ③ Interest, Insurance premium, Guaranted commission, ④ Transfer of postal and other stamps, ⑤Transfer of merchandise coupon, etc.
	① Medical care by social insurance, etc. ② Social welfare work etc. provided by Welfare Work Law, ③ Tuition and entrance examination fee of school provided by School Education Act, ④ House rent, etc.

(7) Measures to reduce tax burden of enterprises (for domestic transaction)

A: Exemption of tax liability

Enterprises whose taxable sales during a base period are less than 10 million yen are exempt from tax payment.

However, if any of the following cases is applicable, tax liability is not exempt.

- (a) A Report on the Selection of Taxable Proprietor Status for Consumption Tax was submitted.
- (b) Taxable sales for a specified period exceed 10 million yen.

Note: A judgment on 10 million yen during a specified period can be made by using the salary and related payments by using the taxable sales.

(c) A corporation with no base periods (except welfare corporation) with an amount of capital or investment in the corporation at the beginning day of its accounting period of 10 million yen or more

B: Simplified tax system

Business enterprises whose taxable sales during a base period are less than 50 million yen can use the simplified tax system where they can calculate the amount of tax to be paid just from taxable sales.

(Formula)

Amount of tax to be paid = Taxable sales during the taxation period \times 4% \times (1 — Deemed purchase rate)

7 消 費 税 Consumption Tax

(1) 課税状況 Statistics of taxation

			個人事	事業者	法	人	合	計
	区	分	Individual	enterprises	Corpor	rations	То	otal
	Туре	Л	件 数	税額	件 数	税額	件 数	税額
			Number of cases	Amount of tax	Number of cases	Amount of tax	Number of cases	Amount of tax
			件 Case	百万円 Million yen	件 Case	百万円 Million yen	件 Case	百万円 Million yen
平成20年度	納税申告計	Total of tax returns	1, 419, 711	444, 038		9, 282, 336		9, 726, 373
FY2008	。 還付申告及び処理	Refund returns and cases processed	40, 926	32, 748	120, 490	2, 447, 400	161, 416	2, 480, 148
21	○ 納税申告計	Total of tax returns	1, 391, 202	409, 930	1, 940, 817	9, 238, 508	3, 332, 019	9, 648, 438
FY2009	。 還付申告及び処理	Refund returns and cases processed	42, 299	32, 302	118, 998	1, 792, 863	161, 297	1, 825, 165
22	納税申告計	Total of tax returns	1, 328, 409	395, 610	1, 905, 602	9, 118, 867	3, 234, 011	9, 514, 477
FY2010	還付申告及び処理	Refund returns and cases processed	36, 555	22, 671	114, 835	2, 004, 394	151, 390	2, 027, 065
23	納税申告計	Total of tax returns	1, 199, 365	376, 361	1, 866, 702	8, 927, 532	3, 066, 067	9, 303, 893
FY2011	還付申告及び処理	Refund returns and cases processed	32, 886	15, 982	109, 863	2, 003, 046	142, 749	2, 019, 028
24	納税申告計	Total of tax returns	1, 142, 708	373, 758	1, 842, 934	8, 939, 763	2, 985, 642	9, 313, 521
FY2012	還付申告及び処理	Refund returns and cases processed	30, 788	14, 814	107, 479	1, 903, 264	138, 267	1, 918, 078
25		Total of tax returns	1, 124, 255	372, 784	1, 833, 987	9, 009, 787	2, 958, 242	9, 382, 570
FY2013	還付申告及び処理	Refund returns and cases processed	32, 523	17, 106	112, 948	2, 037, 277	145, 471	2, 054, 383
Fo	一般申告及び処理	Ordinary tax return and disposition	435, 942	188, 279	1, 293, 754	8, 801, 986	1, 729, 696	8, 990, 265
現年分	簡易申告及び処理	Simplified tax return and case processed	688, 313	184, 505	540, 233	207, 800	1, 228, 546	392, 305
分 rent y	納税申告計	Total of tax returns	1, 124, 255	372, 784	1, 833, 987	9, 009, 787	2, 958, 242	9, 382, 570
	還付申告及び処理	Refund returns and cases processed	32, 523	17, 106	112, 948	2, 037, 277	145, 471	2, 054, 383
既往年分 for the preceding years	申告及び処理による 増差税額のあるもの	Net increase of tax by filing returns and cases processed	68, 405	13, 287	90, 614	35, 915	159, 019	49, 202
年 分 ceding ye	申告及び処理による 減差税額のあるもの	Net reduction of tax by filing returns and cases processed	8, 618	1, 392	15, 324	22, 448	23, 942	23, 840
ärs	差引計	Grand Total	実 Actual 1, 186, 712	367, 573	実 Actual 1,963,111	6, 985, 976	実 Actual 3, 149, 823	7, 353, 549
	加算税	Additional tax	63, 921	2, 474	70, 247	5, 312	134, 168	7, 786

調査期間等: 「現年分」は、平成25年4月1日から平成26年3月31日までに終了した課税期間について、平成26年6月30日現在の申告(国・地方公共団体等については平成26年9月30日までの申告を含む。)及び処理(更正、決定等)による課税事績を「申告書及び決議書」に基づいて作成した。

「既往年分」は、平成25年3月31日以前に終了した課税期間について、平成25年7月1日から平成26年6月30日までの間の申告 (平成25年7月1日から同年9月30日までの間の国・地方公共団体等に係る申告を除く。)及び処理(更正、決定等)による課税事績を「申告書及び決議書」に基づいて作成した。

(注) 1 税関分は含まない。

2 「件数」欄の「実」は、実件数を示す。

Period covered by survey, etc.: As for "the current year", taxation statistics for the period of taxation which ended between April 1, 2013 and March 31, 2014, on the basis of returns filed or cases processed (correction, determination etc.) made by June 30, 2014 (including returns filed by national and local public bodies by September 30, 2014), is shown according to "Returns, resolutions, etc."

As for "the preceding years", taxation statistics for the period of taxation which ended by March 31, 2013, on the basis of returns filed and cases processed (correction, determination etc.) made between July 1, 2013, and June 30, 2014 (except for returns filed by national and local public bodies between July 1, 2013, and September 30, 2013), is shown according to "Returns, resolutions, etc."

Note:1 Data related to custom house are not included.

2 "Actual" in the column "Number of cases" means actual number of cases.

(参考) 地方消費税の課税状況

Re. Statistics of taxation of local consumption tax

		個人事	事業者	法	人	合	計
区	分	Individual	enterprises	Corpo	rations	Tot	tal
	Туре	件 数	税 額	件 数	税 額	件 数	税 額
		Number of cases	Amount of Tax	Number of cases	Amount of Tax	Number of cases	Amount of Tax
		件	百万円	件	百万円	件	百万円
		Case	Million yen	Case	Million yen	Case	Million yen
平成25年度	納税申告計 Total of tax returns	1, 124, 306	93, 145	1, 834, 036	2, 252, 157	2, 958, 342	2, 345, 302
FY2013	還付申告及び処理 Refund return and cases processed	32, 472	4, 275	112, 899	509, 302	145, 371	513, 576

資料:消費税室調

Source: Consumption Tax Office

(2) 課税事業者等届出件数

(単位:件)

(Number of cases)

課税事業者届出書 Number of Notifications of Taxable Enterprise Status for Consumption Tax	課税事業者選択届出書 Number of Notifications of Choosing Taxable Enterprise for Consumption Tax	新設法人に該当する旨の届出書 Number of Notifications of Being Qualified for a Newly Formed Corporation	合 計 Total
3, 148, 770	85, 268	13, 036	3, 247, 074

調査期間等:平成25年度末(平成26年3月31日現在)の届出件数を示している。

Number of notifications of taxable business enterprises, etc.

(注) 納税義務者でなくなった旨の届出書又は課税事業者選択不適用届出書を提出した者は含まない。

Period covered by survey, etc.: The table shows the number of notifications as of the end of FY 2013 (March 31, 2014).

Note: Notifications of quitting being a taxpayer or Notifications of Not Choosing Taxable Enterprise for Consumption Tax are not included.

(3) 税関分の課税状況

Statistics of taxation for custom houses

区	分	納税申告件数	納税申告税額
	Туре	Number of tax returns	Amount of tax self-assessed
		件	百万円
		Case	Million yen
平成20年度	FY2008	10, 930, 775	2, 786, 982
21	2009	10, 594, 366	2, 263, 089
22	2010	11, 669, 286	2, 498, 440
23	2011	12, 053, 991	2, 826, 797
24	2012	12, 480, 426	2, 904, 921
25	2013	12, 683, 996	3, 349, 521

調査期間等:各年4月1日から翌年3月31日までの間の申告又は処理による課税事績である(地方消費税分は除く。)。

資料:消費税室調

Period covered by survey, etc.: The table shows the taxation statistics based on returns filed or cases processed made between April 1 of each year and March 31 of the following year.

Source: Consumption Tax Office

(4) 都道府県別課税状況等 (その1 個人事業者)

Statistics of taxation by prefecture (Part 1: Individual enterprises)

			(Part 1: Individual (eritor pri isos)				
		区分	一般申告	及び処理	簡易申告	及び処理	納税申	告計
		Туре	Ordinary tax returns		Simplified tax returns		Total of ta	
国税局・都道	存退		件 数	税 額	件 数	税額	件 数	税 額
Regional Taxation		ecture	Number of cases	Amount of tax	Number of cases	Amount of tax	Number of cases	Amount of tax
			件	百万円	件	百万円	件	百万円
			Case	Million yen	Case	Million yen	Case	Million yen
札幌	北海道	Hokkaido	17, 401	7, 421	33, 689	8, 991	51, 090	16, 412
Sapporo		Tiokkalao			·	·	·	
	青 森	Aomori	4, 723	1, 794	8, 571	2, 045	13, 294	3, 839
	岩 手	Iwate	4, 395	1, 733	6, 131	1, 643	10, 526	3, 375
仙台	宮城	Miyagi	6, 815	2, 692	10, 191	2, 795	17, 006	5, 487
Sendai	秋田	Akita	3, 111	1, 095	6, 501	1, 561	9,612	2, 657
	山 福 島	Yamagata Fukushima	3, 777 4, 874	1, 343 1, 709	7, 885 9, 064	1, 860 2, 281	11, 662 13, 938	3, 203 3, 990
	油 点	Total	27, 695	10, 367	48, 343	12, 185	76, 038	22, 552
	茨 城	Ibaraki	10, 597	4, 561	18, 006	4, 749	28, 603	9, 310
	栃木	Tochigi	5, 704	2, 134	11, 379	2, 796	17, 083	4, 930
	群馬	Gunma	6, 536	2, 444	11, 653	2, 936	18, 189	5, 380
関東信越	埼 玉	Saitama	16, 363	7, 056	32, 784	8, 969	49, 147	16, 025
Kanto Shinetsu	新潟	Niigata	7, 583	2, 974	13, 728	3, 401	21, 311	6, 375
	長 野	Nagano	6, 784	2, 469	12, 174	3, 101	18, 958	5, 570
	計	Total	53, 567	21, 637	99, 724	25, 953	153, 291	47, 590
	千 葉	Chiba	13, 595	5, 895	27, 560	7, 402	41, 155	13, 297
東京	東京	Tokyo	44, 256	32, 344	79, 863	25, 516	124, 119	57, 861
Tokyo	神奈川	Kanagawa	18, 151	9, 192	36, 830	10, 688	54, 981	19, 880
,	山 梨	Yamanashi	3, 559	1, 441	6, 211	1, 582	9, 770	3, 024
	計	Total	79, 561	48, 873	150, 464	45, 188	230, 025	94, 062
A 70	富山	Toyama	3, 962	1, 976	6, 865	1, 765	10, 827	3, 740
金沢	石川	Ishikawa	4, 330	1, 734	7, 520	1, 903	11,850	3, 637
Kanazawa	福 井	Fukui Total	3, 637 11, 929	1, 391 5, 101	5, 285 19, 670	1, 323 4, 990	8, 922 31, 599	2, 714 10, 091
	<u>計</u> 岐 阜	Gifu	8,771	3, 357	13, 111	3, 371	21, 882	6, 728
	静岡	Shizuoka	13, 476	5, 520	27, 528	6, 972	41,004	12, 492
名古屋	愛知	Aichi	26, 708	11, 711	43, 594	11, 893	70, 302	23, 603
Nagoya	三重	Mie	7, 417	3, 274	10, 695	2, 814	18, 112	6, 088
	計	Total	56, 372	23, 861	94, 928	25, 050	151, 300	48, 911
	滋賀	Shiga	5, 703	2, 439	6, 508	1,698	12, 211	4, 137
	京都	Kyoto	12, 547	4, 898	13, 713	3, 644	26, 260	8, 542
大 阪	大 阪	Osaka	44, 360	16, 936	41, 106	11, 591	85, 466	28, 527
Osaka	兵 庫	Hyogo	22, 919	9, 011	24, 521	6, 643	47, 440	15, 654
	奈 良	Nara	6, 946	2, 548	6, 265	1, 640	13, 211	4, 188
	和歌山	Wakayama	6, 153	2, 346	7, 451	1, 765	13, 604	4, 111
	計	Total	98, 628	38, 178	99, 564	26, 980	198, 192	65, 159
	鳥 取	Tottori	1,682	581 746	2, 929	714	4,611	1, 295 1, 775
広島	島 根 岡 山	Shimane Okayama	2, 100 5, 902	1,879	4, 292 7, 871	1, 029 1, 959	6, 392 13, 773	1, 775 3, 838
ム 島 Hiroshima	広島	Hiroshima	8, 734	3, 110	12, 537	3, 264	21, 271	3, 838 6, 373
	山口	Yamaguchi	4, 315	1, 576	7, 331	1, 830	11, 646	3, 406
	計	Total	22, 733	7, 891	34, 960	8, 796	57, 693	16, 687
	徳島	Tokushima	2, 675	827	4, 443	1, 035	7, 118	1, 863
<u>+</u> +√	香川	Kagawa	2, 853	945	4, 598	1, 123	7, 451	2, 068
高 松 Takamatsu	愛 媛	Ehime	4, 783	1,602	6, 937	1, 692	11,720	3, 294
rakamatsu	高 知	Kochi	3,004	1, 164	6,005	1, 386	9,009	2,550
	計	Total	13, 315	4, 538	21, 983	5, 236	35, 298	9, 775
	福 岡	Fukuoka	18, 386	7, 298	27, 479	7, 283	45, 865	14, 581
福岡	佐 賀	Saga	3, 080	1, 389	7, 579	1, 801	10, 659	3, 190
Fukuoka	長崎	Nagasaki	5, 465	2,096	9, 862	2, 355	15, 327	4, 450
	能士	Total	26, 931	10, 783	44, 920	11, 438	71, 851	22, 222
	熊 大 分	Kumamoto Oita	6, 508 3, 687	2, 128 1, 154	13, 152 5, 496	3, 093 1, 337	19, 660 9, 183	5, 221 2, 490
熊本	宮崎	Oita Miyazaki	4, 997	1, 154 1, 660	7, 737	1, 813	12, 734	2, 490 3, 474
Kumamoto	声 鹿児島	Kagoshima	6, 610	2, 041	8,845	2, 085	15, 455	4, 127
	計	Total	21, 802	6, 983	35, 230	8, 329	57, 032	15, 312
沖縄								
(中)神 Okinawa	沖縄	Okinawa	6, 008	2, 645	4, 838	1, 367	10, 846	4, 012
	国計 Grand 7	Total	435, 942	188, 279	688, 313	184, 505	1, 124, 255	372, 784
(注) この表	け 「(1)課	税状況」の現	年分を都道府県別				, .,	_,

Note: This table shows the breakdown of "(1) Statistics of taxation for the current year" by prefecture (except for additional tax).

還付申告及 Refund returns and		既往年分の申 Tax returns and case preceding	es processed for the	合 To	計 tal	区 分 Type		
件 数	税額	件 数	税額	件 数	税額		日刊	局・都道府県
Number of cases	Amount of tax	Number of cases	Amount of tax	Number of cases	Amount of tax	Dogi		. 同・ 郁 垣 杓 宗 ireau / Prefecture
件	百万円	件	百万円	実件	百万円	Regi	Jilai Taxation Bu	
Case	Million yen	Case	Million yen	Actual	Million yen			
3, 008	1, 100	3, 028	317	55, 124	15, 628	北海道	Hokkaido	札 幌 Sapporo
282	64	783	107	13, 839	3, 883	青 森	Aomori	
519	172	684	65	11, 270	3, 268	岩 手	Iwate	
655	319	1,632	181	18, 438	5, 349	宮城	Miyagi	仙台
213	33	510	47	9, 966	2, 670	秋田	Akita	Sendai
240	61	643	69	12, 154	3, 211	山形	Yamagata	
550 2, 459	227 877	1, 082 5 , 334	117 585	14, 943 80 , 610	3, 880 22 , 260	福 島 計	Fukushima Tatal	
713	311	2, 250	287	30, 277	9, 286	茨 城	Total Ibaraki	
502	214	1, 214	162	18, 231	4, 878	栃木	Tochigi	
480	176	1, 270	182	19, 297	5, 386	群馬	Gunma	
1, 112	911	4, 209	563	52, 430	15, 677	埼 玉	Saitama	関東信越
397	150	1, 773	190	22, 302	6, 416	新潟	Niigata	Kanto Shinetsu
439	132	1, 501	171	20, 077	5, 609	長 野	Nagano	
3, 643	1, 893	12, 217	1, 555	162, 614	47, 252	計	Total	
1, 045	829	2, 697	345	43, 506	12, 813	千 葉	Chiba	
3, 250	3, 343	7, 932	1, 494	131, 103	56, 011	東京	Tokyo	東京
1, 413	1, 188	3, 563	683	58, 095	19, 376	神奈川	Kanagawa	来 ホ Tokyo
185	79	570	47	10, 087	2, 992	山	Yamanashi	10.00
5, 893	5, 440	14, 762	2, 570	242, 791	91, 192	計	Total	
231	75	736	91	11, 269	3, 756	富山	Toyama	
233	81	770	99	12, 334	3, 655	石川	Ishikawa	金沢
215 679	81 237	591 2 , 097	61 250	9, 332 32, 935	2, 694	福井	Fukui	Kanazawa
541	172	1, 309	129	22, 788	10, 104 6, 685	<u>計</u> 岐 阜	Total Gifu	
819	389	2, 268	230	42, 474	12, 333	静岡	Shizuoka	
1, 856	879	4, 548	551	73, 646	23, 276	愛知	Aichi	名古屋
522	185	1, 203	131	19, 047	6, 033	三重	Mie	Nagoya
3, 738	1, 625	9, 328	1, 041	157, 955	48, 327	計	Total	
379	197	960	159	12, 872	4, 100	滋賀	Shiga	
820	397	1, 790	281	27, 695	8, 425	京 都	Kyoto	
2, 891	1, 475	6, 948	2, 068	90, 724	29, 120	大 阪	Osaka	大阪
2, 129	1, 113	3, 722	670	50, 975	15, 211	兵 庫	Hyogo	Osaka
393	132	932	191	13, 862	4, 247	奈 良	Nara	
257	69	903	129	14, 072	4, 171	和歌山	Wakayama	
6, 869 111	3, 383 24	15, 255	3, 498	210, 200 4, 848	65, 274 1, 308	<u>計</u> 鳥 取	Total Tottori	
111	30	473	61	6, 683	1, 806	島根	Shimane	
398	121	1, 084	170	14, 690	3, 886	岡山	Okayama	広島
564	270	1, 464	232	22, 453	6, 335	広島	Hiroshima	Hiroshima
226	68	777	109	12, 192	3, 448	山口	Yamaguchi	
1, 418	512	4, 137	608	60, 866	16, 783	計	Total	
192	69	629	80	7, 472	1, 874	徳島	Tokushima	
189	70	714	89	7, 864	2, 087	香川	Kagawa	高 松
293	132	938	157	12, 376	3, 319	爱媛	Ehime	Takamatsu
172	41	631	89	9, 373	2,598	高 知	Kochi	
846 1, 158	313 570	2, 912 2, 889	416 424	37, 085 48, 025	9, 878 14, 435	計 福 岡	Total Fukuoka	
339	194	503	56	11, 096	3, 053	佐賀	Saga	福岡
377	143	803	92	15, 956	4, 400	長崎	Nagasaki	1⊞ I⊞J Fukuoka
1, 874	907	4, 195	573	75, 077	21, 888	計	Total	
510	188	986	117	20, 517	5, 150	熊本	Kumamoto	
244	80	554	91	9, 691	2, 501	大 分	Oita	台口 十
463	182	613	67	13, 412	3, 359	宮崎	Miyazaki	熊 本 Kumamoto
548	211	867	84	16, 323	4, 000	鹿児島	Kagoshima	Kamamoto
1, 765	662	3, 020	358	59, 943	15, 009	計	Total	
331	158	738	124	11, 512	3, 979	沖 組	₫ Okinawa	沖縄
32, 523	17, 106	77, 023	11, 895	1, 186, 712	367, 573		国計 Grand	Okinawa
32, 323	17, 100	11,023	11,030	1, 100, 112	301, 313	土	⊫ n Grand	iviai

(4) 都道府県別課税状況等(その2 法 人) Statistics of taxation by prefecture (Part 2: Corporations)

<u> </u>	ics or taxation	r by prefecture	(Part 2: Corporation	15)				
		区 分	60. + 4	T/ ~1% Ln =1111	然日出生	T ~ 10 Ln 7m	%± ₹¥ ↔	- 4 1
		Type	一般申告.		簡易申告》 Simplified tax returns		納税申 Total of ta	
`			Ordinary tax returns	and cases processed	Simplified tax returns	and cases processed	rotal of ta	ix returns
			(4))(4)	eV der	(r) N/	T)/ Hot	11. 141	*)/ der*
国税局・都道	府県		件 数	税額	件 数	税額	件 数	税額
Regional Taxation	Bureau / Prefe	ecture	Number of cases	Amount of tax	Number of cases	Amount of tax	Number of cases	Amount of tax
			件	百万円	件	百万円	件	百万円
			Case	Million yen	Case	Million yen	Case	Million yen
札幌	北海道	Hokkaido	54, 639	214, 936	22, 945	8, 837	77. 584	223, 773
Sapporo		TIORNAIGO	54, 059	214, 930	22, 340	0, 007	77, 304	223, 773
	青 森	Aomori	10, 477	46, 420	4, 237	1,718	14, 714	48, 138
	岩 手	Iwate	9, 404	42, 448	3, 955	1,674	13, 359	44, 122
仙台	宮城	Miyagi	19, 053	107,692	8, 552	3, 729	27,605	111, 421
7Щ 🖂 Sendai	秋 田	Akita	8, 065	29, 353	3, 619	1, 358	11,684	30, 711
Schaar	山 形	Yamagata	9, 729	41,860	4, 578	1,706	14, 307	43, 566
	福島	Fukushima	16, 622	72, 308	8, 709	3, 669	25, 331	75, 978
	計	Total	73, 350	340, 081	33, 650	13, 855	107, 000	353, 936
	茨 城	Ibaraki	23, 622	102, 935	10, 564	4, 083	34, 186	107, 018
	栃木	Tochigi	18, 475	72, 885		3, 570	28, 413	76, 455
関東信越	群馬	Gunma	19, 288	86, 905	9, 495	3, 473	28, 783	90, 377
対象行越 Kanto Shinetsu	埼 玉	Saitama	57, 820	237, 293	30, 148	11,084	87, 968	248, 376
. turito oriniciau	新 潟	Niigata	22, 347	101, 891	9, 567	3, 535	31, 914	105, 425
	長 野	Nagano	20, 936	86, 279	10, 111	3, 509	31, 047	89, 788
	計	Total	162, 488	688, 187	79, 823	29, 253	242, 311	717, 440
	千 葉	Chiba	45, 440	196, 358	22, 180	8, 249	67, 620	204, 606
東京	東京	Tokyo	248, 641	3, 578, 541	93, 645	39, 557	342, 286	3, 618, 099
来 京 Tokyo	神奈川	Kanagawa	74, 676	407, 718	39, 791	14,830	114, 467	422, 548
Tokyo	山 梨	Yamanashi	8, 086	29, 178	3, 640	1, 387	11,726	30, 565
	計	Total	376, 843	4, 211, 796	159, 256	64, 022	536, 099	4, 275, 818
	富山	Toyama	11,006	64, 836	4, 151	1, 558	15, 157	66, 394
金 沢	石 川	Ishikawa	12, 255	56, 067	5, 212	1,924	17, 467	57, 991
Kanazawa	福井	Fukui	9, 376	39, 142	3, 677	1, 310	13, 053	40, 452
	計	Total	32, 637	160, 045	13, 040	4, 792	45, 677	164, 837
	岐阜	Gifu	20, 954	93, 140	8, 607	3, 107	29, 561	96, 247
名古屋	静岡	Shizuoka	36, 878	164, 823	16, 879	6, 227	53, 757	171, 050
Nagoya	愛 知 三 重	Aichi	78, 896	535, 607	31, 206	11, 922	110, 102	547, 529
11-9-7-		Mie	15, 558	67, 694	5, 803	2, 209	21, 361	69, 903
	計	Total	152, 286	861, 264	62, 495	23, 465	214, 781	884, 729
	滋賀	Shiga	10, 479	45, 129	3, 757	1, 413	14, 236	46, 541
	京都	Kyoto	27, 365	139, 079	9, 434	3, 341	36, 799	142, 421
大 阪	大 阪	Osaka	111, 600	818, 431	35, 014	13, 550	146, 614	831, 981
Osaka	兵 庫	Hyogo	46, 522	233, 342	16, 183	6, 087	62, 705	239, 429
	奈 良	Nara	8, 985	30, 267	3, 033	1, 101	12, 018	31, 367
	和歌山	Wakayama	8, 192	30, 659	2, 803	1, 067	10, 995	31, 726
	計	Total	213, 143	1, 296, 906	70, 224	26, 560	283, 367	1, 323, 466
	鳥 取	Tottori	4, 901	17, 318		801	7, 098	18, 119
	島根	Shimane	6, 091	24, 574		1,036	8, 933	25, 610
広 島 Ukrashima	岡山	Okayama	18, 757	83, 938	8, 250	3, 024	27, 007	86, 962
Hiroshima	広 島	Hiroshima	28, 674	152, 766		4, 813	41, 506	157, 579
	山 口	Yamaguchi	11, 247	56, 405	5, 211	1,944	16, 458	58, 349
	計	Total	69, 670	335, 001	31, 332	11, 619	101, 002	346, 620
	徳島	Tokushima	7, 356	24, 381	3, 488	1, 272	10, 844	25, 653
高 松	香川	Kagawa	10, 175	48, 314	5, 122	1,829	15, 297	50, 143
Takamatsu	愛媛	Ehime	13, 199	61, 974	6, 091	2, 257	19, 290	64, 230
	高知	Kochi	6, 325	23, 158	2, 698	1,025	9, 023	24, 183
	計	Total	37, 055	157, 826	17, 399	6, 382	54, 454	164, 209
45 1571	福岡	Fukuoka	45, 144	240, 739		6, 599	62, 070	247, 337
福 岡	佐 賀	Saga	5, 955	26, 370	2, 673	991	8, 628	27, 360
Fukuoka	長崎	Nagasaki Total	10, 613	42, 167	4, 536	1,760	15, 149	43, 927
	計	Total	61, 712	309, 275		9, 350	85, 847	318, 625
	熊本	Kumamoto	15, 747	55, 964		2, 692	23, 063	58, 656
熊本	大分	Oita	10, 691	43, 169	5, 210	1,881	15, 901	45, 050
Kumamoto	宮崎	Miyazaki	9, 239	31, 718	4, 111	1,555	13, 350	33, 273
	鹿児島	Kagoshima Total	14, 140	52, 562	6, 619	2, 395	20, 759	54, 956
N. I	計	Total	49, 817	183, 413	23, 256	8, 522	73, 073	191, 935
沖縄	沖縄	Okinawa	10, 114	43, 256	2, 678	1, 144	12, 792	44, 400
Okinawa								
全国 (注)この表(<mark>国 計 Grand</mark> は、「(1)誤		1, 293, 754 年分を都道府県原	8, 801, 986		207, 800	1, 833, 987	9, 009, 787

(注) この表は、「(1)課税状況」の現年分を都道府県別に示したものである(加算税は除く。)。

Note: This table shows the breakdown of "(1) Statistics of taxation for the current year" by prefecture (except for additional tax).

還付申告》 Refund returns and		既往年分の申 Tax returns and o for the prece	cases processed	合 To	計 tal	区 分 Type		
件 数	税額	件 数	税額	件 数	 税 額		国铅	局・都道府県
Number of cases	Amount of tax	Number of cases	Amount of tax	Number of cases	Amount of tax	Regio		reau / Prefecture
件	百万円	件	百万円	実件	百万円	7		
Case	Million yen	Case	Million yen	Actual	Million yen			+1 +=
3, 411	12, 767	4, 564	1, 395	81, 826	212, 400	北海道	Hokkaido	札 幌 Sapporo
540	4, 021	718	150	15, 386	44, 267	青森岩手	Aomori	
615 1, 338	3, 621 7, 075	595 1, 706	120 406	14, 160 29, 271	40, 622 104, 751	岩手宮城	Iwate Miyagi	
424	1, 505	506	55	12, 201	29, 261	秋田	Akita	仙台
410	1,855	586	50	14, 862	41, 760	山形	Yamagata	Sendai
1, 224	6,802	1, 100	160	26, 790	69, 335	福島	Fukushima	
4, 551	24, 879	5, 211	940	112, 670	329, 997	計	Total	
1, 445	7, 867	2, 171	322	35, 936	99, 473	茨城	Ibaraki	
952	4, 236	1, 899	171	29, 577	72, 390	栃木	Tochigi	
1, 237	8, 349	1, 686	272	30, 170	82, 300	群馬	Gunma	関東信越
4, 015	15, 552 6, 491	5, 020	\triangle 230	92, 709 33, 354	232, 594 99, 278	埼 玉 新 潟	Saitama	Kanto Shinetsu
1, 269 1, 159	6, 491 13, 281	2, 034 1, 946	343 331	33, 354	99, 278 76, 838	新 偽 長 野	Niigata Nagano	
10, 077	55, 777	14, 756	1, 209	254, 157	662, 872	計	Total	
4, 256	17, 223	3, 680	344	72, 721	187, 727	千 葉	Chiba	
34, 389	1, 048, 171	20, 827	3, 792	380, 715	2, 573, 721	東京	Tokyo	* ÷
7,026	158, 632	5, 600	543	122, 554	264, 459	神奈川	Kanagawa	東京 Tokyo
441	4, 997	749	44	12, 287	25, 613	山 梨	Yamanashi	Tokyo
46, 112	1, 229, 022	30, 856	4, 724	588, 277	3, 051, 520	計	Total	
1, 087	4, 843	732	93	16, 331	61, 644	富山	Toyama	
522	1, 974	842	104	18, 079	56, 121	石川	Ishikawa	金沢
579	2, 110	637	△ 6	13, 717	38, 336	福井	Fukui Tatal	Kanazawa
2, 188 1, 318	8, 927 5, 770	2, 211 1, 753	190 76	48, 127 31, 033	156, 100 90, 553	<u>計</u> 岐 阜	Total Gifu	
2, 063	28, 789	2, 943	△ 34	56, 183	142, 227	静岡	Shizuoka	
5, 485	253, 955	6, 861	481	116, 352	294, 055	愛知	Aichi	名古屋
952	10, 406	1, 323	228	22, 507	59, 724	三重	Mie	Nagoya
9, 818	298, 920	12, 880	751	226, 075	586, 560	計	Total	
665	8, 021	696	45	14, 985	38, 566		Shiga	
2, 021	42, 525	1, 943	73	39, 040	99, 968	京都	Kyoto	
13, 138	192, 526	9, 051	1, 315	160, 838	640, 770	大阪	Osaka	大阪
5, 612	38, 818	3, 779	705	68, 792	201, 316	兵 庫	Hyogo	Osaka
823	5, 732 2, 363	765 666	48	12, 951	25, 684	奈 良 和歌山	Nara	
420 22. 679	289, 985	16, 900	2, 230	11, 470 308, 076	29, 406 1, 035 , 710	計	Wakayama Total	
264	1, 236	441	68	7, 427	16, 951	鳥取	Tottori	
337	669	590	125	9, 322	25, 065	島根	Shimane	
1, 044	5, 047	1, 365	△ 172	28, 247	81, 743	岡山	Okayama	広島
1,616	42, 845	2, 133	364	43, 407	115, 098	広 島	Hiroshima	Hiroshima
728	2,871	1, 050	154	17, 324	55, 633	山_口	Yamaguchi	
3, 989	52, 669	5, 579	538	105, 727	294, 490	計	Total	
397	2, 963	703	103	11, 310	22, 792	徳島	Tokushima	
522	2,091	1, 058	97 222	15, 902	48, 148	香川愛媛	Kagawa	高 松
843 290	17, 774 1, 216	1, 428 744	134	20, 227 9, 442	46, 678 23, 101	高 知	Ehime Kochi	Takamatsu
2, 052	24, 045	3, 933	556	56, 881	140, 720	計	Total	
3, 410	25, 036	3, 181	341	66, 001	222, 643	福岡	Fukuoka	
313	1, 126	434	50	9, 024	26, 284	佐 賀	Saga	福岡
567	1, 919	684	81	15, 856	42, 088	長 崎	Nagasaki	Fukuoka
4, 290	28, 082	4, 299	472	90, 881	291, 015	計	Total	
935	3, 065	1, 224	104	24, 157	55, 695	熊本	Kumamoto	
620	2, 209	805	104	16, 614	42, 945	大分	Oita	熊本
489	1, 807	785	77	13, 920	31, 543	宮崎	Miyazaki	Kumamoto
871 2 , 915	2, 777 9 , 858	1, 117 3, 931	87 373	21, 772 76, 463	52, 267 182 , 450	鹿児島 計	Kagoshima Total	
								沖縄
866	2, 347	818	12 467	13, 951	42, 142	沖縄	Okinawa	Okinawa
112, 948	2, 037, 277	105, 938	13, 467	1, 963, 111	6, 985, 976		国 計 Grand	Total

(4) 都道府県別課税状況等(その3 合 計) Statistics of taxation by prefecture (Part 3: Total)

		区 分 Type		及び処理 ax returns processed	簡易申告 Simplified and cases	tax returns	納税月 Total of ta		Refund	及び処理 returns processed
国税局・都道 Regional Taxatior		ecture	件 数 Number of cases	税 額 Amount of tax	件 数 Number of cases	税 額 Amount of tax	件 数 Number of cases	税 額 Amount of tax	件 数 Number of cases	税 額 Amount of tax
			件 Case	百万円 Million yen	件 Case	百万円 Million yen	件 Case	百万円 Million yen	件 Case	百万円 Million yen
札 幌 Sapporo	北海道	Hokkaido	72, 040	222, 357	56, 634	17, 828	128, 674	240, 185	6, 419	13, 868
仙 台 Sendai	青岩宮秋山福計 計	Aomori Iwate Miyagi Akita Yamagata Fukushima Total	15, 200 13, 799 25, 868 11, 176 13, 506 21, 496 101, 045	48, 214 44, 181 110, 384 30, 449 43, 203 74, 017 350, 448	12, 808 10, 086 18, 743 10, 120 12, 463 17, 773 81, 993	3, 763 3, 317 6, 524 2, 919 3, 566 5, 951 26, 040	28, 008 23, 885 44, 611 21, 296 25, 969 39, 269 183, 038	51, 977 47, 498 116, 908 33, 368 46, 769 79, 968 376, 488	822 1, 134 1, 993 637 650 1, 774 7, 010	4, 085 3, 793 7, 394 1, 538 1, 917 7, 029 25, 756
関東信越 Kanto Shinetsu	茨栃群埼新長 計	Ibaraki Tochigi Gunma Saitama Niigata Nagano Total	34, 219 24, 179 25, 824 74, 183 29, 930 27, 720 216, 055	107, 496 75, 018 89, 349 244, 349 104, 864 88, 749 709, 825	28, 570 21, 317 21, 148 62, 932 23, 295 22, 285 179 , 547	8, 832 6, 366 6, 409 20, 053 6, 936 6, 610 55, 206	62, 789 45, 496 46, 972 137, 115 53, 225 50, 005 395, 602	116, 328 81, 385 95, 758 264, 402 111, 800 95, 358 765 , 030	2, 158 1, 454 1, 717 5, 127 1, 666 1, 598 13, 720	8, 178 4, 450 8, 526 16, 463 6, 641 13, 413 57, 670
東 京 Tokyo	千 東 東 京 川 山 計	Chiba Tokyo Kanagawa Yamanashi Total	59, 035 292, 897 92, 827 11, 645 456, 404	202, 253 3, 610, 886 416, 911 30, 619 4, 260, 669	49, 740 173, 508 76, 621 9, 851 309, 720	15, 650 65, 073 25, 518 2, 969 109, 211	108, 775 466, 405 169, 448 21, 496 766, 124	217, 903 3, 675, 959 442, 428 33, 588 4, 369, 879	5, 301 37, 639 8, 439 626 52, 005	18, 053 1, 051, 514 159, 820 5, 076 1, 234, 462
金 沢 Kanazawa	富山 石川 福井 計	Toyama Ishikawa Fukui Total	14, 968 16, 585 13, 013 44, 566	66, 812 57, 801 40, 533 165, 146	11, 016 12, 732 8, 962 32 , 710	3, 323 3, 827 2, 633 9, 783	25, 984 29, 317 21, 975 77, 276	70, 134 61, 628 43, 166 174, 928	1, 318 755 794 2, 867	4, 918 2, 055 2, 191 9, 164
名古屋 Nagoya	岐静 愛三 計	Gifu Shizuoka Aichi Mie Total	29, 725 50, 354 105, 604 22, 975 208, 658	96, 497 170, 342 547, 317 70, 968 885, 125	21, 718 44, 407 74, 800 16, 498 157, 423	6, 478 13, 200 23, 815 5, 023 48, 515	51, 443 94, 761 180, 404 39, 473 366, 081	102, 975 183, 542 571, 132 75, 991 933, 640	1, 859 2, 882 7, 341 1, 474 13, 556	5, 942 29, 178 254, 833 10, 592 300, 545
大 阪 Osaka	滋京大兵奈和 新計	Shiga Kyoto Osaka Hyogo Nara Wakayama Total	16, 182 39, 912 155, 960 69, 441 15, 931 14, 345 311, 771	47, 567 143, 977 835, 367 242, 353 32, 815 33, 004 1, 335, 084	10, 265 23, 147 76, 120 40, 704 9, 298 10, 254 169, 788	3, 111 6, 985 25, 141 12, 730 2, 741 2, 832 53, 540	26, 447 63, 059 232, 080 110, 145 25, 229 24, 599 481, 559	50, 678 150, 963 860, 508 255, 083 35, 555 35, 836 1, 388, 624	1, 044 2, 841 16, 029 7, 741 1, 216 677 29, 548	8, 217 42, 923 194, 001 39, 930
広 島 Hiroshima	鳥島岡広山計	Tottori Shimane Okayama Hiroshima Yamaguchi Total	6, 583 8, 191 24, 659 37, 408 15, 562 92, 403	17, 899 25, 320 85, 816 155, 876 57, 982 342, 892	5, 126 7, 134 16, 121 25, 369 12, 542 66, 292	1, 516 2, 066 4, 983 8, 077 3, 774 20, 415	11, 709 15, 325 40, 780 62, 777 28, 104 158, 695	19, 414 27, 385 90, 799 163, 953 61, 755 363, 307	375 456 1, 442 2, 180 954 5, 407	1, 260 700 5, 168 43, 115 2, 938 53, 181
高 松 Takamatsu	徳香 愛高 計	Tokushima Kagawa Ehime Kochi Total	10, 031 13, 028 17, 982 9, 329 50, 370	25, 208 49, 259 63, 576 24, 321 162, 365	7, 931 9, 720 13, 028 8, 703 39, 382	2, 307 2, 951 3, 949 2, 411 11, 619	17, 962 22, 748 31, 010 18, 032 89, 752	27, 515 52, 211 67, 525 26, 733 173, 983	589 711 1, 136 462 2, 898	3, 032 2, 161 17, 906 1, 257 24 , 358
福 岡 Fukuoka	福	Fukuoka Saga Nagasaki Total	63, 530 9, 035 16, 078 88, 643	248, 037 27, 759 44, 263 320, 059	44, 405 10, 252 14, 398 69, 055	13, 882 2, 791 4, 115 20, 788	107, 935 19, 287 30, 476 157, 698	261, 919 30, 550 48, 377 340, 847	4, 568 652 944 6, 164	25, 606 1, 320 2, 062 28, 988
熊 本 Kumamoto	熊大宮鹿 計	Kumamoto Oita Miyazaki Kagoshima Total	22, 255 14, 378 14, 236 20, 750 71, 619	58, 092 44, 323 33, 378 54, 603 190, 395	20, 468 10, 706 11, 848 15, 464 58, 486	5, 785 3, 217 3, 368 4, 480 16, 851	42, 723 25, 084 26, 084 36, 214 130, 105	63, 877 47, 540 36, 747 59, 083 207, 247	1, 445 864 952 1, 419 4, 680	3, 253 2, 289 1, 989 2, 988 10, 519
沖 縄 Okinawa	沖 縄 国 計 Grand	Okinawa	16, 122 1, 729, 696	45, 902	7, 516 1, 228, 546	2, 511	23, 638	48, 412	1, 197	2, 504

(注) この表は、「(1)課税状況」の現年分、「(2)課税事業者等届出件数」を都道府県別に示したものである(加算税は除く。)。 Note: This table shows the breakdown of "(1) Statistics of taxation for the current year" and "(2) Number of notifications of taxable enterprise Status for Consumption Tax" by prefecture (except for additional tax).

m () to the	課税事業者等届出件数									
既往年分の申 Tax returns and		合	計	Number of Notific		ed taxable business	s enterprises, etc.	区分 Type		
作数 Number of cases	eding years 税 額 Amount of tax	件 数 Number of cases	tal 税 額 Amount of tax	課税事業者 届出 Number of Notifications of Taxable Enterprise Status for Consumption Tax	課税事業者 選択届出 Number of Notifications of Choosing Taxable Enterprise Status for Consumption Tax	新設法人に該 当する旨の 届出 Number of Notifications of being qualified for a newly formed corporation	合 計 Total			司・都道府県 eau /Prefecture
件 Case	百万円 Million yen	実件 Actual	百万円 Million yen	件 Case	件 Case	件 Case	件 Case			
7, 592	1, 711	136, 950	228, 028		3, 378	316	141, 371	北海道	Hokkaido	札 幌 Sapporo
1, 501	257	29, 225	48, 150	28, 999	569 572	64	29, 632	青 森岩 手	Aomori	
1, 279 3, 338	185 587	25, 430 47, 709	43, 890 110, 101	25, 679 49, 933	573 1, 181	75 239	26, 327 51, 353	宮 城	Iwate Miyagi	
1,016	102	22, 167	31, 931	22, 203	441	58	22, 702	秋田	Akita	仙 台 Sendai
1, 229	118	27,016	44, 971	27, 091	435	45	27, 571	山形	Yamagata	Seridai
2, 182	276	41, 733	73, 215	44, 121	970	141	45, 232	福島	Fukushima	
10, 545	1, 525	193, 280	352, 257	198, 026	4, 169	622	202, 817	計	Total	
4, 421 3, 113	609 333	66, 213 47, 808	108, 759 77, 267	67, 022 47, 619	1,503 1,007	165 132	68, 690 48, 758	茨城栃木	Ibaraki Tochigi	
2, 956	454	49, 467	87, 686	49, 298	1, 007	103	50, 481	群馬	Gunma	
9, 229	333	145, 139	248, 271	146, 419	3, 306	382	150, 107	埼 玉	Saitama	関東信越
3, 807	534	55, 656	105, 694	54, 526	1,050	131	55, 707	新潟	Niigata	Kanto Shinetsu
3, 447	502	52, 488	82, 448	52, 309	1,061	127	53, 497	長 野	Nagano	
26, 973	2, 764	416, 771	710, 125	417, 193	9, 007	1, 040	427, 240	計	Total	
6, 377	689	116, 227	200, 540	117, 992	3, 280	324	121, 596	千 葉	Chiba	
28, 759 9, 163	5, 286 1, 226	511, 818 180, 649	2, 629, 732 283, 835	509, 404 184, 323	23, 243 5, 041	5, 260 654	537, 907 190, 018	東 京 神奈川	Tokyo Kanagawa	東京
1, 319	92	22, 374	28, 604	22, 579	474	48	23, 101	山梨	Yamanashi	Tokyo
45, 618	7, 294	831, 068	3, 142, 711	834, 298	32, 038	6, 286	872, 622	計	Total	
1, 468	183	27, 600	65, 400	26, 221	767	59	27, 047	富山	Toyama	
1,612	203	30, 413	59, 775	29, 868	518	90	30, 476	石 川	Ishikawa	金 沢
1, 228	55	23, 049	41, 029	21, 956	464	36	22, 456	福井	Fukui	Kanazawa
4, 308 3, 062	441 205	81, 062 53, 821	166, 205 97, 238	78, 045 52, 825	1, 749 990	185 138	79 , 979 53, 953	岐 阜	Total Gifu	
5, 211	197	98, 657	154, 561	96, 859	1, 803	199	98, 861	静岡	Shizuoka	
11, 409	1,032	189, 998	317, 331	187, 058	3, 752	621	191, 431	愛知	Aichi	名古屋
2, 526	358	41, 554	65, 757	40, 855	831	102	41, 788	三重	Mie	Nagoya
22, 208	1, 792	384, 030	634, 887	377, 597	7, 376	1, 060	386, 033	計	Total	
1,656	205	27, 857	42,666	28, 432	675	62	29, 169	滋賀	Shiga	
3, 733 15, 999	354 3, 383	66, 735 251, 562	108, 394 669, 890	68, 464 252, 543	1, 554 6, 913	210 1, 217	70, 228 260, 673	京都大阪	Kyoto Osaka	
7, 501	1, 375	119, 767	216, 528	119, 887	3, 825	381	124, 093	兵庫	Hyogo	大 阪
1, 697	240	26, 813	29, 931	26, 781	624	65	27, 470	奈 良	Nara	Osaka
1, 569	172	25, 542	33, 577	25, 393	406	42	25, 841	和歌山	Wakayama	
32, 155	5, 728	518, 276	1, 100, 984	521, 500	13, 997	1, 977	537, 474	計	Total	
780	105	12, 275	18, 259	12, 143	311	31	12, 485	鳥取	Tottori	
1,063	185 △ 2	16, 005 42, 937	26, 871 85, 629	15, 431 43, 280	351 952	19	15, 801 44, 320	島根	Shimane Okayama	広島
2, 449 3, 597	595	42, 937 65, 860	85, 629 121, 433	43, 280 66, 201	1, 461	88 161	67, 823	岡山広島	Hiroshima	広島 Hiroshima
1, 827	263	29, 516	59, 080		673	45	29, 476	山口	Yamaguchi	
9, 716	1, 147	166, 593	311, 273	165, 813	3, 748	344	169, 905	計	Total	
1, 332	183	18, 782	24, 666	18, 676	419	40	19, 135	徳島	Tokushima	
1,772	186	23, 766	50, 235	23, 416	531	56	24, 003	香川	Kagawa	高 松
2, 366 1, 375	379 224	32, 603 18, 815	49, 997	32, 578 18, 472	697 296	57 32	33, 332 18, 800	愛 媛 高 知	Ehime	Takamatsu
6, 845	972	93, 966	25, 699 150, 597	93, 142	1, 943	185	95, 270	高 計	Kochi Total	
6,070	765	114, 026	237, 078	112, 862	2, 508	490	115, 860	福岡	Fukuoka	
937	106	20, 120	29, 337	19, 473	384	35	19, 892	佐 賀	Saga	福岡
1, 487	173	31, 812	46, 488	30, 988	647	39	31, 674	長 崎	Nagasaki	Fukuoka
8, 494	1, 045	165, 958	312, 903	163, 323	3, 539	564	167, 426	計	Total	
2, 210	221	44, 674	60, 844	44, 274	1, 144	84	45, 502	熊本	Kumamoto	
1, 359 1, 398	195 144	26, 305 27, 332	45, 446 34, 902	26, 153 28, 001	644 570	47 54	26, 844 28, 625	大 分 宮 崎	Oita Miyazaki	熊本
1, 984	172	38, 095	56, 267	37, 783	962	105	38, 850	鹿児島	Kagoshima	Kumamoto
6, 951	731	136, 406	197, 459	136, 211	3, 320	290	139, 821	計	Total	
1, 556	213	25, 463	46, 121	25, 945	1, 004	167	27, 116	沖 縄	Okinawa	沖 縄 Okinawa
182, 961	25, 362	3, 149, 823	7, 353, 549	3, 148, 770	85, 268	13, 036	3, 247, 074	全	国 計 Grand	

8 酒 Liquor Tax

統計表を見る方のために

For the people who use the statistical tables

利用上の注意

1978 エンドには、 この章は、平成25年4月1日から平成26年3月31日までの間に製造場から移出された酒類について、平成26年4月30日までの申告又は処理に よる課税事績を示したものである。

類、IT品目に対類している。 酒類の分類は、①発泡性酒類(ビール、発泡酒、その他の発泡性酒類)、②醸造酒類(清酒、果実酒、その他の醸造酒)、③蒸留酒類(連続 式蒸留しょうちゅう、単式蒸留しょうちゅう、原料用アルコール、ウイスキー、ブランデー、スピリッツ)、④混成酒類(合成清酒、みりん、 甘味果実酒、リキュール、粉末酒、雑酒)である。 各酒類の税率(1kl当たり従量税率)は、次表のとおりである。

1 Notes on use

This section shows the statistics of taxation on alcoholic beverages shipped from manufacturing factories between April 1, 2013 and March 31, 2014 according to returns filed or cases processed made by April 30, 2014.

2 Outline of liquor tax

Alcoholic beverages are defined as beverages containing no less than 1% alcohol (excluding alcohol applied under the Alcohol Business Law), and divided into four categories and 17 items.

Alcoholic beverage categories are (1) Effervescent alcoholic beverages (beer, sparkling liquor and other effervescent alcoholic beverages); (2) brewed alcoholic beverages (sake, fruit wine, other brewed liquor); (3) distilled alcoholic beverages (continuous distillation Japanese spirits (shochu), simple system distillation Japanese spirits (shochu), alcohol for material, whiskey, brandy, spirits); and (4) mixed alcoholic beverages (Sake compound, Mirin, sweet fruit wine, liqueurs, powder liquor, miscellaneous liquor). The rates of taxation applied to each type of alcoholic beverage (specific duty per 1 kiloliter) is summarized on the following chart.

(平成18年5月1日~)

				Since May 1, 2006
	酒類の分類 Alcoholic beverage classification	アルコール分等 alcohol content, etc.	1 k1 ≝ Taxation	たり税率 rate per 1 kiloliter
0	発泡性酒類 Effervescent alcoholic beverace		(基本税率) (Basic taxation rate)	
~	70 10 11 10 A CHIEF VESCENT ALCOHOLIC DEVEL A	jes	220,000 円	220,000 yen
	ビール	_	220,000 円	220,000 yen
	Beer		220,000 円	220,000 yell
		麦芽50%以上 又はアルコール分10度以上 50%≦ Malt proportion	220,000 円	220,000 yen
	発泡酒 Sparkling liquor	麦芽25%以上50%未満のもの (アルコール分10度未満) 25% ≦ Malt proportion < 50%	178, 125 円	178,125 yen
		麦芽25%未満のもの (アルコール分10度未満) Malt proportion < 25%	134, 250 円	134,250 yen
	(その他の発泡性酒類) (Other effervescent alcoholic beverages)	上記以外の酒類のうち、アルコール分が10度未満で発泡性を有するもの Other effervescent alcoholic beverages	80,000 円	80,000 yen
		with alcohol content under 10%		
0	醸造酒類 brewed alcoholic bevera	ges	(基本税率) _(Basic taxation rate) 140,000 円	140,000 yen
	清 酒 Sake	-	120,000 円	120,000 yen
	果実酒 Fruit wine	-	80,000 円	80,000 yen
	その他の醸造酒 Other brewed liquors	-	140,000 円	140,000 yen
0	蒸留酒類 distilled alcoholic beverages	21度以上 21% or above 21度未満 Under 21%	(基本税率) (Basic taxation rate) 200,000 円に20度を超える 1度ごとに10,000円加算 200,000 円	10,000 yen added to 200,000 yen (per kiloliter) for each percentage point exceeding 20%.
	\+\d+_b+\sigma_1 \\ \ \ \ \ \ \ \ \ \ \ \ \ \ \ \ \ \	21及不個 Under 21%	200,000 🖯	200,000 yen
	連続式蒸留しょうちゅう Continuous distillation Japanees spirits (shochu) 単式蒸留しょうちゅう 野田時e system distillation Japanees spirits (shochu) 原料用アルコール Alcohol for material	21度以上 21% or above 21度未満 Under 21%	200,000 円に20度を超える 1度ごとに10,000円加算 200,000 円	10,000 yen added to 200,000 yen (per kiloliter) for each percentage point exceeding 20%. 200,000 yen
	ウイスキー Whisky ブランデー Brandy スピリッツ Spirits	37度以上 37% or above 37度未満 Under 37%	370,000 円に37度を超える 1度ごとに10,000円加算 370,000 円	10,000 yen added to 370,000 yen (per kiloliter) for each percentage point exceeding 37%.
0	混成酒類 mixed alcoholic beverages		(基本税率) (Basic taxation rate)	
	•	21度以上 21% or above 21度未満 Under 21%	220,000 円に20度を超える 1度ごとに11,000円加算 220,000 円	11,000 yen added to 220,000 yen (per kiloliter) for each percentage point exceeding 20%. 220,000 yen
	合成清酒	=	100,000 円	100,000 yen
	Sake compound みりん Mirin (rice cooking wine)	-	20,000 円	20,000 yen
	甘味果実酒 Sweet fruit wine	13度以上 13% or above	120,000 円に12度を超える 1 度ごとに10,000円加算	10,000 yen added to 120,000 yen (per kiloliter) for each percentage point exceeding 12%.
	リキュール Liqueurs	13度未満 Under 13%	120,000 円	120,000 yen
	粉末酒 Powder liquor	-	390,000 円	390,000 yen
	雑酒 Miscellaneous liquor	みりん類似 Resembling sweet sake 21度以上 21% or above	20,000 円 220,000 円に20度を超える 1 度ごとに11,000円加算	20,000 yen 11,000 yen added to 220,000 yen (per kiloliter) for each percentage point exceeding 20%.
		21度未満 Under 21%	220,000 円	220,000 yen

8-1 酒税関係総括表

Overview Related to Liquor Tax

酒税関係総括表 Overview related to liquor tax

Overview related to liquor tax												
			区	Туре	分	課税数量 Taxable volume	税 額 Amount of tax	製成数量 Volume of production	販売(消費)数量 Volume of sales (consumption)	製造場数 Number of manufacturing factories	販売場数 Number of licensed sites to sell liquors	
						k1	百万円	k1	k1	場	場	
							Million yen			site	site	
平	成	20	年月	隻	FY2008	8, 726, 331	1, 407, 428	8, 693, 327	8, 520, 040	3, 116	212, 311	
		21			2009	8, 589, 049	1, 359, 902	8, 455, 923	8, 537, 132	3, 090	196, 570	
		22			2010	8, 471, 828	1, 325, 777	8, 277, 549	8, 514, 765	3, 106	193, 751	
		23			2011	8, 332, 100	1, 293, 864	8, 137, 146	8, 501, 212	3, 107	192, 466	
		24			2012	8, 211, 188	1, 270, 984	7, 948, 691	8, 537, 587	3, 081	192, 202	
		25			2013	8, 368, 786	1, 289, 879	8, 030, 150	8, 591, 118	3, 089	192, 596	
清				酒	Sake	587, 411	67, 537	444, 190	580, 934	1,652	-	
合	成		清	酒	Sake compound	37, 774	3, 758	37, 376	36, 525	2	-	
連続コ	式蒸留	習しま	ょうちぃ	ゅう	Continuous distillation Japanese spirits (shochu)	380, 075	90, 206	399, 181	424, 850	38	-	
単式	蒸留	しょ	うちゃ	ゅう	Simple system distillation Japanese spirits (<i>shochu</i>)	511, 319	122, 544	512, 783	486, 428	363	-	
み		ŋ		ん	Mirin (rice cooking wine)	104, 016	2, 078	92, 230	104, 572	32	-	
Ľ		_		ル	Beer	2, 806, 411	616, 151	2, 861, 803	2, 664, 645	167	-	
果		実		酒	Fruit wine	109, 577	8, 568	93, 189	332, 398	277	-	
甘	味	果	実	酒	Sweet fruit wine	4, 588	584	4, 955	9, 099	11	-	
ウ	イ	ス	丰	_	Whisky	92, 263	32, 158	88, 621	107, 846	9	-	
ブ	ラ	ン	デ	_	Brandy	4, 972	1, 892	4, 788	6, 897	1	-	
原料	用了	アル	コー	・ル	Alcohol for material	145	73	359, 143	276, 041	8	-	
ス	۲°	IJ	ツ	ツ	Spirits	360, 931	30, 241]	30	-	
発		泡		酒	Sparkling liquor	756, 077	101, 352	527, 336	747, 549	60	-	
IJ	牛	ユ	_	ル	Liqueurs	1, 997, 105	163, 414	1, 996, 455	2, 103, 324	187	-	
その	他	の	醸 造	酒	Other brewed liquors	614, 582	49, 259	606, 665	696, 755	246	-	
粉		末		酒	Powder liquor	1, 533	63	1, 397	13, 240	2	}	
雑	合		計	酒	Miscellaneous liquor Grand Total	8, 368, 786	1, 289, 879	8, 030, 150	8, 591, 118	3, 089	192, 596	

調査期間 : 課税数量、税額、製成数量及び販売(消費) 数量は平成25年4月1日から平成26年3月31日までの間である。

調査時点:製造場数及び販売場数は平成26年3月31日現在である。

用語の説明:1 **課税数量**とは、税額決定の基礎となるべき酒類の数量をいう。

- 2 製成数量とは、酒類の生産数量をいう。
- 3 販売(消費)数量とは、酒類小売業者の販売数量のほか、酒類製造者及び酒類卸売業者の消費者への直売数量を含めた数量をいう。
- 関連表: [8-2] の[(1) 課税状況」、[8-3] の[(1) 製成数量」、[8-4] の[(1) 酒類の製造免許場数等」、[8-5] の[(3) 酒類販売業免許場数及び酒類販売業者数」
 - (注) 「販売(消費) 数量」欄は、沖縄県分を含まない。

Period covered by survey: Figures of taxable volume, volume of production, and volume of sales (consumption) are for the period from April 1, 2013 to March 31, 2014. Time of survey: Number of manufacturing factories and points of sales are as of March 31, 2014.

Terminology: 1 "Taxable volume" means the quantity of alcoholic beverages used as the base in determining the amount of tax.

- $2\,$ "Volume of production" means the quantity of alcoholic beverages produced.
- 3 "Volume of sales (consumption)" includes the quantity of direct sales to consumers by liquor manufacturers and liquor wholesalers other than the quantity of sales by liquor retailers.

Relevant tables: "8-2 (1)Statistics of taxation", "8-3 (1)Volume of production, "8-4 (1)Volume of sales (consumption) of liquors", "8-5 (1) Number of licensed sites for manufacturing factories of liquors", etc. and "8-5 (3) Number of licensed sites to sell liquors and liquors distributors.

Note: Figures in the column "Volume of sales (consumption)" do not include the figures for Okinawa.

8-2 課税 状況

Statistics of Taxation

(1) 課税状況

Statistic	s of taxation	<u>on</u>								
				課	Taxa	ition	税			
	区 Typ	分 e	一般税 Subject to ord	率 適 用 inary tax rate	特 例 税 (第23条第 2 Application of spe (Article 23, Cl	2 項第3号) cial case tax rate	言 Tot			
			数 量 Volume	税 額 Amount of tax	数 量 Volume	税 額 Amount of tax	数 量 Volume	税 額 Amount of tax		
			k1	百万円 Million yen	k1	百万円 Million yen	k1	百万円 Million yen		
清	酒	Sake	594, 378	68, 460	3, 390	267	597, 768	68, 728		
合 成	清 酒	Sake compound	38, 093	3, 790	-	=	38, 093	3, 790		
連続式蒸留しょ	うちゅう	Continuous distillation Japanese spirits (shochu)	398, 203	94, 934	2, 646	212	400, 850	95, 146		
単式蒸留しょ	うちゅう	Simple system distillation Japanese spirits (shochu)	514, 783	123, 426	80	6	514, 863	123, 433		
みり	h	Mirin(rice cooking wine)	106, 686	2, 132	-	-	106, 686	2, 132		
ビ ー	ル	Beer	2, 886, 434	633, 747	-	-	2, 886, 434	633, 747		
果 実	酒	Fruit wine	130, 633	10, 261	4, 144	318	134, 781	10, 579		
甘 味 果	実 酒	Sweet fruit wine	4, 086	565	826	66	4, 913	631		
ウ イ ス	キー	Whisky	87, 599	33, 232	9, 612	769	97, 213	34, 001		
ブ ラ ン	デー	Brandy	5, 289	2,013	-	-	5, 289	2, 013		
原料用アル	コール	Alcohol for material	186	110	-	-	186	110		
発 泡	酒	Sparkling liquor	762, 772	102, 259	-	-	762, 773	102, 259		
その他の	醸 造 酒	Other brewed liquors	1, 803	253	624, 267	49, 941	626, 070	50, 194		
スピリ	ッ ツ	Spirits	15, 593	3, 214	403, 071	32, 246	418, 665	35, 460		
リ キ ュ	ール	Liqueurs	89, 027	11, 743	2, 089, 045	166, 829	2, 178, 074	178, 573		
粉末	酒	Powder liquor	1, 363	49	188	15	1, 551	64		
雑	酒	Miscellaneous liquor] 1, 303	49	100	19	1,001	04		
合	計	Grand Total	3, 137, 267	250, 669	8, 774, 223	1, 340, 858				

調査期間等:平成25年4月1日から平成26年3月31日までの間の申告又は処理による課税事績である。

用語の説明:**未納税移出**とは、製造場から移出するとき酒税の免除を受けて移出するものをいい、**輸出免税**とは、輸出する目的で酒類を製造場から 移出するとき、酒税の免税を受けて移出するものをいう。

- (注) 1 「特例税率適用(第23条第2項第3号)」欄は、各品目(ビール及び発泡酒を除く。)でその他の発泡性酒類(発泡性があり、かつ、アルコール分が10度未満であるもの)になるものを示す。
 - 2 「酒税法(第30条第1項、第2項、第3項)」欄は、酒類製造者がその製造場から移出した酒類を当該製造場に戻し入れた場合の酒税 額の控除等を示す。
 - 3 税関分は含まない。

Period covered by survey: This table shows the status of taxation based on returns filed or cases processed between April 1, 2013 and March 31, 2014.

Terminology: "Non-taxable shipment" means the shipment from manufacturing factories which is exempt from tax, "Export exemption" means the one that receives the exemption of liquor tax when liquors are shipped out from the manufacturing place to for export.

Note:1 The "Application of special case tax rate (Article 23, Clause 2, No. 3)" column indicates other effervescent liquors (with effervescence and alcohol content of under 10%) for each item (other than beer and sparkling liquor).

- 2 Figures in the column "Liquor Tax Law (Sec. 30-1, 2 and 3)" indicate amounts of deductions of liquor tax when manufacturers transfer back alcoholic beverages to the same manufacturing factories from which they were shipped.
- 3 Figures by custom house are not included.

ž	空 Deduc	除 :tion				免 Exem	税 iption				
酒 (第30条) 第2項、 Liquor Tax Law (S	第3項)	災害減 (第7条第 Disaster Exer (Sec.	男1項) mption Act	課 税 Actual numb	実 数 er of taxation	未納税移出 Non-taxable shipment	輸出免税 Export exemption		区	Туре	分
数 量 Volume	税 額 Amount of tax	数 量 Volume	税 額 Amount of tax	数 量 Volume	税 額 Amount of tax	数 量 Volume	数 量 Volume				
k1	百万円 Million yen	k1	百万円 Million yen	k1	百万円 Million yen	kl	k1				
10, 354	1, 190	0	0	587, 411	67, 537	465, 918	16,600	清		酒	Sake
318	32	-	_	37, 774	3, 758	3, 637	390	合 成	清	酒	Sake compound
20, 773	4, 940	0	0	380, 075	90, 206	28, 487	186	連続式蒸	習しよう	ちゅう	Continuous distillation Japanese spirits (<i>shochu</i>)
3, 542	889	0	0	511, 319	122, 544	236, 249	2, 674	単式蒸留	しょう	ちゅう	Simple system distillation Japanese spirits (<i>shochu</i>)
2, 667	53	-	_	104, 016	2, 078	47, 495	821	み	ŋ	ん	Mirin(rice cooking wine)
80, 020	17, 596	0	0	2, 806, 411	616, 151	190, 073	50, 524	ビ	_	ル	Beer
25, 205	2, 010	0	0	109, 577	8, 568	27, 946	57	果	実	酒	Fruit wine
323	46	_	-	4, 588	584	3, 266	473	甘 味	果	実 酒	Sweet fruit wine
4, 949	1,843	0	0	92, 263	32, 158	125, 156	3, 520	ウイ	ス	キ ー	Whisky
317	121	0	0	4, 972	1,892	2, 619	117	ブラ	ンラ	デー	Brandy
43	38	_	_	145	73	294, 811	56	原料用	アルコ	ール	Alcohol for material
6, 697	907	0	0	756, 077	101, 352	47, 719	1, 210	発	泡	酒	Sparkling liquor
11, 490	935	0	0	614, 582	49, 259	36, 299	14	その他	の醸	造 酒	Other brewed liquors
57, 738	5, 219	0	0	360, 931	30, 241	244, 817	218	スピ	У :	ッ ツ	Spirits
180, 975	15, 159	0	0	1, 997, 105	163, 414	590, 797	6, 702	リ キ	2 -	ール	Liqueurs
13	1	_	_	1,533	63	1, 132	43	∫粉	末	酒	Powder liquor
				1, 300	30	1, 102	10) 雑		酒	Miscellaneous liquor
405, 432	50, 979	0	0	8, 368, 786	1, 289, 879	2, 346, 419	83, 616	合	計	-	Grand Total

(2) 税関分の課税状況 Statistics of taxation by custom house

	Statistics of taxation by custom house														
	酒	類	の	品	目 等	課 税 数 量	税 額		酒	类	頁 の	品	目 等	課 税 数 量	税額
		tem of a	alcoho	olic I	beverage	Taxable volume	Amount of tax			Item	of alcoh	nolic b	everage	Taxable volume	Amount of tax
						k1	百万円							k1	百万円
							Million yen								Million yen
清			Ý	酉	Sake	50	6	ウ	1	ス	キ	_	Whisky	17, 312	7, 052
合	成	清	Ŷ	酉	Sake compound	18	2	ブ	ラ	ン	デ	_	Brandy	1, 394	562
連し	続 5 よ う			留う	Continuous distillation Japanese spirits (shochu)	59, 318	13, 957	原	料用	アル	ンコー	・ル	Alcohol for material	3	1
単し	式 よ う	蒸ち	φ		Simple system distillation Japanese spirits <i>(shochu)</i>	657	163	発		泡		酒	Sparkiling liquor	5, 409	1, 048
み		ŋ	/	4	Mirin (rice cooking wine)	1,643	33	そ	の他	0)	醸 造	酒	Other brewed liquors	6, 307	880
F.		_	,	ル	Beer	35, 291	7, 759	ス	ピ	IJ	ツ	ツ	Spirits	13, 710	4, 479
果	Š	夷	Ì	酉	Fruit wine	254, 683	20, 325	IJ	牛	ユ	_	ル	Liqueurs	270, 585	24, 193
甘	味!	果実	ξì	酉	Sweet fruit wine	4, 266	487	粉		末		酒	Powder liquor	135	11
								雑				酒	Miscellaneous liquor		11
資料	∤:酒税課	調							合		計		Grand Total	670, 779	80. 957

(注) 平成25年度内の輸入品にかかる課税事績である。

Source: Liquor Tax and Industry Division

Note: The table shows the statistics of taxation on goods imported during FY2013.

(3) 都道府県別の課税状況(その1)

Statistics of taxation by prefectures (Part 1) 連続式蒸留 単式蒸留 区分 合 成 清 酒 酒 しょうちゅう しょうちゅう Туре Sake Sake compound Continuous distillation Simple system distillation Japanese spirits (shochu) Japanese spirits (shochu) 国税局・都道府県 量 量 量 税額 量 Regional Taxation Bureau / Prefecture Volume Volume Volume Volume 百万円 百万円 百万円 百万円 k1 k1 k1 k1 Million yen Million yer Million yer Million yen 札幌 295 3,869 163 北海道 Hokkaido 5, 949 663 2.948 19.073 791 Sapporo 4,930 森 543 115 Aomori 岩 丰 5. 327 569 Χ Χ Iwate 18 Miyagi 宮 城 9, 172 1,002 Х Х 121 29 仙台 秋 193 田 22, 117 2,553 1,928 241 51 Sendai Ш 形 10, 460 125 26 Yamagata 1, 113 福 島 Fukushima 14,622 1.586 399 104 148 29 計 66,628 7,366 1,930 193 18, 228 4, 345 768 159 Total 茨 城 Ibaraki 4, 553 464 X X 2, 287 552 344 68 栃 木 Tochigi 10, 305 1, 158 Х Х 1,130 262 馬 群 Gunma 3,664 383 Χ X 45,073 10,542 3, 128 768 関東信越 2,270 Ь 27 685 3 250 9, 352 玉 X 30 Saitama 150 Kanto Shinetsu 新 潟 Niigata 43, 598 4,973 250 25 876 216 438 99 野 1, 209 長 Nagano 11, 454 874 176 5,811 18, 210 6,064 計 Total 101, 259 11, 439 577 77, 112 1 403 葉 Chiba 21,545 2,447 149, 532 35, 524 15,617 3,789 東 京 Tokyo 1,967 209 Χ X 521 111 東京 神奈川 Х Kanagawa 1, 167 114 X 992 241 Tokyo Щ 梨 Yamanashi 11, 653 1,374 94 19 1, 225 計 36, 332 4, 144 12, 247 169, 981 40, 355 17, 224 4, 160 Total 富 111 Toyama 7, 342 848 Χ Х Χ X X 金 沢 石 Ш Ishikawa 6,954 776 Х Х X X 115 24 福 井 Fukui 3, 394 364 3 計 1,988 30 249 54 32 17,690 156 Total 岐 阜 Gifu 5,867 612 45 4 Х 336 69 出 Shizuoka 4, 428 464 144 30 名古屋 愛 知 227 2, 264 1,081 211 Aichi 19, 319 2,312 9, 745 2,405 Nagoya 重 Mie 4,839 533 13, 427 3, 176 948 212 計 34, 453 3,872 3, 458 339 26,861 6, 492 2,509 521 Total 賀 2, 097 144 Shiga 2.02 X X 2.2 5 京 都 Kyoto 103,095 12, 281 Х Х Х 3,632 892 大 阪 1,475 151 X Osaka 大 阪 兵 庫 4, 109 408 1,670 87 Hyogo 162, 732 19, 432 7, 254 441 Osaka 奈 良 3, 321 340 χ Nara 和歌山 2, 456 260 173 35 Wakayama 808 275, 176 32 666 8, 114 38, 273 9 446 7 296 1.765 計 Total 鳥 取 Tottor 1, 140 110 Х 316 63 島 根 2,527 244 128 28 Shimane 広 島 畄 TIT Okayama 3 204 329 χ X 163 33 Hiroshima 広 島 Hiroshima 12, 380 1,412 Х Х Х X 530 118 Ш П Yamaguchi 3,870 426 Х Х 92 22 2 522 χ χ χ χ 1, 229 264 計 23, 121 Total 徳 島 Tokushima 575 55 Х Х Х Χ Х 香 JII 1,476 X X Kagawa 161 高 松 憂 2, 408 婬 Fhime 253 χ X 254 52 Takamatsu 高 知 Kochi 5. 936 674 X X 1,063 240 計 10, 395 1, 143 χ χ 1,480 325 Total 出 福 12,659 Fukuoka 7,017 759 X X 21, 952 5,394 52, 194 福岡 佐 賀 3,082 315 3, 218 746 Saga Fukuoka 長 崎 Nagasaki 1, 234 129 3,323 740 χ 5,883 1, 203 χ 計 Total 11, 333 23, 943 58, 735 14, 145 熊 本 1,460 146 X X 18,819 Kumamoto 4,521 大 分 3, 398 103,092 24,681 Oita 365 能 本 临 宮 Miyazaki X X X 134, 747 32, 433 Kumamoto 鹿児島 χ Х Х 439 87 136, 796 33,618 Kagoshima 103 9 2,710 608 393, 454 95, 254 Χ Χ 計 Total 沖 縄 沖 縄 Χ Χ Χ 21.613 4.354 Okinawa 玉 計 Grand Total 380, 075 90 206 122, 544 全 587 411 67 537 37.774 3 758 511.319

(注)この表は、「(1) 課税状況」の「課税実数」欄を都道府県別に示したものである。 Note: This table shows "Actual number of taxation" in "(1) Statistics of taxation" by prefectures.

みりん <i>Mirin</i> (rice cooking wine)		ビ ー ル Beer		果実酒 Fruit wine		甘味果実酒 Sweet Fruit wine		区分 Type		
数 量 Volume	税 額 Amount of tax	数 量 Volume	税 額 Amount of tax	数 量 Volume	税 額 Amount of tax	数 量 Volume	税 額 Amount of tax	Regio		·都道府県 Sureau/Prefecture
k1	百万円 Million yen	k1	百万円 Million yen	k1	百万円 Million yen	k1	百万円 Million yen			
348	7	117, 476	25, 814	3, 369	256	71	10	北海道	Hokkaido	札 幌 Sapporo
X -	X -	X 2, 123	X 456	967 560	73 37	X 5	X 1	青 森岩 手	Aomori Iwate	
_ X	— Х	102, 190 230	22, 479 43	X 62	X 4	X 6	X 1	宮城	Miyagi Akita	仙台
A –	A -	X	X	1, 251	85	27	3	山 形	Yamagata	Sendai
X	_ X	159, 461 264 , 106	35, 076 58, 074	X 3, 751	272	X 284	X 44	福島計	Fukushima Total	
X	X	418, 632	92, 088	13	1	10	1	茨 城	Ibaraki	
X -	X -	236 78, 784	47 17, 327	13, 907 104	1, 109 7	585 5	73 1	析 木群 馬	Tochigi Gunma	関東信越
X X	X X	685 1,700	143 351	176 649	11 46	1 1	0	埼 玉 新 潟	Saitama Niigata	Kanto Shinetsu
X	X	3, 753	800	4,092	309	32	4	長 野	Nagano	
9, 903 41, 599	198 832	503, 790 162, 749	110, 757 35, 797	18, 941 X	1, 483 X	634 263	79 30	計 千 葉	Total Chiba	
X	X	84, 376	18, 549	X	X	X	X	東京	Tokyo	東京
X X	X X	283, 423 457	62, 327 86	42, 178 21, 418	3, 374 1, 645	X 556	X 69	神奈川山梨	Kanagawa Yamanashi	Tokyo
43, 202	862	531, 005	116, 759	65, 461	5, 161	1, 440	178	計	Total	
X X	X X	100 X	19 X	X 87	X 6	X X	X X	富山石川	Toyama Ishikawa	金沢
X	Х	X	X	X	X	X	X	福井	Fukui	Kanazawa
18 568	0 11	237 X	44 X	141 49	9 3	X -	X -	岐 阜	Total Gifu	
X 8, 672	X 173	86, 161 309, 129	18, 917 68, 003	1, 036 528	73 39	156 6	13 1	静 岡愛 知	Shizuoka Aichi	名古屋
X X	X	X	X	1	0	45	5	三 重	Mie	Nagoya
9, 316	186	396, 177 40, 603	87, 095 8, 930	1, 614 X	115 X	207 X	19 X	滋賀	Total Shiga	
X	X	100, 737	22, 157	389	27	16	2	京 都	Kyoto	
X 11, 005	X 220	333, 787 87, 892	73, 421 19, 324	3, 461 253	273 17	1, 162 20	160 2	大阪兵庫	Osaka Hyogo	大阪
X	X	X	X	X	X	X	X	奈 良	Nara	Osaka
144 39, 739	3 795	X 563, 111	123, 850	4, 205	0 324	20 1, 225	2 167	和歌山計	Wakayama Total	
-	-	X	X	Х	Х	1	0	鳥取	Tottori	
11 28	0	X 54, 432	X 11, 969	301 9, 703	20 776	X 47	X 4	島根岡山	Shimane Okayama	広島
1, 022	20	X	X	208 v	13 v	9 v	1 v	広 島 山 口	Hiroshima	Hiroshima
1, 061	21	54, 797	12, 038	10, 287	X 814	X 387	X 47	計	Yamaguchi Total	
174 X	3 X	_ X	_ X	X X	X X	X X	X X	徳島香川	Tokushima Kagawa	
X	X	53, 668	11, 803	X	X	=	_	愛媛	Ehime	高 松 Takamatsu
179	X 4	X 53, 721	11, 813	X 28	X 2	_ X	X	高 知計	Kochi Total	
X	X	233, 477	51, 359	31	2	Х	X	福岡	Fukuoka	14 D
X -	X -	X X	X X	X X	X X	X -	X -	佐 賀 長 崎	Saga Nagasaki	福 岡 Fukuoka
X	Х	245, 763	54, 061	952 325	76 25	143	19	計	Total	
X -	X -	15, 704 36, 843	3, 452 8, 103	325 X	25 X	64 53	8 4	熊 本 大 分	Kumamoto Oita	台
X X	X X	X X	X X	281 X	18 X	X X	X X	宮 崎 鹿児島	Miyazaki Kagoshima	熊 本 Kumamoto
248	5	52, 712	11, 586	753	52	137	15	施兄局 計	Total	
_	-	23, 516	4, 260	75	5	41	5	沖縄	Okinawa	沖 縄 Okinawa
104, 016	2, 078	2, 806, 411	616, 151	109, 577	8, 568	4, 588	584	全 国 計 Grand Total		

(3) 都道府県別の課税状況(その2)

Statistics of taxation by prefectures (Part 2) 区 分 ウイスキー ブランデー 原料用アルコール 発泡酒 その他の醸造酒 Туре Whisky Brandy Alcohol for material Sparkling liquor Other brewed liquors 国税局・都道府県 数 量 税 貊 税 税額 数量 税額 数量 税額 数量 額 数量 Regional Taxation Bureau / Prefecture Volume Amount of Volume Amount of Volume Amount of Volume Amount of tax Volume Amount of tax tax 百万円 tax 百万円 百万円 百万円 百万円 k1 k1 k1 k1 k1 Million yen Million yer Million yen Million yen Million yen 村. 幌 北海道 Hokkaido 123 49 53 22 0 0 34, 988 4,697 22, 974 1,839 Sapporo 森 X 0 X X Х 6 Aomori 岩 手 Iwate Χ X X Х 70 12 26 X 宮 城 Miyagi X Χ X X X 46,580 6,253 52,084 4, 167 仙台 秋 X X X HH Akita X 2 6 Ш 形 0 0 Х Х Yamagata 16 37 5 福 Х Χ 22,080 2,967 島 13 Fukushima Χ 3,022 1,069 152 58 68, 754 9, 236 計 Total 52, 169 4, 179 城 X 132, 081 17, 739 102, 167 8, 174 茨 Ibaraki X X X 栃 木 Tochiqi X X X X X X 8 2 馬 Х X Х 33 10 1,003 群 Gunma X △ 34 \triangle 1 12,532 関東信越 埼 玉. Saitama Х Х X Х 125 17 0 0 Kanto Shinetsu 新 潟 Niigata X 14 6 X X 88 14 629 88 长 野 2 X 624 136 Nagano X 49 9 17, 908 計 26, 450 8, 344 305 20 132, 936 115, 380 9, 272 Total 816 葉 Chiba 28, 331 10, 101 786 301 X 2,785 377 6,942 557 X 車 京 Х Tokyo X X X X X 85 16 2, 599 208 東京 神奈川 X X X 73, 731 9,910 70,049 5,604 Kanagawa Tokyo 梨 6 8 X X Ш Yamanashi 14 2.0 45 10 78 計 Total 37, 122 13,029 1,380 530 87 42 76,646 10, 314 79,668 6,375 富 Ш X X 32 0 Toyama X Х Х 金 沢 石 Ш Ishikawa X X 2 0 Kanazawa 福 井 X Х Χ Χ χ χ χ χ 33 計 5 Χ Total 岐 阜 Χ Χ 0 0 52 Gifu Х 静 畄 X X Shizuoka X X 3, 483 470 5, 102 409 Χ 名古屋 X 愛 知 Aichi 0 0 Х X 103, 521 13,900 62, 216 4,977 Nagova 重 Mie X 0 0 24 467 65 0 0 4, 106 1,736 52 107, 032 14, 375 67, 837 5, 459 計 Total 141 滋 賀 Shiga 33, 245 4,463 31, 448 2,517 X X 京 Х Х 10,060 都 X X 805 Kyoto X 2.0 大 阪 X 1,787 674 Χ Х 14,522 1,953 626 50 Osaka 大 阪 Х Х 兵 庫 265 101 84, 429 11, 340 80,017 6,402 X Hyogo Osaka X X 奈 良 Nara 0 21 3 和歌山 Χ Wakayama X X 17, 789 3 3 <u>17, 759</u> 9, 777 6,646 2,037 776 132, 217 122, 173 計 Total 取 X 0 鳥 根 17 Shimane 広 島 岡 Щ Okayama X X Χ X 56, 937 7,645 62,027 4,962 Hiroshima Х Х Х 広 Χ Χ 鳥 Hiroshima Χ 8 1 Х Х Ш П Yamaguchi 0 0 Χ χ Χ χ Χ 56, 944 7,646 62,055 4,966 計 Total Х 徳 鳥 Tokushima X X Х X X 0 香 Ш Kagawa 5 高 松 愛 Х X 14,657 媛 Ehime 1,968 10 1 Takamatsu 高 知 Kochi X X 46 6 χ Χ Χ 計 14,657 1,968 62 Total 吊 Fukuoka X X X X Х X 119, 354 16,023 85, 211 6,818 佐 賀 Х X Х 福岡 Saga 1,312 105 Fukuoka X 長 崎 X X Nagasaki X 0 Χ Χ Χ Χ 86, 523 6,923 計 χ 119, 354 16,023 Total X X X X X X 本 1, 434 115 Kumamoto 大 分 Oita Х 2,382 320 4, 293 344 能本 宮 X Х Х X 崎 Miyazaki X 41 6 11 2 Kumamoto 鹿児島 Kagoshima X X 118 18 820 284 119 45 χ χ 2,548 344 5, 738 460 計 Total 沖 縄 沖 縄 0 0 Χ 34 17 9,968 1,075 Χ Χ Okinawa Χ 全 国 計 Grand Total 32, 158 1, 892 92 263 4,972 145 73 756,077 101, 352 614, 582 49, 259

				粉ラ	卡 酒			区分		
スピリ Spi	ノッツ rits	リキ = Liqu	eurs	雑 Powder Other miscell		合 Grand	計 I Total	Туре		
			21		·					- +n >+ c l
数 量 Volume	税 額 Amount of tax	数 量 Volume	税 額 Amount of tax	数 量 Volume	税 額 Amount of tax	数 量 Volume	税 額 Amount of tax	Region	国税后 nal Taxation Bure	品・都道府県 eau/Prefecture
kl	百万円 Million yen	kl	百万円 Million yen	k1	百万円 Million yen	k1	百万円 Million yen			
2, 185	180	58, 139	4, 672	_	-	268, 486	42, 535	北海道	Hokkaido	札 幌 Sapporo
121	10	236	19	-	_	6, 543	706	青森	Aomori	
10, 848	883	74 63, 824	7 5, 142	2 71	0	8, 474 297, 990	1, 147 43, 225	岩 手 宮 城	Iwate Miyagi	
45	11	97	14	-	-	31, 785	4,600	秋田	Akita	仙台
3	1	220	20	1	0	13, 793	1,661	山形	Yamagata	Sendai
△ 103	△ 28	55, 384	4, 434	37	4	252,071	44, 177	福島	Fukushima	
10, 914	876	119, 835	9, 637	111	10	610, 656	95, 516	計	Total	
35, 895	2, 824	263, 001	21, 087	0	0	959, 655	143, 042	茨城	Ibaraki	
63, 297 110	5, 071 9	63, 480 201, 036	5, 215 16, 113	0	0	204, 934 345, 613	26, 220 46, 239	栃 木群 馬	Tochigi Gunma	BB -= /+-
110	9 _	810	10, 113	0	0	47, 022	6, 327	埼 玉	Saitama	関東信越 Kanto
20	9	1, 097	190	8	2	49, 419	6,053	新潟	Niigata	Shinetsu
2	1	8, 378	1, 154	1	0	29, 609	3,872	長 野	Nagano	
99, 324	7, 914	537, 802	43, 852	9	2	1, 636, 252	231, 754	計	Total	
29, 337	2, 926	170, 954	14, 095	-	-	642, 270	107, 963	千 葉	Chiba	
23, 592	1, 892	76, 687	6, 149	_	-	193, 084	27, 924	東京	Tokyo	東京
27, 641 25	2, 441 10	86, 733 912	7, 179 88	_	_	616, 915 35, 406	98, 701	神奈川 山 梨	Kanagawa Yamanashi	Tokyo
80, 595	7, 269	335, 286	27, 510	_	_	1, 487, 675	3, 324 237 , 912	計	Total	
Х	7, 200 X	69	8	X	X	7, 926	953	富山	Toyama	
X	X	263	35	X	X	7, 540	861	石川	Ishikawa	金 沢
_	_	46	5	_	-	3, 494	378	福井	Fukui	Kanazawa
1	0	378	49	Х	Х	18, 960	2, 192	計	Total	
3, 011	243	1, 417	118	1	0	14, 356	1,790	岐阜	Gifu	
13, 112 7, 143	1, 081 565	108, 412 74, 856	9, 366 6, 024	25 64	2 9	226, 834 598, 594	32, 727 98, 798	静 岡 愛 知	Shizuoka Aichi	名古屋
29, 320	2, 346	24, 905	2, 208	- 04	9 –	76, 194	8, 911	三 重	Mie	Nagoya
52, 586	4, 234	209, 590	17, 717	90	11	915, 978	142, 225	計	Total	
3, 502	281	15, 200	1, 217	_	-	126, 228	17, 623	滋賀	Shiga	
12, 356	989	141, 320	11, 315	2	1	414, 193	53, 409	京都	Kyoto	
57, 670	4, 828	190, 385	15, 590	- 10	-	645, 956	108, 082	大阪	Osaka	大 阪
11, 395 1	1,080	70, 561 1, 586	6, 189 149	18 34	2 3	520, 640 5, 016	66, 376 504	兵 庫奈 良	Hyogo Nara	Osaka
10	3	2, 534	274	1	0	5, 900	710		Wakayama	
84, 934	7, 181	421, 586	34, 733	55	6	1, 717, 933	246, 702	計	Total	
_	-	163	36	0	0	1,832	241	鳥 取	Tottori	
0	0	144	15	9	0	3, 550	367	島根	Shimane	
6, 438	515	26, 758	2, 163	13	2	219, 750	28, 400	岡山	Okayama	広島
9, 273	742	11, 195 103	906 12	5 4	1 0	39, 525 4, 164	4, 132 475	広島 山口	Hiroshima Yamaguchi	Hiroshima
15, 711	1, 257	38, 363	3, 132	31	4	268, 821	33, 615	H H H H H	Total	
2	0	794	133	-	-	3, 389	540	徳島	Tokushima	
3	0	50	5	0	0	1, 647	185	香川	Kagawa	古 4/\
△ 23	△ 7	15, 756	1, 268	-	-	86, 740	15, 340	愛媛	Ehime	高 松 Takamatsu
1	0	278	29	X	X	7, 389	963	高知	Kochi	
△ 17	Δ 6	16, 878	1, 436	Х	Х	99, 165	17, 028	計	Total	
5, 799 6, 341	595 529	108, 392 26, 518	8, 736 2, 166	0 3	0	634, 288 58, 211	102, 610 7, 991	福 岡 佐 賀	Fukuoka Saga	福岡
0, 341	529	340	2, 100	- -		4, 901	898	長崎	Saya Nagasaki	惟 川 Fukuoka
12, 140	1, 124	135, 250	10, 930	3	1	697, 400	111, 500	計	Total	
2, 449	172	53, 214	4, 284	934	19	97, 654	13, 581	熊本	Kumamoto	
0	0	50, 513	4, 056	20	4	200, 727	37, 887	大 分	Oita	熊本
74	27	166	21	-	-	135, 680	32, 557	宮崎	Miyazaki	Kumamoto
14 2, 537	6 205	1, 133 105, 026	144 8, 504	279 1, 233	6 29	139, 144 573 , 205	33, 909 117, 933	鹿児島 計	Kagoshima Total	
2, 537	7	18, 972	1, 242	1, 233		74, 255	10, 966	沖縄	Total Okinawa	沖縄
360, 931	30, 241	1, 997, 105	163, 414	1, 533	63	8, 368, 786		全	国 計 Grand	Okinawa
300, 331	JU, Z41	1, 331, 100	100, 414	1, 000	US	0, 300, 700	1, 209, 0/9		⇔ ni Gianα	a rutal

8 - 3成

Volume of Production

(1) 製 数 成

Volume of production

(単位:kl)

(In kI)

						製	成	数 Volume of production, e	量 etc.	等	手 持 数 量 Volume in stock
		区	Туре		分	製 成 Production	アルコール等 混 和 Mixing of alcohol, etc.	しようちゅうの 品目別アルコール 分等変更 Change of alcohol content by item of <i>shochu</i> , etc.	用途変更等 Change of intended use	計 Total ⑤	平成26年 3月末 現在 (as of the end of March, 2014)
						1	2	3	4	(1)+2+3-4)	on March, 2014)
清				酒	Sake	(443, 845)	25		7 000	(442, 338)	(346, 971)
						452, 161 (25, 129)	25	_	7, 988	444, 190 (24, 914)	369, 924
合	成		清	酒	Sake compound	37, 923	4	_	548	37, 376	1, 420
連続	式蒸	留しょ	うちゅ	ぅぅ	Continuous distillation Japanese spirits (<i>shochu</i>)	401, 203	3, 134	52, 378	57, 535	399, 181	23, 842
単式	蒸留	しょ	うちゅ	う	Simple system distillation Japanese spirits (<i>shochu</i>)	391, 502	95	528, 822	407, 632	512, 783	391, 969
み		り		h	Mirin(rice cooking wine)	179, 371	88	-	87, 230	92, 230	13, 003
ビ		_		ル	Beer	2, 881, 672	_	-	19, 864	2, 861, 803	57, 369
果		実		酒	Fruit wine	183, 975	0	-	90, 785	93, 189	41, 769
甘	味	果	実	酒	Sweet fruit wine	8, 272	0	_	3, 317	4, 955	2, 767
ウ	イ	ス	丰	_	Whisky	140, 131	_	_	51, 511	88, 621	13, 405
ブ	ラ	ン	デ	_	Brandy	5, 341	0	_	553	4, 788	1, 233
発		泡		酒	Sparkling liquor	1, 302, 598	_	_	775, 261	527, 336	54, 244
その	の他	の(醸 造	酒	Other brewed liquors	615, 554	_	-	8, 888	606, 665	12, 748
原米		アル			Alcohol for material	429, 663	3	_	70, 519	359, 143	19, 673
スリ	ピキ	リュ	ツー	ツル	Spirits Liqueurs	2, 154, 136	190	_	157, 869	1, 996, 455	78, 507
粉		末		酒	Powder liquor]			200,	1,005	510

3,540 調査期間等:平成25年4月1日から平成26年3月31日までの間に製成された酒類について、酒類製造者から申告された「酒類の製成及び移出の数量等申告書」に

581, 204

209

1, 739, 713

1,397

8,030,150

719

1, 082, 618

雑

酒 Miscellaneous liquor

Period covered by survey, etc.: The table above has been prepared based on the "Information return for the volumes, etc. of alcoholic beverages manufactured and shipped" with regard to alcoholic beverages manufactured during the period April 1, 2013 through March 31, 2014.

Note:1 Figures for tax crime are not included.

1,604

9, 185, 127

基づき作成したものである。

⁽注) 1 犯則分は含まない。

² () 書は、アルコール分20度分に換算したものである。

³ ウイスキー及びブランデーはアルコール分40度分に、原料用アルコール及びスピリッツはアルコール分100度分にそれぞれ換算したものである。

² Figures in the brackets show the volume converted into the quantity of products with alcohol content of 20 %.

³ Figures for "Whisky" and "Brandy" show the volume converted into the quantity of products with alcohol content of 40 % and figures for "Alcohol for material" and "Spirits" show the volume converted into the quantity of products with alcohol content of 100 %.

(2) 製成数量の累年比較

(単位: kl)

(2					ヤール+X								(半位:KI)
	Y	early	compa	arisc	on of volume o	t prod	uction						(In kl)
		区	Туре		分	平	成22 年 度 FY2010	平	成 23 年 度 FY2011	平	成 24 年 度 FY2012	뀍	² 成25年度 FY2013
)=t				Sant	2.1	(450, 242)	(442, 320)	(438, 990)	(442, 338)
清				酒	Sake		447, 056		440, 472		438, 636		444, 190
合	成		清	酒	Sake compound	(29,090)	(27, 697)	(26, 052)	(24, 914)
ш)-/~		117	1111			42, 966		41, 121		38, 636		37, 376
連し	続 よ	式うち	蒸りゆ	留う	Continuous distillation Japanese spirits (<i>shochu</i>)		418, 444		410, 316		398, 806		399, 181
単し	式より	うち	蒸) ゆ	留う	Simple system distillation Japanese spirits (shochu)		493, 923		470, 762		497, 513		512, 783
み		ŋ		ん	Mirin (rice cooking wine)		101, 799		96, 954		90, 050		92, 230
ピ		_		ル	Beer		2, 953, 814		2, 895, 187		2, 802, 558		2, 861, 803
果		実		酒	Fruit wine		73, 769		80, 000		86, 502		93, 189
甘	味	果	実	酒	Sweet fruit wine		3, 985		4, 322		4, 021		4, 955
ウ	イ	ス	キ	_	Whisky		80, 125		79, 626		83, 648		88,621
ブ	ラ	ン	デ	_	Brandy		5, 273		5, 171		4,807		4, 788
発		泡		酒	Sparkling liquor		947, 672		773, 463		626, 424		527, 336
そ	の他	0	醸 造	酒	Other brewed liquors		718, 447		697, 327		658, 778		606, 665
	料用				Alcohol for material	}	274, 173	}	303, 237	}	325, 880	}	359, 143
ス	F.	IJ	ツ	ツ	Spirits	J		J		J		J	
リ	牛	ユ	_	ル	Liqueurs		1, 714, 464	`	1, 837, 676		1, 891, 015	,	1, 996, 455
粉雑		末		酒酒	Powder liquor Miscellaneous liquor	$\left. \right $	1, 628	}	1, 504	}	1, 409		1, 397
	合		計の	Gran	d Total		8, 277, 549		8, 137, 146		7, 948, 691		8, 030, 150

(3) 都道府県別の製成数量 Volume of production by prefecture

Volum	e of produc	tion by prefect	ures					
		区分 Type		製	成 Volume of pr		等	
国税局・都道 Regional Taxation			清 酒 Sake	合成清酒 <i>Sake</i> compound	連続式蒸留 しようちゅう Continuous distillation Japanese spirits (<i>shochu</i>)	単式蒸留 しようちゅう Simple system distillation Japanese spirits (<i>shochu</i>)	みりん Mirin (rice cooking wine)	ビール Beer
札 幌 Sapporo	北海道	Hokkaido	4, 410	2, 765	18, 211	272	9	113, 18
	青森岩岩	Aomori Iwate	3, 880 4, 214	X -	X X	120 16	X -	2, 162
仙 台 Sendai	宮秋山形	Miyagi Akita Yamagata	7, 762 16, 249 8, 686	1, 933 -	X X X	855 200 76	X -	88, 078 24
	福 計	Fukushima Total	12, 200 52, 991	1, 933	482 18, 184	112 1, 379	X	159, 579 250, 16 3
	茨 城 栃 木	Ibaraki Tochigi	3, 985 7, 760	X X	2, 304 X	265 482	X X	446, 503 4, 04
関東信越 Kanto Shinetsu	群 馬 玉	Gunma Saitama	2, 818 16, 862	X X	46, 839 9, 542	△ 879 63	X	95, 66° 868
	新 長 野 計	Niigata Nagano Total	39, 071 8, 227 78, 723	- X 5, 709	X 229 85, 315	555 546 1, 032	X X 8, 456	3, 135 3, 928 554, 14 6
東京	千 東 京	Chiba Tokyo	6, 366 1, 653	X X	154, 841 X	1, 247 446	42, 694 X	164, 630 80, 401
来 求 Tokyo	神奈川 山 梨 計	Kanagawa Yamanashi Total	758 9, 281 18, 058	X X 12. 704	X X 171, 862	45 21 1, 759	43. 684	258, 823 442 504, 29 4
金 沢 Kanazawa	a 山 石 川 福 井	Toyama Ishikawa Fukui	5, 293 5, 521 2, 748	X X	X X	X 137 X	X X X	100
rtanazawa	世 計 岐 阜	Total Gifu	13, 562 3, 858	26 49	285	197 163	16 453	25
名古屋 Nagoya	静 岡 知 重	Shizuoka Aichi Mie	3, 762 14, 045 2, 022	X 2, 318 X	X 9, 330 13, 572	7 1, 080 424	7, 083 X	86, 37- 311, 70
	計 滋 賀 京 都	Total Shiga Kyoto	23, 687 3, 675 73, 178	3, 441 X X	26, 401 X X	1, 674 10 △ 737	7, 532 - X	398, 578 54, 460 104, 933
大 阪 Osaka	大兵东京良	Osaka Hyogo Nara	906 130, 349 3, 751	X 3, 517 -	X 6, 785 -	X 505 X	6, 759 X	342, 12 84, 01
	和歌山 計 鳥 取	Wakayama Total Tottori	2, 192 214, 051 716	7, 573	42, 474 X	17 737 △ 65	485 31, 444	585, 63
広島	島 根 岡 山	Shimane Okayama	1, 809 2, 685	- - -	- -	59 136	4 25	58, 68
Hiroshima	広 山 口 計	Hiroshima Yamaguchi Total	9, 695 3, 722 18, 627	X - X	X - X	99 71 300	850 - 879	59, 07
高松	徳 島 香 川	Tokushima Kagawa	433 1, 162	X -	X -	X X	133 X	
Takamatsu	愛 媛 高 知 計	Ehime Kochi Total	1, 880 4, 886 8, 361	- Х	- - Х	306 1, 088 1, 524	X X 131	53, 684 53, 74 4
福 岡 Fukuoka	福 賀 崎	Fukuoka Saga Nagasaki	4, 202 2, 413 935	X - -	30, 317 X X	48, 408 2, 144 2, 777	X X -	253, 36
熊 本	計 熊 本 大 分	Total Kumamoto Oita	7, 550 1, 051 2, 941	X X -	30, 377 X X	53, 329 19, 093 88, 842	X X -	253, 380 23, 059 38, 428
代 本 Kumamoto	宮 崎 鹿児島 計	Miyazaki Kagoshima Total	X X X	- X 106	X 394 1, 887	149, 814 172, 899 430 , 648	X X 71	61, 66
沖 縄 Okinawa	沖縄	Okinawa	Х	-	Х	19, 932	_	27, 683
(注) この主		d Total 制成粉島」の	444, 190	37,376	399, 181	512, 783	92, 230	2, 861, 803

(注) この表は、「(1)製成数量」の「製成数量等⑤」欄を都道府県別に示したものである。 Note: This table shows the breakdown of "Volume of production, etc.⑥" of "(1)Volume of production" by prefectures.

(単位: kl)

								(In kI)
	製 成	数 Volume of produ	量 uction_etc	等		区 分		
		volunic of prode	ettori, etc.			Туре		
果実酒	甘味果実酒	ウイスキー	ブランデー	その他	合 計			
Fruit wine	Sweet Fruit wine	Whisky	Brandy	Others	Grand Total		国税局・	都道府県
						Region	nal Taxation Bur	eau /Prefecture
3, 340	36	24	2	94, 718	236, 974	北海道	Hokkaido	札幌
				·				Sapporo
999 702	X 5	X	X X	238 187	5, 570 7, 295	青 森 岩 手	Aomori Iwate	
-	X	X	X	124, 546	229, 818	宮城	Miyagi	
51	3	-	X	128	26, 259	秋田	Akita	仙 台 Sendai
1, 153		-	0	236	11,885	山 形	Yamagata	Seridar
18		X	-	77, 513	249, 908	福島	Fukushima	
2, 923	281	X X	24 X	202, 848	530, 735	<u>計</u> 茨 城	Total	
21, 097	1, 820	X	X	533, 657 119, 576	986, 930 205, 847	茨城 栃木	Ibaraki Tochigi	
24		X	X	148, 156	293, 988	群馬	Gunma	BB
101		X	-	1, 713	35, 917	埼 玉	Saitama	関東信越 Kanto Shinets
413		X	14	1, 946	45, 242	新 潟	Niigata	Ranto Similots
4, 312		X	6	25, 429	42, 839	長 野	Nagano	
25, 959 X		17, 927 20, 371	1, 166 679	830, 477 205, 974	1, 610 , 763 608, 241	<u>計</u> 千 葉	Total Chiba	
X		20, 371	079 X	83, 183	165, 702	東京	Tokyo	
31, 281	X	X	X	237, 660	548, 654	神奈川	Kanagawa	東京
18, 577	485	37, 378	15	2, 607	68, 828	山 梨	Yamanashi	Tokyo
50, 132		57, 749	852	529, 424	1, 391, 425	計	Total	
X		X	X	77	5, 891	富山	Toyama	A 200
120 X		_	_	156 60	6, 060 2, 873	石川福井	Ishikawa Fukui	金 沢 Kanazawa
170		Х	Х	293	14, 824	計	Total	
10		X	-	4, 814	12, 171	岐阜	Gifu	
60		X	X	142, 879	238, 714	静岡	Shizuoka	名古屋
477	2	X	X	230, 207	576, 253	爱知	Aichi	Nagoya
1 549	△ 122 236	4, 540	X 91	55, 108 433 , 008	72, 601 899 , 739	三 重計	Mie Total	
X		X	X	72, 277	130, 546	滋賀	Shiga	
329		X	X	145, 556	367, 623	京都	Kyoto	
105		X	2, 378	128, 315	504, 165	大 阪	Osaka	大阪
140		△ 1, 144	275	302, 059	533, 326	兵 庫	Hyogo	Osaka
X	X 12	_	X	1, 507 30, 763	5, 288 34, 228	奈 良 和歌山	Nara Wakayama	
695		8, 245	2, 653	680, 477	1, 575, 176	計	Total	
X		, –	X	30	937	鳥 取	Tottori	
226		-	-	158	2,661	島根	Shimane	
8, 468		X	X	244, 558	314, 604	岡山	Okayama	広 島 Hiroshima
129 X		X -	X -	21, 407 4, 089	37, 502 7, 983	広 島 山 口	Hiroshima Yamaguchi	FIIIIIII
8, 861	375	X	0	270, 242	363, 687	計	Total	
X		X	X	822	3, 302	徳島	Tokushima	
X	X	-	-	47	1, 342	香 川	Kagawa	高 松
X		-	_	30, 400	86, 279	愛媛	Ehime	同 仏 Takamatsu
X 49		X	X X	379 31, 648	6, 361 97 , 284	高 計	Kochi Total	
		X	X	292, 172	628, 686	福 岡	Fukuoka	
X		- I	X	106	4, 745	佐 賀	Saga	福岡
X	-	-	X	340	4, 057	長 崎	Nagasaki	Fukuoka
Δ 6		Х	Х	292, 618	637, 488	計	Total	
X		X	X	40, 485	85, 175	熊本	Kumamoto	
117 343		_ X	X X	52, 656 220	182, 989 150, 701	大 字 崎	Oita Miyazaki	熊 本
343 X		X	X	1, 252	174, 797	声 鹿児島	Kagoshima	Kumamoto
439		45	0	94, 613	593, 662	計	Total	
78		_	Х	30, 630	78, 393	沖縄	Okinawa	沖 縄
93, 189		00 601	4, 788	3, 490, 996				Okinawa
ys, 189	4, 900	88, 621	4, 788	J, 49U, 990	8, 030, 150	全	国 計 Gran	u rotar

8-4 販売(消費)数量 Volume of Sales (Consumption)

(1) 酒類の販売(消費)数量

(単位: kl)

	Volume of s	ales	(consumption) of liquors									(In kI)
				酒 類		告者 of shipment by li	の 移 quor manufactu	出 irers	数量	販売業者の Volume of sales		平成26年3 月31日現在 販売業者の	消費者に 対する販 売数量計
	⊠ Type		分	製造場 (課税) Manufacturing factories	製造場の 支店等 Branches of manufacturing	卸売業者 Wholesalers	小売業者 Retailers	消費者 Consumers	計 Total	販売業者 Distributors	消費者 Consumers	手持数量 Volume in stock under distributors as	Total volume of sales to consumers
				(taxable)	factory, etc.			1			2	of March 31, 2014	1)+2)
清		酒	Sake	871	95, 697	411, 848	66, 200	12, 729	587, 350	1, 000, 988	568, 206	74, 092	580, 934
合	成 清	酒	Sake compound	3, 194	17, 856	15, 435	1, 191	97	37, 773	77, 403	36, 426	3, 375	36, 52
連し	続式蒸ようちゅ	留う	Continuous distillation Japanese spirits (shochu)	15	241, 927	140, 674	13, 786	333	396, 735	1, 128, 817	424, 519	63, 335	424, 85
単し	式蒸ょうちゅ	留う	Simple system distillation Japanese spirits (shochu)	154	204, 021	252, 983	29, 197	3, 069	489, 446	879, 442	483, 353	81, 861	486, 42
み	b	h	Mirin(rice cooking wine)	483	83, 382	15, 006	1, 918	2, 768	103, 555	212, 927	101, 802	8, 014	104, 57
F.	_	ル	Beer	320	2, 623, 046	147, 778	4, 049	7, 730	2, 782, 918	8, 619, 612	2, 656, 917	196, 875	2, 664, 64
果	実	酒	Fruit wine	△ 106	70, 170	36, 200	2, 915	4, 593	113, 774	647, 678	327, 808	112, 519	332, 39
甘	味 果 実	酒	Sweet fruit wine	5	2, 377	1, 892	130	283	4, 696	18, 570	8, 818	2, 866	9, 09
ウ	イスキ	_	Whisky	5	43, 585	51, 145	52	62	94, 851	347, 859	107, 780	23, 911	107, 84
ブ	ラ ン デ	_	Brandy	0	2, 789	2, 288	16	8	5, 105	17, 813	6, 889	2, 487	6, 89
発	泡	酒	Sparkling liquor	168	743, 862	704	426	921	746, 089	2, 455, 667	746, 631	63, 957	747, 54
原 ^注 ス	料用アルコーピ リッ	・ルツ	Alcohol for material Spirits	3, 767	273, 318	110, 947	42	202	388, 277	1, 185, 597	275, 834	42, 076	276, 04
IJ	キュー	ル	Liqueurs	18, 687	1, 591, 289	376, 513	3, 414	1,877	1, 991, 791	6, 606, 285	2, 101, 449	222, 725	2, 103, 32
そ	の他の醸造	酒	Other brewed liquors	676	596, 446	16, 987	185	299	614, 604	2, 047, 764	696, 457	44, 835	696, 75
粉雑	末	酒酒	Powder liquor Miscellaneous liquor	}	21	1, 248	160	82	1, 512	65, 460	13, 159	5, 876	13, 24
	合 計	Grar	nd Total	28, 244	6, 589, 792	1, 581, 668	123, 700	35, 063	8, 358, 494	25, 311, 908	8, 556, 053	948, 844	8, 591, 11

調査期間等:平成25年4月1日から平成26年3月31日までの間の販売された酒類について、酒類製造者又は酒類販売業者から提出された「移出数量明細書」 又は「酒類の販売数量等報告書」に基づき作成したものである。

Period covered by survey, etc.: The table above has been prepared based on the "Statement of volumes shipped" or "Report on volumes of alcoholic beverages sold" filed by manufacturers or sellers of alcoholic beverages, respectively, with regard to alcoholic beverages sold during the period April 1, 2013 through March 31, 2014.

(2) 販売(消費)数量の累年比較 Yearly comparison of volume of sales (consumption)

(単位:kl) (In kl)

区 ************************************	分 pe	平成22年度 FY2010	平成23年度 FY2011	平成24年度 FY2012	平成25年度 FY2013
清	酒 Sake	589, 088	601, 338	592, 661	580, 934
合 成 清	酒 Sake compound	43, 052	39, 988	39, 599	36, 525
連続式蒸しょうちゃ	Continuous 留 distillation ウ う Japanese spirits (shochu)	442, 586	433, 200	426, 740	424, 850
単式蒸しようちい	Simple system distillation 分 Japanese spirits (shochu)	480, 154	484, 332	481, 351	486, 428
みり	$\lambda rac{\textit{Mirin}}{cooking}$ wine)	100, 244	98, 313	104, 571	104, 572
۲ –	/V Beer	2, 764, 465	2, 690, 379	2, 684, 573	2, 664, 645
果 実	酒 Fruit wine	262, 475	289, 669	320, 785	332, 398
甘 味 果 実	酒 Sweet fruit wine	8, 479	8, 429	9, 199	9, 099
ウイスキ	Whisky	94, 297	96, 845	98, 865	107, 846
ブランテ	Brandy	7, 883	7, 317	7, 378	6, 897
発 泡	酒 Sparkling liquor	948, 370	838, 065	781, 290	747, 549
原料用アルコ	materiai	212, 356	233, 165	248, 081	276, 041
スピリッ	ツ Spirits	, , , , , , , , , , , , , , , , , , , ,	, , , , , , , , , , , , , , , , , , , ,	, , , , , , , , , , , , , , , , , , , ,	, , , , , , ,
リキュー	・ ル Liqueurs	1, 753, 722	1, 870, 763	1, 973, 727	2, 103, 324
その他の醸	造 酒 diquors	784, 201	791, 496	753, 090	696, 755
粉 末 雑	酒 Powder liquor 酒 Miscellaneous liquor	23, 389	17, 868	15, 629	13, 240
合 言	Grand Total	8, 514, 765	8, 501, 212	8, 537, 587	8, 591, 118

(注) 沖縄県分は含まない。

Note: Figures for Okinawa are not included.

(3) 都道府県別の販売(消費)数量 Volume of sales (consumption) by prefectures

		consumption 区分								
		Туре	清 酒 Sake	合成清酒 <i>Sake</i> compound	連続式蒸留 しようちゅう Continuous distillation Japanese spirits (<i>shochu</i>)	単式蒸留 しようちゅう Simple system distillation Japanese spirits (<i>shochu</i>)	みりん <i>Mirin</i> (rice cooking wine)	ビール Beer	果実酒 Fruit wine	甘 味 果実酒 Sweet Fruit wine
国税局・都道 Regional Taxation		refecture			spirits (<i>snochu</i>)	spirits (<i>snociia</i>)				
札 幌 Sapporo	北海道	Hokkaido	24, 837	2, 057	39, 683	6, 612	3, 781	124, 362	16, 122	290
	青森	Aomori	7, 479	829	9, 603	3, 512	612	27, 911	2,687	81
	岩手宮城	Iwate Miyagi	7, 993 13, 549	438 809	7, 787 9, 311	3, 865 8, 375	847 1, 751	27, 661 52, 307	2, 687 6, 052	45 107
仙 台 Sendai	秋田	Akita	8, 665	696	7, 222	2, 519	589	23, 080	1, 923	65
Seriuai	山 形	Yamagata	8, 182	605	7, 060	3, 272	858	23, 704	2, 487	50
	福島	Fukushima	13, 521	652	6, 517	8, 822	1, 362	40, 845	3, 502	64
	計 茨 城	Total Ibaraki	59, 389 13, 765	4, 029 849	47, 500 9, 663	30, 365 8, 772	6, 019 1, 467	195, 508 48, 119	19, 338 4, 868	412 169
	栃木	Tochigi	9, 317	474	9, 663 8, 496	5, 338	990	34, 196	3, 966	89
BB -= / +=	群馬	Gunma	9, 677	483	12, 068	3, 985	1, 196	31, 961	3, 782	125
関東信越 Kanto Shinetsu	埼 玉	Saitama	27, 076	1, 556	33, 872	15, 641	4, 049	108, 180	16, 930	315
	新潟	Niigata	25, 665	1, 453	10, 706	5, 145	1, 941	55, 319	5, 071	117
	長 野計	Nagano Total	14, 161 99, 661	611 5. 426	8, 116 82, 921	6, 893 45 , 774	1, 735 11, 378	42, 108 319, 883	5, 622 40 , 239	135 950
	千 葉	Chiba	24, 305	1, 408	22, 274	16, 495	10, 915	99, 266	15, 434	330
東京	東京	Tokyo	68, 265	4, 670	64, 819	43, 884	12, 973	484, 347	83, 437	2, 180
来 尽 Tokyo	神奈川	Kanagawa	33, 206	1, 897	35, 537	23, 074	5, 381	165, 993	26, 204	601
	山梨	Yamanashi Tatal	3, 809	282	3, 333	2, 910	611	14, 923	5, 878	146
	富山	Total Toyama	129, 585 7, 342	8, 257 219	125, 963 2, 939	86, 363 3, 058	29, 880 736	764 , 529 24, 616	130, 953 1, 731	3, 257
金 沢	石川	Ishikawa	7, 780	304	2, 689	3, 614	908	25, 187	2, 225	75
Kanazawa	福 井	Fukui	4, 730	204	1, 341	2, 864	596	16, 932	1,017	58
	計	Total	19, 852	727	6, 969	9, 536	2, 240	66, 735	4, 973	194
	岐 阜 爵	Gifu Shizuoka	10, 397 16, 316	613 1, 221	4, 130 12, 687	6, 374 12, 934	1, 574 2, 820	33, 865 67, 783	3, 175 7, 122	98 188
名古屋	愛 知	Aichi	25, 761	1, 221	16, 256	21, 753	7, 190	151, 824	14, 602	353
Nagoya	三重	Mie	8, 136	664	4, 001	6, 180	1, 544	31, 954	2, 585	86
	計	Total	60, 610	4, 455	37, 074	47, 241	13, 128	285, 426	27, 484	725
	滋賀	Shiga	6, 418	303	2, 227	4, 292	1, 118	20, 307	1,899	123
	京都大阪	Kyoto Osaka	13, 486 35, 652	715 1, 938	4, 027 17, 138	9, 097 36, 888	2, 799 7, 550	61, 895 221, 896	7, 738 26, 629	249 671
大阪	兵 庫	Hyogo	24, 615	1, 149	10, 091	20, 082	4, 830	108, 181	11, 906	375
Osaka	奈 良	Nara	6, 162	325	2, 005	4, 440	955	19, 957	1,971	72
	和歌山	Wakayama	5, 201	282	2, 282	3, 542	978	18, 120	2, 153	63
	<u>計</u> 鳥 取	Total Tottori	91, 534 3, 484	4, 712 325	37, 770 1, 330	78, 341 2, 542	18, 230 603	450 , 356	52, 296 762	1, 553
	島 根	Shimane	4, 671	266	1, 330	3, 930	845	13, 587	1, 171	372
広島	岡山	Okayama	8, 636	458	3, 729	8, 458	1, 450	29, 616	2, 554	94
Hiroshima	広 島	Hiroshima	12, 851	703	6, 024	14, 147	2, 520	57, 534	5, 390	244
	山 口	Yamaguchi	6, 360	406	3, 490	7, 482	1, 230	25, 634	1,832	76
	徳島	Total Tokushima	36, 002 3, 451	2, 158 211	16, 407 1, 378	36, 559 3, 492	6, 648	137, 721 14, 017	11, 709 1, 017	818 54
	香川	Kagawa	4, 316	284	1, 378	3, 492	1, 936	14, 017	1, 017	54 51
高 松 Takamatsu	愛媛	Ehime	6, 288	427	3, 341	6, 226	1,548	27, 767	1, 797	66
rakaillatsu	高知	Kochi	3, 990	200	2, 147	3, 399	567	18, 332	1,022	37
	計	Total	18, 045	1, 122	8, 807	16, 967	4, 748	78, 958	5, 239	208
福岡	福 岡 佐 賀	Fukuoka Saga	19, 201 4, 324	1, 387 294	9, 021 1, 255	34, 817 4, 788	3, 488 544	101, 117 14, 443	11, 799 937	297 41
価 呵 Fukuoka	長崎	Nagasaki	5, 309	435	3, 228	9, 098	787	25, 586	1, 947	69
	計	Total	28, 834	2, 116	13, 504	48, 703	4, 819	141, 146	14, 683	407
	熊本	Kumamoto	4, 581	501	3, 099	15, 855	1, 244	32, 313	3, 040	91
熊本	大分	Oita	4, 235	466	2, 646	10, 239	708	21, 382	2, 129	66
Kumamoto	宮 崎 鹿児島	Miyazaki Kagoshima	2, 065 1, 704	228 271	1, 341 1, 166	18, 228 35, 645	564 1, 185	20, 573 25, 753	2, 071 2, 122	63 65
	計	Total	12, 585	1, 466	8, 252	79, 967	3, 701	100, 021	9, 362	285
沖 縄 Okinawa	沖縄	Okinawa	1, 211	230	402	14, 226	561	19, 404	3, 003	129
全 国	計 Grand	Total	580, 934	36, 525	424, 850	486, 428	104, 572	2, 664, 645	332, 398	9, 099
		F () >			書者に対する服					

⁽注) 1 この表は、「(1)酒類の販売(消費)数量」の「消費者に対する販売数量計」欄を都道府県別に示したものである。 2 「全国計」欄は、沖縄分を含まない。

Note:1 This table shows the breakdown of "Total volume of sales to consumers of (1) Volume of sales (consumption) of liquors by prefectures.

² Figures for Okinawa are not included in those of Grand Total.

(単位:kl) (In kl)

									(III KI,
							区 分		
			原料用				Туре		
			アルコール・				31.		
ウイスキー	ブランデー	発泡酒	スピリッツ	リキュール	その他	合計			
Whisky	Brandy	Sparkling liquor	Alcohol for	Liqueurs	Others	Grand Total			
			material • Spirits					国税局	る・都道府県
			Spirits				Regi		Bureau/Prefectur
								ondi Taxation	
6, 244	250	36, 214	9, 332	106, 815	32, 373	408, 981	北海道	Hokkaido	札 Kannara
1 505	0.0	10.740	2 205	97 070	10 545	100 400	主 木	Aomori	Sapporo
1,505	83	10, 749	3, 805	27, 079	10, 545	106, 480	青 森 岩 手	Iwate	
1, 173	48	7, 540	3, 294	26, 547	7, 874 11, 142	97, 796			
2, 868	112	13, 925	5, 679	43, 411	´	169, 388	宮城	Miyagi	仙 台
1, 113	48	6, 969	2, 368	20, 906	7, 981	84, 141		Akita Yamagata	Sendai
1, 155	44	5, 066	2, 129	18, 700	5, 015	78, 334		Fukushima	
2, 004 9, 818	78 413	10, 523 54 , 772	3, 738	31, 272	8, 671 51, 228	131, 563	福島	Total	
			21, 013	167, 915		667, 702	計	Ibaraki	
2, 495	102	11, 902	4, 778	44, 063	13, 775	164, 787	茨城		
1,651	63	7, 854	3, 177	26, 924	9, 795	112, 325	栃木	Tochigi	
1,646	57	9, 005	2, 972	29, 318	9, 380	115, 654	群馬	Gunma	関東信越
5, 842	276	30, 616	15, 410	119, 634	38, 578	417, 983	埼玉	Saitama	Kanto Shinets
2, 311	85	15, 219	5, 304	42, 915	11, 575	182, 823	新潟	Niigata	
1,920	81	9, 519	2, 957	31, 222	9, 205	134, 285	長 野	Nagano	
15, 865	664	84, 115	34, 598	294, 076	92, 308	1, 127, 857	計	Total	
5, 720	264	26, 649	14, 513	103, 725	30, 221	371, 514	千葉	Chiba	
20, 273	1, 133	72, 687	45, 445	262, 402	64, 835	1, 231, 360	東京	Tokyo	東京
8, 910	393	43, 365	22, 480	149, 491	42, 969	559, 501	神奈川	Kanagawa	Tokyo
875	34	3, 503	1, 289	11, 552	3, 650	52, 797	山梨	Yamanashi	
35, 778	1, 824	146, 204	83, 727	527, 170	141, 675	2, 215, 172	計	Total	
759	68	7, 172	2, 757	17, 933	5, 287	74, 678	富山	Toyama	
726	68	6, 825	2, 465	18, 677	5, 871	77, 416	石川	Ishikawa	金沢
376	39	6, 306	1, 487	10, 409	4, 610	50, 967	福	Fukui	Kanazawa
1, 861	175	20, 303	6, 709	47, 019	15, 768	203, 061	計	Total	
1, 138	86	10, 069	4, 009	27, 327	9, 557	112, 408	岐阜	Gifu	
2, 866	166	16, 956	6, 590	53, 891	16, 537	218, 079	静岡	Shizuoka	名古屋
4, 361	312	40, 511	15, 351	114, 646	33, 069	447, 952	愛知	Aichi	Nagoya
1,070	81	9, 224	3, 392	27, 048	8, 894	104, 863	三重	Mie	
9, 435	645	76, 760	29, 342	222, 912	68, 057	883, 302	計	Total	
719 2, 001	49 184	6, 473 18, 007	3, 110 5, 887	19, 157 45, 007	5, 832 13, 218	72, 031	滋賀京都	Shiga Kyoto	
7, 779	701	68, 103	25, 463	177, 702	57, 844	184, 314 685, 950	大阪	Osaka	
3, 563	278	37, 691	13, 820	97, 166	30, 086	363, 833	兵 庫	Hyogo	大 阪
784	55	7, 072	2, 935	21, 275	6, 362	· ·	奈 良	Nara	Osaka
						74, 371	和歌山		
466 15, 312	71 1, 338	8, 225 145 , 571	2, 442	15, 592	6, 822 120 . 164	66, 242 1, 446, 741		Wakayama Total	
		3, 998	53, 657	375, 899	,	40, 412	計 由 市	Tottori	
370	34		1, 112	10, 104	4, 364 5, 511	,	鳥取息担	Shimane	
393	30	4, 523	986 3, 630	10, 264 28, 651		48, 383	島根		ت مير
1, 115	131	10, 717			12, 163	111, 404	岡山	Okayama	広島 Hiroshima
1, 730 734	182	22, 218	5, 467	46, 861 20, 323	20, 679	196, 548	広 島	Hiroshima	ostiiiid
4, 342	98 475	10, 799 52 , 255	1, 995 13, 190	116, 203	12, 016 54 , 733	92, 477 489 , 224	山 二	Yamaguchi Total	
4, 342	475	5, 206	13, 190	10, 497	54, 733	489, 224 46, 996	徳島	Tokushima	
542 542		5, 206	1, 200	15, 702	5, 305 5, 670	46, 996 61, 931	香川	Kagawa	
	54 85							-	高 松
693	85	9, 024 10, 512	2, 595 1, 839	21, 061 13, 220	10, 385 5, 966	91, 298	爱 媛 高 知	Ehime Kochi	Takamatsu
440 2, 103	48 232	30, 095	7, 621	60, 480	27, 326	61, 719 261 , 944	尚 計	Total	
		37, 545						Fukuoka	
3, 445	399		8, 277	75, 785	30, 872	337, 452	福岡		1 1711
352 645	52	6, 113	815	10, 707	5, 770	50, 433	佐 賀 長 崎	Saga	福 岡 Fukuoka
	101	10, 249 52, 007	1, 621	18, 711	9, 576	87, 362		Nagasaki Total	1 GRUUNA
4, 442	552	53, 907	10, 713	105, 203	46, 218	475, 247	能士		
809	99	13, 821	1, 858	26, 846	19, 412	123, 569	熊本	Kumamoto	
841	119	8, 178	1, 331	14, 990	9, 333	76, 666	大分	Oita	熊本
476	63	10, 422	1, 103	15, 535	13, 685	86, 417	宮崎	Miyazaki	Kumamoto
520	48	14, 932	1,847	22, 261	17, 715	125, 235	鹿児島	Kagoshima	
2, 646	329	47, 353	6, 139	79, 632	60, 145	411, 887	計	Total	No.L. Almi
524	38	19, 326	3, 082	34, 882	8, 239	105, 260	沖 縄	Okinawa	沖 縄 Okinawa
							_		
107, 846	6, 897	747, 549	276, 041	2, 103, 324	709, 995	8, 591, 118	_	国計 Gra	nd Total

8-5 免 許 場 数

Number of Licensed Sites

(1) 酒類製造免許場数等

Number of licensed sites for manufacturing liquors, etc.

	酒	類 の Type of li	,	類	免許場数 Number of licensed sites for manufacturing liquors	左のうち試験の ための免許場数 Number of licensed sites for examination (included in the number mentioned)	製造場数 Number of licensed manufacturing factories	製造者数 Number of licensed manufacturers	蔵置場数 Number of warehousing sites
					場	場	場	者	場
					Site	Site	Site	Person	Site
清			酒	Sake	1,806	103	1, 652	1, 740	418
合	成	清	酒	Sake compound	73	14	2	62	157
連絡	売式蒸留し	しょうち	ゅう	Continuous distillation Japanese spirits (<i>shochu</i>)	113	23	38	89	193
単記	式蒸留し	ょうち	ゆう	Simple system distillation Japanese spirits (shochu)	860	84	363	807	383
み	Ņ)	λ	Mirin (rice cooking wine)	111	17	32	95	165
ビ	_	-	ル	Beer	259	49	167	214	197
果	9		酒	Fruit wine	453	120	277	408	236
甘	味	果 実	酒	Sweet fruit wine	329	60	11	289	223
ウ	イジ	スキ	_	Whisky	73	21	9	45	190
ブ	ラン	/ デ	_	Brandy	120	44	1	98	192
原	料用ア	ルコー	ール	Alcohol for material	104	15	8	92	161
発	ř	包	酒	Sparkling liquor	1,572	52	60	1, 455	298
そ	の他の	の醸造	i 酒	Other brewed liquors	1,702	97	246	1, 617	291
ス	F, j	J ッ	ツ	Spirits	1,989	86	30	1, 837	400
IJ	+ :		ル	Liqueurs	1,966	100	187	1, 813	412
粉	Þ	ŧ	酒	Powder liquor	13	11	2	11	131
雑			酒	Miscellaneous liquor	1,687	45	4	1, 590	317
	合	計		Grand Total	13, 230	941	3, 089	12, 262	4, 364
各	酒 類	を 通 (Real nui	い mber)	たもの	3, 089	230		2, 825	582

調査対象:酒税法第7条(酒類の製造免許)の規定により免許を受けた場数である。

調査時点:平成26年3月31日

用語の説明:1 「免許場数」欄は、製造免許を付与している酒類の種類(品目を含む。以下同じ)の異なるごとに掲げている。

- 2 「製造場数」欄は、複数の種類を製造している場合には、製造数量が最も多い酒類の種類に掲げている。
- 3 「製造者数」欄は、製造者が免許を受けている酒類の種類の異なるごとに掲げている。

Subject of survey: Number of sites licensed according to the provision of Liquor Tax Law, Sec 7 (Manufacturing license for liquors). Time of survey: March 31, 2014.

Terminology:1 Figures in "Number of licensed sites for manufacturing liquors" are counted by type of liquors (including items, the same hereinafter) for which manufacturing licenses are given.

- 2 As for "Number of licensed manufacturing factories", in the case that a licensed manufacturing factory manufactures more than one type, it is categorized as a manufacturing factory of its main product.
- 3 Figures in "Number of licensed manufacturers" are counted by type for which manufactures have manufacturing licenses.

(2) 酒母及びもろみの製造場数

Number of manufacturing factories of yeast mash and unrefined sake

	. manaratan mg ras
区 分 Type	製造場数 Number of licensed manufacturing factories
	場
	Site
酒 母 Yeast mash	243
もろみ Unrefined <i>sake</i>	415

調査時点:平成26年3月31日 Time of survey: As of March 31, 2014. 用語の説明: 1 **酒母**とは、①酵母で含糖質物を発酵させることができるもの、②酵母を培養したもので、含糖質物を発酵させることができるもの並びに③これらにこうじを混和したものをいう。

2 **もろみ**とは、酒類の原料となる物品に発酵させる手段を講じたもので、こし又は 蒸留する前のものをいう。

Terminology: 1 "Yeast mash" means ①yeast, ②cultured yeast which can ferment saccharated materials, or ③ mixture of yeast (or cultured yeast) and malted rice.

2 "Unrefined sake" means fermented materials for alcoholic beverages before filtering or distilling.

(3) 酒類販売業免許場数及び酒類販売業者数

Number of licensed sites to sell liquors and liquor distributors

				販 Number	売場 of licensed sites to sell liquo	数 rs	
	区 Type		分	卸売に限る旨の条件 が付されているもの Under conditions to limit sales method to wholesale	販売方法に条件が付 されていないもの Under no conditions on sales method	計 Total	販売業者数 Number of licensed distributors
				場 Site	場 Site	場 Site	者 Person
販な条	全酒	類	All types of liquors	506	5, 065	5, 571	2, 720
売い件 方もが	ビー	ル	Beer	70	1, 917	1, 987	303
法の付 に及さ	洋	酒	Foreign liquors	98	979	1, 077	523
条びれ件卸て	輸出入酒	類	Export / import liquors	559	1, 484	2, 043	1, 463
が売い	店 頭 販 売 酒	類	Liquor sold over the counter	2	44	46	13
付にる さ限も れるの	/ 協同組合員間酒	類	Liquor sold among cooperative association	_	4	4	3
て旨	自 己 商 標 酒	類	Liquor of self-developed brand	6	124	130	55
いの*1	自 製 酒	類	Own product liquors	118	393	511	120
	期限	付	Retail with time limit	_	-	-	_
	その他の酒	類	Other alcoholic beverages	39	82	121	73
	計		Total	1, 398	10, 092	11, 490	5, 273
		0)	Ordinary ones	/		175, 256	113, 605
RC 夕	全 期 限 限	付	Retail with time limit	/	/	28	3
販条 売件	類特殊のも	0)	Special ones			72	19
方が 法付	*3 人 小 計		Subtotal		/	175, 356	113, 627
にさ /	そ (一般のも	0)	Ordinary ones			2, 792	1, 923
小れ 売て	の 期 限	付	Retail with time limit			45	22
にい	0)10 /10 /10 0	0)	Special ones		/ /	927	858
限る るも 旨の _{*2}	酒 通信販売だけのも 類	のの	Items available only through mail-order sales		/	1, 986	1, 582
旨の の	*4		Subtotal			5, 750	4, 385
	計		Total		/	181, 106	118, 012
媒	介	業	Intermediary		/	570	223
代	理	業	Agency	/	/	_	_

調査時点:平成26年3月31日

用語の説明: 1 **媒介業**とは、他人間の酒類の売買取引を継続的に媒介することをいう。ただし、営利を目的とするか否かは問わない。

- 2 代理業とは、製造者又は販売業者の酒類の販売に関する取引を継続的に代理することをいう。ただし、営利を目的とするか否かは問わない。
- 3 「販売場数」欄は、免許に付される条件により区分した場数を掲げている。
- 4 「販売業者数」欄は、営業の実態により区分した者数を掲げている。

Time of survey: As of March 31, 2014.

Terminology: 1 "Intermediary " means serving as intermediary of liquor transactions between other parties, regardless whether it is profitmaking or not.

- 2 "Agency" means serving as an agent continuously of a manufacturer or a distributor in liquor transactions, regardless whether it is profit-making or not.
- 3 Figures in the column "Number of licensed sites to sell liquors" show the number of sites classified according to the condition of licenses.
- 4 Figures in the column "Number of licensed distributors" show the number of dealers classified by the actual type of business.
- *1 Licensed distributors under conditions to limit sales method to wholesale or those under no conditions on sales method
- *2 Licensed distributors under conditions to limit sales method to retail
- *3 All types of liquors
- *4 Other liquors

(4) 免許場数の累年比較

(単位:場)

Yearly comparison of licensed sites

(In site)

			酒	類 製 Number of licens	造 免 ed sites for manufa	許 場 cturing liquors	数		酒 類	酒類
年 度 Fiscal year	-	清 酒 Sake	合成清酒 Sake compound	連続式蒸留 しようちゅう Continuous distillation Japanese spirits (<i>shochu</i>)	単式蒸留しよ うちゅう Simple system distillation Japanese spirits (<i>shochu</i>)	ビール Beer	その他 Others	計 Total	製造場数 Number of licensed sites for manufacturing liquors	販売場数 Number of licensed selling sites to sell liquors
平成20年度	2008	1,944	69	112	882	285	12,661	15, 953	3, 116	212, 311
21	2009	1,906	74	114	885	285	12, 198	15, 462	3, 090	196, 570
22	2010	1,886	75	113	882	276	11, 761	14, 993	3, 106	193, 751
23	2011	1,863	73	112	873	271	10, 997	14, 189	3, 107	192, 466
24	2012	1,835	75	115	866	261	10, 477	13, 629	3,081	192, 202
25	2013	1,806	73	113	860	259	10, 119	13, 230	3, 089	192, 596

調査時点:翌年3月31日

関 連 表:「(1)酒類の製造免許場数等」、「(3)酒類販売業免許場数及び酒類販売業者数」

Time of survey: March 31 of the following year

Relevant tables: "(1) Number of licensed sites for manufacturing liquors, etc." and "(3) Numbers of licensed sites to sell liquors and licensed liquor distributors".

(5) 都道府県別の免許場数 Number of licensed sites by prefectures

		ed sites by pre	,,,,,,,,,,,,,,,,,,,,,,,,,,,,,,,,,,,,,,								
		区 分			製	造		免		许	場
		Type					Number	of licensed site	es for manufa	icturing liquoi	rs
国税局・都道 Regional Taxation		refecture	清 酒 Sake	合成清酒 Sake compound	連続式蒸留 しょうちゅう Continuous distillation Japanese spirits (<i>shochu</i>)	単式蒸留 しようちゅう Simple system distillation Japanese spirits (<i>shochu</i>)	みりん <i>Mirin</i> (rice cooking wine)	ビール Beer	果実酒 Fruit wine	甘味 果実酒 Sweet Fruit wine	ウイスキー Whisky
札 幌 Sapporo	北海道	Hokkaido	18	3	4	12	3	20	33	15	4
仙 台 Sendai	青岩宮秋山福計森手城田形島	Aomori Iwate Miyagi Akita Yamagata Fukushima Total	25 24 37 44 57 76 263	1 - - 4 - 2 7	1 2 1 2 1 3 10	5 9 9 12 18 28 81	1 - - 1 - - 2	4 6 5 4 2 3 24	6 7 - 7 16 4 40	3 7 1 5 13 2 31	2 - 1 - - 1 4
関東信越 Kanto Shinetsu	茨栃群埼新長 計城木馬玉潟野	Ibaraki Tochigi Gunma Saitama Niigata Nagano Total	54 41 29 37 98 86 345	3 1 2 2 3 1 1	4 1 5 3 3 4 20	23 13 7 13 19 31	2 2 - 2 3 3 12	9 7 8 5 6 11 46	9 10 7 6 17 33 82	8 6 6 8 21 55	2 2 1 2 1 2
東京 Tokyo	千 東 京 神奈川 山 梨 計	Chiba Tokyo Kanagawa Yamanashi Total	41 17 17 16 91	3 2 4 1	4 - 7 3 14	23 19 9 5 56	6 3 3 2 14	7 11 17 4 39	7 13 10 88 118	6 6 9 81 102	3 6 6 18
金 沢 Kanazawa	富山 石川 祖井 計 岐阜	Toyama Ishikawa Fukui Total Gifu	25 43 41 109 58	2 1 - 3 7	2 3 - 5 7	3 6 2 11 13	1 2 1 4 3	5 4 4 13	5 6 2 13	2 1 1 4 10	- - 2
名古屋 Nagoya	静愛知重計	Shizuoka Aichi Mie Total	31 52 42 183	2 6 2 17	4 8 4 23	14 14 14 5 46	2 16 1 22	16 9 7 34	11 11 5 42	9 10 4 33	2 4 2 9
大 阪 Osaka	滋京大兵奈和賀都阪庫良山	Shiga Kyoto Osaka Hyogo Nara Wakayama Total	50 54 25 94 44 25	1 2 4 6 - -	1 3 4 11 - 1	4 10 7 24 9 5	- 3 5 12 2 3	4 7 10 10 2 2	3 4 19 9 2 6	3 5 14 9 3 6	1 3 6 4 -
広 島 Hiroshima	計 鳥島岡広山 計	Tottori Shimane Okayama Hiroshima Yamaguchi Total	292 23 35 58 64 48 228	13 - - 2 - 2	20 1 - 3 - 4	59 8 21 20 14 8 71	25 - 3 4 5 - 12	35 3 1 5 2 2 2	43 6 5 11 7 1 30	40 4 2 7 5 1	14 1 2 3
高 松 Takamatsu	徳 香 愛 高 計	Tokushima Kagawa Ehime Kochi Total	27 9 45 21 102	1 - - - 1	1 - - - 1	11 2 15 10 38	6 1 1 1 9	- 1 3 1 5	3 2 3 2 10	2 1 - - 3	1 - - - 1
福 岡 Fukuoka	福 佐 長 計 熊	Fukuoka Saga Nagasaki Total Kumamoto	72 30 17 119	1 - - 1 2	3 - 1 4 2	47 10 25 82 47	2 2 - 4 1	8 1 2 11	7 2 2 11 6	5 1 - 6	2 - - 2
熊 本 Kumamoto	大 字 房 房 房 房 計	Oita Miyazaki Kagoshima Total	35 2 1 52	2 - - 2 4	1 3 6	36 44 120 247	2 1 4	3 3 2 12	8 7 2 23	4 3 3 14	- 1 1 3
沖 縄 Okinawa	沖縄	Okinawa	4	-	2	51	-	7	8	7	3
全国 (注) この表	計 Grand	Total 酒類製造免	1,806	73	113	860 2許場数及び	111	259	453 都道府県別	329	73

(注) この表は、「(1) 酒類製造免許場数等」、「(3) 酒類販売業免許場数及び酒類販売業者数」を都道府県別に示したものである。 Note: This table shows the breakdown of "(1)Number of licensed sites for manufacturing liquors and "(3)Number of licensed sites to sell liquors and liquor distributors" by prefectures.

(単位:場、者) (In site, person)

										((In site, person)
数					販 売	場 数	販売 第	岩 老 粉	区 分		
3X					Number of lic		Number of		Туре		
			製造場数	製造者数	sell li	quors					
			Number of licensed	Number of							
ブランデー	その他	計	manufacturing	licensed manufacturers	卸売業	小売業	卸売業	小売業			
Brandy	Others	Total	factories		Wholesalers	Retailers	Wholesalers	Retailers	/	/	tan NA -t- (P
									During		・都道府県
									Region	iai raxation bu	reau /Prefecture
5	156	273	80	216	318	8, 387	105	5, 111	北海道	Hokkaido	札幌
3	111	162	36	136	99	2, 385	29	1,716	青森	Aomori	Sapporo
3	152	210	49	196	71	2, 408	45	1, 711	岩手	Iwate	
1	195	250	50	214	134	3, 510	34	2, 387	宮城	Miyagi	仙台
2	221	302		288	65	2, 158	19	1,636		Akita	Sendai
4	303	414		408	65	2, 200	41	1, 575	山形	Yamagata	
13	410 1, 392	529 1, 867	99 375	502 1, 744	134 568	3, 440 16 , 101	74 242	2, 495 11, 520	福 島 計	Fukushima Total	
4	289	407	69	351	135	4, 659	116	3, 147	茨城	Ibaraki	
2	206	291	59	219	115	3, 154	69	2, 159		Tochigi	
-	183	248	48	209	98	3,003	33	2, 057	群馬	Gunma	関東信越
-	194	270	47	260	235	8, 064	156	4, 761	埼 玉	Saitama	関果信越 Kanto Shinetsu
3	508	669	142	649	230	4, 397	79	3, 248	新潟	Niigata	Giotad
11	500	703		663	157	4, 024	114	2, 690	長野	Nagano	
20 4	1, 880	2, 588 327	519 52	2, 351 275	970 303	27 , 301 7, 572	567 140	18, 062 4, 639	計 千 葉	Total Chiba	
4	132	210	62	461	2, 143	18, 165	1, 394	10, 698	東京	Tokyo	
7	106	195		81	533	9, 310	227	5, 399	神奈川	Kanagawa	東京
17	258	481	111	395	112	1, 934	50	1, 381	山 梨	Yamanashi	Tokyo
32	719	1, 213		1, 212	3, 091	36, 981	1, 811	22, 117	計	Total	
1	27	75		75	74	1,830	23	1, 172	富山	Toyama	
_	37 57	103		101	138 39	2, 041	31	1, 331 958	石川福井	Ishikawa Fukui	金 沢 Kanazawa
1	121	108 286		108 284	251	1, 465 5 , 336	17 71	3, 461	(抽) 升 計	Total	Kailazawa
-	317	433		413	108	2, 902	25	1, 886	岐阜	Gifu	
3	212	306	64	262	169	4, 859	84	2, 966	静岡	Shizuoka	名古屋
3	316	449		403	305	8, 322	114	4, 848	愛 知	Aichi	和自座 Nagoya
_	239	311	57	293	66	2, 435	19	1, 481	三重	Mie	3 3
6 2	1, 084 177	1, 499 246	293 62	1, 371 238	648 68	18, 518 1, 859	242 49	11, 181 1, 167	計 滋 賀	Total Shiga	
3	102	196	76	162	195	3, 772	105	2, 369	京都	Kyoto	
10	150	254		199	706	10, 923	333	6, 744	大阪	Osaka	1. ##
5	249	433		364	346	7, 276	257	4, 654	兵 庫	Hyogo	大 阪 Osaka
-	162	224	49	218	72	1, 901	53	1, 320	奈 良	Nara	Osaka
1	73	122		121	109	1, 947	42	1, 504		Wakayama	
21	913 70	1, 475 116		1, 302 115	1, 496 38	27, 678 1, 053	839 31	17, 758 663		Total Tottori	
_	131	198		195	51	1, 484	21	1, 079		Shimane	
2	260	368	83	347	109	2, 955	77	2, 007	岡山	Okayama	広 島
2	223	329		302	217	4, 114	89	2, 658		Hiroshima	Hiroshima
_	192	252		251	100	2, 339	39	1, 613		Yamaguchi	
5	876	1, 263		1, 210	515	11, 945	257	8, 020		Total	
	134 50	187 66		185 57	151 93	1, 307 1, 532	14 50	958 981	徳島	Tokushima Kagawa	
_	228	295		293	175	2, 373	24	1, 587		Ehime	高 松
1	122	158		144	100	1, 474	16	1, 172		Kochi	Takamatsu
2	534	706		679	519	6, 686	104	4, 698	計	Total	
2	362	511		459	409	6, 605	164	4, 243		Fukuoka	
1	146	193		193	47	1, 231	25	786		Saga	福 岡
1 4	101 609	149 853		137 789	61 517	2, 334 10 , 170	22 211	1, 665 6, 694		Nagasaki Total	Fukuoka
2	131	214	1	190	344	2, 764	46	2, 046		Kumamoto	
3	201	290		269	218	1, 986	28	1, 458		Oita	台上 一
2	89	154	54	136	261	1,747	36	1, 319	宮崎	Miyazaki	熊 本 Kumamoto
2	203	340		307	700	3, 414	50	2, 890		Kagoshima	. carriariloto
9	624	998	309	902	1, 523	9, 911	160	7, 713	計	Total	N.L. Ann
2	125	209	62	202	1, 074	2, 092	664	1, 677	沖 縄	Okinawa	沖 縄 Okinawa
120	9, 033	13, 230	3, 089	12, 262	11, 490	181, 106	5, 273	118, 012	全	国計 Grai	
	2,000	. 5, 250	,	,	,	,	2,0	,		, _, _,	

9~15 消費税、酒税以外の間接税各表

統計表を見る方のために

1 利用上の注意

この章は、平成25年4月1日から平成26年3月31日までの消費税、酒税以外の間接税の申告又は処理による課税事績を掲げた。 ただし、印紙税については上記期間における現金納付に係る分を掲げた。

2 消費税、酒税以外の間接税の概要

(1) 「9 たばこ税及びたばこ特別税」

たばこ税は、紙巻たばこ等の製造たばこに対して課税される。

たばこ税の税率は、次のとおりである。

イ 喫煙用の製造たばこ

- ・第1種(紙巻たばこ)
- ・第2種 (パイプたばこ)
- ・第3種(葉巻きたばこ)
- 第4種(刻みたばこ)
- ロ かみ用の製造たばこ
- ハ かぎ用の製造たばこ
- ニ 紙巻たばこ旧3級品 …………
- 1,000本につき

1,000本につき

平成22年9月30日まで 1,686円 平成22年10月1日から 2,517円

平成22年9月30日まで 3,552円

平成22年10月1日から 5,302円

(注) たばこ特別税は、たばこ税にあわせて課され、上記イ~ハについては 1,000本につき820円、ニは 1,000本につき389円である。

(2) 「10 揮発油税及び地方揮発油税」

揮発油税及び地方揮発油税は、揮発油に対して課税される。

揮発油税及び地方揮発油税の税率は、揮発油1klにつき次の金額である。

揮発油税48,600円地方揮発油税5,200円計53,800円

(3) 「11 航空機燃料税」

航空機燃料税は、航空機に積み込まれる航空機燃料に対して課税される。

航空機燃料税の税率は、航空機燃料1klにつき 平成23年3月31日まで 26,000円

平成23年4月1日から 18,000円

ただし、沖縄路線航空機 ………… 1 kl につき 平成23年3月31日まで 13,000円

平成23年4月1日から 9,000円

特定離島路線航空機 …… 1 kl につき 平成23年3月31日まで 19,500円

平成23年4月1日から 13,500円

(4) 「12 石油ガス税」

石油ガス税は、自動車用の石油ガス容器に充てんされる石油ガスに対して課税される。 石油ガス税の税率は、課税石油ガス1kgにつき17円50銭である。

(5) 「13 石油石炭税」

石油石炭税は、原油の採取場から移出する原油、ガス状炭化水素又は石炭及び保税地域から引き取る原油若しくは石油製品、ガス状炭化水素又は石炭に対して課税される。

石油石炭税の税率は、原油及び輸入石油製品1klにつき 平成24年9月30日まで 2,040円

平成24年10月1日から 2,290円

ガス状炭化水素 …… 1 t につき 平成24年9月30日まで 1,080円

平成24年10月1日から 1,340円

石炭 …………… 1 t につき 平成24年9月30日まで 700円

平成24年10月1日から 920円

(6) 「14 印紙税」

印紙税は、流通取引に関連して作成される文書に対して課税される。

印紙税の税率は、次のとおりである(一般的な契約書、証書等のうち主なものについて掲げた。)。

イ 不動産の譲渡契約書、消費貸借契約書、運送契約書

契約金額により 200円~60万円 (契約金額1万円未満は非課税)

不動産の譲渡契約書で契約金額が 1,000万円を超えるものについては税率が軽減されている。

口 請負契約書

契約金額により 200円~60万円 (契約金額1万円未満は非課税)

建設工事に係る請負契約書で契約金額が 1,000万円を超えるものについては税率が軽減されている。

ハ約束手形、為替手形

手形金額により 200円~20万円 (手形金額10万円未満は非課税)

二株券、出資証券、社債券、受益証券

券面金額により 200円~2万円

ホ 預貯金証書、保険証券、信用状等

1通につき200円

へ 配当金領収証、配当金振込通知書

配当金額3,000円以上の場合200円(配当金額3,000円未満は非課税)

ト 金銭、有価証券の受取書で営業に関するもの

受取金額により200~20万円 (受取金額3万円未満は非課税)

チ 預貯金通帳、信託通帳、掛金通帳

1冊1年につき200円

リ判取帳

1冊1年につき4,000円

(7) 「15 電源開発促進税」

電源開発促進税は、一般電気事業者の販売電気の電力量に対して課税される。 電源開発促進税の税率は、販売電気千kWhにつき375円である。

9-15 Table for Indirect Tax other than Consumption Tax and Liquor Tax

For the people who use the statistical tables

1 Notes on use

This section shows the status of taxation of indirect tax other than consumption tax and liquor tax according to returns filed or dispositions made between April 1, 2013 and March 31,2014.

As for stamp tax, however, figures for tax payment by cash

- 2 Outline of indirect taxes other than consumption tax and liquor tax
- (1) "9 Tobacco tax and Special tobacco surtax"

Tobacco tax is levied on manufactured tobacco such as cigarettes.

The tax rates of tobacco tax are as follows.

A: Manufactured tobacco for smoking

* Type 1 (cigarette)

* Type 2 (pipe smoking tobacco)

* Type 3 (cigar)

* Type 4 (shredded tobacco)

B: Manufactured chewing tobacco

C: Manufactured sniffing tobacco D: Former third class cigarette : 3,552 yen per 1,000 pieces on or before September 30,2010

5,302 yen per 1,000 pieces on or after October 1,2010

1,686 yen per 1,000 pieces on or before September 30,2010 2,517 yen per 1,000 pieces on or after October 1,2010

Note: Special tobacco surtax has been levied on top of Tobacco tax. The tax rate of special tobacco surtax on A to C is 820 yen per 1000 pieces and that for D 389 yen per 1000 pieces.

(2) "10 Gasoline tax and Local gasoline tax"

Gasoline tax and Local gasoline tax are imposed on gasoline. The tax rates of gasoline tax and local gasoline tax per kiloliter are as follows.

Gasoline tax: 48,600 yen Local gasoline tax: 5,200 yen

Total: 53,800 yen

(3) "11 Aviation fuel tax"

Aviation fuel tax is imposed on aviation fuel supplied to aircraft.

The tax rates of Aviation fuel tax are as follows.

26,000 yen per kiloliter of aviation fuel on or before March 31,2011.

18,000 yen per kiloliter of aviation fuel on or after April 1,2011.

But as for Okinawa air route, the tax rate for aviation fuel loaded in an aircraft (limited to the amount consumed on the route) are as follows.

13,000 yen per kiloliter on or before March 31,2011.

9,000 yen per kiloliter on or after April 1,2011.

For air routes to solitary islands, aviation fuel tax rate are as follows.

19,500 yen per kiloliter on or before March 31,2011.

13,500 yen per kiloliter on or after April 1,2011.

(4) "12 Liquefied petroleum gas tax"

Liquefied petroleum gas tax is imposed on petroleum gas filled in the fuel tanks of automobiles.

The tax rate is 17.5 yen per kilogram of taxable petroleum gas.

(5) "13 Petroleum and coal tax"

Petroleum and coal tax is levied on crude petroleum, gaseous hydrocarbon, or coal shipped from oil extraction sites as well as crude petroleum or petrochemicals, gaseous hydrocarbon, or coal withdrawn from bonded areas. The tax rates are as follows:

- Crude petroleum/petrochemicals 2,040 yen per kiloliter on and before September 30, 2012

2,290 yen per kiloliter on and after October 1, 2012

- Gaseous hydrocarbon 1,080 yen per ton on and before September 30, 2012

1,340 yen per ton on and after October 1, 2012

- Coal 700 yen per ton on and before September 30, 2012

920 yen per ton on and after October 1, 2012

(6) "14 Stamp tax"

Stamp tax is levied on certain documents related to transactions or distribution. The tax rates of stamp tax are as follows. (The rates listed are those for major documents among ordinary contracts and certificates.)

A: Contract for transfer of real estate, Contract for loan for consumption, Contract for transportation

From 200 yen to 600,000 yen depending on the amount of contract. (Non-taxable when the amount of contract is less than 10,000 yen.) The tax rate is reduced when the amount of the contract for transfer of real estate exceeds 10 million yen.

B: Contract agreement

From 200 yen to 600,000 yen depending on the amount of contract. (Non-taxable when the amount of contract is less than 10,000 yen.) The tax rate is reduced when the amount of the contract agreement for construction exceeds 10 million yen.

C: Promissory note, Bill of exchange

From 200 yen to 200,000 yen depending on the amount of bill. (Non-taxable when the amount of bill is less than 100,000 yen.)

D: Share certificate, Investment certificate, Bond certificate, Beneficiary certificate

From 200 yen to 20,000 yen depending on the face value

 $E: Deposit\ certificate,\ Insurance\ certificate,\ Letter\ of\ credit$

200 yen per document

F: Dividend warrant, Dividend transfer notice

200 yen when the amount of dividend exceeds 3,000 yen. (Non-taxable when the amount of dividend is less than 3,000 yen.)

G: Receipt of cash or securities related to business

From 200 yen to 200,000 yen depending on the amount of receipt. (Non-taxable when the amount of dividend is less than 30,000 yen.)

H: Bankbook, Trust bankbook, Passbook

200 yen per book, per year

I : Receipt book (Hantoricho)

4,000 yen per book, per year

(7) "15 Promotion of power-resources development tax"

Promotion of power-resources development tax is levied on electric power sold by general electric power companies. The tax rate for the promotion of power-resources development tax is 375 yen.

9 たばこ税及びたばこ特別税

Tobacco Tax and Special Tobacco Surtax

(1) 課税状況

S	tatistics of taxatio	on				
	区	分	国 移 National T		税 関 Customh	分 ouse
	Тур		課税標準数量 Quantity as tax base	税 額 Amount of tax	課税標準数量 Quantity as tax base	税 額 Amount of tax
			千本	百万円	千本	百万円
			Thousand	Million yen	Thousand	Million yen
平月	龙 20 年 度	FY2008	161, 670, 952	698, 533	82, 460, 652	360, 625
	21	2009	152, 797, 385	659, 812	82, 632, 014	361, 326
	22	2010	139, 146, 335	658, 995	77, 619, 344	386, 176
	23	2011	109, 754, 218	650, 393	89, 785, 473	549, 830
	24	2012	116, 949, 715	690, 224	80, 187, 430	491, 034
	25	2013	117, 710, 831	692, 742	80, 657, 066	493, 877
糸	氏巻たばこ	Cigarette	117, 707, 519	692, 722	80, 426, 811	492, 436
パ	イプたばこ	Pipe smoking tobacco	_	-	112, 225	692
多	葉巻たばこ	Cigar	6	0	114, 397	724
梦	引みたばこ	Shredded tobacco	1, 893	12	2, 114	13
かみり	用の製造たばこ	Manufactured chewing tobacco	18	0	662	5
かぎ月	用の製造たばこ	Manufactured sniffing tobacco	1, 395	9	857	6
	計	Total	117, 710, 831	692, 742	80, 657, 066	493, 877
手	持品課税額	Amount of tax for goods in stock		-		-
	合計税額	Total amount of tax		692, 742		493, 877
	控除税額	Amount of tax deducted		2, 909		2
	差引税額	Amount of tax after deduction		689, 834		493, 876
加算 Additional tax	過少申告	For understatement		X		0
nal 税		For failure to file		X		-
tax				人		人
				Person		Person
		Number of taxed		1 013011		
	課税人員	taxpayers		447		68, 791
				百万円		百万円
				Million yen		Million yen
	還付金額	Amount of refund		2		3, 002
納其	朗限延長税額	Amount of tax subject to postponement of due date for tax payment		-		57, 471
部本田田		日1日本と元子の佐り				

調査期間等:平成25年4月1日から平成26年3月31日までの間の申告又は処理による課税事績である。

Period covered by survey: This table shows the status of taxation based on returns filed or cases processed between April 1, 2013 and March 31, 2014.

(2) 免除状況

Statistics of exemption

(単位:百万本) (In million pieces)

⊠ T	分 ype	未 納 税 Non-taxable transference	輸 出 免 税 Export exemption	そ の 他 Others	合 計 Total
紙巻たばこ	Cigarette				
本則税率	Regular tax rate	230, 526	15, 665	4	246, 195
暫定税率	Temporary tax rate	17, 746	5	_	17, 751
小 計	Subtotal	248, 271	15, 671	4	263, 945
パイプたばこ	Pipe smoking tobacco	_	-	_	-
葉巻たばこ	Cigar	_	-	_	0
刻みたばこ	Shredded tobacco	0	-	_	0
かみ用の製造たばこ	Manufactured chewing tobacco	0	0	_	0
かぎ用の製造たばこ	Manufactured sniffing tobacco	3	0	0	3
合 計	Total	248, 274	15, 671	4	263, 949
		人	人	人	人
人員	Number of taxpayers	Persons	Persons	Persons	Persons
No tol		892	1, 069	42	2, 003

資料:消費税室調

調査期間等:平成25年4月1日から平成26年3月31日までの間に免除の申請又は処理をしたものである。

(注) 税関分は含まない。

Source: Consumption Tax Office

Period covered by survey: This table shows the statistics of applications for exemption filed or cases processed between April 1, 2013 and March 31, 2014.

Note: Figures for customhouse are not included.

(3) 製造場数

Number of manufacturing factories

(単位:場)

(In site)

			区 Type	分	場 数 Number of factories
Manuf	製		製造たばこ製造場	Manufacturing factories for manufactured tobacco	26
acturin	造	{	原料事務所	Regional leaf tabacco procuring office	5
Manufacturing factories	場		その他	Others	34
		法	定製造場	Statutory manufacturing factories	235
细术吐		合	計 200年2月21日	Total	300

調査時点:平成26年3月31日 Time of survey: March 31, 2014

10 揮発油税及び地方揮発油税

Gasoline Tax and Local gasoline Tax

(1) 課税状況

Statistics of taxation

					×		分	数	量		税	額
						Ty	ре	Vo	lume		Amour	nt of tax
										k1		百万円 Million yen
	<u> </u>	成	20	年	度		FY2008		55, 679, 6	10		2, 847, 157
			21				2009		55, 645, 9	33		2, 989, 173
			22				2010		55, 992, 0	90		3, 007, 657
			23				2011		54, 145, 4	33		2, 908, 380
			24				2012		53, 282, 8	66		2, 861, 980
			25				2013		52, 526, 7	55		2, 821, 292
移		出		数		量	Amount of shipment		53, 639, 6	49		
エ	タノ	<i>'</i> —	ル	相当	乡 数	量	Amount of ethanol equivalent		407, 3	38		
欠	減	控	Ī	除	数	量	Amount of deduction for loss of reduction		718, 7	93		
場	内	消	3	費	数	量	Amount consumed in sites		6	38		
用	途	外 使	ī 月	等	数	量	Amount used for unintended use		12, 5	99		
課		税		標		準	Tax base		52, 526, 7	55		2, 821, 292
控		除		税		額	Amount of deduct tax					333
差			引			計	Total after deduction					2, 820, 964
tax	Additional	加 算	J	過	少 申	告	For understatement					0
	iona	税		無	申	告	For failure to file					10
		合		計			Total					2, 820, 973
課		税		人		員	Number of taxable taxpayers					人 Person $1,498$
還		付		金		額	Amount of refund					百万円 Million yen 5
納	期	限	延	長	税	額	Amount of tax subject to postponement of due date for tax payment					428, 222

調査期間等:平成25年4月1日から平成26年3月31日までの間の申告又は処理による課税事績である。

Period covered by survey: This table shows the status of taxation based on returns filed or cases processed between April 1, 2013 and March 31, 2014.

Note: 1 Figures for customhouse are not included.

2 After April 1, 2009, Local Road tax was changed to Local Gasoline tax. This table includes the status of taxation of Local Road tax.

(2) 税関分の課税状況

Statistics of taxation for custom house

					区	Ту	分 pe	数 Volu	量 me	税 額 Amount of tax
									kl	百万円 Million yen
引		取		数		量	Amount of receiving		629, 210	
エ	タノ	<i>-</i>	ル	相当	4 数	量	Amount of ethanol equivalent		_	
欠	減	控	ß	余	数	量	Amount of deduction for loss of reduction		8, 457	
場	内	消	蒦	ŧ	数	量	Amount consumed in sites		-	
用	途 :	外 使	用	等	数	量	Amount used for unintended use		-	
			計				Total		620, 753	33, 407
控		除		税		額	Amoount of deduct tax			-
差			引			計	Total after deduction			33, 407
tax	Additional	加 算	\[過 /	少 申	告	Defidient returns			0
	iona	税		無	申	告	No returen or returen after due dat			-
		合		計			Total			33, 407
課		税		人		員	Number of taxpayers			人 Person 2, 185
										百万円 Million yen
還		付		金		額	Amount of retund			-
納	期	限	延	長	税	額	Amount of tax subject to postponement of due date for tax payment			7, 901

調査期間等:平成25年4月1日から平成26年3月31日までの間の申告又は処理による課税事績である。

Period covered by survey: This table shows the status of taxation based on returns filed or cases processed between April 1, 2013 and March 31, 2014

⁽注) 1 税関分は含まない。

² 平成21年4月1日以降、地方道路税は、地方揮発油税に名称が変更。したがって、旧地方道路税に係る課税 事績を含んでいる。

免除状况

(3)

Statistics of exemption

		課税外	数 量 等
	公 分	Non-taxable v	rolume, etc.
	Туре	件 数	数量
		Number of cases	Volume
		件	k1
		Case	
未 納 税 移 出	Non-taxable transference	1, 182	41, 957, 818
輸 出 免 税	Export exemption	183	243, 219
灯 油 免 税	Exemption for kerosene	868	25, 501, 057
航空機燃料用	For aviation fuel	972	613, 416
per For 石化 ∫ ガス用 学 {	For gas	0	0
For 石化 学 油用 そ の 他 電 等 用	For others	938	65, 590, 563
発 電 等 用	For electric power generation, etc.	0	0
ゴ ム 用	For rubber	188	6, 425
塗 料 用	For paint	1,054	41,576
ノルマルパラフィン用	For normal paraffin	0	0
印刷用インキ用	For printing ink	266	2,960
接 着 剤 用	For adhesive agent	132	8, 678
洗浄用又は離型用	For cleansing or for mold release	430	12, 058
駐 留 軍 用	For stationary trrops	145	22, 827
外 国 公 館 等 用	For foreign government offices	339	1, 411
そ の 他	Others	19	16
合 計	Total	6, 716	134, 002, 024

資料:消費税室調

調査期間等:平成25年4月1日から平成26年3月31日までの間に免税の申請又は処理したものである。

(注)税関分は含まない。

Source: Consumption Tax Office

Period covered by survey: This table shows the status of applications for exemption filed or cases processed between April 1, 2013 and March 31, 2014.

Note: Figures for customhouse are not included.

(4)関係場数

(単位:場)

(In site) Number of related factories, etc.

区 分	場数
Туре	Number of sites
平 成 20 年 度 FY2008 21 2009 22 2010 23 2011 24 2012 25 2013	5, 971 5, 824 5, 977 5, 796 5, 712 5, 771
Wanufacturing 製油所 Oil refineries	48 11 21 393
Perforchemical 学場 インス工場 Gas plant 特定石油化学製品製造場 Manufacturing plants of specified petrochemicals Others	2 228 53
未納税 蔵置場 Non-taxable warehousing sites 特定石油化学製品蔵置場 Warehousing site of specified petrochemicals	275 424
	903 - 185 81 - 50 34 112
特 定 石 油 化 学 製 品 使 用 場 Facilities using specified petrochemicals	2, 666
駐留軍等用免税使用場指定店舗 Designated shops as sites providing non-taxables for stationary trrops	13
外国公館等用指定給油所 Designated filling stations as sites for foreign government offices 合 計 Total	272
合 計 Total	5, 771

調査時点:平成26年3月31日 Time of survey: March 31, 2014

(5) 国税局別の課税状況

Statistics of taxation by Regional Taxation Bureaus

Statistic	5 or taxation by	Regional Taxati	ori Durcaus						
区分 Type		数	Volume	量		税額	免除数量 Volume of	関係場数 Number of	
国税局 Regional Taxation Bureau	移出数量 Volume of shipment	エタノール 相当数量 Amount of ethanol equivalent	欠減控除数量 Volume of deduction for loss of reduction	場 内 消費数量等 Volume consumed in sites,etc.	計 Total	Amount of tax	Exemption	related factories,etc.	
	kl	kl	kl	kl	kl	百万円 Million yen	k1	場 Site	
札 幌 Sapporo	3, 079, 240	3, 222	41, 695	12, 505	3, 046, 829	163, 919	7, 556, 933	218	
仙 台 Sendai	2, 967, 218	14, 109	39, 867	0	2, 913, 243	156, 732	2, 804, 612	397	
関東信越 Kanto Shinetsu	2, 028, 411	7, 239	27, 274	9	1, 993, 908	107, 272	11, 932, 763	988	
東 京 Tokyo	17, 546, 324	254, 630	233, 438	305	17, 058, 562	917, 750	51, 244, 414	920	
金 沢 Kanazawa	264, 639	1, 162	3, 557	-	259, 920	13, 984	242, 370	248	
名古屋 Nagoya	7, 641, 302	27, 021	102, 793	181	7, 511, 670	404, 126	13, 589, 922	692	
大 阪 Osaka	6, 803, 154	32, 957	91, 398	131	6, 678, 930	359, 326	8, 986, 571	1, 265	
広 島 Hiroshima	8, 217, 706	37, 296	110, 436	99	8, 070, 074	434, 170	26, 437, 127	440	
高 松 Takamatsu	2, 925, 555	16, 669	39, 270	-	2, 869, 617	154, 385	5, 796, 351	110	
福 岡 Fukuoka	26	_	0	4	30	2	56, 322	352	
熊 本 Kumamoto	1, 453, 508	11, 514	19, 467	2	1, 422, 529	76, 532	5, 090, 066	127	
沖 縄 Okinawa	712, 564	1, 519	9, 599	_	701, 446	33, 094	264, 571	14	
全国計 Total	53, 639, 649	407, 338	718, 793	13, 237	52, 526, 755	2, 821, 292	134, 002, 024	5, 771	

(注) この表は、「(1)課税状況」、「(3)免除状況」、「(4)関係場数」を国税局別に示したものである。

 $Note: This \ table \ shows \ "(1) \ Statistics \ of \ taxation", \ "(3) \ Statistics \ of \ Exemption", \ and \ "(4) \ Number \ of \ related \ sites" \ by \ Regional \ Taxation \ Bureaus.$

11 航空機燃料税

Aviation Fuel Tax

(1) 課税状況

Statistics of taxation

区 分		数量	税額
Туре		Volume	Amount of tax
平 成 20 年 度	FY2008	k1 5, 023, 899	百万円 Million yen 115, 397
21	2009	4, 760, 884	108, 972
22	2010	4, 571, 018	104, 349
23	2011	4, 445, 001	72, 610
24	2012	4, 700, 497	74, 149
25	2013	4, 937, 936	77, 660
積込数量及び税額	Volume of loaded fuel and amount of tax	4, 937, 936	77, 660
うち軽減税率 / 沖縄路線航空機に係る軽減	For air route to Okinawa	1, 120, 996	10, 089
The part subject to reduced tax rate 特定離島路線航空機に係る軽減	For air routes to solitary islands	252, 114	3, 404
控 除 税 額	Amount of deduct tax		10, 930
うち軽減税率 / 沖縄路線航空機に係る軽減	For air route to Okinawa		2, 935
The part subject to reduced tax rate 特定離島路線航空機に係る軽減	For air routes to solitary islands		1, 773
差引計	Total after deduction		66, 818
ta a 加	For understatement		4
^{× dd}	For failure to file		21
加	For fraud case		-
合 計	Total		66, 843
			人
課 税 人 員	Number of taxpayers		Person
			3, 703
			百万円
還 付 金 額	Amount of refund		Million yen
調本期間等,並成95年4月1日かた並成96年9月			89

調査期間等:平成25年4月1日から平成26年3月31日までの間の申告又は処理による課税事績である。

Period covered by survey: This table shows the status of taxation based on returns filed or cases processed between April 1, 2013 and March 31, 2014.

(2) 関係場数

(単位:場) (In site)

Number of related sites

			区 分 Type		納	税 mbor of t	地 axable s	数
			Турс	Nu	IIIDEI UI I	axable 3	1163	
	华	寺 例 承	は認に係るもの	Sites approved for special treatment				578
0	その	ſ	定期運送事業者に係るもの	Related to regular transportation service				66
Others	他	Ì	その他のもの	Others				1, 301
			計	Total				1, 945

調査時点: 平成26年3月31日 Time of survey: March 31, 2014

12 石油ガス税

Liquefied Petroleum Gas Tax

(1) 課税状況

Statistics of taxation

					区		分	重	量	税	額
						Туре	e	We	ight	Amou	ınt of tax
									t		百万円
	平	成	20	年	度		FY2008	1	485, 570		Million yen 26, 000
	'	130	21	_	反		2009		409, 363		24, 685
			22				2010		370, 253		23, 988
			23				2011		295, 133		22, 586
			24				2012		230, 896		21, 541
			25				2013		177, 414		20, 610
移		出		重		量	Amount of shipment		177, 414		20, 610
控		除		税		額	Amount of deduct tax				44
差	引					計	Total after deduction				20, 567
Adc	力		∫ 過	少	申	告	For understatement				1
Additional tax	复利	早 兑	無		申	告	For failure to file				1
	合				計		Total				20, 569
											人
課		税		人		員	Number of taxpayers				Person
											30, 405
											百万円
還		付		金		額	Amount of refund				Million yen
											3
納	期	限	延	長	税	額	Amount of tax subject to postponement of due date for tax payment				73

調査期間等:平成25年4月1日から平成26年3月31日までの間の申告又は処理による課税事績である。

(注)税関分は含まない。

Period covered by survey .: This table shows the staus of taxation based on returns filed or cases processed between April 1, 2013 and March 31, 2014. Note: Figures for customhouse are not included.

(2) 免除状況

Statistics of exemption

			区		分	件	数	重	量
				Тур	e	Number	r of cases	Weigh	nt
							件 Case		t
輸	出	免		税	Export exemption		1		0
Specified u	特免 {定用	原	料	用	For materials		-		-
Specified use exemption	用 途税	熱	源	用	For heat source		-		-
駐	留 軍	用	免	税	Exemption for stationary troops		-		-
そ	そのの				Others		_		-
	合 計				Total		1		0

資料:消費税室調

調査期間等:平成25年4月1日から平成26年3月31日までの間に免除の申請又は処理をしたものである。

Source: Consumption Tax Office

Period covered by survey: This table shows the statistics of applications for exemption filed or cases processed between April 1, 2013 and March 31, 2014.

(3) 関係場数

Number of related sites

					ļ	X.		分	場	数	
							Туре		Numbe	r of sites	
											場
											Site
	ग	成	20	年	度			FY2008			2, 707
			21					2009			2, 725
			22					2010			2, 748
			23					2011			2, 742
			24					2012			2, 745
			25					2013			2, 761
営	業	用	ス	タ	١	/	ĸ	Gas station for business operation			1,673
自	家	用	ス	タ	١	/	ド	Gas station for private use			353
着	脱ュ	弌 容	器	充	て	んき	昜	Removable container filling station			546
そ			0)			1	也	Others			189
	4	ì			計			Total			2, 761
liquefied pe	Sites using	免石 油 脱ガ	\	原	料	用		For materials			1
liquefied petroleum gas	Sites using tax exempt	ス 課使 用 脱場		熱	源	用		For heat source			-

調査時点: 平成26年3月31日 Time of survey: March 31, 2014

(4) 国税局別課税状况

Statistics of taxation by Regional Taxation Bureaus

国税局	移出重量	税額	課税人員	関係場数
Regional Taxation Burea	Weight of shipment	Amount of tax	Number of taxpayers	Number of related sites
	t	百万円	人	場
		Million yen	Person	Site
札 幌 Sapporo	65, 344	1, 144	1, 671	150
仙 台 Sendai	62, 820	1,099	3, 158	303
関東信越 Kanto Shine	tsu 106, 553	1,864	4, 974	490
東 京 Tokyo	358, 817	6, 279	3, 942	354
金 沢 Kanazawa	16, 266	285	1,012	88
名 古 屋 Nagoya	114, 304	2,000	4, 092	359
大 阪 Osaka	197, 273	3, 453	3, 176	279
広島 Hiroshima	62, 619	1, 101	2, 207	201
高 松 Takamatsu	28, 866	505	1,677	142
福 岡 Fukuoka	84, 170	1, 473	1, 684	145
熊 本 Kumamoto	48, 483	848	2, 316	203
沖 縄 Okinawa	31, 899	558	496	47
計 Total	1, 177, 414	20, 610	30, 405	2, 761

(注) この表は、「(1)課税状況」、「(3)関係場数」を国税局別に示したものである。

Note: This table shows "(1) Statistics of taxation" and "(3) Number of related sites" by Regional Taxation Bureaus.

13 石油石炭税

Petroleum and Coal Tax

(1) 課税状況 Statistics of taxation

						区	分	数	量	税	額
							Туре	Vol	ume	Amoun	t of tax
									k.	1	百万円
											Million yen
原						油	Crude oil		680, 395	5	1, 558
石		油		製		品	Petroleum product		-		-
									1	t	
ガ	ス	状	炭	化	水	素	Gaseous hydrocarbon		3, 197, 085	5	4, 284
石						炭	Coal		1, 753, 206	3	1,613
			計				Total				7, 455
控		除		税		額	Amount of deduct tax				2, 216
差			引			計	Total after deduction				5, 239
tax	Addi	加算	\int	過/	少申台	告	For understatement				-
tax	tional	税		無	申台	告	For failure to file				0
	合	ì			計		Total				5, 239
課		税		人		員	Number of taxpayers				人 Person 434
還		付		金		額	Amount of refund				百万円 Million yen 70,642
納	期	限	延	長	税	額	Amount of tax subject to postponement of due date for tax payment				385

調査期間等:平成25年4月1日から平成26年3月31日までの間の申告又は処理による課税事績である。

(注)税関分は含まない。

Period covered by survey: This table shows the status of taxation based on returns filed or cases processed between April 1, 2013 and March 31, 2014. Note: Figures for customhouse are not included.

(2) 税関分の課税状況

Statistics of taxation for custom house

						区	分	数	量	税	額
							Туре	Volu	ıme	Amour	t of tax
									k1		百万円
											Million yen
原						油	Crude oil	174	4, 461, 485		399, 190
石		油		製		品	Petroleum product	15	5, 200, 778		34, 657
									t		
ガ	ス	状	炭	化	水	素	Gaseous hydrocarbon	97	7, 724, 797		126, 266
石						炭	Coal	120	0, 292, 961		105, 228
			計				Total				665, 341
控		除		税		額	Amount of deduct tax				-
差			引			計	Total after deduction				665, 341
tax	Addi	加算	\int	過少	少申4	告	For understatement				-
tax	tional	税		無	申	告	For failure to file				_
	슫	ì			計		Total				665, 341
課		税		人		員	Number of taxpaers				人 Person 13, 603
還		付		金		額	Amount of refund				百万円 Million yen -
納	期	限	延	長	税	額	Amount of tax subject to postponement of due date for tax payment				92, 356

調査期間等:平成25年4月1日から平成26年3月31日までの間の申告又は処理による課税事績である。

Period covered by survey: This table shows the status of taxation based on returns filed or cases processed between April 1, 2013 and March 31, 2014.

(3) 免除状況

Statistics of exemption

							区 分	件 数	数量
							Туре	Number of cases	Volume
								件	k1
								Case	
未	納		税	秉	多	出	Non-taxable transference	11	104, 750
輸		出		免		税	Export exemption	_	-
石	油	化	学	用	免	税	Exemption for the use in petrochemical industries	_	-
農	林	漁	業	用	免	税	Exemption for the use in agriculture, forestry and fishery	_	-
駐	留	軍	F	Ħ	免	税	Exemption for stationary trrops	_	-
合						計	Total	11	104, 750

資料:消費税室調

調査期間等:平成25年4月1日から平成26年3月31日までの間に免除の申請又は処理をしたものである。

(注)税関分は含まない。

Source: Consumption Tax Office

Period covered by survey: This table shows the statistics of applications for exemption filed or cases processed between April 1, 2013 and March 31, 2014.

Note: Figures for customhouse are not included.

Number of related sites

(4) 関係場数

(単位:場)

(In site)

区 分	原 油	ガス状炭化水素	石炭
Туре	Crude oil	Gaseous hydrocarbon	Coal
特例承認に係る納税地 Places for tax payment approved for special treatment	7	7	2
その他の納税地 Other places for tax payment	33	108	21
未 納 税 蔵 置 場 Non-taxable warehousing sites	1	-	1
自 家 用 採 取 場 所 Extracting sites for private use	_	228	-
計 Total	41	343	24

調査時点:平成26年3月31日 Time of survey: March 31, 2014

14 印 紙 税 Stamp Tax

(1) 課税状況

Statistics of taxation

				区		分	税額	納税人員
					Type		Amount of tax	Number of taxpayers
							百万円	
							Million yer	
税	印	押	7	Ĩ.	2	Tax seal stamping	14	614
印紙和	印紙税納付計器の使用によるもの					Payment by the use of stamp tax payment instrument	38, 217	30, 093
書	書 式 表 示					Format display	76, 810	135, 426
預金ì	通帳の一	定時絲	内付に	よる	もの	Payment at a certain time by discount bankbook	74, 063	336
		計				Total	189, 105	166, 469
充	当		税		額	Amount of tax appropriated	786	
差		引			計	Total after deduction	188, 319	
të A	加	過	少	申	告	For understatement	8	
Additional tax	算 〈	無	Ħ	Ħ	告	For failure to file	4	
onal	税		重	Ē		For fraud case	_	
過		怠			税	Delinquency tax	3, 945	
還	付		金		額	Amount of refund	2, 035	
Stam	和 印付	設	置	者	数	Number of taxpayers who install the instrument		人 Person
np tax	1.付人							10, 918
x paym	和付計器 和無稅 Stamp tax payment instrument		置	台	数	Number of instruments installed		台 Number
nent	(設	. –					15, 052

調査期間等:平成25年4月1日から平成26年3月31日までの間の現金納付による印紙税の課税事績を示したものである。

(注) 印紙税は、原則として証書や帳簿に相当額の印紙をちょう付して納税することになっているが、株券のように一時に多数の 課税物件を作成する場合等においては、印紙ちょう付による手数を省くため例外的に相当額を現金で納付することを認めてい る。

る。 この場合、①課税物件に政府の定める書式による表示をするのを書式表示といい、②税印の押なつを受けることを税印押な つという。

Period covered by survey: This table shows the status of taxation of stamp tax paid by cash between April 1, 2013 and March 31,2014.

Note: In principle, stamp tax is paid by equivalent amount of revenue stamps affixed to dovuments such as certificates, bankbooks and so on. However, in certain cases, such as when many taxable documents like share certificates and bonds are issued repeatedly, taxpayers may pay the tax in cash exceptionally to avoid the labor of affixing revenue stamps.

In such cases, ① Marking taxable documents according to the format provided by the government is called "format display". ② Having tax seals stamped is called "tax seal stamping".

(2) 課税状況の累年比較

Yearly Comparison of statistics of taxation

	or tanation					
区分	税印押なつ	印紙税納付 計器使用分	書式表示	預金通帳の 一定時納付	=-	納税人員
Туре	Tax seal stamping	Payment by the use of stamp tax payment instrument	Format display	Payment at a certain time by discount bankbook	Total	Number of taxpayers
	百万円	百万円	百万円	百万円	百万円	人
	Million yen	Million yen	Million yen	Million yen	Million yen	Person
平成20年度 FY2008	59	38, 070	100, 833	75, 880	214, 842	189, 396
21 2009	49	34, 923	88, 424	76, 708	200, 104	171, 480
22 2010	24	35, 190	84, 916	76, 296	196, 426	166, 327
23 2011	23	34, 781	80, 436	76, 317	191, 557	165, 742
24 2012	22	36, 157	78, 007	75, 455	189, 642	164, 620
25 2013	14	38, 217	76, 810	74, 063	189, 105	166, 469

(注) この表は、「(1)課税状況」の累年比較を示したものである。

Note: This table shows yearly comparison of "(1) Statistics of taxation".

15 電源開発促進税

Promotion of Power-resources Development Tax

(1) 課税状況

Statistics of taxation

	X	分	数量	税額
	Ту	ре	Volume	Amount of tax
	平 成 20 年 度 21 22 23 24 25	FY2008 2009 2010 2011 2012 2013	千kWh Thousand kW hour 917, 190, 905 873, 581, 356 931, 832, 113 887, 010, 041 879, 960, 184 873, 467, 258	百万円 Million yen 343, 948 327, 593 349, 437 332, 629 329, 985 327, 550
Elect 販	従量料金制の供給販売電	意気 Electricity sold by mater rate supply	864, 335, 762	
ric ene	定額料金制の供給販売電	意気 Electricity sold by flat rate supply	6, 490, 784	
Tay of 気 /	計量自家使用販売電		1, 875, 707	
alectric 電力	推計自家使用販売電	気 Estimated watt hours of electricity sold for private use	765, 006	
itv 量	計	Subtotal	873, 467, 258	327, 550
<u>ο</u> .	過少申告	For understatement		_
Addition か 算く	無申告	For failure to file		_
加算税 加算税	重	For fraud case		_
×	計	Subtotal		_
	合 計	Total		327, 550
	課税人員	Number of taxpayers		人 Person 120

調査期間等:平成25年4月1目から平成26年3月31目までの間の申告又は処理による課税事績である。

Period covered by survay: This table shows the status of taxation based on returns filed or cases processed between April 1, 2013 and March 31, 2014.

(2) 課税人員

Number of taxpayers

区 分	人数		
Туре	Number of suppliers		
	人		
一般電気事業者	Person		
General electric supplier	10		

調査時点: 平成26年3月31日 Time of survey: March 31, 2014

第IV編 徴 収 編

Part IV Collection

16 国 税 徴 収 National Tax Collection

17 国 税 滞 納 National Tax Delinquency

18 還 付 金 Refunds

16~18 徵収関係各表

統計表を見る方のために

1 利用上の注意

この章は、平成25年4月1日から平成26年3月31までの間の国税の徴収、滞納等の事績を示したものである。 徴収関係各表の掲載内容は、次のとおりである。

- (1) 国税徴収
 - イ 国税徴収

平成25年度の国税の徴収決定済額、収納済額、収納未済額等の状況を示す。

口物納

平成25年度の相続税の物納について申請、許可、収納等の状況を示す。

ハ 年賦延納

平成25年度の相続税及び贈与税の年賦延納並びに所得税法第 132条の規定による所得税の延納について、申請、許可、許可未済等の状況を示す。

(2) 国税滞納

平成25年度の滞納の繰越、新規発生、処理等の状況を示す。

- (3) 環付金
 - 平成25年度の還付金(過誤納金を含む。)の支払決定済額の状況を示す。

2 計数間の関係

- (1) 国税徴収
 - イ 国税徴収

徴収決定済額 - [収納済額 + 不納欠損額] = 収納未済額

- コ物網
- ① [前年度許可未済額 + 本年度申請額] [取下、却下等額 + 許可額] = 許可未済額
- ② [許可額 (本書) + 前年度収納未済額] 収納済額 (本書) = 収納未済額
- ③ [前年度引継未済額 + 収納済額] 引継額 = 引継未済額
- ハ 年賦延納

[前年度許可未済額 + 本年度申請額] - [取下、却下等額 + 許可額] = 許可未済額

(2) 国税滞納

期首滞納額 + 新規発生滞納額 - 整理済滞納額 = 整理中の滞納額

16~18 Tables Related to Collections

For the people who use the statistical tables

1 Notes on use

This section shows the statistics of collection and delinquency, etc. for national tax between April 1, 2013 and March 31,2014. Contents of each table related to collection are as follows.

(1) National tax collection

A: National tax collection

Statistics of amount determined for collection, amount collected, amount of unsettled collection, etc. for national tax for FY2013 are shown.

B: Payment in kind

With respect to the payment in kind of inheritance tax for FY2013, statistics of application, permission, receiving, etc. are shown.

C: Postponement of annual payment

With respect to the postponement of annual payment of inheritance tax and gift tax and the postponement of payment of income tax according to Income Tax Law, Sec.132 for FY2013, statistics of application, permission, unsettled permission, etc. are shown.

(2) National tax delinquency

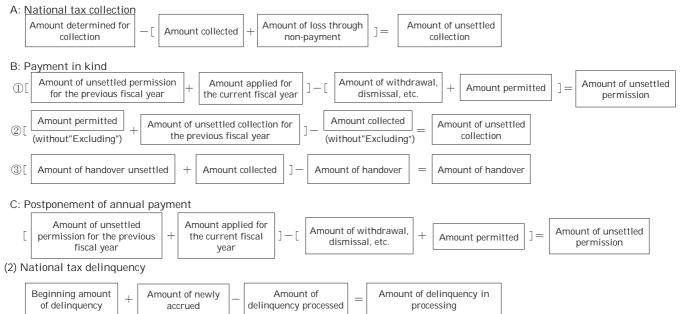
Statistics of carried-over delinquency, newly accrued delinquency, provedure, etc. for FY2013 are shown.

(3) Refunds

Statistics of amount determined for payment of refunds(including refunds of overpayment) for FY2013 are shown.

2 Relations among figures





16 国 税 徴 収

National Tax Collection

16-1 国税徴収状况

Statistics of National Tax Collection

(1) 国税徵収状况

Statistics of national tax collection

	iai tax collection	3	w in th the the	es .		that who sales was	:
		徴 収 決 定 済 額			収納済額		
区分	Amount determined for collection		Amount collected				
Туре	Туре	本年度分 For the current fiscal	繰越分 For the carried-over from the previous fiscal	計 Total	本年度分 For the current fiscal	繰越分 For the carried-over from the previous fiscal	計 Total
		year	year	Total	year	year	Total
平 成 20 年 度	FY2008	49, 064, 379	2, 302, 927	51, 367, 306	48, 111, 811	765, 996	48, 877, 807
21	2009	44, 496, 689	2, 209, 740	46, 706, 429	43, 632, 115	740, 614	44, 372, 729
22	2010	45, 062, 308	2, 149, 716	47, 212, 024	44, 193, 972	745, 250	44, 939, 222
23	2011	45, 264, 133	2, 092, 409	47, 356, 542	44, 525, 378	736, 790	45, 262, 168
24	2012	46, 921, 671	1, 939, 095	48, 860, 765	46, 254, 605	663, 355	46, 917, 960
25	2013	50, 201, 614	1, 813, 970	52, 015, 584	49, 555, 775	624, 277	50, 180, 052
源泉所得移	说 Withholding income tax	83, 679	255, 158	338, 837	72, 920	33, 586	106, 505
源泉所得税及復興特別所得利	Withholding income tax 党 and special income tax for reconstruction	14, 750, 886	595	14, 751, 481	14, 733, 332	387	14, 733, 718
申告所得移	兑 Self-assessment tax	125, 493	377, 089	502, 583	105, 384	62, 853	168, 237
申告所得税及復興特別所得利	Self-assessed income tax 規 and special income tax for reconsutruction	2, 840, 895	8	2, 840, 903	2, 803, 518	8	2, 803, 526
所 得 税 計	Total Income Tax	17, 800, 953	632, 850	18, 433, 803	17, 715, 152	96, 834	17, 811, 986
法 人 移	兑 Corporation tax	11, 480, 900	194, 143	11, 675, 044	11, 432, 977	35, 919	11, 468, 895
復興特別法人移	Special corporate income tax for reconstruction	1, 212, 997	940	1, 213, 937	1, 210, 462	823	1, 211, 285
	兑 Inheritance tax	1, 674, 539	147, 214	1,821,753	1, 591, 447	37, 876	1, 629, 323
地 価 移	兑 Land value tax	-	1, 270	1, 270	-	116	116
消費移	兑 Consumption tax	1	14, 578	14, 579	1	926	927
消費税及地方消費利	Consumption tax and local consumption tax	12, 447, 401	583, 865	13, 031, 266	12, 266, 932	213, 979	12, 480, 911
酒	兑 Liquor tax	1, 290, 115	417	1, 290, 532	1, 289, 829	303	1, 290, 132
た ば こ 移	兑 Tobacco tax	17	9	26	17	2	19
たばこ税及たばこ特別種	Tobacco tax and special tobacco surtax	707, 274	1	707, 274	707, 274	0	707, 274
石油石炭科	兑 Petroleum and coal tax	5, 303	177	5, 479	5, 118	177	5, 295
旧	兑 Old taxes	_	865	865	-	6	6
電源開発促進利	Promotion of power- resources development tax	328, 292	-	328, 292	328, 292	-	328, 292
揮発油税及地方道路移	Carallan Annand Innal	_	35	35	-	0	0
揮発油税及地方揮発油税	Gasoline tax and local	2, 830, 585	236, 735	3, 067, 320	2, 585, 421	236, 732	2, 822, 153
石油 ガス 移	Liquefied petroleum gas	20, 532	234	20, 765	20, 378	158	20, 536
	兑 Motor vehicle tonnage tax	8, 028	0	8, 028	8, 028	0	8, 028
航空機燃料移	兑 Aviation fuel tax	67, 341	14	67, 355	67, 336	0	67, 336
印 紙 収 力	√ Stamp revenue	327, 339	623	327, 962	327, 112	425	327, 537
合 計	Grand total	50, 201, 614	1, 813, 970	52, 015, 584	49, 555, 775	624, 277	50, 180, 052

調査期間:平成25年4月1日から平成26年3月31日

用語の説明:1 **徴収決定済額**とは、納税義務の確定した国税で、その事実の確認(徴収決定)を終了した金額をいう。

- 収納済額とは、収納された国税の金額をいう。 不納欠損額とは、滞納処分の停止後3年経過等の事由により納税義務が消滅した国税の金額をいう。 収納未済額とは、徴収決定済額のうち収納又は不納欠損を終了しない金額をいう。 3
- (注) 1 「相続税」には贈与税を含む。
 - 2 国税庁扱分のみで税関分は含まない。

(単位:百万円) (In millions yen)

						(In millions yen)		
不	納欠損額	頁	収	納未済額	頁			
Amount	of loss through non-p	ayment	Amount of unsettled collection			 - 区 分		
本年度分	繰越分	計	本年度分	繰越分	計	Type		
For the current fiscal year	For the carried-over from the previous fiscal year	Total	For the current fiscal year	For the carried-over from the previous fiscal year	Total			
5, 573	182, 864	188, 437	946, 995	1, 354, 067	2, 301, 062	平 成 20 年 度 FY2008		
1, 910	130, 068	131, 978	862, 664	1, 339, 057	2, 201, 722	21 2009		
2, 301	128, 617	130, 919	866, 034	1, 275, 849	2, 141, 883	22 2010		
3, 143	115, 809	118, 951	735, 613	1, 239, 810	1, 975, 423	23 2011		
1, 213	113, 308	114, 521	665, 853	1, 162, 432	1, 828, 285	24 2012		
1, 598	135, 685	137, 284	644, 241	1, 054, 008	1, 698, 249	25 2013		
322	26, 488	26, 810	10, 437	195, 084	205, 521	源泉所得税Withholding income tax		
23	3	26	17, 531	205	17, 736	源泉所得税及復興特別所得税 income tax for reconstruction		
1	21, 658	21,658	20, 109	292, 579	312, 688	申 告 所 得 税 Self-assessment tax		
1	-	1	37, 376	_	37, 376	电告所得税及復興特别所得税 Income tax for reconsutruction		
347	48, 149	48, 496	85, 454	487, 868	573, 321	所得税計 Total Income Tax		
818	26, 516	27, 334	47, 106	131, 708	178, 814	法 人 税 Corporation tax		
61	5	67	2, 473	112	2, 585	復興特別法人税 Special corporate income tax for reconstruction		
0	20, 198	20, 198	83, 092	89, 140	172, 232	相 続 税 Inheritance tax		
_	296	296	_	857	857	地 価 税 Land value tax		
_	1,761	1, 761	_	11, 892	11, 892	消 費 税 Consumption tax		
373	38, 696	39, 068	180, 097	331, 190	511, 287	消費税及地方消費税 Consumption tax and local consumption tax		
0	8	8	286	106	392	酒 税 Liquor tax		
_	1	1	_	6	6	た ば こ 税 Tobacco tax		
-	-	-	-	0	0	たばこ税及たばこ特別税 Tobacco tax and special tobacco surtax		
-	-	_	184	_	184	石 油 石 炭 税 Petroleum and coal tax		
_	35	35	_	824	824	旧 税 Old taxes		
_	-	-	0	-	0	電源開発促進税 Promotion of power-resources development tax		
-	-	_	-	35	35	揮発油税及地方道路税 Gasoline tax and local road tax		
-	_	-	245, 164	3	245, 168	揮発油税及地方揮発油税 Gasoline tax and local gasoline tax		
_	5	5	153	71	225	石 油 ガ ス 税 Liquefied petroleum gas tax		
-	0	0	-	0	0	自動車重量税 Motor vehicle tonnage tax		
-	-	_	5	14	19	航空機燃料税Aviation fuel tax		
_	17	17	227	181	408	印 紙 収 入Stamp revenue		
1, 598	135, 685	137, 284	644, 241	1, 054, 008	1, 698, 249	合 計 Grand total		

Period covered by survey: The period from April 1, 2013 to March 31, 2014

Terminology:1 "Amount determined for collection" means the amount of national taxes for which tax liabilities are settled and determinations for collection were made.

- 2 "Amount collected" means the amount of national taxes which were received.

 3 "Amount of loss through non-payment" means the amount of national taxes for which tax liabilities were revoked for the reasons of elapse of three years after the suspension of procedure for collection of tax delinquency, completionof extinctive prescription, and so on.

 4 "Amount of unsettled collection" means the part of amount determined for collection for which receiving, loss through non-payment is not
- completed.

Note:1 Figures for "Inheritance tax" includes the gift tax.

2 Figures only for National tax agency are shown. Figures for customhouse are not included.

(2)

国税局別の徴収決定済額 Amount determined for collection by Regional Taxation Bureaus

区 分 Type	札幌 Sapporo	仙台 Sendai	関東信越 Kanto Shinetsu	東京 Tokyo	金沢 Kanazawa	名古屋 Nagoya
平成15年度 FY2003	1, 379, 098	2, 016, 052	4, 228, 289	22, 062, 336	860, 637	5, 516, 529
16 2004	1, 366, 032	2, 022, 949	4, 269, 847	23, 771, 178	867, 862	5, 652, 315
17 2005	1, 362, 751	2, 022, 791	4, 353, 609	26, 615, 604	898. 072	5, 961, 757
18 2006	1, 372, 102	2, 041, 811	4, 489, 756	27, 885, 983	920, 829	6, 197, 034
19 2007	1, 271, 144	1, 931, 716	4, 312, 544	27, 734, 381	867, 998	6, 010, 002
20 2008	1, 198, 785	1, 758, 966	3, 998, 799	24, 421, 273	780, 757	5, 278, 184
21 2009	1, 175, 094	1, 665, 050	3, 689, 119	21, 801, 384	715, 778	4, 661, 794
22 2010	1, 184, 229	1, 571, 437	3, 712, 816	22, 091, 182	717, 692	4, 753, 435
23 2011	1, 191, 231	1, 650, 063	3, 818, 604	22, 154, 338	715, 417	4, 711, 301
24 2012	1, 196, 152	1, 766, 457	3, 772, 665	23, 383, 189	700, 649	4, 961, 788
25 2013	1, 246, 444	1, 835, 929	3, 876, 794	25, 197, 653	741, 432	5, 350, 607
源 泉 所 得 税 Withholding income tax	8, 118	9, 002	31, 672	206, 585	2, 814	24, 281
Withholding income tax 源泉所得税及復興特別所得税 and special income tax for reconstruction	303, 272	434, 130	1, 035, 446	7, 804, 490	206, 897	1, 346, 564
申 告 所 得 税 Self-assessment tax	10, 934	21,800	63, 302	231, 596	8, 103	45, 688
Self-assessed income tax 申告所得税及復興特別所得税 and special income tax for reconsutruction	79, 189	130, 932	315, 248	1, 146, 288	46, 870	340, 999
所 得 税 計 Total Income Tax	401, 513	595, 864	1, 445, 668	9, 388, 958	264, 683	1, 757, 532
法 人 税 Corporation tax	185, 502	294, 588	606, 804	6, 434, 978	136, 427	1, 243, 377
復興特別法人税 ^{Special corporate income}	17, 305	27, 075	56, 676	688, 768	13, 293	137, 623
相 続 税 Inheritance tax	26, 505	41, 894	200, 303	821, 599	40, 399	183, 222
地 価 税 Land value tax	_	_	191	715	1	_
消 费 税 Consumption tax	129	106	1, 702	10, 238	57	783
消費税及地方消費税 consumption tax and local consumption tax	338, 841	529, 211	1, 065, 025	6, 078, 334	238, 592	1, 305, 423
酒 税 Liquor tax	42, 564	95, 556	231, 863	237, 979	2, 195	142, 324
た ば こ 税 Tobacco tax	0	1	2	19	-	0
たばこ税及たばこ特別税 Tobacco tax and special tobacco surtax	32, 570	42, 185	127, 708	142, 950	16, 168	72, 242
石 油 石 炭 税 Petroleum and coal tax	1, 547	364	2, 952	591	-	_
旧 税 Old taxes	_	0	21	119	543	31
電源開発促進税 Promotion of power- resources development tax	11, 581	29, 303	_	105, 768	10, 548	48, 296
揮発油税及地方道路税 Gasoline tax and local road	_	_	_	35	_	_
揮発油税及地方揮発油税 Gasoline tax and local gasoline tax	179, 167	170, 008	114, 843	1, 002, 833	X	440, 538
石 油 ガ ス 税 Liquefied petroleum gas	1, 149	1, 108	1, 855	6, 357	X	1, 998
自動車重量税 Motor vehicle tonnage tax	7	16	22	7, 927	2	10
航空機燃料税Aviation fuel tax	2, 560	21	49	54, 854	1	895
印 紙 収 入 Stamp revenue	5, 504	8, 629	21, 110	214, 632	X	16, 312
合 計 Grand total	1, 246, 444	1, 835, 929	3, 876, 794	25, 197, 653	741, 432	5, 350, 607

関連表:「1-1」の「(1)租税及び印紙収入決算額調べ」、「16-1」の「(1)国税徴収状況」

Relevant tables: "1-1 (1)Survey of the Amount settled of Tax and Stamp Revenues", "16-1 (1) Statistics of national tax collection"

(単位:百万円) (In million yen)

	. 1	-1-10		Na I	N.I. 600	A	(in million ye
大阪 Osaka	広島 Hiroshima	高松 Takamatsu	福岡 Fukuoka	熊本 Kumamoto	沖縄 Okinawa	全国 Total	区 分 Type
8, 102, 313	2, 248, 334	1, 107, 953	1, 762, 250	1, 139, 737	291, 000	50, 714, 527	平成15年度 FY2003
8, 379, 650	2, 308, 299	1, 105, 395	1, 831, 442	1, 155, 639	293, 122	53, 023, 729	16 2004
8, 928, 313	2, 368, 769	1, 115, 997	1, 849, 728	1, 176, 229	300, 874	56, 954, 494	17 2005
9, 306, 064	2, 459, 357	1, 104, 342	1, 892, 515	1, 178, 016	303, 296	59, 151, 104	18 2006
8, 891, 607	2, 358, 164	1, 051, 793	1, 818, 787	1, 137, 809	283, 446	57, 669, 392	19 2007
7, 849, 872	2, 147, 768	968, 536	1, 650, 145	1, 045, 915	268, 305	51, 367, 306	20 2008
7, 093, 169	2, 079, 483	946, 653	1, 601, 065	1, 005, 039	272, 802	46, 706, 429	21 2009
7, 212, 090	2, 090, 406	999, 824	1, 590, 230	1, 014, 676	274, 006	47, 212, 024	22 2010
7, 172, 405	2, 053, 408	1, 001, 379	1, 575, 422	1, 034, 068	278, 905	47, 356, 542	23 2011
7, 235, 316	1, 998, 705	973, 816	1, 574, 097	1, 020, 692	277, 239	48, 860, 765	24 2012
7, 639, 105	2, 115, 014	1, 031, 439	1, 644, 124	1, 051, 063	285, 980	52, 015, 584	25 2013
32, 882	8, 273	2, 139	8, 234	3, 736	1, 102	338, 837	源泉所得税Withholding income tax
2, 111, 084	478, 548	260, 076	441, 550	273, 372	56, 053	14, 751, 481	Withholding income tax and 源泉所得税及復興特別所得税 special income tax for reconstruction
65, 760	15, 078	7, 291	15, 909	10, 788	6, 333	502, 583	申 告 所 得 税 Self-assessment tax
415, 661	108, 171	49, 675	112, 387	68, 152	27, 330	2, 840, 903	Self-assessed income tax and 申告所得税及復興特別所得税 special income tax for reconsutruction
2, 625, 387	610, 070	319, 181	578, 081	356, 048	90, 818	18, 433, 803	所得税計 Total Income Tax
1, 728, 291	355, 053	199, 461	301, 049	141, 693	47, 820	11, 675, 044	法 人 税 Corporation tax
172, 870	34, 599	18, 769	29, 158	13, 182	4, 619	1, 213, 937	復興特別法人税 Special corporate income tax for reconstruction
337, 282	48, 390	35, 240	47, 089	28, 059	11, 769	1, 821, 753	相 続 税 Inheritance tax
351	-	11	-	-	-	1, 270	地 価 税 Land value tax
1, 277	25	24	106	38	95	14, 579	
1, 918, 692	494, 040	235, 460	472, 644	286, 448	68, 555	13, 031, 266	消費税及地方消費税 Consumption tax and local consumption tax
246, 828	33, 648	17, 032	111, 531	118, 024	10, 988	1, 290, 532	酒 税 Liquor tax
3	-	-	-	0	1	26	
123, 492	40, 158	24, 010	60, 102	16, 497	9, 193	707, 274	たばこ税及たばこ特別税 Tobacco tax and special tobacco surtax
_	X	-	-	X	-	5, 479	石油石炭税 Petroleum and coal tax
151	-	-	-	1	0	865	旧 税 Old taxes
54, 430	23, 199	10, 240	32, 088	_	2, 839	328, 292	電源開発促進税 Promotion of power-resources development tax
_	_	_	-	-	-		揮発油税及地方道路税 Gasoline tax and local road ta
390, 077	468, 218	167, 501	2	X	35, 800	3, 067, 320	揮発油税及地方揮発油税 Gasoline tax and local gasolin tax
3, 523	X	504	1, 488	844	556		石油ガス税 Liquefied petroleum gas tax
17	9	5	5	5	2	8, 028	自動車重量税 Motor vehicle tonnage tax
3, 180	4	10	1, 759	2, 601	1, 420	67, 355	航空機燃料税Aviation fuel tax
33, 253	X	3, 992	9, 021	X	1, 504	327, 962	印紙収入Stamp revenue
7, 639, 105	2, 115, 014	1, 031, 439	1, 644, 124	1, 051, 063	285, 980	52, 015, 584	合 計 Grand total

(3) 都道府県別の徴収状況(その1)

Statistics of collection by prefectures (Part 1)

			fectures (Part	源泉所	20 41		酒 負 司	T得税及復興	株田 市/担チ	ř		申告所	得 税	1
	· 利			が 水 内 Withholding			Withholding income	tax and special i				Self-assessment i		
		ax type	徴収決定済額	収納済額	不納欠損額	収納未済額	徴収決定済額	収納済額	不納欠損額		徴収決定済額	収納済額	不納欠損額	収納未済額
	都道府県) ation Bureau/	Drofocture	Amount determined for	Amount collected	Amount of loss through non-	Amount of unsettled	Amount determined for collection	Amount collected	Amount of loss through non-	Amount of unsettled	Amount determined for collection	Amount collected	Amount of loss through non-	Amount of unsettled collection
Regional rax	北海道	Hokkaido	collection 5, 226	2, 341	payment 317	collection 2, 568	303, 140	302, 590	payment 2	collection 549	7, 581	4,015	payment 294	3, 272
札幌		Amount handled by					*					-		
Sapporo	局引受分	Regional Taxation Bureaus	2, 891	271	566	2, 054	132	13		118	3, 353	294	234	2, 826
	<u>計</u> 青森	Total Aomori	8, 118 941	2, 612 515	884 32	4, 622 394	303, 272 51, 917	302, 603 51, 852	0	667	10, 934 2, 081	4, 309 943	528 96	6, 098 1, 042
	岩 手	Iwate	771	385	39	346	53, 490	53, 444	0	46	2,041	1, 095	48	898
	宮 城	Miyagi	2,008	1,051	110	847	133, 982	133, 773	1	209	4, 113	2, 416	146	1, 551
仙台	秋 田山 形	Akita Yamaqata	485	213 273	44 30	228 251	39, 351 54, 345	39, 319 54, 296	- 0	32 49	1, 203	604 728	77 57	522 683
Sendai	福島	Fukushima	554 1, 375	739	65	571	100, 967	100, 868	-	99	1, 468 6, 782	3, 401	90	3, 291
	局引受分	Amount handled by Regional Taxation	2, 867	346	297	2, 224	76	. 8	0	68	4, 111	332	582	3, 198
		Bureaus	-						1					
	<u>計</u> 茨 城	Total Ibaraki	9, 002 3, 503	3, 523 1, 421	617 179	4, 862 1, 903	434, 130 158, 729	433, 560 158, 460	0	569 269	21, 800 7, 648	9, 519 3, 331	1, 096 316	11, 185 4, 000
	栃 木	Tochigi	1, 991	891	123	977	130, 310	130, 065	0	244	4, 313	1, 833	201	2, 280
関東	群 馬 玉	Gunma Saitama	2, 071	1,031	119	922	121, 839	121, 631	0	209	4, 505	2, 222	136	2, 147
信 越	新潟	Niigata	8, 612 1, 247	3, 423 694	616 56	4, 573 496	381, 164 122, 008	380, 298 121, 900	0	865 108	20, 810 3, 295	9, 594 1, 829	844 147	10, 372 1, 320
Kanto Shinetsu	長 野	Nagano	3, 213	2, 193	136	883	121, 182	121, 017	0	165	4, 299	1, 996	212	2, 091
	局引受分	Amount handled by Regional Taxation	11, 035	1, 212	2, 036	7, 787	214	37	1	176	18, 431	1, 556	2, 418	14, 457
	計	Bureaus Total	31, 672	10, 865	3, 265	17, 541	1, 035, 446	1, 033, 408	2	2, 035	63, 302	22, 361	4, 275	36, 666
	千 葉	Chiba	11, 705	3, 058	546	8, 102	309, 589	308, 941	0	648	21, 196	6, 796	675	13, 725
	東京	Tokyo Kanagawa	87, 486	38, 765	4, 514	44, 207	6, 791, 838	6, 786, 706	7	5, 125	73, 412	33, 259	1, 372	38, 781
東京	神奈川 山 梨	Yamanashi	21, 714 1, 241	5, 999 340	1, 365 71	14, 350 829	653, 094 48, 516	651, 576 48, 457	0 -	1, 518 60	33, 724 2, 840	12, 855 788	951 64	19, 917 1, 988
Tokyo	局引受分	Amount handled by Regional Taxation	84, 439	7, 364	9, 200	67, 874	1, 452	211	1	1, 239	100, 425	7, 713	4, 265	88, 446
		Bureaus			-				_					
	<u>計</u> 富山	Total Toyama	206, 585 648	55, 526 351	15, 697 17	135, 361 280	7, 804 , 490 76, 251	7, 795 , 891 76, 188	8	8, 590 61	231, 596 1, 608	61, 412 804	7, 327	162, 857 771
	石 川	Ishikawa	698	359	27	311	80, 758	80, 700	0	58	1, 885	1, 165	60	661
金 沢 Kanazawa	福井	Fukui Amount handled by	522	281	14	227	49, 871	49, 825	-	46	1, 347	772	37	538
Kallazawa	局引受分	Regional Taxation Bureaus	946	89	80	776	17	3	-	14	3, 263	202	108	2, 953
	計	Total	2, 814	1, 081	138	1, 594	206, 897	206, 716		179	8, 103	2, 942	238	4, 922
	岐 阜 爵	Gifu Shizuoka	1, 591 4, 194	776 1, 956	150 306	665 1, 932	126, 814 263, 781	126, 635 263, 352	0	179 429	3, 823 8, 627	2, 143 3, 862	160 294	1, 520 4, 471
	愛知	Aichi	10, 054	5, 119	892	4, 044	845, 127	844, 138	1	988	16, 692	8, 932	919	6, 841
名古屋 Nagoya	三 重	Mie	1,535	855	103	577	110, 720	110, 536	0	184	3, 050	1, 684	113	1, 254
	局引受分	Amount handled by Regional Taxation Bureaus	6, 907	612	1,021	5, 274	122	14	1	107	13, 496	968	1, 263	11, 264
	計	Total	24, 281	9, 318	2, 470	12, 492	1, 346, 564	1, 344, 676	2	1, 886	45, 688	17, 589	2, 749	25, 350
	滋賀	Shiga	914	573	30	311	68, 805	68, 755	-	50	1, 901	1, 212	19	670
	京都大阪	Kyoto Osaka	3, 160 12, 989	1, 871 7, 207	110 523	1, 180 5, 260	217, 454 1, 337, 449	217, 223 1, 336, 213	0	231 1, 234	5, 132 20, 532	3, 247 11, 929	98 529	1, 787 8, 073
	兵庫	Hyogo	4, 071	2, 351	183	1, 537	374, 178	373, 838	1	340	10, 012	6, 133	215	3, 664
大 阪 Osaka	奈 良	Nara	786	479	22	285	61, 896	61, 842	-	54	2, 283	1, 594	38	651
	和歌山	Wakayama Amount handled by	538	421	13	104	51, 086	51, 040	_	46	1, 398	1,023	51	324
	局引受分	Regional Taxation Bureaus	10, 423	1, 075	1, 363	7, 986	216	63	1	152	24, 502	1,709	1,622	21, 171
	計	Total Tottori	32, 882 300	13, 976 206	2, 243 19	16, 663 76	2, 111, 084 24, 566	2, 108, 974 24, 552	3	2, 107	65, 760 700	26, 847 424	2, 573	36, 340 243
	島 島根	Shimane	235	206 178	6	51	24, 566 32, 407	24, 552 32, 386	1	14 21	700 729	529	10	190
	岡山	Okayama	1,068	769	30	269	116, 255	116, 165	0	90	2, 595	1,650	90	855
広 島 Hiroshima	広島	Hiroshima	2,011	1, 176	108	727	212, 160	211, 964	1 0	195	4, 432	2, 546	157	1,730
rmosnima	山口	Yamaguchi Amount handled by	765	485	33	247	93, 064	92, 996	-	68	2, 217	1, 160	121	937
	局引受分	Regional Taxation Bureaus	3, 894	206	233	3, 455	95	40	0	55	4, 403	152	362	3, 889
	<u>計</u> 徳 島	Total Tokushima	8, 273 279	3, 020 250	429 8	4, 824 22	478, 548 48, 648	478, 103 48, 626	2	443 22	15, 078 809	6, 460	773 15	7, 845 123
	香川	Kagawa	466	327	9	129	73, 751	73, 713		38	1, 298	898	18	382
高 松	愛 媛	Ehime	549	420	18	111	101, 989	101, 883	0	106	1,635	1, 161	66	408
Takamatsu	高 知	Kochi Amount handled by	229	178	7	45	35, 647	35, 610	0	36	998	731	26	241
	局引受分	Regional Taxation Bureaus	615	88	120	407	42	16	0	25	2, 551	140	259	2, 152
	計	Total	2, 139	1, 262	162	714	260, 076	259, 848		228	7, 291	3, 601	384	3, 307
	福 佐 賀	Fukuoka Saga	4, 090 376	2, 240 164	212 27	1, 637 185	339, 914 36, 482	339, 424 36, 435	1 0	490 47	7, 893 1, 131	4, 608 593	323 37	2, 962 501
福岡	長崎	Nagasaki	840	458	45	338	65, 072	65, 002	0	69	2, 099	1,091	139	868
Fukuoka	局引受分	Amount handled by Regional Taxation	2, 928	300	314	2, 314	82	39	0	43	4, 785	641	552	3, 593
	計	Bureaus Total	8, 234	3, 162	598	4, 474	441, 550	440, 900	1	649	15, 909	6, 933	1, 051	7, 925
	熊本	Kumamoto	836	476	54	306	87, 514	87, 401	1	112	2, 355	1, 401	69	885
	大 分宮 崎	Oita Miyazaki	626 473	387 265	26 24	213 185	54, 711 56, 902	54, 652 56, 856	0	59 46	1, 494 1, 344	803 733	71 27	620 583
熊本	呂 崎 鹿児島	Miyazaki Kagoshima	473 661	265 415	24	218	56, 902 74, 207	74, 109	1	46 96	1, 344 1, 886	1, 081	66	583 739
Kumamoto	局引受分	Amount handled by Regional Taxation	1, 139	81	93	966	39	3	1	35	3, 709	114	131	3, 464
	計	Bureaus Total	3, 736	1, 623	224	1, 888	273, 372	273, 020	_	349	10, 788	4, 132	364	6, 291
	沖縄	Okinawa	770	489	34	246	56, 045	56, 018	-	26	3, 886	1, 859	61	1, 966
沖 Akipawa	局引受分	Amount handled by Regional Taxation	332	47	48	238	8	0	_	8	2, 447	272	239	1, 936
Okinawa	計	Office Total	1, 102	536	82	484	56, 053	56, 018	_	35	6, 333	2, 131	300	3, 902
全		nd total	338, 837	106, 505	26, 810	205, 521	14, 751, 481	14, 733, 718		17, 736	502, 583	168, 237	21, 658	312, 688
(注) 1	この表は、	(1) 「国税徴	収状況」を都	『道府県別に	示したもの	である								

⁽注) 1 この表は、(1)「国税徴収状況」を都道所県別に示したものである。 2 局引受分とは、国税通則法第43条第3項の規定に基づき税務署長から国税局長に徴収の引継ぎが行われたものである。

(単位:百万円) (In million yen)

由型	告所得税及復	爾特別所名	温彩		法人	税			復興特別沒	丰人稻			(In	n million yen)
Self-assessed in	come tax and specia	al income tax for	reconsutruction	Old attent has only help object	Corporation to	ах	de () . I de der		corporate income t	ax for reconstr		税 目 Tax type		
徴収決定済額 Amount	収納済額	不納欠損額 Amount of loss	収納未済額 Amount of	徴収決定済額	収納済額	不納欠損額 Amount of loss	収納未済額 Amount of	徴収決定済額 Amount	収納済額	不納欠損額 Amount of loss	収納未済額 Amount of	rax type	F125 F :	#47.大 b,t ill
determined for collection	Amount collected	through non- payment	unsettled	Amount determined for collection	Amount collected	through non- payment	unsettled	determined for collection	Amount collected	through non- payment	unsettled	Regio	ー国税局・ nal Taxation Burea	
79, 133	77, 988	0	1, 145	183, 030	181, 405	63	1, 563	17, 285	17, 173	0	112	北海道	Hokkaido	
56	5 13	-	42	2, 472	290	714	1, 469	20	1	0	19	局引受分	Amount handled by Regional Taxation	TL 1996
79, 189	78, 002	0	1, 187	185, 502	181, 695	776	3, 031	17, 305	17, 174	0	131	計	Bureaus Total	Sapporo
15, 948		-	281	30, 322	29, 978	14	330	2, 809	2, 796	-	13	青 森	Aomori	
17, 882 41, 796		0	322 667	38, 616 91, 204	38, 323 90, 460	15 30	277 714	3, 661 8, 633	3, 645 8, 608	-	16 25	岩 歩 宮 城	Iwate	
10, 393		-	157	17, 668	17, 506	9	153	1,677	1, 669	_	8	宮城秋田	Miyagi Akita	,, ,
13, 380		-	204	29, 818	29, 576	9	233	2, 876	2, 854	-	23	山形	Yamagata	仙 台 Sendai
31, 473	29, 610	0	1, 863	79, 180	76, 694	21	2, 464	7, 388	7, 200	-	188	福島	Fukushima Amount handled by	,
61	1 8	-	53	7, 782	417	418	6, 947	31	17	2	13	局引受分	Regional Taxation Bureaus	
130, 932		0	3, 547	294, 588	282, 955	516	11, 117	27, 075	26, 788	2	285	計	Total	
43, 508 30, 683		-	652 470	82, 290 55, 832	81, 427 55, 372	45 21	817 439	7, 980 5, 203	7, 949 5, 188	- 0	31 15	茨城栃木	Ibaraki Tochigi	
30, 870		0	374	87, 485	87, 075	14	396	8, 218	8, 203	-	15	群馬	Gunma	
156, 114		0	2, 065	203, 487	201, 562	159	1,766	19, 103	19, 028	0	75	埼 玉	Saitama	関東信越
27, 066 26, 912		0	347 418	90, 102 75, 617	89, 744 75, 205	14 30	344 381	8, 716 7, 394	8, 699 7, 381	_	16 13	新潟長野	Niigata Nagano	Kanto
		Ĭ								40	8		Amount handled by	Shinetsu
95		_	72	11, 992	1, 899	2, 497	7, 596	63	6	48		局引受分	Regional Taxation Bureaus	
315, 248 122, 887		0	4, 399 1, 913	606, 804 211, 495	592, 285 208, 934	2, 780 130	11, 739 2, 431	56, 676 20, 595	56, 454 20, 520	48	173 75	<u>計</u> 千 葉	Total Chiba	-
752, 137		0	8, 784	5, 675, 797	5, 658, 178	897	16, 723	621, 561	620, 769	-	792	東京	Tokyo	
257, 954	254, 563	0	3, 391	384, 435	380, 735	173	3, 528	40, 933	40, 812	-	121	神奈川	Kanagawa	東京
12, 170		-	195	46, 314	45, 920	6	388	4, 573	4, 565	-	8	山梨	Yamanashi Amount handled by	Tokyo
1, 140	224	=	916	116, 937	16, 077	15, 941	84, 918	1, 106	939	11	156	局引受分	Regional Taxation Bureaus	
1, 146, 288		0	15, 199	6, 434, 978	6, 309, 844	17, 146	107, 988	688, 768	687, 604	11	1, 152	計	Total	
15, 091 20, 223		0	240 171	53, 891 47, 973	53, 073 47, 398	1	817 573	5, 160 4, 842	5, 152 4, 835	_	8 7	富山石川	Toyama Ishikawa	
11, 545		-	116	33, 802	33, 514	3	286	3, 289	3, 283	-	6	福井	Fukui	金 沢
10) 1	_	10	761	196	58	507	3	0	-	2	局引受分	Amount handled by Regional Taxation	Kanazawa
46, 870	46, 333	0	537	136, 427	134, 181	63	2, 183	13, 293	13, 270	_	24	計	Bureaus Total	
32, 765		0	336	81, 279	80, 955	28	295	8, 126	8, 111	0	15	岐阜	Gifu	1
74, 720		0	964	182, 506	181, 681	47	779	23, 231	23, 205	-	26	静岡	Shizuoka	
205, 087 28, 122		0	1, 796 365	915, 818 55, 101	913, 664 54, 531	177 19	1, 978 551	100, 688 5, 554	100, 599 5, 523	=	89 31	愛知三重	Aichi Mie	名古屋
305		_	277	8, 673	783	1, 139	6, 752	24	6	0	18	局引受分	Amount handled by Regional Taxation	Nagoya
										0			Bureaus	
340, 999 20, 614		0	3, 738 180	1, 243, 377 41, 684	1, 231, 614 41, 539	1, 409	10, 355 134	137, 623 4, 330	137, 443 4, 324	-	179	滋賀	Total Shiga	+
54, 277	53, 820	0	457	178, 193	177, 535	32	626	19, 896	19, 864	-	31	京 都	Kyoto	
188, 556 114, 253		0	1,667 1,004	1, 196, 444 244, 358	1, 193, 080 243, 325	110 55	3, 255 979	119, 913 23, 793	119, 675 23, 748	0	238 45	大阪兵庫	Osaka Hyogo	
23, 103		0	1,004	25, 279	25, 098	4	176	2, 403	2, 397	_	6	奈良	Nara	大阪
14, 637	7 14, 535	-	102	26, 037	25, 912	5	121	2, 440	2, 434	-	6	和歌山	Wakayama	Osaka
220	19	-	201	16, 297	2, 069	1, 957	12, 271	96	54	-	42	局引受分	Amount handled by Regional Taxation Bureaus	1
415, 661	411, 889	0	3, 772	1, 728, 291	1, 708, 557	2, 172	17, 562	172, 870	172, 497	0	373	計	Total	
5, 894	5, 814	-	79	11, 548	11, 451	0	97	1,090	1, 087	-	3	鳥 取	Tottori	
8, 085 29, 064		- 0	101 287	18, 989 85, 596	18, 911 85, 010	3	77 583	1, 847 8, 377	1, 842 8, 320	_	5 58	島根岡山	Shimane Okayama	
48, 598		0	481	158, 517	158, 011	18	489	15, 225	15, 204	_	21	広島	Hiroshima	広島
16, 517		0	296	77, 129	76, 909	8	212	8, 045	8, 036	=	9	山口	Yamaguchi	Hiroshima
12	2 0	-	12	3, 273	649	438	2, 186	16	6	-	9	局引受分	Amount handled by Regional Taxation Bureaus	
108, 171	106, 915	0	1, 256	355, 053	350, 941	468	3, 644	34, 599	34, 494		105	計	Total	
10,070		-	66	33, 965	33, 912	0	52	3, 329	3, 323	-	6	徳島	Tokushima	
13, 509 16, 547		0	130 138	52, 682 90, 717	52, 341 89, 698	3 6	339 1, 014	5, 090 8, 442	5, 083 8, 427	_	7 15	香川愛媛	Kagawa Ehime	1.
9, 524		-	113	19, 914	19, 794	2	119	1, 905	1, 901	-	4	高知	Kochi	高 松 Takamatsu
25	5 2	_	23	2, 182	210	923	1,049	2	1	-	1	局引受分	Amount handled by Regional Taxation	Takamatsu
49, 675	49, 206	0	469	199, 461	195, 954	934	2, 573	18, 769	18, 736	_	33	計	Bureaus Total	
86, 182		-	1, 117	234, 668	233, 110	45	1, 513	23, 121	23, 085	-	36	福岡	Fukuoka	†
10, 408		-	222	27, 511	27, 401	8	102	2,676	2, 671	-	5	佐 賀	Saga	
15, 651		-	329	35, 901	35, 700	16	185	3, 342	3, 336	-	6	* * * * *	Nagasaki Amount handled by	福 岡 Fukuoka
146		-	142	2, 969	659	470	1,840	19	9	-	9	局引受分	Regional Taxation Bureaus	
112, 387		-	1, 810	301, 049	296, 870	540	3, 640	29, 158	29, 101	_	57	計	Total	
22, 738 12, 456		0 –	301 208	45, 340 32, 182	44, 400 31, 809	18 5	922 368	4, 185 3, 067	4, 160 3, 057	0	25 9	熊女	Kumamoto Oita	
14, 104	13, 896	-	208	23, 312	22, 082	6	1, 225	2, 132	2, 118	0	14	宮崎	Miyazaki	能士
18, 848	18, 602	-	246	39, 394	38, 686	7	701	3, 788	3, 776	-	12	鹿児島	Kagoshima	熊 本 Kumamoto
7	7 1	-	6	1, 464	269	260	936	10	4	5	1	局引受分	Amount handled by Regional Taxation Bureaus	
68, 152		0	969	141, 693	137, 246	296	4, 151	13, 182	13, 116	5	61	計	Total	
27, 322	26, 836	0	486	46, 924	46, 609	38	277	4, 617	4,606		11	沖縄	Okinawa	Sal- Ame
7	7 1	-	6	896	145	197	554	2	2	-	0	局引受分	Amount handled by Regional Taxation	/ 沖 縄 Okinawa
27, 330	26, 837	0	493 37, 376	47, 820	46, 754	235 27, 334	831	4, 619	4, 608		11	計 全 国	Office Total	<u></u>

Note: 1 This table shows "(1) Statistics of national tax collection" by prefectures.

2 "Amount handled by Regional Taxation Bureaus (Office) "results from handovers of collection to Regional Commissioner by District Director based upon General Law of National Taxes, Sec. 43, Para. 3.

(3) 都道府県別の徴収状況(その2)

Statistics of collection by prefectures (Part2)

Part		tatistics of collec 税	Etion by prefe	ectures (Partz)	相 続	税			消	費 税		Ÿ	肖費税及地方	消費税	
Professional part				微加油完落類			旧紬去溶類	海巾沖完溶麵			巾紬土溶頻				
Second Perform Perfo	国税局•	都道府県				Amount of loss	Amount of	Amount			Amount of			Amount of loss	Amount of
			fecture		Amount collected				Amount collected				Amount collected		
Part		北海道 н	okkaido	24, 583	23, 934	6	643	32	5	8	19	332, 979	317, 808	794	14, 377
Part		局引受分 Re	gional Taxation	1, 922	200	79	1,642	97	13	13	72	5, 862	1,091	985	3, 786
	Sapporo			26 505	24 134	86	2 285	129	17	21	91	338 841	318 899	1 779	18 163
March Marc		青森 Ad	omori												
・															
1						0			0						
・				3,631		-			0	_	10				2, 113
Part	ocridar			8, 760	8, 351	3	405	11	1	0	10	111, 246	106, 069	165	5, 013
		局引受分 Re	gional Taxation	1, 555	202	142	1, 211	73	2	3	68	7, 156	1, 237	775	5, 144
		計 To	otal	41, 894	38, 925	155	2, 814	106	4	6	96	529, 211	502, 560	1, 639	25, 012
Part															
日本氏						_									
中の		埼 玉 Sa	itama	106, 155	99, 904	27	6, 224	216					349, 338	1,082	
Selection															
		An	nount handled by						_	· ·					
		局引受分 Re Bu	gional Taxation ureaus	6, 318	1, 253	908	4, 156	1, 202	57	193	952	16, 866	2, 785	2, 663	11, 418
特別 17.60												· · · · · · · · · · · · · · · · · · ·		1	
1	事	神奈川 Ka										, , , , , , , , , , , , , , , , , , ,			
新り 一				4, 638	4, 429	0	209	49	1	8	39	48, 174	44, 104	189	3, 882
		局引受分 Re	gional Taxation	60, 635	9, 633	1,649	49, 353	6, 853	449	685	5, 719	110, 634	15, 742	9,007	85, 886
## First				821, 599	725, 307	1, 710	94, 581	10, 238	678	966	8, 594	6, 078, 334	5, 808, 155	17, 261	252, 918
無限									1	-	5			1	
	金 沢								-	_	_				
		An				14 848			4	6	31				
接足		Bu	ıreaus						_						
日本日本						14, 040									
		静岡Sh													
	名古屋	愛知Ai				_									
	Nagoya	An	nount handled by	•					-						
接触性		同引叉分 № Bu													
京都 5 800						362									
大阪 の						0			-						
		大阪 os													-
中央	大 阪														
日本	Osaka					1				_					
File		局引受分 Re		25 870	2 177	1 268	22 424	910	52	216	643	24 217	5 828	2 672	15 717
扇頂		Bu													
									-						
広島 広島 山口		島根sh				-		-	-	-	-			1	
File Shims 日本 File Shims File Shim	r 6					4			0		-				
日子						-			1	_					
Burreline Bur		局引受分 Re	gional Taxation	727	64	5	658	19	3	4	12	4, 003	931	368	2, 704
簡単		Bu	ıreaus												
高 松						-			4		-				
高知 Kochi		香川Ka							-	-					
Ramanush 同引受分 Amounth mandeled by Regional Taxation 1.70									- 0	-					
Full Number	Takamatsu	An	mount handled by						_	7					
福岡		Bu	ıreaus												
性質 3ga 2 2,703 2,664 7 32 一 一 141,998 39,792 144 2,062															
福岡岡 長 崎 Nagasaki 5,707 4,953 9 745 4 0 1 2 66,433 63,258 218 2,957						_		- 10	-	-	-	· · · · · · · · · · · · · · · · · · ·			
Figure		長崎 Na	-			9	745	4	0	1	2			218	
	Fukuoka	局引受分 Re	gional Taxation	1, 270	103	120	1, 046	84	0	14	70	6, 106	946	768	4, 391
熊本 Kumamoto 大分 Ota 7,925 7,466 1 458 4 - 1 3 89,211 86,181 133 2,896 大分 Ota 7,370 7,244 1 126 3 1 1 1 1 64,451 62,258 103 2,990 [47, 089	44, 319	144	2, 626	106	1	25	80	472, 644	449, 628	1, 883	21, 133
能本 Kumamoto 宮崎 鹿児島 Miyazaki Aspashima 3,878 3,810 0 68 1 0 — 1 50,579 48,709 55 1,816 8,16 1,816 2,365 1,816 7,723 7,723 7,584 0 139 5 0 0 4 79,946 77,457 125 2,365 2,365 1,163 588 25 1 5 19 2,260 419 217 1,624 <th< td=""><td></td><td></td><td></td><td></td><td></td><td>1</td><td></td><td></td><td></td><td>_</td><td></td><td></td><td></td><td></td><td>2, 896</td></th<>						1				_					2, 896
展児島 Kagodhima						-			-		-				
Register First			*			-					_				
Total 28,059 26,160 520 1,379 38 2 7 29 286,448 275,023 634 10,791	Kumamut0	局引受分 Re	gional Taxation	1, 163	56	518	588	25	1	5	19	2, 260	419	217	1,624
沖縄 Okinawa 沖縄 Okinawa 10,555 9,239 3 1,313 31 3 4 24 67,494 64,412 124 2,958 局引受分 Amount handled by Okinawa 1,214 296 88 830 64 2 28 35 1,061 173 84 804 計 Total 11,769 9,536 91 2,142 95 5 32 58 68,555 64,585 208 3,763 全 国 計 Grand total 1,821,753 1,629,323 20,198 172,232 14,579 927 1,761 11,892 13,031,266 12,480,911 39,068 511,287		Bu							2	7					
Robin Rob		沖縄 애	kinawa												
Section Sec		局引受分 Re	gional Taxation	1, 214	296	88	830	64	2	28	35	1,061	173	84	804
全国計Grand total 1.821,753 1.629,323 20.198 172,232 14.579 927 1.761 11.892 13,031,266 12.480,911 39.068 511,287	OKIIIawa	On		11, 769	9, 536	91	2, 142	95	5	32	58	68, 555	64, 585	208	3, 763
		国 計 Grand	d total	1, 821, 753	1, 629, 323	20, 198	172, 232		927						

 ⁽注) 1
 この表は、(1) 「国税額収状況」を都道所県別に示したものである。
 172, 232 | 14, 579 | 927 | 1,701 | 11.

 (注) 1
 この表は、(1) 「国税額収状況」を都道所県別に示したものである。

 2
 局引受分とは、国税通則法第43条第3項の規定に基づき税務署長から国税局長に徴収の引継ぎが行われたものである。

(単位:百万円) (In million yen)

	Vore*	4M		1	b 110 - 4M TI b	. 10° = 446 mate(M			Print VL 4M TI	ill. fortave S.L. 430			(In million yen)
	酒 Liquor t	税 tax			たばこ税及た abacco tax and spe					也方揮発油税 local gasoline tax		税目		
徴収決定済額	収納済額	不納欠損額	収納未済額	徴収決定済額	収納済額	不納欠損額	収納未済額	徴収決定済額	収納済額	不納欠損額	収納未済額	Tax type		
Amount determined for collection	Amount collected	Amount of loss through non-	Amount of unsettled	Amount determined for collection	Amount collected	Amount of loss through non-	Amount of unsettled collection	Amount determined for collection	Amount collected	Amount of loss through non-	Amount of unsettled collection		国税局・都道	道府県
	49 547	payment	collection		29 570	payment			162 010	payment		Regiona 北海道	I Taxation Bureau /P Hokkaido	refecture
42, 559	42, 547	0	13	32, 570	32, 570	_	0	179, 167	163, 918	_	15, 249		Amount handled by	札幌
4	-	-	4	-	-	-	-	_	-	-	-	局引受分	Regional Taxation Bureaus	Sapporo
42, 564	42, 547	0	17	32, 570	32, 570	-	0	179, 167	163, 918	-	15, 249	計	Total	
706 1, 148	706 1, 142	_	0	22, 967	22, 967	_	_	33, 195	30, 451	_	2,744	青森岩手	Aomori Iwate	
43, 228	43, 227	-	1	19, 218	19, 218	-	-	111, 760	103, 260	-	8, 500	宮城	Miyagi	
4, 604	4,603	-	1	-	-	-	-	17, 678	16, 233	-	1, 445	秋 田	Akita	仙台
1, 663 44, 201	1, 660 44, 184	_	3 17	- 0	- 0	_		X	X	_	X	山形福島	Yamagata Fukushima	Sendai
	11, 101			· ·				, A	A		A		Amount handled by	
6	_	-	6	_	-	-	_	_	_	_	_	局引受分	Regional Taxation Bureaus	
95, 556 143, 064	95, 523	- 5	33 20	42, 185 18, 259	42, 185	-	-	170, 008 89, 585	156, 730 83, 189	-	13, 279 6, 395	計 茨 城	Total Ibaraki	
26, 226	143, 040 26, 222	3	0		18, 259 23, 737	_		09, 505 X	65, 169 X	_	0, 595 X	栃木	Tochigi	
46, 263	46, 262	-	1	14, 317	14, 317	-	-	X	X	-	X	群 馬	Gunma	田 市
6, 325	6, 325	-	- 6	49, 330	49, 330	-	-	5 95 196	5 95 196	-	-	埼 玉	Saitama	関東信越
6, 091 3, 876	6, 085 3, 866	_	10	12, 944 9, 122	12, 944 9, 122	_	_	25, 186	25, 186	_	_	新潟長野	Niigata Nagano	Kanto
17	9		8		-,			57			57	局引受分	Amount handled by Regional Taxation	Shinetsu
					407 700								Bureaus	
231, 863 107, 965	231, 809 107, 962	8	46 3	127, 708 22, 740	127, 708 22, 740	-	- 0	114, 843 353, 026	108, 390 322, 526	_	6, 452 30, 501	計 千 葉	Total Chiba	
27, 924	27, 924	0	0		84, 560	_	0	14	322, 320	_	50, 501	東京	Tokyo	
98, 703	98, 701	-	2	35, 649	35, 649	-	0	649, 792	594, 943	-	54, 849	神奈川	Kanagawa	東京
3, 331	3, 329	-	2	-	-	-	-	-	-	-	-	山梨	Yamanashi Amount handled by	Tokyo
55	11	-	44	0	0	-	0	-	-	-	-	局引受分	Regional Taxation Bureaus	
237, 979	237, 927	0	52	142, 950	142, 949	-	0	1, 002, 833	917, 483	-	85, 350	計	Total	
954	954	-	-	0	0	-		X	X	-	X	富山	Toyama	
862 380	862 379	_	0	16, 168	16, 168	_	_	_	_	_	_	石川福井	Ishikawa Fukui	金沢
000	013		· ·										Amount handled by	Kanazawa
_	_	_	_	_	_	_	_	_	_	_	_	局引受分	Regional Taxation Bureaus	
2, 195 1, 331	2, 195 1, 322	-	9	16, 168	16, 168	-	-	Х	Х	-	Х	計 岐 阜	Total Gifu	
32, 732	32, 732	_	0	13, 832	13, 832	_	_	1	1	_	_	静岡	Shizuoka	
98, 808	98, 740	-	68	58, 410	58, 410	-	-	187, 034	170, 199	-	16, 835	愛 知	Aichi	名古屋
8, 926	8, 925	-	1	-	-	-	-	253, 502	234, 148	-	19, 354	三 重	Mie Amount handled by	Nagoya
528	528	-	-	-	-	-	-	-	-	-	-	局引受分	Regional Taxation Bureaus	
142, 324	142, 247	-	78	72, 242	72, 242	-	-	440, 538	404, 349	_	36, 189	計	Total	
17, 627	17, 624	-	3	-	-	-	-	X	X	-	X	滋賀	Shiga	
53, 432 108, 083	53, 426 108, 082	-	6	97, 803	97, 803	_	- 0	296, 088	272, 013	_	24, 075	京都大阪	Kyoto Osaka	
66, 461	66, 460	-	1	25, 689	25, 689	-	-	Х Х	X X	-	X X	兵庫	Hyogo	_L. #F
507	505	-	2	-	-	-	-	X	X	-	X	奈 良	Nara	大阪 Osaka
711	710	0	1	-	-	-	_	93, 975	87, 113	-	6, 862		Wakayama Amount handled by	
6	5	-	1	-	-	-	-	_	-	-	-	局引受分	Regional Taxation Bureaus	
246, 828	246, 813	0	15		123, 492	-	0	390, 077	359, 141	-	30, 936	計	Total	
242	241	-	1 0	6, 027	6, 027	-	-	_	-	-	-	鳥取	Tottori Shimane	
367 28, 408	367 28, 403	_	5	10, 192	10, 192	_	_	189, 020	170, 639	_	18, 381	島根岡山	Okayama	
4, 147	4, 147	-	0		23, 939	-	-	0	0	-	-	広 島	Hiroshima	広 島
484	481	-	2	-	-	-	-	279, 198	263, 507	-	15, 691	山口	Yamaguchi Amount handled by	Hiroshima
0	-		0	-	-	-	-	-	-	-	=	局引受分	Regional Taxation Bureaus	
33, 648	33, 639		9	40, 158	40, 158			468, 218	434, 145	-	34, 072	計	Total	
540	540	-		-	-	-		_	-	-	-	徳島	Tokushima	
186 15, 341	183 15, 341	_	3	24, 010	24, 010	-	_	X	X v	_	X X		Kagawa Ehime	
966	964	-	2	-	-	-	-	_	-	-	-	高知	Kochi	高 松
_	_	_	_	_	_	_	_	_	_	_	_	局引受分	Amount handled by Regional Taxation	Takamatsu
17 000	17 007		5	24 010	24 010			167 501	15/ 205		10 115		Bureaus	
17, 032 102, 636	17, 027 102, 622	_	14	24, 010 60, 102	24, 010 60, 102	_	_	167, 501 X	154, 385 X	_	13, 115 X	福岡	Total Fukuoka	
7, 994	7, 990	-	4	-	-	-	-	X	X	-	X	佐 賀	Saga	
901	901	-	0	-	-	-	-	X	X	-	X	長 崎	Nagasaki	福岡
-	-	-	-	-	-	-	-	_	-	-	=	局引受分	Amount handled by Regional Taxation Bureaus	Fukuoka
111, 531	111, 513	_	18	60, 102	60, 102	-	_	2	0	_	1	計	Total	
13, 526	13, 526	-	0	-	-	-	-	-	-	-	=	熊本	Kumamoto	
37, 897 32, 558	37, 890 32, 554	-	6	-	-	-	-	X	X	_	X -	大分宮崎	Oita Miyazaki	
32, 558	32, 554 33, 912	_	6	16, 497	16, 497	_	_	X	X	_	_	B 崎 鹿児島	Miyazaki Kagoshima	熊本
126	53		72	,	, == !								Amount handled by Regional Taxation	Kumamoto
		_		40 10-	40.40-	_	_				_ 	局引受分	Bureaus	
118, 024 10, 988	117, 935 10, 959	-	89 30	16, 497 9, 193	16, 497 9, 193	-	-	35, 800	33, 094	-	2, 705	計 沖 縄	Total Okinawa	
10, 500	10, 509		30	3, 133	3, 133			35, 600	55,094		2, 100		Amount handled by	沖縄
-	-	-	-	-	-	-	-	_	-	_	=	局引受分	Regional Taxation Office	Okinawa
10, 988	10, 959	-	30		9, 193	-	-	35, 800	33, 094	-	2, 705	計	Total	
1, 290, 532	1, 290, 132	8	392	707, 274	707, 274	-	0	3, 067, 320	2, 822, 153	_	245, 168	全	国 計 Grand	totai

(3) 都道府県別の徴収状況(その3)

Statistics of collection by prefectures (Part3)

(単位:百万円) (In million yen)

	tatistics of coll		l arto,	その作	ih			스타			104 🗆		In million yen)
	税			Other:				合計 Grand to	tal		税 目 Tax type		
		ax type	徴収決定済額	収納済額	不納欠損額	収納未済額	徴収決定済額	収納済額	不納欠損額	収納未済額	тал туре		
	都道府県		Amount determined for	Amount collected	Amount of loss through non-	Amount of unsettled	Amount determined for	Amount collected	Amount of loss through non-	Amount of unsettled		国税局・都道	首府県
Regional Tax	kation Bureau / P		collection		payment	collection	collection		payment	collection		Taxation Bureau /P	
취 10	10179-70	Hokkaido Amount handled by	22, 345	22, 331	0	14	1, 229, 631	1, 188, 624	1, 484	39, 524	北海道	Hokkaido Amount handled by	*1 TE
札 幌 Sapporo	局引受分	Regional Taxation Bureaus	4	0	2	2	16, 813	2, 186	2, 594	12, 033	局引受分	Regional Taxation Bureaus	札 幌 Sapporo
		Total	22, 348	22, 331	2	16	1, 246, 444	1, 190, 810	4, 078	51, 557	計	Total	
	青森	Aomori	1, 430	1, 423	-	6	217, 068	208, 216	296	8, 557	青 森	Aomori	
	岩 手	Iwate	994	993	-	2	211, 591	206, 732	242	4, 617	岩 手	Iwate	
		Miyagi	33, 175	33, 172	0	2	666, 161	648, 105	506	17, 550	宮城	Miyagi	
仙台	1 1	Akita Yamaqata	1, 143 X	1, 143	0	0 X	143, 855 180, 417	138, 646 175, 967	258 166	4, 952 4, 283	秋田山形	Akita Yamagata	仙台
Sendai		Fukushima	X	X	0	X	393, 115	378, 848	345	13, 922	福島	Fukushima	Sendai
		Amount handled by										Amount handled by	
	局引受分	Regional Taxation Bureaus	2	-	-	2	23, 721	2, 568	2, 219	18, 933	局引受分	Regional Taxation Bureaus	
		Total	39, 441	39, 427	0	14	1, 835, 929	1, 759, 083	4, 032	72, 814	計	Total	
	1/2 /94	Ibaraki	3, 388	3, 379	0	9	731, 894	707, 493	966	23, 435	茨城	Ibaraki	
	1004 111	Tochigi Gunma	X X	X	0	X X	405, 585 484, 608	395, 162 470, 781	623 610	9, 801 13, 216	板 木 群 馬	Tochigi Gunma	
関東		Saitama	7, 847	7, 840	2	5	1, 324, 862	1, 280, 712	2,754	41, 397	埼玉	Saitama	関東
信 越		Niigata	5, 305	5, 119	_	185	468, 000	461, 022	399	6, 579	新潟	Niigata	信 越
Kanto Shinetsu		Nagano	2,002	1, 999	0	3	395, 334	385, 696	659	8, 979	長 野	Nagano	Kanto Shinetsu
	局引受分	Amount handled by Regional Taxation	222	93	2	126	66, 511	8, 930	10, 767	46, 814	局引受分	Amount handled by Regional Taxation	
		Bureaus										Bureaus	
	HI III	Total Chiba	26, 203 11, 376	25, 862 11, 349	5	336 27	3, 876, 794 1, 575, 431	3, 709, 796 1, 487, 912	16, 777 2, 390	150, 220 85, 129	<u>計</u> 千 葉	Total Chiba	
	1 1 1	Tokyo	366, 337	366, 176	9	152	1, 575, 431	1, 487, 912	12, 428	245, 872	東京	Tokyo	
	神奈川	Kanagawa	11, 520	11, 482	0	38	2, 977, 310	2, 823, 382	4, 221	149, 707	神奈川	Kanagawa	
東京 Tokyo	山梨	Yamanashi	796	790	4	3	172, 642	164, 699	342	7, 601	山梨	Yamanashi	東 京 Tokyo
TUKYU	局引受分	Amount handled by Regional Taxation	989	39	297	653	484, 664	58, 402	41,057	385, 205	局引受分	Amount handled by Regional Taxation	100,90
		Bureaus										Bureaus	
	富山	Total Toyama	391, 018	389, 836 Y	310	872 X	25, 197, 653 286, 165	24, 263, 701 279, 171	60, 438 125	873, 513 6, 869	富山	Total Toyama	
		Ishikawa	1, 172	1, 170	_	2	267, 142	262, 424	173	4, 545	石川	Ishikawa	
金 沢		Fukui	772	772	-	0	164, 390	161, 256	107	3, 027	福井	Fukui	金 沢
Kanazawa		Amount handled by Regional Taxation	549	6	_	544	23, 735	1,073	15, 199	7, 463	局引受分	Amount handled by Regional Taxation	Kanazawa
		Bureaus		0								Bureaus	
	HI	Total	χ	χ	-	Х	741, 432	703, 925	15, 604	21, 903	計	Total	
	1 22	Gifu Shizuoka	2, 466 5, 460	2, 463 5, 456	0	3 4	411, 933 893, 045	404, 223 873, 675	562 1, 166	7, 149 18, 205	岐 阜 静 岡	Gifu Shizuoka	
		Aichi	57, 840	57, 821	1	18	3, 419, 127	3, 367, 266	3, 332	48, 528	愛知	Aichi	
名古屋		Mie	1, 737	1, 735	0	2	580, 759	554, 612	453	25, 693	三重	Mie	名古屋
Nagoya		Amount handled by Regional Taxation	38	3	1	34	45 749	5, 767	5 497	24 549	局引受分	Amount handled by	Nagoya
	何別文刀	Bureaus	30	3	1	- 54	45, 742	5, 101	5, 427	34, 548	同り文刀	Regional Taxation Bureaus	
	н	Total	67, 542	67, 477	3	62	5, 350, 607	5, 205, 543	10, 940	134, 123	計	Total	
		Shiga	X	X	0	X	248, 785	244, 843	125	3, 817	滋賀	Shiga	
	京都大阪	Kyoto Osaka	X 81, 109	80, 998	0	109	773, 432 4, 755, 365	760, 731 4, 677, 055	484 2, 450	12, 216 75, 860	京都大阪	Kyoto Osaka	
		Hyogo	01, 103 X	30, 338 X	0	X	1, 329, 851	1, 307, 253	973	21, 625	兵庫	Hyogo	
大 阪 Osaka		Nara	X	X	-	X	180, 118	176, 027	171	3, 920	奈 良	Nara	大 阪 Osaka
USAKA	110000	Wakayama	783	774	0	9	248, 296	239, 265	148	8, 883	和歌山	Wakayama	USAKA
		Amount handled by Regional Taxation	501	1	29	471	103, 258	13, 054	9, 127	81,077	局引受分	Amount handled by Regional Taxation	
		Bureaus		04.040								Bureaus	
	<u>計</u> 鳥 取	Total Tottori	94, 908 316	94, 240 316	31	636	7, 639 , 105 79, 212	7, 418, 228 77, 795	13, 477 101	207, 399 1, 317	<u>計</u> 鳥 取	Total Tottori	
		Shimane	599	598	-	1	103, 103	101, 958	45	1, 100	島根	Shimane	
		Okayama	1,601	1,600	-	1	605, 019	582, 029	219	22, 771	岡山	Okayama	
広 島	/24 [11]	Hiroshima	27, 028	27, 017	-	11	743, 543	734, 654	532	8, 357	広 島	Hiroshima	広 島
Hiroshima	p=q 1-1	Yamaguchi Amount handled by	1, 268	1, 265	0	2	567, 693	547, 554	268	19, 871	μп	Yamaguchi Amount bondled by	Hiroshima
		Amount handled by Regional Taxation	2	0	0	1	16, 444	2, 052	1, 411	12, 981	局引受分	Amount handled by Regional Taxation	
	計	Bureaus Total	30, 813	30, 796	0	16	2, 115, 014	2, 046, 042	2, 576	66, 396	計	Bureaus Total	
	/	Tokushima	796	795	-	1	141, 203	140, 186	50	967	徳島	Tokushima	
	香 川	Kagawa	X	X	-	X	314, 734	309, 025	74	5, 635	香 川	Kagawa	
高 松	- //X	Ehime	X	X	1	X	453, 557	438, 756	176	14, 626	愛媛	Ehime	高 松
同 忆 Takamatsu	高 知	Kochi	843	843	-	1	111, 359	109, 533	79	1, 748	高 知	Kochi	同 松 Takamatsu
	局引受分	Amount handled by Regional Taxation	12	0	-	11	10, 586	945	1, 738	7, 903	局引受分	Amount handled by Regional Taxation	
		Total Total	14, 761	14, 739	1	21	1, 031, 439	998, 445	2, 116	30, 878	計	Bureaus Total	
	/	Fukuoka	14, 701 X	14, 733	-	X	1, 296, 358	1, 274, 691	1, 353	20, 314	福岡	Fukuoka	
	11	Saga	X	X	-	X	132, 004	128, 620	223	3, 162	佐 賀	Saga	
福岡	長 崎	Nagasaki	X	X	0	X	197, 362	191, 428	428	5, 506	長崎	Nagasaki	福岡
Fukuoka		Amount handled by Regional Taxation	11	2	_	9	18, 400	2,704	2, 238	13, 458	局引受分	Amount handled by Regional Taxation	Fukuoka
		Bureaus		_	_							Bureaus	
	HI	Total Kumamoto	44, 362 1, 687	44, 336 1, 686	0	26 1	1, 644, 124 275, 320	1, 597 , 441 269, 135	4, 243 276	42, 440 5, 910	<u>計</u> 熊 本	Total Kumamoto	
		Oita	1,007 X	1, 000 X	0	X	298, 475	288, 024	207	10, 244	大分	Oita	
46 I.		Miyazaki	X	X	0	2	187, 940	183, 677	112	4, 151	宮崎	Miyazaki	46 I.
熊 本 Kumamoto		Kagoshima	X	X	0	2	279, 382	274, 626	229	4, 527	鹿児島	Kagoshima	熊 本 Kumamoto
r.amanioto		Amount handled by Regional Taxation	4	0	_	4	9, 946	1,001	1, 229	7, 716	局引受分	Amount handled by Regional Taxation	rsamamutu
		Bureaus		.,		· ·						Bureaus	
	н	Total Okinawa	6 221	£ 200	0	2 2	1, 051, 063	1, 016 , 462 269, 638	2, 053	32, 548	計	Total Okinawa	
沖縄	11 //=0	Amount handled by	6, 321	6, 320			279, 947		264	10, 044	沖 縄	Amount handled by	沖縄
作 和 Okinawa		Regional Taxation Office	1	0	0	1	6, 033	938	684	4, 412	局引受分	Regional Taxation Office	作 神 Okinawa
		Total	6, 322	6, 320	0	2	285, 980	270, 576	948	14, 456	計	Total	
全		nd total	760, 077	757, 165	353	2, 559	52, 015, 584	50, 180, 052	137, 284	1, 698, 249	全国		total
(注) 1	この表け	(+) [[] 234 Obt.		Manhauth made	2 2 .7	_							

16-2 物納及び年賦延納

Payment in Kind and Postponement of Annual Payment

(1)物納状況

Statistics of payment in kind

		tat	13110.	5 OI F	aymen	CILL	KIIIU							相	続移	<u> </u>		
							区			i)					形に 1ヴ tance tax			
							_	Тур		•			件 数 nber of cases			金 A	額 mount	
														件				百万円
St			平	4-1	24 年	庄	⇒/r	ਜ਼ -	+: v±					Case				Million yen
atisti	申								未 済	Unsettled permissions for FY2012				112				5, 768
cs of	請		平	成		年	度			Applications for FY2013				167				7, 909
appl	及 び		更		正		減		等	Reduction by correction, etc.				-				41
icatio	許	Į	П	処	「取		٦	₹	げ	Withdrawal				38				1,748
on an	可 等		Procedure	XL.	」 却	J			下	Dismissal				29				239
d per	\mathcal{O}		dure	理	許	:			可	Permission	外	-		132	外	-		5, 421
missi	状 況			垤			言	+		Total	Excluding			199	Excludir	ng		7, 408
Statistics of application and permission, etc.	νu		許		可		未		済	Unsettled permissions				80				6, 227
[c.		1	亚	成	24 年	度	収	納き	未 済	Unsettled collections for FY2012				1				110
			許		可	取		消	等	Cancelled permissions, etc.				-				_
Statis	許		収						納	Collection				132	外	128		5, 522
Statistics after permission	可後		収		納		未		済	Unsettled collection				1	Excludir	ng		9
fter p	0)	\langle	平	成	24 年	度	引	継き	未 済	Unsettled handover for FY2012				_				-
ermi	状況		許		可	取		消	等	Cancelled permissions, etc.				_				_
ssion	,,		引						継	Handover				131				5, 581
			引		継		未		済	Unsettled handover				1				69
			平	ь¢.	24 年	度			未 済	Unsettled approvals for FY2012				_				_
Sta of J	物納		平	成		年	度			Applications for FY2013				_				_
tistics	納の		取	JJC	20	下	/X	.1.	げ					_				_
Statistics of withdrawal of payment in kind	撤	{				I.				Withdrawal				_				-
thdrav	回状		却						下	Dismissal				_				-
wal	況		承						認	Approvals				-				-
		1	承		認		未		済	Unsettled approvals 年 2 月 21 日 ま で の 関 に 知 結 道 <i>a</i>				-			20111 - : : :	-

調査対象等:平成25年4月1日から平成26年3月31日までの間に相続税の物納(平成7年3月17日法律第55号改正前の租税特別措置法第70条の10の特例物納を含む。)について申請、許可、収納等のあったものである。 用語の説明:1 収納とは、国に完全に所有能が移時されたことをいう。

- 2 引継とは、収納済の物納財産を財務局へ引き渡したことをいう。
- 「許可」欄の外書の件数は、許可した年度内に更正減又は許可取消し等により全部を控除した件数である。 (注)
 - 「許可」欄の外書の金額は、許可した年度内に更正減又は許可取消し等により全部又は一部を控除した金額である。 「収納」欄の外書の金額は、過誤納額である。
 - 3

Subject of survey: Subjects are applications, permissions, and collections, etc. for payment in kind of inheritance tax (including special payment in kind provided by Special Taxation Measures Law, Sec.70-10 before amendment of Law 55 on March 17, 1995) between April 1, 2013 and March 31, 2014.

Terminology:1 "Amount collected" means the value of property subjected to payment in kind, the ownership of which was completely transferred to the government.

- 2 "Amount of handover" means the value of collected property subjected to payment in kind, which was handed over to the Local Financial
- Note: 1. The figures preceded by "Excluding" in the column "Permission" mean the number of cases which were all deducted by reduction through correction or cancel of permission, etc. during the permitted fiscal year.
 - 2. The figures preceded by "Excluding" in the column "Permission" mean the value of properties which were all or partially deducted by reduction through correction or cancel of permission, etc. during the permitted fiscal year.
 - 3. The figure preceded by "Excluding" in the column "Collection" means the amount of overpayment.

物納財産の内訳

Breakdown of properties paid in kind

		<u> </u>	op 01 1100	1			
		×	. 分	ì		物 納 Permission of p	許可 ayment in kind
			Type			物 件 数 Number of cases	金 額 Amount
						件	
		,				Case	Million yen
Туре	44-	土		地	Land	302	5, 025
s of pro	物 納 財	內 建		物	Building	4	94
perties	産の	有	価 証	券	Securities	3	303
Types of properties paid in kind	種 類	そ	Ø	他	Others	-	_
kind			計		Total	309	5, 421

⁽注) 平成25年度における相続税の物納の実績を示したものである。

Note: Table shows statistics of payment in kind for FY2013.

(3) 年賦延納状況

Statistics of postponement of annual payment

	区 分	相	続 税 tance tax	贈 与 Gift		所 得 Incom		合 T	計 otal
	Туре	件 数 Number of cases	金 額 Amount						
		件 Case	百万円 million yen						
	外 Exc.	_	-	-	_	-	-	_	_
	平成24年度許可未済 Unsettled permissions for FY2012	405	11, 886	134	295	-	-	539	12, 180
Statisti	外 Exc.	_	-	-	-	-	-	-	_
ecs of ap	平成25年度申請 Applications for FY2013	1, 304	44, 156	239	315	-	-	1, 543	44, 471
及び plication	外 Exc.	_	-	-	-	-	-	-	_
申請及び許可等の状況 Statistics of application and permission, etc	更正減等 Reduction by correction, etc.	31	540	-	-	-	-	31	540
mission,	取 下 げ Withdrawals	294	7, 709	24	70	-	-	318	7, 778
况 etc.	却 下 Dismissals	37	1, 167	4	13	-	-	41	1, 180
	許 可 Permissions	1,011	33, 322	225	315	-	-	1, 236	33, 637
	許可未済 Unsettled permissions	336	13, 303	120	212	-	-	456	13, 516
Determinat (文 (平成24年度以前許可分 For permissions made before FY2012	22, 153	41, 377	1, 255	339	5	0	23, 413	41,717
w 大 lonfor o	决 平成25年度許可分 定 For permissions made during FY2013	717	16, 210	182	123	-	_	899	16, 333
況 (Rection	収 納 未 済 Unsettled collection	2, 818	2, 369	661	148	-	_	3, 479	2, 517
Current amo (Unsettled	在額(徵収決定未済) nunt of postponed tax payment determination for collection)	13, 575	116, 903	518	381	-	-	14, 093	117, 284

調査対象等:平成25年4月1日から平成26年3月31日までの間に相続税及び贈与税の年賦延納並びに所得税法第132条の規定による所得税の 歴朝について、申請、許可、済等のあったものである。 延納について、申請、許可、済等のあったものである。 (注) 「平成24年度許可未済」及び「平成25年度申請」欄の外書は、他署管内からの転入者分、「更正減等」欄の外書は、他署管内への転出者

分である。

Subject of survey: This table shows the statistics of the postponement of tax payment of inheritance tax and gift tax and that of income tax according to the postponement of tax payment of of tax pto the provision of Income Tax Law, Sec. 132. such as applications, permissions, and Unsettled permissions, etc. which were made between April 1, 2013 and March 31, 2014.

Note: The figures preceded by "Excluding" in the column "Unsettled permissions for FY2012" and "Applications for FY2013" are those for transferees from other regions, and the figures preceded by "Excluding" in the column "Reduction by correction, etc" are those for transferees from other regions.

17 国税滞納

National Tax Delinquency

(1) 発生及び整理の状況

Statistics of accrual and procedure for tax delinquency

		aar arra procoaar	c for tax actifiquency				
		区 分		発	生 の Status o		況
		Туре	期首	滞納	新 規 発	生 滞 納	合 計
		_	Beginning del	linquent tax	Newly accrue	d delinquency	Grand Total
年	度 Fiscal Year		件 数 Number of cases	税 額 Amount of tax	件 数 Number of cases	税 額 Amount of tax	件 数 Number of cases
			件	百万円	件	百万円	件
			Case	Million yen			Case
	平成16年度	FY2004	4, 508, 671	2, 022, 845		899, 467	6, 235, 818
	17	2005	4, 369, 836	1, 867, 305	1,867,666	929, 850	6, 237, 502
	18	2006	4, 295, 859	1, 784, 398	1, 955, 786	899, 800	6, 251, 645
	19	2007	4, 243, 232	1, 684, 374	1,802,360	882, 482	6, 045, 592
	20	2008	4, 181, 203	1, 615, 109	1, 764, 578	898, 791	5, 945, 781
	21	2009	4, 134, 770	1, 553, 821	1,661,393	747, 757	5, 796, 163
	22	2010	4, 111, 685	1, 495, 528	1, 531, 649	683, 642	5, 643, 334
	23	2011	4, 033, 561	1, 420, 104	1, 509, 333	607, 309	5, 542, 894
	24	2012	4, 021, 428	1, 361, 737	1, 439, 603	593, 486	5, 461, 031
	25	2013	3, 856, 833	1, 270, 177	1, 330, 549	547, 651	5, 187, 382

資料: 徴収課調

調査対象等:各年の4月1日から翌年3月31日までの間における滞納の繰越、新規発生及び処理等の国税の滞納状況を示したものである。

- (注) 1 件数は納期ごとに1件として計算し、加算税のうち、本税と納期を同一にするものは、本税と合わせて1件として掲げた。
 - 2 地方消費税は含まない。

(2) 税目別の発生及び整理の状況

Statistics of accrual and procedure by tax type

Statis	tics of accrual a	and procedu	ire by tax type				
			·	発	生の) 状 i	 况
					Statistics	of accrual	
区	分		期首	滞納	新 規 発	生 滞 納	合 計
	Type		Beginning de	linquent tax	Newly accrue	d delinquency	Grand Total
			件 数	税 額	件 数	税 額	件 数
			Number of cases	Amount of tax	Number of cases	Amount of tax	Number of cases
			件	百万円	件	百万円	件
			Case	Million yen	Case	Million yen	Case
源泉所得税	平成23年度	FY2011	769, 651	280, 170	183, 200	59, 385	952, 851
Withholding	24	2012	757, 744	261, 359	167, 504	56, 235	925, 248
income tax	25	2013	723, 097	240, 182	142, 429	47, 208	865, 526
申告所得税	平成23年度	FY2011	1, 617, 007	381, 456	602, 852	123, 380	2, 219, 859
Self-assessment	24	2012	1, 593, 121	374, 559	585, 419	113, 334	2, 178, 540
income tax	25	2013	1, 505, 907	352, 043	559, 143	114, 544	2, 065, 050
N. 1 60	平成23年度	FY2011	146, 335	184, 312	75, 912	73, 668	222, 247
法 人 税 Corporation tax	24	2012	144, 014	175, 367	75, 923	68, 572	219, 937
Corporation tax	25	2013	138, 076	163, 541	65, 227	69, 063	203, 303
10 6t 14	平成23年度	FY2011	29, 992	145, 207	16, 886	27, 771	46, 878
相 続 税 Inheritance tax	24	2012	27, 942	130, 573	17,410	35, 685	45, 352
ITITIEI ITALICE TAX	25	2013	25, 192	115, 646	15, 268	30, 518	40, 460
2014 -Hh 4214	平成23年度	FY2011	1, 463, 376	425, 622	626, 487	322, 032	2, 089, 863
消費税 Consumption tax	24	2012	1, 491, 856	416, 947	588, 689	318, 041	2, 080, 545
Consumption tax	25	2013	1, 458, 697	396, 009	517, 818	281, 407	1, 976, 515
7 0 11	平成23年度	FY2011	7, 200	3, 337	3, 996	1,073	11, 196
その他 Others	24	2012	6, 751	2, 932	4,658	1,619	11, 409
Others	25	2013	5, 864	2, 756	30,664	4, 911	36, 528
A =1	平成23年度	FY2011	4, 033, 561	1, 420, 104	1, 509, 333	607, 309	5, 542, 894
合 計 Grand total	24	2012	4, 021, 428	1, 361, 737	1, 439, 603	593, 486	5, 461, 031
Granu total	25	2013	3, 856, 833	1, 270, 177	1, 330, 549	547, 651	5, 187, 382

資料: 徴収課調

- (注) 1 この表は、「(1)発生及び整理の状況」を税目別に示したものである。
 - 2 「源泉所得税」には、源泉所得税及復興特別所得税を含む。
 - 3 「申告所得税」には、申告所得税及復興特別所得税を含む。
 - 4 「相続税」には、贈与税を含む。
 - 5 地方消費税は含まない。

	整	理 <i>0</i> Status of) 狀 procedure	況	区分	
	整理 Delinquend	等 滞 納 cy processed	整 理 中 Delinquency	の 滞 納 in processing	Туре	
税 額 Amount of tax	件 数 Number of cases	税 額 Amount of tax	件 数 Number of cases	税 額 Amount of tax	年	度 Fiscal Year
百万円 Million yen	件 Case	百万円 Million yen	件 Case	百万円 Million yen		
2, 922, 312	1, 865, 982	1, 055, 007	4, 369, 836	1, 867, 305	平成16年度	FY2004
2, 797, 155	1, 941, 643	1, 012, 757	4, 295, 859	1, 784, 398	17	2005
2, 684, 198	2, 008, 413	999, 824	4, 243, 232	1, 684, 374	18	2006
2, 566, 856	1, 864, 389	951, 747	4, 181, 203	1, 615, 109	19	2007
2, 513, 900	1,811,011	960, 079	4, 134, 770	1, 553, 821	20	2008
2, 301, 578	1, 684, 478	806, 050	4, 111, 685	1, 495, 528	21	2009
2, 179, 170	1,609,773	759, 066	4, 033, 561	1, 420, 104	22	2010
2, 027, 413	1, 521, 466	665, 676	4, 021, 428	1, 361, 737	23	2011
1, 955, 223	1, 604, 198	685, 046	3, 856, 833	1, 270, 177	24	2012
1, 817, 828	1, 593, 715	676, 461	3, 593, 667	1, 141, 367	25	2013

Source: Collection Division

Subject of survey, etc.: This table shows the statistics of national tax delinquency such as carry-over of delinquency, newly accrued delinquency, procedures, etc. which were made in each fiscal year (April 1 to March 31).

Note:1 The numbers of cases are counted independently by the period of tax payment. With respect to the case of additional tax, when its period of tax payment is the same as that for the original tax, the couple of the additional tax and the original tax is counted as one case.

2 Figures for local consumption are not included.

整理済 部 対 Delinquency in processing
整理済滞納 Delinquency in processing
Delinquency in processing
税 額
Amount of tax Number of cases Amount of tax Number of cases Amount of tax Number of cases Amount of tax Epp
百万円 作 百万円 作 百万円 作 百万円 作 1月万円 作 1月万円 所illion yen 1月5 1月
Million yen Case Million yen Case Million yen 339,555 195,107 78,196 757,744 261,359 平成23年度 FY2011 源泉所得税 317,594 202,151 77,412 723,097 240,182 24 2012 Withholding 287,390 193,313 72,869 672,213 214,521 25 2013 Income tax 504,836 626,738 130,277 1,593,121 374,559 平成23年度 FY2011 年告所得税 487,893 672,633 135,850 1,505,907 352,043 24 2012 257,980 78,233 82,613 144,014 175,367 平成23年度 FY2011 243,939 81,861 80,398 138,076 163,541 24 2012 232,604 77,406 90,716 125,897 141,888 25 2013 172,978 18,936 42,405 27,942 130,573 平成23年度 FY2011 246,164 18,232 52,558 22,228 93,606 25 2013 174,654 598,007 330,707 1,491,856 416,947 平成23年度 FY2011 46,164 18,232 52,558 22,228 93,606 25 2013 174,654 598,007 330,707 1,491,856 416,947 平成23年度 FY2011 16,464 18,232 52,558 22,228 93,606 25 2013 163,413 4,410 4,445 1,478 6,751 2,932 平成23年度 FY2011 4,551 5,545 1,795 5,864 2,756 24 2012 7,667 23,278 4,730 13,250 2,937 25 2013 1521,466 665,676 4,021,428 1,361,737 平成23年度 FY2011 7,501 7,501 7,667 23,278 4,730 13,250 2,937 25 2013 1521,466 665,676 4,021,428 1,361,737 平成23年度 FY2011 7,501 7,501 7,501 7,667 23,278 4,730 13,250 2,937 25 2013 1,501 1,
339,555 195,107 78,196 757,744 261,359 平成23年度 FY2011 源泉所得税 317,594 202,151 77,412 723,097 240,182 24 2012 Withholding 1504,836 626,738 130,277 1,593,121 374,559 平成23年度 FY2011 申告所得税 487,893 672,633 135,850 1,505,907 352,043 24 2012 25 2013 244,540 257,980 78,233 82,613 144,014 175,367 平成23年度 FY2011 243,939 81,861 80,398 138,076 163,541 24 2012 232,604 77,406 90,716 125,897 141,888 25 2013 246,164 18,232 52,558 22,228 93,606 25 2013 247,476,54 598,007 330,707 1,491,856 416,947 平成23年度 FY2011 14
317,594 202,151 77,412 723,097 240,182 24 2012 Withholding 287,390 193,313 72,869 672,213 214,521 25 2013 income tax 504,836 626,738 130,277 1,593,121 374,559 平成23年度 FY2011 申告所得税 487,893 672,633 135,850 1,505,907 352,043 24 2012 Self-assessmen 466,587 665,999 134,540 1,399,051 332,047 25 2013 income tax 257,980 78,233 82,613 144,014 175,367 平成23年度 FY2011 243,939 81,861 80,398 138,076 163,541 24 2012 232,604 77,406 90,716 125,897 141,888 25 2013 172,978 18,936 42,405 27,942 130,573 平成23年度 FY2011 166,258 20,160 50,612 25,192 115,646 24 2012 146,164 18,232 52,558 22,228 93,606 25 2013 1747,654 598,007 330,707 1,491,856 416,947 平成23年度 FY2011 1
193, 313
195, 315 12, 809 612, 213 214, 521 25 2013 504, 836 626, 738 130, 277 1, 593, 121 374, 559 平成23年度 FY2011 申告所得税 487, 893 672, 633 135, 850 1, 505, 907 352, 043 24 2012 2013 2013 2013 2013 2013 2013 2014 2012 2014 2014 2015 2013 2015 2013 2015
487,893 672,633 135,850 1,505,907 352,043 24 2012 Self-assessment income tax 466,587 665,999 134,540 1,399,051 332,047 25 2013 Self-assessment income tax 257,980 78,233 82,613 144,014 175,367 平成23年度 FY2011 法人税 243,939 81,861 80,398 138,076 163,541 24 2012 232,604 77,406 90,716 125,897 141,888 25 2013 172,978 18,936 42,405 27,942 130,573 平成23年度 FY2011 相続税 166,258 20,160 50,612 25,192 115,646 24 2012 146,164 18,232 52,558 22,228 93,606 25 2013 747,654 598,007 330,707 1,491,856 416,947 平成23年度 FY2011 消費税 734,988 621,848 338,979 1,458,697 396,009 24 2012 Consumption 677,416 615,487 321,048 1,361,028 356,368 25 2013 tax 4,410 4,445 1,478 6,751 2,932 平成23年度 FY2011 その他 4,551 5,545 1,795 5,864 2,756 24 2012 7,667 23,278 4,730 13,250 2,937 25 2013 2 027 413 1 521 466 665 676 4 021 428 1 361 737 平成23年度 FY2011
134,540
154,040 1,399,051 352,047 25 2513 257,980 78,233 82,613 144,014 175,367 平成23年度 FY2011 法人税 243,939 81,861 80,398 138,076 163,541 24 2012 232,604 77,406 90,716 125,897 141,888 25 2013 172,978 18,936 42,405 27,942 130,573 平成23年度 FY2011 166,258 20,160 50,612 25,192 115,646 24 2012 146,164 18,232 52,558 22,228 93,606 25 2013 747,654 598,007 330,707 1,491,856 416,947 平成23年度 FY2011 消費税 734,988 621,848 338,979 1,458,697 396,009 24 2012 Consumption 677,416 615,487 321,048 1,361,028 356,368 25 2013 4,410 4,445 1,478 6,751 2,932 平成23年度 FY2011 その他Others 4,551 5,545 1,795 5,864 2,756 24 2012 7,667 23,278 4,730 13,250 2,937 25 2013 2 027 413 1 521 466 665 676 4 021 428 1 361,737 平成23年度 FY2011 その他Others
243,939 81,861 80,398 138,076 163,541 24 2012 法人税 Corporation tax
Section Sec
232,604
166, 258 20, 160 50, 612 25, 192 115, 646 24 2012 相続税
166, 288 20, 160 50, 612 22, 192 115, 646 24 2012 Inheritance tax 146, 164 18, 232 52, 558 22, 228 93, 606 25 2013 Inheritance tax 747, 654 598, 007 330, 707 1, 491, 856 416, 947 平成23年度 FY2011 消費税 734, 988 621, 848 338, 979 1, 458, 697 396, 009 24 2012 Consumption 677, 416 615, 487 321, 048 1, 361, 028 356, 368 25 2013 tax 4, 410 4, 445 1, 478 6, 751 2, 932 平成23年度 FY2011 4, 551 5, 545 1, 795 5, 864 2, 756 24 2012 7, 667 23, 278 4, 730 13, 250 2, 937 25 2013 2014 28 2017
146, 164 18, 232 52, 558 22, 228 93, 606 25 2013 747, 654 598, 007 330, 707 1, 491, 856 416, 947 平成23年度 FY2011 消費税 734, 988 621, 848 338, 979 1, 458, 697 396, 009 24 2012 Consumption 677, 416 615, 487 321, 048 1, 361, 028 356, 368 25 2013 tax 4, 410 4, 445 1, 478 6, 751 2, 932 平成23年度 FY2011 FY2011 4, 551 5, 545 1, 795 5, 864 2, 756 24 2012 On thers 7, 667 23, 278 4, 730 13, 250 2, 937 25 2013 2, 027, 413 1, 521, 466 665, 676 4, 021, 428 1, 361, 737 平成23年度 FY2011
734,988 621,848 338,979 1,458,697 396,009 24 2012 Consumption tax 677,416 615,487 321,048 1,361,028 356,368 25 2013 tax 4,410 4,445 1,478 6,751 2,932 平成23年度 FY2011 4,551 5,545 1,795 5,864 2,756 24 2012 その他の大計学である。 7,667 23,278 4,730 13,250 2,937 25 2013 その他の大計学である。 2,937 25 2013 2,937 413 1,521,466 665,676 4,021,428 1,361,737 平成23年度 FY2011
734, 988 621, 848 338, 979 1, 458, 697 396, 009 24 2012 Consumption tax 4, 410 4, 445 1, 478 6, 751 2, 932 平成23年度 FY2011 4, 551 5, 545 1, 795 5, 864 2, 756 24 2012 Others 7, 667 23, 278 4, 730 13, 250 2, 937 25 2013 2, 027 413 1, 521, 466 665, 676 4, 021, 428 1, 361, 737 平成23年度 FY2011
4,410 4,445 1,478 6,751 2,932 平成23年度 FY2011 4,551 5,545 1,795 5,864 2,756 24 2012 7,667 23,278 4,730 13,250 2,937 25 2013 2,027,413 1,521,466 665,676 4,021,428 1,361,737 平成23年度 FY2011
4,551 5,545 1,795 5,864 2,756 24 2012 その他 7,667 23,278 4,730 13,250 2,937 25 2013 Chers 2,027 413 1,521 466 665 676 4,021 428 1,361 737 平成23年度 FY2011
4,551 5,545 1,795 5,864 2,756 24 2012 Others 7,667 23,278 4,730 13,250 2,937 25 2013 2 07413 1,521,466 665,676 4,021,428 1,361,737 平成23年度 FY2011
7,667 23,278 4,730 13,250 2,937 25 2013 2,027 413 1,521 466 665 676 4 021 428 1,361 737 平成23年度 FY2011
2 027 413
1, 955, 223
1, 817, 828 1, 593, 715 676, 461 3, 593, 667 1, 141, 367 25 2013 Grand Ional

Source: Collection Division

Note: 1 This table shows "(1) Statistics of accrual and procedure for tax delinquency" by tax type.

- ${\tt 2} \quad \hbox{"Withholding Income Tax" includes Withholding Income Tax and Special Income Tax for Reconstruction.}$
- ${\tt 3}\ \ {\tt "Self-assessed Income\ Tax" includes\ Self-assessed\ Income\ Tax\ and\ Special\ Income\ Tax\ for\ Reconsutructionr.}$
- $4\,\,$ Figures for "Inheritance tax" includes the gift tax.
- 5 Figures for local consumption are not included.

国税局別の発生及び整理の状況 (3)

Statistics of accrual and procedure by Regional Taxation Bureaus

N Otatio	31103 01 000	ruar ana procca	ure by Regional Taxation			III Se	-
		区 分		発	生 の Statistics of	状 涉	ť
					Statistics of		
`		Туре		滞納	新規発	生 滞 納	合 計
国税局		_	Beginning del	inquent tax	Newly accrue	d delinquency	Grand Total
图7元/印 Regional Tax	ation Burga		件 数	税額	件 数	税額	件 数
Regional Tax	ation burea	,	Number of cases	Amount of tax	Number of cases	Amount of tax	Number of cases
			件	百万円	件	百万円	件
			Case	Million yen	Case	Million yen	Case
札	幌	Sapporo	144, 074	30, 884	58, 133	20, 673	202, 207
仙	台	Sendai	190, 082	42, 134	75, 854	25, 900	265, 936
関東信	越	Kanto Shinetsu	493, 343	130, 399	175, 787	61, 957	669, 130
東	京	Tokyo	1, 727, 576	703, 469	419, 666	217, 862	2, 147, 242
金	沢	Kanazawa	59, 913	29, 597	25, 906	8,004	85, 819
名 古	屋	Nagoya	325, 171	85, 290	152, 110	52, 330	477, 281
大	阪	Osaka	466, 206	146, 089	190, 666	84, 436	656, 872
広	島	Hiroshima	123, 902	27, 131	66, 970	20, 021	190, 872
高	松	Takamatsu	34, 601	10, 648	26, 088	10,612	60, 689
福	畄	Fukuoka	169, 430	35, 759	73, 740	25, 125	243, 170
熊	本	Kumamoto	93, 708	18, 765	50, 595	15, 342	144, 303
沖	縄	Okinawa	28, 827	10, 012	15, 034	5, 389	43, 861
合 請	H	Grand total	3, 856, 833	1, 270, 177	1, 330, 549	547, 651	5, 187, 382

資料: 徴収課調

調査期間:平成25年4月1日から平成26年3月31日

(注) 1 この表は、「(1)発生及び整理の状況」を国税局別に示したものである。

2 地方消費税は含まない。

1億円以上の整理中のものの業種別状況 (4)

Statistics of delinquent tax of more than 100 million yen in processing by business type

Statistics of de	ennquent tax or	more than 100 mil	mon yen in proces	sing by business t	ype			
	区分	平成26年 March 3			F3月末 _{11,2013}	前年同月比 Comparison at the same period		
業 種 Business type	Туре	人 員 Number of cases	税 額 Amount of tax	人 員 Number of cases	税 額 Amount of tax	人 員 Percentage of cases	税 額 Percentage of tax	
		人 Person	億円 100 million yen	人 Person	億円 100 million yen	%	%	
製 造 業	Manufacturing industry	30	60	38	76	78. 9	78. 9	
販 売 業	Sales	58	181	64	184	90. 6	98. 4	
不動産・建設業	Real estate, Construction industry	234	602	273	689	85. 7	87. 4	
料理飲食業	Hotels and restaurants	58	99	68	114	85.3	86. 8	
金 融 業	Finance business	22	122	23	124	95. 7	98. 4	
その他事業	Other businesses	280	701	324	830	86. 4	84. 5	
その他	Others	215	865	219	834	98. 2	103. 7	
合 計	Grand total	897	2, 630	1, 009	2, 851	88. 9	92. 2	

資料: 徴収課調

(注) 1 「その他事業」とは、病院(医師)、サービス業、レジャー産業等をいう。 2 「その他」とは、給与所得者、無職等をいう。

Source: Collection Division

Note:1 "Other businesses" include hospitals (doctors), service industry, leisure industry, etc.

2 "Others" include employment income earners, unemployed persons, etc.

	整	*	が、状	況
		Statistics o	f procedure	
	整理 Delinguenc		整理中 delinquency	の 滞 納 in processing
税 額 Amount of tax	件 数 Number of cases	税 額 Amount of tax	件 数 Number of cases	税 額 Amount of tax
百万円	件	百万円	件	百万円
Million yen	Case	Million yen	Case	Million yen
51, 557	70, 489	24, 198	131, 718	27, 359
68, 034	91, 744	29, 954	174, 192	38, 080
192, 356	221, 355	81, 697	447, 775	110, 659
921, 331	497, 577	274, 561	1, 649, 665	646, 770
37, 601	29, 771	23, 930	56, 048	13, 671
137, 620	192, 377	63, 188	284, 904	74, 432
230, 525	223, 851	94, 358	433, 021	136, 167
47, 152	79, 449	22, 662	111, 423	24, 490
21, 260	29, 108	9, 763	31, 581	11, 497
60, 884	85, 972	28, 629	157, 198	32, 255
34, 107	55, 052	17, 030	89, 251	17,077
15, 401	16, 970	6, 491	26, 891	8, 910
1, 817, 828	1, 593, 715	676, 461	3, 593, 667	1, 141, 367

Source: Collection Division

Period covered by survey: From April 1, 2013 to March 31, 2014

Note: 1 This table shows "(1) Statistics of accrual and procedure for tax delinquency" by Regional Taxation Bureaus.

2 Figures for local consumption are not included.

還 付 金 18 Refunds

還付金の支払決定の状況

(単位:百万円) (In millions yen)

3, 139, 174

149, 368

6, 211, 046

Statistics of payment of refund determined	ed
--	----

			X	支 払 決 定 済 額 Amount of payment of refund determined		
	平 成	20	年 度		FY2008	7, 898, 700
		21			2009	8, 544, 292
		22			2010	6, 598, 481
		23			2011	6, 249, 782
		24			2012	6, 180, 157
		25			2013	6, 211, 046
源	泉	所	得	税	Withholding income tax	543, 193
			特別所:	-	Withholding income tax and special income tax for reconstruction	1, 260, 763
申	告	所	得	税	Self-assessment income tax	98, 206
申告	所得税	及復興	特別所	得税	Self-assessed income tax and special income tax for reconsultruction	45, 165
法		人		税	Corporation tax	975, 178
消帽	事 税 7	B th -	方 消 費	科	Consumption tax and local	3 139 174

付 資料:管理運営課調

調査期間:平成25年4月1日から平成26年3月31日

合

(注) 還付加算金を含む。

消費税及地方消費税

0)

金

Source: Revenue Management and processing Division Period covered by survey: From April 1, 2013 to March 31, 2014

consumption tax

Others

計 Total of refunds

Note: Figures for interest on refund are included.

第V編 その他 Part V Others

19 そ の 他 Others

19 そ の 他

統計表を見る方のために

利用上の注意

1 不服審查

この統計表は、平成25会計年度内における国税通則法及び行政不服審査法(行政機関の保有する情報の公開に関する法律に関するものを除く。)による不服申立ての事績を①異議申立てと②審査請求とに分けて掲げたものである。

2 訴訟事件

この統計表は、平成25会計年度内における賦課又は徴収関係(徴収及び滞納処分)に関連して国、国税局長又は税務署長を当事者又は参加人とする訴訟の事績について①国側被告事件(賦課若しくは徴収関係)と②国側原告事件(徴収関係)に区分して掲げたものである。

3 直接国税犯則事件(査察事件)

この統計表は、平成25会計年度内における国税犯則取締法に基づく直接国税に係る犯則事件に対する処分の状況について掲げたものである。

4 間接国税犯則事件

この統計表は、平成25会計年度内の国税犯則取締法に基づく間接国税に係る犯則事件に関する事績を、①検挙及び処理の状況②通告処分及び履行の状況③酒税の違反行為別検挙の状況④酒税以外の間接税の違反行為別検挙件数に区分して掲げたものである。

5 資料収集

この統計表は、平成25事務年度における法定資料・法定外資料の収集状況、「不動産等の譲受けの対価の支払調書」の 提出内容の監査事績を掲げたものである。

6 税務相談

この統計表は、平成25会計年度における相談等の受理状況、タックスアンサーの利用状況を掲げたものである。

7 税理士

この統計表は、平成25会計年度末における税理士試験の受験・合格者数、税理士の登録者数、国税局別の登録者数、通知弁護士・通知弁護士法人の状況を掲げたものである。

8 電子帳簿保存法に基づく電磁的記録による保存等の承認状況

この統計表は、平成25事務年度末における電子帳簿保存法に基づく電磁的記録による保存等の承認状況を掲げたものである。

1 9 Others

For the people who use the statistical tables

Notes on use

1 Administrative review

The statistical tables show the statistics of administrative protests filed under General Law of National Taxes and Administrative Appellate Law

(except for Law Concerning Access to Information Held by Administrative Organs) during FY2013. The cases are classified into 1 request for reinvestigation, and 2 request for reconsideration.

2 Litigation case

The statistical table shows the statistics of litigation cases related to taxation or collection-related maters (collection and procedure for collection of tax delinquency) during FY2013 which involved the government, Regional Commissioner, or Director of Taxation Office as a party concerned or an intervener. The cases are classified into ① the cases where the government is the defendant (taxation or collection-related maters), and ② the cases where the government is the plaintiff (collection-related maters). The classification of plaintiff and defendant is based on the classification in the court of first instance.

3 Direct national tax crime (criminal investigation)

The statistical tables show the statistics of dispositions based on National Tax Violations Control Law related to tax crimes for direct national tax during FY2013.

4 Indirect national tax crime

This statistical table shows the statistics of activities based on National Tax Violations Control Law related to tax crimes for indirect national tax during FY2013. The activities are analyzed from the following view paints. ① Statistics of arrest and procedure, ② Statistics of notification procedure and fulfillment, ③ Statistics of arrest by type of violations of liquor tax, ④ Number of arrests by type of violations of consumption tax

5 Information Returns

The statistical tables show the statistics of collection of information returns and documents other than information returns, and the statistics of audit on description of submitted "record of payment of compensation for real estate, etc." acquired from July 1,2013 to June 30, 2014.

6 Tax consultation

The statistical tables show the statistics of reception of tax consultation, and the statistics of use of Taxanswer during FY2013.

7 Certified Public Tax Accountants

This statistics table indicates the numbers of all and successful applicants to the Certified Public Tax Accountant Examination, the number of registrations of Certified Public Tax Accountants, its breakdown for each regional taxation bureau, and the status of enrolled lawyers and enrolled lawyer offices, at the end of the fiscal year 2013.

8 Statistics of approvals regarding electronic book and record keeping based on Law (or Act) on Book and Record Keeping through Electronic Methods

This statistical table shows the statistics of approvals regarding electronic book and record keeping based on Law (or Act) on Book and Record Keeping through Electronic Methods as of June 30, 2014.

19-1 不服審査

Administrative Review

(1) 異議申立て

Request for reinvestigation 本年度要処理件数 本年度処理済件数 Number of requests processed for the current fiscal year Number of requests processed for the current fiscal year 本年度に みなす 申し立てた件数 みなす 前年度未決 取下件数 却下件数 棄却件数 審査請求 取下件数 取消件数 繰越件数 計 区 分 Number of cases requested for the current fiscal year Number of Total 件数 Туре Number of Number of Number of Number of Number of Number of deemed requests for carried over from the previous fiscal 処分に 不作為に 1 deemed withdrawals dismissals rejections whole 係るもの 係るもの withdrawals annulments year Subtotal econsideration 内 内 内 内 内 内 内 内 内 内 内 Including Including Including Including Including Includina Including Including Including Including Including 平成20年度 FY2008 1, 185 5, 355 4 5, 359 6,544 89 53 1, 187 477 3,038 68 21 2009 1, 231 4, 783 12 4, 795 6,026 92 55 744 806 2, 709 66 2 1.029 5. 093 10 5. 103 602 628 2.955 22 6.132 60 25 77 2010 23 1, 386 3, 784 19 3, 803 5, 189 73 105 463 413 3, 082 44 2011 2 1 24 2012 678 3, 423 3, 424 4, 102 17 56 503 396 1,989 65 9 2 2, 358 1, 654 3, 174 326 25 816 2.349 27 272 74 2013 2 Self-申 告 110 613 617 727 5 2 116 17 401 23 所得税 income tax 源 泉 Withholding 2 17 21 42 42 63 12 8 所得税 income tax Corporation 法人税 239 396 396 635 81 15 287 11 tax 相続税 53 143 143 196 21 12 112 6 tax 贈与税 Gift tax 18 27 27 45 5 2 24 2 Consumption 消費税 162 376 2 378 540 10 25 9 343 14 tax 酒 税 Liquor tax 復興特別 Special Incom 13 13 13 6 Tax for 所得税 Reconstruction Special 復興特別 Corporate 5 5 5 2 法人税 Income Tax for Reconstruction Local 方 栅 consumption 162 376 2 378 540 10 25 9 345 14 消費税 tax その他 Others 6 3 2 小 計 768 1, 994 8 2, 002 2, 770 27 289 73 1,540 73 Subtotal 2 Related to 徴収関係 355 356 37 199 48 404 114 collection 2 2 合 計 816 2, 349 9 2, 358 3, 174 27 2 326 272 1,654 74

Note: Figures preceded by "Including" are those for National Tax Tribunal or National Tax Agency.

⁽注) 内書は国税庁・国税不服審判所分の件数である。

(単位:件)

(Number of cases)									
本年度処理済件数 Number of requests processed for the current fiscal year 本年度主法									
一部 取消件数 Number of partial annulments	変更その他 Amendment and others	合計 Total ②	本年度未決 繰越件数 Carried forward unsettled requests for the current fiscal year ①一②						
内 Including	内 Including	内 Including	内 Including						
400	1	5, 313	1, 231						
525	-	2 4, 997	1 1, 029						
399	_	3 4, 746	1, 386						
331	-	1 4, 511	678						
260	-	3, 286	816						
179	-	3 2, 534	640						
74	-	3 638	89						
9	-	48	15						
28	-	422	213						
13	-	164	32						
5	-	38	7						
26	-	427	113						
_	-	_	_						
-	-	11	2						
_	-	2	3						
24	-	427	113						
-	-	6	_						
179	-	2, 183	587						
-	-	351	53						
179	-	2, 534	640						

調查対象等:

平成25年4月1日から平成26年3月31日までの間に国税通則法及び行政 不服審査法(行政機関の保有する情報の公開に関する法律に関するものを 除く。) に基づき「異議申立て」及び「審査請求」のなされたものを掲げ

用語の説明:1

不作為とは、行政庁が法令に基づく申請に対し、相当の期間内になんら かの処分その他公権力の行使に当たる行為をすべきにもかかわらず、これをしないことをいう。

- をしないことをいう。 みなす審査請求とは、国税局長又は税務署長等が異議申立てを審査請求 として取扱うことを適当と認め、かつ、異議申立人がそれに同意したと き、あるいは更正決定等について審査請求がされている場合に、その更正 決定等に係る課税標準等についてされた他の更正決定等に対し異議申立て がされたときに審査請求がされたものとみなされたものをいう。 みなす取下とは、異議決定を経ないで審査請求がされた場合に取り下げ られたものとみなされた異議申立て及び審査請求がされた日以前に異議申 立てに係る処分の全部を取り消す旨の異議決定書の謄本を発している場合 に取り下げられたものとみなされた異義を請求をいう
- に取り下げられたものとみなされた審査請求をいう
- 4 取下とは、不服申立人が異議申立て又は審査請求を撤回したものをい
- **却下**とは、不服申立ての要件を欠いているため審査の対象にならないと 5 判定されたものをいう
- 棄却とは、原処分を適法又は妥当と認め不服申立てが認められなかった ものをいう。
- 取消又は変更とは、原処分の全部又は一部に違法又は不当を認め、原処 分の全部又は一部を取り消し,又は変更するものをいう。

Subject of survey, etc.: Requests for reinvestigation, and Requests for reconsideration filed on the basis of the General Law of National Taxes and Administrative Appellate Law (except for Law Concerning Access to Information Held by Administrative Organs) between April 1,2013, and March 31, 2014.

Terminology:

- "Nonfeasance" means that an administrative agency does not execute the power of a public body such as procedures and others within a certain period of time with respect to the application based on the law although they should do so.
- "Deemed requests for reconsideration" means requests for reinvestigation which were deemed requests for reconsideration. A request for reinvestigation is deemed to be a request for reconsideration in the cases such as when the Regional Commissioner of the Regional Taxation Bureau or the Director of Tax Office considered it appropriate to handle a request for reinvestigation as a request for reconsideration and the person who filed the request for reinvestigation agreed with it, or when a request for reconsideration was filed against a correction or determination, etc., and in that situation a request for reinvestigation was filed against another correction or determination, etc. which was made about tax base, etc. related to the former correction or determination, etc.
- "Deemed withdrawals" refers to requests for reinvestigation which were deemed to be withdrawn. A request for reinvestigation is deemed to be withdrawn when a request for reconsideration was filed without waiting for a decision on the request for reinvestigation. A request for reconsideration is also deemed to be withdrawn when an attested copy of decision on the request for reconsideration is also deemed to be within awil when an attested copy of decision the request for reinvestigation, was issued previous to the date of filing of the request for reconsideration.

 Withdrawal*means withdrawal of a request for reinvestigation or a request for reconsideration by the person who filed an administrative protest.
- "Dismissal"means that an administrative protest was judged as unqualified for consideration due to the lack of requirements for an administrative protest.
- "Rejection"means that the original procedures are judged as legal or appropriate, and an administrative protest is not accepted.
- "Annulment or amendment" means the decision which finds wholly or partially the original procedures illegal or unjust, and annuls the original procedures wholly or partially

(2) 審査請求 Request for reconsideration

				本年度要					
			Number	of requests to be proce		scal year			
区 分 Type		前年度		本年度に請求した件数					
		未決繰越件数		Number of cases requested	d for the current fiscal year	-	合 計		
		Number of unsettled requests carried over from the previous fiscal year	処分に 係るもの Those related to procedure	不作為に 係るもの Those related to nonfeasance	みなす 審査請求件数 Number of deemed requests for	小 計 Subtotal	Total ①		
		内 Including	内 Including	内 Including	内 Including	内 Including	内 Including		
平成20年度	FY2008	1 2, 145	2, 746	_	89	2, 835	4, 980		
21	2009	2, 166	3 3, 154	8 8	92	3, 254	11 5, 420		
22	2010	1 2, 827	3, 024	_	60	3, 084	5, 911		
23	2011	2, 194	3, 499	9 9	73	3, 581	10 5, 775		
24	2012	1 2, 808	3, 582	1	15	3, 598	6, 406		
25	2013	2, 788	2, 827	1 1	27	2, 855	5, 643		
申 告 所得税	Self-assessment income tax	362	315	1	5	321	1 683		
源 泉 所得税	Withholding income tax	49	20	_	2	22	71		
法人税	Corporation tax	351	344	_	_	344	695		
相続税	Inheritance tax	98	119	_	_	119	217		
贈与税	Gift tax	17	9	_	_	9	26		
消費税	Consumption tax	893	906	_	10	916	1,809		
酒 税	Liquor tax	_	_	_	_	_	-		
復興特別 所得税	Special Income Tax for Reconstruction	_	1	_	_	1	1		
復興特別 法人税	Special Corporate Income Tax for Reconstruction	_	5	_	_	5	Ę		
地 方 消費税	Local consumption tax	893	899	_	10	909	1,802		
その他	Others	25	54	_	_	54	79		
小計	Subtotal	2, 688	2, 672	1	27	2, 700	5, 388		
徴収関係	Related to collection	100	155	_	_	155	25		
合 計	Total	2, 788	2, 827	1 1	27	1 2, 855	1 5, 643		

(注) 内書は国税局分の件数である。

Note: Figures preceded by "Including" are those for Regional Taxation Bureaus.

(単位:件)

nber of case	(Nur									
		本年度未決			fiscal year	理済件数 ed for the current		Number of		
分 pe	区 Tyl	繰越件数 Carried forward unsettled requests for the current fiscal year ①一②	合計 Total ②	変更 その他 Amendment and others	一部 取消件数 Number of partial annulments	全部 取消件数 Number of whole annulments	棄却件数 Number of rejections	却下件数 Number of dismissals	取下件数 Number of withdrawals	みなす 取下件数 Number of deemed withdrawals
		内 Including	内 Including	内 Including	内 Including	内 Including	内 Including	内 Including	内 Including	内 Including
FY2008	平成20年度	2, 166	1 2,814	-	256	159	1 1, 847	268	284	_
2009	21	1 2, 827	10 2, 593	-	241	143	1, 620	9 304	1 285	_
2010	22	2, 194	1 3,717	-	326	153	1 2, 290	639	309	_
2011	23	1 2, 808	9 2, 967	-	285	119	1, 994	285	9 284	-
2012	24	2, 788	2 3, 618	-	301	150	1 2, 482	1 381	304	-
2013	25	2, 570	3, 073	-	163	73	2, 481	197	1 159	-
Self-assessme income tax	申 告 所得税	246	1 437	-	55	31	295	30	1 26	-
Withholding income tax	源 泉 所得税	28	43	-	5	3	26	6	3	-
Corporation tax	法人税	354	341	-	18	8	270	17	28	-
Inheritance tax	相続税	101	116	-	21	8	73	8	6	-
Gift tax	贈与税	7	19	-	3	2	12	1	1	-
Consumption tax	消費税	863	946	-	28	8	838	32	40	-
Liquor tax	酒税	_	-	-	_	-	-	_	-	-
Special Incom Tax for Reconstruction	復興特別 所得税	-	1	-	_	-	-	_	1	-
Special Corporate Income Tax fo Reconstruction	復興特別 法人税	3	2	-	-	-	-	-	2	-
Local consumption t	地 方 消費税	860	942	-	28	8	835	31	40	-
Others	その他	19	60	-	-	_	55	5	-	-
Subtotal	小 計	2, 481	2, 907	-	158	68	2, 404	130	147	-
Related to collection	徴収関係	89	166	-	5	5	77	67	12	-
Total	숨 計	2, 570	1 3,073	_	163	73	2, 481	197	1 159	-

(3)国税局別の異議申立て

Request for reinvestigation by Regional Taxation Bureaus

			Tor remivestigation by iv			本年度要処理件数						
					Number of requests to be processed for the current fiscal year							
				前年度		本年度申立件数						
		区	分 Type	未決繰越件数	Number of case	es requested for the cur	rent fiscal year	合 計 Total	みなす 審査請求件数			
			Carried forward unsettled requests for the current last year	小計 settled requests for Those related to Those related to Subtotal			1	Number of deemed requests for reconsideration				
	- /	/ 札	幌 Sapporo	7	78	-	78	85	_			
		仙	☆ Sendai	2	51	-	51	53	2			
		関東信	言越 Kanto Shinetsu	59	407	-	407	466	15			
R e	玉	東	京 Tokyo	350	669	4	673	1,023	_			
giona		金	沢 Kanazawa	11	14	-	14	25	_			
II Ta:		名 古	· 屋 Nagoya	26	205	-	205	231	-			
atio 1	逆\	大	阪 Osaka	116	362	2	364	480	1			
Regional Taxation Bureau		広	島 Hiroshima	102	154	1	155	257	_			
reau)	司	高	松 Takamatsu	44	113	-	113	157	_			
		福	置 Fukuoka	77	112	-	112	189	_			
		熊	本 Kumamoto	20	162	-	162	182	9			
	/	・沖	縄 Okinawa	1	22	-	22	23	_			
国		税	庁 National Tax Agency	1	-	-	-	1	_			
国移	包不	服審判	削所 National Tax Tribunal	_	-	2	2	2	_			
	슫	計	Total	816	2, 349		2, 358	3, 174	27			

(注)この表は、「(1) 異議申立て」の合計欄を国税局別に示したものである。 Note: This table shows the breakdown of "Total" of "(1) Request for reinvestigation" by Regional Taxation Bureaus.

国税不服審判所支部別の審査請求 (4)

Request for reconsideration by branches of National Tax Tribunal

						本年度要	処理件数		
					Number	r of requests to be proce		al year	
				前年度		本年度に請	求した件数		
		区	分	未決繰越件数	Nui	mber of cases requested	for the current fiscal y	ear	合 計
			Туре	Carried forward unsettled requests for the current last year	処分に係るもの Those related to procedure	不作為に係るもの Those related to nonfeasance	みなす 審査請求件数 Number of deemed requests for reconsideration	小 計 Subtotal	Total ①
		札	幌 Sapporo	24	17	-	-	17	41
		仙	台 Sendai	25	45	-	2	47	72
	団	関東何	言越 Kanto Shinetsu	268	196	-	15	211	479
Brai	国税	東	京 Tokyo	1, 665	1, 766	-	_	1,766	3, 431
nch of	不	金	沢 Kanazawa	64	10	-	_	10	74
Nati	服	名古	屋 Nagoya	73	91	-	_	91	164
Branch of National Tax Tribunal	審	大	阪 Osaka	328	264	-	1	265	593
ax Tr	判所	広	島 Hiroshima	184	164	-	_	164	348
ibuna	支	高	松 Takamatsu	14	54	-	_	54	68
	部	福	窗 Fukuoka	66	80	-	_	80	146
		熊	本 Kumamoto	56	132	-	9	141	197
		(沖	縄 Okinawa	21	7	-	_	7	28
国	税不	服審半	判所 National Tax Tribunal	_	1	_	_	1	1
国		税	局 Regional Taxation Burea	u –	_	1	_	1	1
	É	計	Total	2, 788	2, 827	1	27	2, 855	5, 643

(注) この表は、「(2)審査請求」の合計欄を国税不服審判所支部別に示したものである。 Note: This table shows the breakdown of "Total" of "(2) Request for reconsideration" by branches of National Tax Tribunal.

(単位:件)

								(Number of cases)
		本	年度処理済件数					
		Number of requests	processed for the cu	ırrent fiscal year				本年度
みなす 取下件数 Number of deemed withdrawals	取下件数 Number of withdrawals	却下件数 Number of dismissals	棄却件数 Number of rejections	全部取消件数 Number of whole annulments	一部取消件数 Number of partial annulments	変更その他 Amendment and others	合 計 Total ②	未決繰越件数 Carried forward unsettled requests for the current fiscal year ①-②
-	9	7	21	31	13	_	81	4
-	2	7	33	_	7	_	51	2
_	41	95	205	3	32	_	391	75
2	94	77	529	21	58	-	781	242
_	1	8	16	-	_	_	25	-
_	10	16	115	5	12	_	158	73
_	96	30	225	5	24	_	381	99
_	32	6	174	5	23	_	240	17
_	33	7	51	_	9	_	100	57
_	8	9	145	4	_	_	166	23
_	_	8	118	_	1	_	136	46
_	_	-	21	-	_	_	21	2
_	_	-	1	_	_	_	1	_
_	_	2	_	_	_	_	2	_
2	326	272	1, 654	74	179	_	2, 534	640

(単位:件) (Number of cases)

			本年度処	理済件数				(Number of cases)
		Number	of requests processe		scal year			
みなす 取下件数 Number of deemed withdrawals	取下件数 Number of withdrawals	却下件数 Number of dismissals	棄却件数 Number of rejections	全部取消件数 Number of whole annulments	一部取消件数 Number of partial annulments	変更その他 Amendment and others	合 計 Total ②	本年度 未決繰越件数 Carried forward unsettled requests for the current fiscal year ① 一②
-	1	2	30	-	_		33	8
_	-	1	31	4	8	-	44	28
_	12	63	257	8	8	-	348	131
_	83	45	1, 442	15	53	_	1, 638	1, 793
_	-	25	30	3	15	-	73	1
_	7	18	60	10	15	-	110	54
_	18	38	274	27	31	-	388	205
-	29	-	260	3	22	-	314	34
-	-	2	6	1	-	_	9	59
-	-	1	16	1	1	_	19	127
_	8	-	58	-	9	-	75	122
-	_	1	17	1	1	_	20	8
-	_	1	_	_	_	_	1	-
-	1	-	-	_	_	_	1	_
_	159	197	2, 481	73	163	-	3, 073	2, 570

19-2 訴訟事件 Litigation Cases

(1) 国側被告事件

(単位:件)

Litigation cases (Government as defendant) (Number of cases)

	Liti	gation cases (Governm	nent as der	endant)										(Numbe	r of cases)
				事件区			本年度	E終結件数	Num	per of cases	processed fo	r the current	fiscal year		
			前年度	分の変	本年度			TT /BI	団/町	団 畑					本年度
			末係属	更等の	提起	取 下	却下	国 側勝 訴	国側一 部勝訴	国 側 敗 訴	差 戻	和 解	その他	合 計	末係属
		区 分	件数	調整	件数	件 数	件 数	件数	件数	件数	件 数	件 数	-C 07 IE		件 数
		トレース Type		件数											
		. 7	Number of pending	Number of arranged	Number of cases filed	Number of withdrawals	Number of dismissals	Number of decisions in	Number of decisions	Number of decisions	Number of remanding	Number of reconciliations	Others	Total	Number of pending
			cases at the	cases such	for the	With di divalo	disimissais	favor of	partially in	against	cases	reconciliations			cases at the
			end of the previous	as change of jurisdiction	current fiscal year			Government	favor of Government	Government					end of the current
			fiscal year	-	-										fiscal year
(第一審	The first instance													
		所得税 *1	91	-	40	5	2	38	5	4	-	-	3	57	74
S	課	法人税 *2	67	_	26	4	_	21	1	1	-	-	_	27	66
ses	灬	資産税 *3	36	_	22	1	1	20	1	1	_	_	_	24	34
relat	税	消費税 *4	8	_	3	_	_	4	_	2	_	_	_	6	5
Cases related to taxation		酒 税 *5	_	_	_	_	_	_	_		_	_	_	_	_
o tax	関														
tatio	係	他の間接税 *6	_	_	_	_	_	_	_	_	_	_	_		_
ă	1717	その他 *7	9	_	8	2	_	7	_	2	-	_	_	11	6
		√小 計 *8	211	-	99	12	3	90	7	10	-	-	3	125	185
Cas		∫行政事件 *9	14	_	18	-	_	12	1	-	-	-	_	13	19
ses r	绁	執行停止 *10	_	_	2	-	1	_	-	_	_	-	_	1	1
Cases related to collection	徴 収	 損害賠償 *11	7	_	5	_	_	4	_	_	_	1	_	5	7
ed to	関	その他民事 *12	7	_	7	4	_	5	_	_	_	2	_	11	3
coll	係	非訟事件等 *13	2	_	1	_	1	1	_	_	_	_	_	2	1
ecti					_		_					0			0.1
ă	<u> </u>	小 計 *8	30	_	33	4	2	22	'	_	_	3	_	32	31
		判所関係 *14	1	_	2	_	_	2	_	_	-	_	_	2	1
	合	計 *15	242	-	134	16	5	114	8	10	-	3	3	159	217
(控訴審	Trial of an appeal													
		(
		所得税 *1	20	-	31	-	_	37	_	2	-	_	-	39	12
Ca	課	法人税 *2	18	-	12	-	-	23	1	1	-	-	-	25	5
ses r		資産税 *3	5	_	13	-	-	11	-	-	-	-	-	11	7
elat	税	消費税 *4	1	_	3	_	_	3	_	_	_	_	_	3	1
ed to	関	/ 酒 税 *5	_	_	_	_	_	_	_	_	_	_	_	_	_
tax	因	他の間接税 *6	_	_	_	_	_	_	_	_	_	_	_	_	_
Cases related to taxation	係	その他 *7			10			7						7	9
ر ا				_	10	_	_	7	_		_	_	_		3
		小 計 *8	44	_	69	_	_	81	1	3	_	_	_	85	28
Case		行政事件 *9	6	_	8	_	1	8	_	1	1	_	_	11	3
es re	徴	執行停止 *10	-	-	-	-	_	-	-	-	-	-	-	-	-
es related to collection	収.	損害賠償 *11	1	-	4	-	_	2	-	-	-	-	-	2	3
d to	関	その他民事 *12	1	_	1	_	1	1	_	-	-	-	_	2	_
colle	係	非訟事件等 *13	_	_	_	_	_	_	_	_	_	_	_	_	_
ctio		小 計 *8	ρ	_	13	_	2	11	_	1	1	_	_	15	6
_ =	李小	リ所関係 *14	1		1	1		1		'	'				"
				_	· .		_	1	_		_	_	_	2	-
	合	計 *15	53	_	83	I	2	93	I	4	ı	_	_	102	34

調査対象等:平成25年4月1日から平成26年3月31日までの間における国税の賦課又は徴収関係に関する訴訟事件について掲げた。

用語の説明:1 **取下げ**とは、原告が訴えを撤回したものをいう。

- 2 却下とは、訴訟要件又は上訴の要件が具備されていないため不適法として排斥されたものをいう。
- 3 **差戻し**とは、上級審で原判決を取り消した場合に、審査をやり直させるため改めて控訴審又は第一審に移審されたものをいう。
- 4 和解とは、争っている当事者が互いに譲歩して争いをやめたものをいう。

1 Income tax 2 Corporation tax 5 Liquor tax

9 Administrative litigations

13 Simplified litigations

6 Other indirect taxes

10 Suspension of execution

14 Cases related to Tribunal

3 Property tax

7 Others

11 Compensation for damage

15 Total

4 Consumption tax

8 Subtotal

12 Other civil cases

(単位:件)

														(Numbe	r of cases)
				事件区			本年度	終結件数	Numb	per of cases p	processed for	the current f	iscal year	I	
	区		前年度 末係属 件 数	分の変 更等 の変 の整 数	本年度 提 起 件 数	取 下件数	却下件数	国 側 訴 数	国側一部勝訴件 数	国 側 訴 件 数	差 戻件 数	和解件数	その他	合 計	本年度 末係属 件 数
		Туре	Number of pending cases at the end of the previous fiscal year	Number of arranged cases such as change of jurisdiction	Number of cases filed for the current fiscal year	Number of withdrawals	Number of dismissals	Number of decisions in favor of Government	Number of decisions partially in favor of Government	Number of decisions against Government	Number of remanding cases	Number of reconciliations	Others	Total	Number of pending cases at the end of the current fiscal year
(上告	·審) i	Hearing of final appeal													
		所得税 *1	21	_	23	-	1	23	-	1	_	-	-	25	19
Casi	課	法人税 *2	14	-	23	_	7	13	-	-	_	_	-	20	17
es re	IN.	資産税 *3	1	_	9	_	2	4	-	_	_	_	-	6	4
ated	税	消費税 *4	3	_	4	-	2	2	-	_	_	_	-	4	3
Cases related to taxation	関	酒 税 *5	-	_	-	-	_	_	-	_	_	_	-	-	-
xatio	係	他の間接税 *6	_	_	-	_	_	_	-	-	_	_	_	_	-
5	1715	その他 *7	_	_	3	_	_	2	_		_	_	_	2	1
		小 計 *8	39	_	62	_	12	44	_	1	_	_	_	57	44
Cases		行政事件*9	1	_	8	_	2	5	_	_	_	_	_	7	2
s rela	徴	執行停止 *10	_	_	_	_	_	_	_	_	_	_	_	_	_
ited t	収関	損害賠償 *11	1	_	1	_	_	1	_	_	_	_	_	1	1
o coll	係	その他民事 *12 非訟事件等 *13	1	_	1	_	_	2	_	_	_	_	_	2	_
Cases related to collection		非訟事件等 "13 小 計 *8	3	_	10	_	2	8	_	_	_	_	_	10	3
	宷业	」 所関係 *14	_	_	10	_	_	_		_			_	-	1
	合	計 *15	42	_	73	_	14	52	_	1	_	_	_	67	48
	н	Total of cases at	72		70		17	02		<u> </u>				07	40
(審級	別合	計) each order of judgements													
		所得税 *1	132	_	94	5	3	98	5	7	_	_	3	121	105
Cases related	課	法人税 *2	99	_	61	4	7	57	2	2	_	_	-	72	88
rela	税	資産税 *3	42	_	44	1	3	35	1	1	_	_	-	41	45
ted t		消費税 *4	12	_	10	_	2	9	-	2	_	_	_	13	9
to taxation	関	酒 税 *5	_	_	_	_	_	_	_	_	_	_	_	_	_
ation	係	他の間接税 *6	_	_	-	_	_	_	_	_	_	_	_	_	-
		その他 *7	9	_	21	2	-	16	_	2	_	_	_	20	10
		小計*8	294	_	230	12	15	215	8	14	_	_	3	267	257
Cases		行政事件 *9	21	_	34	_	3	25	1		1	_	_	31	24
rela	徴	執行停止 *10 損害賠償 *11	9	_	2 10	_	1	7	_	_	_	1	_	1 8	1 11
ases related to collection	関	その他民事 *12	9	_	9	4	1	8	_		_	2	_	15	3
colle	係	非訟事件等 *13	2	_	1	_	1	1	_	_	_	_	_	2	1
ection		小 計 *8	41	_	56	4	6	41	1	1	1	3	_	57	40
		J所関係 *14	2	_	4	1	_	3	_	-	_	_	_	4	2
	合	計 *15	337	_	290	17	21	259	9	15	1	3	3	328	299

Subject of survey, etc.: The tables show the statistics of litigation cases related to taxation or collection of national tax from Aplil 1, 2013, to March 31, 2014. Terminology:1 "Withdrawal" means suits cancelled by plaintiffs.

^{2 &}quot;Dismissal" means the decision rejecting a case due to the lack of requirements for litigation or appeal.

3 "Remand" means the decision sending a case back to a lower court or the first instance for the purpose of rehearing when a higher court annulled the original decision.

4 "Reconciliation" means the case where parties in conflict conceded to each other and stopped disputing.

(2) 国側原告事件

(単位:件)

Litigation cases (Government as plaintiff)

(Number of cases)

Litigation cases (G	overnment	as plainti	TT)									(Numbe	r of cases)
		事件区			本年度	終結件数	Numbe	r of cases pr	ocessed for	the current fi	scal year		
	前年度	分の変	本年度										本年度
	末係属	更等の	提起	取 下	却下	国 側	国側一	国 側	差 戻	和解			末係属
	件数	調整	件数	件 数	件 数	勝訴	部勝訴	敗 訴	件 数	件数	その他	合 計	件数
区 分	11 30	件数	11 30	十 数	1 数	件 数	件 数	件 数	十 数	1十 数			11 30
Type													
Type	Number of	Number of	Number of cases filed	Number of	Number of dismissals	Number of	Number of	Number of	Number of	Number of	Others	Total	Number of
	pending cases at the	arranged cases such as	for the	withdrawals	dismissais	decisions in favor of	decisions partially in	decisions against	remanding cases	reconciliations			pending cases at the
	end of the	change of	current fiscal			Government	favor of	Government	cases				end of the
	previous	jurisdiction	year				Government						current fiscal
	fiscal year												year
(第一審)The first instance													
	5	_	1	_	_	4	_	_	_	1	_	5	1
										1			
名 義 変 更 *2	_	_	5	_	_	4	_	_	_	_	_	4	1
債 権 取 立 *3	14	-	9	1	_	8	1	2	-	-	-	12	11
その他民事 *4	5	_	5	1	_	6	_	_	_	_	_	7	3
_			1	-							1		
Noncor 支払督促 *5	_	_	-	_		_	_	_	_	_	1	1	_
公mten	-	-	10	_	_	8	-	-	_	_	1	9	1
Noncontentious cases 和個促 *5 女 保 知 教 他 *7 会 報 他 *8	3	-	14	3	-	-	-	_	-	_	14	17	_
s	16	_	95	2	_	_	_	_	_	_	90	92	19
ases A =	43			7	_	20	1	0		1			36
□ āl lotai	43	_	140	1		30		2		1	106	147	30
(控訴審) Trial of an appeal													
	2	-	1	_	_	2	-	1	_	-	-	3	-
名 義 変 更 *2	_	_	_	_	_	_	_	_	_	_	_	_	_
			0			1				,		0	
債権取立 *3	_	_	2	_	_	1	_	_	_	1	_	2	-
その他民事 *4	-	-	2	1	-	-	-	-	-	1	-	2	-
№非 (支払督促 *5	-	-	-	_	_	-	-	-	-	_	_	-	-
张全処分 *6	_	_	_	_	_	_	_	_	_	_	_	_	_
tentt					_								
雅制執行 *7			_	_		_	_		_	_	_	_	_
Roncontentious cases 非 数事件 支 大 保 会 も そ そ そ を も を も を も を も を も を も を も も も も も も も も も も も も も	-	_	_	_	_	_	-	_	_	_	_	_	-
ッ 合計 Total	2	ı	5	1	-	3	-	1	_	2	_	7	-
(上告審)Hearing of													
final appeal													
	_	_	_	_	_	_	_	_	_	_	_	_	_
名 義 変 更 *2	_	_	_	_	_	_	_	_	_	_	_	_	_
			_										_
債権取立 *3	_	_	1	_	_	_	_	_	_	_	_	_	1
その他民事 *4	-	-	-	-	-	-	-	-	_	-	-	-	-
₹非 支払督促 *5	-	-	_	_	_	-	-	_	_	-	-	-	-
张全処分 *6	_	_	_	_	_	_	_	_	_	_	_	_	_
在 事 保 至 型 数 型 数 数 数 5					_								
ntlous 件 強制執行 *7	_	_	_	_	_	_	_	_	_	_	_	_	_
Roncontentious cases 非 数 事件 大 な 全 制 の 他 *8	-	-	-	-	_	-	-	-	_	-	-	-	-
ッ 合計 Total	-	-	1	-	_	-	-	-	_	-	-	-	1
Total of cases													
(審級別合計)at each order													
of judgments													
	7	-	2	-	_	6	-	1	_	1	_	8	1
名 義 変 更 *2	-	-	5	-	_	4	-	-	_	-	-	4	1
債 権 取 立 *3	14	_	12	1	_	9	1	2	_	1	_	14	12
その他民事 *4	5	_	7	2	_	6	_	_	_	1	_	9	3
	3			2						1		_	J
Noncontentious cases 非 数 事件	_	_	1	_	_	_	_	_	_	_	1	1	_
計算 保全処分 *6	-	-	10	-	_	8	-	-	_	-	1	9	1
mte #) 強制執行 *7	3	-	14	3	_	-	-	-	_	-	14	17	-
us () その他 *8	16	_	95	2	_	_	_	_	_	_	90	92	19
ases 合計 Total	45		146	8	_	33	4	3		3		154	37
n ni lotai	45	_	140	8	_	აპ	ı	3		ა ა	100	154	<i>31</i>

調査対象等:平成25年4月1日から平成26年3月31日までの間における国税の徴収関係に関する訴訟事件について掲げた。

Subject of survey, etc.: The table shows the statistics of litigation cases related to collection of national tax from April 1, 2013, to March 31, 2014.

1 Fraudulent deed 5 Order for payment 2 Change of name 6 Preservative measure 3 Collection of bonds 7 Forcible execution

4 Other civil cases 8 Others

(3) 国側被告事件の国税局別内訳

(単位:件)

(3)		eakdown of l		当忧何)		as dafand	ant) by D	ogional	Tavati	on Pur	00116							ユ:作) f of cases)
$\overline{}$	DIE	eakuuwii ui i	itigation			本年度提		egioriai	Taxati	ori Bur	eaus			(-1 Mr)			(Ivullibei	UI Cases)
		マ ハ	公 左 庄	事件区	1	Number of c	ases filed			Nu	mber of	本年 cases proce	度終結 ssed for		ent fisca	I vear		本年
$ \ $		区 分 Type	前年度末係属	分の変 更等の	for	the current	t fiscal year								1	· · ·		度末
		. 76-	件 数	調整件数	第1審	控訴審	上告審	合計	取下 件数	却下 件数	国側 勝訴 件数	国側一部勝訴件 数	国側 敗訴 件数	差戻 件数	和解件数	その 他	合計	係属 件数
	/	\	Num	Num as ch	The	Tria	Hear	Total	Zun	Num	Num	Num in fa	Num	Zum	Num	Others	Total	Num end c
			Number of pending cases at th end of the previous fiscal year	Number of arranged cases as change of jurisdiction	The first instance	Trial of an appeal	Hearing of final appeal	_	Number of withdrawals	Number of dismissals	Number of decisions in favor Government	Number of decisions partially in favor of Government	Number of decisions against Government	Number of remanding cases	Number of reconciliations	S	_	Number of pending cases end of the current fiscal y
			if pending previous	f arra	nstar	n app	f fina		f with	f disr	f deci	f deci	f deci	f ren	f reco			pendi
国税			ding	anger risdir	nce	eal	ıl app		ndrav	nissa	isions	isions	isions	nand	oncili			ing ca
Burea	nal Ta: au	xation \	cases	d case			eal		vals	Is	s in fa	s pari	aga	ing c	ation			ises at al yea
		\	g cases at th	s such								ially	inst	ases	S			es at the
(課	税関	M 係)Case		to taxation	1						of							
札	- 帳		14	-	7	3	2	12	1	1	11	-	_	_	_	_	13	13
仙	台		6	_	5	_	1	6	1	2	3	_	1	_	_	_	7	5
	- 東信越	17 1 -	29		12	9	9	30	1	_	31	1	1			_	34	25
		Sninetsu		_														
東	京	,	109	_	43	27	20	90	3	4	80	3	8	_	_	2	100	99
金			5	_	2	1	4	7	-	_	5	_	_	_	_	_	5	7
名	古屋		24	_	5	5	7	17	-	1	20	1	_	_	_	1	23	18
大	[K		56	_	11	14	8	33	1	3	33	2	3	_	_	_	42	47
広	島		20	_	6	6	5	17	1	1	13	-	1	-	-	-	16	21
高	松		7	_	2	-	2	4	_	_	5	_	_	_	_	_	5	6
福	岡		14	_	3	2	1	6	3	_	8	-	-	-	-	-	11	9
熊	本		8	_	1	2	2	5	1	2	5	1	-	-	-	-	9	4
沖.	組		2	_	2	_	1	3	_	1	1	_	_	_	_	_	2	3
小	i-		294	_	99	69	62	230	12	15	215	8	14	-	-	3	267	257
(徴			s related t	to collectio	n													
札	呐,		1	_	_	-	-	_	-	_	_	-	-	-	-	-	_	1
仙	台	17	-	_	_	-	-	_	-	_	_	-	-	-	-	-	_	_
関列	東信越	Kanto Shinetsu	5	_	6	2	1	9	1	-	8	-	-	-	-	-	9	5
東	京	₹ Tokyo	17	-	16	2	4	22	3	3	14	-	1	-	2	-	23	16
金	汧	Kanazawa	1	-	_	1	_	1	-	-	1	_	-	-	-	-	1	1
名	古屋	Nagoya	7	-	3	6	4	13	-	3	9	1	-	1	_	_	14	6
大	际	Ž Osaka	4	-	4	-	_	4	-	-	2	-	-	_	1	_	3	5
広	島	Hiroshima	1	-	2	1	-	3	-	-	1	-	-	_	_	_	1	3
高	松	\ Takamatsu	_	-	1	-	-	1	-	-	-	-	-	_	_	_	-	1
福	出	Fukuoka	3	-	-	-	1	1	-	-	3	-	-	_	_	_	3	1
熊	本	Kumamoto	2	-	1	1	-	2	-	-	3	-	-	-	-	-	3	1
沖	絹	Okinawa	_	-	-	-	-	-	-	-	-	-	-	_	_	_	-	-
小	Ē-	Subtotal	41	-	33	13	10	56	4	6	41	1	1	1	3	-	57	40
審判	判所分	National Tax Tribuunal	2	-	2	1	1	4	1	-	3	-	-	-	-	-	4	2
合	Ē-	† Total	337	-	134	83	73	290	17	21	259	9	15	1	3	3	328	299

(注)この表は、「(1)国側被告事件」の合計欄を国税局別に示したものである。

This table shows the breakdown by Regional Taxation Bureaus of "Total" of "(1) Litigation cases (Government as defendant)" .

(4) 国側原告事件の国税局別内訳

(単位:件)

Breakdown of litigation cases (Government as plaintiff) by Regional Taxation Bureaus

(Number of cases)

	区	分	前年度	事件区 分の変	1	本年度提 Number of c	ases filed			Nu	mber of	本年 cases proce	度終結 ssed for		ent fisca	l year		本年
	\	Type	末係属 件 数	万 更調 と 数	第1審	控訴審	上告審	合計	取下件数	却下件数	国側 勝訴 件数	国側一部勝訴件数	国側 敗訴 件数	差戻 件数	和解件数	その 他	合計	度末係属件数
国税后 Regiona Bureau	al Taxa	tion	Number of pending cases at the end of the previous fiscal year	Number of arranged cases such as change of jurisdiction	The first instance	Trial of an appeal	Hearing of final appeal	Total	Number of withdrawals	Number of dismissals	Number of decisions in favor of Government	Number of decisions partially in favor of Government	Number of decisions against Government	Number of remanding cases	Number of reconciliations	Others	Total	Number of pending cases at the end of the current fiscal year
札	幌	Sapporo	13	-	5	1	-	6	2	-	2	1	2	-	1	9	17	2
仙	台	Sendai	2	_	6	-	-	6	-	-	-	-	-	-	-	6	6	2
関東	信越	Kanto Shinetsu	3	-	25	-	-	25	-	-	11	-	-	-	-	12	23	5
東	京	Tokyo	4	_	38	-	-	38	4	-	4	-	-	-	-	31	39	3
金	沢	Kanazawa	2	_	4	2	-	6	1	-	-	-	-	_	1	-	2	6
名言	5 屋	Nagoya	5	_	33	1	1	35	-	-	4	-	1	_	-	26	31	9
大	阪	Osaka	6	_	11	1	-	12	-	-	5	-	-	_	1	10	16	2
広	島	Hiroshima	2	_	9	-	-	9	-	-	2	-	-	-	-	7	9	2
高	松	Takamatsu	3	_	1	-	-	1	-	-	3	-	-	_	-	1	4	-
福	岡	Fukuoka	2	_	4	-	-	4	-	-	-	-	-	_	_	2	2	4
熊	本	Kumamoto	3	_	1	-	-	1	1	-	2	-	-	_	_	1	4	-
沖	縄	Okinawa	-	_	3	-	-	3	-	-	-	-	-	-	-	1	1	2
合	計	Total	45	_	140	5	1	146	8	_	33	1	3	_	3	106	154	37

(注)この表は、「(2)国側原告事件」の合計欄を国税局別に示したものである。

This table shows the breakdown by Regional Taxation Bureaus of "Total" of "(2) Litigation cases (Government as plaintiff)".

直接国税犯則事件(查察事件) 19 - 3Direct National Tax Crime (Criminal Investigation)

起訴事件数及び有罪に係る人員、金額

Number of indicted cases, convicts and amount of fines

		起 訴 事 件	Indicted cases	
			起訴件数の	左 の
	前年度からの繰越未決件数	本年度の起訴件数	合 計	
区 分 Type	Number of carried over indicted case unsettled form the previous year	Number of carried over indicted cases for the current year	Total of indicted cases	有罪件数
	1	2	1)+2)	Number of convictions
	外	外件	外件	外 件
	Excluding	Excluding Case	Excluding Case	Excluding Case
申告所得税 Self-assessment income tax	- 18	- 18	- 36	- 26
法 人 税 Corporation tax	- 45	- 55	- 100	- 68
その他 Others	- 15	- 29	- 44	- 21
合 計 Grandtotal	- 78	- 102	- 180	- 115

調査期間:平成25年4月1日から平成26年3月31日までの間における事績を示したものである。

- 外書は、上級審からの差戻し件数である。 (注) 1
 - 内書は、懲役刑に罰金刑が併科されたものである。
 - 「その他」は、相続税、源泉所得税、消費税及び贈与税である。

Period covered by survey: The table shows the statistics of criminal cases from April 1, 2013 to March 31, 2014.

Note: 1 Figures preceded by "Excluding" are the number of cases remanded by upper instance court.

- 2 Figures preceded by "Included" are those of cases where both imprisonment and fines were imposed.
- 3 Others are inheritance tax, withholding income tax, consumption tax and gift tax.

犯則者違反行為別件数 (2)

Number of cases by type of violations

(単位:件) (Number of cases)

			1			1	(Ivu	
C-1c	申告所得税 assessment income tax			法人税			その他 Others	
Seir	assessment income tax			Corporation tax			Otners	
該当条項	件 数		該当条項	件 数		該当条項	件 数	¢
Relevent provisions	Number of cases		Relevent provisions	Number of cases		Relevent provisions	Number of ca	ses
	外			外			外	
	Excluding			Excluding			Excluding	
第 238条	-	26	第 159条	_	68	脱税犯規定	_	21
Sec. 238			Sec. 159			Tax fraud		
第 243条 平成22年度	-	=	第 163条 平成22年度	60	-	両罰規定	15	-
改正前の 244条を含む。			改正前の 164条を含む。			The penalty against employer and		
Sec. 243 (Including Sec.244 prior to the revision in FY2010)			Sec. 163 Including Sec. 164 prior to the			employee		
revision in F12010) 合 計			revision in FY2010 合 計			合 計		
Grandtotal	-	26	Grandtotal	60	68	Grandtotal	15	21

- この表は、「(1)起訴事件数及び有罪に係る人員、金額」の「有罪件数」のうち脱税犯の件数の内訳を示したものである。
 - 外書は、脱税犯規定の適用のほかに、両罰規定も適用された件数である。 「その他」は、相続税、源泉所得税、消費税及び贈与税である。
 - 3

Note: 1 This table shows the breakdown of the number of tax evasion cases among the "number of convictions" in "(1) Numbers of indicted cases, convicts, and amount of fines."

- 2 Figures preceded by "Extra" show the number of cases to which the penalty against the employer and employee as well as provisions for tax evasion were applied.
- 3 Others are inheritance tax, withholding income tax, consumption tax and gift tax.

			起	訴 事	件	Indicted	cases					
) 内	訳	Break	down of nun	nbers on the left	;	有罪に係る人	員及び金額	Number of convicts a	nd amount of fines			
		/\ =C+6c	4-1. 10.0			懲役刑を科	罰	金	Fines			
無罪件数	女	公訴権 件	海 数	未決件	数	せられたも のの人員	人	員	金額		X	分 Type
Number of cases not guilty		Number of ex prosecu	•	Number of p	ending	Number of cases imprisoned	Numbe	er of cases	Amount of fines			
外	件	外	件	外	件	人	内	人(社)	百万円			
Excluding	Case	Excluding	Case	Excluding	Case	Person	Including	Person(Number)	Million yen			
_	-	_	-	_	10	26	24	25	1,020	申告所	行得税	Self-assessment income tax
_	-	-	-	-	32	60	15	82	1,065	法 丿	、税	Corporation tax
_	1	-	_	-	22	19	7	17	210	そ 0) 他	Others
_	1	_	_	_	64	105	46	124	2, 295	合	計	Grandtotal

19-4 間接国税犯則事件 Indirect National Tax Crime

(1) 検挙及び処理の状況

Statistics of arrest and procedure

		Statistics of arrest	, and provide	酒	税	Liquor t	tax		揮発剂	由税 Gaso	oline tax			5油ガス税 d petroleum	
			Lice	許者 ensee 酒類販 売業者	非免許者	小計	犯則者 が判明 しない もの	計	ほ脱犯	秩序犯	計	地 方揮発油税	ほ脱犯	秩序犯	計
	×	5 分 Type	製 造 Liquor manufacturers	元 X Liquor distributors	Non-licensee	Subtotal	Cases of violators unidentified	Total	Tax fraud	Disciplinary criminal	Total	Local gasoline tax	Tax fraud	Disciplinary criminal	Total
Nur			外 Exc.	外 Exc.	外 Exc.	外 Exc.		外 Exc.	外 Exc.	外 Exc.	外 Exc.		外 Exc.	外 Exc.	外 Exc.
Number of cases to be processed	要処理	, 前年度からの 繰越処理未済 *1	-		1	1	-	1	-	-	-		-	-	-
es to be pro	理件数	検挙*2	4 4	8 8	12 58	24 70	-	24 70	- 1	- -	- 1			- -	
ocessed		(通告処分 *3	4 4	8 8	11 57	23 69		23 69							
Numb	<i>Б</i> П.	Prosecution Prosecution Prosecution *4 その他 *5	- -				-				_				
er of case	処理済件	cution *5 通知処分 *6			1 1	1 1	/	1 1	- - 1		- - 1				
Number of cases processed	数数	不告発 *7													
ğ		処分前 公訴権消滅 *8	_ _												
本	年度	末処理未済件数 *9	_		- 1	- 1	_	- 1							
	犯	則に係る税額	千円 Th. Yen	Th. Yen	千円 Th. Yen	千円 Th. Yen		千円 Th. Yen	千円 Th. Yen	千円 Th. Yen -	千円 Th. Yen -	千円 Th. Yen	千円 Th. Yen	千円 Th. Yen	千円 Th. Yen -
		*10 分罰科金相当額 *11 対象等・平成25年	1, 234	307 1,018				4, 766 2, 669 10, 894		_ _ _	- - - - -		_ _ _	_ _ _	_ _ _

調査対象等: 平成25年4月1日から平成26年3月31日までの間における間接国税の犯則事件について示した。

用語の説明:1 **通告処分**とは、犯則者に対し罰科金に相当する金額、没収品等を納付すべき旨を通告したものをいう。 2 **通知処分**とは、犯則の心証を得なかったものについてその旨を通知したものをいう。

- 3 収税官吏とは、犯則事件の調査のため、質問、検査、領置、臨検、捜索、差押等を行うことができる国税職員をいう。 外書は、共犯による犯則事件及び両罰規定を適用した犯則事件について、主たる者以外の者及び行為者を示す。
- (注) 1
 - 税関分を含まない。
- $1\ \mathrm{Cases}$ to be processed carried over from the previous fiscal year
- 3 Notification procedure
- 4 Tax collectors
- 5 Others
- 6 Information

- 7 Non-prosecution
- 8 Expiration of prosecution right before disposition
- $9\ \mathrm{Number}$ of cases not to be processed as of the end of the current fiscal year
- 10 Amount of tax related to crimes
- 11 Amount of notification procedure corresponding to penalty and fine

(単位:件) (Number of cases)

_												(Number of	cases)
	Petro	石油石炭稅 leum and Co	al tax		たばこ税 Tabacco tax								\neg
	ほ脱犯	秩序犯	計	ほ脱犯	秩序犯	計	たばこ 特別税	印紙税	航空機 燃料税	電源開発 促進税	合計		
	Tax fraud	Disciplinary criminal	Total	Tax fraud	Disciplinary criminal	Total	Special tobacco surtax	Stamp tax	Aviation fuel tax	Promotion of powerresources development tax	Grandtotal	区 夕 Type)
- 1	外 Exc. -	外 Exc. -	外 Exc. -	外 Exc. -	外 Exc. -	外 Exc. -		外 Exc. - -	_	-	外 Exc. - 1	前年度からの 繰越処理未済*1	Number of
				1 1		1 1			-	-	25 72	検挙*2	Number of cases to be processed
	-				-				-	-	23 69	通告処分*3	essd
									-	-		収税官吏 Proge	Nun
	-			1 1		1 1			-	-	1 1	収税官吏 *4 その他 *5	Number of cases processed 処理済件数
	_								-	-	1 2	通知処分*6	済件数
	_			-		-		-	-	-		不告発 *7	cessed
	-	-	_		-	_			-	-	-	処分前 公訴権消滅 *8	
	-						/		-	-	- 1	本年度末処理未済件 *9	数
	千円 Th. Yen	千円 Th. Yen	千円 Th. Yen	千円 Th. Yen 94, 922		千円 Th. Yen 94, 922	千円 Th. Yen	千円 Th. Yen	千円 Th. Yen	千円 Th. Yen	千円 Th. Yen 94, 922	犯則に係る税	額
		_ _ _		94, 922		94, 922			-	-	99, 688 2, 669 10, 894		

Subject of survey, etc.: This table shows the statistics of tax crimes for indirect national tax from April 1, 2013 to March 31, 2014.

Terminology:1 "Notification procedure" means a procedure which notifies a violator of the amount of money corresponding to penalty and fine to be submitted, properties to be confiscated, and others.

- 2 "Information" means a procedure which informs that with respect to a violation no conviction was obtained.
- 3 "Tax collectors" means national taxation officers who are enownershipd to make questions, inspections, official retains, searches, seizures, etc.

Note:1 Figures preceded by "Excluding" show the number of offenders other than principal offender in tax crimes committed by joint offence or to which the penalty against employer and employee was applied.

 $2\,$ Figures for customhouse are not included.

(2) 通告処分及び履行の状況

Statistics of notification procedure and fulfillment

				浬	剪 移	Liquor	tax	揮発泡	由税 Gasolin	e tax	石油ガス税 Liquefied petroleum gas tax			
		区 Type	分	免許者 酒類等 製造者	Licensee 酒類 販売業者	非免許者	計	ほ脱犯	秩序犯	計	ほ脱犯	秩序犯	計	
				Liquor manufacturers	Liquor distributors	Non-licensee	Total	Tax fraud	Disciplinary criminal	Total	Tax fraud	Disciplinary criminal	Total	
				外	外	外	外	外	外	外	外	外	外	
to Z				Exc.	Exc.	Exc.	Exc.	Exc.	Exc.	Exc.	Exc.	Exc.	Exc.	
be fulfille	rof notifica	前年度からの繰越履行未済	Cases to be fulfilled carried over from the previous fiscal year Notification procedures		1 1		1 1							
notificatio d		通告処分		4	8	11 57	23 69				-		_	
ns		計 Total	procedures	4 4	9 9	11 57	24 70		-				_	
Numbe	履行等件数	通告不履行 による告発	Prosecution by non-fulfillment of notification Expiration of prosecution right after notification		 -								_	
r of fulfil		通告後 公訴権消滅					-				-			
lment, et		通告履行	Fulfillment of notification	4	9 9	11 57	24 70				-			
tc		計 Total		4	9 9	11 57	24 70	-	-		-	-	_	
		本年度末 行未済件数	Number of notifications unfulfilled within FY					-	-			-	_	
				千円	千円	千円	千円	千円	千円	千円	千円	千円		
	\ 	- B / B / A	A	Th. Yen	Th. Yen	Th. Yen		Th. Yen	Th. Yen	Th. Yen	Th. Yen	Th. Yen	Th. Yen	
	通告	清履行罰科金 相当額	Amount of notification fulfilled corresponding to penalty and fine	1, 090 1, 234	369 1, 218	1, 272 8, 642	2, 731 11, 094						_	

調査対象等:平成25年4月1日から平成26年3月31日までの間における間接国税の犯則事件について示した。

用語の説明:**不履行**とは、通告処分を履行しなかったものをいう。

- (注)1 外書は、共犯による犯則事件及び両罰規定を適用した犯則事件について、主たる者以外の者及び行為者を示す。
 - 2 税関分は含まない。

Subject of survey, etc.: This table shows the statistics of tax crimes for indirect national tax from April 1, 2013 to March 31, 2014. Terminology: "Non-fulfillment" means non-fulfillment of what notification procedure requires.

Note:1 Figures preceded by "Excluding" show the number of offenders other than principal offender in tax crimes committed by joint offence or to which the penalty against employer and employee was applied.

2 Figures for customhouse are not included.

(単位:件) (Number of cases)

石油	由石炭	税 Petroleum	and Coal tax	たに	ばこ税 Tabaco	co tax			
ほ脱	絕	秩序犯	計	ほ脱犯	秩序犯	計	合 計 Grandtotal	区	分 Type
Tax fr	raud	Disciplinary criminal	Total	Tax fraud	Disciplinary criminal	Total			
外		外	外	外	外	外	外		
Exc.		Exc.	Exc.	Exc.	Exc.	Exc.	Exc.		to N
-	-						1	前年度からの 繰越処理未済	Cases to be fulfilled carried over from the previous fiscal year Notification procedures Number of notified (件数
-	-		-	-	-	-	23 69	通告処分	Notification procedures (件 of the catter
-	-						70	計	Total
_	_							通告不履行に よる告発	Prosecution by non- fulfillment of notification
-	-		-	-			-	通告後 公訴権消滅	Windiscation of notification Expiration of prosecution right after notification Fulfillment of notification Fulfillment of notification
_	-	_			_		70	通告履行	Fulfillment of 数 notification e
-	-	_	-				70	計	Total
_	-						_	本年度末 履行未済件数	Number of notifications unfulfilled within FY
	千円 Th. Yen	千円 Th. Yen	千円 Th. Yes		千円 Th. Yen	千円 Th. Yer			
_	-				-	-	2, 731	通告履行罰科金 相当額	Amount of notification fulfilled corresponding to penalty and fine

酒税の違反行為別検挙の状況 (3)

Statistics of arrest by type of violations of liquor tax

	Statistics	s of arrest by t	ype of v	riolations	s of liquor ta	ìх									
									免	Ĭ	许 者	Licensees	3		
					酒類製造者			酒母	母、もろみ製		酒類卸売業者				
	分	Liquor manufacturers					Manufacturers of yeast mash and/or unrefined sake				Liquor wholesalers				
	•														
			件数 犯則数量			ŧ.	税額	件数	犯則数量	ŧ.	税額	件数	犯則数量	犯則数量	
			Numbo	r of cases	Quantit		Amount	Number of cases	Quantit		Amount	Number of cases	Quantity		Amount
			外	件	of violatio	ns kg	of tax 千円		of violatio	ns kg	of tax 千円		of violatio	ns kg	of tax 千円
			Exc.	17	1	ng.	thousand		1	ng.	thousand		1	кg	thousand
				Case			yen	Case			yen	Case			yen
第54条		Sec. 54													
					_		_	_			_	_			_
第55条		Sec. 55	外3												
				3	5, 651	-	808	-	-	-	-	-	-	-	-
第56条	Arte														
第1項	第1号	Sec. 56, Par.1-1		-	-	_	_	-	-	-	-	-	-	-	-
"	第2号	Sec. 56, Par.1-2													
					=	_	=	=	=	_	_	-	=		=
"	第3号	Sec. 56, Par.1-3													
				-	=	-	=	=	=	-	-	-	=	-	=
"	第4号	Sec. 56, Par.1-4													
,,,,,,,,,,,,,,,,,,,,,,,,,,,,,,,,,,,,,,,	20 ± 7	Dec. 60, 1 al. 1 4		-	_	_	_	-	-	_	_	_	-	-	-
"	第5号	Sec. 56, Par.1-5													
					=	_	_	=	=	_	-	-	-		=
"	第6号	Sec. 56, Par.1-6													
				-	-	-	-	-	-	-	-	-	-	-	_
,,,	第7号	Sec. 56, Par.1-7													
	×4. 0	,		-	=	_	_	=	=	-	-	-	-	-	_
			(外)1												
第58条		Sec. 58	外1	4	175		07								
				1	175	_	87	_	_	_	_	_	-		_
第58条	平成22年度 改 正 前	Sec. 58 Prior to the revision in FY2010													
) (FY2010)			_	-	_	_	_	-	_	-	-	-	-
第59条	· 平成22年度	Sec. 59 Prior to the													
MOO'A	改正前	Sec. 59 Prior to the revision in FY2010		_	_	_	_	_	_	_	_	_	_	-	_
	Ticker to di	((((((((((((((((((((
第60条	平灰22年度 改 正 前	Sec. 60 Prior to the revision in FY2010													
<u> </u>			(外)1	=	_	_	_	_	_	_	_	_	_		_
合	計	Grandtotal	外4												
				4	5, 826	_	895	_	_	_	-	-	_	-	-
犯則者	が判明	Cases of violators													
しな	いもの	unidentified		-	_	_	_	-	_	_	_	_	_	_	-
			L			ı——				L		1			

⁽注) 1 この表は、「(1)検挙及び処理の状況」について、違反行為別検挙の状況を示したものである。 2 外書は、共犯による犯則事件及び両罰規定を適用した犯則事件について、主たる者以外の者及び行為者を示す。 3 外書の括弧書きは、2以上の違反条項に該当する犯則事件について、主たる条項以外の条項に該当する件数を示す。

												Г			
	酒類小売	業者		-	非免許	·者			計				生の計のう 入酒類に係		
	Liquor reta	ilers			Non-lice	nsees			Total				ed liquors of gures on the		区 分 Type
件数	犯則数	量	税額	件数	犯則数	量	税額	件数	犯則数量	į	税額	件数	犯則数量	税額	
Number of cases	Quanti of violati		Amount of tax	Number cases	of Quant of violat		Amount of tax	Number of cases	Quantity of violation		Amount of tax	Number of cases	Quantity of violations	Amount of tax	
外 件 Exc. Case		kg	千円 thousand yen	Exc.	生 <i>1</i> se	kg	千円 thousand yen	Exc.	I	kg	千円 thousand yen	外 件 Exc. Case	1	千円 thousand yen	
_	-	_	-	外3 1	0 40, 310) –	3, 871	外3 10	40, 310	-	3, 871	-	-	-	第54条 Sec. 54
=	_	_	-				-	外3 3	5, 651	-	808	-	-	=	第55条 Sec. 55
外3 3	97, 089	_	_	外8 4	6 725, 481	_	_	外11 49	822, 570		_	_	_	_	第56条 第1項 第1号 Sec. 56, Par.1·1
_	_	_	-				-	-	-	-	=	=	-	=	リ 第2号 Sec. 56, Par.1-2
_	_	_	_			-	_	_	_	-	_	_	_	_	リ 第3号 Sec. 56, Par.1-3
_	_	_	_			_	_	_	-	-	-	-	-	-	リ 第4号 Sec. 56, Par.1·4
_	_	-	-		2 241	_	-	2	241	Ī	-	-	-	-	リ 第5号 Sec. 56, Par.1-5
_	_	_	-				-	-	-	-	=	=	-	=	リ 第6号 Sec. 56, Par.1-6
_	_	-	_			- =	_	-	_	-	_	_	_	_	リ 第7号 Sec. 56, Par.1-7
外4 4	48, 289	_	_			_	_	(外)1 外5	48, 464	=	87	_	-	_	第58条 Sec. 58
外1 1	1, 935	-	_			_	_	外1 1	1, 935	-	-	_	-	-	第58条 (平成22年度 改 正 前) Sec. 58 (Prior to the revision in FY2010)
-	_	-	_	外1		_	_	外1	-	=	-	-	-	-	第59条 (平成22年度) Sec. 59 (Prior to the revision in FY2010)
-	_	_	_				_	_	-	-	-	-	_	-	第60条 (平成22年度) Sec. 60 (Prior to the revision in FY2010)
外8 8	147, 313	_	_	外12 5	766, 032		3, 871	(外) 1 外24 70	919, 171	_	4, 766	-	-	-	合言
					_					_					犯則者が判明 Cases of violators しないもの unidentified

Note:1 This table shows the statistics of arrest by type of violations in relation to "(1) Statistics of arrest and procedure".

2 Figures preceded by "Excluding" show the number of offenders other than principal offender in tax crimes committed by joint offence or to which the penalty against employer and employee was applied.

³ Figures preceded by "Excluding" show the number of offenders other than principal offender in tax crimes committed by a joint offence or to which a penalty against both the employer and employee was applied.

酒税以外の間接税の違反行為別検挙の状況 (4)

(単位:件) (Number of cases)

Status of arrest by type of violations of indirect taxes other than liquor tax

	揮発油税	<i>y</i> - J I			地方揮発油和	 .			石油ガス税	<u>.</u>		石油石炭税			
	Gasoline tax			I	Local gasoline ta			Lique	efied petroleum	gas tax		Pet	roleum and Coa	al tax	
該当条項	Relevant	件	数	該当条項	Relevant	件 数		該当条項	Relevant	件	数	該当条項	Relevant	件	数
	provisions	Number of	cases	100 - 100 A	provisions	Number of ca	ses	BX = 3R X	provisions	Number	of cases	BX = 210 X	provisions	Number	of cases
		外				外				外				外	
		Exc.				Exc.				Exc.				Exc.	
第27条第1項	Sec. 27, Par. 1			第15条第1項	Sec. 15, Par. 1			第28条第1項	Sec. 28, Par. 1			第24条第1項	Sec.24,Par.1		
第1号	Sec. 27, Par. 1-1	_	1	第1号	Sec. 15, Par. 1-1	- 1		第1号	Sec.28,Par.1-1	-	-	第1号	Sec.24,Par.1-1	_	-
第2号	Sec. 27, Par. 1-2	-	-	第2号	Sec. 15, Par. 1-2			第2号	Sec.28,Par.1-2	-	-	第2号	Sec.24,Par.1-2	_	-
第28条	Sec.28							第29条	Sec.29			第25条	Sec.25		
第1号	Sec. 28, Par. 1-1	-	-					第1号	Sec.29,Par.1-1	-	-	第1号	Sec.25,Par.1-1	-	-
第2号	Sec. 28, Par. 1-2	-	-					第2号	Sec.29,Par.1-2	-	-	第2号	Sec.25,Par.1-2	_	-
第3号	Sec. 28, Par. 1-3	_	-					第3号	Sec.29,Par.1-3	-	-	第3号	Sec.25,Par.1-3	_	-
第4号	Sec. 28, Par. 1-4	_	-					第4号	Sec.29,Par.1-4	-	-	第4号	Sec.25,Par.1-4	_	-
第5号	Sec. 28, Par. 1-5	-	-					第5号	Sec.29,Par.1-5	-	-	第5号	Sec.25,Par.1-5	_	-
第6号	Sec. 28, Par. 1-6	-	-					第6号	Sec.29,Par.1-6	-	-	第6号	Sec.25,Par.1-6	_	-
第7号	Sec.28,Par.1-7	_	-					第7号	Sec.29,Par.1-7	-	-				
合 計	Grandtotal	_	1	合 計	Grandtotal	1		合 計	Grandtotal	-	-	合 計	Grandtotal	-	-

	たばこ税				たばこ特別和	兑		印紙税		航空機燃料税			
	Tobacco tax			Sp	ecial tobacco su			Stamp tax			Aviation fuel ta		
該当条項	Relevant	件	数	該当条項	Relevant	件 数		Relevant	件 数	該当条項	Relevant	件数	
18コネタ	provisions	Number	of cases		provisions	Number of cas	es Nana	provisions	Number of cases		provisions	Number of ca	ses
		外				外			外			外	
		Exc.				Exc.			Exc.			Exc.	
第28条第1項	Sec. 28, P.ar1			第21条第1項	Sec. 21, Par. 1		第22条第1項	Sec.22,Par.1		第20条第1項	Sec. 20, Par. 1		
第1号	Sec. 28, Par. 1-1	1	1	第1号	Sec. 21, Par. 1-1		第1号	Sec.22,Par.1-1		第1号	Sec.20,Par.1-1		-
第2号	Sec. 28, Par. 1-2		-	第2号	Sec. 21, Par. 1-2		第2号	Sec.22,Par.1-2		第2号	Sec.20,Par.1-2		-
第29条	Sec.29			第22条	Sec.22		第23条	Sec.23		第21条	Sec.21		
第1号	Sec. 29, Par. 1-1	(外)1	-				第1号	Sec.23,Par.1-1		第1号	Sec.21,Par.1-1		
第2号	Sec. 29, Par. 1-2		-				第2号	Sec.23,Par.1-2		第2号	Sec.21,Par.1-2		-
第3号	Sec.29,Par.1-3		-				第3号	Sec.23,Par.1-3		第3号	Sec.21,Par.1-3		
第4号	Sec.29,Par.1-4		-				第4号	Sec.23,Par.1-4					
第5号	Sec. 29, Par. 1-5		-				第5号	Sec.23,Par.1-5					
第6号	Sec.29,Par.1-6		-				第24条	Sec.24					
							第1号	Sec.24,Par.1-1					
							第2号	Sec.24,Par.1-2					
							第3号	Sec.24,Par.1-3					
合 計	Grandtotal	1 (外)1	1	合 計	Grandtotal		合 計	Grandtotal		合 計	Grandtotal	-	.

	電源開発促進税										
Promotion of	of power-resources		ment tax								
該当条耳	古 Relevant	件	数								
	provisions	Numbe	r of cases								
		外									
		Exc.									
第13条第1	項 Sec.13,Par.1	_	-								
第14条	Sec.14										
第1号	Sec.14,Par.1-	ı	-								
第2号	Sec.14,Par.1-2	2 -	-								
第3号	Sec.14,Par.1-	3 -	-								
_		-									
	+ Grandtotal		_								

- この表は、「(1)検挙及び処理の状況」について、違反行為別検挙の状況を示したものである。 外書は、共犯による犯則事件及び両罰規定を適用した犯則事件について、主たる者以外の者及び行為者を示す。
 - 外書の括弧書きは、2以上の違反条項に該当する犯則事件について、主たる条項以外の条項に該当する件数を示す。
- Note:1 This table shows the status of arrest by type of violations in relation to "(1) Status of arrest and procedure".
 - 2 Figures preceded by "Excluding" show the number of offenders other than principal offender in tax crimes committed by joint offence or to which the penalty against employer and employee was applied.
 - 3 Figures preceded by "Excluding" show the number of offenders other than principal offender in tax crimes committed by a joint offence or to which a penalty against both the employer and employee was applied.

19-5 資料収集

Information Returns

(1) 法定資料・法定外資料の資料収集 Information returns and documents other than information returns

(単位:千枚) (Returns in thousands)

区分		法	定 資 Information return				
Type 事務年度 Business year (July 1st through June 30th)	給与源泉 徴収票 Withholding record of employment income	利 子 支払調書 Interest payment record	配 当 支払調書 Dividend payment record	そ の 他 Others	計 Subtotal	法 定 外 資 料 Other information returns	合 計 Total
平成20年度 FY2008	19, 537	2,611	75, 953	96, 287	194, 388	111, 497	305, 885
21 2009	19, 130	2, 293	186, 234	142, 444	350, 101	78, 663	428, 764
22 2010	19, 672	1, 907	99, 277	207, 507	328, 363	87, 374	415, 737
23 2011	19, 179	2, 240	90, 225	195, 000	306, 644	78, 802	385, 446
24 2012	19, 429	1,616	88, 879	183, 837	293, 761	92, 552	386, 313
25 2013	20, 101	1, 089	87, 952	211, 611	320, 753	133, 549	454, 302

資料:課税総括課調

Source: Taxation Management Division

「不動産等の譲受けの対価の支払調書」の提出内容の監査事績 The statistics of audit on description of submitted "record of payment of compensation for real estate, etc." (2)

(単位:件)

(Number of cases)

区 分 Type 事務年度 Business year	提出者数 Number of submitters	監 查 対象者数 Number of submitters audited	非違のあった 監査対象者 Number of audited submitters to be found inaccurate	非違のあった 延 枚 数 Accumulated number of inaccurate returns	監査 1 件あたり 非違枚数 Number of inaccurate returns per audit case	割 Perce	合 ntage
(July 1st through June 30th)	1	2	3	4	4/3	2/1	3/2
平成20年度 FY2008	55, 589	6, 263	4, 928	30, 063	6	11. 2	78. 7
21 2009	45, 699	3, 661	2,918	45, 106	16	8.0	79. 7
22 2010	47, 120	3, 619	2,859	6, 779	2	7.7	79. 0
23 2011	49, 786	5, 863	3, 986	195, 508	49	11.8	68. 0
24 2012	52, 721	4, 768	3, 684	9, 415	3	9.0	77. 3
25 2013	55, 845	4, 601	3, 536	9, 968	3	8.2	76. 9

資料:課税総括課調

Source: Taxation Management Division

19-6 税務相談

Tax Consultation

税務相談室における相談等の受理状況 Statistics of reception of tax consultation (1)

(単位:件)

			of tax consultat						(N	umber of cases)
X		分	所得税	法人税 Corporation	資産税	間 接 Indired	t tax	通則・徴収	その他	合 計
	Type		Income tax	tax	Property tax	消費税 Consumption tax	その他 Others	Tax collection	Others	Total
										外 Excluding
平成20年	度	FY2008	2, 676, 833	271, 645	686, 035	131, 842	149, 008	283, 669	676, 605	1, 667 4, 875, 673
21		2009	2, 694, 183	277, 483	802, 262	140, 912	184, 844	322, 346	712, 278	1, 829 5, 134, 308
22		2010	2, 620, 416	260, 786	881, 457	129, 283	174, 410	278, 681	692, 404	1, 786 5, 037, 437
23		2011	2, 737, 853	262, 860	842, 393	121, 918	179, 958	264, 413	891, 014	1, 324 5, 300, 409
24		2012	2, 649, 376	258, 018	873, 888	133, 715	163, 489	252, 255	673, 521	1, 282 5, 004, 262
25		2013	2, 563, 117	272, 038	950, 588	277, 325	187, 306	249, 938	687, 788	1, 847 5, 188, 100
(国税局)	別)	By Regional Taxation Bureau								
札	幌	Sapporo	156, 320	10, 811	43, 081	10, 306	8, 268	10, 111	38, 982	277, 879
仙	台	Sendai	138, 349	9, 493	37, 491	11, 093	13, 022	18, 767	71, 380	299, 595
関東信	越	Kanto Shinetsu	462, 434	34, 145	171, 443	39, 065	24, 862	55, 991	135, 793	923, 733
東	京	Tokyo	573, 347	119, 500	266, 017	104, 142	57, 495	54, 535	179, 252	1, 354, 288
金	沢	Kanazawa	72, 397	4, 036	18, 854	5, 392	3, 964	7, 324	20, 123	132, 090
名 古	屋	Nagoya	297, 484	24, 484	119, 571	27, 359	17, 275	24, 878	69, 976	581, 027
大	阪	Osaka	396, 584	41, 355	135, 500	41, 247	27, 544	34, 224	73, 880	750, 334
広	島	Hiroshima	145, 571	7, 139	50, 107	12, 006	10, 768	7, 688	29, 395	262, 674
高	松	Takamatsu	75, 248	4, 410	31, 655	6, 786	5, 493	5, 832	16, 234	145, 658
福	畄	Fukuoka	144, 789	10, 115	43, 716	12, 106	10, 432	18, 456	30, 221	269, 835
熊	本	Kumamoto	76, 002	5, 184	26, 972	6, 410	6, 473	8, 644	15, 696	145, 381
沖	縄	Okinawa	24, 592	1, 366	6, 181	1, 413	1,710	3, 488	6, 856	45, 606
庁		National Tax Agency	-	_	_	_	_	-	-	_
合	計	Total	2, 563, 117	272, 038	950, 588	277, 325	187, 306	249, 938	687, 788	5, 188, 100

資料:税務相談官室調

(注) 外書は、苦情件数を示す。

Source: Tax Counsel Office

Note: Figures preceded by "Excluding" show the number of complaints.

タックスアンサーの利用状況 Statistics of use of "Taxanswer"

(単位:件)

(Number of cases)

	区分	タックスアンサー Taxanswer							
年度 Fiscal Year	Туре	電 話	ファクシミリ	インターネット	計				
平及 FISCAI YEAR		Telephone	Fax	Internet	Total				
平成20年度	FY2008	82, 449	17, 159	31, 993, 291	32, 092, 899				
21	2009	19, 029	6, 235	35, 969, 244	35, 994, 508				
22	2010	_	-	40, 760, 269	40, 760, 269				
23	2011	_	_	48, 034, 758	48, 034, 758				
24	2012	_	-	53, 338, 045	53, 338, 045				
25	2013	-	-	65, 274, 661	65, 274, 661				

資料:税務相談官室調

(注) 電話・ファクシミリは、平成21年11月末で廃止している。

Source: Tax Counsel Office

Note: Telephone and fax were discontinued at the end of November 2009.

19-7 税 理 士

Certified Public Tax Accountants

(1) 税理士試験の受験・合格者数

(単位:人) (In persons)

 $Numbers\ of\ examinees\ and\ successful\ candidates\ of\ Certified\ Public\ Tax\ Accountant\ examination$

	区	Тур	分 pe		受 験 者 数 Numbers of examinees	合格者数 Number of successful candidates	一部科目合格者数 Numbers of successful candidates for part of subjects
ht. 1	- (n#	i finac he	\ st =		0.110	0.5	000
	回(昭			examination (1951)	3, 112	35	963
5	(30			7, 849	250	2,091
10		35		0 (1960)	13, 538	618	3, 449
15	(40		5 (1965)	23, 428	767	5, 370
20	(45) 2) (1970)	30, 579	661	5, 128
25	(50) 2	5 (1975)	37, 799	781	5, 804
30	(55) 3) (1980)	42, 588	872	6, 815
35	(60) 3	5 (1985)	39, 739	940	5, 954
40	(平	成 2) 40	(1990)	39, 591	949	5, 530
45	(7) 4	5 (1995)	52, 032	943	7, 256
46	(8) 4	6 (1996)	53, 137	1,022	7,727
47	(9) 4	7 (1997)	52, 032	968	7, 298
48	(10) 4	3 (1998)	51, 773	1,025	7, 159
49	(11) 4	9 (1999)	52, 477	1,052	6, 945
50	(12) 50	(2000)	52, 567	1,076	7, 173
51	(13) 5	1 (2001)	50, 677	1, 085	7, 415
52	(14) 5:	2 (2002)	52, 560	1,074	7, 706
53	(15) 5	3 (2003)	55, 175	1, 193	9,850
54	(16) 5	4 (2004)	56, 126	1,090	8,039
55	(17) 5	5 (2005)	56, 314	1,055	8,662
56	(18) 5	5 (2006)	54, 203	1, 126	8, 726
57	(19) 5	7 (2007)	53, 324	1,014	7, 413
58	(20) 5	8 (2008)	51, 863	964	8, 212
59	(21) 5	9 (2009)	51, 479	1,058	7, 116
60	(22) 6	0 (2010)	51, 468	999	7, 454
61	(23) 6	1 (2011)	49, 510	1,094	7,973
62	(24) 6	2 (2012)	48, 123	1, 104	8, 964
63	(25) 6	3 (2013)	45, 337	905	7, 443

資料:人事課調

Source: Personnel Division

(2) 税理士登録者数 (単位:人)

Number of registrations of Certified Public Tax Accountants

(In persons)

区	分	弁護士	公 認 会計士	試 験 合格者	試 験 免除者	資 格 認定者	税 務代理士	特別試験 合格者	特例法 認定者	合 計
Ту		Lawyers	Certified public accountants	Those who passed the examination	Those exempted from the examination	Those who were certified as qualified	Tax proxy	Those who passed the special examination	Those authorized under the special measure law	Total
平成20年度	FY2008	379	6, 978	32, 141	19, 679	49	139	11, 809	3	71, 177
21	2009	399	7, 113	32, 563	20, 685	33	117	10, 694	2	71, 606
22	2010	445	7, 372	33, 053	21, 296	21	101	9, 749	2	72, 039
23	2011	464	7, 706	33, 366	22, 183	15	81	8, 819	1	72, 635
24	2012	491	8, 063	33, 814	23, 244	13	64	8, 035	1	73, 725
25	2013	522	8, 422	34, 032	24, 297	12	48	7, 167	1	74, 501
(国税局別)	By Regional Taxation Bureau									
札幌	Sapporo	3	161	742	671	-	-	349	-	1,926
仙 台	Sendai	7	182	956	893	2	_	519	1	2,560
関東信越	Kanto Shinetsu	33	578	3, 334	2, 461	1	5	862	-	7, 274
東 京	Tokyo	168	4, 267	14, 799	7, 347	4	24	1,979	-	28, 588
金 沢	Kanazawa	6	116	499	580	-	-	149	-	1,350
名 古 屋	Nagoya	26	729	3, 348	3, 693	1	4	866	-	8, 667
大 阪	Osaka	243	1,639	6, 536	4, 362	-	9	1, 319	-	14, 108
広 島	Hiroshima	11	193	1, 206	1, 201	1	1	394	-	3, 007
高 松	Takamatsu	2	111	598	658	1	1	197	-	1, 568
福岡	Fukuoka	7	279	1, 242	1, 234	_	3	294	_	3, 059
熊本	Kumamoto	15	130	649	1,023	1	-	205	_	2,023
沖 縄	Okinawa	1	37	123	174	1	1	34	_	371
合 計	Total	522	8, 422	34, 032	24, 297	12	48	7, 167	1	74, 501

資料:総務課調

調査時点: 各年度末(3月31日現在)

用語の説明:1 試験合格者とは、税理士試験の試験科目の最終科目が試験合格による者をいう。

- 2 試験免除者とは、税理士試験の試験科目の最終科目が免除による者をいう。
- 3 資格認定者とは、税理士法施行(昭和26年7月15日)の際、国又は地方公共団体の職員である者で、税理士 試験の合格者と同等以上の学識を有する旨の税理士試験委員の認定を受けた者をいう。
- 4 税務代理士とは、税務代理士の許可を受けた者をいう。
- 5 特別試験合格者とは、一定の実務経験を有する者に対し行う特別の税理士試験に合格した者をいう。
- 6 **特例法認定者**とは、公認会計士特例試験等に関する法律(昭和39年法律第123号)第12条の規定に基づき、税 理士試験委員の認定を受けた者をいう。

Source: Co-ordination Division

Time of survey: on the end of each fiscal year (31st March)

Terminology: 1 "Those who passed the examination" means those who passed the examination on final subjects of the Certified Public Tax Accountant Examination.

- 2 "Those exempted from the examination" means those who were exempted from the examination on final subjects of the Certified Public Tax Accountant Examination.
- 3 "Those who were certified as qualified" means those who were employees of the government or a local public entity as of the date of enforcement of the Certified Public Tax Accountant Law (July 15, 1951), and who were recognized as having an equal or higher level of knowledge compared to those who pass the Certified Public Tax Accountant Examination by the examiners of the examination.
- 4 "Tax proxy" means a person who received a permission as tax proxy.
- 5 "Those who passed the special examination" means those who passed the Special Certified Public Tax Accountant Examination held for those having certain operational experience.
- 6 "Those authorized under the special measure law" means those who were authorized according to the provisions of the Law for Special Measure of Certified Public Accountant Examination (Law No. 123 of 1964), Sec. 12 by the examiners of the Certified Public Tax Accountant Examination.

国税局別の通知弁護士数、通知弁護士法人数 (3)

Number of enrolled lawyers and enrolled law corporations for each Regional Taxation Bureau

		区分 Type		通 知 弁 護 士 Enrolled lawyers								
国税局			平成21年度	22	23	24	25	25				
		n Bureau	FY2009	FY2010	FY2011	FY2012	FY2013	FY2013				
			人 Person	人 Person	人 Person	人 Person	人 Person	社 Number				
札	幌	Sapporo	85	94	108	115	132	1				
仙	台	Sendai	112	120	123	138	147	2				
関東	信 越	Kanto Shinetsu	318	331	352	375	423	5				
東	京	Tokyo	1,085	1, 150	1, 229	1, 331	1, 414	13				
金	沢	Kanazawa	89	93	104	112	120	3				
名 古	_ 屋	Nagoya	257	302	324	349	369	5				
大	阪	Osaka	328	379	420	460	486	4				
広	島	Hiroshima	108	120	129	143	156	1				
高	松	Takamatsu	87	95	105	109	117	1				
福	岡	Fukuoka	122	139	158	165	175	4				
熊	本	Kumamoto	85	95	100	109	120	6				
沖	縄	Okinawa	56	66	71	79	87	1				
合	計	Total	2, 732	2, 984	3, 223	3, 485	3, 746	46				

資料:総務課調

調査時点:各年度末(3月31日現在)

用語の説明:1 **通知弁護士**とは、税理士法第51条により、税理士業務を行おうとする地域を所轄する国税局長に対し税理士 業務を行うことを通知した弁護士をいう。

- 2 通知弁護士法人とは、税理士法第51条により、税理士業務を行おうとする地域を所轄する国税局長に対し税理士業務を行うことを通知した弁護士法人をいう。 通知弁護士数は、国税局ごとに集計しており、合計は延べ人員を示す。
- (注)

Source: Co-ordination Division

Time of survey: on the end of each fiscal year (31st March)

Terminology: 1 "Enrolled lawyers" means the lawyers who have notified the Regional Commissioner concerned that they would practice as Certified Public Tax Accountants on the basis of the Certified Public Tax Accountant Law, Sec. 51.

2 "Enrolled law corporations" means the lawyer companies who have notified the Regional Commissioner concerned that they would practice as Certified Public Tax Accountants on the basis of the Certified Public Tax Accountant Law, Sec. 51.

Note: Number of enrolled lawyers is calculated by Regional Taxation Bureau and "Total"means total number.

19-8 電子帳簿保存法に基づく電磁的記録による保存等の承認状況 Statistics of approvals regarding electronic book and record keeping based on Law(or Act)on Book and Record Keeping through Electronic Methods

承認状況

Statistics of approvals

		Number o		更処理件数 sessed for the currer	nt fiscal year	Number of request		本年度
区	分	前年度 未処理 繰越件数	本年度 申請件数	本年度 取下件数		本年度 承認件数	本年度 却下件数	未処理 繰越件数
Тур	e	Number of unsettled requests carried over from the previous fiscal year	Number of cases requested for the current fiscal year	Number of withdrawals for the current fiscal year	計 Total	Number of approvals for the current fiscal year	Number of dismissals for the current fiscal year	Number of unsettled requests carried forward from the current fiscal year
		①	2	3	(1)+(2)-(3)	(5)	6	4 -(5+6)
		内	内	内	内	内	内	内 Including
平成21年度	FY2009	Ω	13	7	14	11	- 8	3 1, 873
22	2010	3 1, 873	19 10, 531	9 129	13 12, 275	7 10, 258	- 1	6 2, 016
23	2011	6 2,016	10, 713	3 178	12, 551	10, 471	1 11	2, 069
24	2012	2, 069	25 10, 881	136	12, 814		4	6 2, 120
25	2013	6 2, 120	15 10, 929	160	12, 889	10, 845	7	2, 037
法人税· 消費税		_	10 8, 223	3 109	13 9, 862	11 7, 984	- 5	2 1,873
源泉 所得税	Withholding income tax	23	80	_	103	96	_	7
申告 所得税 • 消費税	Self-assessment income tax/Consumption tax	- 29	5 1,642	41	5 1, 630	1, 602	1 2	26
間接諸税	Indirect Tax other than Consumption Tax and Liquor Tax	-	- 7		7	- 6		1
酒 税	Liquor tax	320	977	10	1, 287	1, 157		130
		6 2, 120	15 10, 929	3 160	18 12, 889	15 10, 845	1 7	2 2, 037
	平成21年度 22 23 24 25 人費 原得 告税税	平成21年度 FY2009 22 2010 23 2011 24 2012 25 2013 法人税・消費税 Corporation tax/Consumpt ion tax 源泉 所得税 income tax 申告 所得税・ income tax 市得税・ income tax 間接諸税 Indirect Tax other than Consumption tax 間接諸税 Indirect Tax other than Consumption tax and Liquer Tax	区 分 Type	Number of requests to be process 新年度	Number of requests to be processed for the current fixed keek中数 Number of unsettled requests carried over from the previous fiscal year Ph Including PRZ PRZ	Number of requests to be processed for the current fiscal year 前年度	Number of requests to be processed for the current fiscal year	Number of requests to be processed for the current fiscal year Number of requested for the current fiscal year 本年度 東部作数 本年度 取下件数 和子的

資料:課稅総括課、個人課稅課、法人課稅課、酒稅課、消費稅室、調査課調

- (注) 1 内書は、スキャナ保存に係る件数である。
 - 2 当年度の年度末累計承認件数 (⑨) = 前年度⑨ (⑦ + ⑧) + ⑤

Source: Taxation Management Division.Individual Taxation Division.Corporation Taxation Division.Liquor Tax and Industry Division Consumption Tax Office.Large Enterprise Examination Division.

 $Note: 1 \ \ Figures \ preceded \ by \ "Including" \ show \ the \ number \ regarding \ scanned \ books \ and \ records.$

2 $\ \, \mbox{9}$ of the current fiscal year = $\mbox{9}$ of the previous fiscal year – $(\mbox{7} + \mbox{8})$ + $\mbox{5}$

本年度 取りやめ 件数 Number of cancels for the current fiscal year	本年度 取消件数 Number of annulments for the current fiscal year	年度末 累計 承認件数 Number of cumulative approvals as of the end of the current fiscal year	調査対象 用語の説
⑦ 内 Including	⑧ 内 Including	⑨ 内 Including	Subject of sur Terminology:
267	1	54 113, 105 61	
312 1 490	- 14	123, 045 103 133, 012	
1 231	_ 54	120 143, 417	
2 251	5	133 154, 006	
2 164	_ 1	111 114, 816	
12		2 15, 701	
- 59	4	20 15, 631	
		- 269	
- 16		- 7, 589	
2 251	- 5	133 154, 006	

調査対象等: 当年7月1日から翌年6月30日までの間に電子帳簿保存法に基づき

「承認申請」のなされたものを掲げた。

用語の説明:

取下とは、保存義務者が承認申請を撤回したものをいう。却下とは、承認申請の要件を欠いているため審査の対象にならないと判定されたもの及び審査の結果、申請が承認されなかったものをい

つ。 3 取りやめとは、保存義務者の申し出により、電磁的記録等による保 存をやめたものをいう。

4 取消とは、承認の取消しをしたものをいう。

Subject of survey:

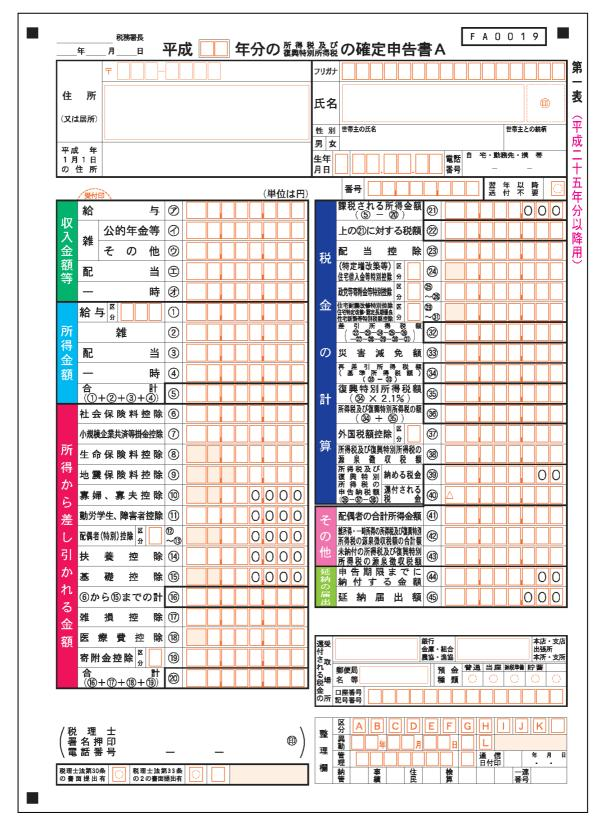
"Requests for approvals"based on Law(or Act)on Book and Record Keeping through Electronic Methods from July 1, current year to Jun 30, next year.

- 1 "Withdrawals" mean requests canceled by those who shall keep books and
- $2\ \hbox{``Dismissals''}$ mean requests rejected due to the lack of requirements and unapproved as a result of administrative inspection.
- 3 "Cancels" mean that those who shall keep books and records stopped keeping electronic
- 4 "Annulments" mean annuled approvals.


第VI編 様 式 集 Part VI Styles of Forms

申告書様式集


○申告所得税 所得税の確定申告書A



所得税の確定申告書B

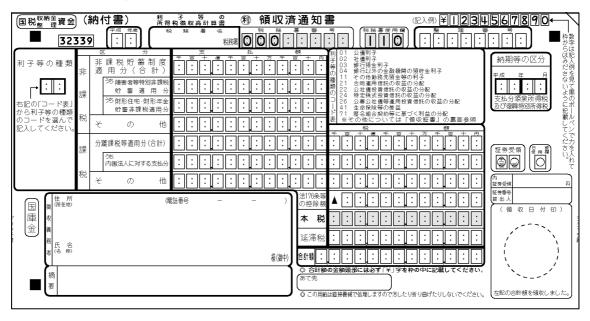


所得税の確定申告書(分離課税用)

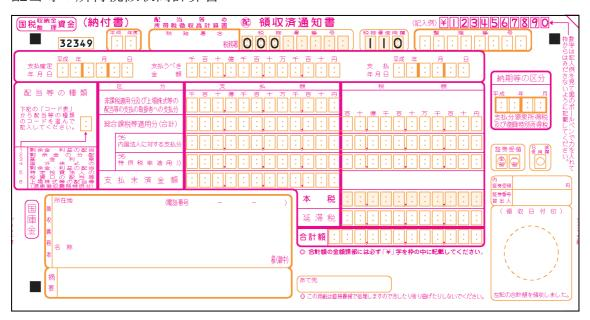


○源泉所得税(その1)

利子等の所得税徴収高計算書




配当等の所得税徴収高計算書

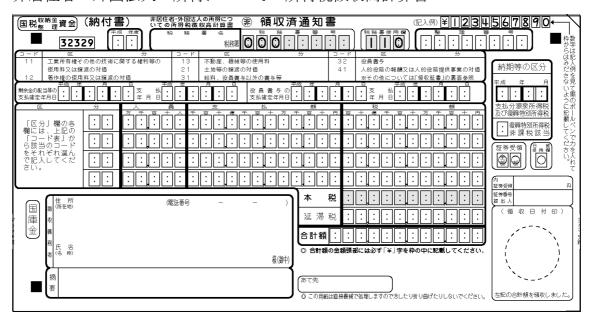


○源泉所得税(その2)

給与所得・退職所得等の所得税徴収高計算書

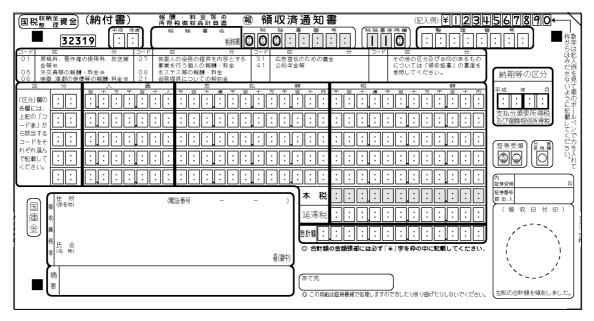


非居住者・外国法人の所得についての所得税徴収高計算書

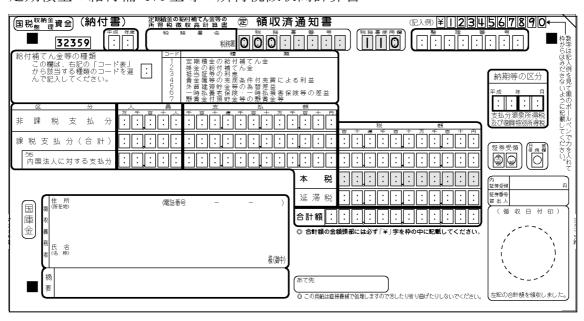


○源泉所得税(その3)

報酬・料金等の所得税徴収高計算書




定期積金の給付補てん金等の所得税徴収高計算書

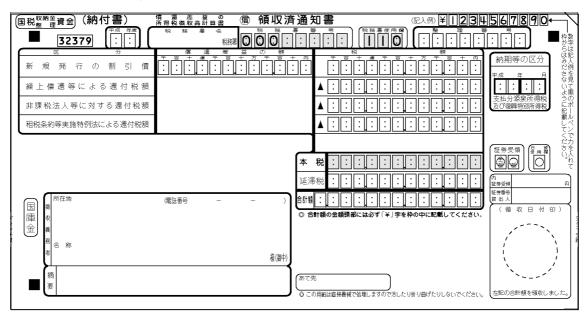


○源泉所得税(その4)

上場株式等の源泉徴収選択口座内調整所得金額及び源泉徴収選択口座内配当等 の所得税徴収高計算書




償還差益の所得税徴収高計算書




○法人税

法人税申告書(別表一(一)) 白色申告

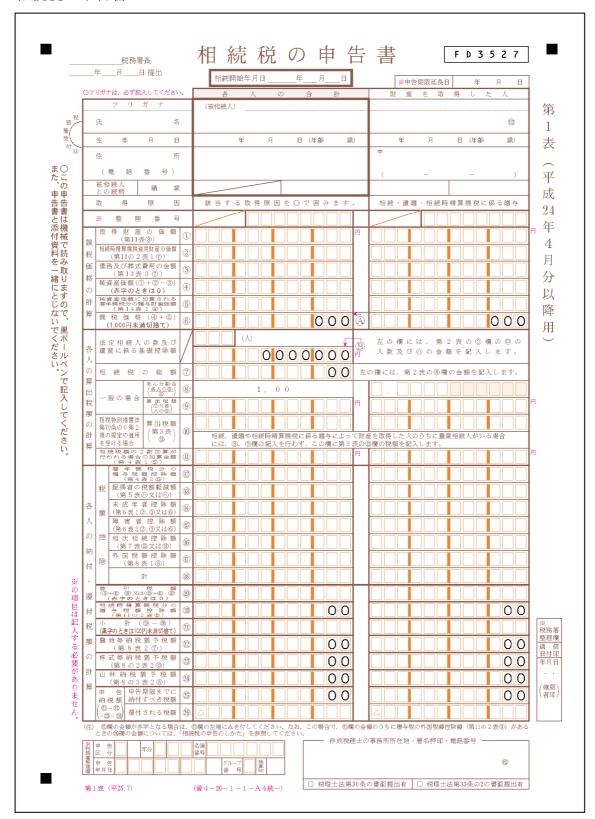


法人税申告書(別表一(一))青色申告



○相続税

相続税の申告書



第3表の1の回欄の⑥④の金額を記入します。

第
2
表
宷
成
21
年
月
分
以降
用

相	続	税	の	総	額	の	計	算	書	被相続。

١	課務	価権	各の	合	計額	Ĭ	② <u></u> 遭	産	K	係	る	基	礎	控	除	額	3	課	税	遺	産	総	額
(⑦ 第1表) ⑥④				,	円 000	5,00	0 ^{万円} +	- (1,0	00 ^{万円}	1	の 独 目続人(πí.) =	9	万円	l	(S) ()-(0))				, 0
(第3表 (6A)				,	000	(B)	人数	支びの	う の金	 類を	第1	表®)へ転	記し	ます。	(@	ල ∮_ග)				, 0
	法	定 ((注)		続 ≩照)	人		⑤ 左の	社 它		第1表	の 「	相続	税の	総額	⑦」 (の計算	第	3 表	の 「;	相続税の	の総	額⑦」	の計
	氏		名		1	相続との 柄	相続法定	人にこた	6	応ず (る取 コ×	売分に 得金を (5) 実物情	領	基/下	とな の「返	の総額の る税額 対算表」) ます。)	9	応ず ((る取行 つ×(記分に 得金額 ⑤) 物捨て)	00	基とな	の総額を発表します。
												, 0	H			H				, 000			
												, 0	000		_					, 000			
_												, 0	000							, 000			
												, 0	000							, 000			
												, 0	000							, 000			
												, 0	000							, 000			
												, 0	000							, 000			
												, 0	000							, 000			
												, 0	000							, 000			
l	法定	相続丿	、の数	ζ	A	人	合計	1	8	(T)	の合	総額計額)	í			00	1	(00)	の合語)総額 計額) 切捨て)			

相続税の速算表

)	300,000千円 超	300,000千円 以下	100,000千円 以下	50,000千円 以下	30,000千円 以下	10,000千円 以下		定相続 ずる取律	
1	50%	40%	30%	20%	15%	10%	率	1	ſ
\int	47,000千円	17,000千円	7,000千円	2,000千円	500千円	- 千円	額	除	

この速算表の使用方法は、次のとおりです。 ⑥欄の金額×税率-控除額=①欄の税額 例えば、⑥欄の金額30,000千円に対する税額(⑦欄)は、30,000千円×15%-500千円=4,000千円です。

相続税の納税については、各相続人等が相続、遺贈や相続時精算課税に係る贈与により受けた利益の価額を限度として、 お互いに連帯して納付しなければならない義務があります。

第2表(平25.7)

(資4-20-3-A4統一)

相続財産の種類別価額表

制	ま財産の種類5	到 1	西 額	表	(2	の表に	は、第1	1表か	5第14	表ま	での	記載	に基つ	いて前	民人し	ます。)	F	D	3 5	5 3	
直)	重位は円)												被	相着	売 人	Τ						
種類	細目	番号			2	5 人	0	合 計				Т		毛 名])							
*	整 理 番 号	Т	被相	練力		П	Т				T	╗								Т	Τ	
土	田	1					Ť		Ť		Ī	٦			Т					Ť	Ī	П
地 (主	畑	2					Ť		Ť	T	Ť	i			Ť	Ì			Ť	Ť	Ť	Ī
砸上	宅 地	3					Ť		Ť	T	Ť	i			Ť	Ì			Ť	Ť	Ť	ī
上に存	山林	4					Ť		Ť	Ť	i	٦		ĪĪ	Ť				Ť	Ť	Ť	П
する様	その他の土地	(5)					Ť		Ť	T	Ť	ī	H	ПĪ	Ť				T	Ť	Ť	П
御を	計	6	ΠĦ				Ť		Ť	Ť	Ť	Ħ	Ħ	ПĪ	Ť					Ť	Ť	П
の上に存する権利を含みます。)	⑥のう 通 常 価 額	7	ΠĪ			T	Ť		Ť	T	Ť	٦	F	ΠĪ	Ť	Ì		T	Τİ	Ť	Ť	П
ず。	を特例 農地等 による価額	8	ΠĪ			T	Ť		Ť	T	Ť	٦	F	ΠĪ	Ť	Ì		T	Τİ	Ť	Ť	П
家	屋、構築物	9	Πİ				Ť		Ť	T	Ť	٦	П	ΠĪ	Ť	Ì			Ť	Ť	Ť	П
事	機械、器具、農耕具、 その他の減価償却資産	10	ΠĪ				Ť		Ť	Ť	Ť	1	F	ПÏ	Ť					Ť	Ť	П
業	商品、製品、半製品、原材料、農産物等	(I)	ΠĪ				Ť		Ť	Ť	Ť	1	F	ПÏ	Ť				٦'n	Ť	Ť	Ħ
(農業)	克 掛 金	12	ΠĪ				Ť		Ť	Ť	Ť	1	F	ΠÏ	Ť				٦'n	Ť	Ť	Ħ
用	その他の財産	(13)	Ħ			ΠÏ	Ť		Ť	Ť	Ť	Ħ	H		Ť	Ï		Ħ	٦ï	Ť	Ť	П
財産	計	(14)	m	П		ΠÌ	Ť		Ť	٦'n	Ť	Ħ	H	ПĪ	Ť	Ì		Ħ	٦'n	Ť	Ť	П
	特定同族 配当還元方式	(5)					Ť		Ť	Ť	Ť	T	H	Пī	Ť				Ť	Ť	Ť	П
有	会社の株式 その他の方式の となったもの	16					Ť		Ť	Ť	Ť	Ħ	F	ПÌ	Ť				T	Ť	Ť	П
Œ	⑤及び⑥以外の株式及び出資	17)	ПĒ				Ť		Ť	Ť	Ť	Ħ	IT	Пī	Ť				Ť	Ť	Ť	Ħ
ac.	公 債 及 び 社 債	(18)					Ť		Ť	Ť	Ť	Ħ	F		Ť				Ť	Ť	Ť	П
Ì	証券投資信託、貸付信託 の 受 益 証 券	19					Ť		Ť	Ť	Ť	Ħ	IT	Пī	Ť				Ť	Ť	Ť	Ħ
券	計	20	ΠŤ				Ť		Ť	T	Ť	Ħ	H	ΠĪ	Ť					Ť	Ť	Т
現	金 、 預 貯 金 等	21)					Ť		Ť	Ť	Ť	ī	I		Ť				Ť	Ť	Ť	П
家	庭 用 財 産	22					Ť		Ť	Ť	Ť	T			Ť				Ť	Ť	Ť	П
_	生 命 保 険 金 等	(23)					Ť		Ť	Ť	Ť	T		Пī	Ť				Ť	Ť	Ť	П
その	退職手当金等	24)					Ť		Ť	Ť	Ť	Ħ	I		Ť				Ti	Ť	Ť	П
他	立 木	25					Ť		Ť	Ť	Ť	Ħ	F	Пī	Ť				Ť	Ť	Ť	П
の 財	そ の 他	26					Ť		Ť	Ť	Ť	Ħ			Ť				Ť	Ť	Ť	Ħ
産	計	27)					Ť		Ť	Ť	Ť	Ħ	H		Ť				Ť	Ť	Ť	т
合	計	(28)					Ť		Ť	Ť	T	Ħ	H		Ť					Ť	╈	т
	③+③+⑪+⑩+⑪+⑰+⑰+⑰+⑰) 売時精算課税適用財産の価額	-	H			H	o		Ť	7	╬	┪	H		Ť			H		Ť	╈	т
不	動産等の価額	30	H				Ť		Ť	Ť		┪	H		Ť			H	╁	Ť	t	۳
(6)	③+⑨+⑩+⑮+⑯+⑮)のうち猶予対象のオ等の無額の80×の額	31)					Ť		Ť	Ť	Ť	1	H		Ť					Ť	╈	Ħ
1	式等の価額の80%の額のうち 猶予対象の	(32)					Ť		Ť	╗	#	┪	H		Ť					Ť	╈	T
恢債	式等の価額の80%の額 債 務	33					Ť		Ť			┪	H		Ť				╁	Ť	Ť	۳
務	葬 式 費 用	34)	H				Ť		Ť	7	╬	╣	H		t			H		Ť	t	۳
等	合 計 (33 + 39)	35	H				Ť		Ť	╁	╬	╣	H		t			H		Ť	t	۳
差	引純資産価額 (®+®-®)	36	H				+		t	7		╣	H		t					÷	₩	۳
純	(赤字のときは 0) 資産価額に加算される	37)	H				+		†	╬		\dashv	H		t					÷	╬	۳
課	手課税分の贈与財産価額 税 価 格 (物+の)	38	#				+		() () ($\frac{1}{2}$	H		÷				╬	+	0 (
	1,000円未満切捨て)	1 -		簿	<u> </u>				1 申			<u> </u>			1			<u> </u>	I H	゚ルーブ		<u>ال</u> 1
	務署整理欄 申告 年 分 一 分 上 5 5 5 5 5 5 5 5 5		T	得					年	月日		J L							4	ルーノ 計号		

○贈与税

贈与税の申告書



贈与税の申告書(住宅取得等資金の非課税の計算明細書)

		務署受付			受贈者の	氏名	
		E宅取得等資金の非課税の適用を受けるは、租税特別措置法第70条の2第1項の					1) (単位は円)
						I	金を取得した年月日
	贈予有	fの住所・氏名(フリガナ)・申告者との続柄	*生本月日	取得した財産の所	住物川寺	住宅取得	昇等資金の金額
	住 所					平成 年	月
	フリガナ		続柄				
住	氏 名		100 114			平成年	
モ		明・大・昭・平 年 月	日		- I		
取	任宅即	双得等資金の合計額 		I	26	/	A 3 = 48 1 3 P = F
	贈与者	うの住所・氏名(フリガナ)・申告者との続柄	ĵ·生年月日	取得した財産の所	在場所等		金を取得した年月日
得	住 所					平成 年	
等			to be				
資	フリガナ 氏 名		続柄			平成 年	
金		引 明・大・昭・平 年 月	E .				
の	住宅取	双得等資金の合計額 			27		
J.	非の課残	非課税限度額(1,200万円又は700万円	円) (注2)		28		
非	税額限の	平成24年分の贈与税の申告で非課税の)適用を受け	けた金額	29		
課	度計額第	非課税限度額の残額 (28-29)			30		
税	贈与者の	26のうち非課税の適用を受ける金額			31)		
\mathcal{A}	別の非課の	⑦のうち非課税の適用を受ける金額			32		
分	贈与者別の非課税の適用を受ける金額の計算	非課税の適用を受ける金額の合計額 (⑩の金額を限度とします。)	(3)+32)		33		
	贈与税の	(%のうち課税価格に算入される金額 (%)に係る贈与者の「財産の価額」欄(申 (転記します。		天は第二表)にこの金	:額を) 34)		
	だ輩	②のうち課税価格に算入される金額 (②に係る贈与者の「財産の価額」欄(申 転記します。		:又は第二表)にこの金	:額を) 35		
	第 39	(報知) じより。 又は圏に金額の記載がある場合における申令	 告書第一表ヌ	は第二表の贈与者又は	<u>/ </u> 特定贈与者の) 「住所・氏名(こ	フリガナ)・申告者との
Oak 4		・生年月日」欄の記載は、劉又は劉の金額に					
(4± 1		取得等資金の非課税の適用を受ける人で、 ていない人は合計所得金額を明らかにする書					た人は火の欄を記人:
	所名	导税及び復興特別所得税の確定申告書を 抗	提出した年月	· ·	提出	した税務署	税務
(注2	第40条 「700万	若しくは取得又は増改築等をした住宅用の の4の2第6項の規定により証明がされた 円」となります。ただし、平成24年分の贈 れらの金額と異なる場合がありますので、i	ものをいい。 身のもの申告	ます。)である場合は「 で、住宅取得等資金の非	1,200万円」 ⊧課税の適用	と、それ以外の住	宅用の家屋である場合
*	辩 務罢表	鳌理欄 整理番号	名簿		確認		

贈与税の申告書(相続時精算課税の計算明細書)

						務	景点	付田								受則	曾者の)氏名	3							_
	次	の特例の	の適用を	を受け	トる場	150	は、		中に	VE	印を記	己入	してく	だる	₹ 1/2°											
		私は、	租税特	寺別指	置法	第70	条の	3第	1項	(の)	規定に	こよ	る相続	時	精算課税 通	選択の	特例	の適用	見を	受け	ます	•			(単位	:はF
	4	特定贈与:	子の住所	・氏名	(フリ	ガナ)		-		_		_		_	した財産				貝	産	を取	得	した	年.	月日	
	ŀ	申告者	との続	柄・	生生	月 月	3	種	所	在	細り場	目所	利用区分·銘 等	\rightarrow	数 量 固定資産税評価額	単 倍	価 数	П	貝	t	産	σ)	価	額	
	住	所															Р	3								
																		平原	È		年			月		
相															Ħ		ft		_					_		
	w 11.1	21.						_		_		_		4			Р						Ш	Щ	<u> </u>	<u>_</u>
続	フリオ 氏							-											<u> </u>	 1	14			_		_
														-	円		fi	平原	<u>د _</u>	<u> </u>	年	<u> </u>	<u> </u>	月	<u> </u>	
時																		F	Ŧ	1	1					$\overline{\top}$
Hel	締	柄								Τ				\dashv			Р	3								===
		生	年	月		H		-										平原	È		年			月		
精			年		月		日								円		fi	5								_
	A .	明治[、大正	2、明	3和3	、平成	4																			
算	財産	の価額の	合計額	(課移	を価格)											17		L							
	特別	過去の	年分の甲	特に	おいて	控除	した	特別招	空除都	(の :	合計額	į (į	長高2,50	0天	河)		18									
課	控除	特別控	除額の死	支額 (2,500	万円-	-(18)										19		L	Ļ						
吓	額の計	特別控	除額(①	かの金	額と®)の金	質の	いずオ	いか低	\$V14	金額)						20		Ļ	Ļ	L	Ш	Щ	Ц	<u> </u>	<u>_</u>
	算	翌年以	降に繰り)越さ	れる特	別控	除額	(2,50	00万	円-	18 - (20)					21		Ļ	Ļ	L		Щ	Ц	<u> </u>	<u>_</u>
税	税	20の控	除後の認	果税価	格 (億) — (30)	[1,000	円未	満切	捨て】						22	毕	Ļ	<u> </u>			Щ	닏	0	
	額の	20に対															23	Ļ	÷	<u> </u>			Щ	븸) (C
分	算				国には	る財産	の贈り	チを受け	た場合	∌ ℃,	外国の	贈与	税を課せ	5h	たときに記入	ンます。	\vdash	<u> </u>	+	<u> </u>				붜	<u> </u>	<u> </u>
	_	差引税		- (240) i した税	務署名	控除を	多けた	年分	受	贈老	か作	所及	び氏名	([∦	続時精算課税	選択届	<u>(25</u>	記載した	:住所] · 氏名	 と異t	ころ場	<u> </u>	つみ記	ソルギ. 	<u> </u>
		の特定則	与		署	平成														- 4						
	より	取得し	た		署	平成	白	≕分															-	-		_
	の相	に係る過	算		署	平成		≘分																		
		分の贈与 申告状	_			平成																				
	_	(3%)	上記の欄に	·* \$P 1, 1					田絣	计卸	**1.提	U#1	ナくださ	. LA									_	—		_
		· (注) ₋ (注) ₋													果税の適用	を受(ナス に	소년:	t F	1年	七竿.		137 8	(笛 -	まと	1
	「相		算課税道	選択届	出書.	を必	ずま	昆出し	てく	ださ	ž()°	なる			定贈与者が											
.w	\$M 44-		整理番	:号			Ī				名簿					届出番	号					-				
*	祝務	署整理欄	財産細		- F						確認	3			'		'									
	New Pires	欄には記										_		_				(資5	1.0	_			4 64		/	

教育資金非課税申告書

		資 金 非	課 税 甲 省		年 月 日
	税務署長殿 歩 が な			平成	年月日
	氏 名				Ø
受 贈 者	住所又は居所				
	生年月日 (年齢)	昭・平			(歳)
	ふ り が な				
受贈者の代理人	氏名				(ii)
	住 所 又 は 居 所				
下記の信託 で、この旨申	受益権、金銭又は金銭等に 告します。	ついて租税特別措置	去第 70 条の 2 の 2 :	第1項の規定の適用	用を受けたいの
	DAY (- 17.		与者から取得をした		左のうち非課税の 適用を受ける信託
	贈与者	信託受益権、金銭 又は金銭等の別	信託受益権、金銭 又は金銭等の価額	金銭又は金銭等の 取得年月日	受益権、金銭又は 金銭等の価額
ふりがな -		信託受益権			
氏 名		日記文金催			
住所又は居所		金銭			
		金銭等			
続柄 ふりがな					
氏 名		信託受益権			
124 741					
住所又は居所					
続柄		金銭等			
•					
取扱金融機関	名 称				
の営業所等	所在地				
既に教育資金非	II man o'N ha u chor	取扱金融	機関の営業所等		let out the activities and
課税申告書又は 追加教育資金非	非課税拠出額	名称	所在地	1	提出先の税務署
課税申告書を提 出したことがあ る場合					税務署
(摘要)	1				関の営業所等の
				受理	!年月日 一
				′	ì
				\ \\\\\\\\\\\\\\\\\\\\\\\\\\\\\\\\\\\\	<i>,</i> /
				`	

教育資金管理契約の終了に関する調書

			ふ 氏		ŋ		が			な 名																	
受	贈	者	住	所	7	ζ	は	居	F	沂																	
_			生		年		月		-	Ħ		Bį	· :	平													
贈	与	者	氏		-tr	ىك.	<u></u>	44		٤		+=					-de*				271	44		htt.	6 +		_
			提	出	爭	<u> </u>	0)	生		7°.	. 目	提			<u> </u>		事		=	h i	¥.	於)	締	結		_
教育資関する	F金管理契約 事項	りに	非	課	税	拠	出	額	(1)		教	育 資	金		額	((+	笺	額	(1	_	2	_
																(内											_
\/ * \/±±	女育資 金管耳	m ±71	申	#	ī	書		<u>の</u>	· 利		別	提	<u></u>		. 0) 利	兑 矛		署 名 	+	是	出	1	年	月		_
	引して既に打																	;		¥							_
																		;	兇務暑	F							-
取扱	を 金融機関の	Ď.	所		在			地																			-
	営業所等		名					称																			-
(摘要	<u>(</u>																										

○消費税

消費税の申告書

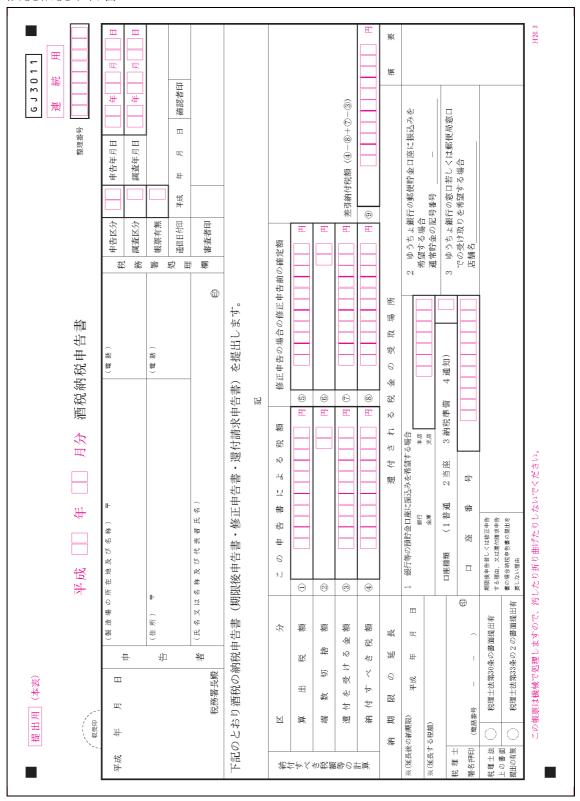
平成 年 月 (3		税務署	長殿	*	一連番号 選年以降 送付不要 〇
納 税 地	(電話番号	_		,	税	所書 整理 申告年月日 平成 年 月
(フリガナ)					務署	申 告 区 分 指導等 庁指定 局指定
名称又は屋号					型 処	通信日付印 確認印 省略年月日
(フリガナ) 代表者氏名				(理	年 月 日 年 月 日
又 は 氏 名 経理担当者					欄	指 導 年 月 日 相談区分1区分2区分
氏名					10/2	平成
自 平成 年	A B	課税期間分	の消費税	及び出	竹方	中間中告 自 平成 年 月 日
至 平成 年	E FEETEN	消費税の(7733477)申台		の場合の 対象期間 至 平成 年 月 日
この単	告書による	消費税の移	は額の計算	算	m	付割 賦 基 準 の 適 用 ○ 有 ○ 無 3
課税標準額	0 + * +	百十億千百		0 0	0 0	記 延 払 基 準 等 の 適 用 ○ 有 ○ 無 3
消費税額	2				0	16 事 工事進行基準の適用 ○ 有 ○ 無 3
控除過大調整税額	3				0'	羽 項 鬼金主義会計の適用 〇 有 〇 無 3
13x1	4				0	課税標準額に対する消費 有 無 3 無 3 第 第 第 第 第 第 1 1 1 1
10 1/1 0 1/1 02	5				0:	9 考 控計 課税売上高 5 億円超又は
	6				41	
(4+5+6)					1	「 の法 上 記 以 外 〇 全額控除
(7-2-3) ± 21 14 65	3 <u> </u>			0	0 1	リ り も 日 3 8 9
	0				0 1	
%h /H 4H 4E	0				0 1	7 の 消 4 % 分 円
다 BB VA 나 VB 나 VV 4전	0			0	0 1	8 内 費 旧 3 % 分 円
この中告書 既確定税額が修正申告	(3)				1:	9
である場合 差引納付税額	14			0	0 2	② 基準期間の 開 円
40/3 00/3	(5)				2	
4 0/3 m 0/8	(b)		TV #5 = -1	<u> </u>	2:	2 を全 受 _死
地方消費税 控除不足還付税額	告書による!	也方消費税の:	祝賀の計算	异 	- F	- L機(P) 5 s 振 1 の -
の課税標準 (8) となる消費 差 引 税 額	8			0	0 5	う関係を表現しています。 と
譲還付額	19				5	※ 税務署整理欄 33
//SZ (40 / C0 / 0 / 1	20			0	0 5	,4
中間納付譲渡割額				0	=+	.5
納付譲渡割額(20-20)	2			0	0 5	6
中間納付還付譲渡割額	23			0	0 5	税理士
この中告書 既 確 定 譲 渡 割 額	4				5	8 署名押印 (電話番号
が修正中告 譲渡割額 が修正中告 差31納付である場合 譲渡割額	29			0	0]5	別 税 理 士 法 第 3 0 条 の 書 面 提 出 有
消費税及び地方消費税の 合計(納付又は還付)税額	8				16	税理士法第33条の2の書面提出有

消費税の申告書(簡易課税)

平成 年 月 日		7	税務署長殿	*	連番号	翌年以降 送付不要
収受印 、				税	要 整理 番号	
納 税 地	(電話番号)	務申	告年月日 平成 告 区 分 指導等 1.	年 月 月 日 日 日 日 日 日 日 日 日 日 日 日 日 日 日 日 日
(フリガナ) 名 称				署) 18 /L /O) 18 /L
又は屋号 (フリガナ)					信日付印 確認印	省略年月日
代表者氏名 又は氏名				理	年 月 日	年 月 E
経理担当者				欄	指導年月日	相談区分1区分2区分
氏 名				平点	×	
自 平成 年 1		課税期間分の消	費税及び地	方 /	/ 中間申告 自 平成 <u>自</u>	
至平成年		消費税の()申告	書 \	の場合の 対象期間 至 平成 年	
					(73 80 MI) = 1 8V	7_ ¹ _ ¹ _
この申	告書による <u> + * + 7</u>	·消費税の税額(・消費税の税額(の計算 ヵ チ ᅙ + -	- _两	割賦基準の適用	有 無 無
課税標準額〔			0 0 0			有 無 無
消費税額				06 事	Z \$ 2 10 E 7 0 12 /11	0 有 0 無 3
貸倒回収に係る消費税額(] 07 ~	現金主義会計の適用 課税標準額に対する消費	〇 有 〇 無 S
控控 控除対象仕入税額 (4) 返還等対価 (4)] 08 参	税額の計算の特例の適用	
返還等対価 に係る税額 税 貸倒れに係る税額				109	国 区分 課 税 売 上 高 (免税売上高を除く) 第1種 千円	売上割合%
額控除税額小計					Mr 0+3	
(④+⑤+⑥) 控除不足還付税額 (⑦-②-③)				13	第3種	
差 引 税 額 (②+③-⑦)			0 0	15 事		
中間納付税額①			0 0	 	第5種	
納(切税額(0 0	17 項	分計	
中間納付還付税額 (100 - 30)	2		0 0		特例計算適用(令57③)	有 無 無
この中告書 既確定税額 (1)が修正中告	3] 19 (1)		千円
である場合 差引納付税額 ①	9		0 0	20 .	L +88 H 0 0/ //	千円
この課税期間の課税売上高(①				21 ②	9 額 万	刊
基準期間の課税売上高			1 ##		書 101	<u>H</u>
この甲令 地方消費税 控除不足還付税額 (で		地方消費税の税額	の計算	内 T ₆₁ 訳	税 税 多 分	円 円
の課税標準 ((8)) 〜 となる消費 差 引 税 額 📶			0 0		初 分	本店·支店
税 額 (⑨) 型 譲			00	52 付る を金	金庫·組合	出 張 所 本所·支所
割納税額		<u> </u>	0 0	7 2 84	4 預金 U座番号	
類 (18)×25%) 中間納付譲渡割額 (2			0 0	 		
納付譲渡割額 ② (②) - ②)			0 0	56 と等	郵便局名等	
中間納付還付譲渡割額(②)-②)			0 0	╡ ┼┼┤│※≉	税務署整理欄	
7 D由告書 既 確 定 6					見 理 士	(1)
譲渡割額である場合 譲渡割額である場合 譲渡割額で	9		0 0	59 7		<u></u> の書面提出有
W#4/7 - WH + W#4/ 6	ð				税理士法第33条の	

○酒税

酒税納税申告書



○消費税、酒税以外の間接税


たばこ税及びたばこ特別税納税申告書

/	式 年_		/こはこれた	χU1	-14-15	תו נינג ז	ር ብዋን ኅፓር የ	* p =	整理番号			
/ 収受印 \ 平成 年 月 日	(製造場の	新在地及び	名称) (〒	-	100)			省万			
十成 平 月 日						(1	電話番号		_	_		
	(住)	折)(〒	-)			END B. V					
	申					(1	電話番号		_	100		
	Contract of	又は名称及	及び代表者日	(名)								
	告											A
	者 (同」	:代理人)										A
税務署長 属	ŧ						1			2 20 10		(H
下記のとおりたは します。	こ税及びた	ばこ特別種	说の納税申	告書(那後申	告書	•修正申	告書·	還付請	求申告	書)を提	H
区 分	G	この申告	書による税額	g			告の場所の					
○ たばこ税及びた		†表の ② 3 の↑	合計)	円 9		- T 🗇	HU V P	円 円				
別税の税額の合				(10								
控よるも	0											
□ 移 入 よるも	(こ3)			(1)								
を受 に よ る				(12								
F 保税期間	経過⑤			(13								
を受けようとする金(E) (保) (保) (保) (保) (保) (保) (保) (保) (保) (保		0+3+4+	নি)	(H					-			
相	763 186	0.0000	● /						_			
田 還付を受ける	金額⑦(⑥	(i)—(ii)		15								
① 納付すべき (100円未満の端数切	The state of the s)-6)	(00				00	11 (8)-	-16+15-		00
	(銀行	等への振込)	銀	ī	本店・		貯金口	銀行の関 座 の	テ金口座へ	の振込)		00
② 還付を受け とする金融	機関		金庫・組合農協・漁士	合為	出 表所·		記号 初		受取り)			
-		預金	口座番	号	0						氏 税 押	9 3
k たばこ税及びたばこれ たばこ税及びたばこれ	特別税輸出免税	製造たばこ輪	出明細書	通通	期告限を					告書作	理士	
添たばこ税及びたばこれ 付計算書			付)税額	通	後す					成	名 名 月	1
き たばこ税及びたばこれ	特別税災害控除	(還付)明細智	善	通通	告理 ·由							
類 たばこ税及びたばこれ 被災製造たばこにつ 保税期間経過分控制	いて損失補償を		証する書類	通通	修・正事							1
				通	申情	H A T			(2.7)			
納期限を延長納付すべき利	額		I	刊 延 長	限延長の 後の納	期限	※ 平成	年	To come	Ħ		
修正申告の場合のの申告書提出年		足成 年	月 日	確認	*	台帳	*	徴力一				
通信日付	即 ※ 平	成 年	月日	確認	*	整理		等整			(fil)	Tour.
申 告※平成年月日	年 月	日 申告 ※	K	区分	*	年月日	* _平	FIV.	年	月	日	


揮発油税及び地方揮発油税納税申告書

_			,	整理	
平成	年 月 日	製造場の所在地 (及 び 名 称	(∓	-)	電 (話
		申告者の 申 住 所	(∓	-)	電(話
	税務署長殿	(フリガナ) 告 氏名又は名称			
	/	及び代表者氏名			(II)
/	収受印、	同上代理人			(II)
				由税の納税申告書⟨□期限後申告書・□修正申告書	告・修正申告をする理由・引
	Z Z	分	·	税 額 十 兆 千 百 十 億 千 百 十 万 千 百 十 一円	
揮発	治油税及び地方揮発	油税額の合計額	1		87 18 78
控よ	戻入れに	よるもの	2		記事項
除う (還と	移入によ		3	· · · · · · · · · ·	は第7項の控除又はう 寺令第74条の2第:
ー 付す を	災害被害によ 保税作業期間経		4		は第9項の控除又はう
受金	揮発油税	超過額	(5)		文・ケース / C タース III HX VV 全口座に振込みを希望する場合 銀 産 展 後・
け額	計 ((2+3+4+5)	6		震協· 本店· 出 發 本所·
	付を受ける		7		
こがで	付 す べ き 和 (100円未満の端数		8		
の修あ申正る	修正申告前		9	野金口座の 記号番号	
告申場 書告合	差引納付すべき (100円未満の		10	3. 新使局等(の窓口受取りを希望する場合
		ド地方揮発油和 及び税額計算書		通 ⑧揮 祭油税 未納税 揮 発油 通 申告:	書 作 成 者 氏 名
添	② 揮発油税戻入れ ② 税 額			通 ③揮祭油稅輸出免稅課稅 通	
付	③ 揮発油税災害担	空除(還付)明細書	F	通 ⑩揮発油税灯油免税明細書 通	
	④ 揮発油税課税一 被災揮発油につ事 実 を 証	いての担任性機の	ъ	通 ①揮発油税航空機燃料用 通 税 理 0 揮発油稅石油化学用免税明細書 通	士 署 名 押 印
	事 天 · · · · · · · · · · · · · · · · · ·	, ○ 甘 ヵ 艮税作業期間 、 歩 吟 田 細 ≢	r I	通 ③揮発油稅在個份的分配的	(£)
227	⑦揮 発油 税 調			通 ⑭揮発油税超過額計算書 通	
参考				③ 控除対象揮発油の所持数量証明書 通 税理士	法第30条の書面提出
参考事項 「#X XX	:=P=¢IEHM (+ =1	動しかいなくおう	+ , ,		法第33条の2の書面提b CC2-330
税	署整理欄」は、記 申告年月日 :	取しないでくた。: 年 : : 月	:	: 日 申告区分 : : 区分 : : 年月日 :	: 年 : 月 : :
務署	納期限延長場合の納期				

揮発油税及び地方揮発油税課税標準数量及び税額計算書



揮発油税及び地方揮発油税課税標準数量及び税額計算書 (バイオエタノール等揮発油に係る課税標準の特例適用者用)




航空機燃料税納税申告書

	平成	t年	_月分航3	E機燃料税約	执税申告			
	収受印					整理番号		
平成	年 月 日	(納税地の所在	地及び名称)	(〒 −)		(電話)	
		(住所)	(=	-)			(電話)	
		申						
		(氏名又	は名称及び代	表者氏名)				
		/ E L /	代理人)			(FD)	(æ≥t)	
	税務署長 殿	者	(连八)			(FI)	(電話)	
下記の	とおり航空機燃料	- - 斗税の納税申告	書(期限後	申告書・修正申	告書・還ん	け請求申告書)を	」 を提出しま [、]	す。
(A) (1)	積込場所の	所 在 地 及	び名称	O 1 Phile V stands	積	込 数	量	
課				②本則税率適	用分 ③ L	●軽減税率(沖縄便)適用分 ②	4 軽減税率(産	[島便)適用
税標								
準								
数 量				:				
0								
算	est / ann est	r Deer Nation Will	- \	5	6)	(7)	
	計(課析	標準数	童)	(8) 1keにつき		1160503	(10) 1ket = 0	*
	税	率			М	P	2	
K	分	この申告書り		修正申告		額		
/3/4	兇 率 適 用 分		-	9 (18)		円		
機	1 (中華民/適用力	(12 (6×9)		(19)				
和	一种的区/巡川刀	13 (7×10)	<u></u>	(30)				
税額	司	(4) (11)+(12)+(13))	21)				
ようと	還付)を受け : する金額			22				
②還付を	受ける金額	16 (15 — 14)		(3)				
	すべき税額	17 (14 — (15)	00	24)		25 (17)—(2	4)+(23)-(16)	00
9-40 - 500 A 100		(銀行等への振込) 銀	行	本店·支店 貯金!	1座の	口座への振込)	告申	说 押 税 里 理
	を 受 け よ う る 金 融 機 関	農	車・組合 協・漁協	出張所 本所·支所 (郵便店	新 号 等の窓口受	取り)	作成	± ±
⑥ 添付	書 類 航空機燃料和 (還付)税額調	兑取卸控除	座番号	通 ①			者名名	第
	(人姓刊) / 竹定省員司	1 が 百		別 修 理				= +
H 参考	事項			後。				条の
				告 *				書
	の場合の当初	※ 平成 年	月 日	・る情	*	₩ th7		面提
	の提出年月日		5000	台帳		徴 収 カード 等整理		印有
の申告書通信	日 付 印	※ 平成 年	月 日	確認。				


石油ガス税納税申告書

収受印	平成年月分石》	3.7.入仇村.优千日音	整理番号	
	(石油ガスの充てん場の所在地及び4	i 称)(〒 一)	<u>. I</u>	
	[(n-+) (-	(電話番号		
	(住所) (〒 -)		
	(氏名又は名称及び代表者氏名	(電話番号		
	告			(FI)
	(同上代理人)			
税務署長 殿				(FI)
下記のとおり石油カ	ガス税の納税申告書(期限後申	告書·修正申告書·還付請求	申告書)を提出し	ます。
区 分	⑦ この申告書による税額	修正申告の場合の 修正申告前の確定額		要
A 石油ガス額の合計		⑨ 円		
B © 戻 入 れ		00	1	
除	12 3	(1)	-	
(²	a constant to	12	-	
受け よ		(3)	-	
(E) 似 よ 害 る 被 も(E) に 災に よ ま る 計	5 0		-	
金額 計	6 (2+3+4+5)	(4)		
田 還付を受ける会	金額 ⑦ (⑥-①)	(5)		
① 納付すべき利(100円未満の端数切り)		® 00	(8-16+15-7)	00
① 還付を受け	(銀行等への振込) 銀 行	(ゆうちょ銀行の) 本店・支店 貯金口座の	宁金口座への振込)	
とする金融核	幾関農協・漁協	出 張 所 記 号 番 号 本所・支所 (郵便局等の窓口	受取り)	
(K) 石油ガス税輸出免税課	預金 口座番号 環境石油ガス輸出証明書 通	L 期 告	申氏告	税押税理
石油ガス税特定用途免	を税課税石油ガス移入証明書 連控除(還付)税額計算書 通	限 を	書	士士
石油ガス税課税済証明	月書 道	申る告理	者名	3
書 石油ガス税災害控除(選 石油ガス税課税物件被	支災確認書 道	- ф		3
被災課税石油ガスにつ を証する書類	いて損失補償を受けた事実 通			3
納期限を延長し納付すべき税	た楽	期限延長の場合の 長後の納期限 平成 年	月日	1
修正申告の場合の当の申告書提出年月	当初※ 亚라 左 日 日 2	認 ※ 台帳 ※ 徴	拟 ※	ŧ
通信日付「	.w	等 整理	- K	(P)
申 告※平成年月日	do the late	:分※ 年月日※ 平成	年 月 日	入力 ※整理

石油石炭税納税申告書



印紙税納税申告書(書式表示用)



印紙税納税申告書(一括納付用)

	101° - 100° - 10	平片	成 年度分	 引	祝甲告書(一括納付用)	整理	
A	収受印	\	(課税文書の	たま担	(- -		番号	
平成	年 月	日	(課税又書の	作成場所)	(T -			
			(住 所)(=	-)	(電話番号)
			申			(電話番号	= .	_)
	税務署	肾長殿	告(氏名又	は名称及び	び代表者氏名)	(長間番び		,
			者					(1)
下	記のとおり	印紙種	说の納税申告書	(期限後日	申告書・修正申	日告書)を提出し	します。	
	号 別	預貯金	金通帳等の区分	4月1口	日現在の座数	税率	税	額
課		普 通	預金通帳		口座		円	
	第	通知	預金通帳					
		定期	預金通帳					
税		当 成	預金通帳					
	18	111	預金通帳					
文			An in description between the					
^	号		先預金通帳					
	1	複合	預金通帳				1	
書		小	計				2	
	第19号	複合	寄託通帳					
期告限を					納付す	べき税額	3 (1+2))
後申る					(C. Sales)		4	
告理 ·由					この申告書	修正申告前の確定額		
修・ 正事					が修正申告 である場合	差引納付	5 (3-4))
申情						すべき税額	Į .	
参								
考事								
項 修正	申告の場合	の当初			確 ※	申告書作		
	告書提出		双 仕 左	月日	認	成者氏名	※ 徴収カ-	-k° *
通	1 502	付 印	平成 年	TOTAL TOTAL	認	整理	等整	理
申告年月	777 1-15	年月		*	区分 ※	年月日 ※ 平成	年 月 日	入力 ※ 整理

電源開発促進税納税申告書

平成 年	月	分電源開	発促進	税納稅	申告書	整番	and the second	
平成 年 月 日	申(信	主所)(〒	<u> (195</u>)			
	(4	水)						
	告(作	代表者氏名)						E
税務署長 殿	(司上代理人)						Œ
下記のとおり電源開発仮	足進税の紹	的税申告書	(期限後	申告書	・修正申	1告書)を	≥提出しま	す。
販売電気の区分	分	電	カ		量	税		額
従量料金制の供給販売電	電気				KW時	*		
定額料金制の供給販売電	電気							
計量自家使用販売電	复							
推計自家使用販売電	1 気							
合 計		1				2		
納付すべき税額(100 円	未満の端	数 切:	捨て)		3		
		正申告』			ň	4		
この申告書が修正申告である場合		引納付				5 (3	-(4)	
推計自家使用販売電気の電力量の計算方法等の明細	⑥ 別 ※	51 報 的 念電源開発仍 電源開発促送	足進税系	内税申告	書付表		まか、既に	
期限後申告・修正申告	7			4	商			
をする理由・事情				Į.	要			
修正申告の場合の当初 の申告書提出年月日	※ 平成 ⁴	手 月 日	確認	* *	台帳等	*	徴収カード	*
通 信 日 付 印 ※	平成 年	1	確認	*	整理	*	等整理	入力
申告年月日 平成 年 月	日区分		区分	*	年月日	7.00	年 月 日	